第146回 国税庁統計年報書

令和2年度版

The 146th

National Tax Agency Annual Statistics Report

FY2020

国 税 庁

National Tax Agency

目	次
---	---

国税庁の統計年報の概要 1	Outline of National Tax Agency
	Annual Statistics Report
統計年報利用上の注意	Notes on Use of Annual Statistics Report 3
令和2年度調査結果の概要	Outline of Results of Survey
	for FY2020 6
1 租税及び印紙収入 6	1 Tax and Stamp revenues 6
2 申告所得税	2 Self-assessment income tax · · · · 8
3 源泉所得税 10	3 Withholding income tax · · · · 10
4 法 人 税	4 Corporation tax · · · · 12
5 相 続 税	5 Inheritance tax · · · · 14
6 贈 与 税	6 Gift tax
7 消 費 税	7 Consumption tax
8 酒 税	8 Liquor tax
9 たばこ税及びたばこ特別税	9 Tobacco tax and special tobacco surtax
10 揮発油税及び地方揮発油税 18	10 Gasoline tax and local gasoline tax ····· 18
11 航空機燃料税 18	11 Aviation fuel tax
12 石油ガス税 19	12 Liquefied petroleum gas tax
13 石油石炭税 19	13 Petroleum and coal tax
14 印 紙 税 20	14 Stamp tax
15 電源開発促進税	15 Promotion of power-resources development tax 20
16 国際観光旅客税20	16 International Tourist Tax
17 国税徵収 21	17 Collection of national tax
18 国税滞納	18 Delinquency of national tax
19 不服審査・訴訟事件 24	19 Administrative review / Litigation case
20 国税犯則事件 25	20 National tax crime 25
主な統計表の収録項目一覧 26	List of items of major statistical tables 26
主な統計表の調査対象期間と調査時点 32	Subjects and periods covered by the survey
	for major statistical tables 32
(統 計 表)	(Statistical tables)
第 I 編 総 括 編	Part I Overview
1 総 括	1 Overview
1-1 租税及び印紙収入	1-1 Tax and Stamp Revenues
(1) 租税及び印紙収入決算額調べ 36	(1) Survey of the Amount settled of Tax and Stamp Revenues
(2) 決算額 (一般会計分) の累年比較 38	(2) Yearly Comparison of Amount settled (for General
1-2 国税庁機構図 40	Account Revenue) 38 1-2 Organization Chart of National Tax Agency 42
1 — 2 国忧月 機構図 · · · · · · · · · · · · · · · · · · ·	1 – 2 Organization Chart of National Tax Agency
(1) 都道府県別面積、人口、税務署数等 ······· 44	(1) Area, Population, and Number of Taxation offices
(本) 即位引到外别国国家(一)、中心、1000万年级(中)	by prefecture
(2) 国税局の管轄区域 45	(2) District under Jurisdiction of Regional Taxation
	Bureau 45

Contents

第Ⅱ編 直接国税編

2	月	9告所得税	
	*	統計表を見る方のために	
	1	利用上の注意	48
	2	人員の集計方法について	48
	3	申告所得税の税率等(課税所得金額又は課税退職所得	
		金額に対して) (令和2年分)	50
	4	申告所得税の主な諸控除等(令和2年分)	
	1	THE PROPERTY OF THE PROPERTY O	
	(1)	所 得 控 除	50
	(2)	2 · · · · ·	52
	(4)	7元 4只 1三 655	02
2	- 1	課 税 状 況	
_	(1)		56
	(2)		62
	(3)		
	(4)	都道府県別の課税状況	64
2	- 2	所得階級別人員	
	(1)		71
	(2)		74
	(3)	都道府県別の人員	76
2	- 3	所得種類別人員、所得金額	
	(1)		
	(2)	所得種類別人員、所得金額の累年比較	114
	(3)	都道府県別の人員、所得金額	120
	(4)	式俱 任 探则/光廷则/1号 式很入婚	100
	(4)	所得種類別(業種別)人員、所得金額	130
0	4	申告所得税標本調査結果(抜粋)	
_	- 4	中古別特愧條本調宜福未(扱件)	
	由生	所得税標本調査の説明	174
	中古	川 付忧 保 平 調 重 の 説 切	1/4
	(1)	w to ±	175
		総 括 表	
	(2)		
	(3)		
	(4)		
	(5)		
	(6)	専 従 者 表	186
3	31	原泉所得税	
		統計表を見る方のために	
		利用上の注意	100
			109
	2	源泉徴収税率(復興特別所得税を含む)(令和2年分)	
	(4)	利 子 所 得	100
	(1)		
	(2)		
	(3)	割引債の償還差益(源泉分離課税)	189
	(4)	割引債の償還金に係る差益金額(申告分離課税) …	189
	<i>(-</i>)	Ver eta /M/ (las 322 l.m eta .l. 322 l.f. 644	
	(5)	源泉徵収選択口座内配当等	189

PARTII Direct National Tax

2 Self-assessment Income Tax	
For the people who use the statistical table	
1 Notes on use ·····	48
2 Aggregation of number of taxpayers	48
3 Rate of self-assessed income tax to taxable income	
or taxable retirement income (for 2020)	50
4 Principal deductions under self-assessed income	
tax (for 2020)	
(1) Deduction and deduction from income	50
(2) Tax credit ·····	52
2-1 Statistics of Taxation	
(1) Statistics of filing returns and cases processed	56
(2) Statistics of taxation in preceding years	62
(3) Statistics of exemption	63
(4) Statistics of taxation by prefecture	64
2-2 Number of Income earners by Income Range	
(1) Number of income earners by income range	71
(2) Income earners filing blue returns	74
(3) Income earners by prefecture	76
2-3 Number of income earners by Income Type, and	
Amount of Income	
, and the state of	112
(2) Yearly comparison of numbers of income earners by	
	114
(3) Number of income earners and amount of income by prefecture	120
(4) Number of income earners and amount of income by	120
income type(business type)	138
2 - 4 Results of Sample Survey for Self-assessment Income	
Tax (excerpt)	
Explanation of Sample Survey for Self-assessment Income	
Tax ·····	174
(1) Overview	175
(2) Table by income type	176
(3) Table for income deductions	
(4) Table for tax credits	184
(5) Table for amount of withholding income tax	185
(6) Table for family employee	186
3 Withholding Income Tax	
For the people who use the statistical tables 1 Notes on use	100
	190
- · · · · · · · · · · · · · · · · · · ·	
reconstruction is included) (for 2020) (1) Interest income	100
(2) Dividend income	
(3) Profit from redemption of discount bond (separate	100
taxation at source)	190
(4) Profit on redemption amount of discount bonds	
(separate self-assessment taxation)	190
(5) Dividends, etc. in withholding selection account	

(6)	特定口座内保管上場株式等の譲渡所得等 189	(6)	Capital gains account, etc.
(7)	給 与 所 得	(7)	Employment:
(8)	退職所得	(8)	Retirement in
(9)	報酬•料金等	(9)	Remuneration
		3-1	Statistics of T
3 - 1	課税状況	$\begin{array}{c c} 3-1 \\ (1) \end{array}$	
(1)			Statistics of ta
(2)	31.51.51.51	(2)	Statistics of a
(3)	源泉徵収義務者数	(3)	Number of wi
(4)	利子所得等の課税状況 192	(4)	Statistics of ta
(5)	配当所得の課税状況 192	(5)	Statistics of ta
(6)	特定口座内保管上場株式等の譲渡所得等の課税状況 194	(6)	Statistics of ta
(=)	// L = 7/12 \ \T mb = 7/12 \ \ \ \ \ \ \ \ \ \ \ \ \ \ \ \ \ \ \		rom listed shar
(7)	給与所得、退職所得の課税状況	(7)	Statistics of ta
(0)			etirement inco
(8)	給与所得、退職所得の課税状況の累年比較 195	(8)	Yearly compa
(0)	報酬・料金等の課税状況195		mployment inc
(9)	TARAN A TIME OF A SERVICE AND	(9)	Statistics of ta
(10)		(10)	Statistics of ta
(11)	都道府県別の課税状況	(11)	Breakdown of
3 - 2	民間給与実態統計調査結果(抜粋)	3-2	Results of the
D 88 4	合与実態統計調査の説明 · · · · · · 198		or Salary in the
民间和	合与実態統計調査の説明 198		lanation of the
(1)	源泉徵収義務者数、給与所得者数199	(1)	Salary in the Pr Number of wi
(1)	你不以收我伤有效、和子用付有效 199	` ′	income earners
(2)	給与額の累年比較	(2)	Yearly compa
(3)	給与階級別の給与所得者数、給与額201	(3)	Breakdown of
(3)	和子門級別の相子/川所自然、相子級	` '	arners and am
(4)	国税局別の給与所得者数、給与額202	(4)	
(1)	EIDENGS 3 IN THE STATE OF THE S	` '	arners and am
			Bureaus
(5)	給与所得者数、給与総額及び税額の累年比較 203	(5)	Yearly compa
		i	ncome earners,
			mount of tax
(6)	給与階級別の給与所得者数、給与総額及び税額 204	(6)	Breakdown of
		1	arners, total a
		k	y range of sala
4 法	人 税	4 Co	rporation Ta
※ #	売計表を見る方のために		the people who
1 = 1	刊用上の注意		Notes on use ·
2	用語の説明	2 7	Perminology
(1)	法人の種類及び課税の範囲206	(1)	Types of corpo
(2)	事業年度	(2)	Fiscal year
(3)	資本金の額 ····································	(3)	Capital
	去人税の税率		ax rates of corp
(1)	各事業年度の所得及び清算所得に対する税率 207	(1)	Tax rates on i
(1)		` '	and liquidation
(2)	退職年金等積立金に対する税率207	(2)	Tax rates on 1
(3)	特定信託の各計算期間の所得に対する税率 207	(3)	Tax rates on o
(-)	17/21880 - 1881/7/2184 - 7/1134 / 34 / 30 / 20 / 21	` ′	pecific trusts
(4)	特定同族会社及び同族特定信託の留保金に対する	(4)	Special tax ra
	特別税率 207	C	r family specia
(5)	各連結事業年度の連結所得に対する税率 208	(5)	Tax rates on
	National Control of the Control of t	1	onsolidated acc
(6)	連結特定同族会社の連結留保金に対する特別税率 208	(6)	Special tax ra
		l k	ousiness consoli

	(6)	Capital gains of listed stocks held in a special	
	, ,	account , etc.	190
	(7)	Employment income	190
	(8)	Retirement income	
	(9)	Remuneration,fee,etc.	190
3	- 1	Statistics of Taxation	
	(1)	Statistics of taxation	
	(2)	Statistics of additional tax	
	(3)	Number of withholding agents	
	(4)	Statistics of taxation on interest income, etc.	
	(5)	Statistics of taxation on dividends	192
	(6)	Statistics of taxation on capital gains, etc.,	104
	(7)	from listed shares, etc., kept in special accounts	194
		Statistics of taxation on employment income and retirement income, etc.	194
	(8)	,,,	134
		employment income and retirement income, etc	195
	(9)		
	(10)		
	(11)	,	
3	- 2	Results of the Statistical Survey of Actual Status	
		for Salary in the Private Sector (excerpt)	
	Ex	planation of the Statistical Survey of Actual Status	
	for	Salary in the Private Sector	198
	(1)		
		income earners	
	(2)		200
	(3)	1 0	
		earners and amount of salary by range of salary	201
	(4)	Breakdown of number of employment income earners and amount of pay by Regional Taxation	
		Bureaus	202
	(5)	Yearly comparison of number of employment	
		income earners, total amount of pay and	
		amount of tax	203
	(6)	1 0	
		earners, total amount of pay and amount of tax by range of salary	204
		by range of safary	204
4	C	orporation Tax	
	For	the people who use the statistical tables	
	1	Notes on use	209
	2	Terminology	
	(1)	Types of corporations and range of taxation	
	(2)		
	(3)	Capital	209
	3 7	Tax rates of corporation tax	
	(1)	Tax rates on income for each accounting period	
	(0)	and liquidation income	
	(2)	Tax rates on retirement pension fund, etc.	210
	(3)	Tax rates on earning of each accounting period of specific trusts	210
	(4)	specific trusts	-10
		or family special trust retained earnings	210
	(5)	Tax rates on consolidated income for each	
		consolidated accounting period	211
	(6)		011
		business consolidated retained earnings ······	211

		1
4 - 1	課税 状况	4-1 Statistics
(1)	現事業年度分の課税状況 212	(1) Statistics
		period ·····
(2)	既往事業年度分の課税状況	(2) Statistics
		periods
(3)	法人数等の状況213	(3) Statistics
(4)	加算税の状況213	(4) Statistics
(5)	都道府県別の課税状況214	(5) Statistics
(6)	都道府県別の法人数、所得金額216	(6) Breakdow
		amount of ir
4 - 2	法 人 数	4-2 Number o
(1)	決算期別の普通法人数	(1) Number o
(-/		term ·····
(2)	業種別の普通法人数	(2) Number of
(3)	都道府県別の普通法人数 224	(3) Number of
(4)	所得階級・業種別の普通法人数	
(4)	別 侍 陪 級・ 来 性 別 の 音 囲 伝 入 数 ・・・・・・・・・・・ 220	(4) Number o
		value rank
4 - 3	会社標本調査結果(抜粋)	4-3 Results of
会社模	雲本調査の説明231	Explanation of the
(1)	総 括 表	(1) Overview
(2)	利益及び欠損の状況	(2) Statistics
(3)	営業収入金額及び所得率235	(3) Amount o
(4)	益 金 処 分	(4) Dispositio
(5)	交際費等、寄附金、引当金、減価償却費237	(5) Entertain
(0)	大阶具分、时间亚、打口亚、陜川良种县 201	Reserve fun
(6)	所得階級別法人数	(6) Number o
(7)	資本金階級別の同非別、青白別、組織区分別法人数・240	(7) Number o
(1)	夏冲亚阳旅游。2月9月游、百日游、西城巴为浙西八家 210	classification
		classification
		type ······
(8)	業種別、資本金階級別法人数 241	(8) Number o
		capital rang
- +n	0± IV	E The West Control
5 相	続税	5 Inheritance Ta
	計表を見る方のために	For the people v
1 禾	用上の注意242	1 Notes on use
2 月	引語の説明(令和 2 年分)	2 Terminology
(1)	相続時精算課税適用財産価額242	(1) Donated p
		settlement a
(2)	曆年課税分贈与財産価額	
(2) (3)	暦年課税分贈与財産価額 242 2 割加質額 242	(2) Donated p
(3)	2割加算額242	(2) Donated p (3) 20% addit
		 (2) Donated p (3) 20% addit (4) Tax Paym
(3) (4)	2割加算額 242 農地等納税猶予税額 242	(2) Donated p (3) 20% addit (4) Tax Paym etc
(3) (4) (5)	2割加算額242農地等納税猶予税額242株式等納税猶予税額242	(2) Donated p (3) 20% addit (4) Tax Paym etc
(3) (4) (5) (6)	2割加算額 242 農地等納税猶予税額 242 株式等納税猶予税額 242 特例株式等納税猶予税額 242	(2) Donated p (3) 20% addit (4) Tax Paym etc
(3) (4) (5)	2割加算額242農地等納税猶予税額242株式等納税猶予税額242	(2) Donated p (3) 20% addit (4) Tax Paym etc
(3) (4) (5) (6) (7)	2割加算額 242 農地等納税猶予税額 242 株式等納税猶予税額 242 特例株式等納税猶予税額 242 山林納税猶予税額 242	(2) Donated p (3) 20% addit (4) Tax Paym etc
(3) (4) (5) (6)	2割加算額 242 農地等納税猶予税額 242 株式等納税猶予税額 242 特例株式等納税猶予税額 242	(2) Donated p (3) 20% addit (4) Tax Paym etc
(3) (4) (5) (6) (7)	2割加算額 242 農地等納税猶予税額 242 株式等納税猶予税額 242 特例株式等納税猶予税額 242 山林納税猶予税額 242 医療法人持分納税猶予税額 242	(2) Donated p (3) 20% addit (4) Tax Paym etc
(3) (4) (5) (6) (7)	2割加算額 242 農地等納税猶予税額 242 株式等納税猶予税額 242 特例株式等納税猶予税額 242 山林納税猶予税額 242 医療法人持分納税猶予税額 242 美術品納税猶予税額 242	(2) Donated p (3) 20% addit (4) Tax Paym etc
(3) (4) (5) (6) (7) (8) (9) (10)	2割加算額 242 農地等納税猶予税額 242 株式等納税猶予税額 242 特例株式等納税猶予税額 242 山林納税猶予税額 242 医療法人持分納税猶予税額 242 美術品納税猶予税額 242 事業用資産納税猶予税額 242	(2) Donated p (3) 20% addit (4) Tax Paym etc (5) Deferred c (6) Special de (7) Tax Paym and Forests (8) Tax Paym Medical Co
(3) (4) (5) (6) (7) (8) (9) (10)	2割加算額 242 農地等納税猶予税額 242 株式等納税猶予税額 242 特例株式等納税猶予税額 242 山林納税猶予税額 242 医療法人持分納税猶予税額 242 美術品納税猶予税額 242	(2) Donated p (3) 20% addit (4) Tax Paym etc
(3) (4) (5) (6) (7) (8) (9) (10) 3 *	2割加算額 242 農地等納税猶予税額 242 株式等納税猶予税額 242 特例株式等納税猶予税額 242 山林納税猶予税額 242 医療法人持分納税猶予税額 242 美術品納税猶予税額 242 事業用資産納税猶予税額 242	(2) Donated p (3) 20% addit (4) Tax Paym etc
(3) (4) (5) (6) (7) (8) (9) (10) 3 *	2割加算額 242 農地等納税猶予税額 242 株式等納税猶予税額 242 特例株式等納税猶予税額 242 山林納税猶予税額 242 医療法人持分納税猶予税額 242 美術品納税猶予税額 242 事業用資産納税猶予税額 242 調統税の税率等(令和 2 年分) 243	(2) Donated p (3) 20% addit (4) Tax Paym etc
(3) (4) (5) (6) (7) (8) (9) (10) 3 * 4 *	2割加算額 242 農地等納税猶予税額 242 株式等納税猶予税額 242 特例株式等納税猶予税額 242 山林納税猶予税額 242 医療法人持分納税猶予税額 242 美術品納税猶予税額 242 事業用資産納税猶予税額 242 弱税税の発率等(令和 2 年分) 243 場続税の主な諸控除 242	(2) Donated p (3) 20% addit (4) Tax Paym etc

4 —	1 Statistics of Taxation	
()	Statistics of taxation for the current accounting	
	period	212
(2	2) Statistics of taxation for preceding accounting	
	periods	
(3	-	
	1) Statistics of additional tax	
(5	Statistics of taxation by prefecture	214
(6	Breakdown of the number of corporations and	
	amount of income by prefecture	216
4 –		
(]	Number of ordinary corporations by settlement	
	term	
	2) Number of ordinary corporations by industry type	
(;)	Number of ordinary corporations by prefecture	224
(4	v 1	
	value rank and industry type	226
4 -	Results of the Corporation Sample Survey (excerpt)	
Ex	planation of the Corporation Sample Survey ······	232
(1	Overview ·····	233
(2	2) Statistics of profit and loss	234
(3	3) Amount of operating revenue and income ratio	235
(4	Disposition of profit	236
(5	Entertainment and social expenses, etc., Donation,	
	Reserve fund, and Depreciation cost	237
(6	Number of corporations by income range	238
(7	Number of corporations by capital range, and by	
	classification of family-/non family corporation, by	
	classification of blue/white return, and by organization	
10	type	240
(0	8) Number of corporations by business type and by capital range	9/11
	capital range	211
5 I	nheritance Tax	
Fo	or the people who use the statistical tables	
1	Notes on use	244
2	Terminology (for 2020)	
()	Donated property value (Taxation system for	
	settlement at time of inheritance)·····	244
(2		
(3	3) 20% additional tax	
(4	1) Tax Payment Postponement Amounts for Farmlands	_
	etc	
(5		
	S) Special deferred tax amount of stocks, etc	
(7		
(.	and Forests	244
(8		
,,	Medical Corporations	244
(0	Deferred tax amount on artworks	
(10		
3	Tax rate of inheritance Tax, etc. (for 2020)	
4	Major deductions for inheritance tax	210
()		245
(2		
(=	,	

(3)	相続時精算課税分贈与税額控除	243	(3)	Amount of deduction of gift tax (Taxation system
				for settlement at time of inheritance) $$
(4)	医療法人持分税額控除	243	(4)	Amount of tax credit for interests
				in medical corporations
5 - 1	申告・課税状況		5 - 1	Statistics of filing returns and Statistics of Taxation
(1)	申告・課税状況	246	(1)	Statistics of filing returns and Statistics of Taxation · 246
(2)	課税状況の累年比較	247	(2)	Yearly comparison of statistics of taxation 247
(3)	国税局別の課税状況		(3)	Statistics of taxation by Regional Taxation Bureaus ···· 247
(4)	課税状況における申告又は処理の別		(4)	Statistics of filing returns or cases processed of
(4)	味仍仍仍における中日人はた年の別	240		Statistics of Taxation
(=)	加算税の状況	0.40		
(5)		248	(5)	Statistics of additional tax
5 - 2	課税価格階級別		5 - 2	Breakdown of Taxable amount class
(1)	人員、課税価格、税額	249	(1)	Number of persons, Taxable amount, and Amount
			(of tax
(2)	法定相続人員別の被相続人数		(2)	Number of ancestors by numbers of legal heirs · · · · · 250
(3)	国税局別被相続人の数	251	(3)	Number of ancestors by Regional Taxation Bureaus $\cdots251$
5 - 3	相続財産種類別		5 - 3	Breakdown of Inherited Property by Type
被村	目続人数、取得財産価額	252		Number of ancestors, and Value of properties
			:	acquired ······ 252
6 贈	与 税		6 G	ift Tax
※ Á	売計表を見る方のために		For	the people who use the statistical tables
	刊用上の注意	254		Notes on use
	用語の説明(令和2年分)	201		Terminology (for 2020)
(1)	農地等納税猶予税額	254		
(1)	長地寺附枕猶了枕領	254	(1)	Amount for tax payment postponed for agricultural land
(0)	144 - 144 √1.4 74 74 74 474 - 414 4	054		
(2)	株式等納税猶予税額		(2)	Deferred tax amount on stocks, etc. 256
(3)	特例株式等納税猶予税額		(3)	Special deferred tax amount of stocks, etc 256
(4)	医療法人持分納税猶予税額	254	(4)	Amount for tax payment postponed for interests in
				medical corporations · · · · · 256
(5)	事業用資産納税猶予額	254	(5)	Deferred tax amount on business assets · · · · · 256
(6)	特例贈与財産		(6)	Special gift property · · · · · 256
(7)	一般贈与財産	254	(7)	General gift property · · · · · 256
(8)	住宅取得等資金の非課税制度	254	(8)	Tax exemptions for the acquisition of a residence
			1	by fund donation · · · · 256
(9)	教育資金の非課税制度	254		Tax exemption system for educational funds 256
(10)	結婚・子育て資金の非課税制度			Tax exemption system for marriage and childcare
(10)		201		funds
3 月	増与税の税率等(令和2年分)			Tax rate of gift tax, etc. (for 2020)
		055		
(1)	暦年課税		(1)	Calendar-Year Taxation
(2)	相続時精算課税	255	(2)	Taxation System for Settlement at Time of Inheritance 257
4 其	曽与税の主な諸控除		4	Major deductions for gift tax
(1)	配偶者控除		(1)	Exemption for spouse
(2)	基 礎 控 除		(2)	Basic exemption
(3)	医療法人持分税額控除	255	(3)	Amount of tax credit for interests in medical
			c	corporations
(4)	相続時精算課税に係る特別控除	255	(4)	Speicial exemption (taxation system for settlement
				at time of inheritance)
6 - 1	申告・課税状況		6 - 1	Statistics of filing returns and Statistics of Taxation
(1)	申告・課税状況(合計分)	258	(1)	
(1)	THE PROCESS CHAINS	200	(1)	(Total)
(2)	課税状況の累年比較(合計分)	260	(2)	Yearly comparison of statistics of taxation(Total) 260
	課税状況における申告又は処理の別			
(3)	株沈小仏にわける甲古人は処理の別	260	(3)	Statistics of filing returns or cases processed of
			, .	Statistics of taxation
(1)	国税局別の課税状況(合計分)	261	(4)	Statistics of taxation by Regional Taxation Bureaus
(4)	The same of the sa			
(4)				(Total)

6-2 贈与財産価額階級別	6-2 Breakdown of Donated Property by Value Range
(1) 人員、取得財産価額、税額	(1) Number of persons, Value of properties acquired,
	Amount of tax · · · · · 262
(2) 国税局別の人員(合計分)	(2) Number of persons by Regional Taxation Bureaus
	(Total)
6-3 贈与財産種類別	6-3 Breakdown of Donated Property by Type
受贈人員、取得財産価額	Number of donees and value of properties acquired $\ \cdots \ 264$
第皿編 間接国税編	Part III Indirect National Tax
7 消 費 税	7 Consumption Tax
※ 統計表を見る方のために	For the people who use the statistical tables
1 利用上の注意	1 Notes on use
2 消費税の概要	2 Outline of consumption tax
(1) 消費税の創設	(1) Introduction of consumption tax 269
(2) 納税義務者	(2) Taxpayer 269
(3) 課税標準268	(3) Tax base
(4) 税額の計算	(4) Calculation of amount of tax 269
(5) 申告及び納付	(5) Filing returns and tax payment
(6) 免税取引及び非課税取引(国内取引分)268	(6) Tax-exempt transaction or non-taxable transaction
(i) 3000001000) WINDOWS (III V V V 3 1) (IV	(for domestic transaction)
(7) 軽減税率の適用対象 268	(7) Items subject to the reduced tax rate
(8) 事業者の納税事務負担を軽減するための措置等	(8) Measures to reduce tax burden of enterprises
(国内取引分) 268	(for domestic transaction)
7 消 費 税	7 Consumption Tax
(1) 課税状況	(1) Statistics of taxation
(2) 課税事業者等届出件数271	(2) Number of notifications of taxable business
	enterprises, etc. 271
(3) 税関分の課税状況	(3) Statistics of taxation for customs 271
(4) 都道府県別課税状況等 272	(4) Statistics of taxation by prefecture
8 酒 税	8 Liquor Tax
※ 統計表を見る方のために	For the people who use the statistical tables
1 利用上の注意 278	1 Notes on use
2 酒税の概要 278	2 Outline of liquor tax
8-1 酒税関係総括表	8-1 Overview Related to Liquor Tax
酒税関係総括表 279	Overview related to liquor tax 279
8-2 課税状況	8-2 Statistics of Taxation
(1) 課税状況280	(1) Statistics of taxation
(2) 税関分の課税状況	(2) Statistics of taxation by custom house 281
(3) 都道府県別の課税状況	(3) Statistics of taxation by prefectures 282
8-3 製成数量	8-3 Volume of Production
(1) 製成数量286	(1) Volume of production
(2) 製成数量の累年比較287	(2) Yearly comparison of volume of production 287
(3) 都道府県別の製成数量	(3) Volume of production by prefectures 288
8-4 販売(消費)数量	8-4 Volume of Sales (Consumption)
(1) 酒類の販売(消費)数量290	(1) Volume of sales (consumption) of liquors 290
(2) 販売 (消費) 数量の累年比較	(2) Yearly comparison volume of sales (consumption) $\cdots291$
(3) 都道府県別の販売(消費)数量292	(3) Volume of sales (consumption) by prefectures 292
8-5 免許場数	8-5 Number of Licensed Sites
(1) 酒類製造免許場数等294	(1) Number of licensed sites for manufacturing liquors, etc 294
(2) 酒母及びもろみの製造場数295	(2) Number of manufacturing factories of yeast mash
	and unrefined sake

(3) 酒類販売業免許場数及び酒類販売業者数 ・	296	(3)	Numbers of licensed sites to sell liquors and liquors	296
(4	.) 免許場数の累年比較	297	(4)	Yearly comparison of licensed sites	
(5			(5)	Number of licensed sites by prefectures	
9~1	16 消費税、酒税以外の間接税各表	9	-16	Table for Indirect Tax other than	
				onsumption Tax and Liquor Tax	
*	統計表を見る方のために			the people who use the statistical tables	
1	利用上の注意	300		Notes on use	301
2	消費税、酒税以外の間接税の概要			Outline of indirect taxes other than consumption tax d liquor tax	
(1			(1)	9 Tobacco tax and Special tobacco surtax	
(2			(2)	10 Gasoline tax and Local gasoline tax	
(3			(3)	11 Aviation fuel tax ·····	
(4			(4)	12 Liquefied petroleum gas tax	
(5			(5)	13 Petroleum and coal tax	
(6			(6)	14 Stamp Tax ·····	302
(7			(7)	15 Promotion of power-resources development tax	302
(8	3) 16 国際観光旅客税	301	(8)	16 International Tourist Tax	. 302
9 7	たばこ税及びたばこ特別税	9	To	obacco Tax and Special Tobacco Surtax	
(1) 課税状況	303	(1)	Statistics of taxation	303
(2	2) 免除状况	304	(2)	Statistics of exemption	. 304
(3) 製造場数	304	(3)	Number of manufacturing factories	304
10 ‡	揮発油税及び地方揮発油税	10	Ga	asoline Tax and Local Gasoline Tax	
(1			(1)	Statistics of taxation	305
(2			(2)	Statistics of taxation for custom house	
(3	5) 免除状况	306	(3)	Statistics of exemption	. 306
(4			(4)	Number of related factories, etc	306
(5	i) 国税局別の課税状況	307	(5)	Statistics of taxation by Regional Taxation Bureaus \cdots	307
11 f	航空機燃料税	11	A	viation Fuel Tax	
(1) 課 税 状 況	308	(1)	Statistics of taxation	308
(2	.) 関係場数	308	(2)	Number of related sites	308
12	石油ガス税	12	L	iquefied Petroleum Gas Tax	
(1) 課 税 状 況	309	(1)	Statistics of taxation	
(2	?) 免除状况	309	(2)	Statistics of exemption	. 309
(3) 関係場数	310	(3)	Number of related sites	310
(4) 国税局別課税状況	310	(4)	Statistics of taxation by Regional Taxation Bureaus ···	310
13	石油石炭税	13	P	etroleum and Coal Tax	
(1			(1)	Statistics of taxation	
(2			(2)	Statistics of taxation for custom house	
(3			(3)	Statistics of exemption	
(4) 関係場数	312	(4)	Number of related sites	312
14	印紙税	14	St	атр Тах	
(1) 課税状況	313	(1)	Statistics of taxation	313
(2	2) 課税状況の累年比較	313	(2)	Yearly comparison of statistics of taxation	313

15 電源開発促進税	15 Promotion of Power-Resources Development Tax
(1) 課税状況314	(1) Statistics of taxation
(2) 課税人員314	(2) Number of taxpayers 314
16 国際観光旅客税	16 International Tourist Tax
(1) 課税状況315	(1) Statistics of taxation
(2) 加算税等の状況	(2) Statistics of additional tax, etc
(3) 税関分の課税状況	(3) Statistics of taxation for custom house 315
(4) 税関分の加算税等の状況	(4) Statistics of additional tax, etc. for custom house 316
(5) 特別徵収義務者数 316	(5) Number of special tax collectors
第Ⅳ編 徴 収 編	Part IV Collection
17~19 徴収関係各表	17-19 Tables Related to Collections
※ 統計表を見る方のために	For the people who use the statistical tables
1 利用上の注意	1 Notes on use
(1) 国税徵収	(1) National tax collection
(2) 国税滞納	(2) National tax delinquency
(3) 還 付 金	(3) Refunds
2 計数間の関係	2 Relations among figures
(1) 国税徴収	(1) National tax collection
(2) 国税滞納	(2) National tax delinquency
17 国税徴収	17 National Tax Collection
17-1 国税徴収状況	17—1 Statistics of National Tax Collection
(1) 国税徴収状況 320	(1) Statistics of national tax collection 320
(2) 国税局別の徴収決定済額 322	(2) Amount determined for collection by Regional
(, , , , , , , , , , , , , , , , , , ,	Taxation Bureaus
(3) 都道府県別の徴収状況	(3) Statistics of collection by prefectures 324
17-2 物納及び年賦延納	17-2 Payment in Kind and Postponement of Annual
	Payment
(1) 物納状況329	(1) Statistics of payment in kind
(2) 物納財産の内訳	(2) Breakdown of properties paid in kind 330
(3) 年賦延納状況 330	(3) Statistics of postponement of annual payment 330
18 国税滞納	18 National Tax Delinquency
(1) 発生及び整理の状況332	(1) Statistics of accrual and procedure for tax
	delinquency
(2) 税目別の発生及び整理の状況	(2) Statistics of accrual and procedure by tax type 332
(3) 国税局別の発生及び整理の状況	(3) Statistics of accrual and procedure by Regional
	Taxation Bureaus
19 還 付 金	19 Refunds
還付金の支払決定の状況 336	Statistics of payment of refund determined
第Ⅴ編 そ の 他	Part V Others
20 そ の 他	20 Others
※ 統計表を見る方のために	For the people who use the statistical tables
利用上の注意	Notes on use
1 不服審査	1 Administrative review
2 訴訟事件	2 Litigation case
3 直接国税犯則事件(査察事件)	3 Direct national tax crime (criminal investigation) ····· 339
4 間接国税犯則事件	4 Indirect national tax crime
5 資料収集	5 Information Returns

編 様 式 集 369 I	Part VI Styles of Forms	369
忍状況		366
電子帳簿保存法に基づく電磁的記録による保存等の承認状況		
国税局別の通知弁護士数、通知弁護士法人数 365	(3) Number of enrolled lawyers and enrolled law	
税理士登録者数	(2) Number of registrations of Certified Public Tax	
税理士試験の受験・合格者数	(1) Numbers of examinees and successful candidates	969
税 理 士	20 – 7 Certified Public Tax Accountants	302
		369
		361
「不動産等の譲受けの対価の支払調書」の	(2) The statistics of audit on description of submitted	
法定資料・法定外資料の資料収集361	(1) Information returns and documents other	961
資料収集	20-5 Information Returns	
酒税以外の間接税の違反行為別検挙の状況 360	(4) Statistics of arrest by type of violation of indirect taxes other than liquor tax	360
	tax ·····	358
		356
		05.4
		352
VE TILL AS A P. C X. TILL A. 21		
起訴事件数及び有罪に係る人員、金額 352	(1) Numbers of indicted cases, convicted persons and	
直接国税犯則事件(查察事件))
国側原告事件の国税局別内訳 350	(4) Breakdown of litigation cases (Government as	
	defendant) by Regional Taxation Bureaus	349
国側被告事件の国税局別内訳349	(3) Breakdown of litigation cases (Government as	
国側原告事件 348		
国側被告事件		346
訴訟事件	National Tax Tribunal	344
国税不服審判所支部別の審査請求 344	Bureaus(4) Request for reconsideration by branches of	344
国税局別の再調査の請求 344	(3) Request for re-examination by Regional Taxation	
審査請求 342	(2) Request for reconsideration	342
再調査の請求 340		
不服審查	20-1 Administrative Review	
	Keeping through Electronic Methods·····	339
承認状況		
税 務 相 談	6 Tax consultation	339
	税 理 士 338 電子帳簿保存法に基づく電磁的記録による保存等 承認状況 338 不服 審 査 再調査の請求 340 審 査請 求 342 国税局別の再調査の請求 344 国税不服審判所支部別の審査請求 344 斯訟事件 国側被告事件 346 国側原告事件 348 国側被告事件の国税局別内訳 349 国側原告事件の国税局別内訳 350 直接国税犯則事件(査察事件)起訴事件教及び有罪に係る人員、金額 352 犯則者違反行為別件数 352 犯則者違反行為別件数 352 犯則者違反行為別件数 352 犯則者違反行為別件数 352 間接国税犯則事件 (養養 352 犯則者違反行為別件数 352 間接国税犯則事件 (責務 361	應子帳簿保存法に基づく電磁的記録による保存等 来設校池

国税庁の統計年報の概要

国税庁の統計年報は、「全数調査」と「標本調査」からなっている。

- 1 「全数調査」は、その大部分が各税務署において調査したものを、国税庁及び各国税局で取りまとめて集計したもの であるが、これらは、税務署が統計を作成するために特別な調査を行うものではなく、事務処理の過程から派生的に作 成されるものである。
- 2 「標本調査」は、「民間給与実態統計調査」、「会社標本調査」及び「申告所得税標本調査」からなっている。
- (1) 「民間給与実態統計調査」は、国税庁において標本の対象となる事業所(源泉徴収義務者)を抽出、標本事業所に 調査票を送付、標本事業所が勤務している給与所得者について調査票を記入し、これを国税庁において集計したもの である。
- (2) 「会社標本調査」及び「申告所得税標本調査」は、各税務署等が作成した調査票データ等を、国税庁において集計したものである。

Outline of National Tax Agency Annual Statistics Report

The annual statistics report of National Tax Agancy consists of "Census surveys" and "Sample surveys".

- Most of the "Census surveys" are conducted by the Tax Offices, which are subsequently compiled by the National Tax Agency and Regional Taxation Bureaus. Statistical data for the surveys are collected not by additional special surveys but using the existing data obtained in the course of the ordinary administration process of Tax Offices.
- "Sample Surveys" comprise "Statistical Survey of Actual Status for Salary in the Private Sector", "Corporation Sample Survey" and "Sample Survey for Self-Assessment Income Tax". All of them are based on the method of sample survey.
- (1) "Statistical Survey of Actual Statistics for Salary in the Private Sector" is generated from the following process.

 First, the National Tax Agency extracts business enterprises (withholding tax agents) as objects of a sample survey.

 Then the sampled enterprises fill in schedules about their employment income earners. Finally, the National Tax Agency totalizes the schedules.
- (2) "Corporation Sample Survey" and "Sample Survey for Self-Assessment Income Tax" are complied by the National Tax Agency based on the summary tables and other data prepared by the Tax Offices.

統計年報利用上の注意

1 統計表の構成

(1) 全体の構成は、「I 総括編」「Ⅲ 直接国税編」「Ⅲ 間接国税編」「Ⅳ 徴収編」「V その他」「Ⅵ 様式集」の6編からなっている。

また、「Ⅱ 直接国税編」及び「Ⅲ 間接国税編」については、税目ごとに配列している。

(2) 計数は、原則として全国分を掲載しているが、主な計数については、地方別(国税局及び都道府県別)にも掲げるとともに、累年比較をしている。

2 各表間の関連計数

「Ⅱ 直接国税編」及び「Ⅲ 間接国税編」の各表と「Ⅳ 徴収編、17-1 国税徴収状況、(1)国税徴収状況、(2)国税局別の徴収決定済額」欄とは、主として調査期間又は調査時点の相違により、計数は一致しない。

3 単位及び計数の処理方法

- (1) 各表の計数は、単位未満を四捨五入しているので、表の内容と計又は合計が一致しない場合もある。
- (2) 金額は、原則として百万円単位(金額が少額又は精密を要するものについては、千円又は円単位)とし、単位未満の計数は「0」、該当する計数のない場合は「-」、不明の場合は「…」と表示している。
- (3) 表中の「X」は、情報を保護する観点から計数を秘匿したものである。

4 標本調査結果表との関連

この年報では、「申告所得税標本調査」、「民間給与実態統計調査」及び「会社標本調査」の総括的な部分だけを掲載しているので、これらの詳細については、国税庁ホームページの「統計情報」を参照していただきたい。

令和2年分申告所得税標本調査 - 調査結果報告 - 税務統計から見た申告所得税の実態	発表	令和4年2月
令和2年分民間給与実態統計調査	概要発表	令和3年9月
一 調査結果報告 一	統計表発表	〃 11月
令和2年度分会社標本調査 - 調査結果報告 - 税務統計から見た法人企業の実態	発表	令和4年5月

5 様式集について

各税目の統計表は主に納税者の申告等のデータを集計したものであり、その申告書等の様式を掲載しているため、年報を見る際の参考としていただきたい。

Notes on Use of Annual Statistics Report

1 Composition of Annual Statistics Report

- (1) The statistics report consists of six parts namely, that is, "Part I Overview", "Part II Direct National Tax", "Part IV Collection", and "Part V Others" and "Part VI Styles of Forms".

 "Part II Direct National Tax" and "Part III Indirect National Tax" are arranged by tax item.
- (2) Figures listed are in principle for the whole nation. But with respect important items, figures by regions (by Regional Taxation Bureaus and by prefecture) and yearly comparison of them are listed.

2 Relationship of corresponding figures between tables

The figures in each table of "Part II Direct National Tax", and "Part III Indirect National Tax" are not the same as corresponding figures in "Part IV Collection, 17-1 Statistics of National Tax Collection, (1) Statistics of national tax collection, (2) Amount determined for collection by Regional Taxation Office", mainly due to the difference in periods covered or the time of survey.

3 Unit and method of rounding fractions

- (1) Since the figures in each table are derived by rounding off, the sum of individual figures in a table may not equal to the subtotal or total.
- (2) The unit of the amount of money listed is 1 million yen in principle (when the amount is small as a whole, or when accuracy is required, 1,000 yen or 1 yen will be used as the unit).
 - Fractions are shown as "0", and non-existence of corresponding figures is indicated by "—". Unidentified cases are indicated by "···".
- (3) "X" in tables means that relevant figures are kept secret to protect information.

4 Relationship with the sample survey result reports

Since this annual report contains only summary parts of "Sample Survey for Self-Assessment Income Tax", "Statistical Survey of Actual Status for Salary in the Private Sector" and "Corporation Sample Survey", please refer to National Tax Agency homepage "statistics information".

The result report of Sample Survey for Self-Assessment Income Tax (for 2020)	Report	February, 2022	
The actual state of self-assessment income tax seen from the taxation statistics			
The result report of Statistical Survey of Actual Status	Outline report	September, 2021	
for Salary in the Private Sector (for 2020)	Statistics report	November, 2021	
The result report of the Corporation Sample Survey (for FY2020)	Report	May, 2022	
The actual state of corporate enterprises seen from the taxation statistics	перин	111ay, 2022	

5 Styles of forms

Since statistics for each tax items are based on final returns, etc., styles of forms are liseted in "Part VI" for to samples to reffer.

- 4 -	
-------	--

令和2年度

調査結果の概要

FY2020

Outline of Results of Survey

令和2年度調査結果の概要

Outline of Results of Survey for FY2020

1 租税及び印紙収入

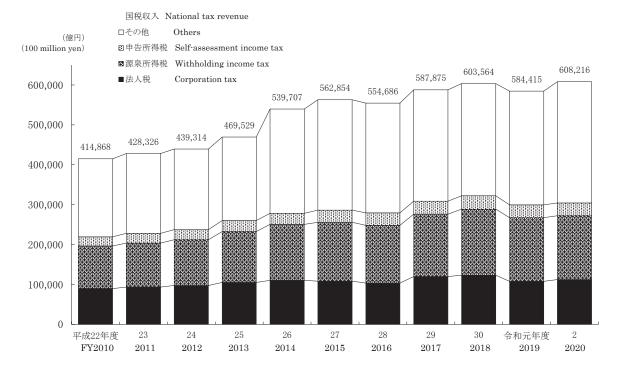
Tax and Stamp revenues

(1) 令和2年度における租税及び印紙収入の決算額(一般会計分)は60兆8,216億円(前年58兆4,415億円)で、前年に比べて2兆3,081億円(伸び率4.1%)の増加となっている(第1図、第2表参照)。

Total amount settled of tax and stamp revenues of FY2020 (for general account) is 60,821.6 billion yen (58,441.5 billion yen for the previous year), an increase of 2,308.1 billion yen (rate of increase: 4.1%) compared to the previous year (see Figure 1 and Table 2).

(第1図) 租税及び印紙収入決算額(一般会計分)の推移

Figure 1: Changes of amounts settled of tax and stamp revenues (for general account)



(2) 租税及び印紙収入の決算額(一般会計分)を税目別にみると、消費税20兆9,714億円(前年18兆3,527億円)、源泉所得税15兆9,976億円(同15兆9,375億円)、法人税11兆2,346億円(同10兆7,971億円)、申告所得税3兆1,922億円(同3兆2,332億円)、相続税2兆3,145億円(同2兆3,005億円)となっており、前年に比べて、消費税、源泉所得税、法人税、相続税はそれぞれ2兆6,187億円(14.3%)、601億円(0.4%)、4,375億円(4.1%)、140億円(0.6%)増加し、申告所得税は410億円(\triangle 1.3%)減少している(第2表参照)。

Tax and stamp duty settled by tax type includes consumption tax of 20,971.4 billion yen (for the previous year, 18,352.7 billion yen), withholding income tax of 15,997.6 billion yen (15,937.6 billion yen), corporation tax 11,234.6 billion yen (10,797.1 billion yen), self-assessment income tax of 3,192.2 billion yen (3,233.2billion yen), and inheritance tax of 2,314.5 billion yen (2,300.5 billion yen). Compared with the previous year, consumption tax, withholding income tax, corporation tax and inheritance tax increased by 2,618.7. billion yen (14.3%), 60.1 billion yen (14.3%), 14.5 billion yen (14.3%), and 14.0 billion yen (14.3%), and 14.0 billion yen (14.3%), see Table 2).

(第2表) 税目別の租税及び印紙収入決算額(一般会計分)

Table 2: Breakdown of the amount settled of tax and stamp duty by tax type

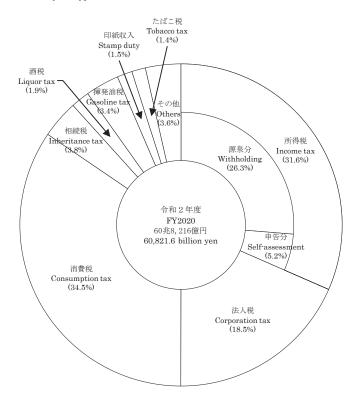
区 分 Type	令和元年度 FY2019	構成比 Component ratio	令和2年度 FY2020	構成比 Component ratio	伸び率 Growth rate
	億円 100 million yen	%	億円 100 million yen	%	%
消費税 Consumption tax	183, 527	31. 4	209, 714	34. 5	14. 3
源泉所得税 Withholding income tax	159, 375	27. 3	159, 976	26. 3	0.4
法 人 税 Corporation tax	107, 971	18. 5	112, 346	18. 5	4. 1
申告所得税 Self-assessment income tax	32, 332	5. 5	31, 922	5. 2	△ 1.3
相 続 税 Inheritance tax	23, 005	3. 9	23, 145	3.8	0.6
そ の 他 Others	78, 206	13. 4	71, 113	11. 7	△ 9.1
計 Total	584, 415	100. 0	608, 216	100.0	4. 1

また、これを税目別の構成比でみると、源泉所得税26.3% (前年27.3%) 、法人税18.5% (同18.5%) 、消費税34.5% (同31.4%) 、申告所得税5.2% (同5.5%) 、相続税3.8% (同3.9%) となっている (第2表、第3図参照)。

From the viewpoint of the component ratio by tax type, withholding income tax is 26.3% (for the previous year, 27.3%), corporation tax is 18.5% (18.5%), consumption tax is 34.5% (31.4%), self-assessement income tax is 5.2 % (5.5%) and inheritance tax is 3.8 % (3.9%) (see Table 2 and Figure 3).

(第3図) 税目別の構成比

Figure 3: Breakdown of component ratio by tax type



2 申告所得税

Self-assessment income tax

(1) 令和2年分所得税の確定申告書を提出した人員等(以下「確定申告者数」という。)は22,479千人で、申告納税額のあった者は 6,575千人、還付申告者は13,006千人となっている。

これを所得者別にみると、事業所得者3,934千人、不動産所得者1,554千人、給与所得者10,662千人、雑所得者5,662千人、他の区分に該当しない所得者667千人となっている(第4表参照)。

The number of Income tax self-assessment.etc (herein after referred to the number of Income tax self-assessment) in 2020 is 22,479 thousand, the number of taxpayers who have income tax self-assessment 6,575 thousand, the number of filing returns for refund 13,006 thousand.

The breakdown of taxpayers by income earner type is as follows: Operating income earners, 3,934 thousand; Real estate income earners, 1,554 thousand; Employment income earners, 10,662 thousand; Miscellaneous income earners, 5,662 thousand; Income earners not otherwise classified, 667 thousand (see Table 4).

(第4表) 確定申告者数

Table 4: Number of Income tax self-assessment

			申告納税額 のある者	還付申告 をした者	左記以外
区分 Type		Number of Income tax self- assessment	Number of taxpayers who have income tax self-assessment	Number of filing returns for refund	Others
		千人	千人	千人	千人
		Thousand	Thousand	Thousand	Thousand
事業所得者	Operating income earners	3, 934	1, 809	895	1, 230
その他所得者	Other income earners	18, 545	4, 765	12, 111	1,669
不動産所得者	Real estate income earners	1, 554	1, 064	135	355
給与所得者	Employment income earners	10, 662	2, 581	7, 538	543
雑所得者	Miscellaneous income earners	5, 662	806	4, 124	732
他の区分に該当しない。	所得者 Income earners not otherwise classified	667	314	314	39
合計	Total	22, 479	6, 575	13, 006	2, 897

⁽注) 令和3年4月30日までに申告又は処理(更正、決定等)した者の6月30日現在の課税の事績を示している。

Note: Figures show Taxation as of June 30 2021, with respect to persons who filed final returns or whose cases processed (correction or determination) were completed by April 30.

また、これに対する総所得金額は86兆8,543億円で、申告納税額のあった者は42兆5,796億円、還付申告者は41兆7,384億円、申告納税額は3兆1,664億円、還付税額は1兆1,680億円となっている(第5表参照)。

Gross income is 86,854.3billion yen, taxpayers filing returns and paying tax is 42,579.6 billion yen, and taxpayers filing returns for refund is 41,738.4billion yen.

The amounts of self-assessment income tax is 3,166.4 billion yen, and refund is 1,168.0 billion yen (see Table 5).

(第5表)総所得金額、申告納税額、還付税額

Table 5: Total net income and the amounts of self-assessment income tax, refund.

	区 分 Type						
			総所得金額	申告納税額 のある者	還付申告 をした者	申告納税額	還付税額
			Total net income	Taxpayers who have income tax self-assessment	Filing returns for refund	The amounts of self-assessment income tax	The amount of refund
			億円	億円	億円	億円	億円
			100 million yen	100 million yen	100 million yen	100 million yen	100 million yen
事業	 美所得者	Operating income earners	105, 535	75, 960	21, 435	6, 286	2, 524
その	他所得者	Other income earners	763, 009	349, 836	395, 949	25, 376	9, 156
	不動産所得者	Real estate income earners	61, 814	57, 465	2, 108	6, 639	125
	給与所得者	Employment income earners	524, 944	187, 594	325, 441	6,602	6, 684
	雑所得者	Miscellaneous income earners	82, 983	20, 426	59, 767	659	1,612
	他の区分に該当しない所得者	Income earners not otherwise classified	93, 268	84, 351	8, 633	11, 476	735
	合計	Total	868, 543	425, 796	417, 384	31, 664	11, 680

⁽注) 令和3年4月30日までに申告又は処理(更正、決定等)した者の6月30日現在の課税の事績を示している。

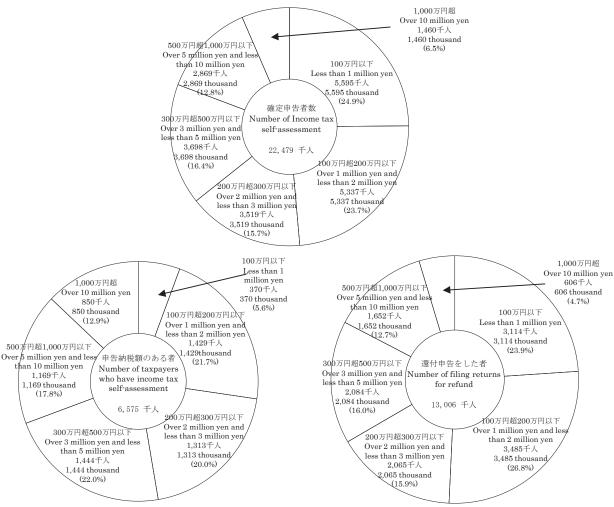
Note: Figures show Taxation as of June 30 2021, with respect to persons who filed final returns or whose cases processed (correction or determination) were completed by April 30.

(2) 確定申告者数を所得階級別にみると、100万円以下の者5,595千人(構成比24.9%)、100万円超200万円以下の者5,337千人(23.7%)、200万円超300万円以下の者3,519千人(15.7%)、300万円超500万円以下の者3,698千人(16.4%)、500万円超1,000万円以下の者2,869千人(12.8%)、1,000万円超の者1,460千人(6.5%)となっている(第6図参照)。

The breakdown of the number of Income tax self-assessment by total net income range is as follows: 5,595 thousand (component rate: 24.9 %) for less than 1 million yen; 5,337 thousand (23.7 %) for over 1 million yen and less than 2 million yen; 3,519 thousand (15.7%) for over 2 million yen and less than 3 million yen; 3,698 thousand (16.4 %) for over 3 million yen and less than 5 million yen; 2,869 thousand (12.8 %) for over 5 million yen and less than 10 million yen; and 1,460 thousand (6.5 %) for over 10 million (see Figure 6).

(第6図) 所得階級別の確定申告者数

Figure 6: Number of income earners by income range



(注) 令和3年4月30日までに申告又は処理(更正、決定等)した者の6月30日現在の課税の事績を示している。

Note: Figures show Taxation as of June 30 2021, with respect to persons who filed final returns or whose cases processed (correction or determination) were completed by April 30.

3 源泉所得税

Withholding income tax

(1) 令和 2 年分の源泉所得税額(復興特別所得税を含む。) は、18兆8,655億円(前年19兆4,152億円)で、前年に比べて5,497億円(伸び率 \triangle 2.8%)減少している。

これを所得種類別に前年と比べると、給与所得は11兆2,117億円(前年11兆3,764億円)で \triangle 1,647億円(伸び率 \triangle 1.4%)、配当所得は4兆8,007億円(前年5兆2,467億円)で \triangle 4,460億円(伸び率 \triangle 8.5%)、報酬・料金等は1兆1,213億円(前年1兆2,106億円)で893億円(伸び率 \triangle 7.4%)、利子所得等は2,973億円(前年3,065億円)で92億円(伸び率 \triangle 3.0%)、それぞれ減少している(第7表参照)。

The amount of withholding income tax (including special income tax for reconstruction) in 2020 is 18,865.5 billion yen (for the previous year, 19,415.2 billion yen). It increased by 549.7 billion yen (rate of decreased: 2.8%) compared to the previous year.

According to the breakdown by income type, employment income decreased 1,647 billion yen from 11,376.4 to 11,211.7 billion yen (-1.4%); dividend income decreased 446.0 billion yen from 5,246.7 to 4,800.7 billion yen (-8.5%); remuneration, fee, etc. decreased 89.3 billion yen from 1,210.6 to 1,121.3 billion yen (-7.4%); interest income, etc. decreased 9.2 billion yen from 306.5 to 297.3 billion yen (-3.0%)(see Table 7).

(第7表) 源泉徴収税額

Table 7: Amounts of withholding income tax

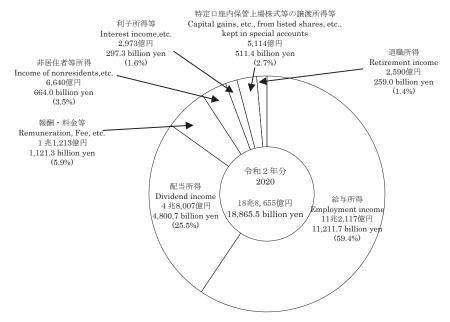
区 分 Type		給与所得 Employment income	配当所得 Dividend income	報酬・料金等 Remuneration, Fee, etc.	利子所得等 Interest income, etc.	その他 Other	計 Total	伸び率 Growth rate
		億円	億円	億円	億円	億円	億円	%
		100 million yen	100 million yen	100 million yen	100 million yen	100 million yen	100 million yen	70
平成27年分	2015	101, 736	45, 917	11, 864	4, 302	14, 423	178, 243	8.6
28	2016	103, 921	37, 381	12, 002	3, 479	10, 434	167, 218	△6. 2
29	2017	107, 054	42, 925	12, 207	3, 576	14, 779	180, 541	8.0
30	2018	111,800	45, 686	12, 115	3, 673	12, 976	186, 250	3. 2
令和元	2019	113, 764	52, 467	12, 106	3, 065	12, 750	194, 152	4. 2
2	2020	112, 117	48, 007	11, 213	2, 973	14, 345	188, 655	△2.8

また、種類別に構成比を見ると、給与所得59.4% (前年58.6%)、配当所得25.5% (同27.0%)、報酬・料金等5.9% (同6.2%)、非居住者等所得3.5% (同3.7%) となっている (第8図参照)。

The component ratio of each income type is as follows: employment income, 59.4% (for the previous year, 58.6%); dividend income, 25.5% (27.0%); remuneration, fee, etc., 5.9% (6.2%); income of nonresidents, etc., 3.5% (3.7%) (see Figure 8).

(第8図) 種類別の源泉徴収税額構成比

Figure 8: Breakdown of the component ratio of amount of withholding income tax by type



(2) 源泉徴収義務者数は、 給与所得3,544千件(前年3,543千件)、報酬・料金等2,838千件(同2,842千件)、配当所得148千件(同148千件)となっている(第9表参照)。

The number of withholding agents is 3,544 thousand (3,543 thousand) for employment income, 2,838 thousand (2,842 thousand) for remuneration, fee, etc., and 148 thousand (148 thousand) for dividend income (see Table 9).

(第9表) 種類別の源泉徴収義務者数

Table 9 Number of withholding agents by type

区 分 Type		給与所得 Employment income	報酬・料金等 Remuneration, Fee, etc.,	配当所得 Dividend income	その他 Others
		千件	千件	千件	千件
		Thousand	Thousand	Thousand	Thousand
平成27年分	2015	3, 540	2, 838	138	83
28	2016	3, 543	2, 847	142	84
29	2017	3, 536	2, 849	145	83
30	2018	3, 532	2, 847	147	83
令和元	2019	3, 543	2, 842	148	81
2	2020	3, 544	2, 838	148	78

(注) 各年分とも、翌年6月30日現在の源泉徴収義務者数を示している。

Note: Figures for each year show the number of withholding agents as of June 30 of the following year.

(3) 令和2年分の民間給与実態統計調査結果からみると、1年を通じて勤務した給与所得者数は52,446千人(前年52,551千人)で、その平均給与は男性5,322千円(同5,397千円)、女性2,926千円(同2,955千円)となっている(第10表参照)。

According to the results of the Statistical Survey of Actual Statistics for Salary in the Private Sector in 2020, the number of employment income earners who worked through a year was 52,446 thousand (for the previous year, 52,551 thousand), and the average pay was 5,322 thousand (for the previous year, 5,397 thousand yen) for men, and 2,926 thousand yen (2,955 thousand yen) for women (see Table 10).

(第10表) 給与所得者数、平均給与

Table 10: Number of employment income earners, and average pay

区分	, , , ,				平均給与 Average pay		
Туре		employment income earners	伸び率 Growth rate	男 Male	女 Female	計 Total	
		千人	%	千円	千円	千円	
		Thousand		Thousand yen	Thousand yen	Thousand yen	
平成27年分	2015	47, 940	0.8	5, 205	2, 760	4, 204	
28	2016	48, 691	1.6	5, 211	2, 797	4, 216	
29	2017	49, 451	1.6	5, 315	2,870	4, 322	
30	2018	50, 264	1.6	5, 450	2, 931	4, 407	
令和元	2019	52, 551	4.6	5, 397	2, 955	4, 364	
2	2020	52, 446	▲ 0. 2	5, 322	2, 926	4, 331	

(注) 1年を通じて勤務した給与所得者について示している。

Note: Figures are concerning employment income earners in the private sector who worked through a year.

1年を通じて勤務した給与所得者52,446千人のうち、源泉徴収により所得税を納税している者は44,516千人となっている。税額は10兆7,126億円であり、納税者の給与総額に対する税額の割合は5.07%となっている(第11表参照)。

Among 52,446 thousand employment income earners, the number of those who paid withholding income tax was 44,516 thousand. The amount of tax is 10,712.6 billion yen which stands for 5.07% of the total amounts of salary of taxpayers (see Table 11).

(第11表) 給与所得者数、給与総額、税額

 $Table \ 11: \ Number \ of \ employment \ income \ earners, \ Total \ amounts \ of \ pay, \ and \ Amount \ of \ tax$

区 分 Type		給与所得者数 Number of employment income earners	内 納税者数 Number of taxpayers	納税者割合 Percentage of taxpayers ②/①	給与総額 Total amounts of pay	内 納税者 For taxpayers	税 額 Amount of tax	税額割合 Ratio of tax amounts against total amounts of salary	納税者の 税額割合 Ratio of tax amounts against total amounts of salary of taxpayers
		千人	千人	%	億円	億円	億円	%	%
		Thousand	Thousand		100 million yen	100 million yen	100 million yen		
平成27年分	2015	47, 940	40, 514	84.5	2, 015, 347	1, 879, 094	88, 407	4. 39	4.70
28	2016	48, 691	41, 122	84. 5	2, 052, 992	1, 912, 450	90, 418	4. 40	4. 73
29	2017	49, 451	41, 975	84. 9	2, 137, 167	1, 993, 510	97, 384	4. 56	4.89
30	2018	50, 264	42, 778	85. 1	2, 215, 281	2, 068, 614	105, 558	4. 76	5. 10
令和元	2019	52, 551	44, 602	84. 9	2, 293, 259	2, 136, 680	107, 737	4. 70	5.04
2	2020	52, 446	44, 516	84. 9	2, 271, 582	2, 113, 365	107, 126	4. 72	5.07

(注) 1年を通じて勤務した給与所得者について示している。

Note: Figures are concerning employment income earners in the private sector who worked through a year.

4 法人税

Corporation tax

法人数は322万396社(前年316万5,396社)となっている。

また、所得金額は69兆6,559億円(同64兆5,050億円)で、これに対する税額は12兆199億円(同11兆4,378億円)となっている(第12表参照)。

The number of corporations is 3,220,396 (for the previous year, 3,165,396). The amount of income is 69,655.9 billion yen (64,505.0 billion yen in the previous year), and the amount of tax is 12,019.9 billion yen (11,437.8 billion yen in the previous year) (see Table 12).

(第12表) 法人数、所得金額、税額

Table 12: Number of corporations, Amount of income, and Amount of tax

区 分 Type		法人数 Number of corporations	伸び率 Growth rate	所得金額 Amount of income	伸び率 Growth rate	税 額 Amount of tax	伸び率 Growth rate
		社	%	億円	%	億円	%
		Number		100 million yen		100 million yen	
平成27年度	FY2015	3, 048, 074	0.9	610, 409	5. 4	112, 599	2. 1
28	2016	3, 078, 927	1.0	629, 248	3. 1	111, 060	△ 1.4
29	2017	3, 105, 959	0.9	702, 340	11.6	123, 459	11.2
30	2018	3, 132, 210	0.8	727, 757	3.6	126, 579	2.5
令和元	2019	3, 165, 396	1. 1	645, 050	△ 11.4	114, 378	△ 9.6
2	2020	3, 220, 396	1.7	696, 559	8. 0	120, 199	5. 1

⁽注) 1 各年度とも、翌年6月30日現在における法人数及びその年の4月1日から翌年3月31日までに事業年度が終了した法人の 所得金額及び税額について示している。

2 法人数は法人課税課調

Note:1 For each year, the number of corporations as of June 30 of the following year, and income and tax amount of the corporation whose administrative business year ended between April 1 of the year and March 31 of the following year are described.

2 The number of corporations was identified by the Corporate Taxation Division.

法人数322万396社のうち、内国法人は321万3,770社(前年315万9,104社)で、これを種類別にみると、普通法人308万9,709社(同303万6,497社)、協同組合等4万2,544社(同4万2,869社)、公益法人等5万8,972社(同5万7,957社)となっている(第13表参照)。

Among 3,220,396 corporations, domestic corporations amount to 3,213,770 (for the previous year,3,159,104) which includes 3,089,709 (for the previous year,3,036,497) ordinary corporations, 42,544 (for the previous year,42,869) cooperative associations, etc., and 58,972 (for the previous year,57,957) corporation in public interest, etc. (see

(第13表) 種類別法人数

Table 13: Number of corporations by type

区 分 Type		内国法人 Domestic corporations	普通法人 Ordinary corporations	協同組合等 Cooperative associations, etc.	公益法人等 Corporation in public interest, etc.	人格のない社 団等 Association without judicial personality, etc.
		Number	Number	Number	Number	Number
平成27年度	FY2015	3, 042, 158	2, 927, 903	43, 865	53, 057	17, 333
28	2016	3, 072, 939	2, 955, 577	43, 687	54, 422	19, 253
29	2017	3, 100, 031	2, 980, 284	43, 454	55, 920	20, 373
30	2018	3, 126, 207	3, 004, 951	43, 194	56, 970	21,092
令和元	2019	3, 159, 104	3, 036, 497	42, 869	57, 957	21, 781
2	2020	3, 213, 770	3, 089, 709	42, 544	58, 972	22, 545

資料:法人課税課調

Source: Identified by the Corporate Taxation Division

(2) 令和2年度分の会社標本調査結果からみると、稼働中の内国普通法人は280万4,371社(前年275万8,420社)となっている。令和2年度分の法人280万4,371社から、連結子法人(1万3,811社)を除いた279万560社のうち、欠損法人は173万9,778社(前年169万1,357社)で、その割合(欠損法人割合)は62.3%となっている(第14表参照)。

According to the results of the FY2020 Corporation Sample Survey, the number of operating domestic ordinary corporations is 2,804.371 (for the previous year, 2,758.420). 1,739,778 corporations out of 2,790,560 which is the total 2,804,371 corporations in FY2020 minus 13,811 consolidated subsidiaries, are in deficit (for the previous year, 1,691,357). The percentage of corporations in deficit is 62.3% (see Table 14).

(第14表) 法人数、欠損法人、欠損法人割合

Table 14: Number of corporations, Corporations in deficit, and Deficit corporation ratio

区 分 Type		法人数 Number of corporations	利益計上 法人数 Number of corporations in profit	欠損法人数 Number of corporations in deficit	欠損法人 割 合 Deficit corporation ratio
		社	社	社	%
		Number	Number	Number	
平成27年度	FY2015	2, 630, 436	939, 577	1, 690, 859	64. 3
28	2016	2, 660, 125	970, 698	1, 689, 427	63. 5
29	2017	2, 693, 956	1, 006, 857	1, 687, 099	62. 6
30	2018	2, 725, 293	1, 032, 670	1, 692, 623	62. 1
令和元	2019	2, 745, 437	1, 054, 080	1, 691, 357	61. 6
2	2020	2, 790, 560	1, 050, 782	1, 739, 778	62. 3

- (注) 1 各年分とも、稼働中の内国普通法人について示している。
 - 2 連結申告を行った法人については、1グループを1社として集計している。
- Note: 1 Figures for each year are concerning domestic corporations in operation.
 - $2\ \ A\ corporate \ group\ is\ considered\ as\ a\ corporation\ for\ those\ corporations\ that\ have\ adopted\ the\ consolidated\ declaration\ system.$

営業収入金額は1,350兆943億円 (前年1,484兆7,912億円) で、このうち、利益計上法人についてみると、営業収入金額は981兆6,949億円 (前年1,133兆7,453億円) 、所得金額は63兆7,868億円 (同63兆2,588億円) 、営業収入金額に対する所得金額の割合(所得率)は 6.5%となっている(第15表参照)。

The amount of operating revenue is 1,350,094.3 billion yen (for the previous year, 1,484,791.2 billion yen). With respect to corporations in profit, the amount of operating revenue is 981,694.9 billion yen (for the previous year, 1,133,745.3 billion yen), and the amount of income is 63,786.8 billion yen (for the previous year, 63,258.8 billion yen). The ratio of the amount of income to the amount of operating revenue (income ratio) is 6.5% (see Table 15).

(第15表) 営業収入金額、所得金額、所得率

Table 15: Amount of operating revenue, Amount of income, and Income ratio

Amo		営業収. Amount of open			うち利益計	·上法人 Corpora	ations in profit	
<u>⊠</u> Typ	分 pe	Timount of open	伸び率 Growth rate	営業収入 金額 Amount of operating revenue	伸び率 Growth rate	所得金額 Amount of income	伸び率 Growth rate	所得率 Income ratio
		億円	%	億円	%	億円	%	%
		100 million yen		100 million yen		100 million yen		
平成27年度	FY2015	14, 495, 528	\triangle 5.8	11, 189, 192	\triangle 4.5	572, 354	6. 1	5. 1
28	2016	14, 508, 100	0.1	11, 444, 408	2.3	594, 612	3.9	5. 2
29	2017	15, 194, 651	4. 7	12, 364, 302	8.0	679, 437	14. 3	5. 5
30	2018	15, 477, 854	1.9	12, 690, 268	2.6	697, 456	2. 7	5. 5
令和元	2019	14, 847, 912	△ 4.1	11, 337, 453	△ 10.7	632, 588	△ 9.3	5. 6
2	2020	13, 500, 943	△ 9.1	9, 816, 949	△ 13.4	637, 868	0.8	6. 5

5 相続税

Inheritance tax

(1) 令和2年中に相続が開始した被相続人からの相続、遺贈又は相続時精算課税に係る贈与により財産を取得した者(相続人)は371,646人、被相続人は 153,023人である。

また、相続税の課税価格及び納付税額は18兆658億円及び2兆928億円となっている(第16表参照)。

The number of persons who acquire property from ancestors through inheritance, bequest or gifts under the taxation system for settlement at time of inheritance (heirs) during 2020 is 371,646 persons, and the number of ancestors is 153,023 persons.

The taxable amount and the amount of tax payment of inheritance tax are 18,065.8 billion yen and 2,092.8 billion yen respectively (see Table 16).

(第16表) 相続人の数、課税価格、納付税額、被相続人の数

Table 16: Number of heirs, Taxable amount, Amount of tax payment, and Number of ancestors

区分 Type		相続人の数 Number of heirs	課税価格 Taxable amount	納付税額 Amount of tax payment	被相続人の数 Number of ancestors
		人	億円	億円	人
		Person	100 million yen	100 million yen	Person
平成28年分	2016	338, 424	163, 890	18, 679	136, 891
29	2017	352, 957	172, 405	20, 141	143, 881
30	2018	365, 440	179, 864	21, 104	149, 481
令和元	2019	359, 038	174, 553	19, 759	147, 801
2	2020	371, 646	180, 658	20, 928	153, 023

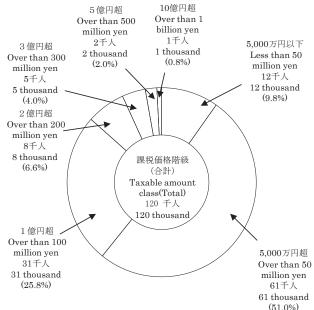
(2) 令和2年中に相続が開始した被相続人からの相続、遺贈又は相続時精算課税に係る贈与により財産を取得した者 (同一被相続人から財産を取得した者 全員の差引税額がない場合を除く。)の被相続人に係る課税価格階級を見ると、5,000万円以下の者11,774人 (構成比9.8%)、5,000万円超の者61,387人 (51.0%)、1億円超の者31,056人 (25.8%)、2億円超の者7,985人 (6.6%)、3億円超の者4,810人 (4.0%)、5億円超の者2,383人 (2.0%)、10億円超の者977人 (0.8%)となっている(第17表参照)。

Looking at taxable amount classes concerning ancestors of persons who acquire property from ancestors through inheritance, bequest or gifts under the taxation system for settlement at time of inheritance during 2020 (excluding cases when all persons acquiring property from the same ancestors have no taxation balance), less than 50 million yen is 11,774 persons (composition ratio: 9.8%), over than 50 million yen is 61,387 persons (composition ratio: 51.0%), over than 100 million yen is 31,056 persons (composition ratio: 25.8%), over than 200 million yen is 7,985 persons (composition ratio: 6.6%), over than 300 million yen is 4,810 persons (composition ratio: 4.0%), over than 500 million yen is 2,383 persons (composition ratio: 2.0%), and over than 1 billion yen is 977 persons (composition ratio: 0.8%) (see Table 17).

(第17表) 課税価格階級

Table 17: Taxable amount class

課税価格階級	被相続人の数
Taxable amount class	Number of ancestors
	人 Person
5,000万円以下 Less than 50 million yen	11,774
5,000万円超 Over than 50 million yen	61, 387
1 億円超 Over than 100 million yen	31,056
2億円超 Over than 200 million yen	7, 985
3 億円超 Over than 300 million yen	4, 810
5 億円超 Over than 500 million yen	2, 383
10億円超 Over than 1 billion yen	977
合計 Total	120, 372



6 贈与税 Gift tax

(1) 令和2年中に贈与を受けた者は489,926人で、取得財産価額及び納付税額は2兆1,430億円及び2,031億円となっている(第18表参照)。

The number of recipients of gifts during 2020 is 489,926 The amount of values of properties acquired as gifts and the amount of tax payment are 2,143.0 billion yen and 203.1 billion yen respectively. (see Table 18).

(第18表) 贈与を受けた者数、取得財産価額、納付税額

Table 18: Number of recipients of gifts, Amount of values of properties acquired, and Amount of tax payment

	区 分 Type	贈与を受けた者数 Number of recipients of gifts	取得財産価額 Amount of values of properties acquired	納付税額 Amount of tax payment
		人 Person	億円 100 million yen	億円 100 million yen
合計 Tota		489, 926	21, 430	2, 031
	曆年課税分 Calendar-Year Taxation	451, 604	14, 641	
	特例贈与財産 Special Gift Property	226, 200	7, 817	
	一般贈与財産 General Gift Property	227, 229	6, 825	
	相続時精算課税分 Taxation System for Settlement at the Time of Inherritance	39, 823	6, 788	

- (注) 1 合計分の「贈与を受けた者数」は、暦年課税分と相続時精算課税分に重複する者があるため一致しない。
 - 2 暦年課税分の「贈与を受けた者数」は、特例贈与財産と一般贈与財産に重複する者があるため一致しない。

Note: 1 "The Number of recipients of gifts" in total does not coincide with the total number of persons in "Calendar-Year Taxation" and "Taxation System for Settlement at the Time of Inheritance" because there are some overlapping persons between them.

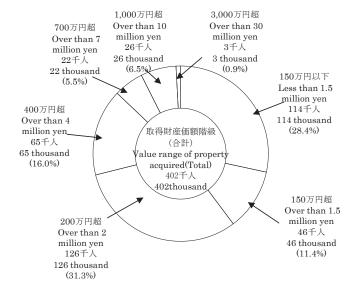
- 2 "The Number of recipients of gifts" in "Calendar-Year Taxation" does not coincide with the total number of persons in "Special Gift Property" and "General Gift Property" because there are some overlapping persons between them.
- (2) 令和2年中に財産の贈与を受けた者のうち、申告義務のある者(住宅取得等資金の非課税制度適用後の残額について暦年課税のみを選択した者で、その残額が基礎控除を超えない者を除く。)に係る取得財産価額階級を見ると、150万円以下の者114,363人(構成比28.4%)、150万円超の者45,857人(11.4%)、200万円超の者126,159人(31.3%)、400万円超の者64,506人(16.0%)、700万円超の者22,198人(5.5%)、1,000万円超の者25,927人(6.5%)、3,000万円超の者3,459人(0.9%)となっている(第19表参照)。

Looking at the value range of property acquired concerning persons obligated to declare the acquisitions of the persons acquiring property as gifts during 2020 (excluding person who only chose calendar-year taxation on the rest of the value applied tax exemption system for the acquisition of a residence by fund donation, under the condition that the rest of the value does not exceed the amount of the basic exemption), less than 1.5 million yen is 114,363 persons (composition ratio: 28.4%), over than 1.5 million yen is 45,857 persons (composition ratio: 11.4%), over than 2 million yen is 126,159 persons (composition ratio: 31.3%), over than 4 million yen is 64,506 persons (composition ratio: 16.0%), over than 7 million yen is 22,198 persons (composition ratio: 5.5%), over than 10 million yen is 25,927 persons (composition ratio: 6.5%), and over than 30 million yen is 3,459 persons (composition ratio: 0.9%) (see Table 19).

(第19表) 取得財産価額階級

Table 19: Value range of property acquired

取得財産価額階級	人員
Value range of property acquired	Number of taxpayers
150万円以下 Less than 1.5 million yen	人 Person 114, 363
150万円超 Over than 1.5 million yen	45, 857
200万円超 Over than 2 million yen	126, 159
400万円超 Over than 4 million yen	64, 506
700万円超 Over than 7 million yen	22, 198
1,000万円超 Over than 10 million yen	25, 927
3,000万円超 Over than 30 million yen	3, 459
合計 Total	402, 469



7 消費税

Consumption tax

令和2年度分の消費税の納税申告件数は2,927千件(前年2,957千件)、納税申告額は19兆1,719億円(同16兆9,695億円)となっている。

一方、還付申告件数は250千件(同195千件)、還付税額は4兆9,098億円(同4兆6,087億円)となっている。

また、令和3年3月末現在の消費税の課税事業者届出件数は3,251千件(同3,258千件)、課税事業者選択届出件数は134千件(同131千件)、新設法人に該当する旨の届出件数は14千件(同15千件)となっている(第20表参照)。

The number of tax returns of consumption tax for FY 2020 is 2,927 thousand (for the previous year, 2,957 thousand) and the amount of declared tax is 19,171.9 billion yen (16,969.5 billion yen).

The number of refund returns is 250 thousand (195 thousand), and the amount of refund tax is 4,909.8 billion yen (4,608.7 billion yen).

As of March 31 in 2021, the number of notifications of taxable enterprises status for Consumption tax is 3,251 thousand (3,258 thousand), the number of notifications of choosing taxable enterprises status for Consumption tax is 134 thousand (131 thousand), and the number of notifications of being qualified for a newly established corporation is 14 thousand (15 thousand) (see Table 20).

(第20表) 消費税の申告件数、納税申告額、還付税額、課税事業者等届出件数

Table 20: Number of tax returns, Amount of declared tax, Amount of refund tax, and Number of taxable enterprises status for Consumption tax, etc.

区 Type	分 e	納 税 申告件数 Number of tax returns	納税申告額 Amount of declared tax	還 付 申告件数 Number of refund returns	還付税額 Amount of refund tax	課税事業者 届出件数 Number of notifications of taxable enterprises status for Consumption tax	課税事業者 選択届出件数 Number of notifications of choosing taxable enterprises status for Cnsumption tax	新設法人に該当す る旨の届出件数 Number of notifications of being qualified for a newly established corporation
		千件	億円	千件	億円	千件	千件	千件
		Thousand	100 million yen	Thousand	100 million yen	Thousand	Thousand	Thousand
平成27年度	FY2015	2,970	153, 195	167	36, 792	3, 186	104	14
28	2016	2, 983	162, 217	173	38, 752	3, 197	110	14
29	2017	2, 986	164, 405	180	41, 189	3, 213	118	14
30	2018	2, 989	164, 902	188	43, 845	3, 237	125	15
令和元	2019	2, 957	169, 695	195	46, 087	3, 258	131	15
2	2020	2, 927	191, 719	250	49, 098	3, 251	134	14

(注) 処理事績を含む。

Note: Cases processed (correction, determination, etc.) are included.

8 酒 税

Liquor tax

(1) 令和2年度における酒税の税額は1兆681億円(前年1兆1,805億円)で、前年に比べて1,124億円(伸び率△9.5%)減少している。また、販売(消費)数量は783万kl(前年813万kl)で、前年に比べて30万kl(伸び率△3.7%)減少している(第21表参照)。

The amount of liquor tax for FY 2020 is 1,068.1 billion yen, which is 112.4 billion yen less (rate of increase:-9.5%) than the previous year (1,180.5 billion yen).

The volume of sales (consumption) is 783 million kl, which is 30 million kl less (rate of increase:-3.7%) than the previous year (813 million kl) (see Table 21).

(第21表) 酒税の税額、販売(消費) 数量

Table 21: Amount of liquor tax , Volume of sales (consumption)

			_	販売数量	
区 分 Type		税 額 Amount of tax	伸び率 Growth rate	(消 費) Volume of sales (consumption)	伸び率 Growth rate
		億円	%	kℓ	%
		100 million yen			
平成27年度	FY2015	12,603	0.9	8, 475, 607	1.7
28	2016	12, 465	△ 1.1	8, 411, 874	△ 0.8
29	2017	12, 299	△ 1.3	8, 373, 636	△ 0.5
30	2018	12,072	△ 1.8	8, 245, 929	△ 1.5
令和元	2019	11, 805	△ 2.2	8, 127, 905	△ 1.4
2	2020	10, 681	△ 9.5	7, 827, 698	△ 3.7

(2) 税額を品目等別に前年と比べると、リキュールは1,981億円から2,291億円 (構成比21.4%) へと310億円 (伸び率15.6%) 、発泡酒は796億円から808億円 (構成比7.6%) へと12億円 (伸び率1.5%) 増加している。

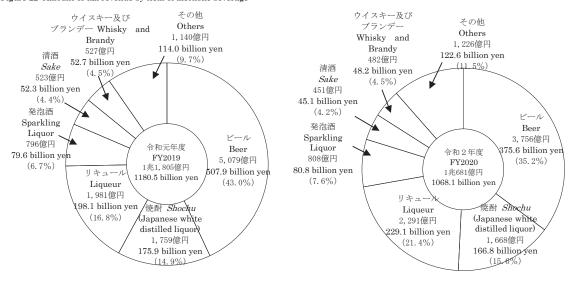
これに対し、ビールは5,079億円から3,756億円(構成比35.2%)へと1,323億円(伸び率 \triangle 26.0%)、焼酎は1,759億円から1,668億円(構成比15.6%)へと91億円(伸び率 \triangle 5.2%)、清酒は523億円から451億円(構成比4.2%)へと72億円(伸び率 \triangle 13.7%)、ウイスキー及びブランデーは527億円から482億円(構成比4.5%)へと45億円(伸び率 \triangle 8.4%)減少している(第22図参照)。

Compared to the previous year, the amount of tax revenue by item of alcoholic beverage changed as follows:Liqueur increased by 31.0 billion yen (rate of increase: 15.6 %) from 198.1 billion yen to 229.1 billion yen (component ratio: 21.4%); Sparkling liquor decreased by 1.2 billion yen (rate of increase: 1.5 %) from 79.6 billion yen to 80.8 billion yen (component ratio: 7.6%).

Beer decreased by 132.3 billion yen (rate of increase: -26.0 %) from 507.9 billion yen to 375.6 billion yen (component ratio: 35.2 %); Shochu (Japanese white distilled liquor) decreased by 9.1 billion yen (rate of increase: -5.2 %) from 175.9 billion yen to 166.8 billion yen (component ratio:15.6 %); Sake decreased by 7.2 billion yen (rate of increase: -13.7%) from 52.3 billion yen to 45.1 billion yen (component ratio:4.2%); Wisky and Brandy increased by 4.5 billion yen (rate of increase: -8.4%) from 52.7 billion yen to 48.2 billion yen (component ratio:4.5%).(see Figure 22).

(第22図) 品目等別の税額

Figure 22: Amount of tax revenue by item of alcoholic beverage



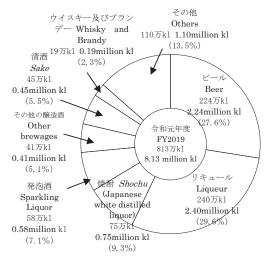
(3) 販売 (消費) 数量の状況を品目等別に前年と比べると、リキュールは240万klから256万kl (構成比32.7%) へと16万kl (伸び率6.7%) 、発泡酒は58万klから59万kl (構成比7.5%) へと1万kl (伸び率2.8%)増加している。これに対し、ビールは224万klから179万kl (構成比22.9%) へと45万kl (伸び率△20.1%) 、焼酎は75万klから72万kl (構成比9.2%) へと3万kl (伸び率△3.9%) 、その他の醸造酒は41万klから38万kl (構成比4.9%) へと3万kl (伸び率△7.8%) 、清酒は45万klから42万kl (構成比5.4%) へと3万kl (伸び率△7.5%) 、ウイスキー及びブランデーは19万klから18万kl (構成比2.3%) へと1万kl (伸び率△8.7%) 減少している(第23図参照)。

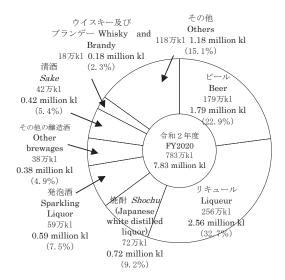
Compared to the previous year, the volume of sales (consumption) by item of alcoholic beverage changed as follows: Liqueur increased by 0.16 million kl (rate of increase: 6.7 %) from 2.40 million kl to 2.56 million kl (component ratio: 32.7 %); Sparkling liquor decreased by 0.01 million kl (rate of increase: 2.8 %) from 0.58 million kl to 0.59 million kl (component ratio: 7.5 %).

Beer decreased by 0.45 million kl (rate of increase: -20.1%) from 2.24 million kl to 1.79 million kl (component ratio: 22.9 %); Shochu decreased by 0.03 million kl (rate of increase: -3.9 %) from 0.75 million kl to 0.72 million kl (component ratio: 9.2 %); Other brewed liquors decreased by 0.03 million kl (rate of increase: -7.8 %) from 0.41 milliom kl to 0.38 million kl (component ratio: 4.9 %); Sake decreased by 0.03 million kl (rate of increase: -7.5 %) from 0.45 million kl (component ratio: 2.3%).(see Figure 23).

(第23図) 品目等別の販売(消費) 数量

Figure 23: Volume of sales (consumption) by item of alcoholic beverage





9 たばこ税及びたばこ特別税

Tobacco tax and special tobacco surtax

令和2年度におけるたばこ税及びたばこ特別税(税関分を除く。)の課税数量は、663億本(前年760億本)、税額は4,513億円(同4,981億円)で、前年に比べて課税数量で97億本(伸び率 \triangle 12.7%)、税額で468億円(同 \triangle 9.4%)減少している(第24表参照)。

Taxable quantity of tobacco tax and special tobacco surtax (figures for custom house are not included) in FY 2020 is 66.3 billion pieces, which is 9.7 billion pieces less (rate of increase: -12.7 %) than the previous year (76.0 billion pieces).

And the amount of tax is 451.3 billion yen, which is 46.8 billion yen less (-9.4 %) than the previous year (498.1 billion yen)(see Table 24).

(第24表) たばこ税及びたばこ特別税の課税数量、税額

Table 24: Taxable quantity and Amount of tax of tobacco tax and special tobacco surtax

区 分 Type		課税数量 Taxable quantity	伸び率 Growth rate	税 額 Amount of tax	伸び率 Growth rate
		億本	%	億円	%
		100 million		100 million yen	
平成27年度	FY2015	1,098	\triangle 2.0	6, 427	△ 2.2
28	2016	1,021	△ 6.9	6,017	△ 6.4
29	2017	894	△ 12.5	5, 315	△ 11.7
30	2018	825	△ 7.7	5, 110	△ 3.9
令和元	2019	760	△ 7.9	4, 981	△ 2.5
2	2020	663	△ 12.7	4, 513	△ 9.4

10 揮発油税及び地方揮発油税

Gasoline tax and local gasoline tax

令和2年度における揮発油税及び地方揮発油税(税関分を除く。)の課税数量は、41,520千kℓ(前年46,029千kℓ)、税額は2兆2,294億円(同2兆4,613億円)で、前年に比べて課税数量で4,509千kℓ(伸び率 \triangle 9.8%)、税額で2,319億円(同 \triangle 9.4%)減少している(第25表参照)。

Taxable quantity of gasoline tax and local gasoline tax (except for that of the custom house) in FY 2020 is 41,520 thousand kl (for the previous year, 46,029 thousand kl), which is 4,509 thousand kl less (rate of increase: -9.8 %) than the previous year. And the amount of tax is 2,229.4 billion yen, which is 231.9 billion yen less (-9.4%) than previous year (2,461.3 billion yen) (see Table 25).

(第25表) 揮発油税及び地方揮発油税の課税数量、税額

Table 25: Taxable quantity and Amount of tax of gasoline tax and local gasoline tax

区 分 Type		課税数量 Taxable quantity	伸び率 Growth rate	税 額 Amount of tax	伸び率 Growth rate
		于kl	%	億円	%
		Thousand KL		100 million yen	
平成27年度	FY2015	50, 443	△ 0.3	27, 091	△ 0.3
28	2016	49, 883	△ 1.1	26, 787	△ 1.1
29	2017	48, 762	△ 2.2	26, 186	△ 2.2
30	2018	47, 043	△ 3.5	25, 262	△ 3.5
令和元	2019	46, 029	△ 2.2	24, 613	△ 2.6
2	2020	41,520	△ 9.8	22, 294	△ 9.4

11 航空機燃料税

Aviation fuel tax

令和 2 年度における航空機燃料税の課税数量は2,746千k ℓ (前年5,177千k ℓ)、税額は414億円(同800億円)で、前年に比べて課税数量で2,431千k ℓ (伸び率 \triangle 47.0%)、税額で386億円(同 \triangle 48.3%)減少している(第26表参照)。

Taxable quantity of aviation fuel tax in FY 2020 is 2,746 thousand kl, which is 2,431 thousand kl less (rate of increase: -47.0 %) than the previous year (5,177 thousand kl). And the amount of tax is 41.4 billion yen, which is 38.6 billion yen less (-48.3 %) than the previous year (80.0 billion yen)(see Table 26).

(第26表) 航空機燃料税の課税数量、税額

Table 26: Taxable quantity and Amount of tax of aviation fuel tax

区 分 Type		課税数量 Taxable quantity	伸び率 Growth rate	税 額 Amount of tax	伸び率 Growth rate	
		千kℓ	%	億円	%	
		Thousand KL		100 million yen		
平成27年度	FY2015	4, 892	△ 2.5	761	△ 2.6	
28	2016	4, 928	0.7	763	0.2	
29	2017	5,014	1.8	776	1.8	
30	2018	5, 050	0.7	782	0.7	
令和元	2019	5, 177	2.5	800	2.4	
2	2020	2, 746	△ 47.0	414	△ 48.3	

12 石油ガス税

Liquefied petroleum gas tax

令和2年度における石油ガス税の課税数量は550千t (前年793千t) 、税額は96億円 (同139億円) で、前年に比べて課税数量で243千t (伸び率 \triangle 30.6%) 、税額で43億円 (同 \triangle 30.6%) 減少している (第27表参照)。

Taxable quantity of Liquefied petroleum gas tax in FY 2020 is 550 thousand tons, which is 243 thousand tons less (rate of increase: 30.6 %) than the previous year (793 thousand tons). And the amount of tax is 9.6 billion yen , which is 4.3 billion yen less (30.6 %) than the previous year (13.9 billion yen) (see Table 27).

(第27表) 石油ガス税の課税数量、税額

Table 27: Taxable quantity and Amount of tax of liquefied petroleum gas tax

区 分 Type		課税数量 Taxable quantity	伸び率 Growth rate	税 額 Amount of tax	伸び率 Growth rate
		千 t	%	億円	%
		Thousand ton		100 million yen	
平成27年度	FY2015	1,054	△ 5.0	185	△ 5.0
28	2016	996	△ 5.6	175	△ 5.3
29	2017	948	△ 4.8	166	△ 5.1
30	2018	877	△ 7.4	154	△ 7.4
令和元	2019	793	△ 9.6	139	△ 9.6
2	2020	550	△ 30.6	96	△ 30.6

13 石油石炭税

Petroleum and coal tax

令和2年度における石油石炭税(税関分を除く。)の課税数量は、原油分が512千 $k\ell$ (前年539千 $k\ell$)、ガス状炭化水素分が2,939千t(同3,139千t)、石炭分が9427t(同9017t)で、前年に比べて原油分は277t $k\ell$ (伸び率 $\Delta 4.9%)減少し、ガス状炭化水素分は<math>200$ 7t(同 $\Delta 6.4%$)減少し、石炭分は417t(同4.5%)増加している。税額は原油分が14.3億円(前年15.1億円)、ガス状炭化水素分が54.7億円(同158.4億円)、石炭分が12.9億円(同12.4億円)で、前年に比べて原油分は15.10t0、15.10t0、15.10t0、15.10t0、15.10t0、15.10t0、15.10t0、15.10t0、15.10t0、15.10t0 (第15.10t0 (第15.10t0) 域少し、ガス状炭化水素分は15.10t0 (第15.10t0) 域少し、ガス状炭化水素分は15.10t0 (第15.10t0) 増加している(第15.10t0 (第15.10t0 (第15.10 (第15.1

The taxable quantity of petroleum and coal tax (figures for custom house not included) for FY 2020 is as follows: crude oil decreased by 27 thousand kiloliter (rate of increase: -4.9%) from 539 thousand kiloliter in the previous year to 512 thousand kl; gaseous hydrocarbons decreased by 200 thousand tons (-6.4%) from 3,139 thousand tons in the previous year to 2,939 thousand tons; coal increased by 41 thousand tons (4.5%) from 901 thousand tons in the previous year to 942 thousand tons. The tax amounts are as follows: crude oil decreased by 0.08 billion yen (rate of increase: -4.9%) from 1.51 billion yen in the previous year to 1.43 billion yen; gaseous hydrocarbons decreased by 0.37 billion yen (-6.4%) from 5.84 billion yen in the previous year to 5.47 billion yen; coal increased by 0.05 billion yen (4.5%) from 1.24 billion yen in the previous year to 1.29 billion yen (see Table 28).

(第28表) 石油石炭税の課税数量、税額

Table 28: Taxable quantity and Amount of tax of petroleum and coal tax

区 分 type		課税数量 Taxable quantity	伸び率	税 額 Amount of tax	伸び率	
tyl	бурс		Growth rate	Amount of tax	Growth rate	
原 油		手kℓ	%	億円	%	
crude oil		Thousand KL		100 million yen		
平成27年度	FY2015	595	△ 6.8	15. 1	△ 5.9	
28	2016	608	2. 2	16. 9	11.8	
29	2017	568	△ 6.6	15.9	△ 5.9	
30	2018	514	△ 9.6	14.4	△ 9.6	
令和元	2019	539	4.8	15. 1	4. 9	
2	2020	512	△ 4.9	14. 3	△ 4.9	
ガス状炭化水素	长	千t	%	億円	%	
gaseous hydrocarbo	ons	Thousand ton		100 million yen		
平成27年度	FY2015	3, 210	△ 0.5	51.4	1. 1	
28	2016	3, 048	△ 5.0	55. 9	8.8	
29	2017	3, 248	6. 6	60. 4	8.1	
30	2018	3, 161	△ 2.7	58.8	△ 2.6	
令和元	2019	3, 139	△ 0.7	58.4	△ 0.7	
2	2020	2, 939	△ 6.4	54. 7	△ 6.4	
石 炭		千t	%	億円	%	
coal		Thousand ton		100 million yen		
平成27年度	FY2015	1, 795	0. 1	20. 2	0.5	
28	2016	1,664	△ 7.3	22. 4	10.7	
29	2017	1, 781	7.0	24. 4	8.9	
30	2018	1,570	△ 11.8	21.5	△ 11.8	
令和元	2019	901	△ 42.6	12.4	△ 42.6	
2	2020	942	4. 5	12. 9	4.5	

14 印紙税

Stamp tax

令和2年度における印紙税(現金納付分)の税額は1,372億円(前年1,509億円)、納税人員は163千人(同171千人)で、前年に比べて税額で137億円(伸び率 \triangle 9.1%)減少し、納税人員で8千人(同 \triangle 4.5%)減少している(第29表参照)。

The amount of stamp tax (for the part paid in cash) in FY 2020 is 137.2 billion yen, which is 13.7 billion yen less (rate of increase: -9.1 %) than the previous year (150.9 billion yen).

The number of taxpayers decreased by 8 thousand (rate of increase: -4.5 %) from the previous year (171 thousand) to 163 thousand (see Table 29).

(第29表) 印紙税の税額、納税人員

Table 29: Amount of stamp tax and Number of taxpayers

区 分 Type		税 額 Amount of tax		納税人員 Number of taxpayers	伸び率 Growth rate
		億円	%	千人	%
		100 million yen		Thousand	
平成27年度	FY2015	1,655	△ 1.1	172	2.6
28	2016	1,628	△ 1.7	173	0.8
29	2017	1, 594	△ 2.1	173	△ 0.0
30	2018	1, 562	△ 2.0	172	△ 0.5
令和元	2019	1, 509	△ 3.4	171	△ 0.7
2	2020	1, 372	△ 9.1	163	△ 4.5

15 電源開発促進税

Promotion of power-resources development tax

令和 2 年度における電源開発促進税の課税電力量は8,285億kWh (前年8,429億kWh) 、税額は3,107億円 (同3,161億円) で、前年に比べて課税電力量で144億kWh (伸び率 \triangle 1.7%) 、税額で54億円 (同 \triangle 1.7%) 減少している (第30表参照)。

Taxable quantity of electricity sold of promotion of power-resources development tax in FY 2020 is 828.5 billion kWh, which is 14.4 billion kWh less (rate of increase: -1.7%) than the previous year (842.9 billion kWh).

And the amount of tax is 310.7 billion yen, which is 5.4 billion yen less (-1.7 %) than the previous year (316.1 billion yen)(see Table 30).

(第30表) 電源開発促進税の電力量、税額

Table 30:Taxable quantity of electricity sold and Amount of promotion of power-resources development tax

区分 type		販売電気 の電力量 Taxable volume of electricity sold	伸び率 Growth rate	税 額 Amount of tax Growth rate	
		億kWh	%	億円	%
		100 million kWh		100 million yen	
平成27年度	FY2015	8, 419	△ 1.9	3, 157	△ 1.9
28	2016	8, 514	1. 1	3, 193	1. 1
29	2017	8, 684	2.0	3, 256	2.0
30	2018	8, 621	△ 0.7	3, 233	△ 0.7
令和元	2019	8, 429	△ 2.2	3, 161	△ 2.2
2	2020	8, 285	△ 1.7	3, 107	△ 1.7

16 国際観光旅客税

International tourist tax

令和2年度における国際観光旅客税(税関分を除く。)の課税人員は1,838千人(前年42,428千人)、税額は18億円(同424億円)で、前年に比べて課税人員で40,590千人(伸び率 \triangle 95.7%)、税額で406億円(同 \triangle 95.7%)減少している(第31表参照)。

The number of taxpayers of international tourist tax (figures for custom house are not included) in FY 2020 is 1,838 thousand, which decreased by 40,590 thousand (rate of increase: -95.7 %) from the previous year (42,428 thousand). And the amount of tax is 1.8 billion yen, which decreased by 40.6 billion yen (-95.7%) from the previous year (42.4 billion yen)(see Table 31).

(第31表) 国際観光旅客税の課税人員、税額

Table 31: Number of tax payers and Amount of tax of international tourist tax

区 分 Type	課税人員 Taxable Number		税 額 Amount of tax	伸び率 Growth rate
	千人	%	億円	%
	Thousand		100 million yen	
平成30年度 FY2018	6, 777	-	68	-
令和元 2019	42, 428	526. 1	424	526. 1
2 2020	1,838	△ 95.7	18	△ 95.7

17 国税徴収

Collection of national tax

(1) 令和2年度における国税の徴収決定済額は、73兆6,566億円(前年68兆1,956億円)で、前年に比べて5兆4,610億円(伸び率8.0%)増加している(第32表参照)。

The amount determined for collection of national tax in FY 2020 is 73,656.6 billion yen, which is 5,461.0 billion yen more (rate of increase: 8.0%) than the previous year (68,195.6 billion yen) (see Table 32).

(第32表) 国税の徴収決定済額

Table 32: Amount determined for collection of national tax

区 分 Type	令和元年度 FY2019	構成比 Component ratio	令和2年度 FY2020	構成比 Component ratio	伸び率 Growth rate
	億円 100 million yen	%	億円 100 million yen	%	%
消費税及地方消費税 Consumption tax and local consumption tax 消费税 Consumption tax	241, 384	35. 4	280, 183	38. 0	16. 1
源泉所得税及復興特別所得税 Withholding Income Tax and Special Income Tax for Reconstruction源泉所得税及復興特別所得税 Withholding income tax	193, 528	28. 4] 191, 450	26. 0	△ 1.1
法 人 税 Corporation tax	123, 955	18. 2	137, 175	18. 6	10.7
申告所得税及復興特別所得税 Self-assessed Income Tax and Special Income Tax for Reconsutruction 申 告 所 得 税 Self-assessment income tax	38, 294	5. 6	37, 977	5. 2	△ 0.8
揮発油税及地方揮発油税 Gasoline tax and local gasoline tax 揮発油税及地方道路税 Gasoline tax and local road tax	26, 529	3. 9	} 24, 170	3. 3	△ 8.9
相 続 税 Inheritance tax	25, 358	3. 7	25, 846	3. 5	1.9
酒 税 Liquor tax	11, 811	1. 7	10, 737	1. 5	△ 9.1
そ の 他 Others	21, 098	3. 1	29, 028	3. 9	37. 6
計 Total	681, 956	100. 0	736, 566	100. 0	8. 0

(注) 「相続税」には贈与税を含む。

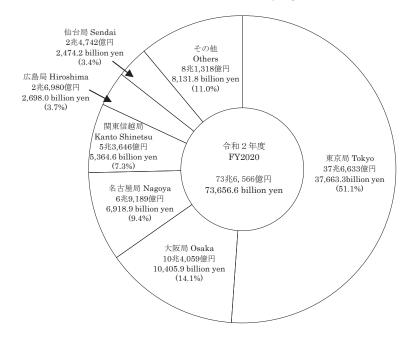
Note: Inheritance tax includes gift tax.

(2) 国税局別に徴収決定済額をみると、東京国税局37兆6,633億円(構成比51.1%)、大阪国税局10兆4,059億円(14.1%)、名古屋国税局6兆9,189億円(9.4%)、関東信越国税局5兆3,646億円(7.3%)となっている(第33図参照)。

Breakdown of the amount determined for collection of national tax by Regional Taxation Bureaus is as follows: Tokyo, 37,663.3billion yen (component ratio: 51.1%); Osaka, 10,405.9 billion yen (14.1%); Nagoya, 6,918.9 billion yen (9.4%); Kanto Shinetsu, 5,364.6 billion yen (7.3%) (see Figure 33).

(第33図) 国税局別の徴収決定済額

Figure 33: Breakdown of the amount determined for collection of national tax by Regional Taxation Bureaus

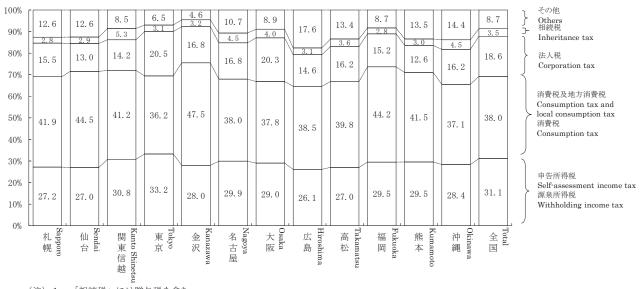


また、国税局別に主要税目の構成をみると、各国税局とも消費税及地方消費税が最も高い比率となっている(第34図参照)。

Breakdown of the composition of major tax types by Regional Taxation Bureaus shows that consumption tax and local consumption tax represents the highest component rate in each Regional Taxation Bureaus (see Figure 34).

(第34図) 国税局別徴収決定済額の構成

Figure 34: Composition of the amount determined for collection of national tax by Regional Taxation Bureaus



(注) 1

「相続税」には贈与税を含む。 「申告所得税」及び「源泉所得税」には復興特別所得税を含む。 2

Note: 1 Inheritance tax includes gift tax.

Self-assessment income tax and Withholding income tax includes Special Income Tax for Reconstruction.

18 国税滞納

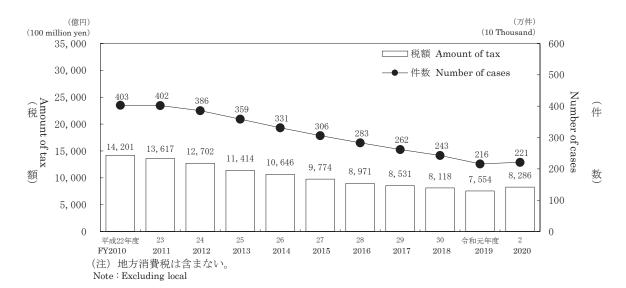
Delinquency of national tax

(1) 令和2年度末における国税の整理中の滞納は、220.8万件(前年度215.6万件)8,286億円(同7,554億円)であり、前年に比べ件数は5.2万件(伸び率2.4%)増加しており、税額も732億円(同9.7%)増加している(第35図参照)。

As of the end of FY 2020, the number of tax delinquencies in processing is 2,208 thousand (for the previous fiscal year, 2,156 thousand) and the amount of arrears is 828.6 billion yen (755.4 billion yen). Compared to the previous year, they increased by 52 thousand (rate of increase: 2.4%), and by 73.2 billion yen (9.7%) respectively (see Figure 35).

(第35図) 年度末における整理中の滞納の件数、税額の推移

Figure 35: Number of tax delinquencies and Amount of arrears as of the end of the fiscal year, and Changes of amount of tax



(2) 令和2年度末における整理中の滞納額を税目別にみると、消費税3,245億円(前年度2,668億円)、申告所得税2,288億円(同2,238億円)、法人税1,081億円(同946億円)の順になっている(第36表参照)。

Breakdown of the amount of arrears in processing by tax type is as follows: consumption tax, 324.5 billion yen (for the previous fiscal year 266.8 billion yen); Self-assessment income tax, 228.8 billion yen (223.8 billion yen); corporate tax, 108.1 billion yen (94.6 billion yen) (see Table 36).

(第36表) 税目別の年度末における整理中の滞納

Table 36: Amount of arrears in processing by tax type

Table 90 Timount of affects in processing by tax type								
区分		令和元年度 FY2019		令和 2 年度 FY2020				
Type	件数 Number of cases	税 額 Tax of amount	件数 Number of cases	税 額 Tax of amount	税額の伸び率 Growth rate			
	千件	億円	千件	億円	%			
	Thousand	100 million yen	Thousand	100 million yen				
源泉所得税 Withholding income		1,090	322	1,053	△ 3.3			
申告所得税 Self-assessment incom	e tax 837	2, 238	908	2, 288	2. 2			
法 人 税 Corporation tax	87	946	90	1,081	14. 3			
相 続 税 Inheritance tax	11	572	12	561	△ 1.9			
消費税 Consumption tax	835	2, 668	831	3, 245	21.6			
その他 Others	38	41	44	57	40.4			
合 計 Grand total	2, 156	7, 554	2, 208	8, 286	9. 7			

- (注) 1 「源泉所得税」には源泉所得税及復興特別所得税を含む。
 - 2 「申告所得税」には申告所得税及復興特別所得税を含む。
 - 3 「相続税」には贈与税を含む。
 - 「消費税」には地方消費税を含まない。
 - 5 「税額の伸び率」は百万円単位により計算している。

Note: 1 "Withholding Income Tax" includes Withholding Income Tax and Special Income Tax for Reconstruction.

- 2 "Self-assessed Income Tax" includes Self-assessed Income Tax and Special Income Tax for Reconsutructionr.
- 3 Inheritance tax includes gift tax.
- 4 Excluding local consumption tax.
- 5 "Increase rate of tax amount" is calculated by million yen.

19 不服審查·訴訟事件

Administrative review / Litigation case

(1) 令和2年度中の再調査の請求の発生件数は1,000件(前年度1,359件)で前年度に比べて359件(伸び率△26.4%)減少している。前年度から 繰り越された337件を含む要処理件数1,337件のうち、処理済件数は999件で、このうち再調査の請求人の請求が一部又は全部認められた請 求認容件数は100件(前年度187件)、割合は10.0%(前年度12.4%)となっている(第37表参照)。

The number of requests for re-examination in FY 2020 is 1,000 which is 359 less (rate of increase: -26.4%) than the previous fiscal year (1,359).

Out of 1,337 cases necessary to dispose including 337 cases carried over from the previous year, 999 cases are already processed. From the viewpoint of disposition type, the number of cases where a part or all of the re-examination requestor were accepted is 100 (for the previous fiscal year, 187), which accounts for 10.0% (12.4%) of all cases (see Table 37).

(第37表) 再調査の請求の状況

Table37: Disposition of requests for re-examination

区分		再調査の請求件数		処理済件数	請求認容件数	
Type		Number of the requests for re-	伸び率	Number of	Number of claim	割合
Туре		examination	Growth rate	already processed	accepted	Percentage
		件	%	件	件	%
		Case		Case	Case	
平成27年度	FY2015	3, 191	15.8	3, 200	270	8. 4
28	2016	1,674	△ 47.5	1,805	123	6.8
29	2017	1,814	8.4	1, 726	213	12. 3
30	2018	2, 043	12.6	2, 150	264	12. 3
令和元年度	2019	1, 359	△ 33.5	1,513	187	12. 4
2	2020	1,000	△ 26.4	999	100	10.0

- 平成27年度以前は、全て「異議申立て」に係るものである。 平成28年度以降について、税務署長等の処分が平成28年3月31日以前に行われている場合は、「異議申立て」に係るものである。

Note:1 Figures on or before FY2015 are the figures of requests for reinvestigation.

- 2 Figures on and after FY2016 include the figures of requests for reinvestigation for the decision made by the District Director of the Tax Office, etc. on or before March 31,2016.
- (2) 令和2年度中の審査請求の請求件数は2,237件(前年度2,563件)で前年度に比べて326件(伸び率△12.7%)減少している。前年度から繰り 越された2,312件を含む要処理件数4,549件のうち、処理済件数は2,328件で、このうち審査請求人の請求が一部又は全部認められた認容件 数は233件(前年度375件)、割合は10.0%(同13.2%)となっている(第38表参照)。

The number of the requests for reconsideration in FY 2020 is 2,237, which is 326 less (rate of increase: -12.7%) than the previous year (2,563).

Out of 4,549 cases necessary to dispose including 2,312 cases carried over from the previous year, 2,328 cases are already processed. From the viewpoint of disposition type, the number of cases where a part or all of claims of demurrers were accepted is 233 (for the previous year, 375), which accounts for 10.0% (13.2%) of all cases (see Table 38).

(第38表) 審査請求の状況

Table 38: Disposition of requests for reconsideration

区分		審査請求件数		処理済件数	認容件数	
上 万 Type		Number of requests for	伸び率	Number of	Number of claim	割合
Туре		reconsideration	Growth rate	already processed	accepted	Percentage
		件	%	件	件	%
		Case		Case	Case	
平成27年度	FY2015	2, 098	3. 3	2, 311	184	8.0
28	2016	2, 488	18. 6	1, 959	241	12. 3
29	2017	2, 953	18. 7	2, 475	202	8. 2
30	2018	3, 104	5. 1	2, 923	216	7. 4
令和元年度	2019	2, 563	△ 17.4	2,846	375	13. 2
2	2020	2, 237	△ 12.7	2, 328	233	10.0

令和2年度中に国側を被告とした訴訟の発生件数は165件(前年度223件)で、前年度に比べて58件(伸び率△26.0%)減少している。訴訟 が終結した件数は180件で、このうち原告が一部又は全部勝訴した原告勝訴件数は14件(前年度21件)、割合は7.8%(前年度9.7%)となって いる(第39表参照)。

The number of tax litigations brought against the government (as defendant) in FY 2020 was 165 (compared to 223 in the previous year), 58 year-on-year (-26.0% year on year). During the fiscal year, final court decisions were made on 180 cases, of which court decisions partly or fully in favor of plaintiffs were made in 14 cases (compared to 21 cases in the previous year), accounting for 7.8% (up from 9.7% in the previous year) of all cases (see Table 39).

(第39表) 国側を被告とした訴訟状況

Table39: Disposition of litigation cases (government as defendant)

区 分 Type		訴訟提起件数 Number of filed litigation cases	伸び率 Growth rate	訴訟終結件数 Number of processed litigation cases	原告勝訴件数 Number of decisions in favor of plaintiffs	割合 Percentage
		件	%	件	件	%
		Case		Case	Case	
平成27年度	FY2015	231	△ 2.5	262	22	8. 4
28	2016	230	△ 0.4	245	11	4. 5
29	2017	199	△ 13.5	210	21	10.0
30	2018	181	△ 9.0	177	6	3. 4
令和元年度	2019	223	23. 2	216	21	9. 7
2	2020	165	△ 26.0	180	14	7.8

(注)「訴訟提起件数」は事件区分の変更等の調整件数と本年度提起件数の合計である。

Note: "Number of filed litigation cases" means the sum of number of arranged cases such as change of jurisdiction and number of filed litigation cases for the current fiscal year.

20 国税犯則事件

National Tax Crime

(1) 令和2年度における直接国税犯則事件に係る一審判決の件数は87件で、そのうち有罪件数は86件(有罪率98.9%)である(第40表参照)。

The number of first trials related to Direct National Tax Crime in FY 2020 is 87, of which the number of conviction cases is 86 (rate of conviction ruling: 98.9 %) (see Table 40).

(第40表) 一審判決数及び有罪件数・率の累年比較

Table 40: Number of first trials, Comparison of the number and rate of conviction rulings by FY

区分		判決件数	有 Convict	罪 ion ruling
Type		Number of first trials	件 数 Number of conviction ruling	率 Rate
		件	件	%
		Case	Case	
平成27年度	FY2015	133	133	100.0
28	2016	100	100	100.0
29	2017	143	143	100.0
30	2018	122	122	100.0
令和元	2019	124	124	100.0
2	2020	87	86	98. 9

(注) 件数には、上級審からの差戻し件数を含む。

Note: The number of cases contains the sending back number of cases from the higher court.

(2) 令和2年度における間接国税犯則事件に係る通告処分件数は8件(前年度20件)である(第41表参照)。

The number of notification procedures related to Indirect National Tax Crime in FY 2020 is 8 (for the previous year, 20) (see Table 41).

(第41表) 通告処分件数の累年比較

Table 41: Comparison of the number of notification procedures by FY

区分		通告処 Number of Notifi		計	
Туре		酒 税 Liquor tax	その他 Others	Total	伸び率 Growth rate
		件	件	件	%
		Case	Case	Case	
平成27年度	FY2015	35	4	39	△ 20.4
28	2016	39	1	40	2. 6
29	2017	36	1	37	△ 7.5
30	2018	18	_	18	△51.4
令和元	2019	20	-	20	11. 1
2	2020	8	-	8	△ 60.0

(注) 税関分を含まない。

Note: Figures for customhouse are not included.

(3) 令和 2 年度における査察事件に係る脱税額は91億円で、前年度より29億円 (\triangle 24.5%) 減少し、1 件あたりの脱税額は80百万円 (前年度73百万円) となっている (第42表参照)。

The amount of tax evasion involved in criminal investigation cases in FY 2020 is 9.1 billion yen, which is 2.9 billion yen less (+24.5 %) than the previous year. Average amount of tax evasion per case prosecuted is 80 million yen (for the previous year, 73 million yen) (see Table 42).

(第42表) 査察事件の脱税額、1件あたりの脱税額(処理した事件に係る脱税額)

Table 42: Amount of tax evasion involved in criminal investigation cases and Amount of tax evasion per case.

区 分 Type		脱税額 Amount of tax evasion	伸び率 Growth rate	1 件あたりの 脱税額 Amount of tax evasion per case
		億円	%	百万円
		100 million yen		million yen
平成27年度	FY2015	138	△7. 6	76
28	2016	161	16. 4	83
29	2017	135	△16. 1	83
30	2018	140	3. 6	77
令和元年度	2019	120	△14. 4	73
2	2020	91	△24. 5	80

資料:查察課調

Source: Criminal Investigation Division

主な統計表の収録項目一覧

List of items of major statistical tables

申告所得税

Self-Assessment Income Tax

	sessment income rax					int	_	-	æ			- 1	
					Ī	調	查 Surv	ey ite	頁 ms	目			
% ─ ジ Page	統 計 表 Type of sta	の 種 類 tistical table	分類 方法 Method of classification	①人員	②所得金額	③所得控除額	①課稅所得金額	⑥税額控	⑦源泉徴収	8 申告納税額	⑨軽減 (免除) 税額	⑩専従者給与(控除)額	調査方法 Method of survey
	2-1 課税状況	Statistics of Taxation											
56	(1) 申告及び処理の状況	Statistics of filing returns and cases processed	申告及び処理の	0	0					0			
62	(2) 既往年分の課税状況	Statistics of taxation in preceding years	区分	0	0					0			全数調査
63	(3) 免除状況	Statistics of exemption	Division of returns	0	0						0		Complete enumeration
64	(4) 都道府県別の課税状況	Statistics of taxation by prefecture	and cases processed	0	0					0			J
	2-2 所得階級別人員	Number of Income earners by Income Range											
71	(1) 所得階級別人員	Number of income earners by income range	合計所得階級	0									全数調査
74	(2) 青色申告者	Income earners filing blue returns	Total income range	0									Complete enumeration
76	(3) 都道府県別の人員	Income earners by prefecture		0) chameration
	2-3 所得種類別人員、所得金額	Number of income earners by Income Type, and Amount of Income											
112	(1) 所得種類別内訳	Breakdown by income type		0	0)
114	(2) 所得種類別人員、所得金額の 累年比較	Yearly comparison of number of income earners by income type, and amount of income		0	0								A W and
120	71. 1 . – 5 .	Number of income earners and amount of income by prefecture	所得の種類 Income type	0	0								全数調査 Complete enumeration
138	(4) 所得種類別(業種別)人員、	Number of income earners by income type			0								
	所得金額	(business type)	J										
	2-4 申告所得税標本調査結果 (抜粋)	Results of Sample Survey for Self- Assessment Income Tax (excerpt)											
175	(1) 総括表	Overview		0	0	0	0		0	0)
176	(2) 所得種類別表	Table by income type		0	0								
178	(3) 所得控除表	Table for income deductions	合計所得階級	0		0							標本調査
184	(4) 税額控除表	Table for tax credits	Total income range	0				0					Sample survey
185	(5) 源泉徴収税額表	Table for amount of withholding income tax		0					0				Sui vey
186	(6) 専従者表	Table for family employee	J	0								0]
		@ A			_				_		_		

1	Number	of	taxpayers
---	--------	----	-----------

- $\ensuremath{{\mbox{?}}}$ Amount of with holding income tax
- $\ensuremath{\circledS}$ Amount of self-assessment income tax
- $\ensuremath{\textcircled{9}}$ Amount of reduced (exempt) tax
- 10 Amount of salary (deduction) for family employee

② Amount of income

³ Amount of deduction

Amount of taxable income
 Amount of calculated tax

⁶ Amount of tax credit

源泉所得税 Withholding Income Tax

vitnno	lding Income Tax												
					Ī	調	查 Su		項 items		目		
°⟨ — °⟩ Page	統 計 表 Type of stat	の 種 類 istical table	分類方法 Method of classification	①源泉徴収義務者数	② 人員	③支払金額	④ ⑤ 人	給与	所得 ② 質 矣	(9) 称	譲		調査方法 Method of survey
	3-1 課税状況	Statistics of Taxation						\neg					
191	(1) 課税状況	Statistics of taxation)							C			1
191	(2) 加算税の状況	Statistics of additional tax								C			
191	(3) 源泉徴収義務者数	Number of withholding agents		0									
192	(4) 利子所得等の課税状況	Statistics of taxation on interest income,				0				C			
		etc.											
192	(5) 配当所得の課税状況	Statistics of taxation on dividends				0				C		Ш	
194	(6) 特定口座内保管上場株式等の	Statistics of taxation on capital gains, etc.,								C			
	譲渡所得等の課税状況	from listed shares, etc., kept in special accounts	所得種類別									Ш	全数調査
194	(7) 給与所得、退職所得の課税状	Statistics of taxation on employment	By income type			0							Complete enumeration
	況	income and retirement income, etc.										Ш	
195	(8) 給与所得、退職所得の課税状 況の累年比較	Yearly comparison of statistics of taxation on employment income and retirement income, etc.				0							
195	(9) 報酬・料金等の課税状況	Statistics of taxation on remuneration/fee, etc.				0							
196	(10) 非居住者等所得の課税状況	Statistics of taxation on non-residents, etc.				0				C			
197	(11) 都道府県別の課税状況	Breakdown of Statistics of taxation by								C			
		prefecture	J										IJ
	3-2 民間給与実態統計調査結果						\dashv		\top				
	(抜粋)	Status for Salary in the Private Sector (excerpt)											
199	(1) 源泉徴収義務者数、給与所得	Number of withholding agents and		0			0					$ \ $	
	者数	employment income earners										П	
200	(2) 給与額の累年比較	Yearly comparison of amount of salary						0	0				
201	(3) 給与階級別の給与所得者数、	Breakdown of number of employment income earners and amount of salary by range of					0	0	0				
	給与額	earners and amount of salary by range of salary	規模別、業種別									П	標本調査
202		Breakdown of number of employment income earners and amount of salary by Regional	By scale and by				0	0	0			П	Sample
	与額	Taxation Bureaus	type of business									П	survey
203		Yearly comparison of number of employment income earners, total amount of salary and					0						
	税額の累年比較	amount of tax											
204	(6) 給与階級別の給与所得者数、	Breakdown of number of employment income earners, total amount of salary and amount of					0						
	給与総額及び税額	tax by range of salary)										J
	(1) Number of withholding agents	6 Salariae and Allowaneae											

- ① Number of withholding agents
- ② Number of taxpayers
- ③ Amount paid
- ④ Employment income
- ⑤ Number of employees
- Salaries and Allowances
- 7 Bonus
- ® Pay
- 10 Amount of capital gains

法 人 税 Corporation Tax

orpora	ation rax													
					Ī	調		至 Irvov	IJ y itei		目			
ページ Page	統 計 表 Type of stat	の 種 類 tistical table	分類方法 Method of classification	① (申告)法:	②事業年度数	③所得金額	④欠損金額	⑤営業収入金	⑥資本金額	⑦支払配当	8 留保金額	⑨交際費・寄	⑩ 税 額	調査方法 Method of survey
				数				額				附金		
212	4-1 課税状況 (1) 現事業年度分の課税状況	Statistics of Taxation Statistics of taxation for current accounting period				0							0	
212	(2) 既往事業年度分の課税状況	Statistics of taxation for preceding accounting periods			0	0							0	
213	(3) 法人数等の状況	Statistics of the number of corporations etc.	法人の種類別 By corporation type	0	0	0	0							全数調査 Complete enumeration
213		Statistics of additional tax											0	
214		Statistics of taxation by prefecture				0							0	
216	(6) 都道府県別の法人数、 所得金額	Breakdown of the number of corporations and amount of income by prefecture				0								
	4-2 法人数	Number of Corporations												
218	(1) 決算期別の普通法人数	Number of ordinary corporations by settlement term	決算期別、 資本金階級別 By settlement term and	0	0	0	0							
000	(0) 要还则の並又注Ⅰ%	N. 1. 6. 1:	by capital range											
220	(2) 業種別の普通法人数	Number of ordinary corporations by industry type	業種別、 資本金階級別 By industry type and by		0	0	0							
			capital range											全数調査 Complete
224	(3) 都道府県別の普通法人数	Number of ordinary corporations by prefecture	都道府県別、 資本金階級別			0	0							enumeration
			By prefecture and by capital range											
226	(4) 所得階級・業種別の	Number of ordinary corporations by	業種別、	0	0	0	0							
	普通法人数	income value rank and industry type	所得階級別 By industry type and by											
			income range)
	4-3 会社標本調査結果(抜粋)	Results of the Corporation Sample Survey (excerpt)												
233		Overview		0		0	0	0	0				0	
234	(2) 利益及び欠損の状況	Statistics of profit and loss	資本金階級別	0		0	0							
235	(3) 営業収入金額及び所得率	Amount of operating revenue and income ratio	業種別 By capital range			0		0						
236		Disposition of profit	and by business range							0	0		0	
237	(5) 交際費等、寄附金、引当金、減価償却費	Entertainment and social expenses, etc., Donation, Reserve fund, and Depreciation cost										0		標本調査
238	(6) 所得階級別法人数	Number of corporations by income range	所得階級別 By income range	0										Sample
240	(7) 資本金階級別の同非別、 青白別、組織区分別法人数	Number of corporations by capital range and by classification of family-/non family corporation, by classification of blue/white	By capital range	0										
241	(8) 業種別、資本金階級別法人数	return, by organization type Numbers of corporations by business type and by capital range	業種別、 資本金階級別 By business type and by	0										
			canital range											J

① Number of corporations (the	ose filed returns)
-------------------------------	--------------------

6 Amount of capital

 $\ensuremath{ \ensuremath{ \en$

7 Dividend paid

③ Amount of income

® Retained income

4 Amount of loss

 $\ensuremath{\mathfrak{D}}$ Entertainment and social expenses / Donation

(5) Amount of operating revenue

10 Amount of tax

相 続 税 Inheritance Tax

					į	調	_	室 urvey	آب v iter	-	目			
°⟨ — ¨>⟩ Page	統 計 表 Type of stat	の 種 類 istical table	分類方法 Method of classification	①被相続人数	②相続人数	③取得財産価額	④課税価格	⑤税額控除	⑥相続税額	⑦納付(還付)税額	⑧法定相続人	9加算税		調査方法 Method of survey
	5-1 申告・課税状況	Statistics of filing returns and Statistics of Taxation												
246	(1) 申告・課税状況	Statistics of filing returns and Statistics of Taxation	申告及び処理の	0	0	0	0	0	0	0				
247	(2) 課税状況の累年比較	Yearly comparison of statistics of taxation	合計	0	0		0	0	0	0				
247	(3) 国税局別の課税状況	Statistics of taxation by Regional Taxation Bureaus	Total of filing returns and cases processed	0	0		0			0				全数調査
248	(4) 課税状況における申告又は 処理の別	Statistics of filing returns or cases processed of Statistics of Taxation	申告及び処理の 区分 Classification of returns and cases prosessed	0	0		0			0				Complete
248	(5) 加算税の状況	Statistics of additional tax	処理 Cases processed		0							0		
	5-2 課税価格階級別	Breakdown of Taxable amount class												
249	(1) 人員、課税価格、税額	Number of persons, Taxable amount, and Amount of tax	課税価格階級別 By taxable value range	0			0			0	0		$ \ $	
250	(2) 法定相続人員別の被相続人数	Number of ancestors by numbers of legal heirs	法定相続人員別 By number of legal heirs	0										全数調査 Complete
251		Number of ancestors by Regional Taxation Bureaus	課税価格階級別 By taxable value range	0										enumeration
252	5-3 相続財産種類別 被相続人数、取得財産価額	Breakdown of Inherited Property by Type Number of ancestors, and Value of properties acquired	取得財産の種類別 By type of inherited property	0		0	0							全数調査 Complete enumeration

① Number of ancestors

② Number of heirs

③ Amount of value of properties acquired

④ Taxable value

⑤ Tax credit

(6) Amount of inheritance tax

 $\ensuremath{{\footnotemath{\square}}}$ Amount of tax payment / Amount of refund

® Legal heir

Additional tax

贈 Gift Tax

ift Ta	X													
					i	調	∄ Su	宝 irvey	項 iter	-	目			
°⟨ — °⟩ Page	統 計 表 Type of sta	の 種 類 tistical table	分類方法 Method of classification	①人員	②取得財産価額	③税額控除	④納付税額	⑤加算税	⑥外国税額控除後の額	⑦住宅取得等資金の額	⑧教育資金の非課税拠出額等	⑨結婚・子育て資金の非課税拠出額等		調査方法 Method of survey
	6-1 申告·課税状況	Statistics of filing returns and Statistics of Taxation												_
258	(1) 申告·課税状況(合計分)	Statistics of filing returns and Statistics of Taxation(Total)	申告及び処理の合計	0	0	0	0		0	0	0	0		
260	(2) 課税状況の累年比較(合計分)	Yearly comparison of statistics of taxation (Total)	Total of filing returns and cases processed	0	0		0							
260	(3) 課税状況における申告又は 処理の別	Statistics of filing returns or cases processed of Statistics of Taxation	申告及び処理の 区分 Classification of returns	0	0		0							全数調査
261	(4) 国税局別の課税状況(合計分	Statistics of taxation by Regional Taxation Bureaus	合計 Total of filing returns and	0	0		0							enumeration
261		Statistics of additional tax	cases processed 処理 Cases processed	0				0						
	6-2 贈与財産価額階級別	Breakdown of Donated Property by Value Range												
262	(1) 人員、取得財産価額、税額	Number of persons, Value of properties acquired, Amount of tax	課税価格階級別	0	0		0		0					全数調査
263		Number of persons by Regional Taxation Bureaus (Total)	By taxable value range	0										Complete
264	6-3 贈与財産種類別 受贈人員、取得財産価額	Breakdown of Donated Property by Type Number of donees and value of properties acquired	取得財産の種類別 By type of inherited property	0	0								//	全数調査 Complete enumeration

① Number of persons

④ Amount of tax payment

- $\ensuremath{\textcircled{2}}$ Amount of value of properties acquired

- ⑥ Amount of tax after credit for foreign tax $\ensuremath{\overline{\bigcirc}}$ Value of the acquisition of a residence by fund donation
- $\ensuremath{\$}$ Amount of tax-exempt donation for educational funds
- $\ensuremath{\mathfrak{D}}$ Amount of tax-exempt donation for marriage and childcare funds

5 Additional tax

消費税 Consumption Tax

onsui	npuo	ni i ax									
						訓		査 urvey	項 ritems	目	
°⟨ — ¨> Page		統 計 表 Type of sta	の 種 類 tistical table	分類方法 Method of classification	告及	納税申	③還付税額	⑤届出件数			調査方法 Method of survey
	7	消費税	Consumption Tax								1
270	(1)	課税状況	Statistics of taxation			0	00]
271	(2)	課税事業者等届出件数	Number of notifications of taxable business enterprises, etc.	申告の種類別				0			全数調査 Complete
271	(3)	税関分の課税状況	Statistics of taxation for customs	By type of return		0					enumeration
272	(4)	都道府県別課税状況等	Statistics of taxation by prefecture	J		0					IJ

- $\ensuremath{\boxdot}$ Number of filing returns and cases processed
- ② Amount of tax declared
- $\ensuremath{\mathfrak{B}}$ Amount of refund tax
- 4 Additional tax
- 5 Number of notifications

1	Ħ	177
T	iguor	Tax

							i	調		_	-		目		
	統	計 表 Type of stat	の 種 類 istical table	M	分類 方法 ethod of classification	①課税数量	② 税額	③製成数量	④ 販売 (⑤製造場	⑥販売場	⑦製造者	⑧ 販売者数		調査方法 Method of survey
8 - 1	酒税関係総括表	長	Overview Related to Liquor Tax)		0	0	0	0	0	0			/)
8 - 2	課税状況		Statistics of Taxation		酒類の種類数	0	0							/	
8 - 3	製成数量		Volume of Production		By type of liquor			0						/	∧ */.==- - -
8 - 4	販売(消費)数) 量	Volume of Sales (Consumption)						0					/	全数調査 Complete
8 – 5	免許場数		Number of Licensed Sites	免 By	許の種類別 type of liquor,					0	0	0	0		enumeration
	8 - 2 8 - 3 8 - 4	8-1 酒税関係総括3 8-2 課税状況 8-3 製成数量 8-4 販売(消費)数	Type of stat 8-1 酒税関係総括表 8-2 課税状況 8-3 製成数量 8-4 販売(消費)数量	Type of statistical table 8-1 酒税関係総括表 Overview Related to Liquor Tax 8-2 課税状況 Statistics of Taxation 8-3 製成数量 Volume of Production 8-4 販売(消費)数量 Volume of Sales (Consumption)	Type of statistical table 8-1 酒税関係総括表 Overview Related to Liquor Tax 8-2 課税状況 Statistics of Taxation 8-3 製成数量 Volume of Production 8-4 販売(消費)数量 Volume of Sales (Consumption) 8-5 免許場数 Number of Licensed Sites 酒	Type of statistical table Method of classification 8-1 酒税関係総括表 Overview Related to Liquor Tax 8-2 課税状況 Statistics of Taxation 8-3 製成数量 Volume of Production By type of liquor By type of liquor	統 計 表 の 種 類 Type of statistical table 8-1 酒税関係総括表 8-2 課税状況 8-3 製成数量 Volume of Production 8-4 販売 (消費)数量 Volume of Sales (Consumption) 8-5 免許場数 Number of Licensed Sites 課税数数数数数数数数数数数数数数数数数数数数数数数数数数数数数数数数数数数数	統計表の種類 Type of statistical table 8-1 酒税関係総括表 Overview Related to Liquor Tax 8-2 課税状況 Statistics of Taxation 8-3 製成数量 Volume of Production 8-4 販売 (消費)数量 Volume of Sales (Consumption) Number of Licensed Sites	統計表の種類 Type of statistical table A	統計表の種類 Type of statistical table A 類 方 法 Method of classification	Survey Survey Survey ① ② ③ ④ ⑤ 製 版 製 版 数 量 数	Survey item Survey item	Survey items	Survey items	Survey items

① Taxable volume

⑤ Number of licensed manufacturing factories

② Amount of tax

- ⑥ Number of licensed sites to sell liquors
- ③ Volume of production
- 7 Number of licensed manufacturers
- 4 Volume of sales (consumption)
- \circledR Number of licensed distributors

その他の間接税 Other Indirect Taxes

		CCU TAACS											
						Ī	調	3	坒	ij	Į.	目	
~								Sι	ırvey	y iter	ms		
					1	2	3	4	5	6	3	/	1
ジ					課税	課税	免除	関係	税関	国税	特別	/	
-		統 計 表	の種類	分類方法	状	状	状	場	分	局	微	/	調査方法
Page			tistical table	Method of classification	況	況	況	数	0)	別	収	/	Method of survey
						の累		等	課税	課税	義務	/	
						年			状	状	者	/	
						比			況	況	数	/	
						較			等			/	
303	9	たばこ税及びたばこ特別税	Tobacco Tax and Special Tobacco Surtax					0				/	
305		揮発油税及び地方揮発油税	Gasoline Tax and Local Gasoline Tax				0	0				/	
308		航空機燃料税	Aviation Fuel Tax									/	
309		石油ガス税	Liquefied Petroleum Gas Tax					0				/	
			-				0	0				/	全数調査
311		石油石炭税	Petroleum and Coal Tax		0		0	0	0			/	Complete
313	14	印紙税	Stamp Tax		0							/	enumeration
314	15	電源開発促進税	Promotion of Power-Resources		0	0		0				/	
			Development Tax									/	
315	16	国際観光旅客税	International Tourist Tax		0			0	0		0	/	J

- ① Statistics of taxation
- ⑤ Statistics of taxation for custom house
- ② Yearly comparison of statistics of taxation
- ⑥ Statistics of taxation by Regional Taxation Bureaus
- ③ Statistics of exemption
- 7 Number of special tax collectors
- ④ Number of involved places, etc.

主な統計表の調査対象期間と調査時点

Subjects and periods coverd by the survey for major statistical tables

令和2年 令和3年 2020 2021 1 February 月 月 月 4 May 5 June 月 申告所得税 Self-assessment income tax 得 所 令和2年分の申告所得税について、令 和3年4月30日までに申告又は処理し た者の令和3年6月30日現在の課税事 Taxation for income Tax in 2020 as of Income June 30, 2021, with respect to persons who filed final returns or whose cases 申告又は処理 proceeded were completed by April 30. 源泉所得税 Withholding income tax 所 得 調査時点 Income With respect to the income tax in 2020, of which accounting statements 令和2年分の源泉所得税について、令和2年2月から令和3年1月までに所得税徴収高計算書の提出があったもの、及び今和3年4月30日までに法定調書の合計表の提出のあったもの 所得税徴収高計算書の提出 of the amount of tax were filed from February 2020 to January 2021, of which total tables (information 合計表の提出 Filing total table returns) were filed by April 30, 2021. 法 税 人 Corporation tax 事業年度が終了した法人 rporations which ended each accounting per 調査時点 With respect to the corporations 令和2年4月1日から令和3年3月31日までに事業年度の終了した法人について令和3年7月31日までに申告のあったもの又は令和2年7月1日から which ended each accounting period between April 1, 2020, and March 31 Filing returns 2021, of which filing returns were completed by July 31, 2021, or cases 令和3年6月30日までの間に処理した processed and completed between 処 理 July 1, 2020, and June 30, 2021. Cases processed 相 続 税 Inheritance tax With respect to those who acquire 相 続 又 は 遺 贈 Inheritance or bequest property from ancestors through 調査時点 inheritance, bequest or gifts under the 令和2年中に相続が開始した被相続人 令和2年平に相続か開始した後相続人から、相続、遺贈又は相続時精算課税 に係る贈与により財産を取得した者について、令和3年10月31日までに申告 (申告期限が令和3年11月1日の者については、同日までに提出された申告 書を含む。)又は処理したもの taxation system for settlement at the time of inheritance for which said 申告又は処理 inheritances commenced during 2020 Filing returns or cases pro based upon returns filed or cas processed through October 31, 2021(if declaration was due on November 2, 2021, declarations submitted by this due date are included) . 贈 与 税 Gift tax 贈 Gift Of persons acquiring property as gift 令和2年中に財産の贈与を受けた者に ついて 会和3年6月30日までに中生 during 2020, taxation performance 申 告 又 は 処 理 Filing returns or cases processed ついて、令和3年6月30日までに申告 又は処理したもの based upon returns filed and cases processed by June 30, 2021, has been 消 曹 税 課税期間が終了した個人事業者 Individual enterprises which ends taxation period

Consumption tax

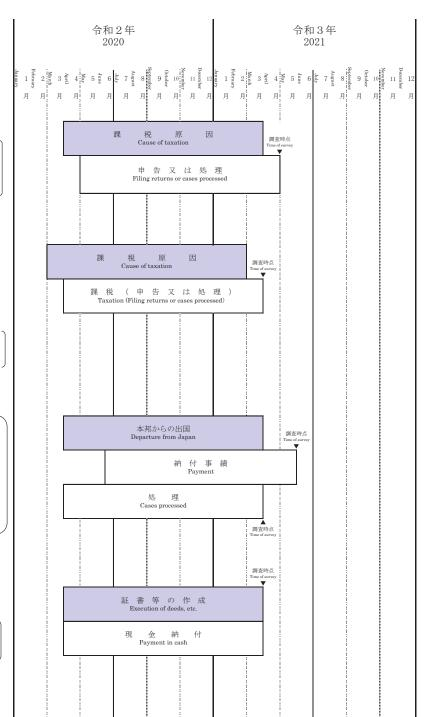
令和2年4月1日から令和3年3月31 日までの間に終了した課税期間分の消費税について、令和3年6月30日までに申告又は処理したもの With respect to the consumption tax, of which the taxable period ended between April 1, 2020, and March 31, 2021, and filing returns or cases processed were completed by June 30, 2021

申 告 又 は 処 理 Filing returns or cases processe

申告又は処理 Filing returns or cases proce

調査時点

課税期間が終了した法人 Corporation that ends taxation period



酒 税

Liquor tax

令和2年4月1日から令和3年3月31 日までの間に製造場から移出された酒 類について、令和3年4月30日までに 申告又は処理したもの

With respect to the liquors which were shipped from manufacturing factories between April 1, 2020, and March 31, 2021, of which filing or cases processed were completed by April 30, 2021.

たばこ税及びたばこ特別税

揮発油税及び地方揮発油税

Tobacco tax and Special tobacco surtax

Gasoline tax and Local gasoline tax

航空機燃料税

石油ガス税

Aviation fuel tax

 ${\bf Lique fied\ petroleum\ gas\ tax}$

石油石炭税 Petroleum and coal tax 電源開発促進税 Promotion of power resources development tax

令和2年4月1日から令和3年3月 31日までの課税事績

 $\begin{array}{l} {\rm Taxation\ achieved\ between\ April\ 1,} \\ {\rm 2020,\ and\ March\ 31,\ 2021.} \end{array}$

国際観光旅客税

International Tourist Tax

令和2年4月1日から令和3年3月31日までの本邦からの出国に係る人員及び税額について、令和2年6月1日から令和3年5月31日までの納付事績及び令和2年4月1日から令和3年3月31日までの処理事績

With respect to the number of taxable passengers and the amount of tax on departure from Japan between April 1, 2020 and March 31, 2021, the status of payment of the international tourist tax between June 1, 2020 and May 31, 2021 and the status of taxation for the international tourist tax which were processed by the District Director of the Tax Offices between April 1, 2020 and March 31, 2021.

印 紙 税

Stamp tax

令和2年4月1日から令和3年3月31 日までに現金納付のあったもの With respect to the stamp tax paid in cash between April 1, 2020, and March 31, 2021.

- 34	-
------	---

第 I 編 総 括 編 Part I Overview

1 総 括 Overview

1

Overview

1 - 1租税及び印紙収入

Tax and Stamp Revenues

(1) 租税及び印紙収入決算額調べ

Survey of the Amount settled of Tax and Stamp Revenues

		Amount	徴収決定済額 determined for co	llection	収納済額	不納欠損額	収納未済額
区 Ty	分 rpe	本年度発生分 Accrual in current fiscal year	前年度分 繰越等 Amount carried forward from the previous fiscal year,	計 Total	Collected amount	Loss through non-payment	Amount in arrears
T #00 F F	TW70040	45 000 000	etc.	17.040.004	2	100 010	3
平成22年度	FY2010	45, 062, 308	2, 149, 716	47, 212, 024	44, 939, 222	130, 919	2, 141, 883
23	2011	45, 264, 133	2, 092, 409	47, 356, 542	45, 262, 168	118, 951	1, 975, 423
24	2012	46, 921, 671	1, 939, 095	48, 860, 765	46, 917, 960	114, 521	1, 828, 285
25	2013	50, 201, 614	1, 813, 970	52, 015, 584	50, 180, 052	137, 284	1, 698, 249
26	2014	57, 353, 227	1, 684, 472	59, 037, 699	57, 236, 124	132, 976	1, 688, 599
27	2015	62, 663, 891	1, 656, 063	64, 319, 954	62, 601, 554	127, 955	1, 590, 446
28	2016	62, 292, 515	1, 553, 902	63, 846, 417	62, 242, 241	104, 088	1, 500, 088
29	2017	65, 530, 439	1, 451, 328	66, 981, 767	65, 453, 105	84, 472	1, 444, 189
30	2018	67, 242, 664	1, 397, 973	68, 640, 637	67, 147, 902	78, 250	1, 414, 484
令和元年度	2019	66, 848, 994	1, 346, 599	68, 195, 592	66, 347, 765	77, 622	1, 770, 206
2 原自运组码	2020	72, 014, 591	1, 642, 030	73, 656, 621	71, 234, 160	50, 165	2, 372, 297
源泉所得税	Withholding tax	18, 638, 337	115, 355	18, 753, 692	18, 567, 211	7, 622	178, 858
所 得 税 4 申告所得税	Self-assessment tax	3, 411, 256	310, 938	3, 722, 194	3, 385, 819	13, 049	323, 327
Income tax 計	Total	22, 049, 593	426, 293	22, 475, 886	21, 953, 030	20, 671	502, 186
	Corporation tax	13, 559, 004	158, 515	13, 717, 519	13, 256, 334	8, 992	452, 193
	H Inheritance tax	2, 487, 004	97, 625	2, 584, 630	2, 360, 911	2, 068	221, 651
	Land value tax	_	153	153	3	1	149
	Consumption tax Consumption tax and local consumption	5	3, 920	3, 925	137	375	3, 413
	Consumption tax and local consumption tax	27, 264, 758	749, 604	28, 014, 363	27, 051, 210	17, 763	945, 389
>) Consumption tax	_	_	-	21, 367, 548	_	_
) Local consumption tax	_	_	_	5, 683, 663	_	_
	光 Liquor tax	1, 073, 230	445	1, 073, 675	1, 072, 848	_	827
	捝 Tobacco tax	402, 125	1	402, 126	402, 116	0	10
揮 発油 種	光 Gasoline tax	2, 010, 599	172, 782	2, 183, 381	2, 013, 447	_	169, 934
	光 Liquefied petroleum gas tax	4, 724	60	4, 784	4, 629	_	155
航空機燃料和	光 Aviation fuel tax	26, 180	1,716	27, 896	8, 524	_	19, 373
石油 石炭 私	光 Petroleum and coal tax	5, 056	_	5, 056	5, 056	_	0
電源開発促進和	Promotion of power resources development tax	311, 152	_	311, 152	311, 152	_	_
国際観光旅客和	International Tourist Tax	1, 909	3	1, 912	1,035	_	876
	光 Motor vehicle tonnage tax	118, 491	0	118, 491	118, 491	_	0
	光 Customs duty	_	_	_	_	_	_
	党 Tonnage tax	_	-	-	_	_	_
- "	th Others	_	32	32	1	8	24
	Stamp revenue	391, 332	877	392, 210	391, 367	3	840
	† Total for General Account	69, 705, 162	1, 612, 027	71, 317, 189	68, 950, 290	49, 880	2, 317, 019
地方法人税(特)	Local Corporation tax (SA)	1, 480, 151	4, 723	1, 484, 875	1, 461, 638	82	23, 155
地方道路税(特地方揮発油税(特) Local road tax (SA)) Local gasoline tax (SA)	215, 126	3 18, 484	3 233, 610	0 215, 431		3 18, 180
石油ガス税(譲与分)(特		4, 724	60	4, 784	4, 629	_	155
航空機燃料税(譲与分)(特	Aviation fuel tax (transferred) (SA)	7, 480	490	7, 970	2, 435	_	5, 535
自動車重量税(譲与分)(特		86, 511	0	86, 511	86, 511	_	0
特別とん税(特) Special tonnage tax (SA)	_	_	_	_	_	_
地方法人特別税(特)	Special Local Corporation tax (SA)	_	_	_	_	_	_
特別法人事業税(特)	Special Business tax (SA)	_	_	_	_	_	_
たばこ特別税(特	*	53, 197	0	53, 197	53, 197	_	(
復興特別所得税(特)	Special Income Tax for Reconstruction (SA)	461, 864	4, 976	466, 840	459, 631	101	7, 108
復興特別法人税 (特)	Special Corporate Income Tax for Reconstruction (SA)	376	1, 267	1, 643	398	102	1, 142
	Grand Total	72, 014, 591	1, 642, 030	73, 656, 621	71, 234, 160	50, 165	2, 372, 297
	Grand 10tal 日から今和3年3日31日	12, 014, 391	1, 042, 030	73, 030, 021	11, 234, 100	30, 103	2, 312, 291

(単位:百万円、%) (In millions of yen, %)

							(In millions of yen, %)
\m / \ \ -\ \ \			税関分・総務省分		国税庁		
還付金支払	収納未済	国税庁分歳入決	郵便事業株式会社分	租税及び印紙収	決算額		
決定済額 Amount	額割合	算額	歳入決算額	入決算額	の割合		0
determined for	Ratio of loss	Amount settled of	Amount settled of	Amount settled of	Ratio of	区	分
payment of	through non- payment	NTA revenue	Custom house and MIC	Tax and Stamp revenues	Amount settled of		Type
refund	1.0		and Japan Post	TOVOITAGE	NTA revenue		
(4)	3/1)	(5) ((2)-(4))	6	7 (5+6)	5/7		
6, 598, 481	4. 5	36, 461, 715	7, 245, 717	43, 707, 432	83. 4	平成22年度	FY2010
6, 249, 782	4. 2	37, 166, 749	8, 008, 648	45, 175, 396	82. 3	23	2011
6, 180, 157	3. 7	38, 877, 503	8, 171, 739	47, 049, 242	82. 6	24	2012
6, 211, 046	3. 3	42, 100, 868	9, 126, 570	51, 227, 438	82. 2	25	2013
7, 737, 904	2. 8	46, 575, 192	11, 273, 979	57, 849, 171	80. 5	26	2014
9, 982, 985	2. 5	49, 253, 326	10, 716, 045	59, 969, 372	82. 1	27	2015
9, 756, 286	2. 3	49, 038, 668	9, 917, 589	58, 956, 257	83. 2	28	2016
10, 150, 164	2. 2	51, 898, 064	10, 482, 190	62, 380, 254	83. 2	29	2017
10, 130, 104	2. 2	53, 152, 471	11, 071, 653	64, 224, 124	82. 8	30	2017
			i i				
11, 607, 610	2. 6	51, 196, 898	10, 978, 237	62, 175, 135	82. 3	令和元年度	2019
12, 489, 307	3. 2	54, 663, 922	10, 269, 091	64, 933, 013	84. 2	2	2020
2, 569, 636	1.0	15, 997, 575	_	15, 997, 575	100.0	1 1 10	-r /B r)/
193, 604	8. 7	3, 192, 215	_	3, 192, 215	100.0	申告所得税 Self-assessment	tax 所 得 税 Income tax
2, 763, 240	2. 2	19, 189, 790	_	19, 189, 790	100.0	計 Total	J
2, 021, 708	3. 3	11, 234, 626	_	11, 234, 626	100.0		税 Corporation tax
46, 372	8.6	2, 314, 539	_	2, 314, 539	100.0	相続	税 Inheritance tax
_	97. 6	3	_	3	100.0	地 価	税 Land value tax
6	87. 0	※ 15, 504, 997	5, 466, 369	※ 20, 971, 366	※ 73.9	消費	税 Consumption tax
7, 465, 413	3.4					消費税及地方消費	税 $\frac{\text{Consumption tax and local consumption}}{\text{tax}}$
5, 862, 681	_					(消費税分) Consumption tax
1, 602, 732	_					(地方消費税分) Local consumption tax
976	0. 1	1,071,872	61, 746	1, 133, 617	94. 6		税 Liquor tax
6	0. 0	402, 110	437, 709	839, 819	47. 9		税 Tobacco tax
1	7. 8	2, 013, 446	44, 798	2, 058, 244	97. 8		税 Gasoline tax
4	3. 2	4, 625	- 11, 100	4, 625	100. 0	I	税 Liquefied petroleum gas tax
1	69. 4	8, 522	_	8, 522	100.0	航空機燃料	税 Aviation fuel tax
73, 819	0. 0	△ 68, 764	676, 518	607, 754	100.0	石油 石炭	税 Petrolem and coal tax
· ·	0.0	△ 00, 104	070, 516	001, 154			P
135	0.0	311, 017	_	311, 017	100.0	電源開発促進	税 Promotion of power resources development tax
11	45. 8	1,025	16	1,041	98. 4	国際観光旅客	税 International Tourist Tax
5, 648	0.0	112,843	285, 673	398, 517	28. 3		税 Motor vehicle tonnage tax
_	_	_	819, 469	819, 469	_	関	税 Customs duty
_	_	_	9, 190	9, 190	_	ک لا	税 Tonnage tax
_	72. 5	1		1	100.0	The state of the s	他, Others
6, 294	0. 2	385, 073	534, 389	919, 463	41. 9		入 Stamp duty revenue
12, 383, 633	3. 2	52, 485, 726	8, 335, 878	60, 821, 604	86. 3	一般会計分	‡+ Total for General Account
43, 382	1. 6	1, 418, 255	0, 333, 878	1, 418, 255	100. 0) Local Corporation tax (SA)
45, 562	100.0	1, 410, 255		1, 416, 255	100.0	地方道路税(特) Local road tax (SA)
0		1	4 700	-	07.0		,
	7. 8	215, 430	4, 793	220, 224			
4	3. 2	4, 625	_	4, 625	100.0	石油ガス税(譲与分)(4	等)Liquefied petroleum gas tax (transferred) (SA)
0	69. 4	2, 435	_	2, 435	100.0	航空機燃料税(譲与分)(5	等) Aviation fuel tax (transferred) (SA)
							35 . 1:1
4, 124	0.0	82, 387	208, 571	290, 958	28. 3	自動車重量税(譲与分)(名	等)(SA)
_	-	_	11, 488	11, 488	_	特別とん税(特) Special tonnage tax (SA)
_	_	_	977, 686	977, 686	_	地方法人特別税(特) Special Local Corporation tax (SA)
_	_	_	671, 720	671, 720	_	特別法人事業税(特	
0	0.0	53, 197	58, 955	112, 151	47 4	たばこ特別税(特	Special tobacco surtax (SA)
			00, 500				Ci-1 I T f
58, 010	1. 5	401, 621	_	401,621	100.0	復興特別所得税(特	Reconstruction (SA)
159	60 5	9.45		9.45	100.0	復聞性則法」 超 / 性	Special Corporate Income Tax for
153	69. 5	245	_	245	100.0	復興特別法人税(特	Reconstruction (SA)
12, 489, 307	3. 2	54, 663, 922	10, 269, 091	64, 933, 013	84. 2	総計	Grand Total

Period covered by Survey: From April 1, 2020, to March 31, 2021

Note: 1 "Amount carried forward from the previous fiscal year, etc." in the column of "Amount determined" for collection "includes the changes of amount determined for collection for the past fiscal years due to canceling approval of postponing of tax payment, accrued delinquent tax, correction for reduction, etc. other than amount in arrears for the previous fiscal year.

- 2 The gift tax is included in the inheritance tax.
- 3 (3) shows the amount of consumption tax included in the column "Consumption tax and Local consumption tax". Therefore, it does not become $@- \oplus = \odot$ in "General account"and "Total"columns.
- 4 "SA" in the column "Type (SA)" and others shows Special Account revenue.

 5 Figures of "General Account" and "Special Account" except for the column of ⑦ are computed proportionally from the total of each tax item for convenience.

(2) 決算額 (一般会計分) の累年比較

Yearly Comparison of Amount settled (for General Account Revenue)

	rear	y compara	,011	P成22年		23	evenue	24		25		26	
1	兑	目		FY201		FY201		FY201		FY201		FY201	
	Tax	Items		決算額 Amount settled	構成比 Component ratio	決 算 額 Amount settled	構成比 Component ratio						
所	ſ	原泉所得稅	į	10, 677, 036	25. 7	11, 010, 764	25. 7	11, 472, 513	26. 1	12, 759, 155	27. 2	14, 026, 721	26.0
1 得	{	申告所得稅	į	2, 307, 316	5.6	2, 465, 427	5.8	2, 519, 974	5. 7	2, 771, 658	5. 9	2, 763, 507	5. 1
税		計		12, 984, 351	31. 3	13, 476, 192	31.5	13, 992, 487	31.9	15, 530, 813	33. 1	16, 790, 227	31. 1
2 法		人	税	8, 967, 688	21.6	9, 351, 426	21.8	9, 758, 311	22. 2	10, 493, 718	22. 3	11, 031, 608	20.4
3 相		続	税	1, 250, 439	3. 0	1, 474, 381	3. 4	1, 503, 946	3.4	1, 574, 336	3.4	1, 882, 858	3. 5
4 地		価	税	56	0.0	145	0.0	15	0.0	116	0.0	1	0.0
5 消		費	税	10, 033, 311	24. 2	10, 194, 597	23.8	10, 350, 429	23. 6	10, 829, 301	23. 1	16, 028, 958	29. 7
6 酒			税	1, 389, 290	3. 3	1, 369, 318	3. 2	1, 349, 638	3. 1	1, 370, 852	2. 9	1, 327, 564	2. 5
7 た	ば	2	税	907, 671	2. 2	1, 031, 547	2.4	1, 017, 942	2. 3	1, 037, 548	2. 2	918, 706	1.7
8 揮	発	油	税	2, 750, 101	6.6	2, 648, 399	6. 2	2, 621, 915	6.0	2, 574, 263	5. 5	2, 486, 350	4.6
9 石	油	ガス	税	11,888	0.0	11, 301	0.0	10, 713	0.0	10, 265	0.0	9, 677	0.0
10 航	空模	幾 燃 料	税	74, 931	0.2	46, 247	0.1	49, 360	0.1	52, 188	0.1	52, 090	0.1
11 石	油	石 炭	税	501, 932	1.2	519, 103	1.2	566, 946	1. 3	599, 473	1.3	630, 715	1.2
12 電	源 開	発促進	税	349, 166	0.8	331, 379	0.8	328, 049	0.7	328, 292	0.7	321, 069	0.6
13 国	際観	光旅客	税	_	-	-	-	-	-	-	-	-	-
14 自	動耳	重重量	税	446, 541	1. 1	447, 754	1.0	396, 894	0.9	381, 356	0.8	372, 773	0.7
15 関			税	785, 881	1. 9	874, 227	2.0	897, 230	2.0	1, 034, 379	2. 2	1, 073, 104	2.0
16 と		λ	税	9, 512	0.0	9, 681	0.0	9, 829	0.0	9, 972	0.0	9, 989	0.0
17 そ		0)	他	14	0.0	32	0.0	27	0.0	6	0.0	18	0.0
18 印	紙	収	入	1, 024, 021	2. 5	1, 046, 873	2. 4	1, 077, 676	2. 5	1, 126, 069	2. 4	1, 034, 992	1.9
19	合	計		41, 486, 794	100.0		100.0	43, 931, 407		46, 952, 947	100. 0	53, 970, 700	100.0

(注) この表は、「(1)租税及び印紙収入決算額調べ」の「租税及び印紙収入決算額で」欄の一般会計分の累年比較を示したものである。

 $1\,$ Income tax (withholding tax, $7\,$ Tobacco tax

self-assessment tax, Total)

2 Corporation tax

3 Inheritance tax 4 Land value tax 5 Consumption tax

 $6 \; {\rm Liquor} \; {\rm tax}$

 $8 \; Gasoline \; tax$

9 Liquefied petroleum gas tax

10 Aviation fuel tax

 $11\ Petroleum$ and coal tax 12 Promotion of power-resources

 $development\ tax$

13 International Tourist Tax

 $14~{\rm Motor}$ vehicle tonnage tax

15 Customs duty

16 Tonnage tax

17 Others

18 Stamp revenue

19 Grand Total

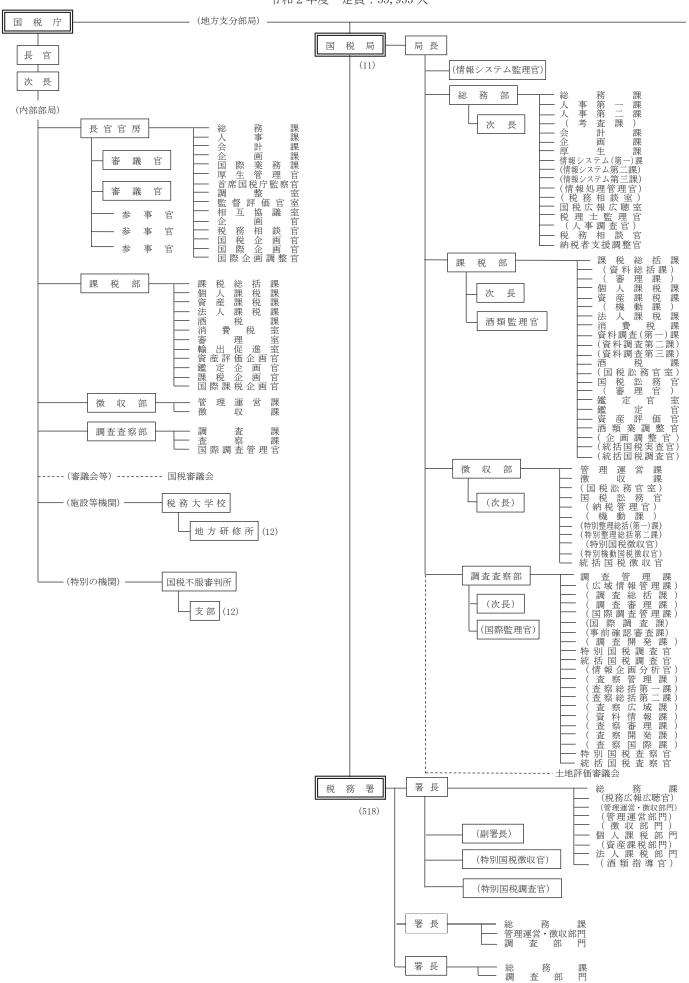
(単位:百万円、%) (In millions of yen, %)

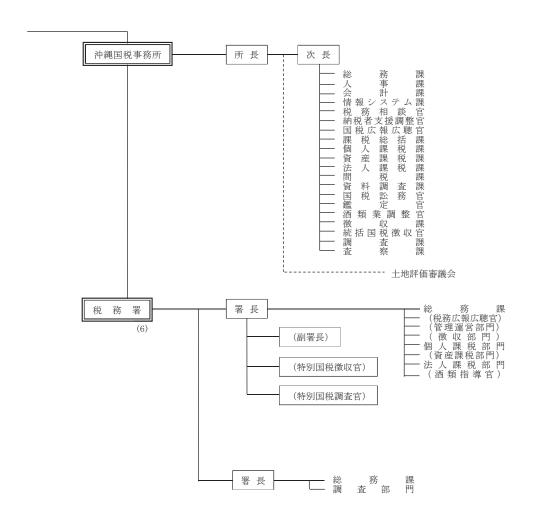
								A 7			(111 1111	mons or y	
27 FY201	5	28 FY201	6	29 FY201	7	30 FY201	8	令和元年 FY201		2 FY202	30	税	目
決 算 額 Amount settled	構成比 Component ratio	Tax It											
14, 773, 154	26. 2	14, 485, 964	26. 1	15, 627, 121	26. 6	16, 564, 998	27. 4	15, 937, 487	27. 3	15, 997, 575	26. 3	源泉所	得税
3, 033, 983	5. 4	3, 125, 101	5.6	3, 254, 444	5. 5	3, 335, 580	5. 5	3, 233, 201	5.5	3, 192, 215	5. 2	申告所	得税
17, 807, 137	31.6	17, 611, 065	31.7	18, 881, 565	32. 1	19, 900, 578	33. 0	19, 170, 688	32. 8	19, 189, 790	31.6	所 得	税計
10, 827, 403	19. 2	10, 328, 900	18.6	11, 995, 303	20.4	12, 318, 027	20.4	10, 797, 110	18. 5	11, 234, 626	18. 5	法人	. 税
1, 968, 440	3. 5	2, 131, 394	3.8	2, 291, 952	3. 9	2, 333, 324	3. 9	2, 300, 473	3. 9	2, 314, 539	3.8	相続	税
4	0.0	6	0.0	1	0.0	40	0.0	4	0.0	3	0.0	地 佃	i 税
17, 426, 292	31.0	17, 228, 172	31. 1	17, 513, 862	29.8	17, 680, 881	29.3	18, 352, 699	31.4	20, 971, 366	34. 5	消費	税
1, 338, 006	2.4	1, 319, 504	2.4	1, 304, 098	2. 2	1, 275, 127	2. 1	1, 247, 287	2. 1	1, 133, 617	1.9	酒	税
953, 553	1.7	914, 171	1.6	864, 245	1.5	861, 294	1.4	873, 699	1.5	839, 819	1.4	たば	こ税
2, 464, 555	4. 4	2, 434, 237	4.4	2, 396, 225	4. 1	2, 347, 842	3. 9	2, 280, 815	3. 9	2, 058, 244	3.4	揮発	油税
9, 201	0.0	8, 690	0.0	8, 228	0.0	7, 595	0.0	6, 764	0.0	4, 625	0.0	石油ガ	ス税
51, 312	0. 1	51, 362	0. 1	52, 217	0. 1	52, 661	0. 1	50, 802	0. 1	8, 522	0.0	航空機	然料税
630, 446	1.1	701, 966	1.3	690, 790	1.2	701, 350	1.2	638, 327	1. 1	607, 754	1.0	石油石	炭税
315, 908	0.6	319, 670	0.6	325, 672	0.6	322, 045	0.5	315, 849	0.5	311, 017	0.5	電源開発	促進税
-	-	-	-	-	-	6, 888	0.0	44, 357	0. 1	1,041	0.0	国際観光	旅客税
384, 930	0.7	391, 506	0.7	377, 834	0.6	394, 444	0.7	388, 058	0.7	398, 517	0.7	自動車	重量税
1, 048, 742	1.9	939, 010	1. 7	1, 024, 089	1.7	1,071,123	1.8	941, 216	1.6	819, 469	1.3	関	税
9, 914	0.0	9, 839	0.0	9, 875	0.0	10, 255	0.0	10, 170	0.0	9, 190	0.0	とん	税
13	0.0	2	0.0	10	0.0	1	0.0	2	0.0	1	0.0	その	他
1, 049, 547	1.9	1, 079, 147	1.9	1,051,520	1.8	1, 072, 909	1.8	1, 023, 211	1.8	919, 463	1.5	印 紙	収 入
56, 285, 403	100.0	55, 468, 640	100.0	58, 787, 489	100.0	60, 356, 385	100.0	58, 441, 533	100.0	60, 821, 604	100.0	合	計

Note: This table shows yearly comparison of the part for general account revenues in the column of "Amount settled of Tax and Stamp revenues".

1-2 国税庁機構図

令和2年度 定員:55,953人





- (注) 1 金沢国税局、高松国税局及び熊本国税局以外の国税局の課税部は、課税第一部、課税第二部に分かれている。
 - 2 東京国税局、名古屋国税局及び大阪国税局の調査査察部は、次のとおり分かれている。

東京国税局 調査第一部、調査第二部、調査第三部、調査第四部、査察部

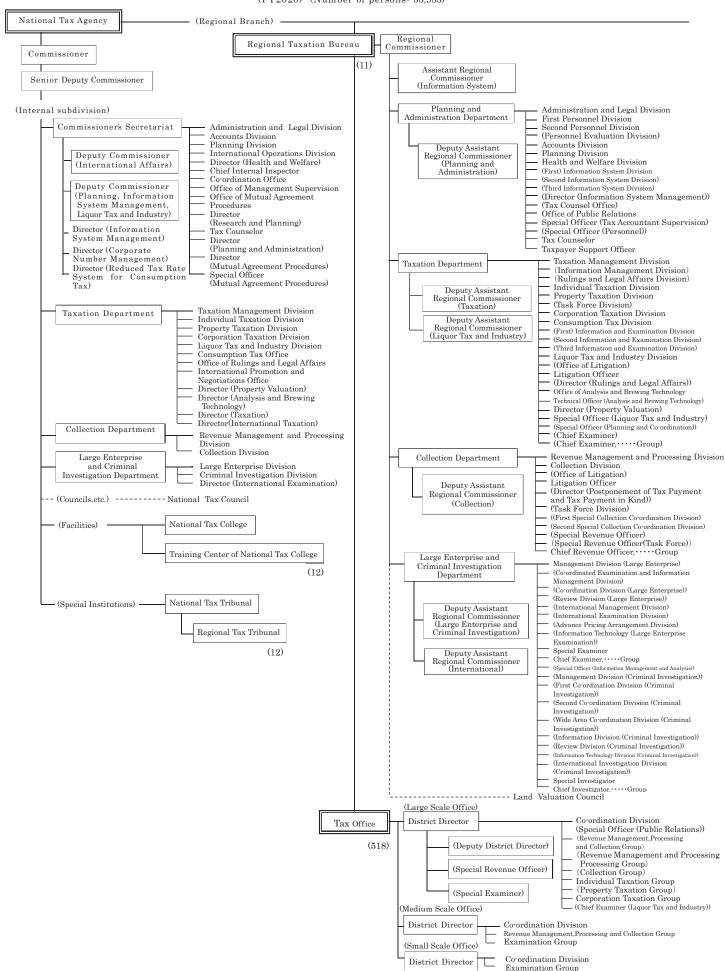
名古屋国税局 調査部、査察部

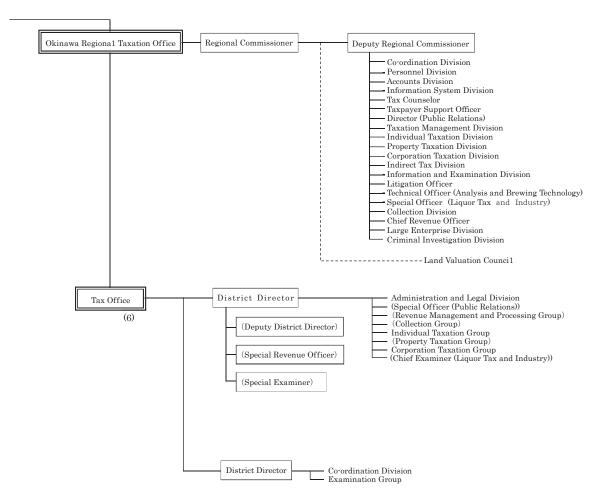
大阪国税局 調査第一部、調査第二部、査察部

3 () 書きの機構は、一部の国税局、税務署に設置されているものを示す。

1-2 Organization Chart of National Tax Agency

(FY2020) (Number of persons: 55,953)





Note:

- 1 The Taxation Departments of Regional Taxation Bureaus other than Kanazawa, Takamatsu, and Kumamoto are composed as follows: First Taxation Department, and Second Taxation Department
- 2 The Examination and Criminal Investigation Departments of Tokyo, Nagoya and Osaka Regional Taxation Bureaus are composed as follows:

 Tokyo: First Examination Department, Second Examination Department Third Examination Department, Fourth Examination Department, and
 Criminal Investigation Department

Nagoya: Examination Department and Criminal Investigation Department

Osaka: First Examination Department, Second Examination Department, and Criminal Investigation Department

3 Organization of Regional Taxation Bureau and Taxation Office written in brackets are those which are not located in every Bureau/Office.

1-3 管 区 表

Table of District under Jurisdiction

都道府県別面積、人口、税務署数等

Area, Population, and Number of Taxation offices by prefecture

	* .	vaniber or i	Taxation offices by			1只公子田 料				++ */-
	局・都道府県		面 積	世 帯 数 Number of	人口	税務署数 Number of	市数	町		村数 Number of
Regional Taxa	tion Bureau / Prefe	ecture	Area	Households	Population	Taxation Offices	Number of Cities	Num	ber of Towns	Villages
			km^2	千世帯	千人		Special ward	Ward		
				Thousand	Thousand					(15)
札幌	北海道 Hol	kkaido	83, 424	2, 796	5, 229	30	35	区	10 129	15
Sapporo			•	·		7			22	
	青森 Aor 岩手 Iwa 宮城 Miy 秋田 Aki	mori ato	9, 646 15, 275	517 531	1, 228 1, 209	9	10 14		15	
hli /s	宮 城 Miv	yagi	7, 282	1,017	2, 291	10	14	区	5 20	1
仙 台 Sendai	秋 田 Aki		11, 638	390	949	8	13	_	9	3
Sendai		magata	9, 323	402	1,062	8	13		19	
		kushima	13, 784	757	1,821	10	13	_	31	15
	<u>計</u> Tot 茨 城 Iba	t al araki	66, 948 6, 097	3, 612 1, 188	8, 560 2, 852	52	77 32	区	5 116 10	34
	茨城 Iba 栃木 Toc 群馬 Gui 埼玉 Sai	chigi	6, 408	803	1, 930	8	14		11	
則古/令批	栃木 Too 群馬 Gui	ınma	6, 362	814	1,924	9	12		15	š 8
関東信越 Kanto Shinetsu	埼 玉 Sai	itama	3, 798	3, 209	7, 343	15	40		10 22	1
Kanto Sinnetsu		igata	12, 584	908	2, 195	13	20	区	8 6	4
		gano	13, 562 48, 811	834 7. 755	2, 032 18. 276	10 63	19 137		18 23 18 87	
	<u>計 Tot</u> 手 葉 Chi		5, 158	2,805	6, 282	14	37	区	6 16	
本 	東京 Tok		2, 194	7, 163	13, 960	48	特区 23 26		5	
東京 Tokyo	神奈川 Kaı	nagawa	2, 416	4, 225	9, 239	18	19	区	28 13	1
10Ky0	1 1	manashi	4, 465	342	805	4	13	_	8	
	計 Tot		14, 233	14, 536	30, 287	84	特区 23 95	区	34 42	
金沢		yama nikawa	4, 248 4, 186	428 492	1,048 1,133	5	10 11		4	
Kanazawa	福井 Ful		4, 191	299	775		9		8	
	計 Tot		12, 624	1, 219	2, 955	15	30		20	
	岐阜 Gif		10,621	779	1,977	7	21		19	
名古屋	静 岡 Shi	izuoka	7, 777	1,500	3,614	13	23	区	10 12	0
Nagoya	愛知 Aic 三重 Mie		5, 173 5, 774	3, 272 741	7, 537 1, 769	20	38 14	区	16 14 15	
	一 里 Mic 計 Tot		29, 346	6, 292	14. 896	48	96	区	26 60	S 4
	滋 賀 Shi		4,017	578	1, 412	7	13	_	6	
	京 都 Kyo		4,612	1, 192	2, 566	13	15		11 10	
大 阪	大 阪 Osa	aka	1, 905	4, 136	8, 815	31	33	区	31 9	
Osaka	京都 Kyo 大阪 Osa 兵庫 Hyo 奈良 Na	rogo	8, 401 3, 691	2, 402 601	5, 435 1, 321	21	29 12	区	9 12 15	
		akayama	4, 725	395	912	7	9		20	1 1
	計 Tot		27, 352	9, 304	20, 462	83	111	区	51 72	1 ! 15
		ttori	3, 507	222	551	3	4		14	1
de de		imane	6, 708	293	666	7	8	<u></u>	10	1
広島 Hiroshima		ayama roshima	7, 114 8, 480	860 1, 252	1,881 2,792	13 16	15	区区	4 10 8 9	
mrosmma		maguchi	6, 113	601	1, 339	11	13		6	
	計 Tot		31, 922	3, 227	7, 228	50	54	区	12 49	
	徳 島 Tok	kushima	4, 147	308	718	6	8		15	
高 松		gawa	1,877	407	950	6	8		9	
Takamatsu	愛媛 Ehi 高知 Koo	ime chi	5, 676 7, 104	600 317	1, 333 689	8 6	11 11		9 17	
	商 和 Koo		18, 803	1, 632	3, 690	26	38		50	
		kuoka	4, 987	2, 319	5, 138	18	29	区	14 29	2 0
福 岡	佐 賀 Sag	ga	2, 441	313	811	5	10		10	0
Fukuoka		gasaki	4, 131	560	1,308	8	13 52	EZ	14 47	0
	<u>計 Tot</u> 熊 本 Ku	tal mamoto	11, 558 7, 409	3, 192 731	7, 258 1, 734	31 10	52 14	区区	14 47 5 23	2
4E -	大 分 Oit		6, 341	497	1, 123	9	14		ວ ∠ວ 3	
熊 本 Kumamoto	宮 崎 Miy	yazaki	7, 735	473	1,062	6	9		14	3
Kumamoto	鹿児島 Kag	goshima	9, 187	730	1,588	11	19	<u> </u>	20	4
½4 6⊞	計 Tot	tal	30, 672	2, 430	5, 507	36	56	区	5 60	
沖 Al Okinawa	沖 縄 Oki	inawa	2, 283	618	1, 460	6	11		11	19
Okinawa										(183)
全 国	計 Grand To	otal	377, 976	59, 072	127, 138	524	特区 23 792	区 1	75 743	
(注) 1 面積)月1日現在)。	127, 100	321	13 20 702	ı—	/10	100

- 面積は、国土地理院調べによる(令和2年10月1日現在)。
 - 世帯数、人口は総務省調べによる(令和3年1月1日現在)。 税務署数は、令和3年7月10日現在による。
 - 3
 - 市、町、村数は、総務省調べによる(令和3年4月1日現在)。
 - 「市数」及び「町数」欄の「特区」及び「区」の計数は本書には含まれていない。
 - ()内は、北方領土を含んだ計数である。

Note:1 Figures for area are based on the survey by the Geographical Survey Institute, Ministry of Land infrastructure and Transport (as of October 1, 2020)

- 2 The numbers of households and population are based on the survey by the Ministry of Internal Affairs and Communications (as of January 1, 2021)
- $3\,$ The numbers of taxation offices as of July 10, 2021 are listed.
- 4 The numbers of cities, towns and villages are based on the survey by the Ministry of Internal Affairs and Communications (as of April 1, 2021)
- 5 Figures for "Special ward" and "ward" in the columns of "Number of Cities" and "Number of Towns" are Extra in this book.
- 6 Figures in brackets include the six villages of the Northern Territories.

(2) 国税局の管轄区域

District under Jurisdiction of Regional Taxation Bureau 所 在 地 名 税 庁 東京都千代田区霞が関3丁目1番1号 National Tax Agency 3-1-1 Kasumigaseki, Chiyoda Ku, Tokyo 0 札幌国税局 札幌市中央区大通西10丁目 0 北方領土 10 Odori-nishi, Chuo Ku, Sapporo City 仙台国税局 仙台市青葉区本町3丁目3番1号 Sendai Regional Taxation Bureau 3-3-1 Honcho, Aoba Ku, Sendai City 札幌国税局 関東信越国税局 さいたま市中央区新都心1番地1 Sapporo Regional Taxation Bureau 北海 i Hokkaido 道 1-1 Shin-toshin, Chuo Ku, Saitama City 東京国税局 東京都中央区築地5丁目3番1号 5-3-1 Tsukiji, Chuo Ku, Tokyo Tokyo Regional Taxation Bureau 金沢国税局 金沢市広坂2丁目2番60号 zawa Regional Taxation Bureau 2-2-60 Hirosaka,Kanazawa City 名古屋国税局 名古屋市中区三の丸3丁目3番2号 Nagoya Regional Taxation Burea 3-3-2 Sannomaru, Naka Ku, Nagova City 大阪市中央区大手前1丁目5番63号 大阪国税局 Osaka Regional Taxation Bureau 1-5-63 Otemae, Chuo Ku, Osaka City 広島国税局 広島市中区上八丁堀6番30号 青森 Aomor 6-30 Kami-Hacchobori, Naka Ku, Hiroshima City 高松国税局 高松市天神前2番10号 秋田 tsu Regional Taxation Burea 2-10 Tenjinmae, Takamatsu City 岩手 Akita 福岡国税局 福岡市博多区博多駅東2丁目11番1号 Fukuoka Regional Taxation Burea 2-11-1 Hakataeki-higashi,Hakata Ku,Fukuoka City 熊本国税局 熊本市西区春日2丁目10番1号 山形 宮城 Kumamoto Regional Taxation Bureau $2\hbox{-}10\hbox{-}1$ Kasuga,
Nishi Ku, Kumamoto City amagata 仙台国税局 沖縄国税事務所 那覇市旭町9番地 Sendai Regional Taxation Bureau Okinawa Regional Taxation Office 9 Asahicho, Naha City 福島 金沢国税局 新潟 Fukushima Kanazawa Regional Taxation Bureau 関東信越国税局 大阪国税局 栃木 Tochigi) Kanto Shinetsu Regional Taxation Bureau 証 群馬 Osaka Regional Taxation Bureau ÆIII^N Gunma Ishikawa 福井、 0 長野 広島国税局 茨城 埼 Hiroshima Regional Taxation Bureau 山梨 **千葉** 東京国税局 Tokyo Regional Taxation Bureau Gifu Tottori 島根 Shimane 岡山 Okayam 兵庫 Hyogo 愛知 静岡 (Aich 広島 Hiroshima 福岡国税局 Yamaguchi Kagaw 愛媛 Ehime 高知 Kouchi 徳島 和歌山 名古屋国税局 Nagoya Regional Taxation Bureau 高松国税局 Takamatsu Regional Taxation Bureau 宮崎 能本国税局 Kumamoto Regional Taxation Bu 沖 縄 0 Okinawa 2 沖縄国税事務所 Okinawa Regional Taxation Office **?**

- 46	-
------	---

第Ⅱ編 直接国税編

PART II Direct National Tax

2 申告所得税 Self-assessment Income Tax

3 源泉所得税 Withholding Income Tax

4 法 人 税 Corporation Tax

5 相 続 机 Inheritance Tax

6 贈 与 税 Gift Tax

2 申告所得税 Self-assessment Income Tax

統計表を見る方のために For the people who use the statistical table

1 利用上の注意 Notes on use

この章は、令和2年1月1日から12月31日までの間の所得について、令和3年4月30日までに申告又は処理(更正、決定等)した者の令和3年6月30日現在の課税の事績を、全数調査の方法で調査・集計したものである。したがって、給与所得者等で源泉徴収による納税額があっても確定申告等を要しない者は、調査の対象から除かれている。

This section shows the statistics of taxation for the income earned between January 1 and December 31 in 2020 as of June 30, 2021, with respect to persons who filed final returns or whose cases processed (correction or determination) were completed by April 30. Figures were surveyed and computed based on the method of complete survey.

Therefore, the people who do not need to file final returns after the payment through withholding system are not subject to the survey.

2 人員の集計方法について Aggregation of number of taxpayers

(1) 「2-1 課税 状況」及び「2-2 所得階級別人員」

"2-1 Statistics of Taxation" and "2-2 Number of Taxpayers by Income Range"

所得者区分 Type of income earners	所得者の定義 Definition of income earners
事業所得者	各種所得の金額のうち事業所得の金額が他の各種所得の金額の <u>合計額より大きい者</u> を掲げた。
Operating income earners	Income earners whose operating income is larger than the total of all other income.
その他所得者	各種の所得を有する者で、事業所得者以外の者を掲げた。
Other income earners	Income earners not classified as operating income earners.
不動産所得者	その他所得者で、利子所得、配当所得、給与所得、退職所得、山林所得、譲渡所得、一時所得、雑所得 の金額のいずれよりも不動産所得の金額の方が大きい者を掲げた。
Real estate income earners	Other income earners whose real estate income is larger than any one of the following: interest income, dividend income, employment income, retirement income, timber income, capital gains, occasional income, and miscellaneous income.
給与所得者	その他所得者で、利子所得、配当所得、不動産所得、退職所得、山林所得、譲渡所得、一時所得、維所 得の金額のいずれよりも給与所得の金額の方が大きい者を掲げた。
Employment income earners	Other income earners whose employment income is larger than any one of the following: interest income, dividend income, real estate income, retirement income, timber income, capital gains, occasional income, and miscellaneous income.
維所得者	その他所得者で、利子所得、配当所得、不動産所得、給与所得、退職所得、山林所得、譲渡所得、一時 所得の金額のいずれよりも雑所得の金額の方が大きい者を掲げた。
Miscellaneous income earners	Other income earners whose miscellaneous income is larger than any one of the following: interest income, dividend income, real estate income, employment income, retirement income, timber income, capital gains, and occasional income.
他の区分に該当しない所得者	その他所得者のうち、不動産所得者、給与所得者、雑所得者以外の者を掲げた。
Income earners not otherwise classified	Other income earners not classified as real estate earners, employment income earners or miscellaneous income earners.

(注) 上記の判定を行う場合の各種所得の金額について

- 1 各種所得の金額の計算上生じた損失額がある場合には、その損失額はないものとした。
- 2 総合課税の長期譲渡所得の金額又は一時所得の金額がある場合には、それぞれその金額の2分の1に相当する金額とした。
- 3 分離課税の譲渡所得の金額がある場合には、その金額から譲渡所得の特別控除額を控除した後の金額とした。

(Note) Computation of income for the purpose of the above classifications

- 1. No amount of loss has been considered for the purpose of computing each income.
- 2. Only 50% of long-term capital gains subject to comprehensive taxation or occasional income have been considered for the purpose of computing such gains or income.
- 3. Capital gains subject to separate taxation are considered after subtracting the special deduction applicable to such capital gains.

(2) 「2-3 所得種類別人員、所得金額」

"2-3 Number of income earners by Income Type, and Amount of Income"

所得区分	7 Income Type, and Amount of Income" 主たるもの	従たるもの
Type of income	Main	Secondary
事業所得	営業等所得及び農業所得の人員の合計を掲げた。	各種所得金額を有する者を掲 げた(主たるものに計上される
Operating income	Total number of business income earners and farm earner.	場合を除く。)。
営業等所得	各種所得の金額のうち営業等所得の金額が他の各種所得の金額の <u>いずれよりも大きい</u> <u>者</u> を掲げた。	Number of each type of income earner (except for
Business income	Number of income earners whose business income is the largest of all types of income.	those counted as "Main").
農業所得	各種所得の金額のうち農業所得の金額が他の各種所得の金額のいずれよりも大きい者 を掲げた。	
Farm income	Number of income earners whose farm income is the largest of all types of income.	
利子所得	各種所得の金額のうち利子所得の金額が他の各種所得の金額のいずれよりも大きい者 を掲げた。	
Interest income	Number of income earners whose interest income is the largest of all types of income.	
配当所得等	各種所得の金額のうち配当所得等の金額(申告分離課税を選択した上場株式等に係る 配当所得及び平成28年分以降は特定公社債等の利子所得を含む。) が他の各種所得の金 額のいずれよりも大きい者を掲げた。	
Dividend income, etc.	Number of income earners whose dividend income, etc. (including those arising from listed shares for which separate self-assessment taxation is elected and interest income from public and corporate bonds after 2016) is the largest of all types of income.	
不動産所得	各種所得の金額のうち不動産所得の金額が他の各種所得の金額のいずれよりも大きい 者を掲げた。	
Real estate income	Number of income earners whose real estate income is the largest of all types of income.	
給与所得	各種所得の金額のうち給与所得の金額が他の各種所得の金額のいずれよりも大きい者 を掲げた。	
Employment income	Number of income earners whose employment income is the largest of all types of income.	
総合譲渡所得	各種所得の金額のうち総合譲渡所得の金額が他の各種所得の金額のいずれよりも大き い者を掲げた。	
Comprehensive capital gains	Number of income earners whose comprehensive capital gains is the largest of all types of income.	
一時所得	各種所得の金額のうち一時所得の金額が他の各種所得の金額のいずれよりも大きい者 を掲げた。	
Occasional income	Number of income earners whose occasional income is the largest of all types of income.	
維所得	各種所得の金額のうち雑所得の金額が他の各種所得の金額のいずれよりも大きい者、 又はいずれにも該当しない者を掲げた。	
Miscellaneous income	Number of income earners whose miscellaneous income is the largest of all types of income, or those not classified as any other type of income earner.	
分雕短期譲渡所得	A種所得の金額のうち分離短期譲渡所得の金額が他の各種所得の金額のいずれよりも 大きい者を掲げた。	
Short-term separate capital gains	Number of income earners whose short-term separate capital gains is the largest of all types of income.	
分離長期譲渡所得	各種所得の金額のうち分離長期譲渡所得の金額が他の各種所得の金額のいずれよりも 大きい者を掲げた。	
Long-term separate capital gains	Number of income earners whose long-term separate capital gains is the largest of all types of income.	
株式等の譲渡所得等	各種所得の金額のうち株式等の譲渡所得等の金額が他の各種所得の金額のいずれより も大きい者を掲げた。	
Capital gains of stocks, etc.	Number of income earners whose capital gains of stocks, etc. is the largest of all types of income.	
山林所得	各種所得の金額のうち山林所得の金額が他の各種所得の金額のいずれよりも大きい者 を掲げた。	
Timber income	Number of income earners whose timber income is the largest of all types of income.	
退職所得	各種所得の金額のうち退職所得の金額が他の各種所得の金額のいずれよりも大きい者 を掲げた。	
Retirement income	Number of income earners whose retirement income is the largest of all types of income.	

(3) 「具体例」

- 本年分の各種所得の金額が、農業所得100万円、不動産所得80万円、給与所得50万円の場合 ・2-1、2-2では、農業所得<不動産所得+給与所得が成立し、不動産所得者として計上される。 ・2-3では、一番大きい所得が農業所得なので、農業所得は主たるものに計上され、不動産所得と給与所得はそれ ぞれ従たるものに計上される。
- ・そのため、2-1、2-2と2-3では、人員の合計が異なる。

If a breakdown of a taxpayer's income is as follow; farm income 1,000,000 yen, real estate income 800,000 yen, salary income 500,000 yen.

- ·In table 2·1 and 2·2, as farm income < real estate income + salary income, a taxpayer's overall income is classified as real estate income.

 ·In table 2·3, as farm income is highest, farm income is classified as "Main", and real estate income and salary income are classified as "Secondary" respectively.
- *Therefore, in 2-1, 2-2 and 2-3, the total number of taxpayers dose not accord.

申告所得税の税率等(課税所得金額又は課税退職所得金額に対して) (令和2年分) Rate of self-assessed income tax to taxable income or taxable retirement income (for 2020)

課税所得金額	税率	控除額
Amount of taxable income	Tax rate (%)	Amount of deduction (yen)
195 万円未満の場合 Under 1.95 million yen	5%	0 円
330 " Under 3.3 million yen	10	97, 500
695 " Under 6.95 million yen	20	427, 500
900 " Under 9 million yen	23	636, 000
1, 800 " Under 18 million yen	33	1, 536, 000
4, 000 " Under 40 million yen	40	2, 796, 000
4,000 万円以上の場合 More than 40 million yen	45	4, 796, 000

申告所得税の主な諸控除等(令和2年分)

(1) 所得控除

イ 基礎控除

		控除額
合	2,400万円以下	48万円
計所	2,400万円超 2,450万円以下	32万円
得金額	2,450万円超 2,500万円以下	16万円
#PR	2,500万円超	0円

口 配偶者控除

		控除額				
		控除対象配偶者	老人控除対象配偶者			
居住者	900万円以下	38万円	48万円			
の合計所	900万円超 950万円以下	26万円	32万円			
得金額	950万円超 1,000万円以下	13万円	16万円			

ハ 配偶者特別控除

		居住	居住者の合計所得金額					
		900万円以下	900万円超 950万円以下	950万円超 1,000万円以下				
	48万円超 95万円以下	38万円	26万円	13万円				
	95万円超 100万円以下	36万円	24万円	12万円				
配偶	100万円超 105万円以下	31万円	21万円	11万円				
者の	105万円超 110万円以下	26万円	18万円	9万円				
合計	110万円超 115万円以下	21万円	14万円	7万円				
所得	115万円超 120万円以下	16万円	11万円	6万円				
金額	120万円超 125万円以下	11万円	8万円	4万円				
	125万円超 130万円以下	6万円	4万円	2万円				
	130万円超 133万円以下	3万円	2万円	1万円				
	133万円超	0円	0円	0円				

二 扶養控除

ただし、

特定扶養親族 ………………… 630,000円 老人扶養親族のうち同居老親等 …… 580,000円 老人扶養親族のうち同居老親等以外 …… 480,000円

ホ 雑損控除

- ***・・・・ 次の(イ)又は(ロ)のいずれか多い方の金額(イ)災害等の損失額で総所得金額等の10%を超える金額(ロ)災害関連支出の金額で50,000円を超える金額

- 4 Principal deductions under self-assessed income tax (for 2020)
- (1) Deduction and deductions from income

A. Standard deduction

		Amount of deduction
	24 million yen or under	480,000 yen
income	More than 24 million yen to 24.5 million yen or under	320,000 yen
Total i	More than 24.5 million yen to 25 million yen or under	160,000 yen
	More than 25 million yen	0yen

B. Standard spousal deduction

		Amount of deduction					
		A spouse covered by	Elderly spouse				
		the deduction	deduction				
residents	9 million yen or under	380,000 yen	480,000 yen				
income of rea	More than 9 million yen to 9.5 million yen or under	260,000 yen	320,000 yen				
Totalino	More than 9.5 million yen to 10 million yen or under	130,000 yen	160,000 yen				

C. Special spousal deduction

		Your t	otal amount of i	ncome
		9 million yen or under	More than 9 million yen to 9.5 million yen or under	More than 9.5 million yen to 10 million yen or under
	More than 480,000 yen to 950,000 yen or under	380,000 yen	260,000 yen	130,000 yen
m	More than 950,000 yen to 1,000,000 yen or under	360,000 yen	240,000 yen	120,000 yen
incom	More than 1,000,000 yen to 1,050,000 yen or under	310,000 yen	210,000 yen	110,000 yen
total amount income	More than 1,050,000 yen to 1,100,000 yen or under	260,000 yen	180,000 yen	90,000 yen
total a	More than 1,100,000 yen to 1,150,000 yen or under	210,000 yen	140,000 yen	70,000 yen
onse's	More than 1,150,000 yen to 1,200,000 yen or under	160,000 yen	110,000 yen	60,000 yen
Your spouse's	More than 1,200,000 yen to 1,250,000 yen or under	110,000 yen	80,000 yen	40,000 yen
Y	More than 1,250,000 yen to 1,300,000 yen or under	60,000 yen	40,000 yen	20,000 yen
	More than 1,300,000 yen to 1,330,000 yen or under	30,000 yen	20,000 yen	10,000 yen
	More than 1,330,000 yen	0yen	0yen	0yen

Deduction for a designated dependent 630,000 yen $Deduction \ for \ a \ cohabitating, \ elderly \ dependent$ 580,000 yen 480,000 yencohabitating parent

E. Casualty loss deduction

The larger of either of the following amounts:

(a) The portion of casualty loss that exceeds 10% of total net income $\,$

(b) The portion of expenses related to casualty loss, etc. that $% \left(x\right) =\left(x\right)$ exceeds 50,000 yen

へ 医療費控除 …… 支払った医療費 – 保険金などで補 填される金額 - (100,000円と総所 得金額等の5%とのいずれか少ない方の 金額) (最高 200万円)

セルフメディケーション税制による医療費控除

…… 支払った特定一般用医薬品等購入費 保険金などで補填される額 -12,000円 (最高 8万8千円)

(注) 通常の医療費控除との選択適用

チ 生命保険料控除 …… 次の(イ)から(ハ)までによる各保険 料控除の合計(適用限度額12万円)

(イ) 平成24年1月1日以後に締結した保険契約等に係る控除

A 生命保険料

支払保険料等の金額に応じて次の区分の金額

a 20,000円以下の場合

全額

b 20,000円を超え40,000円以下の場合 支払保険料等×1/2+10,000円

c 40,000円を超える場合 支払保険料等×1/4+20,000円 (最高4万円)

B 個人年金保険料

Aの計算に同じ

C 介護医療保険料

Aの計算に同じ

平成23年12月31日以前に締結した保険契約等に係る控除

A 生命保険料

支払保険料等の金額に応じて次の区分の金額

25,000円以下の場合

全額

25,000円を超え50,000円以下の場合 b 支払保険料等×1/2+12,500円 50,000円を超える場合

支払保険料等×1/4+25,000円(最高5万円)

B 個人年金保険料 Aの計算に同じ

(ハ) (イ)と(ロ)の双方について保険料控除の適用を受ける場合 の控除額の計算

A 生命保険料

(イ) Aと(ロ) Aの合計 (最高4万円)

B 個人年金保険料

(イ) Bと(ロ) Bの合計 (最高4万円)

リ 社会保険料控除 …… 支払った社会保険料の全額

ヌ 地震保険料控除

(イ) 地震保険料

支払保険料の金額に応じて次の区分の金額

A 50,000円以下の場合

全額

B 50,000円を超える場合 50,000円

(中) 旧長期損害保険料

支払保険料の金額に応じて次の区分の金額

A 10,000円以下の場合

全額

10,000円を超え20,000円以下の場合 支払保険料 × 1/2 + 5,000円

20,000円を超える場合 15,000円

(ハ) (イ)と(ロ)がある場合

(イ)と(ロ)の合計 (最高5万円)

F. Deduction for medical expenses

Amount of medical expenses paid - Amount reimbursed by

- (100,000 yen or 5% of total net income, whichever is smaller) (maximum deduction of : 2,000,000 yen)

G. Deduction for medical expenses by the self-medication system Amount of medical expenses paid - Amount reimbursed by

insurance

- 12,000 yen. (maximum deduction of : 88,000 yen) (note) "F. Deduction for medical expenses". or "G. Deduction for medical expenses by the self-medication system" is available at the choice of the taxpayer.

H. Deduction for life insurance premiums

Total calculated deductions for each type of premiums from (a) to (c) (maximum 120,000 yen)

(a) Deduction for contracts, etc. concluded on and after January 1. 2012

(i) Life insurance premium

 $\ensuremath{\textcircled{1}}$ Premiums paid up to 20,000 yen: the full amount

② Premiums paid between 20,000 and 40,000 yen: premiums paid \times 1/2 + 10,000 yen

③ Premiums paid over 40,000 ven: premiums paid × 1/4 + 20,000 yen (maximum 40,000 yen)

(ii) Personal pension insurance premium

The same calculation method as (i)

(iii) Medical care insurance premiums The same calculation method as (i)

(b) Deduction for contracts, etc. concluded on and before December 31, 2011

(i) Life insurance premium

① Premiums paid up to 25,000 yen:

the full amount

 $\ensuremath{\textcircled{2}}$ Premiums paid between 25,000 and 50,000 yen: premiums paid × 1/2 + 12,500 yen ③ Premiums paid over 50,000 yen:

premiums paid \times 1/4 + 25,000 yen (maximum 50,000 yen)

(ii) Personal pension insurance premium The same calculation method as (i)

(c) Calculation for deduction in the case that the taxpayer want to take deduction for both (a) and (b)

(i) Life insurance premium

Total calculated deductions from (i)① and (ii)①

(maximum 40,000 yen)

(ii) Personal pension insurance premium Total calculated deductions from (i)② and (ii)② (maximum 40.000 ven)

I. Deduction for social insurance premiums

The full amount of social insurance premiums paid

J. Deduction for earthquake insurance premiums

(a) Standard earthquake insurance premiums

(i) Premiums paid up to 50,000 yen: the full amount

(ii) Premiums paid over 50,000 yen: 50,000 yen

(b) Previous long-term casualty insurance premiums

(i) Premiums paid up to 10,000 yen: the full amount

(ii) Premiums paid between 10,000 and 20,000 yen: premiums paid \times 1/2 + 5,000 yen

(iii) Premiums paid over 20,000 yen: 15.000 ven

(c) In the case where both (a) and (b) have been paid

Total calculated deductions from (a) and (b)

(maximum: 50,000 ven)

ル 小規模企業共済等掛金控除 …… 支払った小規模企業共 済掛金(旧第二種共済掛金を除く。)、確定拠出 年金法の企業型年金加入 者掛金若しくは個人型年 金加入者掛金又は、心身 障害者扶養共済掛金の合

計額

障害者、寡婦、勤労学生控除 …… 270,000円

ひとり親控除………350,000円

ただし、

特別障害者 …… 400,000円 同居特別障害者 750,000円

寄附金控除 …… 特定寄附金の額と総所得金額等の40% のいずれか少ない金額のうち、2,000円 を超える部分の金額

(2) 税額控除

イ 配当控除 … 原則として、①剰余金の配当等に係る配当 所得の金額の10%と、②特定証券投資信託の 収益の分配に係る配当所得の金額の5%との 合計額 (課税総所得金額が1,000万円を超え る場合、その超える金額に対応する配当につ いては、①は5%、②は2.5%)。ただし、基 金利息、特定外貨建等証券投資信託の収益の 分配金、投資法人の投資口の配当等、外国法 人からの配当金や確定申告しないこと又は申 告分離課税を選択した配当所得等は配当控除 の対象とならない。

ロ 外国税額控除 … 外国所得税のうち、次の算式により計 算した控除限度額までの金額

その年分の国外所得総額

その年分の 控除限度額=

所得税額

その年分の所得総額

住宅借入金等特別控除

家屋の新築・購入・増改築をした場合に次のとおり適用さ れる。

(イ) 平成19年中に居住の用に供し、控除額の特例を選択する 場合

住字の取得等に係る供 入金又は債務の年末残 高 2,500万円以下の部

 $\times 0.4\% \cdots \rightarrow$

100円未満の (最高10万円)

(ロ) 平成20年中に居住の用に供し、控除額の特例を選択する 場合

住宅の取得等に係る借 入金又は債務の年末残 高 2,000万円以下の部 分の金額

 $\times 0.4\% \cdots \rightarrow$

100円未満の (最高8万円)

(ハ) 平成23年中に居住の用に供した場合

住宅の取得等に係る借 入金又は債務の年末残 高 4,000万円以下の部 分の金額

100円未満の 端数切捨て

(最高40万円)

K. Deduction for premiums paid into mutual aid societies for small businesses, etc.

The total amount of premiums paid into mutual aid societies for small businesses (contracts with the previous Type 2 Aid Corporation are not included), or with corporate pension premiums, or personal pension premiums based on the Defined Contribution Pension Act, or premiums paid into mutual aid societies for people with disabilities

L. Deduction for persons with disabilities,

Widows and working students 270,000 yen Exemption for single parents 350,000yen Deduction for persons with severe disabilities 400,000 yen

Deduction for cohabitating dependents with

M. Deductions for donations

The portion of donations (up to 40% of total net income) that exceeds 2.000 ven

(2) Tax credits

A. Tax credit for dividends

In principle, the tax credit for dividends is the total of (1) 10% of dividend income from profits and (2) 5% of dividend income from revenue on specific securities investment funds. (If total taxable income exceeds 10 million yen, the tax credit for dividends on the portion of income over 10 million yen is 5% for (1) and 2.5% for (2).) However, interest on endowment, dividends of profits from specified securities in foreign currency investment funds, dividends of profits from securities investment trusts (except for specified securities investment trusts), dividends of profits from investments by investment firms, dividends from foreign corporations, and dividend income not reported in a final return cannot be used to calculate the tax credit for dividends.

B. Foreign tax credit

The portion of foreign income tax up to the deduction limit computed according to the following formula:

Total income from sources Amount of outside Japan for the year Deduction limit = income tax for \times Total income for the year the year

C. Special credit for loans relating to a dwelling

This credit is for housing loans toward the construction of, purchase of, or additions and improvements to a dwelling (referred to in the calculations as "acquisition, etc."), and applies as follows.

(a) For housing loans acquired in 2007 in specific cases where the taxpayer chooses to take a credit, above:

The year-end balance up to 25 million yen of borrowings or debt Rounded down to the nearest 100 $\times 0.4\% \cdots \rightarrow$ incurred toward (100,000 yen maximum) acquisition, etc. of a residence

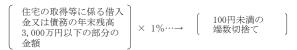
(b) For housing loans acquired in 2008 in specific cases where the taxpayer chooses to take a credit in lieu of (b), above:

The year-end balance up to Rounded down to 20 million yen of borrowings or debt incurred the nearest 100 $\times 0.4\% \cdots \rightarrow$ yen toward acquisition, etc. of a (80,000 yen maximum)

(c) For housing loans acquired in 2011:

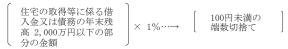
The year-end balance up to 40 million ven of × 1%···→ borrowings or debt nearest 100 ven incurred toward acquisition, etc. of a (400,000 yen maximum) residence

(二) 平成24年中に居住の用に供した場合




(最高30万円)

(ホ) 平成25年中に居住の用に供した場合



(最高20万円)

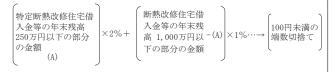
(A) 平成26年1月1日から令和2年12月31日までの間に居住の用に供した場合



- (注) 1 住宅の取得等が特定取得に該当しない場合は、2,000万円以下
 - の部分の金額 2 住宅の取得等が特定取得に該当しない場合は、最高20万円
- 二 特定增改築等住宅借入金等特別控除
- (イ) 家屋の高齢者等居住改修工事等をして、ハの(^)に代えて選択 する場合に適用される。

(最高12.5万円)

- (注) 1 住宅の増改築等が特定取得に該当しない場合は、200万円以下の部分の金額 2 住宅の増改築等が特定取得に該当しない場合は、最高12万円
- (ロ) 家屋の断熱改修工事等をして、ハの(ヘ)に代えて選択する 場合に適用される。



(最高12.5万円)

(注) 1 住宅の増改楽等が特定取得に該当しない場合は、200万円以下の部分の金額 2 住宅の増改楽等が特定取得に該当しない場合は、最高12万円

(d) For housing loans acquired in 2012

The year-end balance up to 30 million yen of Rounded down to the × 1%···→ borrowings or debt nearest 100 ven incurred toward acquisition, etc. of a residence (300,000 ven maximum)

(e) For housing loans acquired in 2013:

The year-end balance up to 20 million yen of borrowings or debt incurred toward acquisition, etc. of a residence
$$\times 1\% \cdots \rightarrow \begin{bmatrix} \text{Rounded down to the nearest 100 yen} \\ 1\% \cdots \rightarrow \\ (200,000 \text{ yen maximum}) \end{bmatrix}$$

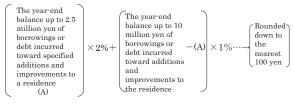
(f) For housing loans acquired between January 1, 2014, and December 31 2020:



(note)1 When acquisition of a residence, etc. does not fall under the specified acquisition, the amount up to 20 million yen

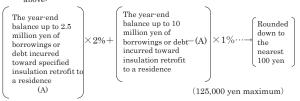
2 When acquisition of a residence, etc. does not fall under the specified acquisition, 200,000 yen maximum

- D. Special credit for housing loans used for specified additions and improvements
 - (a) This credit is for housing loans toward renovations such as those for making a dwelling barrier free, and applies in cases where the taxpayer elects to take this credit in lieu of the credit under items from (f) in section C above:



(125,000 yen maximum)


- (note)1 When additions and improvements to a residence, etc. do not fall under specified acquisition, the amount up to 2 million yen 2 When additions and improvements to a residence, etc. do not fall under specified acquisition, 120,000 yen maximum
- (b) This credit is for housing loans toward renovations such as those for energy saving, and applies in cases where the taxpayer elects to take this credit in lieu of the credit under items from (f) in section C above




(note)1 When additions and improvements to a residence, etc. do not fall under specified acquisition, the amount up to 2 million yen 2 When additions and improvements to a residence, etc. do not fall under specified acquisition, 120,000 yen maximum

2 申告所得税

(^) 家屋の多世帯同居改修工事等をして、平成28年4月1日以降にその増改築等をした部分を居住の用に供し、ハの(^)に代えて選択する場合に適用される。



(c) This credit is for housing loans toward renovations after April 1,2016 such as those for accommodate three generations, and applies in cases where the taxpayer elects to take this credit in lieu of the credit under item (f) section C above:



2 - 1課税状況

Statistics of Taxation

申告及び処理の状況 (その1:合計)

Statistics of filing returns and cases processed (Part 1:Total)

			essea (1 art 1.10)		合 計	Total			
区	分	人 員	申告納税額のある者	還付申告 をした者	総所得金額等	申告納税額のある者	還付申告 をした者	申告納税額	還付税額
	Туре	Number of Income tax self-assessment	Number of taxpayers who have income tax self-assessment	Number of filing returns for refund	Amount of total net income, etc.	Number of taxpayers who have income tax self-assessment	Number of filing returns for refund	Amount of self- assessment income tax	Amount of refund
		人	人 Person	人 Power	百万円 Million yen	百万円	百万円 Million yen	百万円	百万円
平成27年分	2015	Person 21, 489, 213		Person 12, 454, 750	76, 584, 875	Million yen 39, 446, 020	35, 039, 732	Million yen 2, 975, 821	Million yen 1, 076, 075
28	2016	21, 664, 130	6, 375, 832	12, 568, 527	78, 709, 909	40, 129, 794	36, 391, 241	3, 066, 922	1, 087, 762
29	2017	21, 946, 363	6, 412, 916	12, 814, 682	82, 024, 055		38, 292, 991	3, 209, 579	1, 156, 283
30	2018	22, 188, 704	6, 390, 044	13, 041, 356	84, 043, 502		39, 539, 048	3, 286, 920	1, 163, 371
令和元	2019	22, 032, 084	6, 305, 589	13, 020, 451	83, 920, 662	41, 636, 810	40, 034, 795	3, 218, 082	1, 187, 279
2	2020	22, 478, 554	6, 574, 695	13, 006, 422	86, 854, 294	42, 579, 646	41, 738, 392	3, 166, 363	1, 167, 995
確定申令	告 Final return	22, 325, 292	6, 508, 715	12, 929, 872	85, 824, 157	41, 927, 720	41, 376, 663	3, 109, 280	1, 155, 575
修正申台	告 Amended return	93, 955	46, 002	40, 869	656, 528	438, 537	207, 045	38, 884	7, 793
決定・増額更」	Determination or correction for increase	13, 883	5, 378	6, 977	79, 718	50, 028	27, 066	3, 408	903
減額更	E Correction for reduction	6, 127	1, 395	4, 482	32, 318	12, 421	19, 349	770	744
更正請习	Request for correction	39, 297	13, 205	24, 222	261, 574	150, 940	108, 270	14, 022	2, 980
再調査決定等	Determination for reexamination, etc.	-	_	-	_	_	-	-	_
計	Total	実 Actual 22, 478, 554	実 Actual 6, 574, 695	実 Actual 13, 006, 422	86, 854, 294	42, 579, 646	41, 738, 392	3, 166, 363	1, 167, 995
法第103条1よる税 着	Amount of tax by Sec. 103 of Income Tax Law	278, 874	278, 874	-	-	-	-	239, 130	_
合 計	Total	22, 757, 428	6, 853, 569	13, 006, 422	-	-	-	3, 405, 493	1, 167, 995
過少申告加算和	Additional tax for	内 Including	内 Including	内 Including	-	-	_	-	_
週プ 早 ロ 川 昇 1	understatement	1	1	-	-	_	-	0	-
無申告加算和	Additional tax for	内 Including 93	内 Including 93	内 Including	_	_	-	_	_
w 1. 口 /# 弃 (failure to file	96	96	-	_	_	_	6	-
重 加 算 和	Additional tax for	内 Including	内 Including	内 Including	_	_	-	-	-
<u></u>	fraud case	_	_	-	_	_	-	-	-
納税額等総言	† Total amount of tax	-	-	-	-	_	_	3, 405, 499	1, 167, 995
		旦鉛にへいて 今五			「工 油中学)」 た	- 老の今和の年6月	190日租左の無税(

Subject of survey: Taxation for Income Tax in 2020 as of June 30, 2021, with respect to persons who filed final returns or whose cases processed (correction or determination) were completed by April 30, 2021 is shown.

However amount of tax by Sec. 103 of Income Tax Law, Additional tax for understatement, Additional tax for failure to file and Additional tax for fraud case is shown as of April 30, 2021.

Note: 1 "Actual" in the column of "Number of taxpayers" means actual number.

² 加算税の「人員」欄は延人員を掲げ、内書は加算税の全額が異動したものを掲げた。

^{2 &}quot;Number of taxpayers" in the column of additional tax shows total number and the column of "including" shows the number of taxpayers for whom total amount of additional tax has changed.

申告及び処理の状況 (その2:事業所得者)

Statistics of filing returns and cases processed (Part 2: Operating income earners)

Statistics of III	ing return	s and cases proce	essed (Part 2:Op 所 得			内 訳	Breakdown by income		
			121 15	事業		rating income earners	Dieakuowii by income	: carilers	
区	4			尹 未	か 特 有 Ope	rating income earners			
		人 員	申告納税額 のある者	還付申告 をした者	総所得金額等	申告納税額 のある者	還付申告 をした者	申告納税額	還付税額
Туре		Number of Income tax self-assessment	Number of taxpayers who have income tax self-assessment	Number of filing returns for refund	Amount of total net income, etc.	Number of taxpayers who have income tax self-assessment	Number of filing returns for refund	Amount of self- assessment income tax	Amount of refund
		人 Person	人 Person	人 Person	百万円 Million yen	百万円 Million yen	百万円 Million yen	百万円 Million yen	百万円 Million yen
平成27年分	2015	3, 765, 178	1, 704, 436	834, 631	9, 567, 295	6, 913, 761	1, 894, 746	622, 463	253, 892
28	2016	3, 777, 202	1, 735, 346	840, 622	9, 808, 699	7, 126, 113	1, 934, 258	637, 435	258, 013
29	2017	3, 743, 825	1, 700, 251	857, 248	9, 778, 381	7, 040, 173	1, 991, 459	620, 467	265, 099
30	2018	3, 729, 386	1, 683, 549	867, 999	9, 789, 366	7, 025, 165	2, 013, 144	617, 335	270, 746
令和元	2019	3, 677, 466	1, 669, 146	864, 541	9, 830, 803	7, 093, 604	2, 006, 100	628, 331	270, 813
2	2020	3, 934, 114	1, 809, 071	895, 177	10, 553, 489	7, 596, 018	2, 143, 502	628, 619	252, 421
確定申告 Fina	al return	3, 900, 552	1, 786, 821	887, 824	10, 411, 581	7, 484, 287	2, 117, 760	618, 976	249, 811
修 正 申 告 Amen	nded return	21, 785	14, 740	4, 807	97, 174	76, 202	18, 817	7,013	1, 956
	mination or on for increase	3, 476	2, 586	201	13, 665	11,830	709	796	48
	rection for eduction	719	398	203	2, 700	1,826	618	123	57
更 正 請 求 Request	for correction	7, 582	4, 526	2, 142	28, 369	21, 873	5, 598	1,712	549
1	ination for re- ination, etc.	-	-	-	-	_	-	-	_
計	Total	実 Actual 3, 934, 114	実 1, 809, 071 Actual	実 Actual 895, 177	10, 553, 489	7, 596, 018	2, 143, 502	628, 619	252, 421

用語の説明: 1

- 総所得金額等とは、総所得金額(利子、配当、不動産、事業、給与、譲渡、一時、雑の各所得金額の合計)、分離譲渡所得、株式等に係る譲渡所得等、上 場株式等の配当等に係る配当所得、先物取引に係る雑所得等、山林所得、退職所得の各金額の合計額をいい、損益通算、純損失及び雑損失の繰越控除後の金 額をいう
- 額をいう。
 2 申告納税額とは、総所得金額等から所得控除した後の課税所得金額に、所定の税率を乗じて計算した税額から、税額控除、源泉徴収税額等を控除した後の納付すべき税額(平成25年分以降は、復興特別所得税を含む。)をいう。
 3 更正請求とは、納稅義務者の申告した課稅標準又はこれに対する稅額の計算に誤りがあったことにより納付すべき稅額が過大であるとき等、一定の理由に限り一定期間内に更正(改め直すこと)の請求をすることをいう。
 4 法第103条による稅額とは、確定申告書の提出がないために、予定納稅額が年稅額となった稅額をいう。
 5 加算稅とは、法定申告期限までに適正な申告がない場合において、その申告を怠った程度に応じて課する稅であって一種の行政罰の性格を有するものをい

- - (2)
 - 過少申告加算税……期限内の申告が過少であった場合に課されるもの 無申告加算税 ……申告が期限後になった場合に課されるもの 重加算税 ……所得の計算において事実を隠ぺい又は仮装していた場合に、過少申告加算税又は無申告加算税に代えて課されるもの (3) 重加簋税
- Terminology: 1 Total net income, etc. means the sum of total net income (total of interest income, dividend income, real estate income, business income, capital gains, occasional income, and miscellaneous income). amount of capital gains for the separate transfer and stocks, income from dividends of listed stock type, miscellaneous income, etc. that lie forward business, timber income, and retirement income, which is the total income after the deduction of the carried over aggregation of profit and loss, net loss, and casualty loss.
 - 2 Amount of self-assessment income tax means the amount of tax to be paid, which is computed by deducting tax credit and amount of withholding income tax from the amount of tax or taxable income multiplied by tax rate(special income tax for reconstruction is included on and after 2013).
 - 3 Request for correction means to request for correction by specified reasons within the limited period when the amount of tax to be paid is excessive because the tax base or the calculation on it in the
 - returns filed by a taxpayer was incorrect.

 Amount of tax by Sec. 103 of Income Tax Law means the amount of tax converted from estimated tax prepayment due to no filing of final returns.
 - Additional tax means the tax imposed according to the degree of negligence when returns are not filed, which is in nature a penalty for administrative offence.

 (a) Additional tax for understatement

 It is imposed when self-assessment filed within the limited period was too small.

 - (b) Additional tax for failure to tax
 - It is imposed when returns were filed after the limited period.
 - (c) Additional tax for fraud case
 - It is imposed when facts were hidden or disguised in computing the income, instead of additioal tax for understatement or additional tax for failure to file.

(1) 申告及び処理の状況(その3:不動産所得者)

Statistics of filing returns and cases processed (Part 3: Real estate income earners)

Statistics of filing returns and cases processed (Part 3: Real estate income earners)									
		所 得			内 訳	Breakdown by income	earners		
			不 動 産	所得者R	eal estate income earne	ers			
区分									
	人員	申告納税額 のある者	還付申告 をした者	総所得金額等	申告納税額 のある者	還付申告 をした者	申告納税額	還付税額	
Туре	Number of Income tax self-assessment	Number of taxpayers who have income tax self-assessment	Number of filing returns for refund	Amount of total net income, etc.	Number of taxpayers who have income tax self-assessment	Number of filing returns for refund	Amount of self- assessment income tax	Amount of refund	
	人	人	人	百万円		百万円	百万円	百万円	
	Person	Person	Person	Million yen		Million yen	Million yen	Million yen	
平成27年分 2015	1, 577, 912	1, 089, 631	128, 311	5, 984, 443	5, 582, 998	193, 994	650, 624	10, 446	
28 2016	1, 587, 289	1, 100, 898	130, 374	6, 040, 175	5, 637, 300	195, 055	652, 933	11, 482	
29 2017	1, 581, 145	1, 096, 711	134, 768	6, 081, 354	5, 670, 161	207, 489	657, 595	11, 644	
30 2018	1, 585, 983	1, 097, 510	136, 691	6, 101, 813	5, 686, 646	207, 620	659, 971	12, 213	
令和元 2019	1, 572, 300	1, 089, 730	138, 676	6, 088, 259	5, 674, 914	209, 645	657, 194	12, 252	
2 2020	1, 554, 162	1, 064, 255	135, 373	6, 181, 411	5, 746, 525	210, 795	663, 941	12, 545	
確 定 申 告 Final return	1, 544, 007	1, 055, 536	134, 565	6, 120, 564	5, 688, 261	208, 758	657, 016	12, 422	
修 正 申 告 Amended return	6, 490	5, 647	461	41, 591	40, 166	1, 141	5, 046	69	
決定・増額更正 Determination or correction for increase	861	769	33	4, 527	4, 388	80	368	3	
減 額 更 正 Correction for reduction	290	247	25	1, 415	1, 344	41	126	3	
更 正 請 求 Request for correction	2, 514	2, 056	289	13, 315	12, 365	775	1, 385	48	
再調查決定等 Determination for re- examination, etc.	-	_	-	_	_	-	-	-	
青十 Total	実 1, 554, 162 Actual	実 Actual 1,064,255	実 Actual 135, 373	6, 181, 411	5, 746, 525	210, 795	663, 941	12, 545	

(1) 申告及び処理の状況(その4:給与所得者) Statistics of filing returns and cases processed (Part 4: Employment income earners)

Statistics of fifting	eturns and cases pro	所 名			内 訳	Breakdown by income	0027070	
		<i>1</i> /1 T	, -		oyment income earners		carners	
区分			和子	171 11 Empl	oyment income earners	5		
	人員	申告納税額 のある者	還付申告 をした者	総所得金額等	申告納税額 のある者	還付申告 をした者	申告納税額	還付税額
Туре	Number of Income tax self-assessment	Number of taxpayers who have income tax self-assessment	Number of filing returns for refund	Amount of total net income, etc.	Number of taxpayers who have income tax self-assessment	Number of filing returns for refund	Amount of self- assessment income tax	Amount of refund
). Persoi		人 Person	百万円 Million yen	百万円 Million yen	百万円 Million yen	百万円 Million yen	百万円 Million yen
平成27年分 2015	9, 557, 130	2, 433, 212	6, 702, 238	44, 458, 636	17, 644, 357	25, 941, 023	642, 978	564, 008
28 2016	9, 789, 362	2, 462, 317	6, 876, 612	45, 984, 299	17, 526, 528	27, 485, 378	623, 444	586, 119
29 2017	10, 097, 599	2, 517, 523	7, 115, 341	48, 205, 866	18, 037, 384	29, 167, 191	640, 844	610, 735
30 2018	10, 357, 750	2, 541, 166	7, 327, 632	50, 052, 971	18, 423, 202	30, 552, 166	657, 451	636, 215
令和元 2019	10, 394, 050	2, 511, 975	7, 402, 058	50, 409, 063	18, 124, 829	31, 239, 226	640, 882	660, 629
2 2020	10, 661, 594	2, 581, 366	7, 537, 593	52, 494, 356	18, 759, 429	32, 544, 099	660, 229	668, 377
確定申告 Final ret	n 10, 581, 178	2, 557, 572	7, 484, 859	51, 939, 770	18, 507, 239	32, 251, 689	649, 302	660, 391
修正 申告 Amended r	ırn 46, 093	16, 861	26, 293	342, 801	175, 231	160, 107	8, 295	4, 650
決定・増額更正 Determinat		1,870	6, 612	51, 358	24, 107	25, 944	861	822
減 額 更 正 Correction reduction	3, 78	5 448	3, 269	23, 305	6, 435	16, 650	210	572
更 正 請 求 Request for co	ection 21, 536	4, 615	16, 560	137, 122	46, 416	89, 710	1,560	1, 942
再調查決定等 Determination examination		_	-	_	_	_	_	_
青十 Total	実 10, 661, 594 Actual	集 2, 581, 366	実 7, 537, 593 Actual	52, 494, 356	18, 759, 429	32, 544, 099	660, 229	668, 377

(1) 申告及び処理の状況(その5:雑所得者)

Statistics of filing returns and cases processed (Part 5: Miscellaneous income earners)

Statistics of filing returns and cases processed (Part 5: Miscellaneous income earners)									
		所 彳	書 者	別	内 訳	Breakdown by income	earners		
			雑 所	得 者 Miscellar	neous income earners				
区 分	_								
	人員	申告納税額のある者	還付申告 をした者	総所得金額等	申告納税額 のある者	還付申告 をした者	申告納税額	還付税額	
Туре	Number of Income tax self-assessment	Number of taxpayers who have income tax self-assessment	Number of filing returns for refund	Amount of total net income, etc.	Number of taxpayers who have income tax self-assessment	Number of filing returns for refund	Amount of self- assessment income tax	Amount of refund	
	A Person		人 Person	百万円 Million yen	百万円 Million yen	百万円 Million yen	百万円 Million yen	百万円 Million yen	
平成27年分 2015	5, 916, 445		4, 482, 744	8, 427, 795	· ·	6, 292, 654	60, 820	187, 399	
								·	
28 2016	5, 915, 631	770, 637	4, 463, 295	8, 339, 058	1, 855, 850	6, 247, 100	57, 132	186, 833	
29 2017	5, 818, 181	753, 962	4, 378, 778	8, 240, 964	1, 905, 626	6, 095, 762	85, 583	187, 222	
30 2018	5, 843, 770	727, 441	4, 410, 761	8, 135, 919	1, 813, 207	6, 082, 084	75, 403	184, 451	
令和元 2019	5, 725, 484	707, 804	4, 310, 376	7, 815, 742	1, 682, 449	5, 895, 255	48, 544	179, 418	
2 2020	5, 661, 671	806, 001	4, 123, 912	8, 298, 265	2, 042, 576	5, 976, 650	65, 939	161, 162	
確 定 申 告 Final return	5, 639, 081	799, 208	4, 110, 135	8, 239, 696	2, 015, 224	5, 946, 764	64, 192	160, 265	
修 正 申 告 Amended retur	15, 013	5, 635	7, 989	42, 490	23, 439	18, 100	1, 559	548	
決定・増額更正 Determination correction for incr		32	108	469	209	140	24	7	
減 額 更 正 Correction for reduction	1,089	167	886	2, 211	509	1,666	17	54	
更 正 請 求 Request for correc	on 6,096	959	4, 794	13, 400	3, 194	9, 980	147	288	
再調查決定等 Determination fo examination, et	-	-	-	-	_	-	-	-	
高十 Total	実 5,661,671 Actual	実 Actual 806, 001	実 Actual 4, 123, 912	8, 298, 265	2, 042, 576	5, 976, 650	65, 939	161, 162	

(1) 申告及び処理の状況(その6:他の区分に該当しない所得者)

Statistics of filing returns and cases processed (Part 6:Other income earners)

	iles of fiffing return	lo dila casco proce	所 得			内訳	Breakdown by income	earners	
			他の区	分に該当	しない所	得 者 Income ear	rners not otherwise cla	ssified	
区	分	人 員	申告納税額 のある者	還付申告 をした者	総所得金額等	申告納税額のある者	還付申告 をした者	申告納税額	還付税額
	Type	Number of Income tax self-assessment	Number of taxpayers who have income tax self-assessment	Number of filing returns for refund	Amount of total net income, etc.	Number of taxpayers who have income tax self-assessment	Number of filing returns for refund	Amount of self- assessment income tax	Amount of refund
	·	人 Person	人 Person	人 Person	百万円 Million yen	百万円 Million yen	百万円 Million yen	百万円 Million yen	百万円 Million yen
平成27年分	2015	672, 548	331, 561	306, 826	8, 146, 707	7, 401, 136	717, 314	998, 935	60, 330
28	2016	594, 646	306, 634	257, 624	8, 537, 678	7, 984, 004	529, 450	1, 095, 978	45, 316
29	2017	705, 613	344, 469	328, 547	9, 717, 490	8, 860, 159	831, 091	1, 205, 090	81, 584
30	2018	671, 809	340, 378	298, 273	9, 963, 433	9, 251, 589	684, 033	1, 276, 760	59, 745
令和元	2019	662, 778	326, 934	304, 800	9, 776, 795	9, 061, 014	684, 569	1, 243, 132	64, 167
2	2020	667, 013	314, 002	314, 367	9, 326, 772	8, 435, 097	863, 346	1, 147, 634	73, 490
確定申	告 Final return	660, 474	309, 578	312, 489	9, 112, 547	8, 232, 708	851, 691	1, 119, 794	72, 685
修 正 申	告 Amended return	4, 574	3, 119	1, 319	132, 472	123, 498	8, 881	16, 971	571
決定・増額更	TE Determination or correction for increase	152	121	23	9, 698	9, 493	193	1, 358	23
減額更	TE Correction for reduction	244	135	99	2, 686	2, 307	374	294	58
更 正 請	Request for correction	1, 569	1,049	437	69, 368	67, 092	2, 208	9, 217	153
再調査決定	Determination for reexamination, etc.	_	_	_	_	_	_	_	_
計	Total	実 Actual 667, 013	実 Actual 314, 002	実 Actual 314, 367	9, 326, 772	8, 435, 097	863, 346	1, 147, 634	73, 490

(2)既往年分の課税状況

Statistics of taxation in preceding years

## Person		Statistics of taxation in p				cuming years									
Part			区	分		人員			総所得金額等			 申告納税額 	還付税額		
中台文は処理による Person Perso				Туре		self-assessment	who have income tax self-assessment	returns for refund	income, etc.	taxpayers who have income tax self-assessment	returns for refund	assessment income tax	Amount of refund		
投資差額 おおから おおいらい であっている であって		由告	マは	処理に よる		Perso 内 4, 105, 93	n Person	Person					百万円 Million yen		
Reg				-C-11-01 B	filing returns or	4, 342, 01	3 1, 378, 161	2, 254, 115	16, 649, 503	8, 123, 738	6, 998, 050	644, 745	218, 347		
中告又は処理による	_	Am			for		9,654	_							
中告又は処理による	和	nuc	'nп	加异饥	understatement	9, 77	7 9,777	_	_	_	_	822	_		
中告又は処理による	元年	t of incr add	算 税	無申告加算税		Including		_							
中告又は処理による 15	分	ease						_	_	_	_	652	_		
中告又は処理による		and d	減	重加算税		Including	ŕ	_	_	_	_	500	_		
中告又は処理による 15		ecre	額					_				599			
中告又は処理による 15	2019	ase in		計	Subtotal	Including	,					0.070			
中告又は処理による 内				<u></u>	Total	26, 46	5 20, 408						218 347		
Part		1				内 523, 35	7 62, 051	427, 837				040, 010	210, 347		
中央					filing returns or	Including			1, 859, 729	392, 118	1, 410, 034	34, 636	24, 887		
Top December De		>		過少申告		内 21,53		_	, ,	,	, ,	,	,		
Total So, 908 So, 9	半	mou		40 KK TY		_	22 262		_	_		9 494			
Amount of finerers and finerers and fine additional tax for failure to file and disconsisted and file from a file fine for a deficional and for failure as and for		nt o		fmr + + ++	for	understatement	understatement			_			_	2, 434	
Amount of finerers and finerers and fine additional tax for failure to file and disconsisted and file from a file fine for a deficional and for failure as and for	0	f incr addi	税	無 甲 告 加 算 税		Including						. 500			
Amount of finerers and finerers and fine additional tax for failure to file and disconsisted and file from a file fine for a deficional and for failure as and for	牛八	ease						_		_	_	1,538	_		
中告又は処理による Increase and decrease by filing returns or cases processed	以	and d	減	重加算税		Including	,		_			2 110			
Amount of finerers and finerers and fine additional tax for failure to file and disconsisted and file from a file fine for a deficional and for failure as and for		ecre						_			_	3, 118	_		
Amount of fineress and ditional tax for failure to file that additional tax for failure as and ditional tax for fineress and decrease by filing returns or fine fineress and ditional tax for failure to file tax decreases in in Subtotal Additional tax for fine fine fine fine fine fine fine fine	To 2	ase i		計		Including	ŕ								
中告又は処理による Increase and decrease by filing returns or cases processed Declaration Declaratio	018			=-		56, 90	56, 908	_					_		
File		<u> </u>	台	計		H 1 000 00	C 1 201 100	0 FFF 000				41, /26	24, 887		
Additional tax for faulure to file Photograph Phot					decrease by filing returns or	Including			10 500 000	0 515 055	0 400 004	670.004	0.40, 0.0.4		
Total Tot			П			b, 049, 07			18, 509, 232	8, 515, 855	8, 408, 084	079, 381	Z43, Z34		
83, 370 83, 370 9, 102		Amou		過少申告 加 算 税	for	Including						0.050			
83, 370 83, 370 9, 102		l tut c					32, 139		_	_	_	3, 256	_		
83, 370 83, 370 9, 102	合业	of incre addit	税	無申告加算税		Including			_	_	_	2 100	_		
83, 370 83, 370 9, 102	計	ional	増	子-hn/か-17	Additional tax	内 10,08						2, 189	_		
83, 370 83, 370 9, 102		ıd de	差	里川昇柷			8 10 208	_	_	_	_	2 717	_		
83, 370 83, 370 9, 102		3erres										5,111			
	Total	ase in		計	Subtotal	Including			_	_	_	9, 162	_		
合 計 Total 688, 544 243, 2			合	計	Total							688, 544	243, 234		

調査対象等: 令和元年分以前の申告所得税の確定申告をした者について、令和2年4月1日から令和3年3月31日までの間の 申告又は処理(更正、決定等)による課税事績を示した。 「人員」欄はそれぞれ延人員を掲げ、内書は本税又は加算税の全額について異動を生じたものを掲げた。

Subject of survey: With respect to the persons filing income tax returns before 2019, status of taxation by returns filed or cases processed (correction or determination) conducted between April 1, 2020, and March 31, 2021, is shown.

Note: "Number of taxpayers" in the column of additional tax shows total number and the column of "including" shows the number of taxpayers for whom total amount of principal tax and additional tax has changed.

⁽注)

(3) 免 除 状 況

Statistics of exemption

区 分	人 員	総所得金額等	軽減又は免除税額
Туре	Number of taxpayers	Total net income	Amount of tax reduced or exempted
	人	百万円	百万円
	Person	Million yen	Million yen
租税特別措置法第25条《肉用牛の売却による農業所得の課税の 特例》の規定によるもの			
$ Exemption \ pursuant \ to \ Sec. 25 \ (Tax \ exemption \ of \ farm \ income \ from \ selling \ of \ beef \ cows) \ of \ Special \ Taxation \ Measures \ Law $	17, 374	54, 952	8, 065
災害被害者に対する租税の減免、徴収猶予等に関する法律第2 条《所得税》の規定によるもの			
Exemption or Reduction pursuant to the provisions of Sec. 2 (Exemption or Reduction of tax) of "Law of Exemption, or Reduction or Deferment of Taxes for those who Suffered from Disaster"	451	1, 306	37
合 計 Total	実 Actual 17, 820	56, 257	8, 102

調査対象等: 令和2年分の申告所得税について、令和3年4月30日までに確定申告により所得税を軽減又は免除(軽減又は免除により 納付税額のなくなった者を含む。) した事績を示した。

(注) 「人員」欄の「実」は実人員を示す。

Subject of survey: As of April 30, 2021, statistics of those whose income taxes for 2020 were reduced or exempted by final returns (including those whose tax to pay became null due to exemption or reduction) is shown.

Note: "Actual" in the column of "Total" means actual number.

(4) 都道府県別の課税状況(その1:合計)

Statistics of taxation by prefecture (Part 1 : Total)

		区分			合 🎚	† Total		
		区 万 Type	人員	申告納税額	還付申告	総所得金額等	申告納税額	還付申告
				のある者	をした者	亚似石	のある者	をした者
国税局・都道府り Regional Taxation Bu		ture	Number of Income tax self-assessment	Number of taxpayers who have income tax self-assessment	Number of filing returns for refund	Total net income, etc.	Number of taxpayers who have income tax self-assessment	Number of filing return for refund
			人	人	人	百万円	百万円	百万円
+1 #8			Person	Person	Person	Million yen	Million yen	Million yer
札 幌 Sapporo	北海道	Hokkaido	817, 872	243, 205	465, 887	2, 672, 246	1, 323, 814	1, 264, 943
	青 森	Aomori	208, 409	60, 302	118, 314	561, 115	283, 098	256, 39
	岩手	Iwate	219, 299	62, 154	128, 874	581, 378	283, 391	277, 168
仙 台	宮 城 田	Miyagi Akita	384, 946 173, 321	110, 886 45, 839	226, 478 106, 873	1, 274, 633 443, 297	608, 848 198, 939	620, 310 229, 430
Sendai	山形	Yamagata	198, 368	55, 575	116, 817	532, 928	253, 821	258, 935
	福島	Fukushima	302, 985	90, 435	170, 823	888, 612	445, 405	411, 218
	計	Total	1, 487, 328	425, 191	868, 179	4, 281, 962	2, 073, 502	2, 053, 469
	茨 城	Ibaraki	496, 157	137, 678	298, 130	1, 614, 732	742, 092	820, 022
	栃 木	Tochigi	319, 721	92, 689	185, 243	1, 043, 466	501,842	506, 663
関東信越	群馬	Gunma	317, 712	98, 007	174, 825	1, 052, 315	537, 662	476, 867
Kanto Shinetsu	埼玉	Saitama	1, 277, 661	376, 170	757, 659	4, 802, 461	2, 254, 877	2, 399, 819
	新潟	Niigata	374, 134	106, 074	217, 147	1, 076, 293	506, 990	529, 108
	長 野 計	Nagano Total	386, 853 3, 172, 238	112, 548 923 , 166	223, 181 1. 856. 185	1, 140, 960 10, 730, 227	556, 864 5 , 100 , 328	543, 846 5, 276, 32 5
	<u></u>	Chiba	1, 097, 875	304, 578	663, 489	4, 305, 002	1, 921, 865	2, 256, 486
	東京	Tokyo	3, 093, 616	956, 827	1, 809, 994	18, 307, 351	9, 661, 607	8, 322, 116
東京	神奈川	Kanagawa	1, 743, 363	496, 981	1, 061, 750	7, 768, 390	3, 539, 221	4, 034, 960
Tokyo	山 梨	Yamanashi	153, 229	49, 542	79, 208	465, 293	240, 196	206, 432
	計	Total	6, 088, 083	1, 807, 928	3, 614, 441	30, 846, 035	15, 362, 890	14, 820, 000
	富山	Toyama	183, 050	52, 827	108, 865	562, 308	266, 218	278, 32
金 沢	石 川	Ishikawa	197, 579	61, 564	110, 241	681, 127	360, 258	298, 862
Kanazawa	福井	Fukui	135, 417	43, 350	73, 514	497, 501	285, 505	197, 148
	計	Total	516, 046	157, 741	292, 620	1, 740, 936	911, 981	774, 333
	岐阜	Gifu	367, 774	113, 740	207, 056	1, 214, 163	601, 777	570, 744
名古屋	静 岡 愛 知	Shizuoka	646, 586	209, 661	352, 288	2, 232, 948	1, 147, 200	1, 012, 135
Nagoya	芝 和 三 重	Aichi Mie	1, 332, 726 317, 938	410, 005 89, 177	772, 626 188, 971	5, 631, 010 1, 048, 750	2, 836, 502 481, 067	2, 643, 983 531, 778
	— 里 計	Total	2, 665, 024	822. 583	1, 520, 941	10, 126, 870	5, 066, 546	4, 758, 640
	滋賀	Shiga	245, 175	64, 047	151, 554	834, 388	363, 117	442, 479
	京都	Kyoto	452, 847	126, 221	255, 696	1, 704, 959	832, 239	817, 781
I. 771	大 阪	Osaka	1, 491, 978	407, 539	855, 078	5, 857, 845	2, 722, 522	2, 941, 102
大 阪 Osaka	兵 庫	Hyogo	972, 172	245, 144	595, 064	3, 813, 399	1, 714, 937	1, 983, 021
Osaka	奈 良	Nara	238, 539	58, 730	146, 070	862, 497	379, 245	455, 287
	和歌山	Wakayama	162, 131	48, 878	85, 217	486, 300	247, 644	217, 196
	計	Total	3, 562, 842	950, 559	2, 088, 679	13, 559, 387	6, 259, 703	6, 856, 866
	鳥取	Tottori	97, 896	26, 679	57, 584	256, 927	119, 511	127, 278
広 島	島根岡山	Shimane Okayama	121, 467 325, 840	34, 815 93, 103	71, 185 189, 568	324, 284 1, 018, 871	155, 237 489, 156	157, 510 492, 298
広島 Hiroshima	広島	Hiroshima	497, 612	153, 166	280, 099	1, 697, 907	841, 914	800, 84
	山口	Yamaguchi	241, 079	71, 486	138, 318	690, 459	333, 983	332, 013
	計	Total	1, 283, 894	379, 249	736, 754	3, 988, 448	1, 939, 800	1, 909, 94
	徳島	Tokushima	121, 314	32, 701	70, 871	371, 734	172, 133	186, 16
高 松	香 川	Kagawa	165, 975	49, 502	95, 963	522, 692	255, 112	250, 53
可 1公 Takamatsu	愛 媛	Ehime	209, 170	62, 735	114, 189	643, 888	328, 344	290, 11
	高 知	Kochi	113, 197	36, 169	59, 198	319, 360	173, 775	133, 730
	計	Total	609, 656	181, 107	340, 221	1, 857, 674	929, 364	860, 530
4 11 1721	福岡	Fukuoka	834, 082	232, 921	475, 055	2, 868, 618	1, 400, 225	1, 369, 330
福 岡 Fukuoka	佐 賀 長 崎	Saga Nagasaki	151, 826 215, 682	43, 075 65, 249	87, 703 115, 651	423, 999 596, 709	203, 642 301, 009	203, 476 270, 213
	文 呵計	Total	1, 201, 590	341, 245	678, 409	3, 889, 326	1, 904, 875	1, 843, 01
	熊本	Kumamoto	282, 376	81, 568	154, 745	838, 365	418, 461	384, 81
total l	大分	Oita	166, 576	49, 583	89, 201	492, 307	246, 278	225, 19
熊 本	宮崎	Miyazaki	166, 790	51, 499	85, 668	468, 355	251, 609	195, 97
Kumamoto	鹿児島	Kagoshima	243, 271	73, 718	129, 147	684, 563	351, 246	303, 76
	計	Total	859, 013	256, 368	458, 761	2, 483, 590	1, 267, 594	1, 109, 740
沖 縄 Okinawa	沖 縄	Okinawa	214, 968	86, 353	85, 345	677, 592	439, 248	210, 573
Okmawa								

(注) この表は「(1) 申告及び処理の状況」を都道府県別に示したものである。

Note: This table shows "(1) Statistics of filing returns and cases processed" by prefecture.

	合 計	Total			
				区 分 Type	
申告納税額	対前年増減	伸び率	還付税額	1,800	
				国部	高・都道府県
Amount of self- assessment income tax	Compared to the previous year	Growth rate	Refund		on Bureau/Prefecture
百万円	百万円	%	百万円		
Million yen	Million yen		Million yen		
83, 576	△ 3, 994	△ 4.6	30, 882	北海道 Hokkaido	札 幌 Sapporo
17, 984	948	5. 6	5, 970	青森 Aomori	Баррого
16, 058	△ 372	△ 2.3	6, 789	岩 手 Iwate	
40, 421	△ 1,986	△ 4. 7	15, 503	宮 城 Miyagi	仙台
10, 697	△ 50 ∧ 229	$\triangle 0.5$	5, 115	秋 田 Akita 山 形 Yamagata	Sendai
14, 199 25, 712	\triangle 338 \triangle 2, 548	\triangle 2. 3 \triangle 9. 0	5, 821 10, 759	山 形 Yamagata 福島 Fukushima	
125, 071	△ 4, 346	△ 3. 4	49, 959	計 Total	
48, 773	2, 335	5. 0	20, 109	茨 城 Ibaraki	
30, 958	402	1. 3	13, 284	栃 木 Tochigi	
33, 975	344	1.0	12, 957	群 馬 Gunma	関東信越
168, 675	△ 6,951	△ 4.0	61, 415	埼 玉 Saitama	Kanto Shinetsu
27, 521	△ 278	△ 1.0	12, 821	新潟 Niigata	
32, 667	1, 736	5. 6	14, 512	長 野 Nagano	
342, 569 142, 056	△ 2, 411 △ 14, 041	△ 0.7 △ 9.0	135, 098 57, 207	計 Total 千 葉 Chiba	
899, 715	10, 438	1. 2	284, 129	東京 Tokyo	
281, 624	2, 144	0. 8	103, 528	神奈川 Kanagawa	東京
14, 192	119	0.8	5, 660	山 梨 Yamanashi	Tokyo
1, 337, 588	△ 1,339	△ 0.1	450, 525	計 Total	
14, 903	△ 207	△ 1.4	7, 269	富山 Toyama	
24, 058	1, 004	4. 4	7, 828	石 川 Ishikawa	金 沢
22, 181	8, 177	58. 4	5, 238	福井 Fukui	Kanazawa
61, 143 36, 580	8, 975 △ 907	17. 2 △ 2. 4	20, 334 14, 449	計 Total 岐阜 Gifu	
75, 792	151	0. 2	26, 005	於 早 Ghu 静 岡 Shizuoka	
215, 627	△ 16, 806	△ 7. 2	69, 914	愛 知 Aichi	名古屋
29, 973	186	0.6	12, 925	三 重 Mie	Nagoya
357, 972	△ 17, 376	△ 4.6	123, 292	計 Total	
23, 469	93	0. 4	10, 873	滋 賀 Shiga	
61, 370	△ 2,799	△ 4.4	24, 211	京都 Kyoto	
207, 878	△ 7, 719	△ 3.6	87, 961	大阪 Osaka	大 阪
128, 524 26, 487	1, 382 2, 340	1. 1 9. 7	54, 367 12, 713	兵庫 Hyogo 奈良 Nara	Osaka
15, 231	280	1. 9	6, 157	和歌山 Wakayama	
462, 958	△ 6, 423	Δ 1. 4	196, 282	計 Total	
6, 286	256	4. 2	3, 258	鳥 取 Tottori	
8,070	△ 494	△ 5.8	3, 634	島 根 Shimane	
27, 650	△ 299	△ 1.1	13, 195	岡 山 Okayama	広 島
52, 336	△ 12, 912	△ 19.8	20, 204	広島 Hiroshima	Hiroshima
17, 383	474 △ 12, 976	2.8	8, 203 48, 405	∐ ∏ Yamaguchi	
111, 724 9, 767	△ 12, 976 △ 628	△ 10.4 △ 6.0	48, 495 4, 957	計 Total 徳 島 Tokushima	
13, 917	94	0.7	6, 763	香川 Kagawa	
18, 614	342	1. 9	7, 694	愛 媛 Ehime	高 松
9, 887	△ 140	△ 1.4	3, 736	高 知 Kochi	Takamatsu
52, 185	△ 333	△ 0.6	23, 150	計 Total	
97, 313	△ 3, 294	△ 3.3	39, 943	福 岡 Fukuoka	1= -
11, 248	\triangle 122	\triangle 1. 1	5, 279	佐賀 Saga 長 崎 Nagasaki	福 岡 Fukuoka
16, 883 125, 444	312 △ 3, 104	1. 9 Δ 2. 4	7, 133 52, 355	長崎 Nagasaki 計 Total	Fukuoka
24, 104	△ 1,571	△ 6. 1	11, 015	熊 本 Kumamoto	
13, 804	227	1.7	6, 048	大 分 Oita	nho .
15, 163	△ 327	△ 2. 1	5, 466	宮 崎 Miyazaki	熊 本
18, 514	246	1. 3	8, 542	鹿児島 Kagoshima	Kumamoto
71, 584	△ 1,426	Δ 2.0	31, 071	計 Total	沖縄
34, 549	△ 6,963	△ 16.8	6, 553	沖 縄 Okinawa	沖 縄 Okinawa
3, 166, 363	△ 51,719	△ 1.6	1, 167, 995	全 国 計	Grand Total

(4) 都道府県別の課税状況 (その2:事業所得者)

Statistics of taxation by prefecture (Part 2: Operating income earners)

Statistics	of taxation b	y prefecture (I	Part 2 : Operati	ng income earn		別内訳I	Breakdown by inc	ome earners		
					事 業	所 得 者	Operating incom	ne earners		
		所得種類 Income type								
			人 員	申告納税額のある者	還付申告 をした者	総 所 得金 額等	申告納税額のある者	還付申告 をした者	申告納税額	還付税額
国税局・都道府 Regional Taxation I		eture	Number of Income tax self-assessment	Number of taxpayers who have income tax	Number of filing returns for refund	Total net income, etc.	Number of taxpayers who have income	Number of filing returns for refund	Amount of self- assessment income tax	Refund
	Г			self-assessment			tax self-assessment			
+1 +1			人 Person	人 Person	人 Person	百万円 Million yen	百万円 Million yen	百万円 Million yen	百万円 Million yen	百万F Million ye
札 幌 Sapporo	北海道	Hokkaido	154, 733	78, 005	31, 113	460, 860	370, 525	64, 106	30, 670	6, 20
	青森岩手	Aomori Iwate	47, 174 39, 019	22, 733 17, 538	9, 481 9, 319	115, 200 89, 670	90, 734 67, 380	15, 615 15, 184	7, 869 5, 414	1, 40 1, 34
hli 🕹	宮城	Miyagi	64, 839	30, 292	14, 737	167, 196	122, 311	31, 033	10, 118	3, 07
仙 台 Sendai	秋 田	Akita	32, 219	15, 075	7, 475	74, 601	57, 201	11, 695	4, 554	98
	山形福島	Yamagata	40, 121 56, 035	18, 661	9, 538	95, 958	71, 716	16, 273	5, 663	1, 17
	田 局計	Fukushima Total	279, 407	26, 635 130, 934	11, 141 61 , 691	131, 380 674 , 005	99, 584 508 , 927	20, 588 110, 387	7, 671 41, 289	1, 93 9, 9 2
	茨 城	Ibaraki	86, 935	42, 121	16, 170	223, 493	171, 520	32, 980	14, 577	3, 51
	栃木	Tochigi	59, 455	27, 738	12, 585	149, 700	110, 513	26, 158	8, 959	2, 76
関東信越	群 馬	Gunma Saitama	61, 830 203, 372	29, 091 102, 520	11, 851 47, 006	152, 592 558, 794	113, 369 400, 870	24, 999 114, 918	8, 974 29, 192	2, 77 12, 58
Kanto Shinetsu	新潟	Saitama Niigata	65, 742	29, 982	14, 324	153, 133	111, 161	28, 214	7, 664	2, 60
	長 野	Nagano	69, 780	32, 536	15, 215	169, 947	126, 629	29, 703	9, 578	3, 01
	計	Total	547, 114	263, 988	117, 151	1, 407, 659	1, 034, 062	256, 971	78, 943	27, 25
	千 葉 東 京	Chiba Tokyo	167, 122 486, 510	80, 534 208, 724	38, 968 171, 655	454, 216 1, 711, 730	325, 541 1, 118, 392	95, 250 514, 785	25, 039 108, 522	10, 18 70, 60
東京	神奈川	Kanagawa	239, 266	114, 997	64, 637	703, 325	494, 266	164, 828	39, 787	18, 92
Tokyo	山 梨	Yamanashi	34, 842	16, 790	5, 862	85, 887	65, 684	12, 440	4, 990	1, 42
	計	Total	927, 740	421, 045	281, 122	2, 955, 158	2, 003, 883	787, 303	178, 338	101, 14
金 沢	富山石川	Toyama Ishikawa	30, 230 37, 650	14, 837 18, 689	6, 352 7, 796	83, 406 98, 908	63, 008 73, 080	14, 469 17, 663	5, 112 5, 618	1, 45 1, 83
並 <i>V</i> Kanazawa	福井	Fukui	26, 095	12, 832	5, 119	65, 012	48, 729	10, 964	3, 430	1, 13
	計	Total	93, 975	46, 358	19, 267	247, 326	184, 817	43, 096	14, 159	4, 41
	岐阜	Gifu	65, 832	32, 800	12, 552	181, 570	138, 025	28, 499	11, 466	3, 07
名古屋	静 岡愛 知	Shizuoka Aichi	119, 433 206, 601	60, 376 105, 670	24, 451 43, 213	331, 225 650, 986	253, 383 494, 360	53, 530 113, 847	20, 577 46, 178	5, 45 12, 86
Nagoya	三重	Mie	54, 461	26, 942	10, 003	154, 436	118, 853	22, 872	10, 928	2, 52
	計	Total	446, 327	225, 788	90, 219	1, 318, 216	1, 004, 620	218, 748	89, 149	23, 92
	滋賀	Shiga	37, 719	17, 218	7, 769	101, 490	74, 804	17, 509	6, 747	1, 97
	京都大阪	Kyoto Osaka	83, 856 297, 323	33, 370 124, 362	16, 870 57, 736	194, 086 704, 696	134, 752 481, 672	40, 009 152, 487	11, 394 40, 240	4, 96 21, 74
大 阪 Osaka	兵庫	Hyogo	162, 355	67, 584	33, 060	414, 425	295, 659	80, 343	27, 030	10, 33
Usaka	奈 良	Nara	38, 773	14, 457	7, 942	88, 689	60, 488	18, 346	5, 290	2, 29
	和歌山	Wakayama	41, 971	19, 869	6, 302 129, 679	102, 940	79, 320	13, 254	6, 215	1, 48
	計 鳥 取	Total Tottori	661, 997 17, 776	276, 860 8, 001	4, 011	1, 606 , 327 40, 361	1, 126 , 696 29, 647	321, 947 7, 242	96, 914 2, 223	42, 80
	島根	Shimane	20, 244	9, 530	4, 341	48, 891	36, 907	7, 963	2, 837	68
広 島	岡山	Okayama	52, 855	24, 622	10, 634	130, 638	95, 078	23, 868	6, 700	2, 45
Hiroshima	広島	Hiroshima	76, 469	35, 702	15, 835	202, 382	148, 751	36, 832	12,060	4, 01
	山 計	Yamaguchi Total	40, 529 207 , 873	20, 217 98, 072	7, 739 42 , 560	102, 350 524, 623	78, 662 389 , 045	15, 806 91, 710	5, 943 29 , 762	1, 59 9, 42
	徳島	Tokushima	24, 689	10, 735	4, 807	52, 020	37, 423	8, 853	2, 497	97
高 松	香川	Kagawa	28, 257	13, 339	6, 032	69, 051	49, 328	13,619	3, 317	1, 48
Takamatsu	愛 媛 高 知	Ehime	43, 319	19, 328	8, 717	93, 684	67, 303	16, 345	4, 134	1, 74
	尚 却 計	Kochi Total	27, 461 123, 726	12, 915 56, 317	4, 970 24, 526	60, 285 275, 040	45, 943 199, 997	8, 860 47 , 677	3, 152 13 , 100	89 5 , 1 0
	福岡	Fukuoka	167, 407	71, 359	35, 690	394, 044	274, 786	82, 544	20, 903	9, 82
福岡	佐 賀	Saga	30, 290	14, 465	6, 200	77, 184	58, 466	11, 997	4, 028	1, 19
Fukuoka	長崎	Nagasaki Total	48, 060	21, 547 107, 371	9, 309 51 100	106, 069 577, 297	78, 260 411, 512	17, 197	5, 734	1, 80 12, 82
	計 熊 本	Total Kumamoto	245, 757 63, 862	27, 339	51, 199 13, 719	144, 574	102, 865	111, 738 26, 692	30, 665 6, 741	2, 63
能 士	大 分	Oita	34, 776	14, 930	6, 698	73, 311	51, 566	13, 524	3, 496	1, 40
熊 本 Kumamoto	宮崎	Miyazaki	42, 002	18, 795	8, 155	91, 755	68, 049	14, 382	5, 117	1, 48
	鹿児島	Kagoshima Total	53, 440 194, 080	23, 100 84 164	10, 216	108, 443	76, 523	19, 708	5, 044 20, 308	1, 89
沖 縄 Okinawa	計 沖 縄	Okinawa	51, 385	84, 164 20, 169	38, 788 7, 862	418, 082 88, 897	299, 003 62, 931	74, 306 15, 512	20, 398 5, 231	7, 42 1, 98
全国	計 Grand	Total	3, 934, 114	1, 809, 071	895, 177	10, 553, 489	7, 596, 018	2, 143, 502	628, 619	252, 42
(注) この表は	: [(1) 由4	と及び処理の	_ 状況」を都道の	L 守県別に示した	- ものである		<u> </u>	<u> </u>		

(注) この表は「(1) 申告及び処理の状況」を都道府県別に示したものである。 Note: This table shows "(1) Statistics of filing returns and cases processed" by prefecture.

(4) 都道府県別の課税状況 (その3:不動産所得者)

Statistics of taxation by prefecture (Part 3: Real estate income earners)

日本語	Statistics (oi taxation b	y prefecture (I	Part 3 : Real est	ate income ear	所 得 者		Breakdown by inc			
日本語画						小 期 月	1 所 伊 伯	Real estate in	come earners	· · · · · · · · · · · · · · · · · · ·	
Number of Threat for Reserved Perfectively Number of Tame in each of the second control of the second cont			Income type	人員			総 所 得金 額 等			申告納税額	還付税額
He He Hakkado			eture		taxpayers who have income			taxpayers who have income		assessment income	Refund
日本語画				ı,		Ι.	五子田		五七田	五五田	百万円
March Ma				-							Million ye
曲台 音 線 Mysg 24,661 16,907 2,106 91,334 87,549 2,782 9,887 88			Hokkaido	·			,			·	22
価音		青森					· ·	· ·		· ·	3 5
Senshai	hli /s										8
旧形			Akita	The state of the s		1, 135	· ·	· ·	809	· ·	2
計画			_								4
照東信総											31
難度信銘 株 元 5 Minestau		茨 城	Ibaraki								11
機工作の移動性の場合			_				· ·				9
解	関東信越			· ′						· ·	40
長野 Nagano	Kanto Shinetsu						· ·			· ·	4(
東京 市 市場ッツ 298, 721 212, 255 5, 034 285, 467 267, 612 7, 7864 33, 783 190, 051 170kyッ 沖奈川 Kanagawa 135, 152 212, 255 25, 775 1, 142, 214 1, 13, 45, 054 47, 363 190, 051 10, 192 688, 787 604, 238 16, 737 84, 381 10, 178 6, 708 685 30, 496 27, 786 10, 299 310, 294 11, 100, 100, 100, 100, 100, 100, 100,			_					, , , , , , , , , , , , , , , , , , ,			13
東京 神奈川 Tokyo							,				93
対象の		千 葉						· ·			39 5, 19
山東			-								5, 18 9(
	Tokyo		_					· ·		· ·	
全 沢											6, 5
Ranazawa 福井 Fukul 7,555 5,125 791 25,800 23,624 1,123 1,918 1,	Δ 3Π			The state of the s			· ·	· ·		· ·	;
## Total 25,854 17,644 2,600 91,362 84,000 3,748 7,471 枝草 写「「「「「「「「「「「「「「」」」」」」 17,644 2,600 91,362 84,000 3,748 7,471 枝草 写「「「「」」 17,644 2,600 91,362 84,000 3,748 7,471 14,099											(
## 図 Shizuoka											13
日本 日本											(
三重 Mie 15,941 10,687 1,629 54,882 49,840 2,636 4,336 1	名古屋			· · · · · · · · · · · · · · · · · · ·			· ·				21 67
計 Total 194, 180 137, 249 17, 543 743, 092 689, 361 28, 154 65, 603	Nagoya						· ·	· ·		· ·	9
大阪 Озака 京都 大阪 Озака Kyoto 99,223 31,326 67,756 8,108 8,108 441,461 412,678 14,087 142,678 49,85 49,655 12,702 49,655 大阪 Озака 99,223 5, 108 67,756 840 8,108 52,15 204,139 20,102 186,848 89,009 9,009 20,102 20,102 京康 日本 日本 日本 日本 日本 日本 日本 日本 日本 日本 日本 日本 日本		計	Total		137, 249				28, 154	65, 603	1, 08
大阪 Osaka			_	,	· ·			· ·		· ·	
大阪 Osaka 兵庫 売良 Nara Hyogo 14, 262 53,093 9,380 34,640 5,675 5,215 840 204,139 28,595 186,848 25,5462 9,009 48,061 2,175 2,175 2,5462 4,549 48,061 2,175 2,513 4,549 1,316 2,085 2,085 計 Total 218,352 146,444 19,292 896,419 830,167 33,276 92,640 島 財 Total 71,569 3,698 514 17,556 16,088 694 1,231 広 島 田 山 Okayama 18,803 12,836 1,731 62,451 57,079 2,654 4,511 Hiroshima 広 島 Hiroshima 36,302 24,769 2,997 129,320 119,813 4,362 11,657 山 口 Yamaguchi 12,667 7,841 1,205 35,399 31,825 1,472 2,336 市 Total 77,849 52,005 6,960 257,950 236,548 9,907 20,576 商 島 Tokushima 6,251 4,167 589 20,458 18,618 870 1,515 古 Maamatsu 9,276 6,679			-				· ·				29 96
奈良 Nara				· · · · · · · · · · · · · · · · · · ·			· ·	· ·			5
計画 Total 218, 352 146, 444 19, 292 896, 419 830, 167 33, 276 92, 640	Osaka		Nara	14, 262		1, 263	, , , , , , , , , , , , , , , , , , ,				10
島 取 Tottori			-		,						2 0
広島											2, 0
Hiroshima 広島 Hiroshima 12,667 7,841 1,205 35,399 31,825 1,472 2,336								,			
山 口 Yamaguchi		岡山	v	18, 803	12, 836	1, 731	62, 451	57, 079	2,654	4, 511	
Total Total T7,849 52,005 6,960 257,950 236,548 9,907 20,576	Hiroshima										1
徳島 Tokushima 6,251 4,167 589 20,458 18,618 870 1,515 香川 Kagawa 9,726 6,679 1,005 31,326 28,456 1,549 2,187 愛媛 Ehime 13,389 8,776 1,188 42,121 38,131 1,684 3,173 高 知 Kochi 7,509 4,937 660 24,138 22,088 832 1,892 計 Total 36,875 24,559 3,442 118,043 107,294 4,936 8,767 福 岡 Fukuoka 50,305 33,108 4,330 194,218 180,001 6,363 20,624 佐 賀 Saga 6,850 4,353 738 20,889 18,822 965 1,515 Fukuoka 長 崎 Nagasaki 13,410 8,190 1,123 36,226 32,235 1,397 2,501 計 Total 70,565 45,651 6,191 251,333 231,058 8,725 24,641 上 下 Total 70,565 45,651 6,191 251,333 231,058 8,725 24,641 大 分 Oita 10,167 6,649 758 29,583 26,821 1,026 2,012 宮崎 Miyazaki 8,717 5,365 690 24,697 22,216 881 1,797 度児島 Kagoshima 13,027 7,668 1,122 33,063 29,027 1,412 2,040 計 Total 48,402 30,092 4,133 137,361 122,882 5,461 9,406 沖 縄 內 Mi 和 Okinawa 33,946 25,727 1,392 127,290 119,681 2,408 11,833			_								3
高 松 Takamatsu 香 川 Kagawa 9,726 6,679 1,005 31,326 28,456 1,549 2,187 Takamatsu 愛 媛 Ehime 13,389 8,776 1,188 42,121 38,131 1,684 3,173 高 知 Kochi 7,509 4,937 660 24,138 22,088 832 1,892 計 Total 36,875 24,559 3,442 118,043 107,294 4,936 8,767 福 圖 Fukuoka 50,305 33,108 4,330 194,218 180,001 6,363 20,624 佐 賀 Saga 6,850 4,353 738 20,889 18,822 965 1,515 Fukuoka 長 崎 Nagasaki 13,410 8,190 1,123 36,226 32,235 1,397 2,501 青 Total 70,565 45,651 6,191 251,333 231,058 8,725 24,641 熊 本 Kumamoto 16,491 10,410 1,563 50,018 44,817 2,142 3,557 大 分 Oita 10,167 6,649 758 29,583 26,821 1,026 2,012											
Takamatsu 大田田	喜 松	香川	_								
計 Total 36,875 24,559 3,442 118,043 107,294 4,936 8,767 福 岡 佐 賀 Saga 6,850 33,108 4,330 194,218 180,001 6,363 20,624 Fukuoka 佐 賀 Saga 6,850 4,353 738 20,889 18,822 965 1,515 Fukuoka 長 崎 Nagasaki 13,410 8,190 1,123 36,226 32,235 1,397 2,501 計 Total 70,565 45,651 6,191 251,333 231,058 8,725 24,641 熊 本 Kumamoto 16,491 10,410 1,563 50,018 44,817 2,142 3,557 大 分 Oita 10,167 6,649 758 29,583 26,821 1,026 2,012 宮 崎 Miyazaki 8,717 5,365 690 24,697 22,216 881 1,797 鹿児島 Kagoshima 13,027 7,668 1,122 33,063 29,027 1,412 2,040 計 Total 48,402 30,092											
福 岡 Fukuoka											1
Fukuoka 長崎 Nagasaki 13,410 8,190 1,123 36,226 32,235 1,397 2,501 計 Total 70,565 45,651 6,191 251,333 231,058 8,725 24,641 熊本 Kumamoto 16,491 10,410 1,563 50,018 44,817 2,142 3,557 大分 Oita 10,167 6,649 758 29,583 26,821 1,026 2,012 宮崎 Miyazaki 8,717 5,365 690 24,697 22,216 881 1,797 鹿児島 Kagoshima 13,027 7,668 1,122 33,063 29,027 1,412 2,040 沖縄 沖縄 Okinawa 33,946 25,727 1,392 127,290 119,681 2,408 11,833											28
計 Total 70,565 45,651 6,191 251,333 231,058 8,725 24,641 熊本 Kumamoto 16,491 10,410 1,563 50,018 44,817 2,142 3,557 大分 Oita 10,167 6,649 758 29,583 26,821 1,026 2,012 宮崎 Miyazaki 8,717 5,365 690 24,697 22,216 881 1,797 鹿児島 Kagoshima 13,027 7,668 1,122 33,063 29,027 1,412 2,040 計 Total 48,402 30,092 4,133 137,361 122,882 5,461 9,406 沖縄 Okinawa 沖縄 Okinawa 33,946 25,727 1,392 127,290 119,681 2,408 11,833				The state of the s			· ·			· ·	;
熊本 Kumamoto	Fukuoka		_								21
熊本 大分 Oita 10,167 6,649 758 29,583 26,821 1,026 2,012 宮崎 Miyazaki											30
度 作 Kumamoto 宮 崎 Miyazaki	此十	大 分					· ·	· ·		· ·	į
題児島 Kagoshima 13,027 7,668 1,122 33,063 29,027 1,412 2,040 計 Total 48,402 30,092 4,133 137,361 122,882 5,461 9,406 沖縄 内 縄 Okinawa 沖縄 Okinawa 33,946 25,727 1,392 127,290 119,681 2,408 11,833		宮崎	-	8, 717	5, 365	690	24, 697	22, 216	881	1, 797	4
沖縄 Okinawa 沖縄 Okinawa 33,946 25,727 1,392 127,290 119,681 2,408 11,833			_				· ·	· ·			9
Okinawa											<u>21</u> 13
全 国 計 Grand Total 1,554,162 1,064,255 135,373 6,181,411 5,746,525 210,795 663,941 1	Okinawa 全 国		Total	1, 554, 162	1, 064, 255	135, 373	6, 181, 411	5, 746, 525	210, 795		12, 54

(注)この表は「(1) 申告及び処理の状況」を都道府県別に示したものである。 Note: This table shows "(1) Statistics of filing returns and cases processed" by prefecture.

(4) 都道府県別の課税状況 (その4:給与所得者)

Statistics of taxation by prefecture (Part 4: Employment income earners)

		=c./H				-c /n -t/	Breakdown by inc Employment inco			
		所得種類 Income type			η'H 3	NI 101 -10	Employment mco	me earners		
		meome type	人 員	申告納税額のある者	還付申告 をした者	総 所 得金 額 等	申告納税額のある者	還付申告 をした者	申告納税額	還付税額
国税局・都道府 Legional Taxation B		eture	Number of Income tax self-assessment	Number of taxpayers who have income tax	Number of filing returns for refund	Total net income, etc.	Number of taxpayers who have income tax	Number of filing returns for refund	Amount of self- assessment income tax	Refund
				self-assessment	人	百万円	self-assessment 百万円	百万円	百万円	百万
+1 48			Person	Person	Person	Million yen	Million yen	Million yen	Million yen	Million y
札 幌 Sapporo	北海道	Hokkaido	397, 477	100, 033	278, 679	1, 628, 949	600, 626	993, 051	17, 673	18, 9
	青 森 岩 手	Aomori Iwate	98, 977 106, 380	22, 804 26, 607	71, 207 74, 229	328, 456 356, 168	121, 815 133, 729	198, 268 213, 256	3, 748 3, 738	3, 5 4, 1
	宮城	Miyagi	190, 521	45, 504	134, 873	790, 696	285, 770	483, 303	8, 988	9, 5
仙台	秋田	Akita	85, 663	19, 881	62, 250	279, 305	96, 783	176, 591	2, 456	3, 1
Sendai	山形	Yamagata	91, 280	22, 457	64, 092	321, 012	118, 577	194, 732	3, 229	3, 3
	福島	Fukushima	143, 593	36, 912	99, 089	551, 226	219, 063	318, 645	6,540	6, 7
	計	Total	716, 414	174, 165	505, 740	2, 626, 862	975, 737	1, 584, 796	28, 699	30, 6
	茨城	Ibaraki	228, 453	52, 929	164, 780	957, 045	328, 154	604, 767	9, 904	11, 9
	栃 木群 馬	Tochigi	148, 929 145, 869	36, 694	104, 887	643, 476	241, 667	386, 601 363, 960	7, 493	7, 6
関東信越	群 馬	Gunma Saitama	617, 930	37, 737 139, 615	100, 401 445, 788	627, 391 2, 854, 657	247, 271 919, 213	1, 857, 170	7, 599 28, 354	7, 3 35, 8
Kanto Shinetsu	新潟	Niigata	174, 257	44, 877	120, 317	668, 825	252, 219	399, 503	6, 880	7, (
	長野	Nagano	169, 654	43, 146	117, 535	666, 716	248, 572	400, 540	6, 952	7, 8
	計	Total	1, 485, 092	354, 998	1, 053, 708	6, 418, 110	2, 237, 096	4, 012, 541	67, 181	77,
	千 葉	Chiba	534, 292	117, 520	387, 808	2, 627, 864	813, 288	1, 745, 931	24, 954	33,8
東京	東京	Tokyo	1, 644, 299	394, 670	1, 179, 336	11, 242, 232	4, 160, 167	6, 907, 151	196, 406	164, 5
不 不 Tokyo	神奈川	Kanagawa	866, 221	194, 498	628, 708	4, 825, 383	1, 533, 822	3, 179, 460	54, 412	60, 8
-	山梨	Yamanashi	66, 189	17, 696	44, 792	267, 118	103, 821	156, 271	3, 104	3, 0
	<u>計</u> 富山	Total Toyama	3, 111, 001 81, 954	724 , 384 22, 389	2, 240, 644 55, 850	18, 962, 598 339, 494	6, 611 , 099 131, 169	11, 988, 813 200, 626	278, 876 3, 541	262, 3 3, 7
金沢	石川	Ishikawa	90, 339	24, 367	61, 353	387, 446	151, 109	226, 565	4, 373	4, 3
Kanazawa	福井	Fukui	61, 054	17, 315	40, 730	262, 008	106, 983	149, 119	3, 195	2, 9
	計	Total	233, 347	64, 071	157, 933	988, 947	390, 022	576, 309	11, 109	11, (
	岐 阜	Gifu	172, 461	44, 720	119, 208	729, 805	273, 944	438, 020	8,022	8, (
名古屋	静岡	Shizuoka	288, 385	77, 349	196, 158	1, 271, 957	486, 456	753, 496	14, 791	14, 2
Nagoya	愛知	Aichi	644, 077	154, 986	457, 936	3, 355, 002	1, 190, 588	2, 086, 075	41,041	40, 5
	三 重	Mie	142, 872	34, 822	100, 805	626, 013	220, 421	390, 042	6, 376	6, 9
	<u>計</u> 滋 賀	Total Shiga	1, 247 , 795 115, 453	311, 877 25, 684	874, 107 83, 581	5, 982, 777 513, 303	2, 171, 409 165, 340	3, 667 , 633 333, 464	70, 230 4, 812	69, 7
	京都	Kyoto	206, 655	49, 712	145, 395	1, 022, 406	363, 424	635, 411	11, 660	13, 9
	大阪	Osaka	710, 489	153, 913	517, 327	3, 589, 935	1, 172, 091	2, 329, 419	39, 505	48, 6
大阪	兵 庫	Hyogo	455, 365	96, 825	334, 770	2, 348, 552	755, 359	1, 538, 742	26, 651	30, 6
Osaka	奈 良	Nara	102, 427	22, 618	74, 233	505, 469	165, 802	327, 525	5, 045	6, 6
	和歌山	Wakayama	62, 733	16,014	43, 208	266, 008	103, 029	156, 149	3, 275	3, 1
	計	Total	1, 653, 122	364, 766	1, 198, 514	8, 245, 674	2, 725, 044	5, 320, 709	90, 949	109, 1
	鳥取	Tottori	42, 728	10, 927	29, 409	154, 211	58, 509	91, 660	1,648	1, 7
r 自	島根岡山	Shimane Okayama	54, 757 146, 800	14, 956 37, 898	37, 036	196, 568 629, 170	77, 716 242, 680	114, 261	2, 162 7, 481	2, 0 7, 4
広島 Hiroshima	広島	Hiroshima	222, 824	62, 727	100, 603 148, 199	1, 035, 042	405, 829	369, 324 604, 330	12, 574	11,
	山口	Yamaguchi	98, 693	28, 505	65, 030	401, 115	162, 204	228, 905	4, 359	4,
	計	Total	565, 802	155, 013	380, 277	2, 416, 107	946, 937	1, 408, 481	28, 224	26,
	徳島	Tokushima	52, 337	12, 912	36, 721	228, 948	86, 794	137, 086	2,816	2,
高 松	香 川	Kagawa	72, 745	20,770	48, 385	319, 398	130, 451	181, 808	4,076	3,
Takamatsu	愛 媛	Ehime	86, 249	24, 431	56, 759	380, 249	160, 556	210, 124	5, 075	4,
	高知	Kochi	43, 376	13, 050	28, 196	177, 388	80, 954	92, 914	2, 556	1,
	計 四	Total	254, 707	71, 163	170, 061	1, 105, 982	458, 756	621, 932	14, 522	11,
福岡	福	Fukuoka Saga	377, 246 71, 313	89, 975 17, 342	266, 396 50, 103	1, 715, 142 251, 968	633, 599 92, 119	1, 039, 780 153, 118	20, 612 2, 526	22, 1 2, 1
t曲 四 Fukuoka	長崎	Nagasaki	90, 441	25, 006	60, 185	344, 423	141, 067	194, 479	4, 205	3,
•	計	Total	539, 000	132, 323	376, 684	2, 311, 533	866, 784	1, 387, 376	27, 343	28,
	熊本	Kumamoto	124, 258	30, 670	86, 156	495, 049	194, 238	288, 068	6, 117	6,
熊本	大 分	Oita	70, 376	18, 907	47, 215	291, 470	120,017	163, 767	3, 919	3,
熊 本 Kumamoto	宮崎	Miyazaki	69, 426	18, 972	46, 155	266, 865	116, 885	142, 849	3, 953	2,
	鹿児島	Kagoshima	105, 577	30, 143	69, 252	419, 840	185, 650	223, 271	6, 094	5, 0
沖縄	<u>計</u> 沖 縄	Total Okinawa	369, 637 88, 200	98, 692 29, 881	248, 778 52, 468	1, 473, 224 333, 593	616, 788 159, 130	817, 956 164, 502	20, 083 5, 339	17, (3, !
Okinawa	竹 祁电	ВМВшим	00, 200	۷۶, ۵۵۱	32, 408	333, 393	108, 130	104, 302	0, 339	ა, :

(注)この表は「(1) 申告及び処理の状況」を都道府県別に示したものである。 Note: This table shows "(1) Statistics of filing returns and cases processed" by prefecture.

(4) 都道府県別の課税状況(その5:雑所得者)

Statistics of taxation by prefecture (Part 5 : Miscellaneous income earners)

Statistics	of taxation b	y prefecture (F	Part 5 : Miscella	neous income e		別内訳I	Breakdown by inc	omo ocamor-		
							sreakdown by inc	ome earners		
		所得種類			雑 所	得 者 Mis	cellaneous incom	e earners		
		Income type								
			人員	申告納税額	還付申告	総所得	申告納税額	還付申告	申告納税額	還付税額
				のある者	をした者	金額等	のある者	をした者	1 11/1/10000	~E1770E6X
国税局・都道府	: _但	_		Number of			Number of			
Regional Taxation		cture	Number of Income	taxpayers	Number of filing	Total net income,	taxpayers	Number of filing	Amount of self-	
			tax self-assessment	who have income tax	returns for refund	etc.	who have income tax	returns for refund	assessment income tax	Refund
				self-assessment			self-assessment			
			人	人	人	百万円	百万円	百万円	百万円	百万円
LI LE			Person	Person	Person	Million yen	Million yen	Million yen	Million yen	Million yer
札 幌 Sapporo	北海道	Hokkaido	197, 890	27, 107	142, 128	261, 417	65, 310	184, 119	2, 326	4, 124
Баррого	青 森	Aomori	46, 952	6,025	34, 724	53, 705	12,652	38, 786	240	767
	岩 手	Iwate	57, 133	7, 800	42, 089	62, 246	15, 733	43, 889	278	940
61. />	宮城	Miyagi	96, 118	13, 336	71, 423	130, 466	30, 752	95, 169	676	2, 201
仙 台 Sendai	秋 田	Akita	45, 151	5, 103	34, 771	50, 204	10, 323	37, 850	219	778
Dendai	山 形	Yamagata	52, 694	6, 340	39, 793	58, 441	12, 565	43, 151	243	977
	福島	Fukushima	77, 666	10,822	56, 021	90, 168	22, 420	63, 693	504	1, 502
	計	Total	375, 714	49, 426	278, 821	445, 230	104, 446	322, 538	2, 161	7, 166
	茨城	Ibaraki	140, 879	17, 123	110, 106	205, 989	40, 922	160, 350	907	3, 597
	栃 木群 馬	Tochigi Gunma	83, 390 79, 349	10, 878 11, 796	62, 615 57, 122	111, 970	24, 662 26, 790	83, 854 75, 674	574 651	2, 220 1, 835
関東信越	苗 玉	Saitama	329, 084	49, 136	242, 686	106, 151 517, 156	123, 334	380, 193	3, 529	1, 838 9, 504
Kanto Shinetsu	新潟	Niigata	103, 645	14, 098	75, 183	123, 472	29, 007	88, 633	708	2, 129
	長野	Nagano	114, 332	17, 088	82, 982	144, 511	37, 769	101, 300	862	2, 722
	計	Total	850, 679	120, 119	630, 694	1, 209, 249	282, 484	890, 004	7, 231	22, 007
	千 葉	Chiba	294, 296	43, 161	216, 382	494, 681	114, 568	366, 618	3, 935	9, 551
東京	東京	Tokyo	559, 617	92, 622	382, 146	974, 297	310, 721	636, 542	17, 915	24, 345
不 八 Tokyo	神奈川	Kanagawa	446, 972	65, 665	330, 983	805, 195	188, 556	598, 401	5, 857	16, 512
	山 梨	Yamanashi	38, 309	6, 306	26, 479	49, 590	14, 245	33, 413	317	817
	計	Total	1, 339, 194	207, 754	955, 990	2, 323, 764	628, 090	1, 634, 974	28, 024	51, 225
A 3H	富山石川	Toyama Ishikawa	58, 258	8, 617	42, 867	77, 658	18, 977	55, 656	526	1, 456
金 沢 Kanazawa	石川福井	Fukui	52, 886 36, 915	8, 012 6, 289	37, 672 25, 049	68, 156 47, 420	17, 577 13, 590	47, 574 31, 359	361 293	1, 192 802
Tunuzu wa	計	Total	148, 059	22, 918	105, 588	193, 234	50, 143	134, 589	1, 179	3, 449
	岐阜	Gifu	95, 041	15, 270	67, 635	131, 362	35, 743	90, 624	919	2, 257
2 4 1	静岡	Shizuoka	167, 519	27, 944	116, 721	240, 282	64, 435	166, 592	1, 589	4, 249
名古屋 Nagoya	愛 知	Aichi	324, 539	50, 119	234, 964	503, 883	127, 252	361, 727	3, 483	9, 664
Nagoya	三 重	Mie	94, 541	12, 342	71, 329	138, 863	28, 354	105, 583	588	2, 566
	計	Total	681, 640	105, 675	490, 649	1, 014, 390	255, 785	724, 525	6, 579	18, 737
	滋賀	Shiga	73, 874	9, 943	55, 898	110, 053	24, 279	82, 341	622	2, 085
	京都	Kyoto	116, 058	15, 716	82, 902	166, 586	41, 963	117, 920	1, 987	3, 305
大 阪	大 阪 兵 庫	Osaka Hyogo	340, 977 269, 120	43, 143 33, 426	248, 900 204, 243	517, 643 410, 350	118, 805 85, 427	380, 306 311, 756	4, 379 2, 434	11, 012 8, 530
Osaka	奈 良	Nara	74, 258	8, 956	57, 592	122, 232	23, 455	95, 408	648	2, 558
	和歌山	Wakayama	43, 662	5, 394	32, 692	56, 717	12, 353	42, 057	290	1, 034
	計	Total	917, 949	116, 578	682, 227	1, 383, 582	306, 281	1, 029, 789	10, 361	28, 525
	鳥 取	Tottori	30, 248	3, 769	22, 387	35, 317	7, 966	25, 618	176	646
	島根	Shimane	38, 291	5, 376	28, 080	45, 300	11, 171	32, 096	255	721
広 島	岡山	Okayama	98, 329	13, 576	72, 212	122, 705	30, 605	86, 959	716	2, 297
Hiroshima	広島	Hiroshima	148, 153	23, 614	106, 352	201, 908	53, 554	140, 474	1, 122	3, 349
	山口	Yamaguchi	83, 093	12, 147	61, 429	111, 548	26, 945	80, 324	576	1, 765
	計 徳 自	Total	398, 114	58, 482	290, 460	516, 778	130, 241	365, 471	2, 844	8, 776
	徳島	Tokushima Kagawa	34, 126 49, 832	3, 341 6, 511	26, 622 37, 563	43, 017 65, 448	7, 635 14, 984	33, 864 48, 098	207 311	873 1, 320
高 松	愛媛	Kagawa Ehime	60, 231	7, 447	44, 655	76, 178	16, 585	56, 325	360	1, 320
Takamatsu	高知	Kochi	32, 168	4,070	24, 104	38, 229	8,694	28, 042	179	735
	計	Total	176, 357	21, 369	132, 944	222, 871	47, 898	166, 329	1, 056	4, 30
	福岡	Fukuoka	216, 699	26, 587	159, 639	291, 413	62, 971	216, 730	1,817	5, 684
福岡	佐 賀	Saga	40, 138	5, 204	29, 406	47, 353	10, 892	34, 270	196	850
Fukuoka	長崎	Nagasaki	59, 046	7, 934	43, 253	73, 727	17, 438	53, 112	358	1, 170
	計	Total	315, 883	39, 725	232, 298	412, 493	91, 301	304, 112	2, 371	7, 704
	熊本	Kumamoto	70, 313	8, 943	50, 606	85, 653	19, 552	62, 288	386	1, 547
熊本	大 分宮 崎	Oita Miyazaki	47, 122 41, 823	6, 694 5, 495	33, 133 29, 330	61, 588 48, 636	15, 116 11, 592	43, 490 34, 676	334 211	1, 019 794
Kumamoto	西 呵 鹿児島	Kagoshima	65, 216	5, 495 9, 128	29, 330 46, 758	78, 588	20, 093	55, 047	477	1, 203
	計	Total	224, 474	30, 260	159, 827	274, 465	66, 352	195, 501	1, 408	4, 563
沖 縄	沖縄	Okinawa	35, 718	6, 588	22, 286	40, 792	14, 246	24, 698	399	579
Okinawa	11 /10-15	u u						24, 000	009	
全 国	計 Grand	Total	5, 661, 671	806, 001	4, 123, 912	8, 298, 265	2, 042, 576	5, 976, 650	65, 939	161, 162
(注) この表け	- 「(1) 由与	L TI VILITED A.	 		1 2 2 2		<u> </u>	<u> </u>		

(注)この表は「(1) 申告及び処理の状況」を都道府県別に示したものである。 Note: This table shows "(1) Statistics of filing returns and cases processed" by prefecture.

(4) 都道府県別の課税状況 (その6:他の区分に該当しない所得者)

Statistics of taxation by prefecture (Part 6: Other income earners)

日本語 日本	Statistics		所得種類	Part 6 : Other in		所 得 者)区分に該当し		Breakdown by inc	ome earners not otherwise clas	sified	
Resident Teacher Resident Te			Income type	人員			総所得金額等			申告納税額	還付税額
He He Person Person Million Mill			cture		taxpayers who have income tax			taxpayers who have income tax		assessment income	Refund
## 所表 American					人			百万円			百万円
# 森 Americal 4、653 2、2.511 1、7.740 36.439 33.650 2.650 4.220 1 1 1 1 1 1 1 1 1 1 1 1 1 1 1 1 1 1		北海道	Hokkaido					•			1, 331
出音 Posto 10	Sapporo								,	·	182
日本 日本 日本 日本 日本 日本 日本 日本		岩 手		4, 558	2, 332	1, 875	38, 294	34, 776	3, 325	4, 206	26
日本の	仙台										594
横った	Sendai										168 239
関東信息			_								480
勝来信息性 Kanto Shinetest		計	Total		16, 920						1, 93
勝東信線											913
勝三 京 Salarama			_								60- 91:
新田の Shineted								, , , , , , , , , , , , , , , , , , ,			3, 04
計画	Kanto Shinetsu										98.
東京 Tokyo		長 野	Nagano								75
東京 古ekyo											7, 20
横京									· · · · · · · · · · · · · · · · · · ·		3, 224 19, 471
Li											6, 312
常山 Toyama 5,555 2,249 3,008 38,271 31,603 6,466 3,994 8	Токуо	山 梨	Yamanashi						3, 280		29
会 沢 石 川 Ishikawa 5,438 2,712 2,399 84,578 78,826 5,551 9,948											29, 30
横井 Fukui 3,818 1,789 1,825 97,261 92,570 4,582 13,346 1	۸ ۲۳										542
計 Total 14,811 6,750 7,232 220,066 202,999 16,590 27,224 1.3 1.5											428 358
検索 日本											1, 325
名白座			Gifu	+	5, 255	5, 572	96, 284	85, 375	10, 493	10, 915	978
Nagoya 2	名古屋										1, 860
計 Total 95,082 41,994 48,423 1,068,394 945,372 119,579 126,410 9,8 遊 質 Shiga 7,011 3,312 3,280 66,492 58,750 7,462 7,740 1 京 都 Kyoto 14,952 6,320 7,689 195,168 175,007 19,457 23,627 1,7 大 阪 Osaka 43,966 18,365 23,007 604,109 537,276 64,803 74,099 5,6 Age p Hyogo 32,239 12,669 17,776 435,933 391,644 43,171 52,308 4,7 Amwill Wakayama 4,435 1,926 2,175 32,040 27,400 4,420 3,365 1,2 B W Tottori 2,576 1,121 1,264 13,813 11,644 2,032 1,388 B B W Shimane 2,666 1,255 1,214 15,969 13,366 2,502 1,586 B B Hiroshima 13,864 6,354 6,716 129,255 113,967 14,844 14,923 <td></td> <td>6, 142 820</td>											6, 142 820
接賀 Shiga 7,011 3,312 3,280 66,492 58,750 7,462 7,740 1 5											9, 800
大阪 Osaka				· · · · · · · · · · · · · · · · · · ·							57
反 度 日 Hyogo 32,239 12,669 17,776 435,933 391,644 43,171 52,308 4.5				,			, , , , , , , , , , , , , , , , , , ,				1, 72
Real	大 阪										5, 617
和歌山 Wakayama	Osaka										4, 34 1, 08
計 Total 111,422 45,911 58,967 1,427,386 1,271,515 151,145 172,094 13,7 鳥 取 Tottori 2,576 1,121 1,264 13,813 11,644 2,032 1,398 島 根 Shimane 2,666 1,255 1,214 15,969 13,356 2,502 1,586 島 山 Okayama 9,053 4,171 4,388 73,906 63,715 9,493 8,242 8 Hiroshima 広 島 Hiroshima 13,864 6,354 6,716 129,255 113,967 14,844 14,923 1,3 山 口 Yamaguchi 6,097 2,776 2,915 40,048 34,347 5,507 4,169 4,3 計 Total 34,256 15,677 16,497 272,991 237,029 34,379 30,318 3,6 彦 島 Tokushima 3,911 1,546 2,132 27,291 21,662 5,487 2,732 彦 媛 Ehime 5,982 2,753 2,870 51,656 45,769 5,638 5,872 古 Takamatsu 万 Total 17,991 7,699 9,248 135,738 115,420 19,663 14,739 1,4 日 Fukuoka 22,425 11,892 9,000 273,800 248,869 23,914 33,357 2,6 古 Total 30,385 16,175 1,781 36,264 32,008 4,027 4,084 古 Total 30,385 16,175 12,037 36,356 32,759 3,385 4,044 2,5 熊 本 Kumamoto 7,452 4,206 2,701 63,071 56,989 5,620 7,302 計 Total 4,135 2,403 1,397 36,356 32,759 3,385 4,044 2,5 計 Total 4,135 2,403 1,397 36,356 32,759 3,385 4,044 2,5 計 Total 22,420 13,160 7,235 180,458 162,568 16,516 20,289 1,2 沖 縄 Okinawa 沖 組 Okinawa 5,719 3,988 1,337 87,022 83,261 3,453 11,747 7,47											440
広島 根 Shimane 2,666 1,255 1,214 15,969 13,356 2,502 1,586 1 1,586 1 1,255 1,34 1,71 4,388 73,906 63,715 9,493 8,242 8 1,355 1 1,356			Total								13, 78
広島 岡山山 Okayama 9,053 4,171 4,388 73,906 63,715 9,493 8,242 88 Hiroshima 広島 Hiroshima 13,864 6,354 6,716 129,255 113,967 14,844 14,923 1,3 山口口 Yamaguchi 6,097 2,776 2,915 40,048 34,347 5,507 4,169 4,4 計											19
Hiroshima 広島 Hiroshima 13,864 6,354 6,716 129,255 113,967 14,844 14,923 1,5	庁 自										188 883
山 口 Yamaguchi 6,097 2,776 2,915 40,048 34,347 5,507 4,169 4,169 34,347 34,256 15,677 16,497 272,991 237,029 34,379 30,318 3,0			-								1, 30
計 Total 34,256 15,677 16,497 272,991 237,029 34,379 30,318 3,01 億 島 Tokushima 3,911 1,546 2,132 27,291 21,662 5,487 2,732 5 香 川 Kagawa 5,415 2,203 2,978 37,470 31,893 5,457 4,027 4 Takamatsu 長 Ehime 5,982 2,753 2,870 51,656 45,769 5,638 5,872 4 Takamatsu 7,021 7,022											44
高 松 Takamatsu 香 川 Kagawa 5, 415 2, 203 2, 978 37, 470 31, 893 5, 457 4, 027 4 Takamatsu 愛 媛 Ehime 5, 982 2, 753 2, 870 51, 656 45, 769 5, 638 5, 872 4 高 知 Kochi 2, 683 1, 197 1, 268 19, 321 16, 096 3, 081 2, 109 2 計 Total 17, 991 7, 699 9, 248 135, 738 115, 420 19, 663 14, 739 1, 6 福 圖 Fukuoka 22, 425 11, 892 9, 000 273, 800 248, 869 23, 914 33, 357 2, 0 Fukuoka 長 崎 Nagasaki 4, 725 2, 572 1, 781 36, 264 32, 008 4, 027 4, 084 2 計 Total 30, 385 16, 175 12, 037 336, 671 304, 220 31, 066 40, 425 2, 5 熊 本 Kumamoto 7, 452 4, 206 2, 701 63, 071 56, 989 5, 620 7, 302 5 熊 本 Kumamoto 7, 452 4, 206 2, 701 63, 071 56, 989 5, 620 7, 302<											3, 01
Takamatsu 愛媛 Ehime 5,982 2,753 2,870 51,656 45,769 5,638 5,872 4											533
高知 Kochi			_								47
計 Total 17,991 7,699 9,248 135,738 115,420 19,663 14,739 1,6 福 岡 佐 賀 Saga 22,425 11,892 9,000 273,800 248,869 23,914 33,357 2,0 佐 賀 Saga 3,235 1,711 1,256 26,606 23,343 3,126 2,983 2 Fukuoka 長 崎 Nagasaki 4,725 2,572 1,781 36,264 32,008 4,027 4,084 2 計 Total 30,385 16,175 12,037 336,671 304,220 31,066 40,425 2,5 熊 本 Kumamoto 7,452 4,206 2,701 63,071 56,989 5,620 7,302 3 熊 本 Kumamoto 大 分 Oita 4,135 2,403 1,397 36,356 32,759 3,385 4,044 2 熊 本 Kumamoto Miyazaki 4,822 2,872 1,338 36,402 32,867 3,183 4,085 2 康民島	Takamatsu										204
福 岡 佐 賀 Saga 3, 235 1, 711 1, 256 26, 606 23, 343 3, 126 2, 983 2		計	Total	17, 991	7, 699	9, 248	135, 738	115, 420	19, 663	14, 739	1, 69
Fukuoka 長崎 Nagasaki 4,725 2,572 1,781 36,264 32,008 4,027 4,084 2 計 Total 30,385 16,175 12,037 336,671 304,220 31,066 40,425 2,5 熊本 Kumamoto 7,452 4,206 2,701 63,071 56,989 5,620 7,302 3 大分 Oita 4,135 2,403 1,397 36,356 32,759 3,385 4,044 2 宮崎 Miyazaki 4,822 2,872 1,338 36,402 32,867 3,183 4,085 2 鹿児島 Kagoshima 6,011 3,679 1,799 44,629 39,953 4,328 4,857 3 計 Total 22,420 13,160 7,235 180,458 162,568 16,516 20,289 1,2 沖縄 內線網	L=										2, 029
熊本 Kumamoto Kumamoto 7, 452 4, 206 2, 701 63, 071 56, 989 5, 620 7, 302 5 熊本 Kumamoto 大分 Oita 4, 135 2, 403 1, 397 36, 356 32, 759 3, 385 4, 044 2 底 本 Kumamoto Miyazaki 4, 822 2, 872 1, 338 36, 402 32, 867 3, 183 4, 085 2 庭児島 Kagoshima EPLB Kagoshima BH 6, 011 3, 679 1, 799 44, 629 39, 953 4, 328 4, 857 3 沖 縄 Okinawa 沖 縄 Okinawa 5, 719 3, 988 1, 337 87, 022 83, 261 3, 453 11, 747 2			_								26 ² 290
熊 本 Kumamoto	- imaona		_								2, 58
展本 Kumamoto Campular Miyazaki 鹿児島 4,822 (Ragoshima) 2,872 (Rumamoto) 1,338 (Rumamoto) 36,402 (Rumamoto) 32,867 (Rumamoto) 3,183 (Rumamoto) 4,085 (Rumamoto) 計 Total 22,420 (Rumamoto) 13,160 (Rumamoto) 7,235 (Rumamoto) 180,458 (Rumamoto) 162,568 (Rumamoto) 16,516 (Rumamoto) 20,289 (Rumamoto) 計 Total 22,420 (Rumamoto) 13,160 (Rumamoto) 7,235 (Rumamoto) 180,458 (Rumamoto) 162,568 (Rumamoto) 16,516 (Rumamoto) 20,289 (Rumamoto) 1,247 (Rumamoto) 沖縄 Okinawa 沖縄 Okinawa 5,719 (Rumamoto) 3,988 (Rumamoto) 1,337 (Rumamoto) 87,022 (Rumamoto) 83,261 (Rumamoto) 3,453 (Rumamoto) 11,747 (Rumamoto) 20,289 (Rumamoto)		熊本					63, 071				380
Kumamoto 呂崎 Mayazaki 4,822 2,872 1,338 30,402 32,867 3,163 4,085 鹿児島 Kagoshima 6,011 3,679 1,799 44,629 39,953 4,328 4,857 計 Total 22,420 13,160 7,235 180,458 162,568 16,516 20,289 1,2 沖 縄 Okinawa 沖縄 Okinawa 5,719 3,988 1,337 87,022 83,261 3,453 11,747 2	能太	大 分		4, 135		1, 397					27
計 Total 22,420 13,160 7,235 180,458 162,568 16,516 20,289 1,2 沖縄 Okinawa 沖縄 Okinawa 5,719 3,988 1,337 87,022 83,261 3,453 11,747 2											22
沖縄 Okinawa 沖縄 Okinawa 5,719 3,988 1,337 87,022 83,261 3,453 11,747 2		1	_								35 1, 23 !
											274
		計 Grand	Total	667, 013	314, 002	314, 367	9, 326, 772	8, 435, 097	863, 346	1, 147, 634	73, 490

(注) この表は「(1) 申告及び処理の状況」を都道府県別に示したものである。 Note: This table shows "(1) Statistics of filing returns and cases processed" by prefecture.

2-2 所得階級別人員

Number of income earners by Income Range

(1) 所得階級別人員(その1)

(単位:人) (In persons)

合	計	Total	Including	Including	Including						
			内 8,335	内 5,957	内 2,154	1				i .	1
100億円	超	Over 10 billion yen	29	28	1	-	-	-	=	-	_
100億円		10	44	41	3	-	-	-	-	-	-
50億円		5	183	173	10	4	4	=	=	=	-
20億円	IJ	2	413	384	28	7	7	=-	1	1	-
10億円	IJ	1	1, 129	1,041	88	31	29	2	5	5	-
5億円	IJ	0.5	5, 347	4, 735	593	315	282	19	95	95	-
2億円	IJ	0.2	15, 444	12, 995	2, 405	1, 280	1, 136	106	555	553	
1億円	IJ	Less than 0.1 billion yen	54, 769	43, 573	11, 146	5, 349	5,052	284	2, 919	2, 907	
5,000万円	IJ	50	121, 282	90, 382	30, 810	12, 150	11, 415	723	8, 287	8, 266	18
3,000万円	IJ	30	242, 617	156, 035	86, 409	21,705	19,039	2, 653	17, 629	17, 563	6
2,000万円	IJ	20	309, 691	181, 648	127, 277	28, 579	22, 787	5, 771	25, 593	25, 441	13
1,500万円	IJ	15	333, 943	179, 358	153, 375	32, 802	23, 971	8, 797	30, 863	30, 618	22
1,200万円	IJ	12	375, 090	179, 310	194, 043	36, 958	26, 285	10, 637	35, 521	35, 189	30
1,000万円		10	626, 999	279, 250	344, 362	67, 256	48, 846	18, 303	60, 737	60, 081	60
800万円	IJ	8	505, 666	210, 557	291, 160	55, 875	41,534	14, 137	45, 636	44, 901	67
700万円	IJ	7	727, 285	288, 678	428, 881	84, 807	63, 812	20, 200	60, 810	59, 514	1, 15
600万円	IJ	6	1,009,548	390, 935	587, 963	132, 649	99, 461	29, 421	83, 184	80, 430	2, 43
500万円	"	5	1, 474, 982	576, 222	828, 914	217, 677	160, 654	44, 555	117, 030	111, 101	5, 02
400万円	"	4	2, 222, 790	867, 970	1, 255, 094	351, 500	258, 244	67, 321	157, 178	145, 348	9, 38
300万円	IJ	3	1, 525, 474	590, 418	875, 884	248, 458	180, 742	46, 756	97, 044	86, 645	7, 3
250万円	IJ	2.5	1, 993, 586	722, 560	1, 189, 255	305, 084	212, 623	60, 718	113, 476	96, 590	10, 10
200万円]]	2	2, 521, 407	780, 906	1,604,935	376, 452	238, 314	82, 145	135, 358	104, 107	15, 18
150万円		1.5	2, 815, 508	647, 610	1, 880, 154	465, 396	233, 299	116, 265	161, 770	98, 860	21, 33
100万円	"	1	1, 393, 167	256, 961	842, 536	333, 478	110, 073	92, 573	112, 105	40, 857	15, 42
70万円	以下	Less than 0.7 million yen	4, 202, 161	112, 925	2, 271, 096	1, 156, 302	51, 462	273, 791	288, 366	15, 183	45, 98
	1	Гуре	Number of Income tax self- assessment	Number of taxpayers who have income tax self-assessment	Number of filing returns for refund	Operating income earners	Number of taxpayers who have income tax self-assessment	Number of filing returns for refund	Real estate income earners	Number of taxpayers who have income tax self-assessment	Number of fili returns for refu
				申告納税額のある者	還付申告 をした者	所得者	申告納税額のある者	還付申告 をした者	不動産 所得者	申告納税額のある者	還付申告 をした者
	区	分	人員			事業			ア私立		
							別 待 有	別内訳	Breakdown by i	icome earners	
1,411106	01 01	income earners by inco	me range (rait)	-/			TC 48 →	ΠιΙ μ ⇒π			(In perso

調査対象等: 令和2年分の申告所得税について、令和3年4月30日までに申告又は処理(更正、決定等)した者の令和3年6月30日現在の総所得金額等により区分してその分布を示したものである。

(注) 合計欄の内書は、「変動所得及び臨時所得の平均課税」の適用を受けた者を掲げた。

用語の説明:1 **総所得金額等**とは、総所得金額(利子、配当、不動産、事業、給与、譲渡、一時、雑の各所得金額の合計)、分離譲渡所得、株式等に係る譲渡所得等、上場株式等の配当等に係る配当所得、先物取引に係る雑所得等、山林所得、退職所得の各金額の合計額をいい、損益通算、純損失及び雑損失の繰越控除後の金額をいう。

2 **変動所得及び臨時所得の平均課税**とは、所得税の納税義務者に変動所得(漁獲から生ずる所得、原稿又は作曲の報酬、著作権の使用料による 所得)又は臨時所得(職業野球選手の契約金等で臨時に発生する所得)がある場合の税額計算上の特別な方法である。変動所得の金額は、年に より著しく変動しがちであり、臨時所得の金額は数年間分に見合う所得の金額が特定の時期に一括して支払われる性質のものであるので、これ らの所得は、毎年ほぼ平均して所得の発生する者と比較すると累進税率の関係から税負担に不均衡が生ずる。この面を調整するため一定の条件 に該当する変動所得又は臨時所得を有する納税義務者については、その納税義務者の選択により、特別な税額の計算が認められている。

Subject of survey: With respect to person who filed final returns or whose cases processed (correction or determination) for Income Tax were completed for 2020 by April 30, 2021, statistics of distribution by range classified by total net income as of June 30 is shown.

Note: "Including" in the column of "Total" shows the number of taxpayers for whom "Averaging taxation on fluctuating income and temporary income" was applied.

Terminology: 1 Total net income, etc. means the sum of total net income (total of interest income, dividend income, real estate income, business income, capital gains, occasional income and miscellaneous income), amount of capital gains for the separate transfer and stocks, income from dividends of listed stock type, miscellaneous income etc. that lie forward business, timber income, and retirement income, which is the total income after the deduction of the carried-over aggregation of profit and loss, net loss, and casualty loss.

2 "Averaging taxation on fluctuating income and temporary income" means a special method of computation of amount of income tax for taxpayers who have fluctuating income (such as income from fishing, remuneration for writing or music composition, and royalties for copyright) or temporary income (such as contract money for baseball players). The amount of fluctuating income tends to fluctuate heavily by year and the amount of temporary income is in nature lump sum money which covers income for several years. These income earners suffer unfair burden of tax due to progressive tax rate compared to those who earn rather stable income every year. To adjust this problem, the taxpayers who have fluctuating income or temporary income that meets a certain condition can choose a special computing system of tax.

(1) 所得階級別人員(その2)

Number of income earners by income range (Part 2) $\,$

(単位:人) (In persons)

					所 得	者 別 内	訳 Break	lown by income e	arners		
	<u> </u>	分	給与						他の区分に		
			所得者	申告納税額のある者	還付申告 をした者	雑所得者	申告納税額 のある者	還付申告 をした者	該当しない 所得者	申告納税額のある者	還付申告 をした者
	T	ype	Employment income earners	Number of taxpayers who have income tax self-assessment	Number of filing returns for refund	Miscellaneous income earners	Number of taxpayers who have income tax self-assessment	Number of filing returns for refund	Other income earners	Number of taxpayers who have income tax self-assessment	Number of filing returns for refund
70万円以	厂	Less than 0.7 million yen	979, 047	26, 986	776, 269	1, 572, 552	14, 629	1,003,926	205, 894	4, 665	171, 130
100万円	,,	1	428, 335	55, 229	338, 982	489, 685	42, 509	377, 817	29, 564	8, 293	17, 739
150万円]]	1.5	958, 488	162, 438	745, 989	1, 191, 922	138, 534	975, 547	37, 932	14, 479	21,021
200万円	JJ	2	995, 523	229, 638	725, 001	983, 690	194, 850	767, 179	30, 384	13, 997	15, 430
250万円	JJ	2.5	959, 564	248, 987	673, 438	589, 758	151, 381	432, 720	25, 704	12, 979	12, 274
300万円	JJ	3	803, 950	213, 379	557, 329	353, 497	97, 370	254, 463	22, 525	12, 282	10,004
400万円	IJ	4	1, 361, 505	351, 466	939, 958	314, 479	90, 759	222, 728	38, 128	22, 153	15, 702
500万円]]	5	1,011,007	250, 946	704, 021	98, 256	33, 707	64, 256	31,012	19, 814	11,060
600万円	IJ	6	735, 541	177, 365	531, 838	33, 444	16, 891	16, 423	24, 730	16, 788	7,851
700万円]]	7	545, 912	140, 294	396, 944	13, 890	9, 069	4, 763	21,866	15, 989	5, 821
800万円]]	8	379, 172	105, 483	270, 068	6, 497	4,712	1, 759	18, 486	13, 927	4, 524
1,000万円]]	10	464, 527	143, 789	317, 599	5, 800	4, 478	1, 293	28,679	22, 056	6, 563
1,200万円]]	12	279, 384	98, 984	178, 787	2, 513	2,056	440	20,714	16, 796	3,877
1,500万円]]	15	244, 820	103, 266	140, 452	1,838	1,567	261	23,620	19, 936	3,637
2,000万円]]	20	227,682	108, 919	118, 108	1, 468	1, 315	147	26, 369	23, 186	3, 118
3,000万円	IJ	30	173, 595	92, 138	81, 384	1, 146	1,042	98	28, 542	26, 253	2, 213
5,000万円]]	50	76, 256	47, 340	28, 877	651	605	41	23, 938	22, 756	1, 151
1億円	IJ	Less than 0.1 billion yen	29, 326	19, 273	10,036	384	332	48	16, 791	16,009	769
2億円]]	0.2	6, 231	4, 243	1, 987	125	122	2	7, 253	6, 941	308
5億円	IJ	0.5	1,452	1,012	440	57	54	1	3, 428	3, 292	133
10億円]]	1	205	147	58	11	11	-	877	849	28
20億円]]	2	53	33	20	5	5	=	347	338	8
50億円]]	5	17	11	6	2	2	=	160	156	4
100億円	11	10	1	-	1	1	1	-	42	40	2
100億円 🤅	超	Over 10 billion yen	1	-	1	-	_	_	28	28	-
	計	m1									
合	Τā	Total	10, 661, 594	2, 581, 366	7, 537, 593	5, 661, 671	806, 001	4, 123, 912	667, 013	314, 002	314, 367

(1) 所得階級別人員(その3:再掲)

Taxpayers by income range (Part 3: retabulated)

(単位:人) (In persons)

下ype Type 70万円以下 Less than 0.7 million ye 100万円 " 1 150万円 " 1.5 200万円 " 2.5 300万円 " 2.5 300万円 " 3 400万円 " 4 500万円 " 5 600万円 " 7 800万円 " 7 800万円 " 10 1,200万円 " 12 1,500万円 " 12 1,500万円 " 15 2,000万円 " 20 3,000万円 " 30 5,000万円 " 30 5,000万円 " 50 1億円 " 10 2億円 " 0.2 5億円 " 0.5 10億円 " 1 20億円 " 2 50億円 " 5 100億円 " 1 100億円 " 5 100億円 " 1 100億円 # 5 100億円 " 10 100億円 # 10 100億円 # 10 100億円 # 10	360, 727	314, 370	28, 415	34, 098	23, 428	7, 063	3, 518	2, 297	847
Type 70万円以下 Less than 0.7 million ye 100万円		Excluding	Excluding				Excluding	Excluding	Excluding
Type 70万円以下 Less than 0.7 million ye 100万円	外 31, 106	外 10,786	外 14, 227				外 385	外 89	外 264
Type 70万円以下 Less than 0.7 million ye 100万円	•	10 700	- 14 007		-	-	- 005	-	- 004
Type 70万円以下 Less than 0.7 million ye 100万円		1	_	1	1	-	-	_	-
Type 70万円以下 Less than 0.7 million ye 100万円		8	=	-	-	_	=	=	_
Type 70万円以下 Less than 0.7 million ye 100万円 " 1 150万円 " 1.5 200万円 " 2 250万円 " 2.5 300万円 " 3 400万円 " 5 600万円 " 5 600万円 " 7 800万円 " 7 800万円 " 10 1,200万円 " 10 1,200万円 " 15 2,000万円 " 15 2,000万円 " 15 2,000万円 " 20 3,000万円 " 30 5,000万円 " 30 5,000万円 " 30 5,000万円 " 40 1億円 " Less than 0.1 billion ye 2億円 " 0.2 5億円 " 0.5 10億円 " 1	01	54	_	2	2	_	=	=	=
Type 70万円以下 Less than 0.7 million ye 100万円		215	2	17	16	1	-	_	_
Type 70万円以下 Less than 0.7 million ye 100万円	-,	1, 330	10	49	45	4	-	_	_
Type 70万円以下 Less than 0.7 million ye 100万円	-,	3, 755	19	100	94	5	_	_	_
Type 70万円以下 Less than 0.7 million ye 100万円		9, 994	51	224	211	11	1	1	_
Type 70万円以下 Less than 0.7 million ye 100万円	10,110	15, 036	70	359	330	17	2	2	_
Type 70万円以下 Less than 0.7 million ye 100万円	11,100	17, 602	125	401	383	11	3	3	_
Type 70万円以下 Less than 0.7 million ye 100万円	10,101	15, 981	113	358	333	20	2	2	_
Type 70万円以下 Less than 0.7 million ye 100万円	,	14, 514	118	395	362	26	5	5	=
Type 70万円以下 Less than 0.7 million ye 100万円	10,000	12, 886	113	385	358	22	7	7	
Type 70万円以下 Less than 0.7 million ye 100万円	,	17, 435	180	558	517	38	13	13	_
Type 70万円以下 Less than 0.7 million ye 100万円	· · · · · · · · · · · · · · · · · · ·	10, 591	116	405	380	20		14	1
Type 70万円以下 Less than 0.7 million ye 100万円		12, 339					17		1
Type 70万円以下 Less than 0.7 million ye 100万円	·	14, 562	164	481	611 445	30	29 17	15	1
Type 70万円以下 Less than 0.7 million ye 100万円		19, 110	232	1, 104 661		43	39 29	28	Ī.
Type 70万円以下 Less than 0.7 million ye 100万円 " 1 150万円 " 1.5 200万円 " 2 250万円 " 2.5 300万円 " 3	·	1	335	1, 485	1, 314 988	141 71	39	35	3
Type 70万円以下 Less than 0.7 million ye 100万円 " 1 150万円 " 1.5 200万円 " 2 250万円 " 2.5		14, 469 22, 382	603	1,100			74 82	77	5 5
Type 70万円以下 Less than 0.7 million ye 100万円 " 1 150万円 " 1.5 200万円 " 2	·	15, 955	883 543	1,517	1, 296 968	163 111	123 74	109 69	13 5
Type 70万円以下 Less than 0.7 million ye 100万円 " 1 150万円 " 1.5	·	1	1, 349				123		13
Type 70万円以下 Less than 0.7 million ye 100万円 〃 1		19, 072	1, 349	2, 156	1, 764	303	220	181	30
Type 70万円以下 Less than 0.7 million ye		16, 662 21, 249	2, 732	3, 133 3, 344	2, 175 2, 512	580	421	315 340	67 57
Туре		39, 168	18, 216 2, 732	15, 863	8, 323	4, 817 629	2, 054 421	1,081	664
	d 0.5 m 50 050	00.100	10.012	_	self-assessment	4.017	0.054	1.001	001
区 分	Capital gains	Number of taxpayers who have income tax self-assessment	Number of filing returns for refund	Those who have short period capital gains	Number of taxpayers who have income tax	Number of filing returns for refund	Timber income	Number of taxpayers who have income tax self-assessment	Number of filing returns for refund
E /\	を有する者	申告納税額のある者	還付申告 をした者	うち短期譲 渡所得を有 する者	申告納税額のある者	還付申告 をした者	を有する者	申告納税額のある者	還付申告 をした者
	(A) 譲渡所得			>) /→lin→i			山林所得		

^{| 360, 121 | 314, 310 | 28, 415 | 34, 098 | 23, 428 | 1, 005 | 3,518 | 2, 291 | (}注) 「譲渡所得を有する者」及び「山林所得を有する者」欄の人員は、確定申告をした者のうち、譲渡所得(「株式等の譲渡所得等」を除く。)又は山林所得を有する者について、その譲渡所得又は山林所得だけについて所得金額を階級区分して再掲した。なお、外書は、譲渡所得又は山林所得が損失である者を掲げた。

Note: Number of income earners in the column of "Capital gains" and "Forestry income" shows the number of those who are listed in the column of "Total net income, etc." and who have capital gains or timber income. Amount of income only for capital gains or timber income is classified. "Excluding" shows the number of those for whom capital gains or timber income was loss.

(2) 青色申告者

Income earners filing blue returns

		ners filing blue returns					所 得 者	別内訳	Breakdown by	income earners	
			人員						乙科		
	X	分 Type		申告納税額のある者	還付申告 をした者	事業所得者	申告納税額のある者	還付申告 をした者	不動産 所得者	申告納税額のある者	還付申告 をした者
			Number of Income tax self- assessment	Number of taxpayers who have income tax self-assessment	Number of filing returns for refund	Operating income earners	Number of taxpayers who have income tax self-assessment	Number of filing returns for refund	Real estate income earners	Number of taxpayers who have income tax self-assessment	Number of filing returns for refund
70万円以	大下	Less than 0.7 million yen	1, 326, 444	31, 163	404, 118	646, 168	18, 665	141, 417	163, 824	7, 319	24, 191
100万円	IJ	1	332, 464	80, 024	119, 391	173, 369	47, 947	48, 069	59, 627	19, 810	8, 262
150万円	IJ	1.5	525, 198	210, 218	192, 524	254, 120	117, 856	63, 327	91, 223	53, 393	12, 475
200万円	IJ	2	472, 008	250, 516	161, 685	215, 948	130, 709	47, 697	81, 288	61, 258	9, 522
250万円	IJ	2.5	409, 202	247, 071	127, 618	183, 349	123, 861	37, 447	71, 916	60, 503	6, 754
300万円	IJ	3	344, 960	223, 321	99, 451	155, 006	110, 192	30, 151	64, 224	56, 961	5, 061
400万円	"	4	545, 238	367, 230	148, 259	235, 779	171, 059	45, 885	110, 178	101, 428	6, 912
500万円	IJ	5	395, 561	276, 465	102, 069	159, 356	117, 120	32, 596	86, 752	82, 113	3, 897
600万円	"	6	279, 634	202, 846	69, 669	104, 744	78, 716	22, 877	64, 791	62, 548	1, 970
700万円	"	7	203, 042	150, 992	49, 564	70, 448	53, 205	16, 533	48, 860	47, 746	988
800万円	"	8	149, 036	111,860	36, 206	48, 077	35, 743	12, 154	37, 573	36, 954	564
1,000万円	IJ	10	197, 400	149, 241	47, 333	59, 323	42, 979	16, 254	51, 454	50, 891	516
1,200万円	IJ	12	123, 411	92, 793	30, 227	33, 779	23, 884	9, 862	30, 857	30, 567	261
1,500万円	IJ	15	114, 835	87, 965	26, 615	30, 485	22, 140	8, 317	27, 324	27, 104	207
2,000万円	"	20	108, 458	84, 975	23, 329	26, 926	21, 360	5, 551	23, 187	23, 049	123
3,000万円	IJ	30	92, 412	74, 358	17, 991	20, 810	18, 226	2, 572	16, 250	16, 193	53
5,000万円	IJ	50	56, 414	48, 142	8, 234	11, 766	11, 049	705	7, 748	7, 732	16
1億円	IJ	Less than 0.1 billion yen	28, 048	24, 432	3, 597	5, 175	4, 887	276	2, 751	2, 742	7
2億円	IJ	0.2	8, 326	7, 333	954	1, 224	1, 085	101	514	512	2
5億円	"	0.5	2, 916	2, 650	251	298	265	19	87	87	-
10億円	"	1	547	504	43	28	26	2	5	5	-
20億円	"	2	194	176	17	6	6	-	1	1	-
50億円	"	5	76	72	4	3	3	-	-	_	-
100億円	"	10	21	21	-	_	_	-	-	_	-
100億円	超	Over 10 billion yen	13	12	1	_	_	-	-	-	-
合	計	Total	5, 715, 858	2, 724, 380	1, 669, 150	2, 436, 187	1, 150, 983	541, 812	1, 040, 434	748, 916	81, 781

調査対象等: この表は、「(1) 所得階級別人員」について、青色申告者を示したものである。

用語の説明: **青色申告**とは、納税義務者が一定の帳簿に正確な記帳をして、これに基づいた正確な申告と完全な納税をすることを目的として設けられている制度である。青色申告が認められているのは事業所得、不動産所得及び山林所得であり、青色申告をした者には税務計算上種々の特典がある。

Subject of survey: This table shows those who filed blue returns with respect "(1) Number of income earners by income range".

Terminology: Blue return means a system which was established in order to enable taxpayers to make an entry correctly in a specified book and to pay tax fully. Those who are admitted to use blue returns are operating income earners, rental estimate income earners and timber income earners. Those who filed blue returns are given various benefits in the calculation of tax.

(単位:人) (In persons)

											(In persons)
		所	得 者 別	内 訳 Break	down by income ea	rners					
給与所得者	申告納税額のある者	還付申告 をした者	雑所得者	申告納税額のある者	還付申告 をした者	他の区分に 該当しない 所得者	申告納税額のある者	還付申告 をした者		区	分 Type
Employment income earners	Number of taxpayers who have income tax self-assessment	Number of filing returns for refund	Miscellaneous income earners	Number of taxpayers who have income tax self-assessment	Number of filing returns for refund	Other income earners	Number of taxpayers who have income tax self-assessment	Number of filing returns for refund			
123, 386	2, 300	84, 334	358, 547	2, 490	127, 541	34, 519	389	26, 635	70万円以	以下	Less than 0.7 million yer
40, 496	4, 770	28, 735	54, 544	6, 837	31, 575	4, 428	660	2, 750	100万円]]	1
80, 374	14, 760	56, 571	93, 322	22, 632	56, 398	6, 159	1, 577	3, 753	150万円	IJ	1.5
87, 962	24, 948	55, 952	81, 531	31, 662	45, 521	5, 279	1, 939	2, 993	200万円]]	2
89, 609	32, 740	50, 581	59, 784	28, 114	30, 328	4, 544	1, 853	2, 508	250万円]]	2.5
80, 702	34, 527	41, 393	40, 879	19, 642	20, 798	4, 149	1, 999	2, 048	300万円]]	3
147, 626	69, 778	69, 163	44, 179	21, 144	22, 770	7, 476	3, 821	3, 529	400万円]]	4
124, 190	64, 014	53, 680	18, 750	9, 518	9, 155	6, 513	3, 700	2, 741	500万円]]	5
96, 192	53, 081	39, 487	8, 442	5, 185	3, 227	5, 465	3, 316	2, 108	600万円]]	6
74, 900	44, 113	29, 181	4, 074	2, 846	1, 214	4, 760	3, 082	1,648	700万円]]	7
57, 235	34, 795	21, 733	1, 955	1, 502	444	4, 196	2, 866	1, 311	800万円]]	8
77, 229	48, 348	28, 231	1,875	1, 520	346	7, 519	5, 503	1, 986	1,000万円]]	10
52, 193	33, 136	18, 758	741	621	116	5, 841	4, 585	1, 230	1,200万円]]	12
49, 504	32, 419	16, 902	526	459	62	6, 996	5, 843	1, 127	1,500万円]]	15
49, 301	32, 563	16, 653	424	383	39	8, 620	7, 620	963	2,000万円]]	20
44, 582	29, 899	14, 680	332	311	21	10, 438	9, 729	665	3,000万円	IJ	30
26, 304	19, 217	7, 087	187	177	8	10, 409	9, 967	418	5,000万円]]	50
11, 615	8, 589	3, 026	113	107	5	8, 394	8, 107	283	1億円]]	Less than 0.1 billion yer
2, 617	1, 902	715	46	45	1	3, 925	3, 789	135	2億円]]	0.2
623	449	174	25	24	1	1, 883	1, 825	57	5億円	"	0.5
81	56	25	7	7	_	426	410	16	10億円	"	1
32	20	12	_	_	_	155	149	5	20億円	"	2
3	2	1	1	1	_	69	66	3	50億円	"	5
_	_	-	1	1	_	20	20	-	100億円]]	10
1	-	1	_	_	_	12	12	_	100億円	超	Over 10 billion yen
1, 316, 757	586, 426	637, 075	770, 285	155, 228	349, 570	152, 195	82, 827	58, 912	合	計	Total

(3) 都道府県別の人員 (その1) (合計:合計)

Income earners by prefecture (Part 1) (all income types and all return types)

11100	ome earners by pr						<i>v</i> 1							
	区分		70万円	100万円	150万円	200万円	250万円	300万円	400万円	500万円	600万円	700万円	800万円	1,000万円
	区 ガ Type	合 計	以下	以下	以下	以下	以下	以下	以下	以下	以下	以下	以下	以下
		Total												
国税局・都道府	· II.	Total	Less than 0.7	Less than 1	Less than 1.5	Less than 2	Less than 2.5	Less than 3	Less than 4	Less than 5	Less than 6	Less than 7	Less than 8	Less than 10
Regional Taxation B	ureau / Prefecture		million yen	million yen	million yen	million yen	million yen	million yen	million yen	million yen	million yen	million yen	million yen	million yen
札幌														
Sapporo	北海道 Hokkaido	817, 872	164, 343	56, 539	115, 617	100, 179	72, 407	53, 280	74, 822	48, 182	34, 546	22, 983	15, 125	18, 047
	青 森 Aomori	208, 409	45, 795	16, 892	34, 371	27, 367	19, 376	13, 251	17, 061	10, 919	7, 096	4, 137	2, 588	2, 905
	岩 手 Iwate	219, 299	49, 639	17, 691	34, 777	28, 263	20, 577	14, 232	18, 565	11, 247	7, 529	4, 432	2, 534	2, 940
	宮 城 Miyagi	384, 946	70, 632	25, 700	53, 761	46, 618	36, 074	27, 674	37, 830	24, 368	16, 278	11, 178	7, 313	8, 550
仙台	秋 田 Akita	173, 321	37, 115	14, 689	28, 866	23, 353	16, 509	11, 681	14, 256	8,678	6, 058	3, 338	1,811	2, 078
Sendai	山 形 Yamagata	198, 368	42, 232	16, 786	31, 879	25, 280	18, 258	13, 432	17, 196	10, 632	7, 137	4, 278	2, 369	2, 750
	福島 Fukushima	302, 985	64, 065	23, 228	44, 307	37, 005	28, 210	20, 945	27, 788	17, 573	11, 475	7, 150	4, 397	4, 804
		1, 487, 328	309, 478		227, 961				132, 696			34, 513		
			-	114, 986		187, 886	139, 004	101, 215		83, 417	55, 573		21, 012	24, 027
	茨 城 Ibaraki	496, 157	89, 814	31, 137	70, 401	63, 713	47, 723	34, 785	47, 692	30, 858	21, 123	15, 191	9, 950	11,672
	栃 木 Tochigi	319, 721	61, 982	21, 774	44, 142	38, 305	29, 016	21, 984	30, 891	19, 813	13, 868	9, 438	6, 215	7, 208
関東信越	群 馬 Gunma	317, 712	62, 754	21, 997	43, 857	38, 056	29, 391	22, 118	31, 231	19, 408	13, 153	8, 730	5, 447	6, 328
Kanto	埼 玉 Saitama	1, 277, 661	212, 932	70, 116	155, 716	144, 667	118, 298	94, 177	140, 117	91, 432	61, 108	45, 158	31, 158	37, 066
Shinetsu	新 潟 Niigata	374, 134	76, 932	29, 895	56, 542	45, 557	34, 670	26, 040	35, 297	21, 646	14, 072	8, 515	5, 069	5, 968
	長 野 Nagano	386, 853	84, 818	29, 770	54, 981	45, 481	34, 636	26, 279	36, 010	22, 991	15, 284	9, 728	5, 874	6, 425
	計 Total	3, 172, 238	589, 232	204, 689	425, 639	375, 779	293, 734	225, 383	321, 238	206, 148	138, 608	96, 760	63, 713	74, 667
	千 葉 Chiba	1, 097, 875	184, 366	58, 409	128, 530	122, 130	100, 640	79, 793	119, 520	78, 405	52, 599	39, 505	28, 403	34, 435
	東 京 Tokyo	3, 093, 616	496, 563	145, 506	278, 255	274, 915	243, 966	197, 038	313, 863	229, 262	165, 314	130, 486	101, 515	139, 650
東京	神奈川 Kanagawa	1, 743, 363	270, 996	82, 407	177, 221	179, 258	154, 282	124, 540	191, 453	130, 557	90, 852	71, 437	54, 151	69, 978
Tokyo	山 梨 Yamanashi	153, 229	32, 791	11, 247	21, 788	18, 243	13, 655	10, 133	14, 034	9, 090	6,075	4, 082	2, 479	2, 860
	計 Total	6, 088, 083	984, 716	297, 569	605, 794	594, 546	512, 543	411, 504	638, 870	447, 314	314, 840	245, 510	186, 548	246, 923
	富 山 Toyama	183, 050	33, 131	13, 895	26, 364	22, 055	17, 255	13, 435	19, 343	11, 881	7, 586	4, 742	2, 803	3, 184
۸ ١٦	五川 Ishikawa	197, 579												
金 沢 Kanazawa			36, 525	14, 034	27, 417	23, 450	17, 948	14, 050	20, 105	12, 950	8, 509	5, 348	3, 451	4, 232
11diidda wa	福 井 Fukui	135, 417	25, 400	9, 944	18, 349	15, 868	12, 394	9, 570	14, 313	8, 878	5, 883	3, 614	2, 328	2, 769
	計 Total	516, 046	95, 056	37, 873	72, 130	61, 373	47, 597	37, 055	53, 761	33, 709	21, 978	13, 704	8, 582	10, 185
	岐阜 Gifu	367, 774	68, 896	24, 368	48, 996	43, 213	33, 520	26, 294	38, 865	25, 228	16, 212	10, 781	6, 738	7, 669
名古屋	静 岡 Shizuoka	646, 586	117, 121	41, 405	85, 624	76, 703	61, 014	46, 060	66, 695	43, 077	28, 418	20, 125	12, 884	14, 837
Nagoya	愛 知 Aichi	1, 332, 726	220, 300	70, 133	147, 961	142, 964	121, 854	93, 734	143, 241	98, 590	67, 581	51, 168	35, 953	43, 192
	三 重 Mie	317, 938	56, 935	20, 343	43, 709	38, 373	29, 890	23, 428	32, 462	20, 877	14, 255	10, 166	6, 238	6, 910
	計 Total	2, 665, 024	463, 252	156, 249	326, 290	301, 253	246, 278	189, 516	281, 263	187, 772	126, 466	92, 240	61, 813	72, 608
	滋 賀 Shiga	245, 175	44, 688	15, 002	32, 030	28, 486	22, 762	17, 315	24, 771	16, 524	11, 208	8,606	5, 630	6, 208
	京 都 Kyoto	452, 847	95, 717	28, 505	55, 534	49, 251	38, 569	29, 243	42, 089	28, 094	19, 196	14, 415	10,027	12, 561
	大 阪 Osaka	1, 491, 978	292, 563	88, 439	176, 529	162, 151	128, 546	98, 444	147, 399	99, 816	66, 376	49, 649	35, 455	44, 730
大 阪 Osaka	兵庫 Hyogo	972, 172	186, 165	56, 847	119, 936	109, 201	85, 107	64, 409	95, 617	63, 090	44, 195	33, 002	22, 868	28, 076
Osaka	奈良 Nara	238, 539	46, 947	13, 685	30, 007	27, 334	21, 438	16, 905	24, 347	15, 339	10, 054	7, 323	4, 898	6, 085
	和歌山 Wakayama	162, 131	35, 456	12,010	24, 138	19, 578	13, 678	10, 304	14, 436	9, 388	6, 454	4, 112	2,630	2, 958
	計 Total	3, 562, 842	701, 536	214, 488	438, 174	396, 001	310, 100	236, 620	348, 659	232, 251	157, 483	117, 107	81, 508	100, 618
	鳥 取 Tottori	97, 896	22, 256	8, 092	14, 975	12, 473	9, 156	6, 451	8, 365	5, 125	3, 360	1, 773	1, 172	1, 419
		121, 467		10, 059	18, 652			8, 376	10, 976			2, 408	1, 464	
£ 5	島 根 Shimane 岡 山 Okayama	325, 840	25, 729 67, 637			15, 952	11, 532			6, 297	4, 472			1,651
広島 Hiroshima				22, 719	44, 875	37, 816	29, 010	22, 150	32, 318	20, 532	13, 348	8, 741	5, 456	6, 366
	広島 Hiroshima	497, 612	93, 390	33, 532	69, 485	59, 451	45, 640	34, 129	48, 957	30, 956	20, 861	14, 525	9, 791	11, 339
	∐ ☐ Yamaguchi	241, 079	49, 145	17, 863	36, 987	31, 518	23, 076	16, 254	21, 975	13, 533	8, 730	5, 690	3, 453	3,860
	計 Total	1, 283, 894	258, 157	92, 265	184, 974	157, 210	118, 414	87, 360	122, 591	76, 443	50, 771	33, 137	21, 336	24, 635
	徳島 Tokushima	121, 314	24, 565	9, 298	18, 183	14, 819	10, 843	7, 822	10, 573	7, 168	5, 050	3, 211	1, 990	2, 361
高 松	香 川 Kagawa	165, 975	32, 448	11, 997	22, 944	19, 468	15, 412	11, 946	16, 500	10, 259	6, 763	4, 476	2, 939	3, 175
Takamatsu	愛媛 Ehime	209, 170	45, 161	16, 059	30, 427	24, 963	18, 762	14, 128	18, 487	11, 659	7, 908	4, 977	3, 256	3, 750
	高 知 Kochi	113, 197	26, 485	9, 472	17, 680	13, 746	9, 810	6, 982	9, 101	5, 621	3, 860	2, 325	1, 504	1,806
	計 Total	609, 656	128, 659	46, 826	89, 234	72, 996	54, 827	40, 878	54, 661	34, 707	23, 581	14, 989	9, 689	11, 092
	福 岡 Fukuoka	834, 082	176, 707	58, 030	113, 423	95, 902	72, 698	53, 422	74, 738	48, 901	33, 104	23, 711	15, 708	19, 693
福岡	佐 賀 Saga	151, 826	32, 345	12, 032	22, 841	19, 141	13, 827	10, 023	13, 547	8, 688	6, 017	3, 563	2,018	2, 444
Fukuoka	長崎 Nagasaki	215, 682	48, 822	17, 381	33, 738	28, 581	19, 307	13, 034	16, 863	10, 691	7, 674	4, 844	3,000	3, 473
	計 Total	1, 201, 590	257, 874	87, 443	170, 002	143, 624	105, 832	76, 479	105, 148	68, 280	46, 795	32, 118	20, 726	25, 610
	熊本 Kumamoto	282, 376	63, 637	21, 411	40, 708	33, 996	25, 298	18, 104	24, 390	15, 495	10, 773	6, 645	4, 432	5, 107
	大 分 Oita	166, 576	36, 026	12, 768	25, 077	20, 914	15, 181	11, 009	14, 579	8, 971	6, 196	3, 715	2, 263	2, 742
熊 本	宮 崎 Miyazaki	166, 790	39, 653	13, 824	25, 995	20, 830	14, 423	9, 961	13, 117	8, 452	5, 625	3, 453	2, 210	2, 637
Kumamoto	鹿児島 Kagoshima	243, 271	57, 415	19, 655	36, 828	30, 859	21, 202	15, 056	19, 542	12, 260	8, 348	5, 176	3, 240	3, 718
沖縄	計 Total	859, 013	196, 731	67, 658	128, 608	106, 599	76, 104	54, 130	71, 628	45, 178	30, 942	18, 989	12, 145	14, 204
們 神 Okinawa	沖 縄 Okinawa	214, 968	53, 127	16, 582	31, 085	23, 961	16, 746	12, 054	17, 453	11, 581	7, 965	5, 235	3, 469	4, 383
	+ Grand Total	22, 478, 554	4, 202, 161	1, 393, 167	2, 815, 508	2, 521, 407	1, 993, 586	1, 525, 474	2, 222, 790	1, 474, 982	1, 009, 548	727, 285	505, 666	626, 999

(注) この表は、「(1) 所得階級別人員」を都道府県別に示したものである。

(単位:人)

(In persons)															
		区分 Type	100億円	100億円	50億円	20億円	10億円	5億円	2億円	1億円	5,000万円	3,000万円	2,000万円	1,500万円	1,200万円
		Туре	超	以下	以下	以下	以下	以下	以下	以下	以下	以下	以下	以下	以下
如关中国			Over 10	Less than 10	Less than 5	Less than 2	Less than 1	Less than 0.5	Less than 0.2	Less than 0.1	Less than 50	Less than 30	Less than 20	Less than 15	Less than 12
都道府県	当忧河。 al Taxation Bureau	Region	billion yen	billion yen	billion yen	billion yen	billion yen	billion yen	billion yen	billion yen	million yen	million yen	million yen	million yen	million yen
札幌	Hokkaido	北海道	_	-	1	6	22	97	310	1, 137	3, 052	7, 449	9, 355	9, 653	10, 720
Sapporo	Aomori	青 森	-	1	-	1	1	12	53	255	569	1, 098	1, 564	1, 527	1,570
	Iwate	岩 手	-	-	1	2	3	11	43	208	554	1, 238	1, 588	1,530	1,695
	Miyagi	宮城	-		1	5	4	44	152	624	1, 497	3, 014	4, 224	4, 414	4, 991
仙 台 Sendai	Akita	秋 田	-				1	7	38	165	375	852	1, 197	1,076	1, 178
	Yamagata	山 形	-	-	-	3	1	15	36	201	528	1,042	1, 425	1, 389	1, 499
	Fukushima	福島	_	-	-	-	4	28	84	470	1,072	2, 284	2, 675	2, 522	2, 899
	Total Ibaraki	<u>計</u> 茨 城	-	1 2	2	11	14	117 52	406	1, 923	4, 595 1, 742	9, 528	12, 673	12, 458	13, 832
	Tochigi	灰 城 栃 木	_	_	1	1	5	35	160 113	669 520	1, 742	3, 425 2, 502	4, 536 3, 172	5, 063 3, 419	6, 436 3, 926
即支付地	Gunma	群馬	_	2	2	3	10	28	106	527	1, 328	2, 871	3, 394	3, 386	3, 585
関東信越 Kanto	Saitama	埼 玉	_	_	7	3	25	229	753	2, 746	6, 099	12, 251	15, 252	17, 501	20, 850
Shinetsu	Niigata	新 潟	_	-	-	1	7	20	93	460	1, 124	2, 562	3, 212	3, 017	3, 435
	Nagano	長 野	_	-	5	3	10	32	105	429	1, 189	2, 504	3, 393	3, 192	3, 714
	Total	計	-	4	15	14	67	396	1, 330	5, 351	12, 873	26, 115	32, 959	35, 578	41, 946
	Chiba	千 葉	1	3	2	16	32	203	602	2, 331	5, 529	11, 575	14, 423	16, 741	19, 682
東京	Tokyo	東京	15	24	95	209	541	2, 397	5, 733	17, 347	34, 006	63, 409	77, 606	84, 359	91, 542
Tokyo	Kanagawa	神奈川	2	1	6	34	84	426	1, 333	4, 970	10, 954	23, 079	29, 437	34, 517	41, 388
	Yamanashi Total	山梨計	18	28	103	259	1 658	15 3, 041	48 7, 716	205 24, 853	486 50, 975	1, 106 99, 169	1, 704 123, 170	1, 580 137, 197	1, 607 154, 219
	Toyama	富山	-	_	1	1	2	15	48	228	568	1, 184	1, 653	1,800	1,876
金沢	Ishikawa	石川	1	_	5	3	7	24	60	285	777	1, 470	2, 179	2, 306	2, 443
Kanazawa	Fukui	福 井	3	1	-	1	2	14	29	175	487	1,066	1, 413	1, 397	1, 519
	Total	計	4	1	6	5	11	53	137	688	1, 832	3, 720	5, 245	5, 503	5, 838
	Gifu	岐 阜	-	-	1	3	6	41	149	640	1, 453	2, 806	3, 595	3, 825	4, 475
名古屋	Shizuoka	静岡	-	2	1	6	13	99	298	1, 250	2, 846	5, 467	6, 954	7, 293	8, 394
Nagoya	Aichi	愛知	1	4	13	19	76	316	1, 135	4, 065	8, 587	15, 608	19, 344	21, 946	24, 941
	Mie	三重	-	-	1	4	7	25	106	503	1, 185	2, 392	3, 105	3, 209	3, 815
	Total	<u>計</u> 滋 賀	1	6	16	32 1	102 7	481	1, 688	6, 458 405	14, 071 901	26, 273 1, 808	32, 998 2, 434	36, 273 2, 957	41, 625 3, 322
	Kyoto	京都	1	_	2	8	27	115	340	1, 025	2, 265	4, 684	6, 359	7, 140	7, 680
	Osaka	大阪	1	3	17	18	69	324	1,063	3, 751	8, 447	16, 918	21, 694	23, 261	26, 315
大 阪 Osaka	Hyogo	兵 庫	3	1	12	20	59	224	654	2, 342	5, 223	10, 484	13, 371	14, 708	16, 558
Osaka	Nara	奈 良	-	-	3	4	11	30	119	476	1, 116	2, 425	3, 120	3, 248	3, 625
	Wakayama	和歌山	-			1	1	9	47	246	581	1, 172	1,615	1,606	1,711
	Total	計	5	4	35	52	174	723	2, 311	8, 245	18, 533	37, 491	48, 593	52, 920	59, 211
	Tottori	鳥取	_	-	-	-	-	3	16	85	228	492	794	824	837
	Shimane	島根	-	-	-	-	1	3	25	105	302	653	938	891	981
広島 Hiroshima	Okayama Hiroshima	岡山広島	1	_	1	4 4	2 12	33 75	94 250	439 906	1, 201 2, 206	2, 494 4, 184	3, 471 5, 557	3, 485 5, 750	3, 649 6, 610
	Yamaguchi	山口	_	_	_	1	1	18	59	264	715	1, 572	2, 097	2, 011	2, 257
	Total	計	1	-	1	9	16	132	444	1, 799	4, 652	9, 395	12, 857	12, 961	14, 334
	Tokushima	徳島	-	-	-	2	2	4	30	153	454	888	1, 299	1, 228	1, 371
古 坎	Kagawa	香 川	-	-	-	-	2	18	48	203	591	1, 295	1,790	1,841	1,860
高 松 Takamatsu	Ehime	愛 媛	-	-	1	4	2	18	74	340	769	1, 708	2, 324	2, 049	2, 344
	Kochi	高 知	-	-	-	1	-	10	28	120	362	923	1, 206	1,057	1,098
	Total	計	-	-	1	7	6	50	180	816	2, 176	4, 814	6, 619	6, 175	6, 673
<u></u>	Fukuoka	福岡	_	-	2	10	35	155	485	1,540	3, 712	7, 909	10,713	11, 393	12,091
福 岡 Fukuoka	Saga Nagasaki	佐 賀 長 崎		-	-	1 2	4	7	35 49	146 217	354 638	849 1, 380	1, 252 1, 958	1, 241 2, 032	1, 451 1, 988
	Total	計	_	_	2	13	40	171	569	1, 903	4, 704	10, 138	13, 923	14, 666	15, 530
	Kumamoto	熊本	-	-	1	-	6	21	71	392	984	2, 061	2, 973	2, 853	3, 018
nte :	Oita	大 分	_	-	-	1	2	15	52	255	584	1, 270	1, 697	1,556	1,703
熊 本 Kumamoto	Miyazaki	宮崎	-	-	-	3	4	10	50	221	531	1, 200	1,570	1,505	1,516
	Kagoshima	鹿児島	-	-	-	-	3	10	75	294	794	1, 982	2, 375	2, 133	2, 306
yl Am	Total	計	-	-	1	4	15	56	248	1, 162	2, 893	6, 513	8, 615	8, 047	8, 543
沖 縄	Okinawa	沖 縄	-	-	-	1	4	30	105	434	926	2, 012	2, 684	2, 512	2, 619
Okinawa															

(3) 都道府県別の人員(その2)(合計:申告納税額のある者)

Income earners by prefecture (Part 2) (all income types: taxpayers who have income tax self-assessment)

Sapporo	l eau / Prefectur	区分 Type	合 計 Total	70万円 以下	100万円 以下	150万円 以下	200万円 以下	250万円 以下	300万円 以下	400万円 以下	500万円 以下	600万円 以下	700万円	800万円 以下	1,000万円
Regional Taxation Bures 木L 幌 Sapporo	leau / Prefectur	Гуре		以下	以下	以下	以下	以下	미토	민도	민동	미국	חד	미국	DI T
Regional Taxation Bures 木L 幌 Sapporo	eau / Prefectu	re		2.1	2.1								以下		以下
Regional Taxation Bures 木L 幌 Sapporo	eau / Prefectu	re	Total				2.,	~.,	~.,	2.,	2	2.,	2.,	2.,	
札 幌 Sapporo		re		Less than 0.7	Less than 1	Less than 1.5	Less than 2	Less than 2.5 million ven	Less than 3	Less than 4	Less than 5	Less than 6 million ven	Less than 7	Less than 8	Less than 10
Sapporo	北海道			million yen	million yen	million yen	million yen	million yen	million yen	million yen	million yen	million yen	million yen	million yen	million yen
Sapporo	11.1年/旦	Hokkaido	243, 205	4, 580	9, 989	25, 476	31, 391	28, 448	22, 413	31, 320	20, 219	13, 510	10, 588	7, 767	10, 203
		Hokkaldo	243, 203	4, 300	3, 303	23, 470	31, 331	20, 440	22, 413	31, 320	20, 219	13, 310	10, 300	7, 707	10, 200
	青 森	Aomori	60, 302	1,040	3, 105	7, 652	8,676	7, 638	5, 863	7, 959	4, 910	3, 185	2, 249	1,524	1,827
[] ·	岩 手	Iwate	62, 154	1, 160	3, 108	7, 963	9, 161	8,039	6, 186	8, 247	5,012	3, 206	2, 116	1,410	1,773
	宮城	Miyagi	110, 886	1,717	4, 353	11,622	14, 501	13, 206	10, 487	14, 784	9, 730	6, 205	4,614	3, 267	4, 195
仙台	秋 田	Akita	45, 839	816	2, 401	6, 035	7,062	6,003	4, 681	6,026	3, 510	2, 275	1, 589	965	1, 193
Sendai	山形	Yamagata	55, 575	766	2,631	6, 898	7, 985	7, 051	5, 616	7, 585	4, 774	3, 022	2, 105	1,372	1,655
	福島	Fukushima													
			90, 435	1, 557	4, 085	10, 703	12, 345	11, 019	8, 728	12, 126	7, 826	5, 012	3, 551	2, 435	2, 891
	計	Total	425, 191	7, 056	19, 683	50, 873	59, 730	52, 956	41, 561	56, 727	35, 762	22, 905	16, 224	10, 973	13, 534
	茨 城	Ibaraki	137, 678	2, 333	5, 261	14, 094	16, 965	15, 996	13, 188	19, 028	12, 443	8, 244	6, 420	4, 368	5, 539
	栃 木	Tochigi	92, 689	1, 593	3, 726	9, 551	11,720	10, 701	8, 652	12, 679	8, 334	5, 500	3, 901	2, 901	3, 589
関東信越	群馬	Gunma	98, 007	1,712	4, 108	10, 371	12, 835	11, 438	9, 220	13, 506	8,601	5, 783	4,093	2,819	3, 586
	埼 玉	Saitama	376, 170	6, 883	13, 550	34, 816	43, 625	41, 584	34, 909	52, 432	34, 719	23, 325	17, 106	12, 329	15, 984
Shinetsu	新潟	Niigata	106, 074	1,737	4, 771	12, 522	14, 787	13, 095	10, 202	14, 683	9, 309	5, 850	4, 105	2,651	3, 386
	長 野	Nagano	112, 548	1, 963	4, 930	13, 113	15, 391	13, 835	10, 941	15, 415	10, 011	6, 433	4, 450	3, 048	3, 618
	計	Total	923, 166	16, 221	36, 346	94, 467	115, 323	106, 649	87, 112	127, 743	83, 417	55, 135	40, 075	28, 116	35, 702
						-						-			
	千 葉	Chiba	304, 578	5, 222	11, 525	28, 018	35, 536	33, 461	27, 654	41, 356	27, 627	18, 726	13, 694	10, 194	13, 267
市 市	東京	Tokyo	956, 827	15, 588	30, 649	74, 226	88, 145	84, 769	73, 215	113, 668	81, 939	60, 217	46, 670	36, 651	52, 531
Tokyo	神奈川	Kanagawa	496, 981	8, 425	16, 746	40, 845	50, 382	49, 451	42, 635	65, 668	45, 395	31, 842	24, 096	18, 306	25, 351
	山 梨	Yamanashi	49, 542	802	2, 130	5, 542	6, 756	5, 912	4, 805	6, 749	4, 381	2, 910	2, 110	1, 362	1, 759
	計	Total	1, 807, 928	30, 037	61, 050	148, 631	180, 819	173, 593	148, 309	227, 441	159, 342	113, 695	86, 570	66, 513	92, 908
	富山	Toyama	52, 827	659	2,007	5, 476	6, 794	6, 418	5, 193	7,842	5, 142	3, 238	2, 083	1, 407	1, 743
金沢	石 川	Ishikawa	61, 564	765	2, 227	6, 214	7, 868	7, 194	5, 889	8, 747	5, 816	3, 791	2, 574	1,827	2, 431
17	福井	Fukui	43, 350	572	1,664	4, 659	5, 472	5, 209	4, 180	6, 216	4,015	2,607	1, 769	1, 251	1,614
	計	Total	157, 741	1, 996	5, 898	16, 349	20, 134	18, 821	15, 262	22, 805	14, 973	9, 636	6, 426	4, 485	5, 788
	岐阜	Gifu	113, 740	1,742	4, 148	11, 226	14, 295	13, 410	11, 136	16, 696	10, 788	7, 008	4, 871	3, 389	4, 109
名古屋	静岡	Shizuoka	209, 661	3, 129	7, 786	20, 977	26, 184	24, 675	19, 766	29, 806	19, 466	12, 743	9, 239	6, 510	8, 075
Nagoya		Aichi	410, 005	6, 240	13, 604	34, 335	43, 399	42, 558	36, 169	56, 493	38, 835	26, 778	19, 998	14, 636	19, 176
	三 重	Mie	89, 177	1, 343	3, 243	8, 795	11, 139	10, 344	8, 703	12, 738	8, 381	5, 571	3, 876	2, 682	3, 440
	計	Total	822, 583	12, 454	28, 781	75, 333	95, 017	90, 987	75, 774	115, 733	77, 470	52, 100	37, 984	27, 217	34, 800
	滋賀	Shiga	64, 047	1,096	2, 401	6, 263	7, 912	7, 276	5, 828	8, 450	5, 627	3, 828	3, 052	2, 342	2, 862
	京 都	Kyoto	126, 221	2, 240	5,007	12, 372	14,840	13, 666	11,056	16, 097	10,804	7, 228	5, 465	4, 177	5, 748
	大 阪	Osaka	407, 539	8, 538	17, 550	41,050	47, 360	42,860	34, 576	50, 823	34, 482	23, 594	17,520	13, 130	18, 579
大阪	兵 庫	Hyogo	245, 144	4,626	9, 478	23, 928	29, 165	26, 577	21,816	31, 883	20, 708	14, 138	10, 414	7, 727	10, 444
Osaka		Nara	58, 730	1, 049	2, 112	5, 505	6, 872	6, 461	5, 297	7, 905	5, 172	3, 356	2, 521	1,890	2,610
	和歌山	Wakayama	48, 878	785	2, 063	5, 397	6, 392	5, 763	4, 769	6, 631	4, 323	2, 904	1, 956	1, 463	1, 749
	計	Total	950, 559	18, 334	38, 611	94, 515	112, 541	102, 603	83, 342	121, 789	81, 116	55, 048	40, 928	30, 729	41, 992
	鳥取	Tottori	26, 679	428	1, 227	3, 299	3, 972	3, 420	2,620	3, 532	2, 179	1, 400	869	664	841
	島根	Shimane	34, 815	466	1, 525	4, 079	5, 227	4, 722	3, 547	4, 875	2, 781	1,842	1, 182	855	1,003
広 島	岡山	Okayama	93, 103	1, 379	3, 524	9, 500	11, 965	11,038	9, 039	13, 265	8, 402	5, 373	3, 894	2,707	3, 413
Hiroshima	広 島	Hiroshima	153, 166	2, 292	5, 767	15, 180	19, 449	18, 273	14, 745	21, 889	13, 518	8, 857	6, 437	4,609	5, 855
	山口	Yamaguchi	71, 486	1,056	2, 934	7, 952	10, 260	9, 562	7, 386	10, 275	6, 122	3, 638	2, 649	1,732	2, 100
	計	Total	379, 249	5, 621	14, 977	40, 010	50, 873	47, 015	37, 337	53, 836	33, 002	21, 110	15, 031	10, 567	13, 212
- :	徳島	Tokushima	32, 701	476	1, 365	3, 688	4, 245	3, 840	3, 162	4, 299	2, 784	1, 863	1, 343	941	1, 189
	香川	Kagawa	49, 502	717	1,811	5, 005	6, 228	5, 991	4, 925	7, 238	4, 580	2, 863	2, 061	1, 427	1, 795
高 松															
Takamatsu	愛媛	Ehime	62, 735	938	2, 730	7, 005	8, 312	7, 508	6,000	8, 646	5, 464	3, 537	2, 463	1,720	2, 128
		Kochi	36, 169	634	1,806	4, 551	4, 944	4, 312	3, 374	4, 708	2, 882	2, 028	1, 402	943	1, 214
	計	Total	181, 107	2, 765	7, 712	20, 249	23, 729	21, 651	17, 461	24, 891	15, 710	10, 291	7, 269	5, 031	6, 326
;	福岡	Fukuoka	232, 921	4, 513	10, 561	25, 564	29, 107	25, 786	20, 493	29, 091	19, 056	12, 825	9, 779	7,003	9, 478
福岡	佐 賀	Saga	43, 075	711	1,908	4, 998	5, 971	5, 358	4, 221	5, 668	3, 643	2, 515	1, 795	1, 144	1, 526
73 1 1	長 崎	Nagasaki	65, 249	1, 110	3, 348	8, 244	9, 668	8, 265	6, 218	8, 236	4, 998	3, 435	2, 463	1,707	2, 100
	計	Total	341, 245	6, 334	15, 817	38, 806	44, 746	39, 409	30, 932	42, 995	27, 697	18, 775	14, 037	9, 854	13, 104
	熊本	Kumamoto	81, 568	1, 467	3, 716	9, 201	10, 885	9, 738	7, 530	10, 446	6, 852	4, 729	3, 392	2, 435	2, 982
能木	大 分	Oita	49, 583	843	2, 371	5, 998	6, 971	6, 128	4, 863	6, 544	3, 973	2, 580	1,863	1, 214	1, 524
Kumamoto		Miyazaki	51, 499	1, 039	2, 687	6, 499	7, 317	6, 293	4, 706	6, 402	4, 057	2, 808	2, 015	1, 336	1,717
	鹿児島	Kagoshima	73, 718	1, 485	3, 774	9, 461	10, 702	9, 280	6, 952	9, 158	5, 712	3, 733	2, 702	1,847	2, 220
	計	Total	256, 368	4, 834	12, 548	31, 159	35, 875	31, 439	24, 051	32, 550	20, 594	13, 850	9, 972	6, 832	8, 443
沖縄	沖 縄	Okinawa	86, 353	2, 693	5, 549	11, 742	10, 728	8, 989	6, 864	10, 140	6, 920	4, 880	3, 574	2, 473	3, 238
Okinawa															
全 国 計	Grand	TOTAL	6, 574, 695	112, 925	256, 961	647, 610	780, 906	722, 560	590, 418	867, 970	576, 222	390, 935	288, 678	210, 557	279, 250

(注) この表は、「(1) 所得階級別人員」を都道府県別に示したものである。

(単位:人)

															(単位:人) (In persons)
1,200万円	1,500万円	2,000万円	3,000万円	5,000万円	1億円	2億円	5億円	10億円	20億円	50億円	100億円	100億円	区分		(III persons)
以下	以下	以下	以下	以下	以下	以下	以下	以下	以下	以下	以下	超	Type		
Less than 12	Less than 15	Less than 20	Less than 30	Less than 50	Less than 0.1	Less than 0.2	Less than 0.5	Less than 1	Less than 2	Less than 5	Less than 10	Over 10			
million yen	million yen	million yen	million yen	million yen	billion yen	billion yen	billion yen	billion yen	billion yen	billion yen	billion yen	billion yen	Regions	国税局・ al Taxation Bureau	都道府県 /Prefecture
6, 541	6, 284	5, 955	4, 909	2, 318	915	262	88	22	6	1	_	-	北海道	Hokkaido	札幌
1,013	1,069	1,056	781	462	229	49	12	1	1	_	1	_	青森	Aomori	Sapporo
1, 065	1,061	1,064	892	463	175	36	11	3	2	1	_	-	岩 手	Iwate	
2, 656	2, 639	2, 829	2, 149	1, 208	545	133	37	4	4	1	-	-	宮城	Miyagi	hh 🚣
724	721	767	580	300	150	33	7	1	-	-	-	-	秋 田	Akita	仙 台 Sendai
930	930	897	705	431	170	33	15	1	3	-	-	-	山形	Yamagata	
1, 757 8, 145	1, 704 8, 124	1, 802 8, 415	1, 559 6, 666	855 3, 719	383 1, 652	70 354	23 105	4 14	10	2	- 1	_	福島計	Fukushima Total	
3, 398	2, 959	2, 914	2,370	1, 392	561	142	49	10	3	_	1		茨城	Ibaraki	
2, 158	2, 148	2, 121	1,774	1,093	418	93	30	5	1	1	_	-	栃木	Tochigi	
2, 165	2, 135	2, 174	1, 924	994	416	88	23	10	2	2	2	-	群馬	Gunma	関東信越
9, 921	9, 550	9, 356	8, 133	4, 703	2, 300	694	216	25	3	7	_	-	埼 玉	Saitama	Kanto
2,051	1, 934	1, 944	1, 699	863	374	85	18	7	1	-	_	-	新 潟	Niigata	Shinetsu
2, 219	2, 031	2, 106	1, 631	928	351	89	29	9	2	5	-	-	長 野	Nagano	
21, 912	20, 757	20, 615	17, 531	9, 973	4, 420	1, 191	365	66	12	15	3	-	計工施	Total	
8, 312 36, 836	8, 162 38, 698	8, 036 40, 394	7, 092 38, 214	4, 061 23, 815	1, 874 13, 050	527 4,656	183 2, 089	31 493	14 189	2 87	3 23	1 15	千 葉 東 京	Chiba Tokyo	
36, 836 16, 683	38, 698 16, 540	16, 430	14, 383	8, 146	3, 993	1, 160	2, 089	493 79	34	5	23	15	東 京 神奈川	Tokyo Kanagawa	東京
992	936	1, 035	767	378	163	39	13	1	-	_	_	_	山梨	Yamanashi	Tokyo
62, 823	64, 336	65, 895	60, 456	36, 400	19, 080	6, 382	2, 668	604	237	94	27	18	計	Total	
1,066	1, 161	1,065	824	458	195	39	13	2	1	1	-	-	富山	Toyama	
1, 465	1, 469	1, 373	1,004	593	231	47	23	7	3	5	-	1	石 川	Ishikawa	金 沢
928	929	941	754	380	147	22	14	2	1	-	1	3	福 井	Fukui	Kanazawa
3, 459	3, 559	3, 379	2, 582	1, 431	573	108	50	11	5	6	1	4	計	Total	
2, 595 4, 884	2, 378 4, 586	2, 250 4, 442	1, 871 3, 754	1, 127	530 1,045	124	37 89	6 12	3	1	- 1	-	岐 阜 爵	Gifu Shizuoka	
12, 137	12, 046	11, 889	10, 345	2, 230 6, 626	3, 387	255 973	276	69	18	13	4	1	愛知	Aichi	名古屋
2, 005	1, 932	1,940	1,596	905	423	87	22	7	4	1	_	_	三重	Mie	Nagoya
21, 621	20, 942	20, 521	17, 566	10, 888	5, 385	1, 439	424	94	31	16	5	1	計	Total	
1,607	1,652	1, 447	1, 237	729	335	77	17	7	1	1	-	-	滋賀	Shiga	
3, 793	3, 875	3, 865	3, 030	1,724	812	286	105	20	8	2	-	1	京都	Kyoto	
12, 188	12, 033	12, 515	10, 606	6, 049	2, 841	864	279	64	18	16	3	1	大 阪	Osaka	大阪
6, 925	7, 075	7, 326	6, 434	3, 805	1,848	540	196	56	19	12	1	3	兵 庫	Hyogo	Osaka
1, 651 1, 058	1, 670 1, 050	1, 776 1, 061	1, 558 808	818 442	360 210	101	29 8	10	4	3	_	_	奈 良 和歌山	Nara Wakayama	
27, 222	27, 355	27, 990	23, 673	13, 567	6, 406	1, 912	634	1 158	1 51	34	4	5	計	Total	
555	550	498	357	180	74	12	2	-	-	-	-	_	鳥取	Tottori	
637	617	626	459	260	86	22	3	1	-	-	_	-	島根	Shimane	
2, 046	2, 146	2, 216	1, 761	949	376	78	28	1	3	-	-	-	岡山	Okayama	広 島
3, 627	3, 547	3, 559	2, 844	1,678	754	207	64	10	4	1	-	-	広 島	Hiroshima	Hiroshima
1, 269	1, 255	1, 357	1,076	566	228	49	18	1	1	-	-	-	<u>н</u> п	Yamaguchi	
8, 134	8, 115	8, 256	6, 497	3, 633	1, 518	368	115	13	8	1 -	-		計 海 自	Total	
815 1, 035	741 1, 116	807 1, 105	613 912	368 465	129 169	27 39	3 18	1 2	2 -	_	_	_	徳島香川	Tokushima Kagawa	
1, 035	1, 116	1, 105	1, 164	599	280	60	17	2	3	1	_	_	登 媛	Kagawa Ehime	高 松
734	738	836	651	279	99	24	9	_	1	_	_	-	高知	Kochi	Takamatsu
3, 959	3, 867	4, 259	3, 340	1, 711	677	150	47	5	6	1	-	-	計	Total	
6, 191	6, 664	6, 794	5, 308	2, 831	1, 257	434	141	33	10	2	-	-	福岡	Fukuoka	
901	816	849	606	282	119	33	7	3	1	-	-	-	佐 賀	Saga	福岡
1, 189	1, 338	1, 239	943	515	180	41	9	1	2	-	-	-	長崎	Nagasaki	Fukuoka
8, 281	8, 818	8, 882	6, 857	3, 628	1, 556	508	157	37	13	2		-	能士	Total	
1, 796 1, 036	1, 882 985	1, 874 1, 112	1, 439 859	781 445	334 208	65 49	19 14	4 2	1	1	_	_	熊本	Kumamoto	
1,030	1,048	1, 112	809	438	196	43	10	4	3	_	_	_	宮崎	Miyazaki	熊本
1, 407	1, 412	1, 544	1, 377	629	244	66	10	3	_	-	-	-	鹿児島	Kagoshima	Kumamoto
5, 266	5, 327	5, 575	4, 484	2, 293	982	223	53	13	4	1	-	-	計	Total	
1, 947	1, 874	1, 906	1, 474	821	409	98	29	4	1	-	-	-	沖 縄	Okinawa	沖 縄 Okinowa
179, 310	179, 358	181, 648	156, 035	90, 382	43, 573	12, 995	4, 735	1, 041	384	173	41	28		国 計 Gran	Okinawa nd Total
-,,,,,		., .,	1 ., 500		-, ,,,,	_, ,,,,,,	.,	., , ,	1		<u>. </u>				

(3) 都道府県別の人員(その3)(合計:還付申告をした者)

Income earners by prefecture (Part 3) (all income types: filing returns for refunds)

Sapporo	u/Prefectur 北海道 青 森 岩 手	区分 fype re Hokkaido Aomori Iwate Miyagi Akita Yamagata Fukushima Total Ibaraki Tochigi Gunma Saitama Niigata Nagano Total	合計 Total 465, 887 118, 314 128, 874 226, 478 106, 873 116, 817 170, 823 868, 179 298, 130 185, 243 174, 825 757, 659 217, 147	70万円 以下 Less than 0.7 million yen 89, 158 25, 411 30, 096 40, 556 22, 883 25, 204 36, 028 180, 178 49, 633 34, 090 33, 206 120, 536	Less than 1 million yen 34, 490 10, 504 11, 553 16, 421 10, 046 11, 241 14, 596 74, 361 20, 027 13, 700	Less than 1.5 million yen 78, 974 23, 632 24, 049 37, 174 20, 659 22, 125 29, 353 156, 992 50, 307	200万円 以下 Less than 2 million yen 64, 093 17, 220 17, 671 29, 601 15, 247 15, 880 22, 593	250万円 以下 Less than 2.5 million yen 41, 411 10, 906 11, 657 21, 243 9, 909 10, 365	以下 以下 Less than 3 million yen 29, 162 6, 870 7, 525 15, 893	以下 以下 Less than 4 million yen 40, 556 8, 439 9, 648 21, 159	以下 以下 Less than 5 million yen 26, 156 5, 674 5, 881	DESCRIPTION OF THE Less than 6 million yen 20, 271 3, 759 4, 177	700万円 以下 Less than 7 million yen 12, 163 1, 831 2, 267	800万円 以下 Less than 8 million yen 7, 282 1, 043 1, 112	1,000万円 以下 Less than 10 million yen 7,771 1,064
Regional Taxation Bureau 札 幌 Sapporo	化青岩宫狄山富 灰沥鲜寄所艮 千東 a man	re Hokkaido Aomori Iwate Miyagi Akita Yamagata Fukushima Total Ibaraki Tochigi Gunma Saitama Niigata Nagano	465, 887 118, 314 128, 874 226, 478 106, 873 116, 817 170, 823 868, 179 298, 130 185, 243 174, 825 757, 659	Less than 0.7 million yen 89, 158 25, 411 30, 096 40, 556 22, 883 25, 204 36, 028 180, 178 49, 633 34, 090 33, 206	Less than 1 million yen 34, 490 10, 504 11, 553 16, 421 10, 046 11, 241 14, 596 74, 361 20, 027	1.5 million yen 78, 974 23, 632 24, 049 37, 174 20, 659 22, 125 29, 353 156, 992	Less than 2 million yen 64, 093 17, 220 17, 671 29, 601 15, 247 15, 880 22, 593	Less than 2.5 million yen 41, 411 10, 906 11, 657 21, 243 9, 909	Less than 3 million yen 29, 162 6, 870 7, 525	Less than 4 million yen 40, 556 8, 439 9, 648	Less than 5 million yen 26, 156 5, 674 5, 881	Less than 6 million yen 20, 271 3, 759	Less than 7 million yen 12, 163 1, 831	Less than 8 million yen 7, 282 1, 043	Less than 10 million yen 7,771 1,064
Regional Taxation Bureau 札 幌 Sapporo	北青岩宮狄山富 灰质鲜奇所長 千東道 森手城田形島 城木馬玉潟野 葉京	Hokkaido Aomori Iwate Miyagi Akita Yamagata Fukushima Total Ibaraki Tochigi Gunma Saitama Niigata Nagano	465, 887 118, 314 128, 874 226, 478 106, 873 116, 817 170, 823 868, 179 298, 130 185, 243 174, 825 757, 659	Less than 0.7 million yen 89, 158 25, 411 30, 096 40, 556 22, 883 25, 204 36, 028 180, 178 49, 633 34, 090 33, 206	Less than 1 million yen 34, 490 10, 504 11, 553 16, 421 10, 046 11, 241 14, 596 74, 361 20, 027	1.5 million yen 78, 974 23, 632 24, 049 37, 174 20, 659 22, 125 29, 353 156, 992	Less than 2 million yen 64, 093 17, 220 17, 671 29, 601 15, 247 15, 880 22, 593	Less than 2.5 million yen 41, 411 10, 906 11, 657 21, 243 9, 909	Less than 3 million yen 29, 162 6, 870 7, 525	Less than 4 million yen 40, 556 8, 439 9, 648	Less than 5 million yen 26, 156 5, 674 5, 881	Less than 6 million yen 20, 271 3, 759	Less than 7 million yen 12, 163 1, 831	Less than 8 million yen 7, 282 1, 043	Less than 10 million yen 7,771 1,064
Regional Taxation Bureau 札 幌 Sapporo	北青岩宮狄山富 灰质鲜奇所長 千東道 森手城田形島 城木馬玉潟野 葉京	Hokkaido Aomori Iwate Miyagi Akita Yamagata Fukushima Total Ibaraki Tochigi Gunma Saitama Niigata Nagano	465, 887 118, 314 128, 874 226, 478 106, 873 116, 817 170, 823 868, 179 298, 130 185, 243 174, 825 757, 659	89, 158 25, 411 30, 096 40, 556 22, 883 25, 204 36, 028 180, 178 49, 633 34, 090 33, 206	34, 490 10, 504 11, 553 16, 421 10, 046 11, 241 14, 596 74, 361 20, 027	78, 974 23, 632 24, 049 37, 174 20, 659 22, 125 29, 353 156, 992	64, 093 17, 220 17, 671 29, 601 15, 247 15, 880 22, 593	41, 411 10, 906 11, 657 21, 243 9, 909	29, 162 6, 870 7, 525	40, 556 8, 439 9, 648	26, 156 5, 674 5, 881	20, 271 3, 759	12, 163 1, 831	7, 282	7, 771 1, 064
札 幌 all all all all all all all all all a	北青岩宮狄山富 灰质鲜奇所長 千東道 森手城田形島 城木馬玉潟野 葉京	Hokkaido Aomori Iwate Miyagi Akita Yamagata Fukushima Total Ibaraki Tochigi Gunma Saitama Niigata Nagano	118, 314 128, 874 226, 478 106, 873 116, 817 170, 823 868, 179 298, 130 185, 243 174, 825 757, 659	89, 158 25, 411 30, 096 40, 556 22, 883 25, 204 36, 028 180, 178 49, 633 34, 090 33, 206	34, 490 10, 504 11, 553 16, 421 10, 046 11, 241 14, 596 74, 361 20, 027	78, 974 23, 632 24, 049 37, 174 20, 659 22, 125 29, 353 156, 992	64, 093 17, 220 17, 671 29, 601 15, 247 15, 880 22, 593	41, 411 10, 906 11, 657 21, 243 9, 909	29, 162 6, 870 7, 525	40, 556 8, 439 9, 648	26, 156 5, 674 5, 881	20, 271 3, 759	12, 163 1, 831	7, 282 1, 043	7, 771 1, 064
Sapporo 日本	青岩宫狄山富 灰沥鲜寄所長 千東森手城田形島 城木馬玉潟野 葉京	Aomori Iwate Miyagi Akita Yamagata Fukushima Total Ibaraki Tochigi Gunma Saitama Niigata Nagano	118, 314 128, 874 226, 478 106, 873 116, 817 170, 823 868, 179 298, 130 185, 243 174, 825 757, 659	25, 411 30, 096 40, 556 22, 883 25, 204 36, 028 180, 178 49, 633 34, 090 33, 206	10, 504 11, 553 16, 421 10, 046 11, 241 14, 596 74, 361 20, 027	23, 632 24, 049 37, 174 20, 659 22, 125 29, 353 156, 992	17, 220 17, 671 29, 601 15, 247 15, 880 22, 593	10, 906 11, 657 21, 243 9, 909	6, 870 7, 525	8, 439 9, 648	5, 674 5, 881	3, 759	1, 831	1, 043	1, 064
Sapporo 日本	青岩宫狄山富 灰沥鲜寄所長 千東森手城田形島 城木馬玉潟野 葉京	Aomori Iwate Miyagi Akita Yamagata Fukushima Total Ibaraki Tochigi Gunma Saitama Niigata Nagano	118, 314 128, 874 226, 478 106, 873 116, 817 170, 823 868, 179 298, 130 185, 243 174, 825 757, 659	25, 411 30, 096 40, 556 22, 883 25, 204 36, 028 180, 178 49, 633 34, 090 33, 206	10, 504 11, 553 16, 421 10, 046 11, 241 14, 596 74, 361 20, 027	23, 632 24, 049 37, 174 20, 659 22, 125 29, 353 156, 992	17, 220 17, 671 29, 601 15, 247 15, 880 22, 593	10, 906 11, 657 21, 243 9, 909	6, 870 7, 525	8, 439 9, 648	5, 674 5, 881	3, 759	1, 831	1, 043	1, 064
但 台 Sendai	岩宮狄山區 埃沥鲜奇斯艮 千東手城田形島 城木馬玉潟野 葉京	Iwate Miyagi Akita Yamagata Fukushima Total Ibaraki Tochigi Gunma Saitama Niigata Nagano	128, 874 226, 478 106, 873 116, 817 170, 823 868, 179 298, 130 185, 243 174, 825 757, 659	30, 096 40, 556 22, 883 25, 204 36, 028 180, 178 49, 633 34, 090 33, 206	11, 553 16, 421 10, 046 11, 241 14, 596 74, 361 20, 027	24, 049 37, 174 20, 659 22, 125 29, 353 156, 992	17, 671 29, 601 15, 247 15, 880 22, 593	11, 657 21, 243 9, 909	7, 525	9, 648	5, 881				
仙台 Sendai 月 東信越 Kanto Shinetsu	宫狄山富 医肠样奇斯曼 千東城田形島 城木馬玉潟野 葉京	Miyagi Akita Yamagata Fukushima Total Ibaraki Tochigi Gunma Saitama Niigata Nagano	226, 478 106, 873 116, 817 170, 823 868, 179 298, 130 185, 243 174, 825 757, 659	40, 556 22, 883 25, 204 36, 028 180, 178 49, 633 34, 090 33, 206	16, 421 10, 046 11, 241 14, 596 74, 361 20, 027	37, 174 20, 659 22, 125 29, 353 156, 992	29, 601 15, 247 15, 880 22, 593	21, 243 9, 909				4, 177	2, 267	1, 112	1 1 7
仙 台 Sendai 相 著 表 相 表 表 表 表 表 表 表 表 表 表 表 表 表 表 表 表) 以山富 次疠鲜奇所長 千東田形島 城木馬玉潟野 葉京	Akita Yamagata Fukushima Total Ibaraki Tochigi Gunma Saitama Niigata Nagano	106, 873 116, 817 170, 823 868, 179 298, 130 185, 243 174, 825 757, 659	22, 883 25, 204 36, 028 180, 178 49, 633 34, 090 33, 206	10, 046 11, 241 14, 596 74, 361 20, 027	20, 659 22, 125 29, 353 156, 992	15, 247 15, 880 22, 593	9, 909	15, 893	21. 159					1, 157
仙 台 Sendai 相 著 表 相 表 表 表 表 表 表 表 表 表 表 表 表 表 表 表 表) 以山富 次疠鲜奇所長 千東田形島 城木馬玉潟野 葉京	Akita Yamagata Fukushima Total Ibaraki Tochigi Gunma Saitama Niigata Nagano	106, 873 116, 817 170, 823 868, 179 298, 130 185, 243 174, 825 757, 659	22, 883 25, 204 36, 028 180, 178 49, 633 34, 090 33, 206	10, 046 11, 241 14, 596 74, 361 20, 027	20, 659 22, 125 29, 353 156, 992	15, 247 15, 880 22, 593	9, 909			13, 441	9, 568	6, 415	3, 999	4, 307
以 有 表 以 其 其 是 其 是 是 是 是 是 是 是 是 是 是 是 是 是 是 是	山富大新鲜奇斯曼十年	Yamagata Fukushima Total Ibaraki Tochigi Gunma Saitama Niigata Nagano	116, 817 170, 823 868, 179 298, 130 185, 243 174, 825 757, 659	25, 204 36, 028 180, 178 49, 633 34, 090 33, 206	11, 241 14, 596 74, 361 20, 027	22, 125 29, 353 156, 992	15, 880 22, 593		6,637	7, 826	4, 973	3, 678	1,718	832	875
関東信越 Kanto Shinetsu	届 大	Total Ibaraki Tochigi Gunma Saitama Niigata Nagano	170, 823 868, 179 298, 130 185, 243 174, 825 757, 659	36, 028 180, 178 49, 633 34, 090 33, 206	14, 596 74, 361 20, 027	29, 353 156, 992	22, 593			8, 933		3, 972		988	
別東信越 Kanto 均 Shinetsu 者	計 城木馬玉潟野 葉京	Total Ibaraki Tochigi Gunma Saitama Niigata Nagano	298, 130 185, 243 174, 825 757, 659	180, 178 49, 633 34, 090 33, 206	74 , 361 20, 027	156, 992			7, 282		5, 583		2, 143		1,086
関東信越 Kanto 均 Shinetsu 亲	灰	Ibaraki Tochigi Gunma Saitama Niigata Nagano	298, 130 185, 243 174, 825 757, 659	49, 633 34, 090 33, 206	20, 027			15, 916	11, 393	14, 511	9, 081	6, 197	3, 494	1, 931	1, 878
関東信越 Kanto 均 Shinetsu 亲	が が が は い お い に に に に に に に に に に に に に	Tochigi Gunma Saitama Niigata Nagano	185, 243 174, 825 757, 659	34, 090 33, 206		50, 307	118, 212	79, 996	55, 600	70, 516	44, 633	31, 351	17, 868	9, 905	10, 367
関東信越 Kanto Shinetsu 未	群 奇 斯 長 計 葉 京	Gunma Saitama Niigata Nagano	174, 825 757, 659	33, 206	13, 700	· · · · · ·	43, 943	29, 978	20, 229	26, 419	17, 038	12, 182	8, 558	5, 520	6,070
対象には Kanto 対象に対象に対象に対象に対象に対象に対象に対象に対象に対象に対象に対象に対象に対	奇斯長計千東	Saitama Niigata Nagano	757, 659			30, 526	24, 567	17, 112	12, 405	16, 730	10,600	8,036	5, 428	3, 269	3, 582
Kanto 培 Shinetsu 亲	新 長 計 葉 京	Niigata Nagano		120, 536	13, 073	29, 031	23, 029	16, 578	11,888	16, 013	9, 825	7, 039	4, 554	2,601	2, 712
Shinetsu 亲	新 長 計 葉 京	Nagano			43, 139	107, 064	94, 208	72, 202	55, 564	80, 567	51, 410	35, 552	27, 370	18, 559	20, 877
Б	長 野 井 東 京	Nagano	, - 11	43, 393	19, 406	38, 510	28, 147	20, 003	14, 758	19, 173	11, 598	7, 980	4, 321	2, 384	2, 560
	計 千 葉 東 京		223, 181	50, 040	19, 498	36, 779	27, 761	19, 388	14, 342	19, 011	12, 038	8, 457	5, 175	2, 781	2,776
	千 葉 京	Total													
	東京		1, 856, 185	330, 898	128, 843	292, 217	241, 655	175, 261	129, 186	177, 913	112, 509	79, 246	55, 406	35, 114	38, 577
		Chiba	663, 489	99, 830	34, 968	87, 874	80, 421	63, 310	49, 205	72, 637	46, 612	31, 922	25, 193	17, 934	20, 951
東京	申奈川	Tokyo	1, 809, 994	274, 193	84, 759	175, 082	172, 217	149, 898	117, 427	188, 733	137, 870	100, 154	81, 940	63, 977	86, 239
R 兄 Tokyo		Kanagawa	1,061,750	150, 209	49, 089	119, 767	120, 527	99, 629	77, 749	117, 443	78, 273	55, 431	46, 199	35, 350	44, 193
	山 梨	Yamanashi	79, 208	16, 153	6, 505	13, 754	10, 329	7, 113	4, 874	6, 655	4, 319	2, 989	1, 921	1, 101	1,082
	計	Total	3, 614, 441	540, 385	175, 321	396, 477	383, 494	319, 950	249, 255	385, 468	267, 074	190, 496	155, 253	118, 362	152, 465
信	富山	Toyama	108, 865	19, 253	9, 497	18, 653	14, 238	10, 230	7, 754	10, 741	6, 351	4, 217	2,600	1, 376	1, 424
	百 川	Ishikawa	110, 241	20, 163	8, 929	18, 371	14, 286	9, 935	7, 533	10, 407	6, 641	4, 553	2,713	1,605	1, 784
17		Fukui	73, 514	13, 289	6, 113	11, 732	9, 470	6, 633	4, 998	7, 559	4, 564	3, 168	1,816	1,062	1, 140
TE															
4-	計	Total	292, 620	52, 705	24, 539	48, 756	37, 994	26, 798	20, 285	28, 707	17, 556	11, 938	7, 129	4, 043	4, 348
	皮 阜	Gifu	207, 056	38, 647	15, 241	32, 722	26, 552	18, 641	14, 158	20, 385	13, 227	8, 800	5, 791	3, 312	3, 534
名古屋	浄 岡	Shizuoka	352, 288	61, 614	24, 503	56, 008	46, 500	33, 975	24, 655	33, 902	21, 450	14, 813	10, 646	6, 281	6, 696
Nagoya 3	愛 知	Aichi	772, 626	123, 014	42, 400	99, 384	92, 700	75, 073	54, 228	80,070	54, 230	38, 222	30, 437	21,037	23, 803
	三 重	Mie	188, 971	31,720	12, 786	30, 501	25, 180	18, 405	13, 873	18, 259	11, 441	8, 290	6, 175	3, 516	3, 440
	計	Total	1, 520, 941	254, 995	94, 930	218, 615	190, 932	146, 094	106, 914	152, 616	100, 348	70, 125	53, 049	34, 146	37, 473
泫	兹賀	Shiga	151, 554	25, 950	9, 838	22, 659	19, 041	14, 573	10, 716	15, 014	9, 923	7, 050	5, 429	3, 244	3, 315
	京都	Kyoto	255, 696	47, 190	16, 351	36, 246	31, 189	23, 056	16, 861	24,003	15, 994	11, 455	8, 768	5, 789	6, 745
		Osaka	855, 078	138, 202	48, 102	113, 052	104, 181	79, 345	59, 385	88, 752	59, 801	40, 639	31, 476	22, 051	25, 945
大阪	兵庫	Hyogo	595, 064	98, 882	34, 422	82, 482	73, 965	54, 764	39, 852	59, 120	39, 053	28, 660	22, 167	14, 964	17, 485
Osaka									· ·						
		Nara	146, 070	24, 552	8, 235	20, 988	18, 789	14, 007	10, 919	15, 412	9, 467	6, 385	4, 737	2, 978	3, 452
^未	和歌山	Wakayama	85, 217	17, 142	6, 681	15, 558	11, 755	7, 199	5, 034	7, 056	4, 636	3, 405	2, 111	1, 153	1, 196
	計	Total	2, 088, 679	351, 918	123, 629	290, 985	258, 920	192, 944	142, 767	209, 357	138, 874	97, 594	74, 688	50, 179	58, 138
息	鳥 取	Tottori	57, 584	13, 048	5, 328	10, 172	7,877	5, 379	3, 594	4, 505	2, 789	1,892	887	501	572
Ē	島 根	Shimane	71, 185	15, 510	6, 723	12, 821	9, 957	6, 387	4, 505	5, 761	3, 330	2, 564	1, 205	599	642
広島	岡 山	Okayama	189, 568	39, 366	14, 753	31,023	23, 831	16, 788	12, 115	17, 465	11,047	7, 584	4, 730	2,711	2, 918
TT:	広 島	Hiroshima	280, 099	51, 192	20, 690	47,624	37, 064	25, 687	18, 072	24, 774	15, 915	11, 414	7, 905	5, 131	5, 436
		Yamaguchi	138, 318	28, 052	11, 444	25, 688	19, 945	12, 775	8, 365	10, 795	6, 809	4, 880	2, 971	1, 693	1,742
	計	Total	736, 754	147, 168	58, 938	127, 328	98, 674	67, 016	46, 651	63, 300	39, 890	28, 334	17, 698	10, 635	11, 310
16	恵島	Tokushima	70, 871	12, 959	5, 937	12, 478	9, 669	6, 471	4, 335	5, 807	4, 165	3, 098	1,842	1, 032	1, 161
高 松	香川	Kagawa	95, 963	19, 160	7, 864	15, 723	12, 196	8, 795	6, 573	8, 577	5, 323	3, 753	2, 366	1, 490	1, 368
Takamatsu 3	愛媛	Ehime	114, 189	24, 255	9, 528	19, 862	15, 086	10, 296	7, 441	8, 977	5, 691	4, 152	2, 456	1,510	1,606
清	島 知	Kochi	59, 198	13, 888	5, 730	11, 315	7, 977	5, 030	3, 365	4, 096	2, 581	1, 762	901	551	584
	計	Total	340, 221	70, 262	29, 059	59, 378	44, 928	30, 592	21, 714	27, 457	17, 760	12, 765	7, 565	4, 583	4, 719
褶	畐 岡	Fukuoka	475, 055	90, 354	34, 453	75, 198	61, 333	43, 735	30, 635	42, 065	27, 431	19, 266	13, 613	8, 581	10, 111
福岡佐	左 賀	Saga	87, 703	18, 659	7, 748	15, 526	12, 056	7, 828	5, 386	7, 250	4, 687	3, 369	1,724	860	905
73.1 1		Nagasaki	115, 651	25, 626	9, 882	21, 593	17, 208	10, 071	6, 253	7, 897	5, 294	4, 056	2, 337	1, 274	1, 362
	計	Total	678, 409	134, 639	52, 083	112, 317	90, 597	61, 634	42, 274	57, 212	37, 412	26, 691	17, 674	10, 715	12, 378
451															
	熊 本	Kumamoto	154, 745	32, 748	12, 814	26, 694	20, 763	14, 197	9, 714	12, 699	7, 934	5, 788	3, 171	1,964	2, 102
能太	大 分	Oita	89, 201	17, 375	7, 295	16, 079	12, 613	8, 326	5, 661	7, 372	4, 585	3, 441	1,808	1, 035	1, 204
Kumamoto		Miyazaki	85, 668	19, 148	7, 819	16, 454	12, 182	7, 388	4, 754	6, 071	4, 052	2, 671	1, 394	854	906
眉	鹿児島	Kagoshima	129, 147	29, 440	11, 432	23, 361	18, 442	10, 891	7, 365	9, 380	5, 940	4, 375	2, 407	1, 366	1, 483
	計	Total	458, 761	98, 711	39, 360	82, 588	64, 000	40, 802	27, 494	35, 522	22, 511	16, 275	8, 780	5, 219	5, 695
沖縄	中 縄	Okinawa	85, 345	20, 079	6, 983	15, 527	11, 436	6, 757	4, 582	6, 470	4, 191	2, 877	1, 608	977	1, 121
Okinawa												587, 963	428, 881	291, 160	
全国計	Grand	Total	13, 006, 422	2, 271, 096	842, 536	1, 880, 154	1, 604, 935	1, 189, 255	875, 884	1, 255, 094	828, 914				344, 362

(注) この表は、「(1) 所得階級別人員」を都道府県別に示したものである。

(単位:人)

14.6 16.7 17.8																(In persons)
	1,200万円	1,500万円	2,000万円	3,000万円	5,000万円	1億円	2億円	5億円	10億円	20億円	50億円	100億円	100億円			
	以下	以下	以下	以下	以下	以下	以下	以下	以下	以下	以下	以下	超	1,100		
Section Sect														Region		
55 15 15 15 15 15 15 15	4, 142	3, 333	3, 379	2, 536	733	221	48	8	-	-	-	-	-	北海道	Hokkaido	
1.176	551	453	504	317	107	25	4	-	-	-	-	-	-	青 森	Aomori	
448 353 444 272 72 72 75 75 75 75 7											-					
Service 1.1.1.1.1.1.1.1.1.1.1.1.1.1.1.1.1.1.1.											-					仙台
1. 1. 1. 1. 1. 1. 1. 1											_					Sendai
1. 1											_					
1.74									-	-	-	-	-		Total	
1.1 1.2 1.2 1.2 1.2 1.2 1.3 1.	3, 002	2, 086	1,609	1,052	348	108	18	2	-	-	-	1	-	茨 城	Ibaraki	
1. 1	1,746	1, 260	1,042	726	297	102	20	5	-	-	-	-	-	栃木	Tochigi	
1.479											-					関東信越
1.19											-					1
19.88 14.678 12.28 8.589 2.682 9.90 139 29 1 2 - - - - - - -											_					
11.2 48 8.2 59 6.3 51 4.4 75 1.4 64 4.6 77 7.5 75 2.9 1 2 2 3 3 4 7 1 1 1 2 3 4 4 5 2 4 5 1 2 2 4 5 1 2 2 3 5 3 3 3 3 3 3 3 5 5											_					
54. 127 17. 852 12. 96 8. 96 25. 15 10. 167 4. 273 1. 877 29.4 48 29 88 1 一 東京				-												
17.89											8	1	_		Tokyo	
1012 043 661 358 106 42 12 12 12 12 12 12 12	24, 479	17, 853	12, 926	8, 660	2, 781	970	173	43	5	-	1	-	-	神奈川	Kanagawa	
1982 633 584 585 109 33 99 2	612	643	661	338	106	42	9	2	-	-	-	-	-	山 梨	Yamanashi	1000,0
日本語画	90, 551	72, 328			14, 518	5, 742			54	22	9		-			
Region 1.585 4.60 4.60 3.12 1.07 2.8 7											-					
1,936 1,938 1,854 1,137 400 115 29 3 - 計 Total											-					
1.873											_					Italiazawa
3.478 2,685 2,499 1,711 615 203 42 10 1 1 部岡 Shiranka 2 古屋 Nagoya 12,667 9,826 7,411 5,249 1,960 675 162 40 7 1	· ·															
1,785 1,585 1,587 1,948 794 289 80 19 3 -									1	_	_	1				
1,785		9, 826		5, 249	1,960	675	162	40	7	1	-	-	-			
1,703	1, 788	1, 263	1, 158	794	280	80	19	3	-	-	-	-	-	三 重	Mie	rvagoya
3,856 3,237 2,482 1,650 541 212 54 10 7 京都 Kysto	19, 836	15, 210	12, 407	8, 688	3, 180	1, 068	248	57	8	1	_	1	-		Total	
14, 016											-	-	-			
9,561 7,577 6,011 4,048 1,414 492 114 27 3 1 - - - 長庫 Hyugo 大阪 Osaka 1,955 1,564 1,332 865 298 116 17 1 1 - - - 奈良 Nara Anathy Makayama 181 36 3 1 - - - - 和歌ty Makayama 181 36 3 1 - - - - 和歌ty Makayama 181 48 10 4 1 -																
1,955 1,564 1,332 865 298 116 17 1 1 1											1					
Section Sec											_					Osaka
278 271 294 134 48 10 4 1 鳥取 Tottori 338 273 312 194 42 19 33 島根 Shimane 広島 H. Shimane 1,595 1,329 1,249 731 250 62 14 5 1 1 岡山 Okayama 広島 Hiroshima 2,956 2,182 1,984 1,337 527 152 43 11 2 1 広島 Hiroshima Hiroshima 5,150 4,806 4,574 2,891 1,016 279 74 17 3 1 - 徳島 Tottashima 5,553 485 489 275 86 24 3 1 1 - - - 徳島 Tottashima 5,553 485 489 275 86 24 3 1 1 - - - 徳島 Tottashima 5,553 314 367 271 83 21 4 1 - 1 - - -									-	-	-	-	-			
338 273 312 194 42 19 3 -	31, 736	25, 378	20, 483	13, 794	4, 960	1, 832	398	87	16	1	1	-	-	計	Total	
1,595 1,329 1,249 731 250 62 14 5 1 1 岡山 Okayama 広島 Hiroshims 2,956 2,182 1,984 1,337 527 152 43 11 2 1 広島 Hiroshims 1	278	271	294	134	48	10	4	1	-	-	-	-	-	鳥 取	Tottori	
2,956 2,182 1,984 1,337 527 152 43 11 2 - - - 1 広島 Hiroshima Hiroshima 983 751 735 495 149 36 10 - - - - - 山口 Yamaguchi 6,150 4,806 4,574 2,891 1,016 279 74 17 3 1 - - 1 計 Total 553 485 489 275 86 24 3 1 1 - - - 香川 Kagawa - - - - - 香川 Kagawa - </td <td>338</td> <td>273</td> <td>312</td> <td>194</td> <td>42</td> <td>19</td> <td>3</td> <td></td> <td>-</td> <td>-</td> <td>-</td> <td>-</td> <td>-</td> <td></td> <td></td> <td></td>	338	273	312	194	42	19	3		-	-	-	-	-			
983 751 735 495 149 36 10											-				•	
6,150 4,806 4,574 2,891 1,016 279 74 17 3 1 - - 1 計 Total 1 1 1 1 1 1 1 1 1											-	-				111108IIIIIIA
Section Sec											_					
Sign																
Section								_		-	-	-	_			
357 314 367 271 83 21 4 1 - - - - - - 高知 Kochi 2,688 2,293 2,348 1,472 464 139 30 3 1 1 - - - - 高知 Kochi 5,856 4,692 3,905 2,599 878 283 51 14 2 - - - - - 福 同 Fukuoka 544 418 400 241 72 27 2 - 1 - - - - - - E Kochi 791 686 716 437 123 37 8 - - - - - - - E Kochi 791 5,796 5,021 3,277 1,073 347 61 14 3 - - - - - E Kochi 7,191 5,796 5,021 3,277 1,073 347 61 14 3 - - - - - E Kochi 7,191 5,796 5,021 3,277 1,073 347 61 14 3 - - - - E Kochi 7,191 5,796 5,021 3,277 1,073 347 61 14 3 - - - - E Kochi 7,191 5,796 5,021 3,277 1,073 347 61 14 3 - - - - E Kochi 7,191 5,796 5,021 3,277 1,073 347 61 14 3 - - - - E Kochi 7,191 5,796 5,021 3,277 1,073 347 61 14 3 - - - - E Kochi 7,191 5,796 5,021 3,277 1,073 347 61 14 3 - - - - E Kochi 7,191 5,796 5,021 3,277 1,073 347 61 14 3 - - - - E Kochi 7,191 5,796 5,021 3,277 1,073 347 61 14 3 - - - - E Kochi 7,191 5,796 5,021 3,277 1,073 347 61 14 3 - - - - - E Kochi 7,191 5,796 5,021 3,277 1,073 347 61 14 3 - - - - - E Kochi 7,191 5,796 5,021 3,277 1,073 347 61 14 3 - - - - - E Kochi 7,191 5,796 5,021 3,277 1,073 347 61 14 3 - - - - - E Kochi 7,191 5,796 5,021 3,277 1,073 347 61 14 3 - - - - - E Kochi 7,191 5,796 5,021 3,277 1,073 347 61 14 3 - - - - - E Kochi 7,191 5,796 5,021 3,277 1,073 347 1,073 347 1,073 1,073 1,073 1,073 1,073 1,073 1,073 1,073 1,073 1,073				543	169		14	1	-	1	-	-	-			
5,856 4,692 3,905 2,599 878 283 51 14 2 - - - 福 岡 Fukuoka 544 418 400 241 72 27 2 - 1 - - - - 佐 賀 Saga 福 岡 Fukuoka 791 686 716 437 123 37 8 - - - - - 長 崎 Nagasaki Fukuoka 7,191 5,796 5,021 3,277 1,073 347 61 14 3 - - - 計 Total 1,209 965 1,093 621 202 57 6 2 2 - - - 熊 本 Kumamoto 660 565 582 410 139 47 3 1 - - - - 大 分 Oita 熊 本 Kumamoto 485 453 521 391 93 25 7 - - - - - 度崎 Miyazaki Kumamoto 892 716 <	357	314	367	271	83	21	4	1	-	-	-	-	_	高 知	Kochi	- unumausu
544 418 400 241 72 27 2 - 1 - <t< td=""><td>2, 688</td><td>2, 293</td><td>2, 348</td><td>1, 472</td><td>464</td><td>139</td><td>30</td><td></td><td></td><td>1</td><td>-</td><td>-</td><td>-</td><td></td><td>Total</td><td></td></t<>	2, 688	2, 293	2, 348	1, 472	464	139	30			1	-	-	-		Total	
791 686 716 437 123 37 8 - <											-					
7, 191 5, 796 5, 021 3, 277 1, 073 347 61 14 3 - 計 Total 1, 209 965 1, 093 621 202 57 6 2 2 <u>* 熊 本 Kumamoto 660 565 582 410 139 47 3 1 <u>* 大 分 Oita 485 453 521 391 93 25 7 宮 崎 Miyazaki 892 716 829 604 165 50 9 </u></u>											-					
1,209 965 1,093 621 202 57 6 2 2 熊 本 Kumamoto 660 565 582 410 139 47 3 1 大 分 Oita 485 453 521 391 93 25 7 宮崎 Miyazaki 892 716 829 604 165 50 9 庭児島 Kagoshima 3,246 2,699 3,025 2,026 599 179 25 3 2 計 Total 663 629 770 538 104 25 7 1 沖 縄 Okinawa Ph 縄 Okinawa											_					Landona
660 565 582 410 139 47 3 1 - - - - 大分 Oita 熊本 Kumamot																
485 453 521 391 93 25 7 - - - - - 宮崎 Miyazaki Kumamot																
892 716 829 604 165 50 9 -									_	-	-	-	_			1
663 629 770 538 104 25 7 1 沖縄 Okinawa 沖縄 Okinawa	892	716	829	604	165	50	9	-	-	-	-	-	-	鹿児島	Kagoshima	11.umamoto
603 629 770 538 104 25 7 1 7中 維 Okinawa Okinawa	3, 246	2, 699	3, 025	2, 026	599	179	25	3	2	-	-	-	-	計	Total	
	663	629	770	538	104	25	7	1	-	-	-	-	-	沖 縄	Okinawa	
134, 040 100, 010 121, 211 00, 403 30, 010 11, 140 2, 403 393 00 20 10 3 1 主国 計 Grand Total	194, 043	153, 375	127, 277	86, 409	30, 810	11, 146	2, 405	593	88	28	10	3	1	全	国 計 Gra	1

(3) 都道府県別の人員(その4) (事業所得者:合計)

Income earners by prefecture (Part 4) (Operating income earners: all return types)

<u></u>	ome earners by pi	electure	(Part 4)	Operatin	ig income	earners	· all retu	rn types)						
	区 分		70万円	100万円	150万円	200万円	250万円	300万円	400万円	500万円	600万円	700万円	800万円	1,000万円
	Type	合 計	以下	以下	以下	以下	以下	以下	以下	以下	以下	以下	以下	以下
			201	201	~ 1	~ 1	~ 1	~ 1	~ 1	~ 1	21	21	21	21
国税局・都道府	· · · · ·	Total	Less than 0.7	Less than 1	Less than 1.5	Less than 2	Less than 2.5	Less than 3	Less than 4	Less than 5	Less than 6	Less than 7	Less than 8	Less than 10
Regional Taxation Bu	ureau / Prefecture		million yen	million yen	million yen	million yen	million yen	million yen	million yen	million yen	million yen	million yen	million yen	million yen
札幌	北海道 Hokkaido	154, 733	45, 125	12, 872	16, 813	13, 347	10, 474	8, 798	12, 682	8, 514	5, 754	4, 283	3, 283	4, 437
Sapporo	北神坦 Hokkaido	154, 733	40, 120	12, 072	10, 013	13, 347	10, 474	0, 790	12, 002	0, 314	5, 754	4, 203	ა, 20ა	4, 437
	青 森 Aomori	47, 174	14, 213	4, 462	6, 100	4,807	3,620	2, 885	3, 936	2, 284	1, 414	896	600	685
	岩 手 Iwate	39, 019	12, 540	3, 669	4, 990	3, 982	3, 030	2, 332	3, 096	1,728	1,070	625	394	500
	宮 城 Miyagi	64, 839	18, 369	5, 695	8, 117	6,661	5, 244	4, 281	5, 863	3, 560	2,016	1, 275	799	996
仙台	秋 田 Akita	32, 219	9, 947	3, 078	4, 422	3, 395	2, 504	2,000	2, 538	1, 346	865	535	321	415
Sendai	山 形 Yamagata	40, 121	11, 163	3, 772	5, 457	4, 237	3, 475	2, 727	3, 538	2, 024	1, 163	718	452	496
	福島 Fukushima	56, 035	16, 759	4, 933	7, 190	5, 727	4, 567	3, 630	4, 884	2, 882	1, 607	1, 039	657	755
	計 Total	279, 407	82, 991	25, 609	36, 276	28, 809	22, 440	17, 855	23, 855	13, 824	8, 135	5, 088	3, 223	3, 847
	茨 城 Ibaraki	86, 935	25, 514	7, 259	10, 515	8, 319	6, 893	5, 584	7, 930	4, 779	2, 865	1, 907	1, 169	1, 414
	栃 木 Tochigi	59, 455	17, 330	5, 101	7, 092	5, 942	4, 794	3, 824	5, 521	3, 326	1, 898	1, 226	758	955
関東信越	群 馬 Gunma	61,830	18, 245	5, 630	7, 577	6, 208	4, 868	3, 968	5, 387	3, 160	2,000	1, 239	798	901
Kanto	埼 玉 Saitama	203, 372	49, 816	15, 755	23, 223	20, 125	17, 225	14, 844	22, 046	14, 240	8, 277	5, 227	3, 165	3, 419
Shinetsu	新 潟 Niigata	65, 742	19, 280	6, 171	8, 558	6, 830	5, 297	4, 102	5, 671	3, 361	1, 945	1, 221	766	887
	長 野 Nagano	69, 780	21, 011	6, 105	8, 504	6, 900	5, 641	4, 496	6, 053	3, 608	2, 093	1, 348	904	1, 069
		1		i i										
	計 Total	547, 114	151, 196	46, 021	65, 469	54, 324	44, 718	36, 818	52, 608	32, 474	19, 078	12, 168	7, 560	8, 645
	千 葉 Chiba	167, 122	44, 693	13, 201	18, 817	16, 338	13, 675	11, 188	16, 862	10, 592	6, 588	4, 122	2, 627	3, 104
東京	東 京 Tokyo	486, 510	127, 750	35, 486	51, 987	44, 594	38, 396	31, 609	46, 244	30, 534	19, 467	13, 291	8, 964	10, 991
果 尽 Tokyo	神奈川 Kanagawa	239, 266	60, 884	18, 296	26, 039	22, 418	19,090	16, 652	25, 249	16, 306	10, 310	6, 312	4, 005	4, 705
	山 梨 Yamanashi	34, 842	10, 292	3, 079	4, 364	3, 540	2, 706	2, 212	2, 994	1,881	1, 158	684	432	530
	計 Total	927, 740	243, 619	70, 062	101, 207	86, 890	73, 867	61, 661	91, 349	59, 313	37, 523	24, 409	16, 028	19, 330
	富山 Toyama	30, 230	8, 114	2, 412	3, 412	2, 939	2, 479	2, 149	3, 028	1,861	1, 154	680	423	507
金 沢	石 川 Ishikawa	37, 650	9, 591	3, 032	4,613	3, 863	3, 222	2, 665	3, 881	2, 316	1, 460	861	505	640
Kanazawa	福 井 Fukui	26, 095	7, 211	2, 154	3, 184	2, 624	2, 262	1, 760	2, 561	1, 501	840	525	356	410
	計 Total	93, 975	24, 916	7, 598	11, 209	9, 426	7, 963	6, 574	9, 470	5, 678	3, 454	2, 066	1, 284	1, 557
									-		-		-	
		65, 832	17, 819	5, 300	7, 696	6, 235	5, 235	4, 405	6, 556	4, 191	2, 507	1,588	1,030	1, 121
名古屋	静 岡 Shizuoka	119, 433	31, 485	9, 410	13, 588	11, 487	9, 726	8, 232	12, 356	7, 728	4, 530	2, 821	1, 906	2, 138
Nagoya	愛 知 Aichi	206, 601	52, 784	15, 253	22, 374	18, 707	16, 268	14, 072	21, 662	14, 378	8, 707	5, 444	3, 584	4, 084
	三 重 Mie	54, 461	14, 798	4, 476	6, 233	5, 182	4, 320	3, 827	5, 454	3, 373	2,001	1, 170	783	888
												I		
	計 Total	446, 327	116, 886	34, 439	49, 891	41, 611	35, 549	30, 536	46, 028	29, 670	17, 745	11, 023	7, 303	8, 231
			116, 886 11, 087		49 , 891 4, 494	41 , 611 3, 740	35, 549 2, 858	30, 536 2, 446	46 , 028 3, 358	29, 670 2, 076	17, 745 1, 281	11, 023 752	7, 303	8, 231 634
	計 Total	446, 327		34, 439				-						
	計 Total 滋賀 Shiga 京都 Kyoto	446 , 327 37, 719	11, 087	34, 439 3, 090	4, 494	3, 740	2, 858	2, 446	3, 358	2, 076	1, 281	752	508	634
大阪	計 Total 滋賀 Shiga 京都 Kyoto 大阪 Osaka	446, 327 37, 719 83, 856 297, 323	11, 087 30, 366 102, 192	34, 439 3, 090 7, 583 27, 885	4, 494 9, 713 37, 184	3, 740 7, 463 28, 117	2, 858 5, 822 21, 527	2, 446 4, 698 16, 467	3, 358 6, 251 21, 657	2, 076 3, 656 12, 867	1, 281 2, 156 7, 749	752 1, 350 4, 819	508 943 3, 229	634 1, 207 4, 038
大 阪 Osaka	計 Total 滋賀 Shiga 京都 Kyoto 大阪 Osaka 兵庫 Hyogo	446, 327 37, 719 83, 856 297, 323 162, 355	11, 087 30, 366 102, 192 55, 495	34, 439 3, 090 7, 583 27, 885 14, 250	4, 494 9, 713 37, 184 19, 020	3, 740 7, 463 28, 117 14, 739	2, 858 5, 822 21, 527 11, 639	2, 446 4, 698 16, 467 9, 185	3, 358 6, 251 21, 657 12, 487	2, 076 3, 656 12, 867 7, 376	1, 281 2, 156 7, 749 4, 593	752 1, 350 4, 819 2, 945	508 943 3, 229 1, 930	634 1, 207 4, 038 2, 478
	計 Total 滋賀 Shiga 京都 Kyoto 大阪 Osaka 兵庫 Hyogo 奈良 Nara	446, 327 37, 719 83, 856 297, 323 162, 355 38, 773	11, 087 30, 366 102, 192 55, 495 14, 308	34, 439 3, 090 7, 583 27, 885 14, 250 3, 513	4, 494 9, 713 37, 184 19, 020 4, 609	3, 740 7, 463 28, 117 14, 739 3, 386	2, 858 5, 822 21, 527 11, 639 2, 679	2, 446 4, 698 16, 467 9, 185 2, 082	3, 358 6, 251 21, 657 12, 487 2, 786	2, 076 3, 656 12, 867 7, 376 1, 576	1, 281 2, 156 7, 749 4, 593 949	752 1, 350 4, 819 2, 945 635	508 943 3, 229 1, 930 453	634 1, 207 4, 038 2, 478 561
	計 Total 滋賀 Shiga 京都 Kyoto 大阪 Osaka 兵庫 Hyogo 奈良 Nara 和歌山 Wakayama	446, 327 37, 719 83, 856 297, 323 162, 355 38, 773 41, 971	11, 087 30, 366 102, 192 55, 495 14, 308 12, 661	34, 439 3, 090 7, 583 27, 885 14, 250 3, 513 3, 796	4, 494 9, 713 37, 184 19, 020 4, 609 5, 205	3, 740 7, 463 28, 117 14, 739 3, 386 4, 146	2, 858 5, 822 21, 527 11, 639 2, 679 3, 223	2, 446 4, 698 16, 467 9, 185 2, 082 2, 584	3, 358 6, 251 21, 657 12, 487 2, 786 3, 587	2, 076 3, 656 12, 867 7, 376 1, 576 2, 146	1, 281 2, 156 7, 749 4, 593 949 1, 306	752 1, 350 4, 819 2, 945 635 810	508 943 3, 229 1, 930 453 583	634 1, 207 4, 038 2, 478 561 674
	計 Total 滋賀 Shiga 京都 Kyoto 大阪 Osaka 兵庫 Hyogo 奈良 Nara 和歌山 Wakayama 計 Total	446, 327 37, 719 83, 856 297, 323 162, 355 38, 773 41, 971 661, 997	11, 087 30, 366 102, 192 55, 495 14, 308 12, 661 226, 109	34, 439 3, 090 7, 583 27, 885 14, 250 3, 513 3, 796 60, 117	4, 494 9, 713 37, 184 19, 020 4, 609 5, 205 80, 225	3, 740 7, 463 28, 117 14, 739 3, 386 4, 146 61, 591	2, 858 5, 822 21, 527 11, 639 2, 679 3, 223 47, 748	2, 446 4, 698 16, 467 9, 185 2, 082 2, 584 37, 462	3, 358 6, 251 21, 657 12, 487 2, 786 3, 587 50, 126	2, 076 3, 656 12, 867 7, 376 1, 576 2, 146 29, 697	1, 281 2, 156 7, 749 4, 593 949 1, 306 18, 034	752 1, 350 4, 819 2, 945 635 810 11, 311	508 943 3, 229 1, 930 453 583 7, 646	634 1, 207 4, 038 2, 478 561 674 9, 592
	計 Total 滋 賀 Shiga 京 都 Kyoto 大 阪 Osaka 兵 庫 Hyogo 奈 良 Nara 和歌山 Wakayama 計 Total	446, 327 37, 719 83, 856 297, 323 162, 355 38, 773 41, 971	11, 087 30, 366 102, 192 55, 495 14, 308 12, 661	34, 439 3, 090 7, 583 27, 885 14, 250 3, 513 3, 796	4, 494 9, 713 37, 184 19, 020 4, 609 5, 205	3, 740 7, 463 28, 117 14, 739 3, 386 4, 146	2, 858 5, 822 21, 527 11, 639 2, 679 3, 223	2, 446 4, 698 16, 467 9, 185 2, 082 2, 584	3, 358 6, 251 21, 657 12, 487 2, 786 3, 587	2, 076 3, 656 12, 867 7, 376 1, 576 2, 146	1, 281 2, 156 7, 749 4, 593 949 1, 306	752 1, 350 4, 819 2, 945 635 810	508 943 3, 229 1, 930 453 583	634 1, 207 4, 038 2, 478 561 674
	計 Total 滋賀 Shiga 京都 Kyoto 大阪 Osaka 兵庫 Hyogo 奈良 Nara 和歌山 Wakayama 計 Total	446, 327 37, 719 83, 856 297, 323 162, 355 38, 773 41, 971 661, 997	11, 087 30, 366 102, 192 55, 495 14, 308 12, 661 226, 109	34, 439 3, 090 7, 583 27, 885 14, 250 3, 513 3, 796 60, 117	4, 494 9, 713 37, 184 19, 020 4, 609 5, 205 80, 225	3, 740 7, 463 28, 117 14, 739 3, 386 4, 146 61, 591	2, 858 5, 822 21, 527 11, 639 2, 679 3, 223 47, 748	2, 446 4, 698 16, 467 9, 185 2, 082 2, 584 37, 462	3, 358 6, 251 21, 657 12, 487 2, 786 3, 587 50, 126	2, 076 3, 656 12, 867 7, 376 1, 576 2, 146 29, 697	1, 281 2, 156 7, 749 4, 593 949 1, 306 18, 034	752 1, 350 4, 819 2, 945 635 810 11, 311	508 943 3, 229 1, 930 453 583 7, 646	634 1, 207 4, 038 2, 478 561 674 9, 592
	計 Total 滋 賀 Shiga 京 都 Kyoto 大 阪 Osaka 兵 庫 Hyogo 奈 良 Nara 和歌山 Wakayama 計 Total	446, 327 37, 719 83, 856 297, 323 162, 355 38, 773 41, 971 661, 997 17, 776	11, 087 30, 366 102, 192 55, 495 14, 308 12, 661 226, 109 5, 544	34, 439 3, 090 7, 583 27, 885 14, 250 3, 513 3, 796 60, 117 1, 649	4, 494 9, 713 37, 184 19, 020 4, 609 5, 205 80, 225 2, 270	3, 740 7, 463 28, 117 14, 739 3, 386 4, 146 61, 591 1, 832	2, 858 5, 822 21, 527 11, 639 2, 679 3, 223 47, 748 1, 439	2, 446 4, 698 16, 467 9, 185 2, 082 2, 584 37, 462	3, 358 6, 251 21, 657 12, 487 2, 786 3, 587 50, 126	2, 076 3, 656 12, 867 7, 376 1, 576 2, 146 29, 697	1, 281 2, 156 7, 749 4, 593 949 1, 306 18, 034	752 1, 350 4, 819 2, 945 635 810 11, 311 281	508 943 3, 229 1, 930 453 583 7, 646	634 1, 207 4, 038 2, 478 561 674 9, 592
Osaka	計 Total 滋 賀 Shiga 京 都 Kyoto 大 阪 Osaka 兵 庫 Hyogo 奈 良 Nara 和歌山 Wakayama 計 Total 島 取 Tottori 島 根 Shimane	446, 327 37, 719 83, 856 297, 323 162, 355 38, 773 41, 971 661, 997 17, 776 20, 244	11, 087 30, 366 102, 192 55, 495 14, 308 12, 661 226, 109 5, 544 5, 922	34, 439 3, 090 7, 583 27, 885 14, 250 3, 513 3, 796 60, 117 1, 649 1, 813	4, 494 9, 713 37, 184 19, 020 4, 609 5, 205 80, 225 2, 270 2, 509	3, 740 7, 463 28, 117 14, 739 3, 386 4, 146 61, 591 1, 832 2, 142	2, 858 5, 822 21, 527 11, 639 2, 679 3, 223 47, 748 1, 439 1, 715	2, 446 4, 698 16, 467 9, 185 2, 082 2, 584 37, 462 1, 146 1, 290	3, 358 6, 251 21, 657 12, 487 2, 786 3, 587 50, 126 1, 447 1, 764	2, 076 3, 656 12, 867 7, 376 1, 576 2, 146 29, 697 845 1, 014	1, 281 2, 156 7, 749 4, 593 949 1, 306 18, 034 447 650	752 1, 350 4, 819 2, 945 635 810 11, 311 281 378	508 943 3, 229 1, 930 453 583 7, 646 214 261	634 1, 207 4, 038 2, 478 561 674 9, 592 217 280
Osaka 広島	計 Total 滋 賀 Shiga 京 都 Kyoto 大 阪 Osaka 兵 庫 Hyogo 奈 良 Nara 和歌山 Wakayama 計 Total 島 取 Tottori 島 根 Shimane 岡 山 Okayama	446, 327 37, 719 83, 856 297, 323 162, 355 38, 773 41, 971 661, 997 17, 776 20, 244 52, 855	11, 087 30, 366 102, 192 55, 495 14, 308 12, 661 226, 109 5, 544 5, 922 15, 911	34, 439 3, 090 7, 583 27, 885 14, 250 3, 513 3, 796 60, 117 1, 649 1, 813 4, 313	4, 494 9, 713 37, 184 19, 020 4, 609 5, 205 80, 225 2, 270 2, 509 6, 052	3, 740 7, 463 28, 117 14, 739 3, 386 4, 146 61, 591 1, 832 2, 142 5, 191	2, 858 5, 822 21, 527 11, 639 2, 679 3, 223 47, 748 1, 439 1, 715 4, 206	2, 446 4, 698 16, 467 9, 185 2, 082 2, 584 37, 462 1, 146 1, 290 3, 458	3, 358 6, 251 21, 657 12, 487 2, 786 3, 587 50, 126 1, 447 1, 764 4, 945	2, 076 3, 656 12, 867 7, 376 1, 576 2, 146 29, 697 845 1, 014 2, 986	1, 281 2, 156 7, 749 4, 593 949 1, 306 18, 034 447 650 1, 699	752 1, 350 4, 819 2, 945 635 810 11, 311 281 378 1, 045	508 943 3, 229 1, 930 453 583 7, 646 214 261 688	634 1, 207 4, 038 2, 478 561 674 9, 592 217 280 846
Osaka 広島	計 Total 滋 賀 Shiga 京 都 Kyoto 大 阪 Osaka 兵 庫 Hyogo 奈 良 Nara 和歌山 Wakayama 計 Total 鳥 取 Tottori 島 根 Shimane 岡 山 Okayama 広 島 Hiroshima	446, 327 37, 719 83, 856 297, 323 162, 355 38, 773 41, 971 661, 997 17, 776 20, 244 52, 855 76, 469	11, 087 30, 366 102, 192 55, 495 14, 308 12, 661 226, 109 5, 544 5, 922 15, 911 22, 677	34, 439 3, 090 7, 583 27, 885 14, 250 3, 513 3, 796 60, 117 1, 649 1, 813 4, 313 6, 352	4, 494 9, 713 37, 184 19, 020 4, 609 5, 205 80, 225 2, 270 2, 509 6, 052 8, 889	3, 740 7, 463 28, 117 14, 739 3, 386 4, 146 61, 591 1, 832 2, 142 5, 191 7, 367	2, 858 5, 822 21, 527 11, 639 2, 679 3, 223 47, 748 1, 439 1, 715 4, 206 6, 010	2, 446 4, 698 16, 467 9, 185 2, 082 2, 584 37, 462 1, 146 1, 290 3, 458 4, 949	3, 358 6, 251 21, 657 12, 487 2, 786 3, 587 50, 126 1, 447 1, 764 4, 945 7, 148	2, 076 3, 656 12, 867 7, 376 1, 576 2, 146 29, 697 845 1, 014 2, 986 4, 221	1, 281 2, 156 7, 749 4, 593 949 1, 306 18, 034 447 650 1, 699 2, 514	752 1, 350 4, 819 2, 945 635 810 11, 311 281 378 1, 045 1, 548	508 943 3, 229 1, 930 453 583 7, 646 214 261 688 1, 012	634 1, 207 4, 038 2, 478 561 674 9, 592 217 280 846 1, 161
Osaka 広島	計 Total 滋 賀 Shiga 京 都 Kyoto 大 阪 Osaka 兵 庫 Hyogo 奈 良 Nara 和歌山 Wakayama 計 Total 鳥 取 Tottori 島 根 Shimane 岡 山 Okayama 広 島 Hiroshima 山 口 Yamaguchi 計 Total	446, 327 37, 719 83, 856 297, 323 162, 355 38, 773 41, 971 661, 997 17, 776 20, 244 52, 855 76, 469 40, 529 207, 873	11, 087 30, 366 102, 192 55, 495 14, 308 12, 661 226, 109 5, 544 5, 922 15, 911 22, 677 11, 869 61, 923	34, 439 3, 090 7, 583 27, 885 14, 250 3, 513 3, 796 60, 117 1, 649 1, 813 4, 313 6, 352 3, 420 17, 547	4, 494 9, 713 37, 184 19, 020 4, 609 5, 205 80, 225 2, 270 2, 509 6, 052 8, 889 4, 756 24, 476	3, 740 7, 463 28, 117 14, 739 3, 386 4, 146 61, 591 1, 832 2, 142 5, 191 7, 367 3, 821 20, 353	2, 858 5, 822 21, 527 11, 639 2, 679 3, 223 47, 748 1, 439 1, 715 4, 206 6, 010 3, 269 16, 639	2, 446 4, 698 16, 467 9, 185 2, 082 2, 584 37, 462 1, 146 1, 290 3, 458 4, 949 2, 751 13, 594	3, 358 6, 251 21, 657 12, 487 2, 786 3, 587 50, 126 1, 447 1, 764 4, 945 7, 148 3, 852 19, 156	2, 076 3, 656 12, 867 7, 376 1, 576 2, 146 29, 697 845 1, 014 2, 986 4, 221 2, 262 11, 328	1, 281 2, 156 7, 749 4, 593 949 1, 306 18, 034 447 650 1, 699 2, 514 1, 314 6, 624	752 1, 350 4, 819 2, 945 635 810 11, 311 281 378 1, 045 1, 548 817	508 943 3, 229 1, 930 453 583 7, 646 214 261 688 1, 012 537 2, 712	634 1, 207 4, 038 2, 478 561 674 9, 592 217 280 846 1, 161 626
Osaka 広島	計 Total 滋 賀 Shiga 京 都 Kyoto 大 阪 Osaka 兵 庫 Hyogo 奈 良 Nara 和歌山 Wakayama 計 Total 鳥 取 Tottori 島 根 Shimane 岡 山 Okayama 広 島 Hiroshima 山 口 Yamaguchi 計 Total 徳 島 Tokushima	446, 327 37, 719 83, 856 297, 323 162, 355 38, 773 41, 971 661, 997 17, 776 20, 244 52, 855 76, 469 40, 529 207, 873	11, 087 30, 366 102, 192 55, 495 14, 308 12, 661 226, 109 5, 544 5, 922 15, 911 22, 677 11, 869 61, 923 7, 832	34, 439 3, 090 7, 583 27, 885 14, 250 3, 513 3, 796 60, 117 1, 649 1, 813 4, 313 6, 352 3, 420 17, 547 2, 444	4, 494 9, 713 37, 184 19, 020 4, 609 5, 205 80, 225 2, 270 2, 509 6, 052 8, 889 4, 756 24, 476 3, 417	3, 740 7, 463 28, 117 14, 739 3, 386 4, 146 61, 591 1, 832 2, 142 5, 191 7, 367 3, 821 20, 353 2, 558	2, 858 5, 822 21, 527 11, 639 2, 679 3, 223 47, 748 1, 439 1, 715 4, 206 6, 010 3, 269 16, 639 1, 948	2, 446 4, 698 16, 467 9, 185 2, 082 2, 584 37, 462 1, 146 1, 290 3, 458 4, 949 2, 751 13, 594	3, 358 6, 251 21, 657 12, 487 2, 786 3, 587 50, 126 1, 447 1, 764 4, 945 7, 148 3, 852 19, 156 1, 849	2, 076 3, 656 12, 867 7, 376 1, 576 2, 146 29, 697 845 1, 014 2, 986 4, 221 2, 262 11, 328 1, 024	1, 281 2, 156 7, 749 4, 593 949 1, 306 18, 034 447 650 1, 699 2, 514 1, 314 6, 624	752 1, 350 4, 819 2, 945 635 810 11, 311 281 378 1, 045 1, 548 817 4, 069	508 943 3, 229 1, 930 453 583 7, 646 214 261 688 1, 012 537 2, 712	634 1, 207 4, 038 2, 478 561 674 9, 592 217 280 846 1, 161 626 3, 130 296
Osaka 広島	計 Total 滋 賀 Shiga 京 都 Kyoto 大 阪 Osaka 兵 庫 Hyogo 奈 良 Nara 和歌山 Wakayama 計 Total 鳥 取 Tottori 島 根 Shimane 岡 山 Okayama 広 島 Hiroshima 山 口 Yamaguchi 計 Total 徳 島 Tokushima 香 川 Kagawa	446, 327 37, 719 83, 856 297, 323 162, 355 38, 773 41, 971 661, 997 17, 776 20, 244 52, 855 76, 469 40, 529 207, 873 24, 689 28, 257	11, 087 30, 366 102, 192 55, 495 14, 308 12, 661 226, 109 5, 544 5, 922 15, 911 22, 677 11, 869 61, 923 7, 832 7, 814	34, 439 3, 090 7, 583 27, 885 14, 250 3, 513 3, 796 60, 117 1, 649 1, 813 4, 313 6, 352 3, 420 17, 547 2, 444 2, 467	4, 494 9, 713 37, 184 19, 020 4, 609 5, 205 80, 225 2, 270 2, 509 6, 052 8, 889 4, 756 24, 476 3, 417 3, 586	3, 740 7, 463 28, 117 14, 739 3, 386 4, 146 61, 591 1, 832 2, 142 5, 191 7, 367 3, 821 20, 353 2, 558 2, 955	2, 858 5, 822 21, 527 11, 639 2, 679 3, 223 47, 748 1, 439 1, 715 4, 206 6, 010 3, 269 16, 639 1, 948 2, 411	2, 446 4, 698 16, 467 9, 185 2, 082 2, 584 37, 462 1, 146 1, 290 3, 458 4, 949 2, 751 13, 594 1, 541 1, 958	3, 358 6, 251 21, 657 12, 487 2, 786 3, 587 50, 126 1, 447 1, 764 4, 945 7, 148 3, 852 19, 156 1, 849 2, 658	2, 076 3, 656 12, 867 7, 376 1, 576 2, 146 29, 697 845 1, 014 2, 986 4, 221 2, 262 11, 328 1, 024 1, 455	1, 281 2, 156 7, 749 4, 593 949 1, 306 18, 034 447 650 1, 699 2, 514 1, 314 6, 624 582 860	752 1, 350 4, 819 2, 945 635 810 11, 311 281 378 1, 045 1, 548 817 4, 069 396 552	508 943 3, 229 1, 930 453 583 7, 646 214 261 688 1, 012 537 2, 712 258 350	634 1, 207 4, 038 2, 478 561 674 9, 592 217 280 846 1, 161 626 3, 130 296 386
Osaka 広島 Hiroshima	計 Total 滋 賀 Shiga 京 都 Kyoto 大 阪 Osaka 兵 庫 Hyogo 奈 良 Nara 和歌山 Wakayama 計 Total 鳥 取 Tottori 島 根 Shimane 岡 山 Okayama 広 島 Hiroshima 山 口 Yamaguchi 計 Total 徳 島 Tokushima 香 川 Kagawa 愛 媛 Ehime	446, 327 37, 719 83, 856 297, 323 162, 355 38, 773 41, 971 661, 997 17, 776 20, 244 52, 855 76, 469 40, 529 207, 873 24, 689 28, 257 43, 319	11, 087 30, 366 102, 192 55, 495 14, 308 12, 661 226, 109 5, 544 5, 922 15, 911 22, 677 11, 869 61, 923 7, 832 7, 814 13, 431	34, 439 3, 090 7, 583 27, 885 14, 250 3, 513 3, 796 60, 117 1, 649 1, 813 4, 313 6, 352 3, 420 17, 547 2, 444 2, 467 4, 240	4, 494 9, 713 37, 184 19, 020 4, 609 5, 205 80, 225 2, 270 2, 509 6, 052 8, 889 4, 756 24, 476 3, 417 3, 586 5, 600	3, 740 7, 463 28, 117 14, 739 3, 386 4, 146 61, 591 1, 832 2, 142 5, 191 7, 367 3, 821 20, 353 2, 558 2, 955 4, 362	2, 858 5, 822 21, 527 11, 639 2, 679 3, 223 47, 748 1, 439 1, 715 4, 206 6, 010 3, 269 16, 639 1, 948 2, 411 3, 448	2, 446 4, 698 16, 467 9, 185 2, 082 2, 584 37, 462 1, 146 1, 290 3, 458 4, 949 2, 751 13, 594 1, 541 1, 958 2, 697	3, 358 6, 251 21, 657 12, 487 2, 786 3, 587 50, 126 1, 447 1, 764 4, 945 7, 148 3, 852 19, 156 1, 849 2, 658 3, 632	2, 076 3, 656 12, 867 7, 376 1, 576 2, 146 29, 697 845 1, 014 2, 986 4, 221 2, 262 11, 328 1, 024 1, 455 2, 115	1, 281 2, 156 7, 749 4, 593 949 1, 306 18, 034 447 650 1, 699 2, 514 1, 314 6, 624 860 1, 166	752 1, 350 4, 819 2, 945 635 810 11, 311 281 378 1, 045 1, 548 817 4, 069 396 552 732	508 943 3, 229 1, 930 453 583 7, 646 214 261 688 1, 012 537 2, 712 258 350 447	634 1, 207 4, 038 2, 478 561 674 9, 592 217 280 846 1, 161 626 3, 130 296 386 510
Osaka 広島 Hiroshima	計 Total 滋 賀 Shiga 京 都 Kyoto 大 阪 Osaka 兵 庫 Hyogo 奈 良 Nara 和歌山 Wakayama 計 Total 島 取 Tottori 島 根 Shimane 岡 山 Okayama 広 島 Hiroshima 山 口 Yamaguchi 計 Total 徳 島 Tokushima 香 島 Kagawa 愛 媛 Ehime 高 知 Kochi	446, 327 37, 719 83, 856 297, 323 162, 355 38, 773 41, 971 661, 997 17, 776 20, 244 52, 855 76, 469 40, 529 207, 873 24, 689 28, 257 43, 319 27, 461	11, 087 30, 366 102, 192 55, 495 14, 308 12, 661 226, 109 5, 544 5, 922 15, 911 22, 677 11, 869 61, 923 7, 832 7, 814 13, 431 8, 830	34, 439 3, 090 7, 583 27, 885 14, 250 3, 513 3, 796 60, 117 1, 649 1, 813 4, 313 6, 352 3, 420 17, 547 2, 444 2, 467 4, 240 2, 569	4, 494 9, 713 37, 184 19, 020 4, 609 5, 205 80, 225 2, 270 2, 509 6, 052 8, 889 4, 756 24, 476 3, 417 3, 586 5, 600 3, 783	3, 740 7, 463 28, 117 14, 739 3, 386 4, 146 61, 591 1, 832 2, 142 5, 191 7, 367 3, 821 20, 353 2, 558 2, 955 4, 362 2, 708	2, 858 5, 822 21, 527 11, 639 2, 679 3, 223 47, 748 1, 439 1, 715 4, 206 6, 010 3, 269 16, 639 1, 948 2, 411 3, 448 2, 146	2, 446 4, 698 16, 467 9, 185 2, 082 2, 584 37, 462 1, 146 1, 290 3, 458 4, 949 2, 751 13, 594 1, 541 1, 958 2, 697 1, 606	3, 358 6, 251 21, 657 12, 487 2, 786 3, 587 50, 126 1, 447 1, 764 4, 945 7, 148 3, 852 19, 156 1, 849 2, 658 3, 632 2, 044	2, 076 3, 656 12, 867 7, 376 1, 576 2, 146 29, 697 845 1, 014 2, 986 4, 221 2, 262 11, 328 1, 024 1, 455 2, 115 1, 159	1, 281 2, 156 7, 749 4, 593 949 1, 306 18, 034 447 650 1, 699 2, 514 1, 314 6, 624 860 1, 166 715	752 1, 350 4, 819 2, 945 635 810 11, 311 281 378 1, 045 1, 548 817 4, 069 396 552 732 467	508 943 3, 229 1, 930 453 583 7, 646 214 261 688 1, 012 537 2, 712 258 350 447 313	634 1, 207 4, 038 2, 478 561 674 9, 592 217 280 846 1, 161 626 3, 130 296 386 510 396
Osaka 広島 Hiroshima	計 Total 滋 賀 Shiga 京 都 Kyoto 大 阪 Osaka 兵 庫 Hyogo 奈 良 Nara 和歌山 Wakayama 計 Total 島 取 Tottori 島 根 Shimane 岡 山 Okayama 広 島 Hiroshima 山 口 Yamaguchi 計 Total 徳 島 Tokushima 香 島 Kagawa 愛 島 Kochi 計 Total	446, 327 37, 719 83, 856 297, 323 162, 355 38, 773 41, 971 661, 997 17, 776 20, 244 52, 855 76, 469 40, 529 207, 873 24, 689 28, 257 43, 319 27, 461 123, 726	11, 087 30, 366 102, 192 55, 495 14, 308 12, 661 226, 109 5, 544 5, 922 15, 911 22, 677 11, 869 61, 923 7, 832 7, 814 13, 431 8, 830 37, 907	34, 439 3, 090 7, 583 27, 885 14, 250 3, 513 3, 796 60, 117 1, 649 1, 813 4, 313 6, 352 3, 420 17, 547 2, 444 2, 467 4, 240 2, 569 11, 720	4, 494 9, 713 37, 184 19, 020 4, 609 5, 205 80, 225 2, 270 2, 509 6, 052 8, 889 4, 756 24, 476 3, 417 3, 586 5, 600 3, 783 16, 386	3, 740 7, 463 28, 117 14, 739 3, 386 4, 146 61, 591 1, 832 2, 142 5, 191 7, 367 3, 821 20, 353 2, 558 2, 955 4, 362 2, 708 12, 583	2, 858 5, 822 21, 527 11, 639 2, 679 3, 223 47, 748 1, 439 1, 715 4, 206 6, 010 3, 269 16, 639 1, 948 2, 411 3, 448 2, 146 9, 953	2, 446 4, 698 16, 467 9, 185 2, 082 2, 584 37, 462 1, 146 1, 290 3, 458 4, 949 2, 751 13, 594 1, 541 1, 958 2, 697 1, 606 7, 802	3, 358 6, 251 21, 657 12, 487 2, 786 3, 587 50, 126 1, 447 1, 764 4, 945 7, 148 3, 852 19, 156 1, 849 2, 658 3, 632 2, 044 10, 183	2, 076 3, 656 12, 867 7, 376 1, 576 2, 146 29, 697 845 1, 014 2, 986 4, 221 2, 262 11, 328 1, 024 1, 455 2, 115 1, 159 5, 753	1, 281 2, 156 7, 749 4, 593 949 1, 306 18, 034 447 650 1, 699 2, 514 1, 314 6, 624 860 1, 166	752 1, 350 4, 819 2, 945 635 810 11, 311 281 378 1, 045 1, 548 817 4, 069 396 552 732 467 2, 147	508 943 3, 229 1, 930 453 583 7, 646 214 261 688 1, 012 537 2, 712 258 350 447 313 1, 368	634 1, 207 4, 038 2, 478 561 674 9, 592 217 280 846 1, 161 626 3, 130 296 386 510 396 1, 588
Osaka 広島 Hiroshima	計 Total 滋 賀 Shiga 京 都 Kyoto 大 阪 Osaka 兵 庫 Hyogo 奈 良 Nara 和歌山 Wakayama 計 Total 島 取 Tottori 島 根 Shimane 岡 山 Okayama 広 島 Hiroshima 山 口 Yamaguchi 計 Total 徳 島 Tokushima 香 島 Kagawa 愛 媛 Ehime 高 知 Kochi	446, 327 37, 719 83, 856 297, 323 162, 355 38, 773 41, 971 661, 997 17, 776 20, 244 52, 855 76, 469 40, 529 207, 873 24, 689 28, 257 43, 319 27, 461	11, 087 30, 366 102, 192 55, 495 14, 308 12, 661 226, 109 5, 544 5, 922 15, 911 22, 677 11, 869 61, 923 7, 832 7, 814 13, 431 8, 830	34, 439 3, 090 7, 583 27, 885 14, 250 3, 513 3, 796 60, 117 1, 649 1, 813 4, 313 6, 352 3, 420 17, 547 2, 444 2, 467 4, 240 2, 569	4, 494 9, 713 37, 184 19, 020 4, 609 5, 205 80, 225 2, 270 2, 509 6, 052 8, 889 4, 756 24, 476 3, 417 3, 586 5, 600 3, 783	3, 740 7, 463 28, 117 14, 739 3, 386 4, 146 61, 591 1, 832 2, 142 5, 191 7, 367 3, 821 20, 353 2, 558 2, 955 4, 362 2, 708	2, 858 5, 822 21, 527 11, 639 2, 679 3, 223 47, 748 1, 439 1, 715 4, 206 6, 010 3, 269 16, 639 1, 948 2, 411 3, 448 2, 146	2, 446 4, 698 16, 467 9, 185 2, 082 2, 584 37, 462 1, 146 1, 290 3, 458 4, 949 2, 751 13, 594 1, 541 1, 958 2, 697 1, 606	3, 358 6, 251 21, 657 12, 487 2, 786 3, 587 50, 126 1, 447 1, 764 4, 945 7, 148 3, 852 19, 156 1, 849 2, 658 3, 632 2, 044	2, 076 3, 656 12, 867 7, 376 1, 576 2, 146 29, 697 845 1, 014 2, 986 4, 221 2, 262 11, 328 1, 024 1, 455 2, 115 1, 159	1, 281 2, 156 7, 749 4, 593 949 1, 306 18, 034 447 650 1, 699 2, 514 1, 314 6, 624 860 1, 166 715	752 1, 350 4, 819 2, 945 635 810 11, 311 281 378 1, 045 1, 548 817 4, 069 396 552 732 467	508 943 3, 229 1, 930 453 583 7, 646 214 261 688 1, 012 537 2, 712 258 350 447 313	634 1, 207 4, 038 2, 478 561 674 9, 592 217 280 846 1, 161 626 3, 130 296 386 510 396
広島 Hiroshima 高松 Takamatsu	計 Total 滋 賀 Shiga 京 都 Kyoto 大 阪 Osaka 兵 庫 Hyogo 奈 良 Nara 和歌山 Wakayama 計 Total 島 取 Tottori 島 根 Shimane 岡 山 Okayama 広 島 Hiroshima 山 口 Yamaguchi 計 Total 徳 島 Tokushima 香 島 Kagawa 愛 島 Kochi 計 Total	446, 327 37, 719 83, 856 297, 323 162, 355 38, 773 41, 971 661, 997 17, 776 20, 244 52, 855 76, 469 40, 529 207, 873 24, 689 28, 257 43, 319 27, 461 123, 726	11, 087 30, 366 102, 192 55, 495 14, 308 12, 661 226, 109 5, 544 5, 922 15, 911 22, 677 11, 869 61, 923 7, 832 7, 814 13, 431 8, 830 37, 907	34, 439 3, 090 7, 583 27, 885 14, 250 3, 513 3, 796 60, 117 1, 649 1, 813 4, 313 6, 352 3, 420 17, 547 2, 444 2, 467 4, 240 2, 569 11, 720	4, 494 9, 713 37, 184 19, 020 4, 609 5, 205 80, 225 2, 270 2, 509 6, 052 8, 889 4, 756 24, 476 3, 417 3, 586 5, 600 3, 783 16, 386	3, 740 7, 463 28, 117 14, 739 3, 386 4, 146 61, 591 1, 832 2, 142 5, 191 7, 367 3, 821 20, 353 2, 558 2, 955 4, 362 2, 708 12, 583	2, 858 5, 822 21, 527 11, 639 2, 679 3, 223 47, 748 1, 439 1, 715 4, 206 6, 010 3, 269 16, 639 1, 948 2, 411 3, 448 2, 146 9, 953	2, 446 4, 698 16, 467 9, 185 2, 082 2, 584 37, 462 1, 146 1, 290 3, 458 4, 949 2, 751 13, 594 1, 541 1, 958 2, 697 1, 606 7, 802	3, 358 6, 251 21, 657 12, 487 2, 786 3, 587 50, 126 1, 447 1, 764 4, 945 7, 148 3, 852 19, 156 1, 849 2, 658 3, 632 2, 044 10, 183	2, 076 3, 656 12, 867 7, 376 1, 576 2, 146 29, 697 845 1, 014 2, 986 4, 221 2, 262 11, 328 1, 024 1, 455 2, 115 1, 159 5, 753	1, 281 2, 156 7, 749 4, 593 949 1, 306 18, 034 447 650 1, 699 2, 514 1, 314 6, 624 582 860 1, 166 715 3, 323	752 1, 350 4, 819 2, 945 635 810 11, 311 281 378 1, 045 1, 548 817 4, 069 396 552 732 467 2, 147	508 943 3, 229 1, 930 453 583 7, 646 214 261 688 1, 012 537 2, 712 258 350 447 313 1, 368	634 1, 207 4, 038 2, 478 561 674 9, 592 217 280 846 1, 161 626 3, 130 296 386 510 396 1, 588
広島 Hiroshima 高松 Takamatsu	計 Total 滋 賀 Shiga 京 都 Kyoto 大 阪 Osaka 兵 庫 Hyogo 奈 良 Nara 和歌山 Wakayama 計 Total 島 取 Tottori 島 根 Shimane 岡 山 Okayama 広 島 Hiroshima 山 口 Yamaguchi 計 Total 徳 島 Tokushima 香 媛 Ehime 高 知 Kochi 計 Total 福 岡 Fukuoka	446, 327 37, 719 83, 856 297, 323 162, 355 38, 773 41, 971 661, 997 17, 776 20, 244 52, 855 76, 469 40, 529 207, 873 24, 689 28, 257 43, 319 27, 461 123, 726	11, 087 30, 366 102, 192 55, 495 14, 308 12, 661 226, 109 5, 544 5, 922 15, 911 22, 677 11, 869 61, 923 7, 832 7, 814 13, 431 8, 830 37, 907 55, 637	34, 439 3, 090 7, 583 27, 885 14, 250 3, 513 3, 796 60, 117 1, 649 1, 813 4, 313 6, 352 3, 420 17, 547 2, 444 2, 467 4, 240 2, 569 11, 720 15, 622	4, 494 9, 713 37, 184 19, 020 4, 609 5, 205 80, 225 2, 270 2, 509 6, 052 8, 889 4, 756 24, 476 3, 417 3, 586 5, 600 3, 783 16, 386 21, 013	3, 740 7, 463 28, 117 14, 739 3, 386 4, 146 61, 591 1, 832 2, 142 5, 191 7, 367 3, 821 20, 353 2, 558 2, 955 4, 362 2, 708 12, 583 15, 760	2, 858 5, 822 21, 527 11, 639 2, 679 3, 223 47, 748 1, 439 1, 715 4, 206 6, 010 3, 269 16, 639 1, 948 2, 411 3, 448 2, 146 9, 953 12, 040	2, 446 4, 698 16, 467 9, 185 2, 082 2, 584 37, 462 1, 146 1, 290 3, 458 4, 949 2, 751 13, 594 1, 541 1, 958 2, 697 1, 606 7, 802	3, 358 6, 251 21, 657 12, 487 2, 786 3, 587 50, 126 1, 447 1, 764 4, 945 7, 148 3, 852 19, 156 1, 849 2, 658 3, 632 2, 044 10, 183 12, 623	2, 076 3, 656 12, 867 7, 376 1, 576 2, 146 29, 697 845 1, 014 2, 986 4, 221 2, 262 11, 328 1, 024 1, 455 2, 115 1, 159 5, 753 7, 839	1, 281 2, 156 7, 749 4, 593 949 1, 306 18, 034 447 650 1, 699 2, 514 1, 314 6, 624 582 860 1, 166 715 3, 323 4, 693	752 1, 350 4, 819 2, 945 635 810 11, 311 281 378 1, 045 1, 548 817 4, 069 396 552 732 467 2, 147 2, 957	508 943 3, 229 1, 930 453 583 7, 646 214 261 688 1, 012 537 2, 712 258 350 447 313 1, 368 1, 962	634 1, 207 4, 038 2, 478 561 674 9, 592 217 280 846 1, 161 626 3, 130 296 386 510 396 1, 588 2, 506
広島 Hiroshima 高松 Takamatsu	計 Total 滋 賀 Shiga 京 都 Kyoto 大 阪 Osaka 兵 庫 Hyogo 奈 良 Nara 和歌山 Wakayama 計 Total 鳥 取 Tottori 島 根 Shimane 岡 山 Okayama 広 島 Hiroshima 山 口 Yamaguchi 計 Total 徳 島 Tokushima 香 媛 Ehime 高 知 Kochi 計 Total 福 岡 Fukuoka 佐 賀 Saga	446, 327 37, 719 83, 856 297, 323 162, 355 38, 773 41, 971 661, 997 17, 776 20, 244 52, 855 76, 469 40, 529 207, 873 24, 689 28, 257 43, 319 27, 461 123, 726 167, 407 30, 290	11, 087 30, 366 102, 192 55, 495 14, 308 12, 661 226, 109 5, 544 5, 922 15, 911 22, 677 11, 869 61, 923 7, 832 7, 814 13, 431 8, 830 37, 907 55, 637 8, 362	34, 439 3, 090 7, 583 27, 885 14, 250 3, 513 3, 796 60, 117 1, 649 1, 813 4, 313 6, 352 3, 420 17, 547 2, 444 2, 467 4, 240 2, 569 11, 720 15, 622 2, 650	4, 494 9, 713 37, 184 19, 020 4, 609 5, 205 80, 225 2, 270 2, 509 6, 052 8, 889 4, 756 24, 476 3, 417 3, 586 5, 600 3, 783 16, 386 21, 013 3, 803	3, 740 7, 463 28, 117 14, 739 3, 386 4, 146 61, 591 1, 832 2, 142 5, 191 7, 367 3, 821 20, 353 2, 558 2, 955 4, 362 2, 708 12, 583 15, 760 3, 074	2, 858 5, 822 21, 527 11, 639 2, 679 3, 223 47, 748 1, 439 1, 715 4, 206 6, 010 3, 269 16, 639 1, 948 2, 411 3, 448 2, 146 9, 953 12, 040 2, 465	2, 446 4, 698 16, 467 9, 185 2, 082 2, 584 37, 462 1, 146 1, 290 3, 458 4, 949 2, 751 13, 594 1, 541 1, 958 2, 697 1, 606 7, 802 9, 558 1, 888	3, 358 6, 251 21, 657 12, 487 2, 786 3, 587 50, 126 1, 447 1, 764 4, 945 7, 148 3, 852 19, 156 1, 849 2, 658 3, 632 2, 044 10, 183 12, 623 2, 647	2, 076 3, 656 12, 867 7, 376 1, 576 2, 146 29, 697 845 1, 014 2, 986 4, 221 2, 262 11, 328 1, 024 1, 455 2, 115 1, 159 5, 753 7, 839 1, 625	1, 281 2, 156 7, 749 4, 593 949 1, 306 18, 034 447 650 1, 699 2, 514 1, 314 6, 624 582 860 1, 166 715 3, 323 4, 693 1, 027	752 1, 350 4, 819 2, 945 635 810 11, 311 281 378 1, 045 1, 548 817 4, 069 396 552 732 467 2, 147 2, 957 680	508 943 3, 229 1, 930 453 583 7, 646 214 261 688 1, 012 537 2, 712 258 350 447 313 1, 368 1, 962 444	634 1, 207 4, 038 2, 478 561 674 9, 592 217 280 846 1, 161 626 3, 130 296 386 510 396 1, 588 2, 506 619
広島 Hiroshima 高松 Takamatsu	計 Total 滋 賀 Shiga 京 都 Kyoto 大 阪 Osaka 兵 庫 Hyogo 奈 良 Nara 和歌山 Total 鳥 取 Tottori 島 根 Shimane 岡 山 Okayama 広 島 Hiroshima 山 口 Yamaguchi 計 Total 徳 島 Tokushima 香 川 Kagawa 愛 Ehime 高 知 Kochi 計 Total 福 岡 Fukuoka 佐 賀 Saga 長 崎 Nagasaki	446, 327 37, 719 83, 856 297, 323 162, 355 38, 773 41, 971 661, 997 17, 776 20, 244 52, 855 76, 469 40, 529 207, 873 24, 689 28, 257 43, 319 27, 461 123, 726 167, 407 30, 290 48, 060	11, 087 30, 366 102, 192 55, 495 14, 308 12, 661 226, 109 5, 544 5, 922 15, 911 22, 677 11, 869 61, 923 7, 832 7, 814 13, 431 8, 830 37, 907 55, 637 8, 362 15, 161	34, 439 3, 090 7, 583 27, 885 14, 250 3, 513 3, 796 60, 117 1, 649 1, 813 4, 313 6, 352 3, 420 17, 547 2, 444 2, 467 4, 240 2, 569 11, 720 15, 622 2, 650 4, 859	4, 494 9, 713 37, 184 19, 020 4, 609 5, 205 80, 225 2, 270 2, 509 6, 052 8, 889 4, 756 24, 476 3, 417 3, 586 5, 600 3, 783 16, 386 21, 013 3, 803 6, 599	3, 740 7, 463 28, 117 14, 739 3, 386 4, 146 61, 591 1, 832 2, 142 5, 191 7, 367 3, 821 20, 353 2, 558 2, 955 4, 362 2, 708 12, 583 15, 760 3, 074 5, 117	2, 858 5, 822 21, 527 11, 639 2, 679 3, 223 47, 748 1, 439 1, 715 4, 206 6, 010 3, 269 16, 639 1, 948 2, 411 3, 448 2, 146 9, 953 12, 040 2, 465 3, 762	2, 446 4, 698 16, 467 9, 185 2, 082 2, 584 37, 462 1, 146 1, 290 3, 458 4, 949 2, 751 13, 594 1, 541 1, 958 2, 697 1, 606 7, 802 9, 558 1, 888 2, 695	3, 358 6, 251 21, 657 12, 487 2, 786 3, 587 50, 126 1, 447 1, 764 4, 945 7, 148 3, 852 19, 156 1, 849 2, 658 3, 632 2, 044 10, 183 12, 623 2, 644 3, 430	2, 076 3, 656 12, 867 7, 376 1, 576 2, 146 29, 697 845 1, 014 2, 986 4, 221 2, 262 11, 328 1, 024 1, 455 2, 115 1, 159 5, 753 7, 839 1, 625 1, 973	1, 281 2, 156 7, 749 4, 593 949 1, 306 18, 034 447 650 1, 699 2, 514 1, 314 6, 624 860 1, 166 715 3, 323 4, 693 1, 027 1, 221	752 1, 350 4, 819 2, 945 635 810 11, 311 281 378 1, 045 1, 548 817 4, 069 396 552 732 467 2, 147 2, 957 680 805	508 943 3, 229 1, 930 453 583 7, 646 214 261 688 1, 012 537 2, 712 258 350 447 313 1, 368 1, 962 444 523	634 1, 207 4, 038 2, 478 561 674 9, 592 217 280 846 1, 161 626 3, 130 296 386 510 396 1, 588 2, 506 619 693
広島 Hiroshima 高松 Takamatsu	計 Total 滋 賀 Shiga 京 都 Kyoto 大 阪 Osaka 兵 庫 Hyogo 奈 良 Nara 和歌山 Total 鳥 取 Tottori 島 根 Shimane 岡 山 Okayama 広 島 Hiroshima 山 口 Yamaguchi 計 Total 徳 島 Tokushima 香 川 Kagawa 愛 Ehime 高 知 Kochi 計 Total 福 岡 Fukuoka 佐 賀 Saga 長 崎 Nagasaki 計 Total	446, 327 37, 719 83, 856 297, 323 162, 355 38, 773 41, 971 661, 997 17, 776 20, 244 52, 855 76, 469 40, 529 207, 873 24, 689 28, 257 43, 319 27, 461 123, 726 167, 407 30, 290 48, 060 245, 757 63, 862	11, 087 30, 366 102, 192 55, 495 14, 308 12, 661 226, 109 5, 544 5, 922 15, 911 22, 677 11, 869 61, 923 7, 832 7, 814 13, 431 8, 830 37, 907 55, 637 8, 362 15, 161 79, 160 20, 556	34, 439 3, 090 7, 583 27, 885 14, 250 3, 513 3, 796 60, 117 1, 649 1, 813 4, 313 6, 352 3, 420 17, 547 2, 444 2, 467 4, 240 2, 569 11, 720 15, 622 2, 650 4, 859 23, 131 5, 853	4, 494 9, 713 37, 184 19, 020 4, 609 5, 205 80, 225 2, 270 2, 509 6, 052 8, 889 4, 756 24, 476 3, 417 3, 586 5, 600 3, 783 16, 386 21, 013 3, 803 6, 599 31, 415 7, 743	3, 740 7, 463 28, 117 14, 739 3, 386 4, 146 61, 591 1, 832 2, 142 5, 191 7, 367 3, 821 20, 353 2, 558 2, 955 4, 362 2, 708 12, 583 15, 760 3, 074 5, 117 23, 951 6, 110	2, 858 5, 822 21, 527 11, 639 2, 679 3, 223 47, 748 1, 439 1, 715 4, 206 6, 010 3, 269 16, 639 1, 948 2, 411 3, 448 2, 146 9, 953 12, 040 2, 465 3, 762 18, 267 4, 926	2, 446 4, 698 16, 467 9, 185 2, 082 2, 584 37, 462 1, 146 1, 290 3, 458 4, 949 2, 751 13, 594 1, 541 1, 958 2, 697 1, 606 7, 802 9, 558 1, 888 2, 695 14, 141 3, 733	3, 358 6, 251 21, 657 12, 487 2, 786 3, 587 50, 126 1, 447 1, 764 4, 945 7, 148 3, 852 19, 156 1, 849 2, 658 3, 632 2, 044 10, 183 12, 623 2, 647 3, 430 18, 700 5, 122	2, 076 3, 656 12, 867 7, 376 1, 576 2, 146 29, 697 845 1, 014 2, 986 4, 221 2, 262 11, 328 1, 024 1, 455 2, 115 1, 159 5, 753 7, 839 1, 625 1, 973 11, 437 3, 171	1, 281 2, 156 7, 749 4, 593 949 1, 306 18, 034 447 650 1, 699 2, 514 1, 314 6, 624 860 1, 166 715 3, 323 4, 693 1, 027 1, 221 6, 941	752 1, 350 4, 819 2, 945 635 810 11, 311 281 378 1, 045 1, 548 817 4, 069 396 552 732 467 2, 147 680 805 4, 442	508 943 3, 229 1, 930 453 583 7, 646 214 261 688 1, 012 537 2, 712 258 350 447 313 1, 368 1, 962 444 523 2, 929 845	634 1, 207 4, 038 2, 478 561 674 9, 592 217 280 846 1, 161 626 3, 130 296 386 510 396 1, 588 2, 506 619 693 3, 818 1, 009
広島 Hiroshima 高松 Takamatsu 福岡 Fukuoka	計 Total 滋 賀 Shiga 京 Kyoto 大 版 Osaka 兵 康 Hyogo 奈 良 Nara 和歌 Total 鳥 取 Tottori 島 根 Okayama 広 島 Hiroshima 山 U Yamaguchi 計 Total 徳 島 Total 徳 島 Total 福 知 Fukuoka 佐 長 Nagasaki 計 Total 熊 本 Kumamoto 大 O Oita	446, 327 37, 719 83, 856 297, 323 162, 355 38, 773 41, 971 661, 997 17, 776 20, 244 52, 855 76, 469 40, 529 207, 873 24, 689 28, 257 43, 319 27, 461 123, 726 167, 407 30, 290 48, 060 245, 757 63, 862 34, 776	11, 087 30, 366 102, 192 55, 495 14, 308 12, 661 226, 109 5, 544 5, 922 15, 911 22, 677 11, 869 61, 923 7, 832 7, 814 13, 431 8, 830 37, 907 55, 637 8, 362 15, 161 79, 160 20, 556 11, 655	34, 439 3, 090 7, 583 27, 885 14, 250 3, 513 3, 796 60, 117 1, 649 1, 813 4, 313 6, 352 3, 420 17, 547 2, 444 2, 467 4, 240 2, 569 11, 720 15, 622 2, 650 4, 859 23, 131 5, 853 3, 352	4, 494 9, 713 37, 184 19, 020 4, 609 5, 205 80, 225 2, 270 2, 509 6, 052 8, 889 4, 756 24, 476 3, 417 3, 586 5, 600 3, 783 16, 386 21, 013 3, 803 6, 599 31, 415 7, 743 4, 517	3, 740 7, 463 28, 117 14, 739 3, 386 4, 146 61, 591 1, 832 2, 142 5, 191 7, 367 3, 821 20, 353 2, 558 2, 955 4, 362 2, 708 12, 583 15, 760 3, 074 5, 117 23, 951 6, 110 3, 537	2, 858 5, 822 21, 527 11, 639 2, 679 3, 223 47, 748 1, 439 1, 715 4, 206 6, 010 3, 269 16, 639 1, 948 2, 411 3, 448 2, 146 9, 953 12, 040 2, 465 3, 762 18, 267 4, 926 2, 642	2, 446 4, 698 16, 467 9, 185 2, 082 2, 584 37, 462 1, 146 1, 290 3, 458 4, 949 2, 751 13, 594 1, 541 1, 958 2, 697 1, 606 7, 802 9, 558 1, 888 2, 695 14, 141 3, 733 2, 062	3, 358 6, 251 21, 657 12, 487 2, 786 3, 587 50, 126 1, 447 1, 764 4, 945 7, 148 3, 852 19, 156 1, 849 2, 658 3, 632 2, 044 10, 183 12, 623 2, 647 3, 430 18, 700 5, 122 2, 661	2,076 3,656 12,867 7,376 1,576 2,146 29,697 845 1,014 2,986 4,221 2,262 11,328 1,024 1,455 2,115 1,159 5,753 7,839 1,625 1,973 11,437 3,171 1,519	1, 281 2, 156 7, 749 4, 593 949 1, 306 18, 034 447 650 1, 699 2, 514 1, 314 6, 624 582 860 1, 166 715 3, 323 4, 693 1, 027 1, 221 6, 941 1, 961 795	752 1, 350 4, 819 2, 945 635 810 11, 311 281 378 1, 045 1, 548 817 4, 069 396 552 732 467 2, 147 2, 957 680 805 4, 442 1, 237 522	508 943 3, 229 1, 930 453 583 7, 646 214 261 688 1, 012 258 350 447 313 1, 368 1, 962 444 523 2, 929 845 324	634 1, 207 4, 038 2, 478 561 674 9, 592 217 280 846 1, 161 626 3, 130 296 386 510 396 1, 588 2, 506 619 693 3, 818 1, 009 411
広島 Hiroshima 高松 Takamatsu 福岡 Fukuoka	計 Total 滋 賀 Shiga 京 Kyoto 大 版 Osaka 兵 康 Hyogo 奈 良 Nara 和歌 Total 島 取 Tottori 島 根 Shimane 岡 山 Okayama 広 島 Hiroshima 古 Total 徳 島 Total 徳 島 Total 徳 知 Kagawa 愛 Ehime 高 J Total 福 四 Fukuoka 佐 長 Saga 長 M Nagasaki 計 Total 熊 本 Kumamoto 大 分 Oita 宮 Miyazaki	446, 327 37, 719 83, 856 297, 323 162, 355 38, 773 41, 971 661, 997 17, 776 20, 244 52, 855 76, 469 40, 529 207, 873 24, 689 28, 257 43, 319 27, 461 123, 726 167, 407 30, 290 48, 060 245, 757 63, 862 34, 776 42, 002	11, 087 30, 366 102, 192 55, 495 14, 308 12, 661 226, 109 5, 544 5, 922 15, 911 22, 677 11, 869 61, 923 7, 832 7, 814 13, 431 8, 830 37, 907 55, 637 8, 362 15, 161 79, 160 20, 556 11, 655 13, 570	34, 439 3, 090 7, 583 27, 885 14, 250 3, 513 3, 796 60, 117 1, 649 1, 813 4, 313 6, 352 3, 420 17, 547 2, 444 2, 467 4, 240 2, 569 11, 720 15, 622 2, 650 4, 859 23, 131 5, 853 3, 352 4, 215	4, 494 9, 713 37, 184 19, 020 4, 609 5, 205 80, 225 2, 270 2, 509 6, 052 8, 889 4, 756 24, 476 3, 417 3, 586 5, 600 3, 783 16, 386 21, 013 3, 803 6, 599 31, 415 7, 743 4, 517 5, 565	3, 740 7, 463 28, 117 14, 739 3, 386 4, 146 61, 591 1, 832 2, 142 5, 191 7, 367 3, 821 20, 353 2, 558 2, 955 4, 362 2, 708 12, 583 15, 760 3, 074 5, 117 23, 951 6, 110 3, 537 4, 319	2, 858 5, 822 21, 527 11, 639 2, 679 3, 223 47, 748 1, 439 1, 715 4, 206 6, 010 3, 269 16, 639 1, 948 2, 411 3, 448 2, 146 9, 953 12, 040 2, 465 3, 762 18, 267 4, 926 2, 642 3, 141	2, 446 4, 698 16, 467 9, 185 2, 082 2, 584 37, 462 1, 146 1, 290 3, 458 4, 949 2, 751 13, 594 1, 541 1, 958 2, 697 1, 606 7, 802 9, 558 1, 888 2, 695 14, 141 3, 733 2, 062 2, 420	3, 358 6, 251 21, 657 12, 487 2, 786 3, 587 50, 126 1, 447 1, 764 4, 945 7, 148 3, 852 19, 156 1, 849 2, 658 3, 632 2, 044 10, 183 12, 623 2, 647 3, 430 18, 700 5, 122 2, 661 3, 105	2,076 3,656 12,867 7,376 1,576 2,146 29,697 845 1,014 2,986 4,221 2,262 11,328 1,024 1,455 2,115 1,159 5,753 7,839 1,625 1,973 3,171 1,519 1,751	1, 281 2, 156 7, 749 4, 593 949 1, 306 18, 034 447 650 1, 699 2, 514 1, 314 6, 624 582 860 1, 166 715 3, 323 4, 693 1, 027 1, 221 6, 941 1, 961 795 1, 147	752 1, 350 4, 819 2, 945 635 810 11, 311 281 378 1, 045 1, 548 817 4, 069 396 552 732 467 2, 147 2, 957 680 805 4, 442 1, 237 522 709	508 943 3, 229 1, 930 453 583 7, 646 214 261 688 1, 012 258 350 447 313 1, 368 1, 962 444 523 2, 929 845 324 491	634 1, 207 4, 038 2, 478 561 674 9, 592 217 280 846 1, 161 626 3, 130 296 386 510 396 1, 588 2, 506 619 693 3, 818 1, 009 411 570
広島 Hiroshima 高松 Takamatsu 福岡 Fukuoka	計 Total 滋 賀 Shiga 京 Kyoto 大 康 Hyogo 奈 良 Nara 和歌 Total 鳥 取 Tottori 島 Hiroshima 山 U Okayama 広 山 Jyamaguchi 計 Total 徳 島 Tokayama 愛 Ehime 高 J Kagawa 愛 Ehime 高 H Total 福 Cochi Total 福 Ehime Nagasaki 古 Total 熊 本 Kumamoto 大 C G 崎 Miyazaki 鹿児島 Kagoshima	446, 327 37, 719 83, 856 297, 323 162, 355 38, 773 41, 971 661, 997 17, 776 20, 244 52, 855 76, 469 40, 529 207, 873 24, 689 28, 257 43, 319 27, 461 123, 726 167, 407 30, 290 48, 060 245, 757 63, 862 34, 776 42, 002 53, 440	11, 087 30, 366 102, 192 55, 495 14, 308 12, 661 226, 109 5, 544 5, 922 15, 911 22, 677 11, 869 61, 923 7, 832 7, 814 13, 431 8, 830 37, 907 55, 637 8, 362 15, 161 79, 160 20, 556 11, 655 13, 570 18, 217	34, 439 3, 090 7, 583 27, 885 14, 250 3, 513 3, 796 60, 117 1, 649 1, 813 4, 313 6, 352 3, 420 17, 547 2, 444 2, 467 4, 240 2, 569 11, 720 15, 622 2, 650 4, 859 23, 131 5, 853 3, 352 4, 215 5, 226	4, 494 9, 713 37, 184 19, 020 4, 609 5, 205 80, 225 2, 270 2, 509 6, 052 8, 889 4, 756 24, 476 3, 417 3, 586 5, 600 3, 783 16, 386 21, 013 3, 803 6, 599 31, 415 7, 743 4, 517 5, 565 7, 298	3, 740 7, 463 28, 117 14, 739 3, 386 4, 146 61, 591 1, 832 2, 142 5, 191 7, 367 3, 821 20, 353 2, 558 2, 955 4, 362 2, 708 12, 583 15, 760 3, 074 5, 117 23, 951 6, 110 3, 537 4, 319 5, 245	2, 858 5, 822 21, 527 11, 639 2, 679 3, 223 47, 748 1, 439 1, 715 4, 206 6, 010 3, 269 16, 639 1, 948 2, 411 3, 448 2, 146 9, 953 12, 040 2, 465 3, 762 18, 267 4, 926 2, 642 3, 141 3, 926	2, 446 4, 698 16, 467 9, 185 2, 082 2, 584 37, 462 1, 146 1, 290 3, 458 4, 949 2, 751 13, 594 1, 541 1, 958 2, 697 1, 606 7, 802 9, 558 1, 888 2, 695 14, 141 3, 733 2, 062 2, 420 2, 993	3, 358 6, 251 21, 657 12, 487 2, 786 3, 587 50, 126 1, 447 1, 764 4, 945 7, 148 3, 852 19, 156 1, 849 2, 658 3, 632 2, 044 10, 183 12, 623 2, 647 3, 430 18, 700 5, 122 2, 661 3, 105 3, 924	2,076 3,656 12,867 7,376 1,576 2,146 29,697 845 1,014 2,986 4,221 2,262 11,328 1,024 1,455 2,115 1,159 5,753 7,839 1,625 1,973 3,171 1,519 1,751 2,254	1, 281 2, 156 7, 749 4, 593 949 1, 306 18, 034 447 650 1, 699 2, 514 1, 314 6, 624 582 860 1, 166 715 3, 323 4, 693 1, 027 1, 221 6, 941 1, 961 795 1, 147 1, 293	752 1, 350 4, 819 2, 945 635 810 11, 311 281 378 1, 045 1, 548 817 4, 069 396 552 732 467 2, 147 2, 957 680 805 4, 442 1, 237 522 709 837	508 943 3, 229 1, 930 453 583 7, 646 214 261 688 1, 012 258 350 447 313 1, 368 1, 962 444 523 2, 929 845 324 491 553	634 1, 207 4, 038 2, 478 561 674 9, 592 217 280 846 1, 161 626 3, 130 296 386 510 396 1, 588 2, 506 619 693 3, 818 1, 009 411 570 633
広島 Hiroshima 高松 Takamatsu 福岡 Fukuoka	計 Total 滋 賀 Shiga 京 Kyoto 大 版 Osaka 兵 康 Hyogo 奈 良 Nara 和歌 Total 島 取 Tottori 島 根 Shimane 岡 山 Okayama 広 島 Hiroshima 古 Total 徳 島 Total 徳 島 Total 徳 知 Kagawa 愛 Ehime 高 J Total 福 四 Fukuoka 佐 長 Saga 長 M Nagasaki 計 Total 熊 本 Kumamoto 大 分 Oita 宮 Miyazaki	446, 327 37, 719 83, 856 297, 323 162, 355 38, 773 41, 971 661, 997 17, 776 20, 244 52, 855 76, 469 40, 529 207, 873 24, 689 28, 257 43, 319 27, 461 123, 726 167, 407 30, 290 48, 060 245, 757 63, 862 34, 776 42, 002	11, 087 30, 366 102, 192 55, 495 14, 308 12, 661 226, 109 5, 544 5, 922 15, 911 22, 677 11, 869 61, 923 7, 832 7, 814 13, 431 8, 830 37, 907 55, 637 8, 362 15, 161 79, 160 20, 556 11, 655 13, 570	34, 439 3, 090 7, 583 27, 885 14, 250 3, 513 3, 796 60, 117 1, 649 1, 813 4, 313 6, 352 3, 420 17, 547 2, 444 2, 467 4, 240 2, 569 11, 720 15, 622 2, 650 4, 859 23, 131 5, 853 3, 352 4, 215	4, 494 9, 713 37, 184 19, 020 4, 609 5, 205 80, 225 2, 270 2, 509 6, 052 8, 889 4, 756 24, 476 3, 417 3, 586 5, 600 3, 783 16, 386 21, 013 3, 803 6, 599 31, 415 7, 743 4, 517 5, 565	3, 740 7, 463 28, 117 14, 739 3, 386 4, 146 61, 591 1, 832 2, 142 5, 191 7, 367 3, 821 20, 353 2, 558 2, 955 4, 362 2, 708 12, 583 15, 760 3, 074 5, 117 23, 951 6, 110 3, 537 4, 319	2, 858 5, 822 21, 527 11, 639 2, 679 3, 223 47, 748 1, 439 1, 715 4, 206 6, 010 3, 269 16, 639 1, 948 2, 411 3, 448 2, 146 9, 953 12, 040 2, 465 3, 762 18, 267 4, 926 2, 642 3, 141	2, 446 4, 698 16, 467 9, 185 2, 082 2, 584 37, 462 1, 146 1, 290 3, 458 4, 949 2, 751 13, 594 1, 541 1, 958 2, 697 1, 606 7, 802 9, 558 1, 888 2, 695 14, 141 3, 733 2, 062 2, 420	3, 358 6, 251 21, 657 12, 487 2, 786 3, 587 50, 126 1, 447 1, 764 4, 945 7, 148 3, 852 19, 156 1, 849 2, 658 3, 632 2, 044 10, 183 12, 623 2, 647 3, 430 18, 700 5, 122 2, 661 3, 105	2,076 3,656 12,867 7,376 1,576 2,146 29,697 845 1,014 2,986 4,221 2,262 11,328 1,024 1,455 2,115 1,159 5,753 7,839 1,625 1,973 3,171 1,519 1,751	1, 281 2, 156 7, 749 4, 593 949 1, 306 18, 034 447 650 1, 699 2, 514 1, 314 6, 624 582 860 1, 166 715 3, 323 4, 693 1, 027 1, 221 6, 941 1, 961 795 1, 147	752 1, 350 4, 819 2, 945 635 810 11, 311 281 378 1, 045 1, 548 817 4, 069 396 552 732 467 2, 147 2, 957 680 805 4, 442 1, 237 522 709	508 943 3, 229 1, 930 453 583 7, 646 214 261 688 1, 012 258 350 447 313 1, 368 1, 962 444 523 2, 929 845 324 491	634 1, 207 4, 038 2, 478 561 674 9, 592 217 280 846 1, 161 626 3, 130 296 386 510 396 1, 588 2, 506 619 693 3, 818 1, 009 411 570
広島 Hiroshima 高松 Takamatsu 福岡 Fukuoka 熊本 Kumamoto	計 Total 滋 賀 Shiga 京 Kyoto 大 康 Hyogo 奈 良 Nara 和歌 Total 鳥 取 Tottori 島 Hiroshima 山 U Okayama 広 山 Jyamaguchi 計 Total 徳 島 Tokayama 愛 Ehime 高 J Kagawa 愛 Ehime 高 H Total 福 Cochi Total 福 Ehime Nagasaki 古 Total 熊 本 Kumamoto 大 C G 崎 Miyazaki 鹿児島 Kagoshima	446, 327 37, 719 83, 856 297, 323 162, 355 38, 773 41, 971 661, 997 17, 776 20, 244 52, 855 76, 469 40, 529 207, 873 24, 689 28, 257 43, 319 27, 461 123, 726 167, 407 30, 290 48, 060 245, 757 63, 862 34, 776 42, 002 53, 440	11, 087 30, 366 102, 192 55, 495 14, 308 12, 661 226, 109 5, 544 5, 922 15, 911 22, 677 11, 869 61, 923 7, 832 7, 814 13, 431 8, 830 37, 907 55, 637 8, 362 15, 161 79, 160 20, 556 11, 655 13, 570 18, 217	34, 439 3, 090 7, 583 27, 885 14, 250 3, 513 3, 796 60, 117 1, 649 1, 813 4, 313 6, 352 3, 420 17, 547 2, 444 2, 467 4, 240 2, 569 11, 720 15, 622 2, 650 4, 859 23, 131 5, 853 3, 352 4, 215 5, 226	4, 494 9, 713 37, 184 19, 020 4, 609 5, 205 80, 225 2, 270 2, 509 6, 052 8, 889 4, 756 24, 476 3, 417 3, 586 5, 600 3, 783 16, 386 21, 013 3, 803 6, 599 31, 415 7, 743 4, 517 5, 565 7, 298	3, 740 7, 463 28, 117 14, 739 3, 386 4, 146 61, 591 1, 832 2, 142 5, 191 7, 367 3, 821 20, 353 2, 558 2, 955 4, 362 2, 708 12, 583 15, 760 3, 074 5, 117 23, 951 6, 110 3, 537 4, 319 5, 245	2, 858 5, 822 21, 527 11, 639 2, 679 3, 223 47, 748 1, 439 1, 715 4, 206 6, 010 3, 269 16, 639 1, 948 2, 411 3, 448 2, 146 9, 953 12, 040 2, 465 3, 762 18, 267 4, 926 2, 642 3, 141 3, 926	2, 446 4, 698 16, 467 9, 185 2, 082 2, 584 37, 462 1, 146 1, 290 3, 458 4, 949 2, 751 13, 594 1, 541 1, 958 2, 697 1, 606 7, 802 9, 558 1, 888 2, 695 14, 141 3, 733 2, 062 2, 420 2, 993	3, 358 6, 251 21, 657 12, 487 2, 786 3, 587 50, 126 1, 447 1, 764 4, 945 7, 148 3, 852 19, 156 1, 849 2, 658 3, 632 2, 044 10, 183 12, 623 2, 647 3, 430 18, 700 5, 122 2, 661 3, 105 3, 924	2,076 3,656 12,867 7,376 1,576 2,146 29,697 845 1,014 2,986 4,221 2,262 11,328 1,024 1,455 2,115 1,159 5,753 7,839 1,625 1,973 3,171 1,519 1,751 2,254	1, 281 2, 156 7, 749 4, 593 949 1, 306 18, 034 447 650 1, 699 2, 514 1, 314 6, 624 582 860 1, 166 715 3, 323 4, 693 1, 027 1, 221 6, 941 1, 961 795 1, 147 1, 293	752 1, 350 4, 819 2, 945 635 810 11, 311 281 378 1, 045 1, 548 817 4, 069 396 552 732 467 2, 147 2, 957 680 805 4, 442 1, 237 522 709 837	508 943 3, 229 1, 930 453 583 7, 646 214 261 688 1, 012 258 350 447 313 1, 368 1, 962 444 523 2, 929 845 324 491 553	634 1, 207 4, 038 2, 478 561 674 9, 592 217 280 846 1, 161 626 3, 130 296 386 510 396 1, 588 2, 506 619 693 3, 818 1, 009 411 570 633
広島 Hiroshima 高松 Takamatsu 福岡 Fukuoka 熊本 Kumamoto	計 Total 滋 質 Shiga 京 都 Kyoto 大 版 Osaka 兵 申 Hyogo 奈 良 Nara 和歌山 Total 鳥 取 Tottori 島 明 Hiroshima 山 口 Yamaguchi 計 Total 徳 島 Hiroshima 古 Total 徳 島 Hiroshima	446, 327 37, 719 83, 856 297, 323 162, 355 38, 773 41, 971 661, 997 17, 776 20, 244 52, 855 76, 469 40, 529 207, 873 24, 689 28, 257 43, 319 27, 461 123, 726 167, 407 30, 290 48, 060 245, 757 63, 862 34, 776 42, 002 53, 440 194, 080	11, 087 30, 366 102, 192 55, 495 14, 308 12, 661 226, 109 5, 544 5, 922 15, 911 22, 677 11, 869 61, 923 7, 814 13, 431 8, 830 37, 907 55, 637 8, 362 15, 161 79, 160 20, 556 11, 655 13, 570 18, 217 63, 998	34, 439 3, 090 7, 583 27, 885 14, 250 3, 513 3, 796 60, 117 1, 649 1, 813 4, 313 6, 352 3, 420 17, 547 2, 444 2, 467 4, 240 2, 569 11, 720 15, 622 2, 650 4, 859 23, 131 5, 853 3, 352 4, 215 5, 226 18, 646	4, 494 9, 713 37, 184 19, 020 4, 609 5, 205 80, 225 2, 270 2, 509 6, 052 8, 889 4, 756 24, 476 3, 417 3, 586 5, 600 3, 783 16, 386 21, 013 3, 803 6, 599 31, 415 7, 743 4, 517 5, 565 7, 298 25, 123	3, 740 7, 463 28, 117 14, 739 3, 386 4, 146 61, 591 1, 832 2, 142 5, 191 7, 367 3, 821 20, 353 2, 558 2, 955 4, 362 2, 708 12, 583 15, 760 3, 074 5, 117 23, 951 6, 110 3, 537 4, 319 5, 245 19, 211	2, 858 5, 822 21, 527 11, 639 2, 679 3, 223 47, 748 1, 439 1, 715 4, 206 6, 010 3, 269 16, 639 1, 948 2, 411 3, 448 2, 146 9, 953 12, 040 2, 465 3, 762 18, 267 4, 926 2, 642 3, 141 3, 926 14, 635	2, 446 4, 698 16, 467 9, 185 2, 082 2, 584 37, 462 1, 146 1, 290 3, 458 4, 949 2, 751 13, 594 1, 541 1, 958 2, 697 1, 606 7, 802 9, 558 1, 888 2, 695 14, 141 3, 733 2, 062 2, 420 2, 993 11, 208	3, 358 6, 251 21, 657 12, 487 2, 786 3, 587 50, 126 1, 447 1, 764 4, 945 7, 148 3, 852 19, 156 1, 849 2, 658 3, 632 2, 044 10, 183 12, 623 2, 647 3, 430 18, 700 5, 122 2, 661 3, 105 3, 924 14, 812	2, 076 3, 656 12, 867 7, 376 1, 576 2, 146 29, 697 845 1, 014 2, 986 4, 221 2, 262 11, 328 1, 024 1, 455 2, 115 1, 159 5, 753 7, 839 1, 625 1, 973 11, 437 3, 171 1, 519 1, 751 2, 254 8, 695	1, 281 2, 156 7, 749 4, 593 949 1, 306 18, 034 447 650 1, 699 2, 514 1, 314 6, 624 860 1, 166 715 3, 323 4, 693 1, 027 1, 221 6, 941 1, 961 795 1, 147 1, 293 5, 196	752 1, 350 4, 819 2, 945 635 810 11, 311 281 378 1, 045 1, 548 817 4, 069 396 552 732 467 2, 147 2, 957 680 805 4, 442 1, 237 522 709 837 3, 305	508 943 3, 229 1, 930 453 583 7, 646 214 261 688 1, 012 258 350 447 313 1, 368 1, 962 444 523 2, 929 845 324 491 553 2, 213	634 1, 207 4, 038 2, 478 561 674 9, 592 217 280 846 1, 161 626 3, 130 296 510 396 1, 588 2, 506 619 693 3, 818 1, 009 411 570 633 2, 623

⁽注) この表は、「(1) 所得階級別人員」を都道府県別に示したものである。

(単位:人)

															(単位:人) (In persons)
1,200万円	1.500万円	2.000万円	3,000万円	5,000万円	1億円	2億円	5億円	10億円	20億円	50億円	100億円	100億円	区分		(III persons)
以下	以下	以下	以下	以下	以下	以下	以下	以下	以下	以下	以下	超	Type	_	
Less than 12 million yen	Less than 15 million yen	Less than 20 million yen	Less than 30 million yen	Less than 50 million yen	Less than 0.1 billion yen	Less than 0.2 billion yen	Less than 0.5 billion yen	Less than 1 billion yen	Less than 2 billion yen	Less than 5 billion yen	Less than 10 billion yen	Over 10 billion yen	Region	国税局・ al Taxation Bureau	都道府県 Prefecture
2, 666	2, 340	1, 761	1, 058	358	129	28	11	_		_	_	_	北海道	Hokkaido	札幌
338	295	227	185	128	79	18	2	_	_	_	_	_	青 森	Aomori	Sapporo
271	223	229	185	103	44	8	_	_	_	_	_	_	岩手	Iwate	
514	447	390	316	180	92	19	4	1	-	-	_	-	宮城	Miyagi	
242	202	157	115	79	48	10	-	-	-	-	-	-	秋 田	Akita	仙 台 Sendai
272	189	140	133	111	42	8	3	1	-	-	-	-	山 形	Yamagata	
393	328	292	200	137	43	8	4	_	-	-	-	-	福島	Fukushima	
2, 030 752	1, 684 664	1, 435	1, 134 393	738 249	348 98	71 15	13 7	2	-		-	-		Total Ibaraki	
467	420	316	263	146	59	13	3	_	1	_	_	_	板 木	Tochigi	
513	477	373	267	149	51	17	2	_	-	_	_	_	群馬	Gunma	関東信越
1, 747	1, 487	1, 228	833	459	209	38	9	-	-	-	-	-	埼 玉	Saitama	Nanto Kanto
475	423	324	238	133	53	7	-	-	-	-	-	-	新 潟	Niigata	Shinetsu
565	497	431	321	172	48	11	2	1	-	-	-	-	長 野	Nagano	
4, 519	3, 968	3, 281	2, 315	1, 308	518	101	23	1	1	_	-	-	計	Total	
1, 498	1, 325	1, 033	803	437	184	30	4	1	-	-	-	-	千 葉	Chiba	
6, 515	5, 894	5, 542	4, 484	2, 673	1, 388	514	164	16	5	2	_	_	東京	Tokyo	東京
2, 369 260	2, 119 219	1, 874 198	1, 435 143	791 102	337 41	60 7	13	2	-	_	_	_	神奈川山梨	Kanagawa Yamanashi	Tokyo
10, 642	9, 557	8, 647	6, 865	4, 003	1, 950	611	181	19	5	2	_	_	計	Total	
272	277	211	174	85	44	8	1	-	-		_	_	富山	Toyama	
313	232	219	133	68	33	1	1	_	-	1	-	-	石 川	Ishikawa	金沢
198	182	139	120	48	15	4	1	-	-	-	-	-	福 井	Fukui	Kanazawa
783	691	569	427	201	92	13	3	_	-	1	-	-	計	Total	
602	460	424	343	190	105	22	3	-	-	-	-	-	岐 阜	Gifu	
1, 143	918	807	618	352	149	34	5	-	-	-	-	-	静岡	Shizuoka	名古屋
2, 298	2, 066	1, 817	1,531	976	483	92	21	_	-	-	-	-	愛知	Aichi	Nagoya
474 4, 517	425 3, 869	403 3, 451	318 2, 810	219 1, 737	98 835	16 164	2 31	-	1 1	_	_	_	三重計	Mie Total	
345	336	272	238	130	62	12	-		_		_		滋賀	Shiga	
677	616	582	417	239	95	17	5	_	_	_	_	_	京都	Kyoto	
2, 361	2, 267	1, 949	1,638	905	371	84	12	5	-	_	-	-	大 阪	Osaka	
1, 485	1, 382	1, 388	1,072	601	232	48	7	2	-	1	-	-	兵 庫	Hyogo	大 阪 Osaka
325	295	237	202	130	40	6	1	-	-	-	-	-	奈 良	Nara	
351	302	261	169	108	54	5	_	_	-	-	-	-	和歌山	Wakayama	
5, 544	5, 198	4, 689	3, 736	2, 113	854	172	25	7	_	1	-	-	計	Total	
118	107	88	64	49	19	-	-	-	-	_	_	_	鳥取	Tottori	
140 399	106 374	89 328	90 240	54 133	19 33	8 5	3	_	_	_	_	_	島根岡山	Shimane Okayama	上 自
640	588	542	455	267	100	23	6	_	_	_	_	_	広島	Hiroshima	広島 Hiroshima
332	325	245	181	99	44	9	_	_	_	_	_	_	Д П	Yamaguchi	
1, 629	1, 500	1, 292	1, 030	602	215	45	9	-	-	-	-	-	計	Total	
172	135	116	71	37	9	3	1	-	1	-	-	1	徳島	Tokushima	
205	211	188	124	54	20	2	1	-	-	-	-	-	香 川	Kagawa	高 松
278	233	196	158	56	14	4		-	-	-		-	愛 媛	Ehime	而 松 Takamatsu
224	163	169	112	44	10	3	-	-	-	-	-	-	高知	Kochi	
879 1, 419	742 1, 304	1, 182	465 748	191 371	53 135	12 24	12	2	-		-	-	福岡	Total Fukuoka	
346	265	1, 182	121	52	24	6	12	_	_	_	_	_	佐賀	Saga	福岡
323	308	266	176	106	36	6	1	-	-	_	-	_	長崎	Nagasaki	恒 叫 Fukuoka
2, 088	1, 877	1, 640	1, 045	529	195	36	13	2	-	-	-	-	計	Total	
495	424	319	219	96	38	5	-	-	-	-	-	-	熊本	Kumamoto	
242	180	157	109	61	25	4	1	-	-	-	-	-	大 分	Oita	台上 一
291	251	209	140	63	38	7	-	-	-	-	-	-	宮崎	Miyazaki	熊 本 Kumamoto
336	255	210	153	56	24	6	1	-	-	-		-	鹿児島	Kagoshima	
1, 364	1, 110	895	621	276	125	22	2	-	-	-	-	-	計	Total	沖縄
297	266	250	199	94	35	5	2	-	-	-	-	-	沖縄	Okinawa	伊 穐 Okinawa
36, 958	32, 802	28, 579	21, 705	12, 150	5, 349	1, 280	315	31	7	4	-	-	全	国 計 Gran	nd Total

(3) 都道府県別の人員(その5) (事業所得者:申告納税額のある者)

 $Income\ earners\ by\ prefecture\ (Part\ 5)\ (Operating\ income\ earners\ :\ taxpayers\ who\ have\ income\ tax\ self-assessment)$

Inco	ome earners by pr	efecture	(Part 5) (Operatin	ig income	earners	· taxpaye	rs who h	ave incoi	ne tax se	m-assess	ment)		
	区 分		70万円	100万円	150万円	200万円	250万円	300万円	400万円	500万円	600万円	700万円	800万円	1,000万円
	Type	合 計	以下	以下	以下	以下	以下	以下	以下	以下	以下	以下	以下	以下
			J.,		~		2.,	~		2.,	2.,	2	2.,	
国税局・都道府	F.F.	Total	Less than 0.7	Less than 1	Less than 1.5	Less than 2	Less than 2.5	Less than 3	Less than 4	Less than 5	Less than 6	Less than 7	Less than 8	Less than 10
Regional Taxation B	ureau / Prefecture		million yen	million yen	million yen	million yen	million yen	million yen	million yen	million yen	million yen	million yen	million yen	million yen
札幌	11 14-144													
Sapporo	北海道 Hokkaido	78, 005	2, 157	4, 226	8, 666	8, 872	7, 647	6, 729	9, 870	6, 936	4, 834	3, 684	2, 861	3, 915
	青森 Aomori	22, 733	500	1, 444	3, 148	3, 151	2, 747	2, 295	3, 271	1, 932	1, 221	792	518	582
	岩 手 Iwate	17, 538	460	1, 179	2, 445	2, 513	2, 184	1, 819	2, 451	1, 420	906	517	340	396
		30, 292	766	1, 867	4, 145			3, 083	4, 357		1, 572	996	627	716
仙台						4, 253	3, 648			2, 659				
Sendai	秋 田 Akita	15, 075	370	1,060	2, 226	2, 219	1, 846	1, 558	2, 110	1, 130	748	445	268	347
	山 形 Yamagata	18, 661	340	1, 089	2, 502	2, 599	2, 419	2, 052	2, 786	1,710	973	633	399	389
	福島 Fukushima	26, 635	692	1,639	3, 728	3, 736	3, 315	2, 799	3, 840	2, 323	1, 350	850	544	606
	計 Total	130, 934	3, 128	8, 278	18, 194	18, 471	16, 159	13, 606	18, 815	11, 174	6, 770	4, 233	2, 696	3, 036
	茨 城 Ibaraki	42, 121	1, 138	2, 401	5, 367	5, 421	5, 015	4, 264	6, 181	3, 847	2, 358	1,562	981	1, 196
	栃木 Tochigi	27, 738	693	1, 599	3, 432	3, 675	3, 374	2, 899	4, 210	2,600	1, 507	1,001	616	758
関東信越	群 馬 Gunma	29, 091	864	1, 811	3, 855	3, 996	3, 473	2, 983	4, 090	2, 486	1, 655	1,002	640	707
Kanto	埼 玉 Saitama	102, 520	2, 982	5, 623	12, 135	12, 829	12,006	10, 756	15, 996	10, 429	6, 240	3, 933	2, 385	2, 479
Shinetsu	新 潟 Niigata	29, 982	732	1,849	3, 989	4, 223	3, 746	3, 100	4, 408	2, 728	1,607	977	606	693
	長 野 Nagano	32, 536	888	1, 931	4, 231	4, 366	4, 066	3, 386	4, 728	2, 899	1, 697	1,085	706	831
	計 Total	263, 988	7, 297	15, 214	33, 009	34, 510	31, 680	27, 388	39, 613	24, 989	15, 064	9, 560	5, 934	6, 664
	千 葉 Chiba	80, 534	2,063	4, 656	9, 512	10, 374	9, 454	8, 077	12, 269	7, 695	4, 849	3, 103	1,949	2, 301
東京	東京 Tokyo	208, 724	6, 587	11, 743	24, 299	25, 513	23, 473	19, 918	28, 405	18, 329	11,653	7, 991	5, 245	6, 284
Tokyo	神奈川 Kanagawa	114, 997	3, 342	6, 258	13, 118	13, 938	12, 934	11, 674	17, 611	11, 303	7, 206	4, 540	2, 821	3, 240
	山 梨 Yamanashi	16, 790	373	995	2, 225	2, 348	1, 990	1, 725	2, 442	1,534	969	583	352	441
	計 Total	421, 045	12, 365	23, 652	49, 154	52, 173	47, 851	41, 394	60, 727	38, 861	24, 677	16, 217	10, 367	12, 266
	富山 Toyama	14, 837	290	738	1,634	1, 797	1, 752	1,627	2, 367	1, 498	972	549	334	401
Δ 3Π	石川 Ishikawa	18, 689	329	925	2, 281	2, 473	2, 308	1, 982	2, 962	1,855	1, 179	695	405	508
金 沢 Kanazawa														
Italiazawa	福 井 Fukui	12, 832	273	675	1,634	1,651	1, 659	1, 340	2, 055	1, 220	698	435	288	324
	計 Total	46, 358	892	2, 338	5, 549	5, 921	5, 719	4, 949	7, 384	4, 573	2, 849	1, 679	1, 027	1, 233
	岐阜 Gifu	32, 800	822	1, 767	3, 853	4,008	3, 720	3, 338	5, 103	3, 339	2,066	1, 286	838	871
	静 崗 Shizuoka	60, 376	1, 255	2, 946	6, 889	7, 441	7,038	6, 290	9, 705	6, 121	3, 724	2, 337	1, 579	1,705
名古屋	愛 知 Aichi	105, 670	2, 455	5, 319	11, 575	12, 143	11, 769	10, 499	16, 553	11, 033	6, 845	4, 295	2, 766	3, 024
Nagoya	三 重 Mie	26, 942	572	1, 360	3, 085	3, 359	3, 106	2, 933	4, 294	2, 698	1,610	947	612	715
		225, 788	5, 104	11, 392		26, 951	25, 633	23, 060		23, 191		8, 865	5, 795	6, 315
	計 Total				25, 402			· ·	35, 655		14, 245			
	滋 賀 Shiga	17, 218	471	981	2, 143	2, 310	1, 944	1, 742	2, 455	1, 545	999	589	394	483
	京 都 Kyoto	33, 370	1, 172	2, 329	4, 643	4, 617	4, 043	3, 377	4, 496	2,607	1, 574	970	664	833
1 700	大 阪 Osaka	124, 362	4, 968	9, 754	19, 559	18, 231	15, 063	11,840	15, 388	9, 029	5, 440	3, 339	2, 140	2, 577
大 阪 Osaka	兵庫 Hyogo	67, 584	2, 238	4, 364	9, 314	9, 307	7, 981	6, 595	9, 066	5, 190	3, 352	2, 171	1, 385	1,703
Osaka	奈良 Nara	14, 457	464	923	2,037	1, 982	1,779	1, 410	1,973	1, 104	664	438	312	401
	和歌山 Wakayama		394			2, 747		2, 027	2, 889		1, 116		506	
		19, 869		1,098	2, 572		2, 399			1,801		681		561
	計 Total	276, 860	9, 707	19, 449	40, 268	39, 194	33, 209	26, 991	36, 267	21, 276	13, 145	8, 188	5, 401	6, 558
	鳥 取 Tottori	8, 001	187	482	1, 093	1, 183	1, 058	882	1, 117	689	372	235	173	167
	島 根 Shimane	9, 530	200	576	1, 168	1, 351	1, 257	1,007	1, 403	831	538	306	229	231
広 島	置 川 Okayama	24, 622	629	1, 370	3, 083	3, 324	3, 033	2, 607	3, 795	2, 274	1, 333	837	526	624
Hiroshima	広島 Hiroshima	35, 702	950	2,094	4, 405	4,800	4, 289	3, 699	5, 451	3, 209	1, 949	1, 172	742	843
	∐ □ Yamaguchi	20, 217	461	1, 194	2, 555	2, 629	2, 517	2, 195	3, 117	1,837	1, 059	665	440	510
		98, 072	2, 427	5, 716	12, 304	13, 287	12, 154	10, 390	14, 883	8, 840	5, 251	3, 215	2, 110	2, 375
	徳島 Tokushima	10, 735	244	711	1, 599	1,654	1, 415	1, 158	1, 449	827	472	335	190	228
高 松	香 川 Kagawa	13, 339	310	780	1,772	1,886	1, 708	1, 474	2,034	1, 134	679	416	262	282
而 位 Takamatsu	愛 媛 Ehime	19, 328	443	1, 265	2, 721	2, 797	2, 448	2, 083	2,880	1,680	915	595	354	389
	高 知 Kochi	12, 915	348	909	2, 053	1,872	1,622	1, 259	1,675	943	604	404	257	340
	計 Total	56, 317	1, 345	3, 665	8, 145	8, 209	7, 193	5, 974	8, 038	4, 584	2, 670	1, 750	1, 063	1, 239
	福 岡 Fukuoka	71, 359	2, 378	5, 222	10, 642	10, 135	8, 406	6, 933	9, 202	5, 668	3, 441	2, 171	1, 439	1, 749
## FF														
福 岡 Eukuoko	佐 賀 Saga	14, 465	311	753	1, 799	1, 879	1, 732	1, 433	2, 048	1,320	841	573	374	539
Fukuoka	長 崎 Nagasaki	21, 547	496	1, 554	3, 357	3, 367	2, 728	2, 056	2, 734	1, 584	997	635	442	555
	計 Total	107, 371	3, 185	7, 529	15, 798	15, 381	12, 866	10, 422	13, 984	8, 572	5, 279	3, 379	2, 255	2, 843
	熊 本 Kumamoto	27, 339	749	1,742	3, 531	3, 705	3, 360	2, 693	3, 781	2, 428	1, 522	1,029	687	790
	大 分 Oita	14, 930	380	1, 129	2, 293	2, 302	1, 928	1, 543	2,014	1, 163	611	409	254	297
熊本	宮 崎 Miyazaki	18, 795	563	1, 410	2, 845	2, 794	2, 268	1, 832	2, 421	1,389	939	587	405	481
Kumamoto											993			
	20,000	23, 100	766	1, 756	3, 937	3, 497	2, 848	2, 258	2, 913	1,715		644	450	501
) / Am	計 Total	84, 164	2, 458	6, 037	12, 606	12, 298	10, 404	8, 326	11, 129	6, 695	4, 065	2, 669	1, 796	2, 069
沖縄	沖 縄 Okinawa	20, 169	1, 397	2, 577	4, 204	3, 047	2, 108	1, 513	1, 879	963	612	373	229	333
Olrinama														
Okinawa 全国	∄† Grand Total	1, 809, 071	51, 462	110, 073	233, 299	238, 314	212, 623	180, 742	258, 244	160, 654	99, 461	63, 812	41, 534	48, 846

(注)この表は、「(1) 所得階級別人員」を都道府県別に示したものである。 Note: This table shows "(1) Number of income earners by income range" by prefecture.

(単位:人)

															(単位:人) (In persons)
1 200万円	1 500万円	2 000万円	3 000万円	5,000万円	1億円	2億円	5億円	10億円	20億円	50億円	100億円	100億円	区分		(In persons)
以下	以下	以下	以下	以下	以下	以下	以下	以下	以下	以下	以下	超	Type		
201	201	201			20.1	20.1	201		201	20.1	201	Æ			
Less than 12 million yen	Less than 15 million yen	Less than 20 million yen	Less than 30 million yen	Less than 50 million yen	Less than 0.1 billion yen	Less than 0.2 billion yen	Less than 0.5 billion yen	Less than 1 billion yen	Less than 2 billion yen	Less than 5 billion yen	Less than 10 billion yen	Over 10 billion yen	Regiona	国税局・ l Taxation Bureau	
2, 395	2, 108	1, 615	989	338	124	28	11	_	-	-	-	-	北海道	Hokkaido	札 幌 Sapporo
289	251	205	168	122	77	18	2	_	-	-	-	-	青 森	Aomori	Баррого
216	181	193	168	100	42	8	-	_	-	-	-	-	岩 手	Iwate	
361	341	327	290	171	89	19	4	1	-	-	-	-	宮城	Miyagi	file /s
204	168	135	104	79	48	10	-	-	-	-	-	-	秋 田	Akita	仙 台 Sendai
220	147	121	122	106	42	8	3	1	-	-	-	-		Yamagata	
306	266	262	190	134	43	8	4	_	-	-	_	_	福島	Fukushima	
1, 596	1, 354	1, 243	1, 042	712	341	71	13	2	-	_	-		+ 44	Total	
623	543	505	359	242	96	15	7	-	-	_	_	_		Ibaraki	
343 405	323 380	261 287	234 243	139 144	57 51	13 17	2	_	1	_	_	_	栃 木群 馬	Tochigi Gunma	
1, 235	1, 088	1,000	719	439	200	37	9	_	_	_	_	_		Saitama	関東信越 Kanto
357	301	261	217	128	53	7	_	_	_	_	_	_	due sea	Niigata	Shinetsu
446	392	368	290	164	48	11	2	1	_	_	_	_		Nagano	
3, 409	3, 027	2, 682	2, 062	1, 256	505	100	23	1	1	-	-	-	計	Total	
1,083	979	842	707	410	178	28	4	1	-	-	-	-	千 葉	Chiba	
3, 744	3, 693	4, 008	3, 732	2, 368	1, 199	386	132	15	5	2	-	-	東京	Tokyo	* -
1, 588	1,507	1, 521	1, 269	729	328	56	12	2	-	-	-	-	神奈川	Kanagawa	東京 Tokyo
203	171	168	124	100	40	7	-	-	-	-	-	-	山 梨	Yamanashi	
6, 618	6, 350	6, 539	5, 832	3, 607	1, 745	477	148	18	5	2	-	-	計	Total	
203	212	172	158	81	43	8	1	_	-	-	_	-		Toyama	
232	173	159	125	66	30	-	1	-	-	1	-	-	石川	Ishikawa	金 沢 Kanazawa
158	132	119	107	45	14	4	1	_	-	-	_	-	福井	Fukui	Kanazawa
593 456	517 357	450 351	390 316	192 183	87 101	12	3	-	-	1 -	_		<u>計</u> 岐 阜	Total Gifu	
897	711	651	554	346	148	22 34	5	_		_	_	_		Shizuoka	
1,679	1, 457	1, 390	1, 342	940	475	90	21	_	_	_	_	_	- ·	Aichi	名古屋
355	346	337	285	212	97	16	2	_	1	_	_	_		Mie	Nagoya
3, 387	2, 871	2, 729	2, 497	1, 681	821	162	31	-	1	-	_	_	計	Total	
259	264	214	221	130	62	12	-	_	-	_	-	_	滋賀	Shiga	
444	445	447	369	225	93	17	5	-	-	-	-	-	京 都	Kyoto	
1, 458	1, 443	1, 456	1, 376	857	347	81	12	4	-	-	-	-	大 阪	Osaka	+ FE
993	981	1, 121	959	581	228	45	7	2	-	1	-	-		Hyogo	大 阪 Osaka
207	209	198	183	128	38	6	1	-	-	-	-	-		Nara	
291	240	228	158	102	54	5	-	_	-	-	_	-		Wakayama	
3, 652	3, 582	3, 664	3, 266	2, 023	822	166	25	6	-	1	-	_	計	Total	
91 118	80 82	69 72	55 84	49 50	19 19	8	_	_	-	-	_	_		Tottori Shimane	
284	264	257	211	130	33	5	3	_	_	_	_	_		Okayama	rt 自
433	445	428	406	260	98	23	6	_	-	-	_	_		Hiroshima	広島 Hiroshima
254	263	211	163	95	43	9	_	-	-	-	_	-		Yamaguchi	
1, 180	1, 134	1, 037	919	584	212	45	9	-	-	-	-	-	計	Total	
134	106	98	65	37	9	3	1	-	-	-	-	-		Tokushima	
135	141	139	112	52	20	2	1	_	-	-	_	-	香 川	Kagawa	古 4//
212	173	160	144	51	14	4	-	-	-	-	-	-	愛 媛	Ehime	高 松 Takamatsu
194	130	154	98	41	9	3	_	_	-	-	_	-		Kochi	
675	550	551	419	181	52	12	2	-	-	-	-	-	計	Total	
956	919	942	642	347	129	24	12	2	-	-	-	-		Fukuoka	
285	229	167	103	49	24	6	-	-	-	-	_	-		Saga	福 岡 Fukuoka
261 1, 502	252 1, 400	227 1, 336	160 905	100 496	35 188	6 36	1 13	2	-	1	-	_	長 崎計	Nagasaki Total	Lanaona
384	342	269	193	92	37	5	-	_			_			Kumamoto	
179	125	125	94	56	23	4	1	_	_	_	_	_		Oita	
242	211	175	128	60	38	7	_	_	_	-	_	_		Miyazaki	熊本
250	196	166	130	51	22	6	1	-	-	-	_	-		Kagoshima	Kumamoto
1, 055	874	735	545	259	120	22	2	-	-	-	-	-	計	Total	
223	204	206	173	86	35	5	2	_	-	-	-	-	沖 縄	Okinawa	沖縄
26, 285	23, 971	22, 787	19, 039	11, 415	5, 052	1, 136	282	29	7	4	_	_		国 計 Gran	Okinawa od Total
20, 200	20,311	22, 101	10,000	11, +10	3, 332	1, 100	202	23	,	7	l			_ H GIAI	

(3) 都道府県別の人員 (その6) (事業所得者:還付申告をした者)

Inco	ome earners by p	refecture	(Part 6) (Operatin	ig income	earners	: filing re	turns for	refunds)				
	E A		70万円	100万円	150万円	200万円	250万円	300万円	400万円	500万円	600万円	700万円	800万円	1,000万円
	区 分 Type	合 計	以下	以下	以下	以下	以下	以下	以下	以下	以下	以下	以下	以下
国税局·都道府 Regional Taxation Bu		Total	Less than 0.7 million yen	Less than 1 million yen	Less than 1.5 million yen	Less than 2 million yen	Less than 2.5 million yen	Less than 3 million yen	Less than 4 million yen	Less than 5 million yen	Less than 6 million yen	Less than 7 million yen	Less than 8 million yen	Less than 10 million yen
札 幌 Sapporo	北海道 Hokkaido	31, 113	10, 350	3, 705	4, 232	2, 793	1, 991	1, 592	2, 150	1, 265	826	569	408	508
	青 森 Aomori	9, 481	3, 515	1, 312	1, 443	938	532	408	463	280	169	100	79	103
	岩 手 Iwate	9, 319	3, 714	1, 131	1, 391	890	560	360	476	248	136	101	54	104
,, ,	宮 城 Miyagi	14, 737	4, 692	1,651	2, 049	1, 409	1,031	759	1,005	673	395	268	171	276
仙 台 Sendai	秋 田 Akita	7, 475	2, 950	908	1, 231	708	438	316	327	180	107	85	53	68
	山 形 Yamagata	9, 538	3, 092	1, 245	1,650	1,029	713	479	542	259	160	84	50	106
	福島 Fukushima	11, 141	3, 680	1, 306	1,692	1, 148	794	562	698	418	223	173	111	146
	計 Total	61, 691	21, 643	7, 553	9, 456	6, 122	4, 068	2, 884	3, 511	2, 058	1, 190	811	518	803
	茨 城 Ibaraki	16, 170	5, 389	1, 904	2, 313	1,507	1,041	730	1,067	676	436	320	181	213
	栃 木 Tochigi	12, 585	4,004	1, 415	1,840	1, 321	871	548	834	539	348	217	141	194
関東信越	群 馬 Gunma	11, 851	3, 805	1,420	1,660	1, 157	771	544	810	485	302	231	156	193
Kanto	埼 玉 Saitama	47, 006	12, 586	4,602	6, 087	4,614	3, 542	2, 722	4, 105	2, 787	1,741	1, 229	775	940
Shinetsu	新 潟 Niigata	14, 324	4, 489	1,764	2, 259	1,519	982	684	904	498	307	237	159	193
	長 野 Nagano	15, 215	5, 185	1, 791	2, 162	1,510	976	734	945	554	348	251	196	238
	計 Total	117, 151	35, 458	12, 896	16, 321	11, 628	8, 183	5, 962	8, 665	5, 539	3, 482	2, 485	1, 608	1, 971
	千 葉 Chiba	38, 968	10, 943	3, 685	4, 941	3, 694	2, 876	2, 181	3, 332	2, 258	1, 543	980	663	797
市 六	東 京 Tokyo	171, 655	47, 559	13, 531	18, 583	14, 729	12, 317	9, 978	15, 422	10, 790	7, 328	5, 191	3, 688	4, 701
東 京 Tokyo	神奈川 Kanagawa	64, 637	18, 016	6, 141	7, 703	5,800	4, 532	3, 734	5, 706	3, 921	2, 757	1,713	1, 172	1, 460
	山 梨 Yamanashi	5, 862	1, 854	688	848	574	401	286	365	267	162	94	79	87
	計 Total	281, 122	78, 372	24, 045	32, 075	24, 797	20, 126	16, 179	24, 825	17, 236	11, 790	7, 978	5, 602	7, 045
	富山 Toyama	6, 352	1, 807	658	922	697	485	362	472	273	167	121	89	106
金沢	石 川 Ishikawa	7, 796	2, 264	841	1, 118	784	553	427	617	348	240	161	99	131
Kanazawa	福 井 Fukui	5, 119	1, 523	557	744	585	383	279	349	213	120	85	68	86
	計 Total	19, 267	5, 594	2, 056	2, 784	2, 066	1, 421	1, 068	1, 438	834	527	367	256	323
	岐阜 Gifu	12, 552	3, 799	1, 369	1, 738	1, 184	869	672	914	572	352	285	190	249
名古屋	静 岡 Shizuoka	24, 451	7, 517	2, 665	3, 418	2, 380	1, 706	1, 299	1, 785	1, 134	667	456	317	430
Nagoya	愛 知 Aichi	43, 213	12, 354	4, 241	5, 452	3, 887	2, 929	2, 350	3, 357	2, 326	1, 491	1, 087	803	1,051
	三 重 Mie	10, 003	2, 949	1, 168	1, 415	922	702	519	727	426	325	209	168	171
	計 Total	90, 219	26, 619	9, 443	12, 023	8, 373	6, 206	4, 840	6, 783	4, 458	2, 835	2, 037	1, 478	1, 901
	滋 賀 Shiga	7, 769	2, 405	833	1, 044	718	514	396	575	384	248	157	113	150
	京都 Kyoto	16, 870	5, 340	1,845	2, 110	1,508	1,051	825	1, 225	821	524	370	277	372
大 阪	大 阪 Osaka	57, 736	17, 323	5, 887	7, 060	4, 845	3, 664	3, 007	4, 371	3, 014	2, 075	1, 417	1,072	1, 452
Osaka	兵 庫 Hyogo	33, 060	10, 586	3, 544	4, 087	2, 808	2, 033	1, 569	2, 287	1,689	1, 111	746	537	770
	奈良 Nara	7, 942	2, 590	858	995	638	498	418	552	379	259	193	140	159
	和歌山 Wakayama 計 Total	6, 302 129, 679	2, 075 40 , 319	770 13, 737	865 16, 161	550 11, 067	409 8, 169	308 6 , 523	423 9, 433	247 6, 534	169 4, 386	126 3, 009	77 2, 216	112 3, 015
	計 Total 鳥 取 Tottori	4, 011	1, 410	527	588	407	245	181	245	125	4, 360	3, 009	41	3, 013
	島 根 Shimane	4, 341	1, 511	480	659	462	304	184	274	143	104	66	32	49
亡 自	岡 川 Okayama	10, 634	3, 338	1, 123	1, 413	1,075	701	516	774	489	301	203	157	220
広島 Hiroshima	広島 Hiroshima	15, 835	5, 044	1, 123	2, 063	1, 447	1, 078	797	1, 130	716	480	355	269	318
	山 口 Yamaguchi	7, 739	2, 699	875	1,075	683	487	365	480	300	220	145	97	116
	計 Total	42, 560	14, 002	4, 621	5, 798	4, 074	2, 815	2, 043	2, 903	1, 773	1, 172	813	596	752
	徳 島 Tokushima	4, 807	1, 626	651	744	445	296	243	251	162	103	60	67	68
	香 川 Kagawa	6, 032	1,772	666	851	612	454	326	415	251	159	132	88	103
高 松	愛媛 Ehime	8, 717	3, 054	1, 098	1, 274	823	565	375	475	316	217	131	89	120
Takamatsu	高 知 Kochi	4, 970	1, 841	606	766	405	316	241	263	173	97	59	53	56
	計 Total	24, 526	8, 293	3, 021	3, 635	2, 285	1, 631	1, 185	1, 404	902	576	382	297	347
	福 岡 Fukuoka	35, 690	11, 245	4, 001	4, 800	3, 181	2, 270	1,714	2, 428	1,694	1, 112	755	514	752
福岡	佐 賀 Saga	6, 200	2, 034	761	940	628	406	291	394	215	154	97	65	76
Fukuoka	長崎 Nagasaki	9, 309	3, 301	1, 122	1, 461	887	586	408	476	306	200	167	80	136
	計 Total	51, 199	16, 580	5, 884	7, 201	4, 696	3, 262	2, 413	3, 298	2, 215	1, 466	1, 019	659	964
	熊本 Kumamoto	13, 719	4, 708	1, 582	1, 946	1, 278	903	645	890	551	378	196	153	216
nt:	大 分 Oita	6, 698	2, 352	779	919	605	417	315	430	258	160	110	69	112
熊 本 Kumamoto	宮 崎 Miyazaki	8, 155	2, 951	1,032	1, 178	803	507	351	465	274	168	117	83	89
1141141111000	鹿児島 Kagoshima	10, 216	3, 551	1, 252	1, 492	928	611	427	663	391	264	189	97	132
	計 Total	38, 788	13, 562	4, 645	5, 535	3, 614	2, 438	1, 738	2, 448	1, 474	970	612	402	549
沖 縄 Obinomo	沖 縄 Okinawa	7, 862	2, 999	967	1, 044	630	408	329	463	267	201	118	97	125
Okinawa 全国	+ Grand Total	895, 177	273, 791	92, 573	116, 265	82, 145	60, 718	46, 756	67, 321	44, 555	29, 421	20, 200	14, 137	18, 303
= -	GLULLE LUDAL	550, 177	2.0, 701	02,010	5, 200	UL, 19U	00, /10	10, 700	01,021	1 F, 000	۷, ۱۷۱	20, 200	17, 107	10,000

(注) この表は、「(1) 所得階級別人員」を都道府県別に示したものである。 Note: This table shows "(1) Number of income earners by income range" by prefecture.

(単位:人)

															(In persons)
1,200万円	1,500万円	2,000万円	3,000万円	5,000万円	1億円	2億円	5億円	10億円	20億円	50億円	100億円	100億円	区分		
以下	以下	以下	以下	以下	以下	以下	以下	以下	以下	以下	以下	超	Type	/	
Less than 12 million yen	Less than 15 million yen	Less than 20 million yen	Less than 30 million yen	Less than 50 million yen	Less than 0.1 billion yen	Less than 0.2 billion yen	Less than 0.5 billion yen	Less than 1 billion yen	Less than 2 billion yen	Less than 5 billion yen	Less than 10 billion yen	Over 10 billion yen			都道府県
													Region	al Taxation Bureau	
266	222	142	69	20	5	-	-	_	-	-	-	_	北海道	Hokkaido	札 幌 Sapporo
49	44	22	17	6	1	-	-	-	-	1	-	-	青 森	Aomori	
55	42	36	17	2	2	-		-	-	-	-	-	岩 手	Iwate	
152	106	63	26	9	2	-	-	_	-	-	-	_	宮城	Miyagi	仙台
37	34	22	11	-	-	-	-	_	-	-	-	_	秋 田	Akita	Sendai
52	42	19	11	5	-	-	-	_	-	-	-	-	山形	Yamagata	
86	61	30	10	3	_	_	-	_	-	-	-	_	福島	Fukushima	
431	329	192	92	25	5	-	-	-	-	-	-	-	計	Total	
127	120	104	33	7	2	-	-	_	-	-	_	_	茨城	Ibaraki	
124	97	54	29	7	2	_	_	_	-	_	_	_	栃木	Tochigi	
108	95	85 227	24	5 19	- 8		_	_	_	_	_	_	群馬	Gunma	関東信越 Kanto
511 118	396 122	63	114 21	5		1			_	_	_	_	埼 玉 新 潟	Saitama	Shinetsu
118	105	63	31	8	_	_	_	_	_	_	_	_	長野	Niigata Nagano	
1, 106	935	596	252	51	12	1	_	_	_	_	_	_	計	Total	
413	345	190	93	26	6	2	_	_	_	_	_	_	千 葉	Chiba	
2,770	2, 198	1, 533	750	298	180	90	18	1	_	_	_	_	東京	Tokyo	
779	610	353	165	61	9	4	1	_	_	_	_	_	神奈川	Kanagawa	東京
57	48	30	19	2	1	_	-	_	_	_	_	_	山 梨	Yamanashi	Tokyo
4, 019	3, 201	2, 106	1, 027	387	196	96	19	1	-	-	-	_	計	Total	
69	65	38	16	4	1	-	-	-	-	-	-	_	富山	Toyama	
81	59	59	8	2	3	1	-	_	-	-	-	_	石 川	Ishikawa	金 沢
40	50	20	13	3	1	-	-	_	-	-	-	-	福井	Fukui	Kanazawa
190	174	117	37	9	5	1	-	-	ı	ı	-	-	計	Total	
146	103	72	27	7	4	-		-	-	-	-	-	岐 阜	Gifu	
246	206	154	64	6	1	-	-	-	-	-	-	-	静岡	Shizuoka	タナ県
616	607	427	189	36	8	2	-	_	-	-	-	_	愛 知	Aichi	名古屋 Nagoya
117	78	66	33	7	1	-	-	_	-	-	-	-	三重	Mie	
1, 125	994	719	313	56	14	2	-	-	-	-	-	-	計	Total	
86	72	57	17	_	-	-	-	_	-	-	-	_	滋賀	Shiga	
232	171	135	48	14	2	_	-	_	-	-	-	_	京都	Kyoto	
900	822	492	260	48	23	3	_	1	-	-	_	_	大阪	Osaka	大阪
488	401	265	112	20	4	3	_	_	-	-	-	_	兵 庫	Hyogo	Osaka
117	85	39	18	2	2	_	_	_			_	_	奈 良 和歌山	Nara Wakayama	
1, 883	61 1, 612	33 1, 021	11 466	6 90	31	6	_	1	_	_	_	_	計	Total	
27	27	19	9	-	-	_	_	_	_	_	_	_	鳥 取	Tottori	
22	24	17	6	4	_	_	_	_	_	_	_	_	島根	Shimane	
115	109	69	29	2	_	_	_	_	_	_	_	_	岡山	Okayama	広島
207	143	114	49	7	2	_	-	_	-	_	_	-	広島	Hiroshima	Hiroshima
78	62	34	18	4	1	_	-	_	-	_	-	-	山口	Yamaguchi	
449	365	253	111	17	3	_	-	_	-	_	-	-	計	Total	
38	29	18	6	-	-	-	-	-	-	-	-	_	徳島	Tokushima	
70	70	49	12	2	-	-	-	_	-	-	-	-	香川	Kagawa	
65	60	36	14	5	-	-	-	_	-	-	-	-	愛 媛	Ehime	高 松 Takamatsu
29	33	14	14	3	1	_	-	_	-	-	-	_	高 知	Kochi	
202	192	117	46	10	1	-	-	-	_	_	-	-	計	Total	
463	385	240	106	24	6	-	-	-	-	-	-	-	福岡	Fukuoka	
59	36	25	16	3	-	-	-	_	-	-	-	-	佐 賀	Saga	福岡
61	56	39	16	6	1	-	-	_	-	-	-	-	長崎	Nagasaki	Fukuoka
583	477	304	138	33	7	-	-	-	-	-	-	-	計	Total	
111	81	50	26	4	1	-	-	_	-	-	-	-	熊本	Kumamoto	
63	55	32	15	5	2		-	-	-	-	-	-	大分	Oita	熊本
49	39	34	12	3	-	_	_	_	-	-	_	-	宮崎	Miyazaki	Kumamoto
86	59	160	23	5 17	2 5	_	_	_	-	-	_	_	鹿児島	Kagoshima	
309	234	160	76	17			-		-	-	-	-	計	Total	沖縄
74	62	44	26	8	-	-	-	-	-	-	_	-	沖縄	Okinawa	Okinawa
10, 637	8, 797	5, 771	2, 653	723	284	106	19	2	-	-	-	-	全	国 計 Gran	nd Total

(3) 都道府県別の人員(その7) (不動産所得者:合計)

Income earners by prefecture (Part 7) (Real estate income earners: all return types)

11100	ome earners by pr	electure	(Part 1) (near esta	ite incom	e earner	s. an reu	urn types	5)					
	区 分		70万円	100万円	150万円	200万円	250万円	300万円	400万円	500万円	600万円	700万円	800万円	1,000万円
	Type	合 計	以下	以下	以下	以下	以下	以下	以下	以下	以下	以下	以下	以下
]				~ 1			~ 1		~ 1			∞ 1		~ 1
国税局・都道府	· · · · · · · · · · · · · · · · · · ·	Total	Less than 0.7	Less than 1	Less than 1.5	Less than 2	Less than 2.5	Less than 3	Less than 4	Less than 5	Less than 6	Less than 7	Less than 8	Less than 10
Regional Taxation B			million yen	million yen	million yen	million yen	million yen	million yen	million yen	million yen	million yen	million yen	million yen	million yen
札幌														
Sapporo	北海道 Hokkaido	45, 952	12, 057	4, 455	5, 895	4, 455	3, 350	2, 727	3, 848	2, 545	1, 705	1, 155	829	1, 019
	青 森 Aomori	10,673	2, 951	982	1, 325	1,041	781	635	967	606	392	258	171	229
	岩 手 Iwate	12, 209	2, 741	1, 046	1, 400	1, 241	960	784	1, 227	902	519	312	257	339
仙台	宮 城 Miyagi	24, 691	4, 698	1, 764	2, 505	2, 252	1, 972	1,632	2, 561	1,887	1, 243	881	640	827
Sendai	秋 田 Akita	7, 182	2, 118	582	798	660	540	423	607	455	284	168	145	181
	山 形 Yamagata	10, 202	2, 437	751	1, 122	927	758	674	1,018	764	486	340	264	311
	福島 Fukushima	18, 615	3, 868	1,501	2, 188	1,801	1, 535	1, 258	1,906	1, 268	910	613	436	520
	計 Total	83, 572	18, 813	6, 626	9, 338	7, 922	6, 546	5, 406	8, 286	5, 882	3, 834	2, 572	1, 913	2, 407
		-						-						
	茨 城 Ibaraki	28, 101	5, 607	2, 055	3, 223	2, 651	2, 147	1, 835	2, 860	2, 046	1, 436	1,073	727	894
	栃 木 Tochigi	19, 815	4, 194	1, 527	2, 270	1,840	1, 475	1, 244	1, 898	1, 419	952	632	537	688
関東信越	群 馬 Gunma	21,655	4, 144	1,694	2, 503	2, 220	1, 796	1, 450	2, 374	1, 594	1, 119	767	521	666
Kanto	埼 玉 Saitama	92, 112	14, 662	5, 984	9,050	7,613	6, 731	5, 692	9, 427	7,020	5, 248	3, 967	2, 976	4, 241
Shinetsu	新 潟 Niigata	20, 950	4, 964	1, 615	2, 365	2, 069	1, 582	1, 288	2,003	1, 369	913	685	478	635
	長 野 Nagano	23, 023	4, 550	1, 761	2, 798	2, 316	2, 023	1,650	2, 506	1, 738	1, 142	733	511	620
	計 Total	205, 656	38, 121	14, 636	22, 209	18, 709	15, 754	13, 159	21, 068	15, 186	10, 810	7, 857	5, 750	7, 744
	千 葉 Chiba	68, 908	13, 444	5, 063	7, 065	5, 805	4, 847	4, 013	6, 666	5, 097	3, 594	2,670	1, 999	2, 633
	東 京 Tokyo	298, 721	49, 211	19, 972	29, 357	24, 769	20, 985	18, 171	29, 800	23, 182	16, 589	12, 274	9, 648	13,000
東京	神奈川 Kanagawa	135, 152	23, 489	9, 219	13, 186	10, 955	9, 224	8, 036	13, 437	9, 999	7, 219	5, 452	4, 215	6, 019
Tokyo														
	山 梨 Yamanashi	10, 178	2, 165	760	1, 171	972	767	678	1, 089	783	492	382	240	296
	計 Total	512, 959	88, 309	35, 014	50, 779	42, 501	35, 823	30, 898	50, 992	39, 061	27, 894	20, 778	16, 102	21, 948
	富 山 Toyama	7, 053	1, 341	507	709	666	569	470	750	607	408	253	214	226
金 沢	石 川 Ishikawa	11, 266	1, 919	830	1, 190	996	845	745	1, 223	903	656	453	375	455
Kanazawa	福 井 Fukui	7, 535	1, 337	537	788	671	578	525	844	631	424	287	246	286
	計 Total	25, 854	4, 597	1, 874	2, 687	2, 333	1, 992	1, 740	2, 817	2, 141	1, 488	993	835	967
	岐阜 Gifu	22, 937	4,071	1, 707	2, 499	2, 147	1,837	1,616	2, 533	1,834	1, 282	962	659	769
	静 岡 Shizuoka	49, 631	9, 037	3, 732	5, 428	4, 525	3, 860	3, 289	5, 237	3, 815	2,666	1, 969	1, 376	1,815
名古屋	愛 知 Aichi	105, 671	15, 803	6, 583	9, 863	8,661	7, 749	6, 794	11,600	9, 085	6, 795	5, 195	3, 781	5, 060
Nagoya	三 重 Mie	15, 941	2, 890	1, 134	1,780	1, 487	1, 252	1, 154	1, 653	1, 215	922	612	452	556
	計 Total	194, 180	31, 801	13, 156	19, 570	16, 820	14, 698	12, 853	21, 023	15, 949	11, 665	8, 738	6, 268	8, 200
	滋 賀 Shiga	11, 118	1,851	683	977	928	821	720	1, 281	979	704	519	386	508
	京 都 Kyoto	31, 326	5, 823	2, 163	3, 053	2,550	2, 139	1,834	3, 177	2, 471	1,771	1,380	1,046	1, 346
	大 阪 Osaka	99, 223	18, 177	6, 599	9, 119	7,702	6, 350	5, 643	9, 509	7, 565	5, 809	4, 410	3, 405	4,850
大阪	兵庫 Hyogo	53, 093	10, 480	3, 988	5, 444	4, 410	3, 756	3, 207	5, 348	3, 905	2, 817	2, 069	1, 545	2, 110
Osaka	奈良 Nara			920			974	871			786	594	425	
		14, 262	2, 919		1, 383	1, 184			1,530	1, 151				587
	和歌山 Wakayama	9, 330	2, 144	713	1, 018	841	673	611	973	699	452	304	235	271
	計 Total	218, 352	41, 394	15, 066	20, 994	17, 615	14, 713	12, 886	21, 818	16, 770	12, 339	9, 276	7, 042	9, 672
	鳥 取 Tottori	4, 568	998	391	525	440	356	312	467	305	244	125	92	154
	島 根 Shimane	5, 509	1,080	417	608	513	424	343	638	425	279	208	145	184
产 点	岡 山 Okayama	18, 803	3, 419	1, 361	1, 985	1, 795	1, 400	1, 300	2, 138	1,501	1, 057	741	571	671
広島 Hiroshima														
voiiiiid	広島 Hiroshima	36, 302	7, 013	2, 856	3, 843	3, 179	2, 663	2, 217	3, 732	2, 744	1, 961	1, 449	1, 087	1, 322
	∐ □ Yamaguchi	12, 667	3, 071	1, 153	1, 486	1, 162	918	741	1, 240	853	594	415	270	332
	計 Total	77, 849	15, 581	6, 178	8, 447	7, 089	5, 761	4, 913	8, 215	5, 828	4, 135	2, 938	2, 165	2, 663
	徳 島 Tokushima	6, 251	1, 184	436	664	608	496	466	671	500	345	222	158	202
	香川 Kagawa	9, 726	1,671	694	1, 100	945	878	717	1, 055	778	510	421	265	300
高 松														
Takamatsu	愛媛 Ehime	13, 389	2, 551	1, 041	1, 626	1, 297	1, 099	953	1, 413	983	658	456	342	410
	高 知 Kochi	7, 509	1, 564	578	840	726	560	493	722	560	374	274	195	259
	計 Total	36, 875	6, 970	2, 749	4, 230	3, 576	3, 033	2, 629	3, 861	2, 821	1, 887	1, 373	960	1, 171
	福 岡 Fukuoka	50, 305	10, 236	3, 902	5, 320	4, 314	3, 532	3, 002	4, 716	3, 577	2, 479	1,805	1, 395	1, 923
福岡	佐 賀 Saga	6, 850	1, 466	540	784	687	526	444	692	514	318	214	157	210
fill 叫 Fukuoka					1,770			839		763	545	351	257	306
		13, 410	3, 167	1, 286		1, 370	1,076		1, 215					
	計 Total	70, 565	14, 869	5, 728	7, 874	6, 371	5, 134	4, 285	6, 623	4, 854	3, 342	2, 370	1, 809	2, 439
	熊本 Kumamoto	16, 491	3, 489	1, 306	1,888	1,619	1, 338	1,086	1,644	1, 182	809	543	426	457
	大 分 Oita	10, 167	2, 143	846	1, 242	978	855	690	1,042	721	493	315	192	284
熊本	宮 崎 Miyazaki	8, 717	2, 099	779	1,070	840	659	532	852	535	362	251	167	236
Kumamoto	鹿児島 Kagoshima	13, 027	3, 310	1, 239	1,770	1, 300	966	795	1, 148	768	527	334	227	273
3 ₄ 1 .2m	計 Total	48, 402	11, 041	4, 170	5, 970	4, 737	3, 818	3, 103	4, 686	3, 206	2, 191	1, 443	1, 012	1, 250
沖 縄 Okinowa	沖 縄 Okinawa	33, 946	4, 813	2, 453	3, 777	3, 230	2, 854	2, 445	3, 941	2, 787	1, 894	1, 317	951	1, 257
Okinawa	t Crowd Total	1 554 100	200 200	110 105	161 770	135 250	110 476	07.044	157 170	117 020	02 104	60 010	1E 626	60 727
全国	H Grand Total	1, 554, 162	288, 366	112, 105	161, 770	135, 358	113, 476	97, 044	157, 178	117, 030	83, 184	60, 810	45, 636	60, 737
(注) ~ のま	まけ 「(1) 訴得限			印即即に示										

⁽注) この表は、「(1) 所得階級別人員」を都道府県別に示したものである。

(単位:人)

1.00.77 1.00.77 2.00.77 1.00.77 1.00.78 1.00																(単位:人)
Color	1 200 EIII	1 F00 EIII	2 000 EIII	2 000 5 111	5 000 EIII	1/倍田	9/奈田	c/ém	10倍田	90倍田	50倍田	100倍田	100倍田	区分		(In persons)
1	以下	以下	以下	以下	以下	以下	以下	以下	以下	以下	以下	以下	超			
14							Less than 0.2	Less than 0.5							国税局・	都道府県
18 18 19 19 19 19 19 19	minon yen	mmon yen	minon yen	minion yen	minon yen	billion yen	billion yen	billion yen	onnon yen	omion yen	onnon yen	billion yen	billion yen	Regions		/Prefecture
101 100 100 101 24 15 15 15 17 10 10 10 10 10 10 10	614	481	378	262	117	49	10	1	-	-	-	-	_	北海道	Hokkaido	
150	102	105	68	42	14	3	1	-	_	-	-	-	-	青 森	Aomori	
1	182	137	94	58	9	1		-	-	-	-	-	-	岩 手	Iwate	
1	535	437	389	302	119	40	7	-	-	-	-	-	-	宮城	Miyagi	hi. is
131 144 66 29 21 17 29 20 20 17 1 29 20 17 29 20 20 20 20 1 1 20 20 20 20 20 20 20 20 20 20 20 20 20	71	63	50	23	11	3	-	-	-	-	-	-	-	秋 田	Akita	
1.302 1.008 227	131	104	69	31	11	3	-	1	-	-	-	-	_	山 形	Yamagata	
401 498 393 196 696 396 49 196 197 496 198 198 496 198	299	222	157	87	35	10	1	-	-	-	-	-	_	福島	Fukushima	
1																
256 186 186 187 271 27																
1. 1																
日本語																
1																
4.298 3.788 3.181 2.081 949 226 60 7																
1.608 1.509 1.316 9.99 9.79 176 228 1 - - - - - - - - -																
8.217 7、7、555 6、6、639 6、529 2、2、888 1、15-15 2 2-6 6 0 4																
3.746 3.466 3.116 2.432 1.332 522 86 88									4							
10										_	-	_	_			
112 94 72 38 13 4	160	106	74	26	15	2	_	_	-	-	-	-	_	山 梨	Yamanashi	Tokyo
254 207 122 68	13, 729	12, 396	11, 139	8, 637	4, 672	1, 854	360	69	4	-	-	-	-	計	Total	
139	112	94	72	38	13	4	-	-	-	-	-	-	-	富山	Toyama	
10	254	207	122	68	17	4	1	1	1	1	-	-	_	石 川	Ishikawa	金 沢
## 100	139	104	88	37	12	1	-	-	-	-	-	-	_	福井	Fukui	Kanazawa
1,007 828 603 320 98 22 33 1 静岡 Shīruoka 名古屋 Nagaya 2,481 2,429 1,893 1,653 371 109 13 3	505	405	282	143		9	1	1	1	1	-	-	-		Total	
2,831 2,429 1,893 1,053 371 109 13 3									-						Gifu	
2.5.1 2.4.29 1.683 1.093 341 109 13 3																名古屋
4.549 3.812 2.828 1.543 532 148 22 5 - - - - - 計 Total																
256																
797 681 547 365 141 30 10 2 京都 Sydo 2,575 2,215 1,446 661 201 36 1					-											
2.950 2.575 2.215 1.446 661 201 36 1																
1.194 1.092 845 571 228 68 12 4									_	_	_	_	_			
315 254 194 118 40 14 3 7 7 7 7 7 8 8 8 8 8								4	_	_	_	_	_			
139 112 82 43 12 66 2 和歌山 Wakayama Fukuka 5,655 4,949 4,034 2,633 1,099 326 63 8 計 Total 177 66 40 22 99 1	315	254	194	118	40	14	3	_	_	-	-	-	_	奈 良	Nara	Osaka
63 51 25 15 3 2 - - - - - -	139	112	82	43	12	6	2	_	-	-	-	-	_		Wakayama	
107 66 40 22 9 1 -	5, 655	4, 949	4, 034	2, 633	1, 099	326	63	8	_	-	-	-	-	計	Total	
342 264 157 75 16 8 1 1 -	63	51	25	15	3	2	-	-	-	-	-	-	_	鳥 取	Tottori	
683 621 505 277 120 26 4	107	66	40	22	9	1	-	-	-	-	-	-	_	島根	Shimane	
1.370	342	264	157	75	16	8	1	1	-	-	-	-	-		Okayama	
1,370 1,111 808 443 159 39 5 1 - - - - - 情 Total 109 88 53 35 12 2 - - - - - - 徳島 Tokushima 147 108 76 47 12 2 - - - - - 香川 Kagawa 書板 232 137 110 57 14 4 5 1 - - - - 香川 Kagawa 電板 112 115 79 43 13 1 1 - - - - - 高知 Kochi 600 448 318 182 51 9 6 1 - - - - 高知 Kochi 1,188 1,062 873 623 275 71 11 1 - - - - - 福岡 Fukuoka 110 75 70 34 7 2 - - -							4	-	-			-				Hiroshima
109									_			-				
147																
137																
112 115 79 43 13 1 1 - - - - - 高知 Kochi Takamatsu 600 448 318 182 51 9 6 1 - - - - - 計 Total 1,188 1,062 873 623 275 71 11 1 - - - - - 福 圖 Fukuoka 110 75 70 34 7 2 - - - - - - 佐 賀 Saga 福 圖 Fukuoka 176 130 88 42 24 5 - - - - - - 長 崎 Nagasaki Fukuoka 1,474 1,267 1,031 699 306 78 11 1 -																
Total Tot								_								Takamatsu
1,188 1,062 873 623 275 71 11 1 1 福 岡 Fukuoka 110 75 70 34 7 2 佐 賀 Saga 福 岡 176 130 88 42 24 5 長 崎 Nagasaki 1,474 1,267 1,031 699 306 78 11 1 計 Total 262 224 116 70 24 8								1								
110 75 70 34 7 2 - -<																
176 130 88 42 24 5 -								_	_	_	-	_	_			福岡
262 224 116 70 24 8 -			88				-	-	_	-	-	_	_			
145 101 66 35 15 3 1 - - - - - - 大分 Oita 熊本 115 93 62 49 14 2 - <t< td=""><td>1, 474</td><td>1, 267</td><td>1, 031</td><td>699</td><td>306</td><td>78</td><td>11</td><td>1</td><td></td><td>_</td><td></td><td>-</td><td></td><td>計</td><td>Total</td><td></td></t<>	1, 474	1, 267	1, 031	699	306	78	11	1		_		-		計	Total	
115 93 62 49 14 2 - <	262	224	116	70	24	8	-	-	-	-	-	-	-	熊本	Kumamoto	
115 93 62 49 14 2 - - - - - - E Miyazaki Kumamoto 138 116 61 41 9 5 - - - - - - -	145	101	66	35	15	3	1	-	-	-	-	-	-	大 分	Oita	台上
660 534 305 195 62 18 1 - - - - - - 計 Total 1 1 1 1 1 1 1 1 1	115	93	62	49	14	2	-	-	-	-	-	-	-		Miyazaki	
749 609 462 268 99 33 7 沖縄 Okinawa 沖縄 Okinawa								-	_	-	-					
749 009 402 200 99 55 7	660	534	305	195	62	18	1	-	-	-	-	-	-	計	Total	%L Am
	749	609	462	268	99	33	7	-	-	-	-	-	-	沖 縄	Okinawa	
	35, 521	30, 863	25, 593	17, 629	8, 287	2, 919	555	95	5	1				全	国 計 Gran	

(3) 都道府県別の人員 (その8) (不動産所得者:申告納税額のある者)

Income earners by prefecture (Part 8) (Real estate income earners: taxpayers who have income tax self-assessment)

	ome earners by pr	efecture	(Part 8) (Real esta	ate incom	e earner	s: taxpay	ers who	have inco	ome tax s	elf-asses	sment)		
	区 分		70万円	100万円	150万円	200万円	250万円	300万円	400万円	500万円	600万円	700万円	800万円	1,000万円
	Type	合 計	以下	以下	以下	以下	以下	以下	以下	以下	以下	以下	以下	以下
			201	~ 1	21	201	201	201	~ 1	20.1	2	21		2
国税局・都道府	· · ·	Total	Less than 0.7	Less than 1	Less than 1.5	Less than 2	Less than 2.5	Less than 3	Less than 4	Less than 5	Less than 6	Less than 7	Less than 8	Less than 10
Regional Taxation B			million yen	million yen	million yen	million yen	million yen	million yen	million yen	million yen	million yen	million yen	million yen	million yen
札幌														
Sapporo	北海道 Hokkaido	26, 521	484	1, 367	3, 373	3, 441	2, 860	2, 466	3, 610	2, 434	1, 640	1, 130	814	1, 008
**	青 森 Aomori	6, 229	102	339	842	812	689	579	911	587	381	254	171	228
	岩 手 Iwate	7,877	119	425	883	987	834	723		871	511	306	252	337
									1, 150					
仙台	宮 城 Miyagi	16, 907	244	654	1, 553	1, 787	1, 704	1, 463	2, 353	1, 791	1, 214	867	631	821
Sendai	秋 田 Akita	4, 196	60	224	503	542	472	390	581	438	278	164	145	180
	山 形 Yamagata	6, 291	66	231	658	682	637	601	947	733	481	336	263	307
	福島 Fukushima	12, 246	202	577	1, 354	1, 387	1, 331	1, 140	1, 797	1, 220	883	606	432	512
	計 Total	53, 746	793	2, 450	5, 793	6, 197	5, 667	4, 896	7, 739	5, 640	3, 748	2, 533	1, 894	2, 385
	茨 城 Ibaraki	19, 116	276	825	2, 091	2, 118	1, 862	1, 684	2, 696	1, 962	1, 400	1, 056	721	887
	栃 木 Tochigi	13, 027	192	558	1, 406	1, 443	1, 268	1, 135	1, 761	1, 368	938	615	529	680
関東信越	群 馬 Gunma	14, 566	182	641	1, 541	1,745	1, 563	1, 321	2, 208	1, 543	1,086	761	516	665
Kanto	埼 玉 Saitama	67, 313	971	2, 423	5, 804	6, 046	5, 855	5, 136	8, 759	6,720	5, 096	3, 889	2, 934	4, 218
Shinetsu	新 潟 Niigata	13, 021	206	539	1, 396	1,559	1, 351	1, 157	1,876	1, 301	887	672	473	629
	長 野 Nagano	15, 122	185	634	1,698	1, 798	1, 719	1, 478	2, 328	1,664	1, 111	722	502	616
	計 Total	142, 165	2, 012	5, 620	13, 936	14, 709	13, 618	11, 911	19, 628	14, 558	10, 518	7, 715	5, 675	7, 695
					-			-					-	
	千 葉 Chiba	47, 355	730	2, 090	4, 451	4, 558	4, 170	3, 608	6, 217	4, 843	3, 494	2, 623	1, 980	2, 611
本 六	東 京 Tokyo	212, 255	3, 339	7, 751	18, 130	18, 947	17, 695	15, 980	27, 139	21,726	15, 870	11, 933	9, 467	12, 795
東京 Tokyo	神奈川 Kanagawa	96, 134	1, 416	3, 685	8, 408	8, 554	7, 892	7, 194	12, 440	9, 481	6, 969	5, 347	4, 144	5, 961
10Ky0	山 梨 Yamanashi	6, 708	93	282	711	786	671	629	1,019	754	479	372	237	293
	計 Total	362, 452	5, 578	13, 808	31, 700	32, 845	30, 428	27, 411	46, 815	36, 804	26, 812	20, 275	15, 828	21, 660
	富 山 Toyama				-	-		406				20, 273		
		4, 735	42	191	428	511	482		692	574	398		209	226
金 沢	石 川 Ishikawa	7, 784	85	263	700	766	724	671	1, 136	861	635	446	371	451
Kanazawa	福 井 Fukui	5, 125	53	167	457	502	493	474	781	598	411	283	242	283
	計 Total	17, 644	180	621	1, 585	1, 779	1, 699	1, 551	2, 609	2, 033	1, 444	973	822	960
	岐阜 Gifu	15, 695	186	586	1, 521	1,646	1, 560	1, 455	2, 346	1, 761	1, 255	953	651	763
	静 崗 Shizuoka	33, 782	430	1, 255	3, 316	3, 491	3, 307	2, 956	4, 864	3, 619	2, 584	1,938	1, 353	1,800
名古屋														
Nagoya	愛 知 Aichi	77, 085	974	2, 443	6, 078	6,650	6, 534	6, 039	10, 685	8, 637	6, 577	5, 088	3, 724	5, 009
	三 重 Mie	10, 687	151	400	1,056	1,063	1,037	1,021	1, 504	1, 149	885	599	444	549
	計 Total	137, 249	1, 741	4, 684	11, 971	12, 850	12, 438	11, 471	19, 399	15, 166	11, 301	8, 578	6, 172	8, 121
	滋 賀 Shiga	7, 890	110	237	583	689	689	645	1, 181	927	683	511	380	501
	京 都 Kyoto	21, 103	245	689	1,743	1,863	1,750	1,623	2, 896	2, 334	1,707	1, 349	1,029	1, 329
	大 阪 Osaka	67, 756	831	2, 095	5, 119	5, 662	5, 224	4, 923	8, 686	7, 164	5, 621	4, 294	3, 337	4, 794
大 阪														
Osaka	兵 庫 Hyogo	34, 640	489	1, 281	3, 063	3, 196	3, 089	2, 769	4, 834	3, 652	2, 692	2, 013	1, 505	2, 083
	奈良 Nara	9, 380	131	301	789	878	794	741	1, 396	1,076	762	582	420	580
	和歌山 Wakayama	5, 675	63	179	539	619	550	545	897	666	435	295	230	267
	計 Total	146, 444	1, 869	4, 782	11, 836	12, 907	12, 096	11, 246	19, 890	15, 819	11, 900	9, 044	6, 901	9, 554
	鳥 取 Tottori	2, 861	51	116	301	331	304	269	436	294	237	122	91	152
							373		100	201	201		0.1	102
		3, 698	39	133	383	397		200	C19	410	967	900	144	100
広島	面 山 Okayama	12,836						305	613	410	267	208	144	182
Hiroshima			169	491	1, 171	1, 372	1, 206	1, 174	1, 986	1, 428	1,027	722	568	663
	広島 Hiroshima	24, 769	169 350	491 996	1, 171 2, 539									
	広島 Hiroshima 山口 Yamaguchi					1, 372	1, 206	1, 174	1, 986	1, 428	1,027	722	568	663
		24, 769	350	996	2, 539	1, 372 2, 513	1, 206 2, 288	1, 174 1, 998	1, 986 3, 516	1, 428 2, 636	1, 027 1, 899	722 1, 428	568 1, 073	663 1, 306
	山 口 Yamaguchi 計 Total	24, 769 7, 841	350 116	996 401	2, 539 918	1, 372 2, 513 913	1, 206 2, 288 802	1, 174 1, 998 684	1, 986 3, 516 1, 170	1, 428 2, 636 818	1, 027 1, 899 586	722 1, 428 405	568 1,073 266	663 1, 306 331
	山口 Yamaguchi 計 Total 徳島 Tokushima	24, 769 7, 841 52, 005 4, 167	350 116 725 50	996 401 2, 137 134	2, 539 918 5, 312 394	1, 372 2, 513 913 5, 526 460	1, 206 2, 288 802 4, 973	1, 174 1, 998 684 4, 430	1, 986 3, 516 1, 170 7, 721	1, 428 2, 636 818 5, 586 482	1, 027 1, 899 586 4, 016 328	722 1, 428 405 2, 885 214	568 1, 073 266 2, 142	663 1, 306 331 2, 634 200
高松	山 口 Yamaguchi 計 Total 徳 島 Tokushima 香 川 Kagawa	24, 769 7, 841 52, 005 4, 167 6, 679	350 116 725 50 94	996 401 2, 137 134 243	2, 539 918 5, 312 394 657	1, 372 2, 513 913 5, 526 460 727	1, 206 2, 288 802 4, 973 410 750	1, 174 1, 998 684 4, 430 417 637	1, 986 3, 516 1, 170 7, 721 625 973	1, 428 2, 636 818 5, 586 482 745	1, 027 1, 899 586 4, 016 328 495	722 1, 428 405 2, 885 214 410	568 1, 073 266 2, 142 157 261	663 1, 306 331 2, 634 200 298
	山 口 Yamaguchi 計 Total 徳 島 Tokushima 香 川 Kagawa 愛 媛 Ehime	24, 769 7, 841 52, 005 4, 167 6, 679 8, 776	350 116 725 50 94 85	996 401 2, 137 134 243 312	2, 539 918 5, 312 394 657 947	1, 372 2, 513 913 5, 526 460 727 983	1, 206 2, 288 802 4, 973 410 750 941	1, 174 1, 998 684 4, 430 417 637 860	1, 986 3, 516 1, 170 7, 721 625 973 1, 315	1, 428 2, 636 818 5, 586 482 745 947	1, 027 1, 899 586 4, 016 328 495 639	722 1, 428 405 2, 885 214 410 450	568 1, 073 266 2, 142 157 261 337	663 1, 306 331 2, 634 200 298 404
高松	山 口 Yamaguchi 計 Total 徳 島 Tokushima 香 川 Kagawa	24, 769 7, 841 52, 005 4, 167 6, 679	350 116 725 50 94	996 401 2, 137 134 243	2, 539 918 5, 312 394 657	1, 372 2, 513 913 5, 526 460 727	1, 206 2, 288 802 4, 973 410 750	1, 174 1, 998 684 4, 430 417 637	1, 986 3, 516 1, 170 7, 721 625 973	1, 428 2, 636 818 5, 586 482 745	1, 027 1, 899 586 4, 016 328 495	722 1, 428 405 2, 885 214 410	568 1, 073 266 2, 142 157 261	663 1, 306 331 2, 634 200 298
高松	山 口 Yamaguchi 計 Total 徳 島 Tokushima 香 川 Kagawa 愛 媛 Ehime	24, 769 7, 841 52, 005 4, 167 6, 679 8, 776	350 116 725 50 94 85	996 401 2, 137 134 243 312	2, 539 918 5, 312 394 657 947	1, 372 2, 513 913 5, 526 460 727 983	1, 206 2, 288 802 4, 973 410 750 941	1, 174 1, 998 684 4, 430 417 637 860	1, 986 3, 516 1, 170 7, 721 625 973 1, 315	1, 428 2, 636 818 5, 586 482 745 947	1, 027 1, 899 586 4, 016 328 495 639	722 1, 428 405 2, 885 214 410 450	568 1, 073 266 2, 142 157 261 337	663 1, 306 331 2, 634 200 298 404
高松	山口 Yamaguchi 計 Total 徳島 Tokushima 香川 Kagawa 愛媛 Ehime 高知 Kochi	24, 769 7, 841 52, 005 4, 167 6, 679 8, 776 4, 937	350 116 725 50 94 85 72	996 401 2, 137 134 243 312 195	2, 539 918 5, 312 394 657 947 511	1, 372 2, 513 913 5, 526 460 727 983 569	1, 206 2, 288 802 4, 973 410 750 941 481	1, 174 1, 998 684 4, 430 417 637 860 441	1, 986 3, 516 1, 170 7, 721 625 973 1, 315 687	1, 428 2, 636 818 5, 586 482 745 947 536	1, 027 1, 899 586 4, 016 328 495 639 364	722 1, 428 405 2, 885 214 410 450 269	568 1,073 266 2,142 157 261 337 191	663 1, 306 331 2, 634 200 298 404 259
高 松 Takamatsu	口 Yamaguchi 計 Total 徳 島 Tokushima 香 川 Kagawa 愛 媛 Ehime 高 知 Kochi 計 Total 福 岡 Fukuoka	24, 769 7, 841 52, 005 4, 167 6, 679 8, 776 4, 937 24, 559 33, 108	350 116 725 50 94 85 72 301	996 401 2, 137 134 243 312 195 884	2, 539 918 5, 312 394 657 947 511 2, 509	1, 372 2, 513 913 5, 526 460 727 983 569 2, 739 3, 265	1, 206 2, 288 802 4, 973 410 750 941 481 2, 582 2, 999	1, 174 1, 998 684 4, 430 417 637 860 441 2, 355	1, 986 3, 516 1, 170 7, 721 625 973 1, 315 687 3, 600	1, 428 2, 636 818 5, 586 482 745 947 536 2, 710	1, 027 1, 899 586 4, 016 328 495 639 364 1, 826	722 1, 428 405 2, 885 214 410 450 269 1, 343	568 1, 073 266 2, 142 157 261 337 191 946	663 1, 306 331 2, 634 200 298 404 259 1, 161 1, 907
高松	山 口 Yamaguchi 計 Total 徳 島 Tokushima 香 川 Kagawa 愛 媛 Ehime 高 知 Kochi 計 Total 福 岡 Fukuoka 佐 賀 Saga	24, 769 7, 841 52, 005 4, 167 6, 679 8, 776 4, 937 24, 559 33, 108 4, 353	350 116 725 50 94 85 72 301 409 58	996 401 2, 137 134 243 312 195 884 1, 273 169	2, 539 918 5, 312 394 657 947 511 2, 509 3, 140 446	1, 372 2, 513 913 5, 526 460 727 983 569 2, 739 3, 265 521	1, 206 2, 288 802 4, 973 410 750 941 481 2, 582 2, 999 447	1, 174 1, 998 684 4, 430 417 637 860 441 2, 355 2, 689 390	1, 986 3, 516 1, 170 7, 721 625 973 1, 315 687 3, 600 4, 413 649	1, 428 2, 636 818 5, 586 482 745 947 536 2, 710 3, 408 493	1, 027 1, 899 586 4, 016 328 495 639 364 1, 826 2, 400 310	722 1, 428 405 2, 885 214 410 450 269 1, 343 1, 773 209	568 1, 073 266 2, 142 157 261 337 191 946 1, 362 156	663 1, 306 331 2, 634 200 298 404 259 1, 161 1, 907 210
高 松 Takamatsu 福 岡	山口 Yamaguchi 計 Total 徳島 Tokushima 香川 Kagawa 愛媛 Ehime 高知 Kochi 計 Total 福岡 Fukuoka 佐賀 Saga 長崎 Nagasaki	24, 769 7, 841 52, 005 4, 167 6, 679 8, 776 4, 937 24, 559 33, 108 4, 353 8, 190	350 116 725 50 94 85 72 301 409 58 124	996 401 2, 137 134 243 312 195 884 1, 273 169 446	2, 539 918 5, 312 394 657 947 511 2, 509 3, 140 446 1, 076	1, 372 2, 513 913 5, 526 460 727 983 569 2, 739 3, 265 521 1, 064	1, 206 2, 288 802 4, 973 410 750 941 481 2, 582 2, 999 447 930	1, 174 1, 998 684 4, 430 417 637 860 441 2, 355 2, 689 390 768	1, 986 3, 516 1, 170 7, 721 625 973 1, 315 687 3, 600 4, 413 649 1, 146	1, 428 2, 636 818 5, 586 482 745 947 536 2, 710 3, 408 493 726	1, 027 1, 899 586 4, 016 328 495 639 364 1, 826 2, 400 310 537	722 1, 428 405 2, 885 214 410 450 269 1, 343 1, 773 209 348	568 1,073 266 2,142 157 261 337 191 946 1,362 156 257	663 1, 306 331 2, 634 200 298 404 259 1, 161 1, 907 210 304
高 松 Takamatsu 福 岡	山口 Yamaguchi 計 Total 徳島 Tokushima 香川 Kagawa 愛媛 Ehime 高知 Kochi 計 Total 福岡 Fukuoka 佐賀 Saga 長崎 Nagasaki 計 Total	24, 769 7, 841 52,005 4, 167 6, 679 8, 776 4, 937 24, 559 33, 108 4, 353 8, 190 45, 651	350 116 725 50 94 85 72 301 409 58 124 591	996 401 2, 137 134 243 312 195 884 1, 273 169 446 1, 888	2, 539 918 5, 312 394 657 947 511 2, 509 3, 140 446 1, 076 4, 662	1, 372 2, 513 913 5, 526 460 727 983 569 2, 739 3, 265 521 1, 064 4, 850	1, 206 2, 288 802 4, 973 410 750 941 481 2, 582 2, 999 447 930 4, 376	1, 174 1, 998 684 4, 430 417 637 860 441 2, 355 2, 689 390 768 3, 847	1, 986 3, 516 1, 170 7, 721 625 973 1, 315 687 3, 600 4, 413 649 1, 146 6, 208	1, 428 2, 636 818 5, 586 482 745 947 536 2, 710 3, 408 493 726 4, 627	1, 027 1, 899 586 4, 016 328 495 639 364 1, 826 2, 400 310 537 3, 247	722 1, 428 405 2, 885 214 410 450 269 1, 343 1, 773 209 348 2, 330	568 1,073 266 2,142 157 261 337 191 946 1,362 257 1,775	663 1, 306 331 2, 634 200 298 404 259 1, 161 1, 907 210 304 2, 421
高 松 Takamatsu 福 岡	山口 Yamaguchi 計 Total 徳島 Tokushima 香川 Kagawa 愛媛 Ehime 高知 Kochi 計 Total 福岡 Fukuoka 佐賀 Saga 長崎 Nagasaki	24, 769 7, 841 52, 005 4, 167 6, 679 8, 776 4, 937 24, 559 33, 108 4, 353 8, 190	350 116 725 50 94 85 72 301 409 58 124	996 401 2, 137 134 243 312 195 884 1, 273 169 446	2, 539 918 5, 312 394 657 947 511 2, 509 3, 140 446 1, 076	1, 372 2, 513 913 5, 526 460 727 983 569 2, 739 3, 265 521 1, 064	1, 206 2, 288 802 4, 973 410 750 941 481 2, 582 2, 999 447 930	1, 174 1, 998 684 4, 430 417 637 860 441 2, 355 2, 689 390 768	1, 986 3, 516 1, 170 7, 721 625 973 1, 315 687 3, 600 4, 413 649 1, 146	1, 428 2, 636 818 5, 586 482 745 947 536 2, 710 3, 408 493 726	1, 027 1, 899 586 4, 016 328 495 639 364 1, 826 2, 400 310 537	722 1, 428 405 2, 885 214 410 450 269 1, 343 1, 773 209 348	568 1,073 266 2,142 157 261 337 191 946 1,362 156 257	663 1, 306 331 2, 634 200 298 404 259 1, 161 1, 907 210 304
高 松 Takamatsu 福 岡 Fukuoka	山口 Yamaguchi 計 Total 徳島 Tokushima 香川 Kagawa 愛媛 Ehime 高知 Kochi 計 Total 福岡 Fukuoka 佐賀 Saga 長崎 Nagasaki 計 Total	24, 769 7, 841 52,005 4, 167 6, 679 8, 776 4, 937 24, 559 33, 108 4, 353 8, 190 45, 651	350 116 725 50 94 85 72 301 409 58 124 591	996 401 2, 137 134 243 312 195 884 1, 273 169 446 1, 888	2, 539 918 5, 312 394 657 947 511 2, 509 3, 140 446 1, 076 4, 662	1, 372 2, 513 913 5, 526 460 727 983 569 2, 739 3, 265 521 1, 064 4, 850	1, 206 2, 288 802 4, 973 410 750 941 481 2, 582 2, 999 447 930 4, 376	1, 174 1, 998 684 4, 430 417 637 860 441 2, 355 2, 689 390 768 3, 847	1, 986 3, 516 1, 170 7, 721 625 973 1, 315 687 3, 600 4, 413 649 1, 146 6, 208	1, 428 2, 636 818 5, 586 482 745 947 536 2, 710 3, 408 493 726 4, 627	1, 027 1, 899 586 4, 016 328 495 639 364 1, 826 2, 400 310 537 3, 247	722 1, 428 405 2, 885 214 410 450 269 1, 343 1, 773 209 348 2, 330	568 1,073 266 2,142 157 261 337 191 946 1,362 257 1,775	663 1, 306 331 2, 634 200 298 404 259 1, 161 1, 907 210 304 2, 421
高 松 Takamatsu 福 岡 Fukuoka	山 口 Yamaguchi 計 Total 徳 島 Tokushima 香 川 Kagawa 愛 媛 Ehime 高 知 Kochi 計 Total 福 岡 Fukuoka 佐 賀 Saga 長 崎 Nagasaki 計 Total	24, 769 7, 841 52, 005 4, 167 6, 679 8, 776 4, 937 24, 559 33, 108 4, 353 8, 190 45, 651 10, 410	350 116 725 50 94 85 72 301 409 58 124 591	996 401 2, 137 134 243 312 195 884 1, 273 169 446 1, 888 413	2, 539 918 5, 312 394 657 947 511 2, 509 3, 140 446 1, 076 4, 662 1, 102	1, 372 2, 513 913 5, 526 460 727 983 569 2, 739 3, 265 521 1, 064 4, 850 1, 173	1, 206 2, 288 802 4, 973 410 750 941 481 2, 582 2, 999 447 930 4, 376 1, 108	1, 174 1, 998 684 4, 430 417 637 860 441 2, 355 2, 689 390 768 3, 847	1, 986 3, 516 1, 170 7, 721 625 973 1, 315 687 3, 600 4, 413 649 1, 146 6, 208 1, 518	1, 428 2, 636 818 5, 586 482 745 947 536 2, 710 3, 408 493 726 4, 627 1, 113	1, 027 1, 899 586 4, 016 328 495 639 364 1, 826 2, 400 310 537 3, 247 779	722 1, 428 405 2,885 214 410 450 269 1,343 1,773 209 348 2,330 530	568 1,073 266 2,142 157 261 337 191 946 1,362 156 257 1,775 414	663 1, 306 331 2, 634 200 298 404 259 1, 161 1, 907 210 304 2, 421 453
高 松 Takamatsu 福 岡 Fukuoka	ロ Yamaguchi Total	24, 769 7, 841 52, 005 4, 167 6, 679 8, 776 4, 937 24, 559 33, 108 4, 353 8, 190 45, 651 10, 410 6, 649 5, 365	350 116 725 50 94 85 72 301 409 58 124 591 141 120 95	996 401 2, 137 134 243 312 195 884 1, 273 169 446 1, 888 413 293 241	2, 539 918 5, 312 394 657 947 511 2, 509 3, 140 446 1, 076 4, 662 1, 102 770 646	1, 372 2, 513 913 5, 526 460 727 983 569 2, 739 3, 265 521 1, 064 4, 850 1, 173 781 656	1, 206 2, 288 802 4, 973 410 750 941 481 2, 582 2, 999 447 930 4, 376 1, 108 738 591	1, 174 1, 998 684 4, 430 417 637 860 441 2, 355 2, 689 390 768 3, 847 964 637 482	1, 986 3, 516 1, 170 7, 721 625 973 1, 315 687 3, 600 4, 413 649 1, 146 6, 208 1, 518 992 802	1, 428 2, 636 818 5, 586 482 745 947 536 2, 710 3, 408 493 726 4, 627 1, 113 688 519	1, 027 1, 899 586 4, 016 328 495 639 364 1, 826 2, 400 310 537 3, 247 779 480 351	722 1, 428 405 2,885 214 410 450 269 1,343 1,773 209 348 2,330 530 313 249	568 1,073 266 2,142 157 261 337 191 946 1,362 156 257 1,775 414 190 166	663 1, 306 331 2, 634 200 298 404 259 1, 161 1, 907 210 304 2, 421 453 283 233
高 松 Takamatsu 福 岡 Fukuoka	ロ Yamaguchi Total	24, 769 7, 841 52, 005 4, 167 6, 679 8, 776 4, 937 24, 559 33, 108 4, 353 8, 190 45, 651 10, 410 6, 649 5, 365 7, 668	350 116 725 50 94 85 72 301 409 58 124 591 141 120 95	996 401 2, 137 134 243 312 195 884 1, 273 169 446 1, 888 413 293 241 406	2, 539 918 5, 312 394 657 947 511 2, 509 3, 140 446 1, 076 4, 662 1, 102 770 646 1, 038	1, 372 2, 513 913 5, 526 460 727 983 569 2, 739 3, 265 521 1, 064 4, 850 1, 173 781 656 997	1, 206 2, 288 802 4, 973 410 750 941 481 2, 582 2, 999 447 930 4, 376 1, 108 738 591 862	1, 174 1, 998 684 4, 430 417 637 860 441 2, 355 2, 689 390 768 3, 847 964 637 482 734	1, 986 3, 516 1, 170 7, 721 625 973 1, 315 687 3, 600 4, 413 649 1, 146 6, 208 1, 518 992 802 1, 081	1, 428 2, 636 818 5, 586 482 745 947 536 2, 710 3, 408 493 726 4, 627 1, 113 688 519 731	1, 027 1, 899 586 4, 016 328 495 639 364 1, 826 2, 400 310 537 3, 247 779 480 351 511	722 1, 428 405 2,885 214 410 450 269 1,343 1,773 209 348 2,330 530 313 249 325	568 1,073 266 2,142 157 261 337 191 946 1,362 156 257 1,775 414 190 166 225	663 1, 306 331 2, 634 200 298 404 259 1, 161 1, 907 210 304 2, 421 453 283 233 268
高 松 Takamatsu 福 岡 Fukuoka 熊 本 Kumamoto	ロ Yamaguchi Total	24, 769 7, 841 52, 005 4, 167 6, 679 8, 776 4, 937 24, 559 33, 108 4, 353 8, 190 45, 651 10, 410 6, 649 5, 365	350 116 725 50 94 85 72 301 409 58 124 591 141 120 95	996 401 2, 137 134 243 312 195 884 1, 273 169 446 1, 888 413 293 241	2, 539 918 5, 312 394 657 947 511 2, 509 3, 140 446 1, 076 4, 662 1, 102 770 646	1, 372 2, 513 913 5, 526 460 727 983 569 2, 739 3, 265 521 1, 064 4, 850 1, 173 781 656	1, 206 2, 288 802 4, 973 410 750 941 481 2, 582 2, 999 447 930 4, 376 1, 108 738 591	1, 174 1, 998 684 4, 430 417 637 860 441 2, 355 2, 689 390 768 3, 847 964 637 482	1, 986 3, 516 1, 170 7, 721 625 973 1, 315 687 3, 600 4, 413 649 1, 146 6, 208 1, 518 992 802	1, 428 2, 636 818 5, 586 482 745 947 536 2, 710 3, 408 493 726 4, 627 1, 113 688 519	1, 027 1, 899 586 4, 016 328 495 639 364 1, 826 2, 400 310 537 3, 247 779 480 351	722 1, 428 405 2,885 214 410 450 269 1,343 1,773 209 348 2,330 530 313 249	568 1,073 266 2,142 157 261 337 191 946 1,362 156 257 1,775 414 190 166	663 1, 306 331 2, 634 200 298 404 259 1, 161 1, 907 210 304 2, 421 453 283 233
高 松 Takamatsu 福 岡 Fukuoka 熊 本 Kumamoto	ロ Yamaguchi Total	24, 769 7, 841 52, 005 4, 167 6, 679 8, 776 4, 937 24, 559 33, 108 4, 353 8, 190 45, 651 10, 410 6, 649 5, 365 7, 668	350 116 725 50 94 85 72 301 409 58 124 591 141 120 95	996 401 2, 137 134 243 312 195 884 1, 273 169 446 1, 888 413 293 241 406	2, 539 918 5, 312 394 657 947 511 2, 509 3, 140 446 1, 076 4, 662 1, 102 770 646 1, 038	1, 372 2, 513 913 5, 526 460 727 983 569 2, 739 3, 265 521 1, 064 4, 850 1, 173 781 656 997	1, 206 2, 288 802 4, 973 410 750 941 481 2, 582 2, 999 447 930 4, 376 1, 108 738 591 862	1, 174 1, 998 684 4, 430 417 637 860 441 2, 355 2, 689 390 768 3, 847 964 637 482 734	1, 986 3, 516 1, 170 7, 721 625 973 1, 315 687 3, 600 4, 413 649 1, 146 6, 208 1, 518 992 802 1, 081	1, 428 2, 636 818 5, 586 482 745 947 536 2, 710 3, 408 493 726 4, 627 1, 113 688 519 731	1, 027 1, 899 586 4, 016 328 495 639 364 1, 826 2, 400 310 537 3, 247 779 480 351 511	722 1, 428 405 2,885 214 410 450 269 1,343 1,773 209 348 2,330 530 313 249 325	568 1,073 266 2,142 157 261 337 191 946 1,362 156 257 1,775 414 190 166 225	663 1, 306 331 2, 634 200 298 404 259 1, 161 1, 907 210 304 2, 421 453 283 233 268
高 松 Takamatsu 福 岡 Fukuoka 熊 本 Kumamoto 沖 縄 Okinawa	I	24, 769 7, 841 52, 005 4, 167 6, 679 8, 776 4, 937 24, 559 33, 108 4, 353 8, 190 45, 651 10, 410 6, 649 5, 365 7, 668 30, 092	350 116 725 50 94 85 72 301 409 58 124 591 141 120 95 126 482	996 401 2, 137 134 243 312 195 884 1, 273 169 446 1, 888 413 293 241 406 1, 353	2, 539 918 5, 312 394 657 947 511 2, 509 3, 140 446 1, 076 4, 662 1, 102 770 646 1, 038 3, 556	1, 372 2, 513 913 5, 526 460 727 983 569 2, 739 3, 265 521 1, 064 4, 850 1, 173 781 656 997 3, 607	1, 206 2, 288 802 4, 973 410 750 941 481 2, 582 2, 999 447 930 4, 376 1, 108 738 591 862 3, 299	1, 174 1, 998 684 4, 430 417 637 860 441 2, 355 2, 689 390 768 3, 847 964 637 482 734 2, 817	1, 986 3, 516 1, 170 7, 721 625 973 1, 315 687 3, 600 4, 413 649 1, 146 6, 208 1, 518 992 802 1, 081 4, 393	1, 428 2, 636 818 5, 586 482 745 947 536 2, 710 3, 408 493 726 4, 627 1, 113 688 519 731 3, 051	1, 027 1, 899 586 4, 016 328 495 639 364 1, 826 2, 400 310 537 3, 247 779 480 351 511 2, 121	722 1, 428 405 2, 885 214 410 450 269 1, 343 1, 773 209 348 2, 330 530 313 249 325 1, 417	568 1,073 266 2,142 157 261 337 191 946 1,362 156 257 1,775 414 190 166 225 995	663 1, 306 331 2, 634 200 298 404 259 1, 161 1, 907 210 304 2, 421 453 283 233 268 1, 237

⁽注) この表は、「(1) 所得階級別人員」を都道府県別に示したものである。

(単位:人)

															(単位:人) (In persons)
1.200万円	1,500万円	2,000万円	3.000万円	5,000万円	1億円	2億円	5億円	10億円	20億円	50億円	100億円	100億円	区分		(III persons)
以下	以下	以下	以下	以下	以下	以下	以下	以下	以下	以下	以下	超	Type		
	0.1					, , , , , , , , , , , , , , , , , , ,					, ,	~			
Less than 12 million yen	Less than 15 million yen	Less than 20 million yen	Less than 30 million yen	Less than 50 million yen	Less than 0.1 billion yen	Less than 0.2 billion yen	Less than 0.5 billion yen	Less than 1 billion yen	Less than 2 billion yen	Less than 5 billion yen	Less than 10 billion yen	Over 10 billion yen		国税局・	
														al Taxation Bureau	/Prefecture 札 幌
602	477	377	261	117	49	10	1	-	-	-	-	-	北海道	Hokkaido	Sapporo
101	105	68	42	14	3	1	-	-	-	-	-	_	青森	Aomori	
181	136	94	58	9	1	_	-	-	_	-	-	_	岩 手	Iwate	
534	436	387	302	119	40	7	_	_	_	_	-	_	宮城	Miyagi	仙 台
70	62	50	23	11	3	_	-	_	_	_	_	_	秋田	Akita	Sendai
130 298	104 219	69 155	31 87	11 35	10	1	1	_	_	_	_	_	山形温島	Yamagata Fukushima	
1, 314	1, 062	823	543	199	60	9	1	_	_	_	_	_	計	Total	
488	405	330	196	84	30	4	1	_	_	_	-	_	茨 城	Ibaraki	
382	318	228	130	63	12	1	_	-	-	-	-	_	栃木	Tochigi	
309	223	148	82	27	2	3	-	-	-	-	-	-	群馬	Gunma	関東信越
2, 492	2, 364	2, 120	1, 485	711	233	51	6	-	-	-	-	-	埼 玉	Saitama	Kanto
325	269	204	124	44	9	-	-	-	-	-	-	-	新 潟	Niigata	Shinetsu
270	184	131	56	19	6	1	-	-	-	-	-	_	長 野	Nagano	
4, 266	3, 763	3, 161	2, 073	948	292	60	7	-	-	-		-	計	Total	
1, 590	1, 461	1, 310	917	497	176	28	1	-	-	-	-	-	千 葉	Chiba	
8, 122	7, 264	6, 588	5, 232	2,819	1, 148	246	60	4	-	-	_		東京	Tokyo	東京
3, 719	3, 447	3, 100	2, 429	1, 332	522	86	8	_	_	_	-	_	神奈川	Kanagawa	Tokyo
159	106	74	26	15	2	260	-	-	_		_	_	山梨	Yamanashi	
13, 590 112	12, 278 93	11, 072	8, 604 38	4, 663 13	1, 848	360	69	4	-		-	_	富山	Total Toyama	
253	207	122	68	17	4	1	1	1	1	_	_	_	石川	Ishikawa	A 30
139	104	88	37	12	1	_	_	_	_	_	_	_	福井	Fukui	金 沢 Kanazawa
504	404	282	143	42	9	1	1	1	1	_	_	_	計	Total	
415	303	177	83	27	3	4	_	_	_	_	-	_	岐 阜	Gifu	
1,000	825	601	319	98	22	3	1	-	-	-	-	-	静岡	Shizuoka	
2, 809	2, 414	1,881	1, 049	370	109	12	3	-	-	-	-	-	愛 知	Aichi	名古屋 Nagoya
288	250	152	86	36	14	2	1	-	-	-	-	_	三重	Mie	
4, 512	3, 792	2, 811	1, 537	531	148	21	5	-	-	-	-	-	計	Total	
257	232	150	90	17	7	-	1	-	-	-	-	-	滋賀	Shiga	
786	672	543	364	140	30	9	2	-	-	-	-	_	京都	Kyoto	
2, 920	2, 547	2, 205	1, 441	655	201	36	1	-	_	-	-	_	大阪	Osaka	大 阪
1, 181	1,079	835	569	226	68	12	4	_	_	-	-	_	兵 庫	Hyogo	Osaka
310	253	193	117	40	14	3	_	_	_	_	_	_	奈 良	Nara	
137 5, 591	110 4, 893	82 4, 008	2, 622	1, 090	6 326	2 62	8	_	_	-	_	_	和歌山	Wakayama Total	
62	4, 693	25	2, 022	3	1	- 02	_		_	_	_	_	島 取	Tottori	
106	66	40	22	9	1	_	_	_	_	_	_	_	島根	Shimane	
339	264	156	74	16	8	1	1	-	_	-	_	_	岡山	Okayama	広島
680	618	503	276	120	26	4	_	-	-	-	-	_	広島	Hiroshima	Hiroshima
175	109	81	53	11	2	-	-	-	-	-	-	-	μп	Yamaguchi	
1, 362	1, 108	805	440	159	38	5	1	-		-	-		計	Total	
107	87	53	35	12	2	-	-	-	-	-	-	-	徳島	Tokushima	
147	108	74	46	12	2	-	-	-	-	-	-	-	香川	Kagawa	古 松
230	137	108	57	14	4	5	1	-	-	-	-	-	愛媛	Ehime	高 松 Takamatsu
110	115	79	43	13	1	1	-	-	-	-	-	-	高 知	Kochi	
594	447	314	181	51	9	6	1	-	-	-	-	-	計	Total	
1, 175	1,051	865	622	274	71	11	1	-	-	-	-	-	福岡	Fukuoka	(ex
108	75	69	34	7	2	_	-	_	-	-	_	-	佐 賀	Saga	福 岡 Fukuoka
176 1, 459	130 1, 256	1, 022	41 697	24 305	5 78	- 11	1	_	_	-	_	_	長崎計	Nagasaki Total	Lunuona
261	224	1,022	70	24	78	-	-	_	_	_	_	_	熊本	Kumamoto	
144	100	66	35	15	3	1	_	_	_	_	_	_	大分	Oita	
114	93	62	49	14	2	_	_	_	_	_	_	_	宮崎	Miyazaki	熊本
135	114	61	40	9	5	-		-	-	-	_	-	鹿児島	Kagoshima	Kumamoto
654	531	305	194	62	17	1	-	-	-	-	-	-	計	Total	
741	607	461	268	99	33	7	-	-	-	-	_	_	沖 縄	Okinawa	沖縄
35, 189	30, 618	25, 441	17, 563	8, 266	2, 907	553	95	5	1	_	_	-	全		Okinawa od Total
55, 109	JU, U10	20, 441	17,000	0, 200	۷, ال	000	90	5	'	_		_	王	😑 🗊 Grai	IN TORM

(3) 都道府県別の人員(その9) (不動産所得者:還付申告をした者)

Income earners by prefecture (Part 9) (Real estate income earners: filing returns for refunds)

	Inco	me earners by pr	efecture	(Part 9) (Real esta	ate incom	e earner	s: filing 1	returns fo	or refund	s)				
Part		区分		70万円	100万円	150万円	200万円	250万円	300万円	400万円	500万円	600万円	700万円	800万円	1,000万円
Part			合 計	以下	以下	以下	以下	以下	以下	以下	以下	以下	以下	以下	以下
			Total			Less than 1.5	Less than 2			Less than 4					
	Regional Taxation B	ureau / Prefecture		million yen	million yen	million yen	million yen	million yen	million yen	million yen	million yen	million yen	million yen	million yen	million yen
	札幌	北海道 Hokkaida	5 27/	2 221	795	853	456	268	101	197	07	61	23	15	11
## 1965	Sapporo		3, 274	2, 321	700	000	400	200	101	107	31	01	20	10	
日から		青 森 Aomori	1, 153	641	126	134	108	48	29	37	14	10	4	-	1
日前日		岩 手 Iwate	1, 362	639	148	201	134	81	48	64	25	7	6	5	2
Seminary 19 19 Transport 1,15 1,16 1		宮 城 Miyagi	2, 106	858	240	294	209	142	102	148	66	19	10	9	6
		秋 田 Akita	1, 135	773	101	101	48	40	22	20	17	6	4	_	1
	Sendai			755	163		139	77		47	26	5		1	4
無理 所															
野地信音像		茨 城 Ibaraki	2, 375	906	283	367	267	180	102	127	73	34	16	6	5
Part		栃 木 Tochigi	1,930	815	222	315	187	126	76	105	38	12	15	8	7
	関审信越	群 馬 Gunma	1,802	636	209	298	205	129	96	129	47	30	5	5	1
Section Sect		埼 玉 Saitama	6, 523	2,053	713	1,080	786	498	385	492	239	125	66	34	21
Part		aland Nova													
Part	市 六	東京 Tokyo	25, 775	7, 553	2,700	3, 971	2, 933	2,000	1, 597	2, 194	1, 259	644	309	163	190
Harmonian		神奈川 Kanagawa	10, 192	3, 125	1, 104	1,642	1, 213	808	595	789	448	216	89	62	48
		山 梨 Yamanashi	685	240	70	116	73	49	36	55	21	10	9	3	2
・		計 Total	41, 686	12, 554	4, 455	6, 536	4, 814	3, 255	2, 506	3, 376	1, 937	957	448	243	260
・			788	305	75	112	91	54	52	49	27	8	9	5	_
Maria	- 公 - 2				123		114	74			38	21	5	4	4
		•													
## Part															
名古展															
日本日本					236										
Nagoya 元 日本 1、699 1、595 1 1 1 1 1 1 1 1 1 1 1 1 1 1 1 1 1 1	夕士层	静 尚 Shizuoka	4, 737	1, 575	614	827	519	347	245	302	164	70	30	20	15
五		愛 知 Aichi	9, 088	2, 595	1,039	1, 407	1,084	796	563	766	395	198	97	52	46
接 受 対		三 重 Mie	1,629	503	160	264	219	138	100	122	60	32	11	8	7
京 部 Kyote 2,840 903 307 431 314 230 152 233 129 57 27 16 16 16 16 16 大阪 Osaka 8,108 2,465 834 1,259 936 682 494 641 348 168 100 59 52 52 15 15 15 15 15 15		計 Total	17, 543	5, 368	2, 049	2, 861	2, 059	1, 447	1, 018	1, 355	680	324	147	88	74
大阪 Graka		滋 賀 Shiga	1,026	326	111	149	130	88	54	79	45	17	7	6	7
大阪 Graka		京 都 Kyoto	2, 840	903	307	431	314	230	152	233	129	57	27	16	16
大阪 Osaka															
祭食 良 Nara	大 阪														
利取山 Wakayama 840 272 90 158 97 61 43 55 29 15 6 4 4 4 4 4 170 211 150	Osaka														
B Total 19,292 5,859 2,074 3,022 2,246 1,572 1,150 1,549 836 387 205 130 111			1, 263			196		105		109		19	12	ь	7
馬取 Tottori															
B 根 Shimane 514 189 65 85 62 34 28 23 14 11 一 一 2 2 17 15 3 3 8 17 16 16 16 16 17 15 3 18 14 15 15 15 15 15 15 15		計 Total	19, 292	5, 859	2, 074	3, 022	2, 246	1, 572	1, 150	1, 549	836	387	205	130	111
Hiroshima		鳥 取 Tottori	513	191	73	76	61	32	30	25	10	7	3	1	2
Hiroshima 広 島 Hiroshima C 島 Hiroshima C 島 Hiroshima L		島 根 Shimane	514	189	65	85	62	34	28	23	14	11	-	-	2
Hiroshima 広 島 Hiroshima C 島 Hiroshima C 島 Hiroshima L	広島	岡 山 Okayama	1, 731	556	208	298	205	133	89	122	62	27	15	3	8
Li					386	481	347	236	167		85		18	14	15
Total 6,960 2,436 909 1,138 803 503 353 397 203 109 45 21 28															
徳島 Tokushima 589 200 69 93 72 48 34 32 12 16 7 1 2 2 3 4 3 3 3 3 3 3 3 3		-													
高松 Takamatsu 香 川 Kagawa 1,005 295 113 178 131 97 64 67 30 12 9 4 2 蛋 級 援 Ehime 1,188 413 150 206 136 83 55 74 31 19 6 5 6 高 知 Kochi 660 262 88 117 66 32 36 20 20 9 5 4 計 Total 3,442 1,170 420 594 405 260 189 193 93 56 27 14 10 福 岡 Fukuoka 4,330 1,495 563 698 484 316 217 240 137 69 31 32 16 福 岡 佐 賀 Saga 738 293 88 107 88 57 37 31 20 8 5 1 Fukuoka 長 崎 Nagasaki 1,123 450 150 174 130 76 43 53 33 8 3 - 2 東 Wa A Kumamoto 1,563 611 174 212 172 123 84 85 49 28 10 </td <td></td>															
高松 Takamatsu 爱媛 Ehime 1,188 413 150 206 136 83 55 74 31 19 66 5 6															
Takamatsu 愛 媛 Ehime 1,188 413 150 206 136 83 55 74 31 19 6 5 6 高 知 Kochi 660 262 88 117 66 32 36 20 20 9 5 4 - 計 Total 3,442 1,170 420 594 405 260 189 193 93 56 27 14 10 福 岡 Fukuoka 4,330 1,495 563 698 484 316 217 240 137 69 31 32 16 佐 賀 Saga 738 293 88 107 88 57 37 31 20 8 5 1 - Fukuoka 長 崎 Nagasaki 1,123 450 150 174 130 76 43 53 33 8 3 - 2 計 Total 6,191 2,238 801 979 702 449 297 324 190 85 39 33 18 熊 本 Kumamoto 1,563 611 174 212 172 123 84 85 49 28 10 11	高 松														
高知 Kochi 660 262 88 117 66 32 36 20 20 9 5 4 1 1 1		愛 媛 Ehime	1, 188	413	150	206	136	83	55	74	31	19	6	5	6
福 岡 Fukuoka		高 知 Kochi	660	262	88	117	66	32	36	20	20	9	5	4	-
福岡 佐 賀 Saga 738 293 88 107 88 57 37 31 20 8 5 1 一 Fukuoka 長 崎 Nagasaki 1,123 450 150 174 130 76 43 53 33 8 3 - 2 2 計 Total 6,191 2,238 801 979 702 449 297 324 190 85 39 33 18		計 Total	3, 442	1, 170	420	594	405	260	189	193	93	56	27	14	10
Fukuoka 長崎 Nagasaki 1,123 450 150 174 130 76 43 53 33 8 3 - 2 計 Total 6,191 2,238 801 979 702 449 297 324 190 85 39 33 18 熊本 Kumamoto 1,563 611 174 212 172 123 84 85 49 28 10 11 4 大分 Oita 758 280 97 127 73 63 32 38 29 12 2 2 1 宮崎 Miyazaki 690 282 75 116 88 32 30 37 13 10 2 1 3 鹿児島 Kagoshima 1,122 452 147 211 122 46 39 46 28 12 9 2 4 計 Total 4,133 1,625 493 666 455 264 185 206 119 62 23 16 12 沖縄 Okinawa 1,392 444 170 211 135 88 79		福 岡 Fukuoka	4, 330	1, 495	563	698	484	316	217	240	137	69	31	32	16
Fukuoka 長崎 Nagasaki 1,123 450 150 174 130 76 43 53 33 8 3 - 2 計 Total 6,191 2,238 801 979 702 449 297 324 190 85 39 33 18 熊本 Kumamoto 1,563 611 174 212 172 123 84 85 49 28 10 11 4 大分 Oita 758 280 97 127 73 63 32 38 29 12 2 2 1 宮崎 Miyazaki 690 282 75 116 88 32 30 37 13 10 2 1 3 鹿児島 Kagoshima 1,122 452 147 211 122 46 39 46 28 12 9 2 4 計 Total 4,133 1,625 493 666 455 264 185 206 119 62 23 16 12 沖縄 Okinawa 1,392 444 170 211 135 88 79	福岡	佐 賀 Saga	738	293	88	107	88	57	37	31	20	8	5	1	_
Reference														_	2.
熊 本 Kumamoto														າາ	
熊本Kumamoto 大分 Oita 758 280 97 127 73 63 32 38 29 12 2 2 1 宮崎 Miyazaki 690 282 75 116 88 32 30 37 13 10 2 1 3 鹿児島 Kagoshima 1, 122 452 147 211 122 46 39 46 28 12 9 2 4 計 Total 4, 133 1,625 493 666 455 264 185 206 119 62 23 16 12 沖縄 Okinawa 沖縄 Okinawa 1,392 444 170 211 135 88 79 111 73 27 21 13 10															
熊本Kumamoto 宮崎 Miyazaki 690 282 75 116 88 32 30 37 13 10 2 1 3															
Kumamoto 居 崎 Miyazaki 690 282 75 116 88 32 30 37 13 10 2 1 3 應児島 Kagoshima 1,122 452 147 211 122 46 39 46 28 12 9 2 4 計 Total 4,133 1,625 493 666 455 264 185 206 119 62 23 16 12 沖縄 沖縄 Okinawa 1,392 444 170 211 135 88 79 111 73 27 21 13 10	能太				97	127	73		32		29	12		2	
鹿児島 Kagoshima 1,122 452 147 211 122 46 39 46 28 12 9 2 4 計 Total 4,133 1,625 493 666 455 264 185 206 119 62 23 16 12 沖縄 Okinawa 沖縄 0kinawa 1,392 444 170 211 135 88 79 111 73 27 21 13 10		宮 崎 Miyazaki	690	282	75	116	88	32	30	37	13	10	2	1	3
沖縄 Okinawa 沖縄 Okinawa 1,392 444 170 211 135 88 79 111 73 27 21 13 10		鹿児島 Kagoshima	1, 122	452	147	211	122	46	39	46	28	12	9	2	4
Okinawa 作 神 Okinawa 1,392 444 1/0 211 135 88 79 111 73 27 21 13 10		計 Total	4, 133	1, 625	493	666	455	264	185	206	119	62	23	16	12
Okinawa		沖 縄 Okinawa	1 302	ΔΛΛ	170	211	135	9.9	70	111	73	27	21	13	10
全国計 Grand Total 135, 373 45, 980 15, 425 21, 332 15, 180 10, 105 7, 332 9, 385 5, 022 2, 430 1, 153 672 604															
	全国	t Grand Total	135, 373	45, 980	15, 425	21, 332	15, 180	10, 105	7, 332	9, 385	5, 022	2, 430	1, 153	672	604

(注)この表は、「(1) 所得階級別人員」を都道府県別に示したものである。 Note: This table shows "(1) Number of income earners by income range" by prefecture.

(単位:人) (In persons)

															(In persons)
1,200万円	1,500万円	2,000万円	3,000万円	5,000万円	1億円	2億円	5億円	10億円	20億円	50億円	100億円	100億円	区分 Type		
以下	以下	以下	以下	以下	以下	以下	以下	以下	以下	以下	以下	超			
Less than 12 million yen	Less than 15 million yen	Less than 20 million yen	Less than 30 million yen	Less than 50 million yen	Less than 0.1 billion yen	Less than 0.2 billion yen	Less than 0.5 billion yen	Less than 1 billion yen	Less than 2 billion yen	Less than 5 billion yen	Less than 10 billion yen	Over 10 billion yen		国税局・	都道府県
inition yet	minon yen	minon yen	minion yen	minon yen	omion yen	omion yen	billion yen	billion yell	omion yen	billon yen	billion yen	omion yen	Region	al Taxation Bureau	ı/Prefecture
11	3	1	1	-	ı	-	-	-	-	ı	-	-	北海道	Hokkaido	札 幌 Sapporo
1	_	-	-	-	-	_	-	_	-	-	_	-	青 森	Aomori	
1	1	-	-	-	-	-	-	_	-	-	-	-	岩 手	Iwate	
1	1	1	_	_	_	_	_	_	-	_	-	_	宮城	Miyagi	仙台
1	1	_	_	_	_	_	-	_	_	_	_	_	秋田山形	Akita	Sendai
1	3	1	_	_	_	_	_	_	_	_	_	_	山形温島	Yamagata Fukushima	
6	6	2	_	_	_	_	_	_	_	_	_	_	計	Total	
3	3	3	-	_	_	_	-	_	_	_	_	_	茨城	Ibaraki	
3	-	-	1	-	-	-	_	-	-	-	-	-	栃 木	Tochigi	
6	2		4	-	-	-		-	-	-	-	-	群 馬	Gunma	関東信越
7	12	6	2	-	4	-	-	-	-	-	-	-	埼 玉	Saitama	Kanto
6	1	2	-	-	-	-	-	-	-	-	-	-	新 潟	Niigata	Shinetsu
4	-	3	1	-	-	_	-	_	-	-	_	-	長 野	Nagano	
29	18	14	8	-	4	-	-	-	-	-	-	-	計	Total	
13	8	6	2	-	-	-	-	-	-	-	-	-	千 葉	Chiba	
91	86	46	26	9	4	-	-	-	-	-	-	-	東京	Tokyo	東京
25	18	7	3	_	_	_	_	_	-	-	_	_	神奈川	Kanagawa	Tokyo
130	112	59	31	9	4	_	_	_	_	_	_	_	山梨計	Yamanashi Total	
-	1	_	-	_	-	_	_	_	_	_	_	_	富山	Toyama	
1	_	_	_	_	_	_	_	_	_	_	_	_	石川	Ishikawa	金沢
_	_	_	_	_	-	_	_	_	_	-	_	_	福井	Fukui	Kanazawa
1	1	_	_	_	_	_	_	_	-	_	_	_	計	Total	
5	1	3	-	-	-	-	-	-	-	-	-	-	岐阜	Gifu	
5	1	2	1	-	-	-	-	-	-	-	-	-	静岡	Shizuoka	4 1.0
20	13	12	3	1	-	1	_	_	-	-	-	-	愛 知	Aichi	名古屋 Nagoya
3	1		1	-	-	-		-	-	-	-	-	三重	Mie	- mgs,u
33	16	17	5	1	-	1	-	-	-	-	-	_	計	Total	
3	3	1	-	-	-	-	-	-	-	-	-	-	滋賀	Shiga	
10	8	4	1	1	_	1	_	_	-	_	_	_	京都	Kyoto	
23	27	10	5 2	5	_	_	_	_	-	_	_	_	大阪	Osaka	大 阪
12 5	12	8	1	1	_	_	_	_	_	_	_	_	兵 庫 奈 良	Hyogo	Osaka
2	2	_	2	_	_	_	_	_	_	_	_	_	和歌山	Nara Wakayama	
55	53	24	11	7	_	1	_	_	_	_	_	_	計	Total	
1	-	-	-	-	1	_	_	_	_	_	_	_	鳥取	Tottori	
1	_	_	_	_	-	_	_	_	_	-	_	_	島根	Shimane	
3	-	1	1	-	-	-	-	-	-	-	-	-	岡山	Okayama	広島
2	3	2	-	-	-		-		-	-		-	広 島	Hiroshima	Hiroshima
-	-	-	-	-	-	-	-	-	-	-	-	-	Д П	Yamaguchi	
7	3	3	1	-	1	-	-	-	-	-	-	-	計	Total	
2	1	-	-	-	-	-	-	-	1	-	-	-	徳島	Tokushima	
-	-	2	1	-	-	-	-	-	-	-	-	-	香川	Kagawa	高松
2	-	2	_	-	-	-	-	_	-	-	-	-	愛媛	Ehime	Takamatsu
1	-	-	-	_	-		-		-	-		-	高知	Kochi	
5	1	4	1	-	-	-	-	-	-	-	-		計 堀 四	Total	
13	10	7	1	1	_	_	_	_	-	_	_	_	福岡	Fukuoka	## FF
2	_	1	1	_	-	_	_	_	-	-	_	_	佐 賀 長 崎	Saga	福 岡 Fukuoka
15	10	8	2	1		_	_	_	-		_	_	· 技 · 崎	Nagasaki Total	
- 10	-	-	_	_		_	-	_			-		熊本	Kumamoto	
1	1	_	_	_	_	_	_	_	_	_	_	_	大分	Oita	
1	_	-	-	_	-		-		_	-		-	宮崎	Miyazaki	熊 本
1	2	-	1	_	-	-	-	-	-	-	-	-	鹿児島	Kagoshima	Kumamoto
3	3	_	1	-	-	_	_	_	-	-	_	-	計	Total	
7	2	1	_		_	_	_	_	_	_	_	_	沖 縄	Okinawa	沖 縄
															Okinawa
302	228	133	61	18	9	2	-	-	-	-	-	-	全	国 計 Gra	nd Total

(3) 都道府県別の人員(その10) (給与所得者:合計)

Income earners by prefecture (Part 10) (Employment income earners: all return types)

THE	ome earners by pr	electure												
	区 分		70万円	100万円	150万円	200万円	250万円	300万円	400万円	500万円	600万円	700万円	800万円	1,000万円
	Type	合 計	以下	以下	以下	以下	以下	以下	以下	以下	以下	以下	以下	以下
		Total												
国税局・都道府		Total	Less than 0.7 million yen	Less than 1 million yen	Less than 1.5 million yen	Less than 2 million yen	Less than 2.5 million yen	Less than 3 million yen	Less than 4 million yen	Less than 5 million yen	Less than 6 million yen	Less than 7 million yen	Less than 8 million yen	Less than 10 million yen
Regional Taxation B	ureau / Prefecture													
札幌	北海道 Hokkaido	397, 477	43, 571	19, 833	43, 845	43, 186	40, 050	31, 557	50, 189	34, 459	25, 616	16, 208	10, 103	11, 466
Sapporo		· ·				,		· ·			·			
	青 森 Aomori	98, 977	11, 802	6, 192	14, 511	13, 190	11, 416	7, 917	10, 871	7, 492	5, 030	2, 714	1,645	1, 794
	岩 手 Iwate	106, 380	12, 026	5, 844	14, 693	14, 402	12, 488	9, 019	12, 742	8, 094	5, 626	3, 261	1, 711	1,881
AL. />	宮 城 Miyagi	190, 521	18, 013	8, 310	20, 629	20, 887	19, 577	15, 783	24, 367	17, 244	12, 280	8, 526	5, 502	6, 264
仙 台 Sendai	秋 田 Akita	85, 663	8, 802	4,818	12, 122	12, 337	10, 412	7, 574	9, 926	6, 446	4, 723	2, 495	1, 239	1, 362
Bellaar	山 形 Yamagata	91, 280	9, 138	4, 887	11, 946	11, 971	10, 511	8, 173	11, 361	7, 401	5, 245	3, 044	1,532	1, 768
	福島 Fukushima	143, 593	15, 143	7, 128	16, 598	17, 007	15, 973	12, 587	18, 424	12, 482	8, 529	5, 153	3,050	3, 152
	計 Total	716, 414	74, 924	37, 179	90, 499	89, 794	80, 377	61, 053	87, 691	59, 159	41, 433	25, 193	14, 679	16, 221
				-								-		
		228, 453	22, 146	9, 839	23, 995	23, 169	21, 332	18, 065	29, 657	21, 576	15, 767	11, 569	7, 543	8, 714
	栃 木 Tochigi	148, 929	14, 774	6, 643	15, 019	15, 269	14, 339	11, 852	19, 509	13, 776	10, 394	7, 137	4, 574	5, 122
関東信越	群 馬 Gunma	145, 869	15, 299	6, 579	14, 974	15, 231	14, 353	11, 863	19, 714	13, 405	9, 430	6, 297	3, 795	4, 246
Kanto	埼 玉 Saitama	617, 930	57, 309	24, 113	52, 871	55, 154	54, 573	47, 852	83, 960	61,886	44, 168	34, 115	23, 696	27, 615
Shinetsu	新 潟 Niigata	174, 257	16, 524	8, 291	19, 418	20, 179	19, 493	16, 113	24, 237	15, 799	10, 652	6, 191	3, 537	4,001
	長 野 Nagano	169, 654	18, 986	8, 393	18, 153	18, 238	16, 857	13, 901	22, 328	15, 977	11, 267	7, 181	4, 107	4, 252
	計 Total	1, 485, 092	145, 038	63, 858	144, 430	147, 240	140, 947	119, 646	199, 405	142, 419	101, 678	72, 490	47, 252	53, 950
	千 葉 Chiba	534, 292	47, 093	19, 635	43, 913	46, 650	45, 545	39, 455	69, 322	52, 817	38, 431	30, 633	22, 364	26, 847
東京	東京 Tokyo	1, 644, 299	119, 496	48, 431	108, 072	120, 043	121, 795	102, 629	184, 460	151, 854	117, 958	98, 337	78, 509	109, 597
Tokyo	神奈川 Kanagawa	866, 221	68, 623	27, 219	59, 457	65, 568	66, 102	58, 028	106, 964	86, 050	65, 933	55, 651	43, 411	55, 914
	山 梨 Yamanashi	66, 189	7, 633	3, 402	7, 428	7, 037	6, 465	5, 186	8, 155	5, 833	4, 151	2, 816	1,651	1,810
	計 Total	3, 111, 001	242, 845	98, 687	218, 870	239, 298	239, 907	205, 298	368, 901	296, 554	226, 473	187, 437	145, 935	194, 168
	富山 Toyama	81, 954	6, 393	3, 317	7, 403	8, 226	8, 715	7, 730	13, 055	8, 621	5, 654	3, 551	1, 994	2, 207
金 沢	石 川 Ishikawa	90, 339	8, 093	3, 822	8, 577	9, 315	9, 062	7, 979	12, 805	8, 964	6, 050	3, 762	2, 377	2, 850
Kanazawa	福 井 Fukui	61,054	4, 786	2, 588	5, 609	6, 212	6, 309	5, 404	9, 353	6, 158	4, 317	2, 625	1, 564	1, 885
	計 Total	233, 347	19, 272	9, 727	21, 589	23, 753	24, 086	21, 113	35, 213	23, 743	16, 021	9, 938	5, 935	6, 942
	岐 阜 Gifu	172, 461	16, 916	7, 632	16, 242	17, 559	16, 713	14, 423	24, 681	17, 539	11, 647	7, 759	4, 678	5, 223
									· ·					
名古屋	静 岡 Shizuoka	288, 385	25, 958	12, 276	27, 923	29, 479	28, 176	23, 364	39, 494	28, 223	19, 725	14, 329	8, 830	9, 725
Nagoya	愛 知 Aichi	644, 077	52, 964	22, 486	48, 652	54, 269	53, 861	47, 227	86, 956	67, 369	48, 438	38, 242	26, 957	31, 624
	三 重 Mie	142, 872	13, 303	5, 742	13, 406	13, 692	12, 970	11, 275	19, 680	14, 627	10, 556	7, 945	4, 701	5, 024
	計 Total	1, 247, 795	109, 141	48, 136	106, 223	114, 999	111, 720	96, 289	170, 811	127, 758	90, 366	68, 275	45, 166	51, 596
	滋 賀 Shiga	115, 453	10, 529	4, 536	10, 199	10, 490	10, 136	8, 905	15, 738	11, 895	8, 635	6, 994	4, 476	4, 745
	京 都 Kyoto	206, 655	19, 906	8, 214	17, 925	18, 572	17, 967	15, 241	26, 182	19, 595	14, 179	11,044	7, 552	9, 335
	大 阪 Osaka	710, 489	63, 748	26, 573	58, 464	62, 251	61, 277	52, 354	93, 736	71, 255	49, 371	38, 420	27, 373	33, 744
大阪	兵庫 Hyogo	455, 365	40, 181	16, 617	36, 005	38, 480	38, 259	33, 174	59, 588	45, 456	33, 975	26, 465	18, 398	21, 993
Osaka	奈 良 Nara	102, 427	9, 658	3, 815	8, 316	8, 372	8, 713	7, 763	13, 660	10, 484	7, 501	5, 648	3, 724	4, 549
		62, 733	6, 749	3, 033	6, 583	6, 298	5, 811	4, 956	8, 048	5, 915	4, 363	2,807	1, 703	1,832
	計 Total	1, 653, 122	150, 771	62, 788	137, 492	144, 463	142, 163	122, 393	216, 952	164, 600	118, 024	91, 378	63, 226	76, 198
	鳥 取 Tottori	42, 728	4, 406	2, 182	5, 178	5, 409	4, 859	3, 699	5, 488	3, 643	2, 519	1, 264	786	940
	島 根 Shimane	54, 757	5, 403	2, 738	6, 639	6, 904	6, 310	5, 108	7, 332	4, 511	3, 346	1, 686	963	1,075
広 島	岡 山 Okayama	146, 800	13, 860	5, 829	13, 695	14, 557	14, 609	12, 701	21, 362	14, 646	9, 964	6, 545	3, 918	4, 407
Hiroshima	広島 Hiroshima	222, 824	20, 033	8, 870	20, 212	21, 246	21, 149	18, 519	31, 336	21, 920	15, 409	10, 868	7, 225	8, 201
	∐ ∏ Yamaguchi	98, 693	10, 410	4,672	9, 867	10, 190	10, 194	8, 307	13, 578	9, 448	6, 387	4, 180	2, 424	2,617
	計 Total	565, 802	54, 112	24, 291	55, 591	58, 306	57, 121	48, 334	79, 096	54, 168	37, 625	24, 543	15, 316	17, 240
	徳 島 Tokushima	52, 337	4, 485	2, 299	5, 272	5, 487	5, 293	4, 126	6, 829	5, 163	3, 865	2, 438	1, 451	1,672
	香川 Kagawa	72, 745	6, 188	2, 857	6, 528	7, 385	7, 465	6, 422	10, 412	7, 198	5, 006	3, 283	2, 137	2, 240
高 松	愛媛 Ehime	86, 249	8, 784	4, 148	8, 827	8, 691	8, 556	7, 235	11, 092	7, 851	5, 697	3, 542	2, 232	2, 557
Takamatsu														
	高 知 Kochi	43, 376	4, 814	2, 365	5, 177	4, 920	4, 440	3, 522	5, 290	3, 572	2, 609	1, 470	911	1,028
	計 Total	254, 707	24, 271	11, 669	25, 804	26, 483	25, 754	21, 305	33, 623	23, 784	17, 177	10, 733	6, 731	7, 497
	福 岡 Fukuoka	377, 246	40, 241	17, 314	37, 563	36, 971	34, 720	28, 497	47, 243	33, 779	24, 195	17, 788	11, 503	14, 064
福岡	佐 賀 Saga	71, 313	8, 013	4, 045	9, 113	8, 555	7, 518	6, 029	8, 782	6,074	4, 451	2, 486	1, 301	1, 464
Fukuoka	長崎 Nagasaki	90, 441	11, 234	5, 203	11,078	10, 470	9, 121	6, 944	10, 107	7, 266	5, 596	3, 355	2,026	2, 222
	計 Total	539, 000	59, 488	26, 562	57, 754	55, 996	51, 359	41, 470	66, 132	47, 119	34, 242	23, 629	14, 830	17, 750
	熊 本 Kumamoto	124, 258	14, 583	6, 572	14, 501	13, 943	12, 920	9, 918	14, 906	10, 238	7, 515	4, 451	2, 865	3, 254
	大 分 Oita	70, 376	7, 546	3, 590	8, 134	7, 672	7, 105	5, 741	8, 848	6, 024	4, 567	2, 617	1, 564	1, 841
熊 本	宮 崎 Miyazaki	69, 426	8, 704	4, 135	9, 113	8, 268	7, 131	5, 268	7, 752	5, 614	3, 794	2, 193	1, 362	1, 592
Kumamoto		105, 577				12, 081						3, 680		
			12, 882	6, 138	12, 752		10, 722	8, 447	12, 222	8, 386	6, 100		2, 222	2, 491
分十 ◆田	計 Total	369, 637	43, 715	20, 435	44, 500	41, 964	37, 878	29, 374	43, 728	30, 262	21, 976	12, 941	8, 013	9, 178
沖 All Okinawa	沖 縄 Okinawa	88, 200	11, 899	5, 170	11, 891	10, 041	8, 202	6, 118	9, 764	6, 982	4, 910	3, 147	1, 986	2, 321
	t Grand Total	10, 661, 594	979, 047	428, 335	958, 488	995, 523	959, 564	803, 950	1, 361, 505	1, 011, 007	735, 541	545, 912	379, 172	464, 527
'			-,	-, ,,,,,,	-, 100	-, >=0	-, , , , ,	-, ,,,,,,			-, -,	-, -, -	-,	., >=.

(注) この表は、「(1) 所得階級別人員」を都道府県別に示したものである。 Note: This table shows "(1) Number of income earners by income range" by prefecture.

(単位:人)

															(単位:人) (In persons)
1,200万円	1,500万円	2,000万円	3,000万円	5,000万円	1億円	2億円	5億円	10億円	20億円	50億円	100億円	100億円	区分		(III persons)
以下	以下	以下	以下	以下	以下	以下	以下	以下	以下	以下	以下	超	Type		
Less than 12 million yen	Less than 15 million yen	Less than 20 million yen	Less than 30 million yen	Less than 50 million yen	Less than 0.1 billion yen	Less than 0.2 billion yen	Less than 0.5 billion yen	Less than 1 billion yen	Less than 2 billion yen	Less than 5 billion yen	Less than 10 billion yen	Over 10 billion yen	Regiona	国税局・ l Taxation Bureau	
6, 782	6, 058	6, 443	5, 340	1, 970	628	145	23	3	2	-	_	_		Hokkaido	札幌
1,002	1,020	1, 136	763	335	127	18	2		-	_	_	_		Aomori	Sapporo
1, 089	1,020	1, 128	868	349	111	19	1	_	_	_	_	_		Iwate	
3, 623	3, 163	3, 032	2, 028	918	301	58	15	1	-	-	-	-		Miyagi	
794	734	925	634	230	76	14	-	-	-	-	-	-	秋 田	Akita	仙 台 Sendai
1,001	970	1,090	767	338	120	14	3	-	-	-	-	-	山 形	Yamagata	
1, 951	1,707	1,950	1,697	724	286	42	10	-	-	-	-	-	福島	Fukushima	
9, 460	8, 622	9, 261	6, 757	2, 894 979	1, 021	165	31 10	1	- 1	_	_		計 茨 城	Total Ibaraki	
4, 779 2, 764	3, 515 2, 374	3, 063 2, 284	2, 341 1, 771	934	333 319	59 63	10	_	1	_	_	_		Tochigi	
2, 417	2, 320	2, 506	2, 131	909	333	55	9	3	_	_	_	_	群馬	Gunma	用古伝址
15, 352	12, 211	10, 247	8, 079	3, 338	1, 149	196	44	1	-	1	-	-		Saitama	関東信越 Kanto
2, 319	2, 084	2, 417	1, 895	776	295	32	4	-	-	-	-	-	新 潟	Niigata	Shinetsu
2, 496	2, 153	2, 475	1, 823	753	250	54	9	-	1	-	-	-	長 野	Nagano	
30, 127	24, 657	22, 992	18, 040	7, 689	2, 679	459	88	5	2	1	-	-	計	Total	
15, 411	12, 631	10, 651	8, 258	3, 313	1,094	181	41	4	3	-	-	-	千 葉	Chiba	
72, 739	66, 622	60, 177	47, 502	22, 724	9, 990	2, 451	745 76	121	32	14	1	_	東 京神奈川	Tokyo Kanagawa	東京
33, 160 1, 040	26, 562 1, 136	21, 875 1, 245	16, 361 804	6, 433 274	2, 357 101	458 18	76 4	14	4	1	_	_		Yamanashi	Tokyo
122, 350	106, 951	93, 948	72, 925	32, 744	13, 542	3, 108	866	139	39	15	1	_	計	Total	
1, 310	1, 262	1, 203	803	361	124	21	3	1	-	-	-	_		Toyama	
1, 699	1,663	1, 615	1,033	491	149	26	7	-	-	-	-	-	石 川	Ishikawa	金 沢
1,042	957	1, 035	766	313	116	12	3	-	-	-	-	-	福井	Fukui	Kanazawa
4, 051	3, 882	3, 853	2, 602	1, 165	389	59	13	1	-	-	-	_	計	Total	
3, 043	2,600	2, 523	1, 924	901	372	72	13	1	-	_	_	_	岐阜	Gifu	
5, 449	4, 663	4, 641	3, 609	1,700	655	138	26	1	1	_	_	_		Shizuoka	名古屋
18, 043 2, 768	15, 433 2, 224	13, 391 2, 204	10, 494 1, 698	5, 078 734	2, 011 266	477 49	87 7	17 1	1	_	_	_		Aichi Mie	Nagoya
29, 303	24, 920	22, 759	17, 725	8, 413	3, 304	736	133	20	2	_	_	_	計	Total	
2, 460	2, 067	1, 735	1, 194	508	178	24	6	3	-	-	-	_		Shiga	
5, 706	5, 342	4, 612	3, 290	1, 347	497	118	23	7	-	1	-	-	京 都	Kyoto	
19, 547	16, 859	15, 823	11, 939	5, 266	1, 970	427	82	8	2	-	-	-	大 阪	Osaka	+ RE
12, 906	11, 164	9, 984	7, 619	3, 380	1, 368	274	66	10	3	-	_	_		Hyogo	大 阪 Osaka
2, 732	2, 406	2, 365	1, 722	697	261	37	4	-	-	-	-	-		Nara	
1, 121 44, 472	1, 057 38, 895	1, 120	838	355	125 4 , 399	19 899	101	-	-	- 1	_	_		Wakayama	
585	608	35, 639 618	26, 602 355	11, 553 144	4, 399	5	181	28	5	1 -	_		島 取	Total Tottori	
652	621	729	465	200	65	9	1	_	_	_	_	_		Shimane	
2,610	2, 531	2, 645	1, 848	777	237	49	9	_	1	-	-	-		Okayama	広島
4, 825	4, 054	3, 995	2, 923	1, 384	500	119	34	1	-	-	-	1	広 島	Hiroshima	Hiroshima
1, 563	1, 410	1, 597	1, 176	487	150	32	3	1	-	-	-	-		Yamaguchi	
10, 235	9, 224	9, 584	6, 767	2, 992	991	214	48	2	1	-	-	1	計	Total	
969	899	1,003	660	320	87	15	3	1	-	-	-	-	PE 170	Tokushima	
1, 355 1, 650	1, 346	1,405	968	409	119	19	3	_	- 1	-	_	_		Kagawa Ehime	高 松
1,650	1, 495 683	1, 790 855	1, 306 691	533 252	223 82	33 14	6 2	_	1 –		_	_	愛媛高知	Kochi	Takamatsu
4, 653	4, 423	5, 053	3, 625	1, 514	511	81	14	1	1	-	_	_	計	Total	
8, 652	8, 110	7, 679	5, 608	2, 279	819	187	31	2	1	-	-	-		Fukuoka	
896	816	858	590	223	82	16	1	-	-	-	-	-	佐 賀	Saga	福岡
1, 355	1, 410	1, 485	1,015	402	132	20	-	-	-	-	-	-	長 崎	Nagasaki	Fukuoka
10, 903	10, 336	10, 022	7, 213	2, 904	1, 033	223	32	2	1	-	-	-	計	Total	
2, 015	1,901	2, 259	1, 482	663	235	30	5	2	-	-	-	-		Kumamoto	
1, 173	1, 115	1,301	958	393	161	20	6	-	-	-	-	-		Oita	熊本
944 1, 614	992 1, 541	1, 136 1, 893	886 1,572	375 604	134 186	28 39	4 5	1	-	_	_	_		Miyazaki Kagoshima	Kumamoto
5, 746	5, 549	6, 589	4, 898	2, 035	716	117	20	3	_		_	_	施欠局 計	Total	
1, 302	1, 303	1, 539	1, 101	383	113	25	3	_	_	_	_	_		Okinawa	沖 縄
								-							Okinawa
279, 384	244, 820	227, 682	173, 595	76, 256	29, 326	6, 231	1, 452	205	53	17	1	1	全	国 計 Gran	na Total

(3) 都道府県別の人員 (その11) (給与所得者:申告納税額のある者)

Income earners by prefecture (Part 11) (Employment income earners: taxpayers who have income tax self-assessment)

11100	ome earners by pr	electure	(I alt II)		mem mc	ome ear	iers tan	payers wi	no nave i	iicome ta	ix seir as	sessificiti	,,	
	区 分		70万円	100万円	150万円	200万円	250万円	300万円	400万円	500万円	600万円	700万円	800万円	1,000万円
	Type	合 計	以下	以下	以下	以下	以下	以下	以下	以下	以下	以下	以下	以下
国税局・都道府		Total	Less than 0.7 million yen	Less than 1 million yen	Less than 1.5 million yen	Less than 2 million yen	Less than 2.5 million yen	Less than 3 million yen	Less than 4 million yen	Less than 5 million yen	Less than 6 million yen	Less than 7 million yen	Less than 8 million yen	Less than 10 million yen
Regional Taxation B	ureau / Prefecture		million yen	million yen	million yen	million yen	million yen	million yen	million yen	million yen	million yen	million yen	million yen	million yen
札幌	北海道 Hokkaido	100, 033	1, 329	2, 682	7, 934	11, 308	11, 925	9, 094	14, 233	9, 295	5, 945	4, 626	3, 310	4, 327
Sapporo		· ·	1,023	2, 002	7, 304	11,000	11, 320	3, 034	14, 200	3, 230	0, 340	4, 020	0,010	4, 027
	青 森 Aomori	22, 804	309	818	2, 225	2, 932	2,850	2, 142	3, 053	2,004	1, 359	963	685	844
	岩 手 Iwate	26, 607	364	826	2, 654	3, 443	3, 493	2, 733	3, 833	2, 364	1,556	1,099	683	854
	宮 城 Miyagi	45, 504	447	957	3, 204	4, 790	5, 013	4, 041	6, 360	4, 499	2,940	2, 354	1,703	2, 279
仙 台 Sendai	秋 田 Akita	19, 881	256	587	1,848	2, 790	2, 734	2, 181	2,837	1,684	1, 105	860	468	577
Sendai	山 形 Yamagata	22, 457	227	675	2, 026	2, 855	2, 860	2, 247	3, 227	2, 058	1, 397	994	614	806
	福島 Fukushima		362	903	2, 887				5, 314			1, 806	1, 248	
		36, 912			· ·	4, 086	4, 328	3, 534		3, 702	2, 469			1, 454
	計 Total	174, 165	1, 965	4, 766	14, 844	20, 896	21, 278	16, 878	24, 624	16, 311	10, 826	8, 076	5, 401	6, 814
	茨 城 Ibaraki	52, 929	515	1,034	3, 463	4, 932	5, 430	4, 791	7, 639	5, 417	3, 848	3, 303	2, 236	2, 917
	栃 木 Tochigi	36, 694	388	821	2, 419	3, 588	3, 799	3, 189	5, 182	3, 723	2, 641	1, 946	1, 471	1, 781
関東信越	群 馬 Gunma	37, 737	375	848	2, 464	3,718	3, 923	3, 363	5, 575	3, 849	2,608	1, 998	1, 382	1,772
Kanto	埼 玉 Saitama	139, 615	1,708	2, 991	8, 470	11, 915	13, 487	12, 241	20, 648	14, 394	10, 011	8,020	5, 975	7,843
Shinetsu	新 潟 Niigata	44, 877	404	1,031	3, 373	5, 102	5, 358	4, 496	6, 945	4,626	2, 967	2, 148	1, 350	1,695
	長 野 Nagano	43, 146	478	1, 117	3, 280	4, 631	4, 798	4, 016	6, 326	4, 500	3, 083	2, 281	1, 553	1, 760
	計 Total	354, 998	3, 868	7, 842	23, 469	33, 886	36, 795	32, 096	52, 315	36, 509	25, 158	19, 696	13, 967	17, 768
			-		- '		-	-					-	
	千 葉 Chiba	117, 520	1, 405	2, 474	6, 975	9, 903	10, 903	9, 869	16, 416	11,841	8, 315	6, 541	5, 244	6, 941
東京	東 京 Tokyo	394, 670	2, 996	5, 766	17, 730	24, 036	27, 136	24, 888	43, 172	33, 772	27, 136	22, 772	19, 058	29, 241
Tokyo	神奈川 Kanagawa	194, 498	2, 166	3, 643	10, 014	13, 556	15, 645	14, 162	24, 961	18, 960	14, 030	11,633	9, 547	13, 656
	山 梨 Yamanashi	17, 696	203	476	1, 326	1,863	1, 926	1, 556	2, 474	1,725	1, 265	986	647	839
	計 Total	724, 384	6, 770	12, 359	36, 045	49, 358	55, 610	50, 475	87, 023	66, 298	50, 746	41, 932	34, 496	50, 677
	富山 Toyama	22, 389	152	455	1, 311	2, 082	2, 512	2, 161	3, 847	2, 668	1,611	1, 105	731	922
金沢	石川 Ishikawa	24, 367	179	452	1, 484	2, 413	2, 568	2, 209	3,640	2,650	1,733	1, 224	898	1, 246
Kanazawa	福 井 Fukui	17, 315	116	364	1,082	1,612	1, 819	1,603	2, 683	1,880	1, 303	927	600	856
	計 Total	64, 071	447	1, 271	3, 877	6, 107	6, 899	5, 973	10, 170	7, 198	4, 647	3, 256	2, 229	3, 024
	岐阜 Gifu	44, 720	390	893	2, 779	4, 330	4, 905	4, 355	7, 263	4, 799	3, 172	2, 273	1,604	2, 020
名古屋	静 岡 Shizuoka	77, 349	766	1, 787	5, 070	7,640	8, 550	7, 075	11, 453	7, 993	5, 456	4, 228	2, 976	3, 627
Nagoya	愛 知 Aichi	154, 986	1, 561	3, 085	8, 239	12, 149	13, 797	12, 529	21, 407	15, 595	11, 217	9, 077	7, 028	9, 378
	三 重 Mie	34, 822	338	703	2, 221	3, 305	3, 488	3, 041	5, 196	3, 726	2, 583	1, 991	1, 398	1,829
	計 Total	311, 877	3, 055	6, 468	18, 309	27, 424	30, 740	27, 000	45, 319	32, 113	22, 428	17, 569	13, 006	16, 854
	滋 賀 Shiga	25, 684	299	579	1,635	2, 237	2, 555	2, 164	3, 459	2, 530	1,785	1,707	1, 368	1,614
	京 都 Kyoto	49, 712	455	1,047	3, 028	4, 234	4,603	3, 900	6, 569	4, 823	3, 312	2, 716	2, 113	3, 069
	大 阪 Osaka	153, 913	1,573	3, 060	8, 682	12, 309	13, 622	11, 790	20, 544	15, 356	10, 702	8, 574	6, 643	9,675
大 阪 Osaka	兵庫 Hyogo	96, 825	1, 125	1,918	5, 557	7,924	8,630	7, 574	13, 201	9, 694	6,650	5, 268	4, 157	5, 638
Osaka	奈良 Nara	22, 618	260	426	1, 280	1,723	1, 990	1,806	3, 170	2, 383	1,527	1, 225	951	1, 356
	和歌山 Wakayama	16, 014	207	436	1, 161	1,518	1,627	1, 379	2, 156	1, 546	1, 138	837	644	778
	計 Total	364, 766	3, 919	7, 466	21, 343	29, 945	33, 027	28, 613	49, 099	36, 332	25, 114	20, 327	15, 876	22, 130
	鳥 取 Tottori	10, 927	103	279	938	1, 447	1, 338	1,002	1,536	995	670	424	335	432
	島 根 Shimane	14, 956	131	345	1, 225	2, 039	1, 995	1, 599	2, 261	1, 332	900	556	405	499
広島	岡 山 Okayama	37, 898	321	772	2, 348	3, 513	3, 971	3, 458	5, 790	3, 998	2, 590	2, 031	1, 400	1, 766
Hiroshima	広島 Hiroshima	62, 727	562	1, 279	3, 653	5, 717	6, 707	5, 840	9, 795	6, 516	4, 353	3, 343	2, 414	3, 172
	∐ □ Yamaguchi	28, 505	318	641	2,007	3, 205	3, 535	2, 859	4, 568	2, 904	1,698	1, 363	839	1,030
	計 Total	155, 013	1, 435	3, 316	10, 171	15, 921	17, 546	14, 758	23, 950	15, 745	10, 211	7, 717	5, 393	6, 899
	徳 島 Tokushima	12, 912	89	252	889	1, 228	1, 337	1, 117	1, 764	1, 243	925	686	512	641
	香 川 Kagawa	20, 770	185	378	1, 154	1,888	2, 191	1, 962	3, 340	2, 258	1, 423	1, 088	758	1,014
高 松	愛媛 Ehime	24, 431	255	589	1,706	2, 417	2, 534	2, 107	3, 522	2, 439	1,690	1, 237	840	1, 116
Takamatsu	高 知 Kochi	13, 050	116	361	1, 028	1, 407	1, 385	1, 149	1, 876	1, 220	943	638	429	516
	計 Total	71, 163	645	1, 580	4, 777	6, 940	7, 447	6, 335	10, 502	7, 160	4, 981	3, 649	2, 539	3, 287
		89, 975						7, 339						
	福 岡 Fukuoka		1, 134	2, 176	6, 327	8, 359	8, 706		11, 844	8, 203	5, 838	4, 933	3, 523	4, 839
福 岡 Eukuoka	佐 賀 Saga	17, 342	214	529	1, 586	2, 125	2,090	1, 719	2, 352	1, 567	1, 194	862	516	637
Fukuoka	長 崎 Nagasaki	25, 006	345	806	2, 132	2, 982	2, 881	2, 267	3, 341	2, 271	1,658	1, 199	840	1,026
	計 Total	132, 323	1, 693	3, 511	10, 045	13, 466	13, 677	11, 325	17, 537	12, 041	8, 690	6, 994	4, 879	6, 502
	熊 本 Kumamoto	30, 670	357	817	2, 553	3, 417	3, 398	2, 621	3, 908	2,772	2,056	1, 481	1,086	1, 409
er	大 分 Oita	18, 907	220	478	1, 543	2,037	2, 069	1,682	2,618	1,735	1, 252	920	628	771
熊 本 Kumamoto	宮 崎 Miyazaki	18, 972	240	570	1,630	2, 269	2, 210	1,560	2, 438	1,774	1, 253	922	591	802
114mamoto	鹿児島 Kagoshima	30, 143	358	933	2, 538	3, 466	3, 487	2, 678	3, 948	2, 744	1,896	1, 459	967	1, 182
	計 Total	98, 692	1, 175	2, 798	8, 264	11, 189	11, 164	8, 541	12, 912	9, 025	6, 457	4, 782	3, 272	4, 164
沖 縄														
Okinawa	沖 縄 Okinawa	29, 881	685	1, 170	3, 360	3, 198	2, 879	2, 291	3, 782	2, 919	2, 162	1, 670	1, 115	1, 343
全国	+ Grand Total	2, 581, 366	26, 986	55, 229	162, 438	229, 638	248, 987	213, 379	351, 466	250, 946	177, 365	140, 294	105, 483	143, 789

(注) この表は、「(1) 所得階級別人員」を都道府県別に示したものである。

(単位:人)

															(単位:人)
1,200万円	1 500万円	2,000万円	3 000万円	5 000万円	1億円	2億円	5億円	10億円	20億円	50億円	100億円	100億円	区分		(In persons)
以下	以下	以下	以下	以下	以下	以下	以下	以下	以下	以下	以下	超	Type	,	
		201		201	20.1	20.1	201		20.1		201	X.E.			
Less than 12 million yen	Less than 15 million yen	Less than 20 million yen	Less than 30 million yen	Less than 50 million yen	Less than 0.1 billion yen	Less than 0.2 billion yen	Less than 0.5 billion yen	Less than 1 billion yen	Less than 2 billion yen	Less than 5 billion yen	Less than 10 billion yen	Over 10 billion yen			都道府県
0.070	0.015	0.050		4 000	407	101								al Taxation Bureau	札 幌
2, 970	3, 015	3, 259	2, 937	1, 283	437	104	15	3	2	-	-	-	北海道	Hokkaido	Sapporo
510	620	660	470	239	104	15	2	-	-	-	-	-	青 森	Aomori	
533	613	650	548	267	80	13	1	-	-	-	-	_	岩 手	Iwate	
1, 494	1, 535	1,745	1, 210	649	235	40	8	1	-	_		_	宮城	Miyagi	仙台
388 498	427 568	530 595	379 457	159 249	62 90	9	3	_	_	_	_	_	秋田山形	Akita Yamagata	Sendai
933	983	1, 141	1,007	517	204	28	6	_	_	_	_	_	福島	Fukushima	
4, 356	4, 746	5, 321	4, 071	2, 080	775	116	20	1	_	_	_	_	計	Total	
1, 929	1, 584	1, 594	1, 348	659	238	42	8	1	1	-	-	-	茨 城	Ibaraki	
1, 165	1, 238	1, 318	1,095	651	227	44	8	-	-	-	-	_	栃木	Tochigi	
1, 148	1, 203	1, 404	1, 241	590	228	39	6	3	-	-	-	_	群馬	Gunma	関東信越
5, 146	4,870	4, 766	4, 185	2,013	749	147	34	1	-	1	-	-	埼 玉	Saitama	Kanto
1, 114	1, 163	1, 242	1,084	533	218	26	2	-	-	-	-	-	新 潟	Niigata	Shinetsu
1, 174	1, 135	1, 278	1,000	511	178	40	7	-	-	-	-	_	長 野	Nagano	
11, 676	11, 193	11, 602	9, 953	4, 957	1, 838	338	65	5	1	1	-	-	計	Total	
4, 698	4, 582	4, 633	4,012	1, 933	681	124	26	3	1	-	-	-	千 葉	Chiba	
21, 947	24, 253	25, 376	23, 768	13, 212	6, 165	1,616	518	86	17	9		-	東京	Tokyo	東京
9, 672	9, 585	9, 566	8, 055	3, 807	1, 454	319	53	10	4	_	_	_	神奈川	Kanagawa	Tokyo
501	549	618	490	178	61	2 070	2 500	-	- 22	- 0	-	_	山梨	Yamanashi Total	
36, 818 601	38, 969 707	40, 193 673	36, 325	19, 130 260	8, 361 97	2, 070 13	599 3	99	22	9	-		富山	Total	
828	914	889	477 590	324	105	15	6	_	_	_	_	_	石川	Toyama Ishikawa	A 30
516	562	601	475	212	94	7	3	_	_	_	_	_	福井	Fukui	金 沢 Kanazawa
1, 945	2, 183	2, 163	1, 542	796	296	35	12	1	_	_	_	_	計	Total	
1, 371	1, 301	1, 296	1,037	600	272	50	9	1	_	_	_	_	岐阜	Gifu	
2, 314	2, 296	2, 375	2, 035	1, 119	469	101	18	_	1	_	_	_	静岡	Shizuoka	
6, 246	6, 452	6, 632	5, 565	3, 220	1, 396	343	56	13	1	-	-	_	愛知	Aichi	名古屋 Nagoya
1, 125	1,066	1, 149	956	472	197	31	6	1	-	-	_	_	三重	Mie	Ivagoya
11, 056	11, 115	11, 452	9, 593	5, 411	2, 334	525	89	15	2	-	-	_	計	Total	
879	888	840	656	350	117	16	3	3	-	-	-	-	滋賀	Shiga	
2, 176	2, 347	2, 323	1,741	853	310	76	15	1	-	1	-	_	京都	Kyoto	
6, 691	6, 764	7, 390	6, 058	3, 016	1, 152	252	52	6	2	-	_	_	大 阪	Osaka	大阪
4,001	4, 161	4, 363	3, 782	2, 037	909	175	50	8	3	-	-	-	兵 庫	Hyogo	Osaka
939	964	1, 105	908	418	159	25	3	_	-	-	_	_	奈 良	Nara	
558	581	621	493	227	91	16	-	-	-	-	_	_	和歌山	Wakayama	
15, 244	15, 705	16, 642	13, 638	6, 901	2, 738	560	123	18	5	1	-	-	計	Total	
341 341	373 384	346 443	240 282	96 163	30 48	2 7	1	_	-	_	_	_	鳥取島根	Tottori Shimane	
1, 178	1, 337	1, 498	1, 170	535	180	36	6	_	_	_	_	_	岡山	Okayama	上 自
2, 113	2, 065	2, 166	1, 170	890	362	81	25	_	_	_	_	_	広島	Hiroshima	広島 Hiroshima
678	741	911	710	353	118	23	3	1	_	_	_	_	山口	Yamaguchi	
4, 651	4, 900	5, 364	4, 076	2, 037	738	149	35	1	-	-		-	計	Total	
482	469	552	405	238	69	12	2	_	-	-	-	-	徳島	Tokushima	
623	720	784	607	293	88	13	3	-	-	-	-	-	香川	Kagawa	4
780	803	1,041	786	376	168	20	5	_	-	-	-	-	愛媛	Ehime	高 松 Takamatsu
365	413	513	440	175	63	11	2	_	-	-	_	-	高 知	Kochi	
2, 250	2, 405	2, 890	2, 238	1, 082	388	56	12	-	-	-	-	-	計	Total	
3, 375	3, 894	4, 110	3, 179	1, 456	572	143	22	2	1	-	-	-	福岡	Fukuoka	
421	437	492	373	156	56	15	1	-	-	-	-	-	佐 賀	Saga	福 岡 Eultuoko
636	794	819	606	289	98	16	-	-	-	-	_	=	長崎	Nagasaki	Fukuoka
4, 432	5, 125	5, 421	4, 158	1, 901	726	174	23	2	1	-	-	-	計	Total	
926	1, 046	1, 232	907	471	184	25	3 5	1	-	_	_	_	熊本	Kumamoto	
586 520	622 589	768 663	574 515	264 288	118 110	17 23	4	1	-	_	_	_	大分宮崎	Oita Miyazaki	熊本
823	906	1, 124	1,009	448	139	33	5	_	_	_	_	_	西 呵 鹿児島	Kagoshima	Kumamoto
2, 855	3, 163	3, 787	3, 005	1, 471	551	98	17	2	_	_	_	_	底元局 計	Total	
							2	_	_	_	_	_			沖 縄
731	747	825	602	291	91	18							沖縄	Okinawa	Okinawa
98, 984	103, 266	108, 919	92, 138	47, 340	19, 273	4, 243	1, 012	147	33	11	-	-	全	国 計 Grai	nd Total

(3) 都道府県別の人員 (その12) (給与所得者:還付申告をした者)

Income earners by prefecture (Part 12) (Employment income earners: filing returns for refunds)

	ome earners by pr	electure	(Part 12)	(Employ	ment inc	ome eari	ners. Illir	ig return	s for refu	nas)				
	区分		70万円	100万円	150万円	200万円	250万円	300万円	400万円	500万円	600万円	700万円	800万円	1,000万円
	Туре	合 計	以下	以下	以下	以下	以下	以下	以下	以下	以下	以下	以下	以下
]			~ 1	~	~ 1	~ 1	~ 1	~ 1	~ 1	21	21	21	~ 1	~ 1
国税局・都道府	· · · · · ·	Total	Less than 0.7	Less than 1	Less than 1.5	Less than 2	Less than 2.5	Less than 3	Less than 4	Less than 5	Less than 6	Less than 7	Less than 8	Less than 10
Regional Taxation B	ureau / Prefecture		million yen	million yen	million yen	million yen	million yen	million yen	million yen	million yen	million yen	million yen	million yen	million yen
札幌	JI63€7¥	070 670	25 220	15 000	22.040	20, 200	00 057	01 070	22.700	00.000	10.010	11 200	C 704	7 000
Sapporo	北海道 Hokkaido	278, 679	35, 338	15, 803	33, 940	30, 396	26, 857	21, 373	33, 762	23, 699	19, 010	11, 386	6, 734	7, 082
	青 森 Aomori	71, 207	9, 604	4, 963	11,675	9,811	8, 172	5, 473	7, 385	5, 232	3, 546	1,699	942	937
	岩 手 Iwate	74, 229	9, 533	4,622	11, 390	10, 393	8, 494	5, 949	8, 426	5, 443	3, 955	2, 120	1,016	1,017
	宮 城 Miyagi	134, 873	14, 551	6, 705	16, 377	15, 209	13, 713	10, 996	16, 705	11, 816	8, 896	6,042	3, 753	3, 944
仙 台	秋 田 Akita	62, 250	7, 248	3, 967	9, 815	9, 173	7, 363	5, 176	6, 797	4, 604	3, 523	1,609	758	776
Sendai														
	山 形 Yamagata	64, 092	7, 121	3, 871	9, 355	8, 604	7, 235	5, 622	7, 700	5, 131	3, 737	2, 024	912	954
	福島 Fukushima	99, 089	12, 156	5, 674	12, 845	12, 210	10, 970	8, 544	12, 344	8, 274	5, 838	3, 261	1, 775	1,670
	計 Total	505, 740	60, 213	29, 802	71, 457	65, 400	55, 947	41, 760	59, 357	40, 500	29, 495	16, 755	9, 156	9, 298
	茨 城 Ibaraki	164, 780	18, 289	8, 168	19, 565	17, 430	15, 194	12, 576	20, 514	15, 055	11, 300	8,080	5, 252	5, 741
	栃 木 Tochigi	104, 887	11, 982	5, 331	11,888	11,077	10, 025	8, 166	13, 368	9, 378	7, 471	5, 092	3,060	3, 312
88 + C+4	群 馬 Gunma	100, 401	12, 454	5, 209	11,842	10, 926	9, 852	7, 987	12, 965	8, 771	6, 540	4, 224	2, 388	2, 445
関東信越 Kanto	埼 玉 Saitama	445, 788	46, 127	19, 301	41, 768	41, 080	38, 941	33, 543	58, 390	43, 305	32, 265	25, 495	17, 469	19, 572
Shinetsu														
	新潟 Niigata	120, 317	13, 153	6, 619	15, 041	14, 173	13, 322	10, 900	16, 247	10, 582	7, 476	3, 963	2, 154	2, 287
	長野 Nagano	117, 535	15, 300	6, 653	14, 075	12, 924	11, 423	9, 328	14, 838	10, 707	7, 846	4, 811	2, 511	2, 461
	計 Total	1, 053, 708	117, 305	51, 281	114, 179	107, 610	98, 757	82, 500	136, 322	97, 798	72, 898	51, 665	32, 834	35, 818
	千 葉 Chiba	387, 808	36, 893	15, 595	34, 472	34, 696	32, 753	27, 827	48, 846	37, 533	28, 389	23, 527	16, 868	19, 702
	東 京 Tokyo	1, 179, 336	94, 456	38, 584	84, 582	91, 029	89, 973	73, 942	132, 923	110, 306	86, 476	73, 847	58, 626	79, 503
東京	神奈川 Kanagawa	628, 708	53, 901	21, 325	46, 319	49, 269	47, 935	41, 377	75, 944	61, 389	48, 723	42, 963	33, 395	41, 848
Tokyo	山 梨 Yamanashi	44, 792	6, 016	2, 647	5, 770	4, 899	4, 309	3, 406	5, 263	3, 808	2, 741	1, 788	989	955
	計 Total	2, 240, 644	191, 266	78, 151		179, 893	174, 970	146, 552	262, 976	213, 036	166, 329	142, 125	109, 878	142, 008
					171, 143								,	
		55, 850	5, 043	2, 643	5, 761	5, 833	5, 909	5, 266	8, 656	5, 663	3, 929	2, 397	1, 243	1, 268
金沢	石 川 Ishikawa	61, 353	6, 338	3, 041	6, 669	6, 533	6, 127	5, 431	8, 543	5, 941	4, 196	2, 486	1, 461	1, 590
Kanazawa	福 井 Fukui	40, 730	3, 715	1, 985	4, 220	4, 310	4, 238	3, 582	6, 298	4, 052	2, 933	1,674	949	1, 015
	計 Total	157, 933	15, 096	7, 669	16, 650	16, 676	16, 274	14, 279	23, 497	15, 656	11, 058	6, 557	3, 653	3, 873
	岐阜 Gifu	119, 208	13, 754	6, 168	12, 718	12, 554	11, 191	9, 535	16, 205	11,822	8, 165	5, 386	3, 040	3, 180
	静 岡 Shizuoka	196, 158	20, 324	9, 507	21, 516	20, 762	18, 634	15, 442	26, 019	18, 581	13, 572	9, 894	5, 775	6, 036
名古屋	愛 知 Aichi	457, 936	42, 328	17, 778	38, 148	40, 137	38, 265	32, 896	60, 851	47, 348	35, 043	28, 511	19, 674	22, 055
Nagoya	三 重 Mie	100, 805	10, 607	4, 572	10, 491	9, 841	9, 021	7, 818	13, 496	10, 109	7, 651	5, 856	3, 267	3, 167
	計 Total	874, 107	87, 013	38, 025	82, 873	83, 294	77, 111	65, 691	116, 571	87, 860	64, 431	49, 647	31, 756	34, 438
		83, 581		3, 625		7, 813								3, 103
			8, 410		8, 046		7, 183	6, 319	11, 336	8, 553	6, 560	5, 170	3, 066	
	京 都 Kyoto	145, 395	15, 595	6, 359	13, 714	13, 389	12, 574	10, 608	18, 228	13, 721	10, 420	8, 162	5, 381	6, 203
大阪	大 阪 Osaka	E17 227	50, 257	21,094	46, 213	47,053	45, 044	38, 083	67, 538	51, 274	36, 796			23, 878
	700	517, 327	00,201	21,031	10, 210		,				,	29, 286	20, 484	20,010
i Usaka	兵 庫 Hyogo	334, 770	31, 805	13, 230	28, 296	28, 922	28, 056	24, 096	43, 049	32, 994	26, 082	29, 286	20, 484 14, 074	16, 220
Osaka						28, 922 6, 238		24, 096 5, 606	43, 049 9, 760	32, 994 7, 506				
Usaka	兵庫 Hyogo 奈良 Nara	334, 770	31, 805 7, 590	13, 230	28, 296		28, 056				26, 082	20, 809	14, 074	16, 220
Usaka	兵庫 Hyogo 奈良 Nara 和歌山 Wakayama	334, 770 74, 233 43, 208	31, 805 7, 590 5, 322	13, 230 3, 061 2, 323	28, 296 6, 516 5, 059	6, 238 4, 508	28, 056 6, 321 3, 983	5, 606 3, 360	9, 760 5, 447	7, 506 4, 045	26, 082 5, 693 3, 104	20, 809 4, 364 1, 931	14, 074 2, 745 1, 047	16, 220 3, 171 1, 043
Usaka	兵庫 Hyogo 奈良 Nara 和歌山 Wakayama 計 Total	334, 770 74, 233 43, 208 1, 198, 514	31, 805 7, 590 5, 322 118, 979	13, 230 3, 061 2, 323 49, 692	28, 296 6, 516 5, 059 107, 844	6, 238 4, 508 107, 923	28, 056 6, 321 3, 983 103, 161	5, 606 3, 360 88, 072	9, 760 5, 447 155, 358	7, 506 4, 045 118, 093	26, 082 5, 693 3, 104 88, 655	20, 809 4, 364 1, 931 69, 722	14, 074 2, 745 1, 047 46, 797	16, 220 3, 171 1, 043 53, 618
Usaka	兵庫 Hyogo 奈良 Nara 和歌山 Wakayama 計 Total 鳥取 Tottori	334, 770 74, 233 43, 208 1, 198, 514 29, 409	31, 805 7, 590 5, 322 118, 979 3, 416	13, 230 3, 061 2, 323 49, 692	28, 296 6, 516 5, 059 107, 844 3, 940	6, 238 4, 508 107, 923 3, 723	28, 056 6, 321 3, 983 103, 161 3, 335	5, 606 3, 360 88, 072 2, 560	9, 760 5, 447 155, 358 3, 719	7, 506 4, 045 118, 093 2, 523	26, 082 5, 693 3, 104 88, 655	20, 809 4, 364 1, 931 69, 722 825	14, 074 2, 745 1, 047 46, 797	16, 220 3, 171 1, 043 53, 618
	兵庫 Hyogo 奈良 Nara 和歌山 Wakayama 計 Total 鳥取 Tottori 島根 Shimane	334, 770 74, 233 43, 208 1, 198, 514 29, 409 37, 036	31, 805 7, 590 5, 322 118, 979 3, 416 4, 291	13, 230 3, 061 2, 323 49, 692 1, 713 2, 159	28, 296 6, 516 5, 059 107, 844 3, 940 5, 021	6, 238 4, 508 107, 923 3, 723 4, 611	28, 056 6, 321 3, 983 103, 161 3, 335 4, 093	5, 606 3, 360 88, 072 2, 560 3, 310	9, 760 5, 447 155, 358 3, 719 4, 825	7, 506 4, 045 118, 093 2, 523 3, 035	26, 082 5, 693 3, 104 88, 655 1, 789 2, 390	20, 809 4, 364 1, 931 69, 722 825 1, 115	14, 074 2, 745 1, 047 46, 797 444 549	16, 220 3, 171 1, 043 53, 618 503 570
広島	兵庫 Hyogo 奈良 Nara 和歌山 Wakayama 計 Total 島取 Tottori 島根 Shimane 岡山 Okayama	334, 770 74, 233 43, 208 1, 198, 514 29, 409 37, 036 100, 603	31, 805 7, 590 5, 322 118, 979 3, 416 4, 291 10, 848	13, 230 3, 061 2, 323 49, 692 1, 713 2, 159 4, 575	28, 296 6, 516 5, 059 107, 844 3, 940 5, 021 10, 545	6, 238 4, 508 107, 923 3, 723 4, 611 10, 400	28, 056 6, 321 3, 983 103, 161 3, 335 4, 093 10, 076	5, 606 3, 360 88, 072 2, 560 3, 310 8, 648	9, 760 5, 447 155, 358 3, 719 4, 825 14, 405	7, 506 4, 045 118, 093 2, 523 3, 035 9, 805	26, 082 5, 693 3, 104 88, 655 1, 789 2, 390 7, 051	20, 809 4, 364 1, 931 69, 722 825 1, 115 4, 410	14, 074 2, 745 1, 047 46, 797 444 549 2, 485	16, 220 3, 171 1, 043 53, 618 503 570 2, 609
	兵庫 Hyogo 奈良 Nara 和歌山 Wakayama 計 Total 鳥取 Tottori 島根 Shimane	334, 770 74, 233 43, 208 1, 198, 514 29, 409 37, 036	31, 805 7, 590 5, 322 118, 979 3, 416 4, 291	13, 230 3, 061 2, 323 49, 692 1, 713 2, 159	28, 296 6, 516 5, 059 107, 844 3, 940 5, 021	6, 238 4, 508 107, 923 3, 723 4, 611	28, 056 6, 321 3, 983 103, 161 3, 335 4, 093	5, 606 3, 360 88, 072 2, 560 3, 310	9, 760 5, 447 155, 358 3, 719 4, 825	7, 506 4, 045 118, 093 2, 523 3, 035	26, 082 5, 693 3, 104 88, 655 1, 789 2, 390	20, 809 4, 364 1, 931 69, 722 825 1, 115	14, 074 2, 745 1, 047 46, 797 444 549 2, 485 4, 761	16, 220 3, 171 1, 043 53, 618 503 570
広島	兵庫 Hyogo 奈良 Nara 和歌山 Wakayama 計 Total 島取 Tottori 島根 Shimane 岡山 Okayama	334, 770 74, 233 43, 208 1, 198, 514 29, 409 37, 036 100, 603	31, 805 7, 590 5, 322 118, 979 3, 416 4, 291 10, 848	13, 230 3, 061 2, 323 49, 692 1, 713 2, 159 4, 575	28, 296 6, 516 5, 059 107, 844 3, 940 5, 021 10, 545	6, 238 4, 508 107, 923 3, 723 4, 611 10, 400	28, 056 6, 321 3, 983 103, 161 3, 335 4, 093 10, 076	5, 606 3, 360 88, 072 2, 560 3, 310 8, 648	9, 760 5, 447 155, 358 3, 719 4, 825 14, 405	7, 506 4, 045 118, 093 2, 523 3, 035 9, 805	26, 082 5, 693 3, 104 88, 655 1, 789 2, 390 7, 051	20, 809 4, 364 1, 931 69, 722 825 1, 115 4, 410	14, 074 2, 745 1, 047 46, 797 444 549 2, 485	16, 220 3, 171 1, 043 53, 618 503 570 2, 609
広島	兵 庫 Hyogo 奈 良 Nara 和歌山 Wakayama 計 Total 島 取 Totton 島 根 Shimane 岡 山 Okayama 広 島 Hiroshima	334, 770 74, 233 43, 208 1, 198, 514 29, 409 37, 036 100, 603 148, 199	31, 805 7, 590 5, 322 118, 979 3, 416 4, 291 10, 848 15, 502	13, 230 3, 061 2, 323 49, 692 1, 713 2, 159 4, 575 6, 830	28, 296 6, 516 5, 059 107, 844 3, 940 5, 021 10, 545 15, 471	6, 238 4, 508 107, 923 3, 723 4, 611 10, 400 14, 635	28, 056 6, 321 3, 983 103, 161 3, 335 4, 093 10, 076 13, 682	5, 606 3, 360 88, 072 2, 560 3, 310 8, 648 11, 906	9, 760 5, 447 155, 358 3, 719 4, 825 14, 405 19, 880	7, 506 4, 045 118, 093 2, 523 3, 035 9, 805 14, 207	26, 082 5, 693 3, 104 88, 655 1, 789 2, 390 7, 051 10, 562	20, 809 4, 364 1, 931 69, 722 825 1, 115 4, 410 7, 368	14, 074 2, 745 1, 047 46, 797 444 549 2, 485 4, 761	16, 220 3, 171 1, 043 53, 618 503 570 2, 609 4, 989
広島	兵 庫 Hyogo 奈 良 Nara 和歌山 Wakayama 計 Total 島 取 Tottori 島 根 Shimane 岡 山 Okayama 広 島 Hiroshima	334, 770 74, 233 43, 208 1, 198, 514 29, 409 37, 036 100, 603 148, 199 65, 030	31, 805 7, 590 5, 322 118, 979 3, 416 4, 291 10, 848 15, 502 8, 218	13, 230 3, 061 2, 323 49, 692 1, 713 2, 159 4, 575 6, 830 3, 657	28, 296 6, 516 5, 059 107, 844 3, 940 5, 021 10, 545 15, 471 7, 349	6, 238 4, 508 107, 923 3, 723 4, 611 10, 400 14, 635 6, 619	28, 056 6, 321 3, 983 103, 161 3, 335 4, 093 10, 076 13, 682 6, 301	5, 606 3, 360 88, 072 2, 560 3, 310 8, 648 11, 906 5, 166	9, 760 5, 447 155, 358 3, 719 4, 825 14, 405 19, 880 8, 377	7, 506 4, 045 118, 093 2, 523 3, 035 9, 805 14, 207 6, 078	26, 082 5, 693 3, 104 88, 655 1, 789 2, 390 7, 051 10, 562 4, 513	20, 809 4, 364 1, 931 69, 722 825 1, 115 4, 410 7, 368 2, 756	14, 074 2, 745 1, 047 46, 797 444 549 2, 485 4, 761 1, 558	16, 220 3, 171 1, 043 53, 618 503 570 2, 609 4, 989 1, 572
広島	兵庫 Hyogo 奈良 Nara 和歌山 Wakayama 計 Total 鳥取 Tottori 島根 Shimane 岡山 Okayama 広島 Hiroshima 山口 Yamaguchi 計 Total	334, 770 74, 233 43, 208 1, 198, 514 29, 409 37, 036 100, 603 148, 199 65, 030 380, 277	31, 805 7, 590 5, 322 118, 979 3, 416 4, 291 10, 848 15, 502 8, 218 42, 275	13, 230 3, 061 2, 323 49, 692 1, 713 2, 159 4, 575 6, 830 3, 657 18, 934	28, 296 6, 516 5, 059 107, 844 3, 940 5, 021 10, 545 15, 471 7, 349 42, 326	6, 238 4, 508 107, 923 3, 723 4, 611 10, 400 14, 635 6, 619 39, 988	28, 056 6, 321 3, 983 103, 161 3, 335 4, 093 10, 076 13, 682 6, 301 37, 487	5, 606 3, 360 88, 072 2, 560 3, 310 8, 648 11, 906 5, 166 31, 590	9, 760 5, 447 155, 358 3, 719 4, 825 14, 405 19, 880 8, 377 51, 206	7, 506 4, 045 118, 093 2, 523 3, 035 9, 805 14, 207 6, 078 35, 648	26, 082 5, 693 3, 104 88, 655 1, 789 2, 390 7, 051 10, 562 4, 513 26, 305	20, 809 4, 364 1, 931 69, 722 825 1, 115 4, 410 7, 368 2, 756 16, 474	14, 074 2, 745 1, 047 46, 797 444 549 2, 485 4, 761 1, 558 9, 797	16, 220 3, 171 1, 043 53, 618 503 570 2, 609 4, 989 1, 572 10, 243
広 島 Hiroshima 高 松	兵庫 Hyogo 奈良 Nara 和歌山 Wakayama 計 Total 島取 Tottori 島根 Shimane 岡山 Okayama 広島 Hiroshima 山口 Yamaguchi 計 Total 徳島 Tokushima 香川 Kagawa	334, 770 74, 233 43, 208 1, 198, 514 29, 409 37, 036 100, 603 148, 199 65, 030 380, 277 36, 721 48, 385	31, 805 7, 590 5, 322 118, 979 3, 416 4, 291 10, 848 15, 502 8, 218 42, 275 3, 524 4, 841	13, 230 3, 061 2, 323 49, 692 1, 713 2, 159 4, 575 6, 830 3, 657 18, 934 1, 827 2, 239	28, 296 6, 516 5, 059 107, 844 3, 940 5, 021 10, 545 15, 471 7, 349 42, 326 4, 047 5, 011	6, 238 4, 508 107, 923 3, 723 4, 611 10, 400 14, 635 6, 619 39, 988 4, 003 5, 175	28, 056 6, 321 3, 983 103, 161 3, 335 4, 093 10, 076 13, 682 6, 301 37, 487 3, 715 4, 972	5, 606 3, 360 88, 072 2, 560 3, 310 8, 648 11, 906 5, 166 31, 590 2, 843 4, 201	9, 760 5, 447 155, 358 3, 719 4, 825 14, 405 19, 880 8, 377 51, 206 4, 766 6, 618	7, 506 4, 045 118, 093 2, 523 3, 035 9, 805 14, 207 6, 078 35, 648 3, 745 4, 661	26, 082 5, 693 3, 104 88, 655 1, 789 2, 390 7, 051 10, 562 4, 513 26, 305 2, 860 3, 461	20, 809 4, 364 1, 931 69, 722 825 1, 115 4, 410 7, 368 2, 756 16, 474 1, 728 2, 152	14, 074 2, 745 1, 047 46, 797 444 549 2, 485 4, 761 1, 558 9, 797 923 1, 357	16, 220 3, 171 1, 043 53, 618 503 570 2, 609 4, 989 1, 572 10, 243 1, 020 1, 215
広 島 Hiroshima	東 Hyogo 京 良 Nara 和歌山 Wakayama 計 Total 鳥 取 Tottori 島 根 Shimane 岡 山 Okayama 広 島 Hiroshima 山 口 Yamaguchi 計 Total 徳 島 Tokushima 香 川 Kagawa 愛 媛 Ehime	334, 770 74, 233 43, 208 1, 198, 514 29, 409 37, 036 100, 603 148, 199 65, 030 380, 277 36, 721 48, 385 56, 759	31, 805 7, 590 5, 322 118, 979 3, 416 4, 291 10, 848 15, 502 8, 218 42, 275 3, 524 4, 841 6, 781	13, 230 3, 061 2, 323 49, 692 1, 713 2, 159 4, 575 6, 830 3, 657 18, 934 1, 827 2, 239 3, 214	28, 296 6, 516 5, 059 107, 844 3, 940 5, 021 10, 545 15, 471 7, 349 42, 326 4, 047 5, 011 6, 579	6, 238 4, 508 107, 923 3, 723 4, 611 10, 400 14, 635 6, 619 39, 988 4, 003 5, 175 5, 857	28, 056 6, 321 3, 983 103, 161 3, 335 4, 093 10, 076 13, 682 6, 301 37, 487 3, 715 4, 972 5, 626	5, 606 3, 360 88, 072 2, 560 3, 310 8, 648 11, 906 5, 166 31, 590 2, 843 4, 201 4, 737	9, 760 5, 447 155, 358 3, 719 4, 825 14, 405 19, 880 8, 377 51, 206 4, 766 6, 618 7, 016	7, 506 4, 045 118, 093 2, 523 3, 035 9, 805 14, 207 6, 078 35, 648 3, 745 4, 661 5, 033	26, 082 5, 693 3, 104 88, 655 1, 789 2, 390 7, 051 10, 562 4, 513 26, 305 2, 860 3, 461 3, 824	20, 809 4, 364 1, 931 69, 722 825 1, 115 4, 410 7, 368 2, 756 16, 474 1, 728 2, 152 2, 253	14, 074 2, 745 1, 047 46, 797 444 549 2, 485 4, 761 1, 558 9, 797 923 1, 357 1, 370	16, 220 3, 171 1, 043 53, 618 503 570 2, 609 4, 989 1, 572 10, 243 1, 020 1, 215 1, 428
広 島 Hiroshima 高 松	兵庫 Hyogo 奈良 Nara 和歌山 Wakayama 計 Total 鳥取 Tottori 島根 Shimane 岡山 Okayama 広島 Hiroshima 山口 Yamaguchi 計 Total 徳島 Tokushima 香川 Kagawa 愛媛 Ehime 高知 Kochi	334, 770 74, 233 43, 208 1, 198, 514 29, 409 37, 036 100, 603 148, 199 65, 030 380, 277 36, 721 48, 385 56, 759 28, 196	31, 805 7, 590 5, 322 118, 979 3, 416 4, 291 10, 848 15, 502 8, 218 42, 275 3, 524 4, 841 6, 781 3, 860	13, 230 3, 061 2, 323 49, 692 1, 713 2, 159 4, 575 6, 830 3, 657 18, 934 1, 827 2, 239 3, 214 1, 835	28, 296 6, 516 5, 059 107, 844 3, 940 5, 021 10, 545 15, 471 7, 349 42, 326 4, 047 5, 011 6, 579 3, 871	6, 238 4, 508 107, 923 3, 723 4, 611 10, 400 14, 635 6, 619 39, 988 4, 003 5, 175 5, 857 3, 321	28, 056 6, 321 3, 983 103, 161 3, 335 4, 093 10, 076 13, 682 6, 301 37, 487 3, 715 4, 972 5, 626 2, 889	5, 606 3, 360 88, 072 2, 560 3, 310 8, 648 11, 906 5, 166 31, 590 2, 843 4, 201 4, 737 2, 260	9, 760 5, 447 155, 358 3, 719 4, 825 14, 405 19, 880 8, 377 51, 206 4, 766 6, 618 7, 016 3, 244	7, 506 4, 045 118, 093 2, 523 3, 035 9, 805 14, 207 6, 078 35, 648 3, 745 4, 661 5, 033 2, 243	26, 082 5, 693 3, 104 88, 655 1, 789 2, 390 7, 051 10, 562 4, 513 26, 305 2, 860 3, 461 3, 824 1, 612	20, 809 4, 364 1, 931 69, 722 825 1, 115 4, 410 7, 368 2, 756 16, 474 1, 728 2, 152 2, 253 814	14, 074 2, 745 1, 047 46, 797 444 549 2, 485 4, 761 1, 558 9, 797 923 1, 357 1, 370 476	16, 220 3, 171 1, 043 53, 618 503 570 2, 609 4, 989 1, 572 10, 243 1, 020 1, 215 1, 428 506
広 島 Hiroshima 高 松	兵庫 Hyogo 奈良 Nara 和歌山 Wakayama 計 Total 鳥取 Tottori 島根 Shimane 岡山 Okayama 広島 Hiroshima 山口 Yamaguchi 計 Total 徳島 Tokushima 香川 Kagawa 愛媛 Ehime 高知 Kochi 計 Total	334, 770 74, 233 43, 208 1, 198, 514 29, 409 37, 036 100, 603 148, 199 65, 030 380, 277 36, 721 48, 385 56, 759 28, 196 170, 061	31, 805 7, 590 5, 322 118, 979 3, 416 4, 291 10, 848 15, 502 8, 218 42, 275 3, 524 4, 841 6, 781 3, 860 19, 006	13, 230 3, 061 2, 323 49, 692 1, 713 2, 159 4, 575 6, 830 3, 657 18, 934 1, 827 2, 239 3, 214 1, 835 9, 115	28, 296 6, 516 5, 059 107, 844 3, 940 5, 021 10, 545 15, 471 7, 349 42, 326 4, 047 5, 011 6, 579 3, 871 19, 508	6, 238 4, 508 107, 923 3, 723 4, 611 10, 400 14, 635 6, 619 39, 988 4, 003 5, 175 5, 857 3, 321 18, 356	28, 056 6, 321 3, 983 103, 161 3, 335 4, 093 10, 076 13, 682 6, 301 37, 487 3, 715 4, 972 5, 626 2, 889 17, 202	5, 606 3, 360 88, 072 2, 560 3, 310 8, 648 11, 906 5, 166 31, 590 2, 843 4, 201 4, 737 2, 260 14, 041	9, 760 5, 447 155, 358 3, 719 4, 825 14, 405 19, 880 8, 377 51, 206 4, 766 6, 618 7, 016 3, 244 21, 644	7, 506 4, 045 118, 093 2, 523 3, 035 9, 805 14, 207 6, 078 35, 648 3, 745 4, 661 5, 033 2, 243 15, 682	26, 082 5, 693 3, 104 88, 655 1, 789 2, 390 7, 051 10, 562 4, 513 26, 305 2, 860 3, 461 3, 824 1, 612 11, 757	20, 809 4, 364 1, 931 69, 722 825 1, 115 4, 410 7, 368 2, 756 16, 474 1, 728 2, 152 2, 253 814 6, 947	14, 074 2, 745 1, 047 46, 797 444 549 2, 485 4, 761 1, 558 9, 797 923 1, 357 1, 370 476 4, 126	16, 220 3, 171 1, 043 53, 618 503 570 2, 609 4, 989 1, 572 10, 243 1, 020 1, 215 1, 428 506 4, 169
広 島 Hiroshima 高 松	兵庫 Hyogo 奈良 Nara 和歌山 Wakayama 計 Total 鳥取 Tottori 島根 Shimane 岡山 Okayama 広島 Hiroshima 山口 Yamaguchi 計 Total 徳島 Tokushima 香川 Kagawa 愛媛 Ehime 高知 Kochi 計 Total 福岡 Fukuoka	334, 770 74, 233 43, 208 1, 198, 514 29, 409 37, 036 100, 603 148, 199 65, 030 380, 277 36, 721 48, 385 56, 759 28, 196	31, 805 7, 590 5, 322 118, 979 3, 416 4, 291 10, 848 15, 502 8, 218 42, 275 3, 524 4, 841 6, 781 3, 860	13, 230 3, 061 2, 323 49, 692 1, 713 2, 159 4, 575 6, 830 3, 657 18, 934 1, 827 2, 239 3, 214 1, 835	28, 296 6, 516 5, 059 107, 844 3, 940 5, 021 10, 545 15, 471 7, 349 42, 326 4, 047 5, 011 6, 579 3, 871	6, 238 4, 508 107, 923 3, 723 4, 611 10, 400 14, 635 6, 619 39, 988 4, 003 5, 175 5, 857 3, 321	28, 056 6, 321 3, 983 103, 161 3, 335 4, 093 10, 076 13, 682 6, 301 37, 487 3, 715 4, 972 5, 626 2, 889	5, 606 3, 360 88, 072 2, 560 3, 310 8, 648 11, 906 5, 166 31, 590 2, 843 4, 201 4, 737 2, 260	9, 760 5, 447 155, 358 3, 719 4, 825 14, 405 19, 880 8, 377 51, 206 4, 766 6, 618 7, 016 3, 244	7, 506 4, 045 118, 093 2, 523 3, 035 9, 805 14, 207 6, 078 35, 648 3, 745 4, 661 5, 033 2, 243	26, 082 5, 693 3, 104 88, 655 1, 789 2, 390 7, 051 10, 562 4, 513 26, 305 2, 860 3, 461 3, 824 1, 612	20, 809 4, 364 1, 931 69, 722 825 1, 115 4, 410 7, 368 2, 756 16, 474 1, 728 2, 152 2, 253 814	14, 074 2, 745 1, 047 46, 797 444 549 2, 485 4, 761 1, 558 9, 797 923 1, 357 1, 370 476	16, 220 3, 171 1, 043 53, 618 503 570 2, 609 4, 989 1, 572 10, 243 1, 020 1, 215 1, 428 506
広島 Hiroshima 高松 Takamatsu	兵庫 Hyogo 奈良 Nara 和歌山 Wakayama 計 Total 鳥取 Tottori 島根 Shimane 岡山 Okayama 広島 Hiroshima 山口 Yamaguchi 計 Total 徳島 Tokushima 香川 Kagawa 愛媛 Ehime 高知 Kochi 計 Total	334, 770 74, 233 43, 208 1, 198, 514 29, 409 37, 036 100, 603 148, 199 65, 030 380, 277 36, 721 48, 385 56, 759 28, 196 170, 061	31, 805 7, 590 5, 322 118, 979 3, 416 4, 291 10, 848 15, 502 8, 218 42, 275 3, 524 4, 841 6, 781 3, 860 19, 006	13, 230 3, 061 2, 323 49, 692 1, 713 2, 159 4, 575 6, 830 3, 657 18, 934 1, 827 2, 239 3, 214 1, 835 9, 115	28, 296 6, 516 5, 059 107, 844 3, 940 5, 021 10, 545 15, 471 7, 349 42, 326 4, 047 5, 011 6, 579 3, 871 19, 508	6, 238 4, 508 107, 923 3, 723 4, 611 10, 400 14, 635 6, 619 39, 988 4, 003 5, 175 5, 857 3, 321 18, 356	28, 056 6, 321 3, 983 103, 161 3, 335 4, 093 10, 076 13, 682 6, 301 37, 487 3, 715 4, 972 5, 626 2, 889 17, 202	5, 606 3, 360 88, 072 2, 560 3, 310 8, 648 11, 906 5, 166 31, 590 2, 843 4, 201 4, 737 2, 260 14, 041	9, 760 5, 447 155, 358 3, 719 4, 825 14, 405 19, 880 8, 377 51, 206 4, 766 6, 618 7, 016 3, 244 21, 644	7, 506 4, 045 118, 093 2, 523 3, 035 9, 805 14, 207 6, 078 35, 648 3, 745 4, 661 5, 033 2, 243 15, 682	26, 082 5, 693 3, 104 88, 655 1, 789 2, 390 7, 051 10, 562 4, 513 26, 305 2, 860 3, 461 3, 824 1, 612 11, 757	20, 809 4, 364 1, 931 69, 722 825 1, 115 4, 410 7, 368 2, 756 16, 474 1, 728 2, 152 2, 253 814 6, 947	14, 074 2, 745 1, 047 46, 797 444 549 2, 485 4, 761 1, 558 9, 797 923 1, 357 1, 370 476 4, 126	16, 220 3, 171 1, 043 53, 618 503 570 2, 609 4, 989 1, 572 10, 243 1, 020 1, 215 1, 428 506 4, 169
広島 Hiroshima 高松 Takamatsu	兵庫 Hyogo 奈良 Nara 和歌山 Wakayama 計 Total 鳥取 Tottori 島根 Shimane 岡山 Okayama 広島 Hiroshima 山口 Yamaguchi 計 Total 徳島 Tokushima 香川 Kagawa 愛媛 Ehime 高知 Kochi 計 Total 福岡 Fukuoka	334, 770 74, 233 43, 208 1, 198, 514 29, 409 37, 036 100, 603 148, 199 65, 030 380, 277 36, 721 48, 385 56, 759 28, 196 170, 061 266, 396	31, 805 7, 590 5, 322 118, 979 3, 416 4, 291 10, 848 15, 502 8, 218 42, 275 3, 524 4, 841 6, 781 3, 860 19, 006 31, 657	13, 230 3, 061 2, 323 49, 692 1, 713 2, 159 4, 575 6, 830 3, 657 18, 934 1, 827 2, 239 3, 214 1, 835 9, 115 13, 782	28, 296 6, 516 5, 059 107, 844 3, 940 5, 021 10, 545 15, 471 7, 349 42, 326 4, 047 5, 011 6, 579 3, 871 19, 508 29, 164	6, 238 4, 508 107, 923 3, 723 4, 611 10, 400 14, 635 6, 619 39, 988 4, 003 5, 175 5, 857 3, 321 18, 356 27, 052	28, 056 6, 321 3, 983 103, 161 3, 335 4, 093 10, 076 13, 682 6, 301 37, 487 3, 715 4, 972 5, 626 2, 889 17, 202 24, 625	5, 606 3, 360 88, 072 2, 560 3, 310 8, 648 11, 906 5, 166 31, 590 2, 843 4, 201 4, 737 2, 260 14, 041 19, 923	9, 760 5, 447 155, 358 3, 719 4, 825 14, 405 19, 880 8, 377 51, 206 4, 766 6, 618 7, 016 3, 244 21, 644 32, 912	7, 506 4, 045 118, 093 2, 523 3, 035 9, 805 14, 207 6, 078 35, 648 3, 745 4, 661 5, 033 2, 243 15, 682 23, 679	26, 082 5, 693 3, 104 88, 655 1, 789 2, 390 7, 051 10, 562 4, 513 26, 305 2, 860 3, 461 3, 824 1, 612 11, 757 17, 502	20, 809 4, 364 1, 931 69, 722 825 1, 115 4, 410 7, 368 2, 756 16, 474 1, 728 2, 152 2, 253 814 6, 947	14, 074 2, 745 1, 047 46, 797 444 549 2, 485 4, 761 1, 558 9, 797 923 1, 357 1, 370 476 4, 126 7, 868	16, 220 3, 171 1, 043 53, 618 503 570 2, 609 4, 989 1, 572 10, 243 1, 020 1, 215 1, 428 506 4, 169 9, 132
広島 Hiroshima 高松 Takamatsu	兵庫 Hyogo 奈良 Nara 和歌山 Wakayama 計 Total 鳥取 Tottori 島根 Shimane 岡山 Okayama 広島 Hiroshima 山口 Yamaguchi 計 Total 徳島 Tokushima 香畑 Kagawa 愛媛 Ehime 高知 Kochi 計 Total 福岡 Fukuoka 佐賀 Saga	334, 770 74, 233 43, 208 1, 198, 514 29, 409 37, 036 100, 603 148, 199 65, 030 380, 277 36, 721 48, 385 56, 759 28, 196 170, 061 266, 396 50, 103	31, 805 7, 590 5, 322 118, 979 3, 416 4, 291 10, 848 15, 502 8, 218 42, 275 3, 524 4, 841 6, 781 3, 860 19, 006 31, 657 6, 285	13, 230 3, 061 2, 323 49, 692 1, 713 2, 159 4, 575 6, 830 3, 657 18, 934 1, 827 2, 239 3, 214 1, 835 9, 115 13, 782 3, 230	28, 296 6, 516 5, 059 107, 844 3, 940 5, 021 10, 545 15, 471 7, 349 42, 326 4, 047 5, 011 6, 579 3, 871 19, 508 29, 164 7, 100	6, 238 4, 508 107, 923 3, 723 4, 611 10, 400 14, 635 6, 619 39, 988 4, 003 5, 175 5, 857 3, 321 18, 356 27, 052 6, 119	28, 056 6, 321 3, 983 103, 161 3, 335 4, 093 10, 076 13, 682 6, 301 37, 487 3, 715 4, 972 5, 626 2, 889 17, 202 24, 625 5, 170	5, 606 3, 360 88, 072 2, 560 3, 310 8, 648 11, 906 5, 166 31, 590 2, 843 4, 201 4, 737 2, 260 14, 041 19, 923 4, 078	9, 760 5, 447 155, 358 3, 719 4, 825 14, 405 19, 880 8, 377 51, 206 4, 766 6, 618 7, 016 3, 244 21, 644 32, 912 6, 021	7, 506 4, 045 118, 093 2, 523 3, 035 9, 805 14, 207 6, 078 35, 648 3, 745 4, 661 5, 033 2, 243 15, 682 23, 679 4, 241	26, 082 5, 693 3, 104 88, 655 1, 789 2, 390 7, 051 10, 562 4, 513 26, 305 2, 860 3, 461 3, 824 1, 612 11, 757 17, 502 3, 158	20, 809 4, 364 1, 931 69, 722 825 1, 115 4, 410 7, 368 2, 756 16, 474 1, 728 2, 152 2, 253 814 6, 947 12, 572 1, 590	14, 074 2, 745 1, 047 46, 797 444 549 2, 485 4, 761 1, 558 9, 797 923 1, 357 1, 370 476 4, 126 7, 868 776	16, 220 3, 171 1, 043 53, 618 503 570 2, 609 4, 989 1, 572 10, 243 1, 020 1, 215 1, 428 506 4, 169 9, 132 818
広島 Hiroshima 高松 Takamatsu	兵庫 Hyogo 奈良 Nara 和歌山 Wakayama 計 Total 鳥取 Tottori 島根 Shimane 岡山 Okayama 広島 Hiroshima 山口 Yamaguchi 計 Total 徳島 Tokushima 香川 Kagawa 愛媛 Ehime 高知 Kochi 計 Total 福岡 Fukuoka 佐賀 Saga 長崎 Nagasaki	334, 770 74, 233 43, 208 1, 198, 514 29, 409 37, 036 100, 603 148, 199 65, 030 380, 277 36, 721 48, 385 56, 759 28, 196 170, 061 266, 396 50, 103 60, 185	31, 805 7, 590 5, 322 118, 979 3, 416 4, 291 10, 848 15, 502 8, 218 42, 275 3, 524 4, 841 6, 781 3, 860 19, 006 31, 657 6, 285 8, 867	13, 230 3, 061 2, 323 49, 692 1, 713 2, 159 4, 575 6, 830 3, 657 18, 934 1, 827 2, 239 3, 214 1, 835 9, 115 13, 782 3, 230 3, 972	28, 296 6, 516 5, 059 107, 844 3, 940 5, 021 10, 545 15, 471 7, 349 42, 326 4, 047 5, 011 6, 579 3, 871 19, 508 29, 164 7, 100 8, 291	6, 238 4, 508 107, 923 3, 723 4, 611 10, 400 14, 635 6, 619 39, 988 4, 003 5, 175 5, 857 3, 321 18, 356 27, 052 6, 119 7, 046	28, 056 6, 321 3, 983 103, 161 3, 335 4, 093 10, 076 13, 682 6, 301 37, 487 3, 715 4, 972 5, 626 2, 889 17, 202 24, 625 5, 170 5, 855	5, 606 3, 360 88, 072 2, 560 3, 310 8, 648 11, 906 5, 166 31, 590 2, 843 4, 201 4, 737 2, 260 14, 041 19, 923 4, 078 4, 386	9, 760 5, 447 155, 358 3, 719 4, 825 14, 405 19, 880 8, 377 51, 206 4, 766 6, 618 7, 016 3, 244 21, 644 32, 912 6, 021 6, 283	7, 506 4, 045 118, 093 2, 523 3, 035 9, 805 14, 207 6, 078 35, 648 3, 745 4, 661 5, 033 2, 243 15, 682 23, 679 4, 241 4, 686	26, 082 5, 693 3, 104 88, 655 1, 789 2, 390 7, 051 10, 562 4, 513 26, 305 2, 860 3, 461 3, 824 1, 612 11, 757 17, 502 3, 158 3, 782	20, 809 4, 364 1, 931 69, 722 825 1, 115 4, 410 7, 368 2, 756 16, 474 1, 728 2, 152 2, 253 814 6, 947 12, 572 1, 590 2, 115	14, 074 2, 745 1, 047 46, 797 444 549 2, 485 4, 761 1, 558 9, 797 923 1, 357 1, 370 476 4, 126 7, 868 776 1, 170	16, 220 3, 171 1, 043 53, 618 503 570 2, 609 4, 989 1, 572 10, 243 1, 020 1, 215 1, 428 506 4, 169 9, 132 818 1, 188
広島 Hiroshima 高松 Takamatsu	無 Hyogo 奈良 Nara 和歌山 Wakayama 計 Total 鳥取 Tottori 島根 Shimane 岡山 Okayama 広島 Hiroshima 山口 Yamaguchi 計 Total 徳島 Tokushima 香川 Kagawa 愛媛 Ehime 高知 Kochi 計 Total 福岡 Fukuoka 佐賀 Saga 長崎 Nagasaki 計 Total	334, 770 74, 233 43, 208 1, 198, 514 29, 409 37, 036 100, 603 148, 199 65, 030 380, 277 36, 721 48, 385 56, 759 28, 196 170, 061 266, 396 50, 103 60, 185 376, 684 86, 156	31, 805 7, 590 5, 322 118, 979 3, 416 4, 291 10, 848 15, 502 8, 218 42, 275 3, 524 4, 841 6, 781 3, 860 19, 006 31, 657 6, 285 8, 867 46, 809 11, 388	13, 230 3, 061 2, 323 49, 692 1, 713 2, 159 4, 575 6, 830 3, 657 18, 934 1, 827 2, 239 3, 214 1, 835 9, 115 13, 782 3, 230 3, 972 20, 984 5, 185	28, 296 6, 516 5, 059 107, 844 3, 940 5, 021 10, 545 15, 471 7, 349 42, 326 4, 047 5, 011 6, 579 3, 871 19, 508 29, 164 7, 100 8, 291 44, 555 11, 070	6, 238 4, 508 107, 923 3, 723 4, 611 10, 400 14, 635 6, 619 39, 988 4, 003 5, 175 5, 857 3, 321 18, 356 27, 052 6, 119 7, 046 40, 217 9, 865	28, 056 6, 321 3, 983 103, 161 3, 335 4, 093 10, 076 13, 682 6, 301 37, 487 3, 715 4, 972 5, 626 2, 889 17, 202 24, 625 5, 170 5, 855 35, 650 8, 999	5, 606 3, 360 88, 072 2, 560 3, 310 8, 648 11, 906 5, 166 31, 590 2, 843 4, 201 4, 737 2, 260 14, 041 19, 923 4, 078 4, 386 28, 387 6, 887	9, 760 5, 447 155, 358 3, 719 4, 825 14, 405 19, 880 8, 377 51, 206 4, 766 6, 618 7, 016 3, 244 21, 644 32, 912 6, 021 6, 283 45, 216 10, 255	7, 506 4, 045 118, 093 2, 523 3, 035 9, 805 14, 207 6, 078 35, 648 3, 745 4, 661 5, 033 2, 243 15, 682 23, 679 4, 241 4, 686 32, 606 6, 974	26, 082 5, 693 3, 104 88, 655 1, 789 2, 390 7, 051 10, 562 4, 513 26, 305 2, 860 3, 461 3, 824 1, 612 11, 757 17, 502 3, 158 3, 782 24, 442 5, 270	20, 809 4, 364 1, 931 69, 722 825 1, 115 4, 410 7, 368 2, 756 16, 474 1, 728 2, 152 2, 253 814 6, 947 12, 572 1, 590 2, 115 16, 277 2, 906	14, 074 2, 745 1, 047 46, 797 444 549 2, 485 4, 761 1, 558 9, 797 923 1, 357 1, 370 476 4, 126 7, 868 776 1, 170 9, 814 1, 754	16, 220 3, 171 1, 043 53, 618 503 570 2, 609 4, 989 1, 572 10, 243 1, 020 1, 215 1, 428 506 4, 169 9, 132 818 1, 188 11, 138 1, 825
広島 Hiroshima 高松 Takamatsu 福岡 Fukuoka	東 Hyogo 京 良 Nara 和歌山 Wakayama 計 Total 鳥 取 Tottori 島 根 Shimane 岡 山 Okayama 広 島 Hiroshima 山 口 Yamaguchi 計 Total 徳 島 Tokushima 香 別 Kagawa 愛 Ehime 高 知 Kochi 計 Total 福 岡 Fukuoka 佐 賀 Saga 長 崎 Nagasaki 計 Total 熊 本 Kumamoto 大 分 Oita	334, 770 74, 233 43, 208 1, 198, 514 29, 409 37, 036 100, 603 148, 199 65, 030 380, 277 36, 721 48, 385 56, 759 28, 196 170, 061 266, 396 50, 103 60, 185 376, 684 86, 156 47, 215	31, 805 7, 590 5, 322 118, 979 3, 416 4, 291 10, 848 15, 502 8, 218 42, 275 3, 524 4, 841 6, 781 3, 860 19, 006 31, 657 6, 285 8, 867 46, 809 11, 388 5, 760	13, 230 3, 061 2, 323 49, 692 1, 713 2, 159 4, 575 6, 830 3, 657 18, 934 1, 827 2, 239 3, 214 1, 835 9, 115 13, 782 3, 230 3, 972 20, 984 5, 185 2, 793	28, 296 6, 516 5, 059 107, 844 3, 940 5, 021 10, 545 15, 471 7, 349 42, 326 4, 047 5, 011 6, 579 3, 871 19, 508 29, 164 7, 100 8, 291 44, 555 11, 070 6, 113	6, 238 4, 508 107, 923 3, 723 4, 611 10, 400 14, 635 6, 619 39, 988 4, 003 5, 175 5, 857 3, 321 18, 356 27, 052 6, 119 7, 046 40, 217 9, 865 5, 273	28, 056 6, 321 3, 983 103, 161 3, 335 4, 093 10, 076 13, 682 6, 301 37, 487 3, 715 4, 972 5, 626 2, 889 17, 202 24, 625 5, 170 5, 855 35, 650 8, 999 4, 711	5, 606 3, 360 88, 072 2, 560 3, 310 8, 648 11, 906 5, 166 31, 590 2, 843 4, 201 4, 737 2, 260 14, 041 19, 923 4, 078 4, 386 28, 387 6, 887 3, 815	9, 760 5, 447 155, 358 3, 719 4, 825 14, 405 19, 880 8, 377 51, 206 4, 766 6, 618 7, 016 3, 244 21, 644 21, 644 32, 912 6, 021 6, 283 45, 216 10, 255 5, 807	7, 506 4, 045 118, 093 2, 523 3, 035 9, 805 14, 207 6, 078 35, 648 3, 745 4, 661 5, 033 2, 243 15, 682 23, 679 4, 241 4, 686 32, 606 6, 974 3, 981	26, 082 5, 693 3, 104 88, 655 1, 789 2, 390 7, 051 10, 562 4, 513 26, 305 2, 860 3, 461 3, 824 1, 612 11, 757 17, 502 3, 158 3, 782 24, 442 5, 270 3, 166	20, 809 4, 364 1, 931 69, 722 825 1, 115 4, 410 7, 368 2, 756 16, 474 1, 728 2, 152 2, 253 814 6, 947 12, 572 1, 590 2, 115 16, 277 2, 906 1, 656	14, 074 2, 745 1, 047 46, 797 444 549 2, 485 4, 761 1, 558 9, 797 923 1, 357 1, 370 476 4, 126 7, 868 776 1, 170 9, 814 1, 754 924	16, 220 3, 171 1, 043 53, 618 503 570 2, 609 4, 989 1, 572 10, 243 1, 020 1, 215 1, 428 506 4, 169 9, 132 818 1, 188 11, 138 1, 825 1, 059
広島 Hiroshima 高松 Takamatsu 福岡 Fukuoka	東 Hyogo 京 良 Nara 和歌山 Wakayama 計 Total 島 取 Tottori 島 根 Shimane 岡 山 Okayama 広 島 Hiroshima 山 丁 Yamaguchi 計 Total 徳 島 Tokushima 香 別 Kagawa 愛 Ehime 高 知 Kochi 計 Total 福 岡 Fukuoka 佐 賀 Saga 長 崎 Nagasaki 計 Total 熊 本 Kumamoto 大 分 Oita 宮 崎 Miyazaki	334, 770 74, 233 43, 208 1, 198, 514 29, 409 37, 036 100, 603 148, 199 65, 030 380, 277 36, 721 48, 385 56, 759 28, 196 170, 061 266, 396 50, 103 60, 185 376, 684 86, 156 47, 215 46, 155	31, 805 7, 590 5, 322 118, 979 3, 416 4, 291 10, 848 15, 502 8, 218 42, 275 3, 524 4, 841 6, 781 3, 860 19, 006 31, 657 6, 285 8, 867 46, 809 11, 388 5, 760 6, 710	13, 230 3, 061 2, 323 49, 692 1, 713 2, 159 4, 575 6, 830 3, 657 18, 934 1, 827 2, 239 3, 214 1, 835 9, 115 13, 782 3, 230 3, 972 20, 984 5, 185 2, 793 3, 253	28, 296 6, 516 5, 059 107, 844 3, 940 5, 021 10, 545 15, 471 7, 349 42, 326 4, 047 5, 011 6, 579 3, 871 19, 508 29, 164 7, 100 8, 291 44, 555 11, 070 6, 113 6, 970	6, 238 4, 508 107, 923 3, 723 4, 611 10, 400 14, 635 6, 619 39, 988 4, 003 5, 175 5, 857 3, 321 18, 356 27, 052 6, 119 7, 046 40, 217 9, 865 5, 273 5, 644	28, 056 6, 321 3, 983 103, 161 3, 335 4, 093 10, 076 13, 682 6, 301 37, 487 3, 715 4, 972 5, 626 2, 889 17, 202 24, 625 5, 170 5, 855 35, 650 8, 999 4, 711 4, 627	5, 606 3, 360 88, 072 2, 560 3, 310 8, 648 11, 906 5, 166 31, 590 2, 843 4, 201 4, 737 2, 260 14, 041 19, 923 4, 078 4, 386 28, 387 6, 887 3, 815 3, 474	9, 760 5, 447 155, 358 3, 719 4, 825 14, 405 19, 880 8, 377 51, 206 4, 766 6, 618 7, 016 3, 244 21, 644 32, 912 6, 021 6, 283 45, 216 10, 255 5, 807 4, 909	7, 506 4, 045 118, 093 2, 523 3, 035 9, 805 14, 207 6, 078 35, 648 3, 745 4, 661 5, 033 2, 243 15, 682 23, 679 4, 241 4, 686 32, 606 6, 974 3, 981 3, 591	26, 082 5, 693 3, 104 88, 655 1, 789 2, 390 7, 051 10, 562 4, 513 26, 305 2, 860 3, 461 3, 824 1, 612 11, 757 17, 502 3, 158 3, 782 24, 442 5, 270 3, 166 2, 436	20, 809 4, 364 1, 931 69, 722 825 1, 115 4, 410 7, 368 2, 756 16, 474 1, 728 2, 152 2, 253 814 6, 947 12, 572 1, 590 2, 115 16, 277 2, 906 1, 656 1, 232	14, 074 2, 745 1, 047 46, 797 444 549 2, 485 4, 761 1, 558 9, 797 923 1, 357 1, 370 476 4, 126 7, 868 776 1, 170 9, 814 1, 754 924 755	16, 220 3, 171 1, 043 53, 618 503 570 2, 609 4, 989 1, 572 10, 243 1, 020 1, 215 1, 428 506 4, 169 9, 132 818 1, 188 11, 138 1, 825 1, 059 778
広島 Hiroshima 高松 Takamatsu 福岡 Fukuoka	東 Hyogo 京 良 Nara 和歌山 Wakayama 計 Total 鳥 取 Tottori 島 根 Shimane 山 Okayama 広 島 Hiroshima 山 Total 徳 島 Tokushima 香 川 Kagawa 愛 Ehime 高 知 Kochi 計 Total 福 岡 Fukuoka 佐 賀 Saga 長 崎 Nagasaki 計 Total 熊 本 Kumamoto 大 分 Oita 宮 崎 Miyazaki 鹿児島 Kagoshima	334, 770 74, 233 43, 208 1, 198, 514 29, 409 37, 036 100, 603 148, 199 65, 030 380, 277 36, 721 48, 385 56, 759 28, 196 170, 061 266, 396 50, 103 60, 185 376, 684 86, 156 47, 215 46, 155 69, 252	31, 805 7, 590 5, 322 118, 979 3, 416 4, 291 10, 848 15, 502 8, 218 42, 275 3, 524 4, 841 6, 781 3, 860 19, 006 31, 657 6, 285 8, 867 46, 809 11, 388 5, 760 6, 710 10, 186	13, 230 3, 061 2, 323 49, 692 1, 713 2, 159 4, 575 6, 830 3, 657 18, 934 1, 827 2, 239 3, 214 1, 835 9, 115 13, 782 3, 230 3, 972 20, 984 5, 185 2, 793 3, 253 4, 690	28, 296 6, 516 5, 059 107, 844 3, 940 5, 021 10, 545 15, 471 7, 349 42, 326 4, 047 5, 011 6, 579 3, 871 19, 508 29, 164 7, 100 8, 291 44, 555 11, 070 6, 113 6, 970 9, 549	6, 238 4, 508 107, 923 3, 723 4, 611 10, 400 14, 635 6, 619 39, 988 4, 003 5, 175 5, 857 3, 321 18, 356 27, 052 6, 119 7, 046 40, 217 9, 865 5, 273 5, 644 8, 165	28, 056 6, 321 3, 983 103, 161 3, 335 4, 093 10, 076 13, 682 6, 301 37, 487 3, 715 4, 972 5, 626 2, 889 17, 202 24, 625 5, 170 5, 855 35, 650 8, 999 4, 711 4, 627 6, 789	5, 606 3, 360 88, 072 2, 560 3, 310 8, 648 11, 906 5, 166 31, 590 2, 843 4, 201 4, 737 2, 260 14, 041 19, 923 4, 078 4, 386 28, 387 6, 887 3, 815 3, 474 5, 377	9, 760 5, 447 155, 358 3, 719 4, 825 14, 405 19, 880 8, 377 51, 206 4, 766 6, 618 7, 016 3, 244 21, 644 32, 912 6, 021 6, 283 45, 216 10, 255 5, 807 4, 909 7, 649	7,506 4,045 118,093 2,523 3,035 9,805 14,207 6,078 35,648 3,745 4,661 5,033 2,243 15,682 23,679 4,241 4,686 32,606 6,974 3,981 3,591 5,194	26, 082 5, 693 3, 104 88, 655 1, 789 2, 390 7, 051 10, 562 4, 513 26, 305 2, 860 3, 461 3, 824 1, 612 11, 757 17, 502 3, 158 3, 782 24, 442 5, 270 3, 166 2, 436 4, 005	20, 809 4, 364 1, 931 69, 722 825 1, 115 4, 410 7, 368 2, 756 16, 474 1, 728 2, 152 2, 253 814 6, 947 12, 572 1, 590 2, 115 16, 277 2, 906 1, 656 1, 232 2, 160	14, 074 2, 745 1, 047 46, 797 444 549 2, 485 4, 761 1, 558 9, 797 923 1, 357 1, 370 476 4, 126 7, 868 776 1, 170 9, 814 1, 754 924 755 1, 236	16, 220 3, 171 1, 043 53, 618 503 570 2, 609 4, 989 1, 572 10, 243 1, 020 1, 215 1, 428 506 4, 169 9, 132 818 1, 188 11, 138 1, 825 1, 059 778 1, 295
広島 Hiroshima 高松 Takamatsu 福岡 Fukuoka 熊本 Kumamoto	東 Hyogo 京 良 Nara 和歌山 Wakayama 計 Total 島 取 Tottori 島 根 Shimane 岡 山 Okayama 広 島 Hiroshima 山 丁 Yamaguchi 計 Total 徳 島 Tokushima 香 別 Kagawa 愛 Ehime 高 知 Kochi 計 Total 福 岡 Fukuoka 佐 賀 Saga 長 崎 Nagasaki 計 Total 熊 本 Kumamoto 大 分 Oita 宮 崎 Miyazaki	334, 770 74, 233 43, 208 1, 198, 514 29, 409 37, 036 100, 603 148, 199 65, 030 380, 277 36, 721 48, 385 56, 759 28, 196 170, 061 266, 396 50, 103 60, 185 376, 684 86, 156 47, 215 46, 155	31, 805 7, 590 5, 322 118, 979 3, 416 4, 291 10, 848 15, 502 8, 218 42, 275 3, 524 4, 841 6, 781 3, 860 19, 006 31, 657 6, 285 8, 867 46, 809 11, 388 5, 760 6, 710	13, 230 3, 061 2, 323 49, 692 1, 713 2, 159 4, 575 6, 830 3, 657 18, 934 1, 827 2, 239 3, 214 1, 835 9, 115 13, 782 3, 230 3, 972 20, 984 5, 185 2, 793 3, 253	28, 296 6, 516 5, 059 107, 844 3, 940 5, 021 10, 545 15, 471 7, 349 42, 326 4, 047 5, 011 6, 579 3, 871 19, 508 29, 164 7, 100 8, 291 44, 555 11, 070 6, 113 6, 970	6, 238 4, 508 107, 923 3, 723 4, 611 10, 400 14, 635 6, 619 39, 988 4, 003 5, 175 5, 857 3, 321 18, 356 27, 052 6, 119 7, 046 40, 217 9, 865 5, 273 5, 644	28, 056 6, 321 3, 983 103, 161 3, 335 4, 093 10, 076 13, 682 6, 301 37, 487 3, 715 4, 972 5, 626 2, 889 17, 202 24, 625 5, 170 5, 855 35, 650 8, 999 4, 711 4, 627	5, 606 3, 360 88, 072 2, 560 3, 310 8, 648 11, 906 5, 166 31, 590 2, 843 4, 201 4, 737 2, 260 14, 041 19, 923 4, 078 4, 386 28, 387 6, 887 3, 815 3, 474	9, 760 5, 447 155, 358 3, 719 4, 825 14, 405 19, 880 8, 377 51, 206 4, 766 6, 618 7, 016 3, 244 21, 644 32, 912 6, 021 6, 283 45, 216 10, 255 5, 807 4, 909	7, 506 4, 045 118, 093 2, 523 3, 035 9, 805 14, 207 6, 078 35, 648 3, 745 4, 661 5, 033 2, 243 15, 682 23, 679 4, 241 4, 686 32, 606 6, 974 3, 981 3, 591	26, 082 5, 693 3, 104 88, 655 1, 789 2, 390 7, 051 10, 562 4, 513 26, 305 2, 860 3, 461 3, 824 1, 612 11, 757 17, 502 3, 158 3, 782 24, 442 5, 270 3, 166 2, 436	20, 809 4, 364 1, 931 69, 722 825 1, 115 4, 410 7, 368 2, 756 16, 474 1, 728 2, 152 2, 253 814 6, 947 12, 572 1, 590 2, 115 16, 277 2, 906 1, 656 1, 232	14, 074 2, 745 1, 047 46, 797 444 549 2, 485 4, 761 1, 558 9, 797 923 1, 357 1, 370 476 4, 126 7, 868 776 1, 170 9, 814 1, 754 924 755	16, 220 3, 171 1, 043 53, 618 503 570 2, 609 4, 989 1, 572 10, 243 1, 020 1, 215 1, 428 506 4, 169 9, 132 818 1, 188 11, 138 1, 825 1, 059 778
広島 Hiroshima 高松 Takamatsu 福岡 Fukuoka 熊本 Kumamoto	東 Hyogo 京 良 Nara 和歌山 Wakayama 計 Total 鳥 取 Tottori 島 根 Shimane 山 Okayama 広 島 Hiroshima 山 Total 徳 島 Tokushima 香 川 Kagawa 愛 Ehime 高 知 Kochi 計 Total 福 岡 Fukuoka 佐 賀 Saga 長 崎 Nagasaki 計 Total 熊 本 Kumamoto 大 分 Oita 宮 崎 Miyazaki 鹿児島 Kagoshima	334, 770 74, 233 43, 208 1, 198, 514 29, 409 37, 036 100, 603 148, 199 65, 030 380, 277 36, 721 48, 385 56, 759 28, 196 170, 061 266, 396 50, 103 60, 185 376, 684 86, 156 47, 215 46, 155 69, 252	31, 805 7, 590 5, 322 118, 979 3, 416 4, 291 10, 848 15, 502 8, 218 42, 275 3, 524 4, 841 6, 781 3, 860 19, 006 31, 657 6, 285 8, 867 46, 809 11, 388 5, 760 6, 710 10, 186	13, 230 3, 061 2, 323 49, 692 1, 713 2, 159 4, 575 6, 830 3, 657 18, 934 1, 827 2, 239 3, 214 1, 835 9, 115 13, 782 3, 230 3, 972 20, 984 5, 185 2, 793 3, 253 4, 690	28, 296 6, 516 5, 059 107, 844 3, 940 5, 021 10, 545 15, 471 7, 349 42, 326 4, 047 5, 011 6, 579 3, 871 19, 508 29, 164 7, 100 8, 291 44, 555 11, 070 6, 113 6, 970 9, 549	6, 238 4, 508 107, 923 3, 723 4, 611 10, 400 14, 635 6, 619 39, 988 4, 003 5, 175 5, 857 3, 321 18, 356 27, 052 6, 119 7, 046 40, 217 9, 865 5, 273 5, 644 8, 165	28, 056 6, 321 3, 983 103, 161 3, 335 4, 093 10, 076 13, 682 6, 301 37, 487 3, 715 4, 972 5, 626 2, 889 17, 202 24, 625 5, 170 5, 855 35, 650 8, 999 4, 711 4, 627 6, 789	5, 606 3, 360 88, 072 2, 560 3, 310 8, 648 11, 906 5, 166 31, 590 2, 843 4, 201 4, 737 2, 260 14, 041 19, 923 4, 078 4, 386 28, 387 6, 887 3, 815 3, 474 5, 377	9, 760 5, 447 155, 358 3, 719 4, 825 14, 405 19, 880 8, 377 51, 206 4, 766 6, 618 7, 016 3, 244 21, 644 32, 912 6, 021 6, 283 45, 216 10, 255 5, 807 4, 909 7, 649	7,506 4,045 118,093 2,523 3,035 9,805 14,207 6,078 35,648 3,745 4,661 5,033 2,243 15,682 23,679 4,241 4,686 32,606 6,974 3,981 3,591 5,194	26, 082 5, 693 3, 104 88, 655 1, 789 2, 390 7, 051 10, 562 4, 513 26, 305 2, 860 3, 461 3, 824 1, 612 11, 757 17, 502 3, 158 3, 782 24, 442 5, 270 3, 166 2, 436 4, 005	20, 809 4, 364 1, 931 69, 722 825 1, 115 4, 410 7, 368 2, 756 16, 474 1, 728 2, 152 2, 253 814 6, 947 12, 572 1, 590 2, 115 16, 277 2, 906 1, 656 1, 232 2, 160	14, 074 2, 745 1, 047 46, 797 444 549 2, 485 4, 761 1, 558 9, 797 923 1, 357 1, 370 476 4, 126 7, 868 776 1, 170 9, 814 1, 754 924 755 1, 236	16, 220 3, 171 1, 043 53, 618 503 570 2, 609 4, 989 1, 572 10, 243 1, 020 1, 215 1, 428 506 4, 169 9, 132 818 1, 188 11, 138 1, 825 1, 059 778 1, 295
広島 Hiroshima 高松 Takamatsu 福岡 Fukuoka 熊本 Kumamoto 沖縄 Okinawa	康 Hyogo 奈良 Nara 和歌山 Total 鳥 取 Tottori 島 根 Shimane 岡山 Okayama 広島 Hiroshima 山口 Yamaguchi 計 Total 徳島 Tokushima 香川 Kagawa 愛島 知 Kochi 計 Total 福岡 Fukuoka 佐賀 Saga 長崎 Nagasaki 計 Total 熊本 Kumamoto 大分 Oita 宮崎 Miyazaki 鹿児島 Kagoshima 計 Total	334, 770 74, 233 43, 208 1, 198, 514 29, 409 37, 036 100, 603 148, 199 65, 030 380, 277 36, 721 48, 385 56, 759 28, 196 170, 061 266, 396 50, 103 60, 185 376, 684 86, 156 47, 215 46, 155 69, 252 248, 778	31, 805 7, 590 5, 322 118, 979 3, 416 4, 291 10, 848 15, 502 8, 218 42, 275 3, 524 4, 841 6, 781 3, 860 19, 006 31, 657 6, 285 8, 867 46, 809 11, 388 5, 760 6, 710 10, 186 34, 044	13, 230 3, 061 2, 323 49, 692 1, 713 2, 159 4, 575 6, 830 3, 657 18, 934 1, 827 2, 239 3, 214 1, 835 9, 115 13, 782 3, 230 3, 972 20, 984 5, 185 2, 793 3, 253 4, 690 15, 921	28, 296 6, 516 5, 059 107, 844 3, 940 5, 021 10, 545 15, 471 7, 349 42, 326 4, 047 5, 011 6, 579 3, 871 19, 508 29, 164 7, 100 8, 291 44, 555 11, 070 6, 113 6, 970 9, 549 33, 702	6, 238 4, 508 107, 923 3, 723 4, 611 10, 400 14, 635 6, 619 39, 988 4, 003 5, 175 5, 857 3, 321 18, 356 27, 052 6, 119 7, 046 40, 217 9, 865 5, 273 5, 644 8, 165 28, 947	28, 056 6, 321 3, 983 103, 161 3, 335 4, 093 10, 076 13, 682 6, 301 37, 487 3, 715 4, 972 5, 626 2, 889 17, 202 24, 625 5, 170 5, 855 35, 650 8, 999 4, 711 4, 627 6, 789 25, 126	5, 606 3, 360 88, 072 2, 560 3, 310 8, 648 11, 906 5, 166 31, 590 2, 843 4, 201 4, 737 2, 260 14, 041 19, 923 4, 078 4, 386 28, 387 6, 887 3, 815 3, 474 5, 377 19, 553	9, 760 5, 447 155, 358 3, 719 4, 825 14, 405 19, 880 8, 377 51, 206 4, 766 6, 618 7, 016 3, 244 21, 644 32, 912 6, 021 6, 283 45, 216 10, 255 5, 807 4, 909 7, 649 28, 620	7, 506 4, 045 118, 093 2, 523 3, 035 9, 805 14, 207 6, 078 35, 648 3, 745 4, 661 5, 033 2, 243 15, 682 23, 679 4, 241 4, 686 32, 606 6, 974 3, 981 3, 591 5, 194 19, 740	26, 082 5, 693 3, 104 88, 655 1, 789 2, 390 7, 051 10, 562 4, 513 26, 305 2, 860 3, 461 3, 824 1, 612 11, 757 17, 502 3, 158 3, 782 24, 442 5, 270 3, 166 2, 436 4, 005 14, 877	20, 809 4, 364 1, 931 69, 722 825 1, 115 4, 410 7, 368 2, 756 16, 474 1, 728 2, 152 2, 253 814 6, 947 12, 572 1, 590 2, 115 16, 277 2, 906 1, 656 1, 232 2, 160 7, 954	14, 074 2, 745 1, 047 444 549 2, 485 4, 761 1, 558 9, 797 923 1, 357 1, 370 476 4, 126 7, 868 776 1, 170 9, 814 1, 754 924 755 1, 236 4, 669	16, 220 3, 171 1, 043 53, 618 503 570 2, 609 4, 989 1, 572 10, 243 1, 020 1, 215 1, 428 506 4, 169 9, 132 818 1, 188 11, 138 1, 825 1, 059 778 1, 295 4, 957

⁽注) この表は、「(1) 所得階級別人員」を都道府県別に示したものである。

(単位:人)

million yen	million yen	million yen	million yen	million yen	billion yen	billion yen	billion yen	billion yen	billion yen	billion yen	billion yen	billion yen	Region	al Taxation Burea	
3, 782	3, 020	3, 168	2, 402	687	191	41	8	-	-	-	-	-	北海道	Hokkaido	札 幌 Sapporo
486	395	472	293	96	23	3	-	-	-	-	-	-	青 森	Aomori	
550	409	474	319	82	31	6	_	-	-	-	-	_	岩 手	Iwate	
2, 096	1,615	1, 277	818	269	66	18	7	-	-	-	_	=	宮城	Miyagi	仙台
402 502	305 399	389 493	255 310	71 89	14 30	5 3	_	_	-	_	_	_	秋田山形	Akita Yamagata	Sendai
1,009	717	805	690	207	82	14	4	_	_	_	_	_	福島	Fukushima	
5, 045	3, 840	3, 910	2, 685	814	246	49	11	-	-	-	-	_	計	Total	
2, 817	1, 915	1, 458	992	320	95	17	2	-	-	-	-	-	茨 城	Ibaraki	
1, 577	1, 127	960	675	283	92	19	4	-	-	-	-	-	栃木	Tochigi	
1, 263	1, 107	1, 095	890	319	105	16	3	-	-	-	_	=	群馬	Gunma	関東信越
10, 131	7, 272	5, 454	3, 891	1, 325	400	49	10 2	_	-	-	-	_	埼 玉 新 潟	Saitama Niigata	Kanto Shinetsu
1, 190 1, 308	909 1, 008	1, 163 1, 189	811 822	242 242	77 72	6 14	2	_	1	_	_	_	長野	Nagano	
18, 286	13, 338	11, 319	8, 081	2, 731	841	121	23	_	1	_	_	_	計	Total	
10,600	8,002	5, 995	4, 244	1, 378	413	57	15	1	2	-	-	-	千 葉	Chiba	
50, 315	42, 028	34, 598	23, 715	9, 501	3, 815	834	227	35	15	5	1	-	東京	Tokyo	東京
23, 274	16, 860	12, 239	8, 279	2, 604	897	139	23	4	-	1	-	-	神奈川	Kanagawa	Tokyo
537	586	619	314	96	40 E 16E	1 027	2	- 40	- 17	-	- 1	_	山梨	Yamanashi	
84, 726 701	67, 476 549	53, 451 527	36, 552 326	13, 579 101	5, 165 27	1, 037	267	40	-	6	-		富山	Total Toyama	
863	745	723	443	167	44	11	1	-	-	-	-	-	石川	Ishikawa	金沢
520	389	431	291	101	22	5	-	-	-	-	-	-	福井	Fukui	Kanazawa
2, 084	1, 683	1, 681	1, 060	369	93	24	1	-	-	-	-	-	計	Total	
1,666	1, 289	1, 222	886	301	100	22	4	-	-	-	-	-	岐阜	Gifu	
3, 106	2, 348	2, 256	1,573	581	186	37	8	1	_	-	_	-	静岡	Shizuoka	名古屋
11, 700 1, 624	8, 917 1, 145	6, 721 1, 049	4, 923 741	1, 858 262	614 69	134 18	31	4	_	_	_	_	愛 知 三 重	Aichi Mie	Nagoya
18, 096	13, 699	11, 248	8, 123	3, 002	969	211	44	5	_	_	_	_	計	Total	
1,570	1, 169	891	537	158	61	8	3	-	_	-	-	-	滋賀	Shiga	
3, 503	2, 971	2, 282	1,548	494	187	42	8	6	-	-	-	-	京都	Kyoto	
12, 758	10, 031	8, 386	5, 877	2, 250	818	175	30	2	-	-	-	-	大阪	Osaka	大阪
8, 840 1, 775	6, 951 1, 431	5, 592 1, 249	3, 836 813	1, 342 279	459 102	99 12	16 1	2	_	_	_		兵庫奈良	Hyogo Nara	Osaka
555	473	498	345	128	34	3	_	_	_	_	_	_	和歌山	Wakayama	
29, 001	23, 026	18, 898	12, 956	4, 651	1, 661	339	58	10	-	-	-	-	計	Total	
240	233	270	115	48	9	3	1	-	-	-	-	-	鳥 取	Tottori	
306	236	286	183	37	17	2	-	-	-	-	-	-	島根	Shimane	
1, 425	1, 185	1, 143	678	241	57	13	3	-	1	-	-	-	岡山	Okayama	広島 Hiroshima
2, 689 880	1, 969 664	1, 819 681	1, 249 466	493 134	138 32	38 9	9	1	_	_	-	1	広 島 山 口	Hiroshima	Timosiiiiia
5, 540	4, 287	4, 199	2, 691	953	253	65	13	1	1	_	_	1	計	Yamaguchi Total	
484	428	448	255	82	18	3	1	1	-	-	-	-	徳島	Tokushima	
726	622	620	361	116	31	6		-	-	-	-		香 川	Kagawa	<u></u> ⊥₁
861	689	744	520	157	55	13	1	-	1	-	-	-	愛 媛	Ehime	高 松 Takamatsu
310	265	340	251	77	19	3	-	-	-	-	-	-	高知	Kochi	
2, 381	2, 004	2, 152	1, 387	432	123	25	9	1 -	1	-	-	-	対 図	Total	
5, 236 471	4, 181 372	3, 559 363	2, 429 217	823 67	247 26	44	9	_	_	_	_	_	福岡佐賀	Fukuoka Saga	福岡
712	609	663	409	113	34	4	_	_	_	_	_	_	長崎	Nagasaki	価 呵 Fukuoka
6, 419	5, 162	4, 585	3, 055	1, 003	307	49	9	-	-	-	-	-	計	Total	
1,077	852	1,023	575	192	51	5	2	1	-	-	-	-	熊本	Kumamoto	
580	487	530	384	129	43	3	1	-	-	-	-	-	大 分	Oita	熊本
420	400	469	371	87	24	5	-	-	-	-	-	-	宮崎	Miyazaki	Kumamoto
786	631	768 2, 790	563 1, 893	156 564	47 165	6 19	3	- 1	_	_	_	_	鹿児島計	Kagoshima Total	
2 863	/ 3/0				100	10		' '			l		P I		1
2, 863 564	2, 370 547	707	499	92	22	7	1	_	-	1	_	_	沖 縄	Okinawa	沖 縄

(3) 都道府県別の人員(その13) (雑所得者:合計)

Income earners by prefecture (Part 13) (Miscellaneous income earners: all return types)

11100	ome earners by pr	electure	(Part 15)	(Wilscell)	aneous n	icome ea	rners. an	return t	ypes)					
	区 分		70万円	100万円	150万円	200万円	250万円	300万円	400万円	500万円	600万円	700万円	800万円	1,000万円
	Type	合 計	以下	以下	以下	以下	以下	以下	以下	以下	以下	以下	以下	以下
			N.	以下	以下	以下	以下	以下	以下	N.I.	N.	以下	N.	以下
国税局・都道府		Total	Less than 0.7	Less than 1	Less than 1.5	Less than 2	Less than 2.5	Less than 3	Less than 4	Less than 5	Less than 6	Less than 7	Less than 8	Less than 10
Regional Taxation Bu			million yen	million yen	million yen	million yen	million yen	million yen	million yen	million yen	million yen	million yen	million yen	million yen
Ti Tel														
札 幌 Sapporo	北海道 Hokkaido	197, 890	56, 709	18, 488	47, 808	38, 153	17, 696	9, 414	6, 876	1, 567	547	241	113	95
Баррого	主 木 、 :	46 050	15 220	F 000	10 104	0.001	0.050	1 (00	000	000	F.C.	90	1.0	1.5
	青 森 Aomori	46, 952	15, 332	5, 022	12, 164	8, 091	3, 353	1,628	992	233	56	20	16	15
	岩 手 Iwate	57, 133	20, 910	6, 923	13, 394	8, 422	3, 892	1, 916	1, 204	265	95	42	26	15
	宮 城 Miyagi	96, 118	27, 246	9, 535	21, 992	16, 385	8, 941	5, 641	4, 474	1,210	371	138	53	51
仙台	秋 田 Akita	45, 151	15, 328	6, 035	11, 276	6, 754	2, 883	1,523	966	240	61	32	16	15
Sendai	山 形 Yamagata	52, 694	18, 109	7, 190	13, 079	7, 931	3, 326	1, 688	974	240	75	30	12	16
	福島 Fukushima	77, 666	26, 386	9, 327	17, 890	12, 086	5, 837	3, 180	2, 117	530	133	66	26	27
	計 Total	375, 714	123, 311	44, 032	89, 795	59, 669	28, 232	15, 576	10, 727	2, 718	791	328	149	139
	茨 城 Ibaraki	140, 879	33, 550	11, 409	31, 987	28, 947	16, 869	8, 837	6, 483	1,768	554	215	87	75
	栃 木 Tochigi	83, 390	23, 530	8, 122	19, 253	14, 836	8, 026	4, 752	3, 432	897	281	106	56	47
	-14	79, 349	22, 623	7, 669	18, 223	13, 928	7, 970	4, 500		797	245	97		49
関東信越									3, 151				42	
Kanto	埼 玉 Saitama	329, 084	80, 847	22, 787	68, 716	60, 188	38, 432	24, 637	22, 681	6, 760	2, 135	811	373	312
Shinetsu	新 潟 Niigata	103, 645	32, 976	13, 301	25, 556	15, 981	7, 832	4, 165	2,776	608	214	87	31	44
	長 野 Nagano	114, 332	36, 896	13, 016	24, 929	17, 583	9, 693	5, 854	4, 496	1, 138	375	146	60	53
	計 Total	850, 679	230, 422	76, 304	188, 664	151, 463	88, 822	52, 745	43, 019	11, 968	3, 804	1, 462	649	580
	千 葉 Chiba	294, 296	69, 225	19, 055	56, 825	51, 869	35, 300	23, 999	24, 755	8, 254	2, 772	1, 014	457	354
								· .						
東京	東京 Tokyo	559, 617	170, 830	37, 360	83, 563	81, 344	59, 308	41, 696	48, 262	19, 539	7, 893	3, 659	1,864	1, 731
Tokyo	神奈川 Kanagawa	446, 972	100, 774	25, 280	75, 586	78, 088	57, 875	40, 171	42, 827	15, 760	5, 404	2, 351	1,045	910
	山 梨 Yamanashi	38, 309	11, 699	3, 852	8, 606	6, 526	3, 558	1, 901	1,528	392	115	45	23	21
	計 Total	1, 339, 194	352, 528	85, 547	224, 580	217, 827	156, 041	107, 767	117, 372	43, 945	16, 184	7, 069	3, 389	3, 016
	富山 Toyama	58, 258	15, 356	7, 359	14, 461	9, 920	5, 269	2, 840	2, 177	520	167	80	36	34
Δ 3Π	石 川 Ishikawa	52, 886	15, 293	6, 101	12, 719	9, 025	4, 616	2, 483	1,870	483	141	65	26	25
金 沢 Kanazawa														
Italiazawa	福 井 Fukui	36, 915	10, 977	4, 489	8, 549	6, 151	3, 084	1, 744	1, 312	358	131	37	21	25
	計 Total	148, 059	41, 626	17, 949	35, 729	25, 096	12, 969	7, 067	5, 359	1, 361	439	182	83	84
	岐阜 Gifu	95, 041	26, 276	9, 223	21, 891	16, 685	9, 262	5, 443	4, 457	1, 121	334	123	71	59
	静 岡 Shizuoka	167, 519	44, 069	15, 095	37, 431	30, 174	18, 400	10, 436	8, 291	2, 261	658	280	130	122
名古屋	愛 知 Aichi	324, 539	81, 555	23, 568	64, 291	59, 111	42, 155	24, 059	20, 369	5, 669	1,872	735	332	312
Nagoya	三 重 Mie	94, 541	22, 566	8, 481	21, 639	17, 490	10, 864	6, 742	4, 954	1, 163	353	126	49	54
		681, 640			145, 252									
			174, 466	56, 367		123, 460	80, 681	46, 680	38, 071	10, 214	3, 217	1, 264	582	547
	滋 賀 Shiga	73, 874	19, 003	6, 383	15, 952	12, 995	8, 657	4, 984	3, 984	1, 271	327	129	53	58
	京 都 Kyoto	116, 058	34, 261	9, 860	24, 021	20, 056	12, 133	6, 983	5, 737	1, 752	612	243	109	110
	大 阪 Osaka	340, 977	93, 221	25, 381	69, 149	62, 199	37, 833	22, 649	20, 228	6, 268	1, 998	774	400	326
大 阪 Osaka	兵庫 Hyogo	269, 120	68, 410	20, 441	57, 559	50, 044	30, 217	17, 776	16, 472	5,010	1,682	635	281	247
Osaka	奈良 Nara	74, 258	16, 702	5, 029	15, 238	14, 010	8, 761	5, 900	5, 891	1,744	518	221	95	62
	和歌山 Wakayama			4, 229	11, 042	8, 056	3, 758	1, 963	1, 517		133	54		13
		43, 662	12, 432							406			24	
	計 Total	917, 949	244, 029	71, 323	192, 961	167, 360	101, 359	60, 255	53, 829	16, 451	5, 270	2, 056	962	816
	鳥 取 Tottori	30, 248	10, 385	3, 744	6, 805	4, 661	2, 368	1, 187	788	196	47	20	15	12
	島 根 Shimane	38, 291	12, 502	4, 963	8, 727	6, 235	2, 966	1,512	1,032	215	79	27	8	9
広島	置 山 Okayama	98, 329	31, 463	10, 811	22, 653	15, 820	8, 423	4, 344	3, 297	947	270	110	57	57
Hiroshima	広島 Hiroshima	148, 153	39, 010	14, 835	35, 716	27, 036	15, 288	7, 984	5, 931	1,420	446	191	70	91
	∐ ∏ Yamaguchi	83, 093	21, 692	8, 346	20, 469	16, 036	8, 465	4, 214	2, 891	632	192	64	24	28
	計 Total	398, 114	115, 052	42, 699	94, 370	69, 788		19, 241	13, 939	3, 410	1, 034	412	174	197
							37, 510							
	德島 Tokushima	34, 126	9, 831	3, 950	8, 568	5, 951	2, 929	1, 519	927	281	78	35	8	17
古 払	香 川 Kagawa	49, 832	14, 817	5, 744	11, 398	7, 907	4, 390	2, 637	2, 044	553	166	78	35	22
高 松 Takamatsu	愛 媛 Ehime	60, 231	18, 409	6, 356	14, 039	10, 317	5, 406	3,001	1, 983	410	157	60	30	26
	高 知 Kochi	32, 168	10, 438	3, 833	7, 707	5, 254	2, 507	1, 248	853	198	59	24	12	17
	計 Total	176, 357	53, 495	19, 883	41, 712	29, 429	15, 232	8, 405	5, 807	1, 442	460	197	85	82
	福 岡 Fukuoka	216, 699	64, 094	20, 248	48, 297	37, 864	21, 558	11, 609	8, 817	2, 577	859	315	161	114
福 岡 Fukuoka	佐 賀 Saga	40, 138	13, 552	4, 654	8, 936	6, 629	3, 156	1, 543	1, 216	283	92	39	17	8
rukuuka	長 崎 Nagasaki	59, 046	17, 964	5, 798	13, 981	11, 386	5, 134	2, 361	1, 771	417	112	50	14	27
	計 Total	315, 883	95, 610	30, 700	71, 214	55, 879	29, 848	15, 513	11, 804	3, 277	1, 063	404	192	149
	熊 本 Kumamoto	70, 313	22, 893	7, 345	16, 138	11, 928	5, 798	3, 114	2, 212	512	173	95	30	30
	大 分 Oita	47, 122	13, 697	4, 786	10, 933	8, 514	4, 391	2, 341	1,720	445	162	58	30	12
熊本	宮 崎 Miyazaki	41, 823	14, 125	4, 445	9, 875	7, 102	3, 245	1, 550	1,070	257	76	32	13	12
Kumamoto	鹿児島 Kagoshima	65, 216			14, 637	11, 874			1, 795	477	137	48	25	19
			21, 599	6, 731			5, 286	2, 548						
AL Am	計 Total	224, 474	72, 314	23, 307	51, 583	39, 418	18, 720	9, 553	6, 797	1, 691	548	233	98	73
沖 縄 Okinawa	沖 縄 Okinawa	35, 718	12, 990	3, 086	8, 254	6, 148	2, 648	1, 281	879	212	87	42	21	22
	+ Grand Total	5 661 671	1, 572, 552	489, 685	1, 191, 922	983, 690	589, 758	353, 497	314, 479	98, 256	33, 444	13, 890	6, 497	5, 800
全国	† Grand Total	5, 661, 671	1, 072, 002	409, 000	1, 191, 922	900, 090	009, /00	JJJ, 49/	314, 4/9	90, Z00	JJ, 444	13, 090	0, 497	5, 600

⁽注) この表は、「(1) 所得階級別人員」を都道府県別に示したものである。

(単位:人) (In persons)

1,200万円	1,500万円	2,000万円	3,000万円	5,000万円	1億円	2億円	5億円	10億円	20億円	50億円	100億円	100億円	区分 Type		
以下	以下	以下	以下	以下	以下	以下	以下	以下	以下	以下	以下	超			
Less than 12 million yen	Less than 15 million yen	Less than 20 million yen	Less than 30 million yen	Less than 50 million yen	Less than 0.1 billion yen	Less than 0.2 billion yen	Less than 0.5 billion yen	Less than 1 billion yen	Less than 2 billion yen	Less than 5 billion yen	Less than 10 billion yen	Over 10 billion yen	Region	国税局・ al Taxation Bureau	都道府県 iPrefecture
47	41	33	27	14	9	5	4	3	-	-	-	-	北海道	Hokkaido	札 幌 Sapporo
8	7	8	6	1	-	-		-	-	-	-	-	青 森	Aomori	
8	7	10	3	1	-	-	-	-	-	-	-	-	岩 手	Iwate	
23	20	19	9	4	6	-	-	-	-	-	-	-	宮城	Miyagi	仙台
7	3	2	6	3	1	_		_	_	_	_	_	秋田	Akita	Sendai
6 16	6 18	5 14	5 8	1 3	1 2	_	_	_	_	_	_	_	山形温島	Yamagata Fukushima	
68	61	58	37	13	10	_	_	_	_	_	_	_	計	Total	
31	18	23	12	7	5	2	-	-	-	_	-	-	茨 城	Ibaraki	
16	10	13	6	6	-	-	1	-	-	-	-	-	栃 木	Tochigi	
15	13	14	4	4	3	2	-	-	-	-	-	-	群馬	Gunma	関東信越
121	94	75	55	35	15	8	2	-	-	-	-	-	埼 玉	Saitama	Kanto Shinetsu
21	15	9	19	5	3	2	-	-	_	_	_	_	新潟	Niigata	Similousa
31 235	16 166	20 154	10 106	8 65	6 32	1 15	1 4		_	_	_	_	長 野計	Nagano Total	
140	94	77	56	30	14	5		-	_	1	-	-	千 葉	Chiba	
724	585	440	383	212	140	50	26	4	3	1	-	-	東京	Tokyo	
365	213	121	104	53	34	7	3	-	1	-	-	-	神奈川	Kanagawa	東 京 Tokyo
16	4	17	5	1	-	-	-	-	-	-	-	-	山 梨	Yamanashi	Tokyo
1, 245	896	655	548	296	188	62	29	4	4	2	-	-	計	Total	
12	5	7	5	8	1	-	1	-	_	_	-	_	富山	Toyama	
13 12	11	7 10	4 3	2 2	1	1	_	_	_	_	_	_	石川福井	Ishikawa Fukui	金 沢 Kanazawa
37	25	24	12	12	1 3	1	1	_	_	_	_	_	福井計	Total	
33	19	20	13	7	-	2	2	_	_	_	_	_	岐阜	Gifu	
52	32	33	25	20	5	5	_	-	-	_	-	-	静岡	Shizuoka	
146	131	94	73	41	20	6	-	-	-	-	-	-	愛知	Aichi	名古屋 Nagoya
25	10	15	4	2	3	1	-	-	-	-	-	-	三重	Mie	
256	192	162	115	70	28	14	2	-	-	-	-	-	計	Total	
24 50	21 39	13 30	7 28	5 19	6 9	1	3	1	1	_	_	_	滋賀京都	Shiga	
155	111	109	76	47	37	1 8	5	2	_	_	1	_	京都大阪	Kyoto Osaka	
104	67	64	52	34	18	3	4	_	_	_	_	_	兵庫	Hyogo	大 阪 Osaka
27	14	14	16	5	10	1	-	-	-	-	-	-	奈 良	Nara	Osaka
6	8	11	4	4	2	-	-	-	-	-	-	-	和歌山	Wakayama	
366	260	241	183	114	82	14	12	4	1	-	1	-	計	Total	
7	2	5	2	2	2	-	_	-	_	_	-	_	鳥取	Tottori	
6	3	6	12	- 0	2	1			_	_	_	_	島根岡山	Shimane	4 5
23 43	18 37	13 23	18	8 7	6	1	_	_	_	_	_	_	岡山広島	Okayama Hiroshima	広島 Hiroshima
13	9	5	5	5	-	1	2	-	-	-	-	-	山口	Yamaguchi	
92	69	52	37	22	10	4	2	-	-	-	-	-	計	Total	
8	9	6	7	2	-	-	-	-	-	-	-	-	徳島	Tokushima	
12	13	6	6	4	-	-	-	-	-	-	-	-	香 川	Kagawa	高松
13	6	6	7	2	2	1		-	-	-	-	-	愛媛	Ehime	Takamatsu
7	3	2	2	3	1	-	-	-	-	-	-	-	高知	Kochi	
40 51	31	20 33	22 24	11 22	10	1 8	-	-	-	-	-	_	福岡	Total Fukuoka	
2	2	5	4	-	-	-	_	_	_	_	_	_	佐賀	Saga	福岡
8	12	4	4	2	-	-	1	-	-	-	-	_	長崎	Nagasaki	™ IIII Fukuoka
61	52	42	32	24	10	8	1	-	-	-	-	-	計	Total	
14	14	6	8	1	2	-	-	-	-	-	-	-	熊本	Kumamoto	
9	10	3	6	3	2	-	-	-	-	-	-	-	大 分	Oita	熊本
7	6	4	3	1	-	-	-	-	-	-	-	-	宮崎	Miyazaki	Kumamoto
17	7	5	6	2	-	1	2	-	-	-	-	-	鹿児島	Kagoshima	
47	37	18	23	7	4	1	2	-	-	-	-	-	計	Total	沖 縄
19	8	9	4	3	5	-	-	-	-	-	-	-	沖 縄	Okinawa	Okinawa
2, 513	1, 838	1, 468	1, 146	651	384	125	57	11	5	2	1	-	全	国 計 Gran	nd Total

(3) 都道府県別の人員(その14)(雑所得者:申告納税額のある者)
Income earners by prefecture (Part 14) (Miscellaneous income earners: taxpayers who have income tax self-assessment)

Inco	ome earners by pr	efecture	(Part 14)	(Miscella	aneous ir	icome ea	rners: ta:	xpayers v	who have	income t	ax self-a	ssessmer	nt)	
	区分		70万円	100万円	150万円	200万円	250万円	300万円	400万円	500万円	600万円	700万円	800万円	1,000万円
	Type	合 計	以下	以下	以下	以下	以下	以下	以下	以下	以下	以下	以下	以下
`			从上	从下	以下	以下	以下	以下	以下	N I.	以 l·	以下	以 l·	以下
国税局·都道府 Regional Taxation B	·県 ureau/Prefecture	Total	Less than 0.7 million yen	Less than 1 million yen	Less than 1.5 million yen	Less than 2 million yen	Less than 2.5 million yen	Less than 3 million yen	Less than 4 million yen	Less than 5 million yen	Less than 6 million yen	Less than 7 million yen	Less than 8 million yen	Less than 10 million yen
札 幌 Sapporo	北海道 Hokkaido	27, 107	434	1, 399	4, 884	7, 131	5, 471	3, 552	2, 699	697	335	179	91	78
	青 森 Aomori	6, 025	85	401	1, 274	1,631	1, 199	712	488	130	39	15	13	10
	岩 手 Iwate	7,800	176	617	1,827	2, 086	1, 397	787	603	162	59	31	21	10
仙台	宮 城 Miyagi	13, 336	175	722	2, 434	3, 426	2, 637	1, 692	1, 361	435	206	100	42	37
Sendai	秋 田 Akita	5, 103	92	453	1, 312	1, 384	834	446	342	119	49	27	13	14
	山 形 Yamagata	6, 340	111	587	1, 597	1,733	1,032	624	421	122	43	25	9	13
	福島 Fukushima	10,822	242	850	2,508	2,910	1,869	1,066	873	275	80	50	21	23
	計 Total	49, 426	881	3, 630	10, 952	13, 170	8, 968	5, 327	4, 088	1, 243	476	248	119	107
	茨 城 Ibaraki	17, 123	333	788	2, 877	4, 162	3, 430	2, 158	2,001	706	286	158	71	64
	栃 木 Tochigi	10, 878	248	624	2,063	2, 790	2,050	1, 225	1, 148	365	154	79	46	41
関東信越	群 馬 Gunma	11, 796	221	650	2, 237	3, 120	2, 239	1, 342	1, 237	406	157	63	36	39
医 Kanto	埼 玉 Saitama	49, 136	924	2, 087	7, 699	12, 151	9, 543	6, 171	5, 870	2, 182	1, 102	516	280	248
Shinetsu	新潟 Niigata	14, 098	329	1, 213	3, 525	3, 670	2, 392	1, 264	1,075	312	133	62	26	40
	長 野 Nagano	17, 088	350	1, 117	3, 672	4, 384	3, 023	1, 836	1, 628	567	234	110	48	40
	計 Total	120, 119	2, 405	6, 479	22, 073	30, 277	22, 677	13, 996	12, 959	4, 538	2, 066	988	507	472
	千 葉 Chiba	43, 161	750	1, 859	6, 329	10, 024	8, 280	5, 479	5, 373	2, 236	1, 242	649	311	272
		92, 622	2, 026		12, 497			11, 085	12, 604	5, 956	3, 686	2, 231	1, 314	1, 305
東京				4, 443		18, 166	15, 116							
Tokyo	神奈川 Kanagawa	65, 665	1, 078	2, 523	8, 283	13, 474	12, 108	8, 784	9, 141	4, 206	2, 397	1, 469	753	678
	山 梨 Yamanashi	6, 306	101	328	1, 169	1,670	1, 226	791	623	210	77	34	20	18
	計 Total	207, 754	3, 955	9, 153	28, 278	43, 334	36, 730	26, 139	27, 741	12, 608	7, 402	4, 383	2, 398	2, 273
	富 山 Toyama	8, 617	147	550	1, 957	2, 279	1, 567	870	738	238	118	55	30	31
金 沢 Kanazawa	石川 Ishikawa	8, 012	144	523	1,632	2, 084	1, 462	929	793	233	93	50	21	19
Ranazawa	福 井 Fukui	6, 289	109	409	1, 409	1, 619	1, 160	682	552	173	74	28	18	20
	計 Total	22, 918	400	1, 482	4, 998	5, 982	4, 189	2, 481	2, 083	644	285	133	69	70
	岐阜 Gifu	15, 270	271	752	2, 827	4, 044	2, 979	1, 768	1, 616	514	213	91	56	51
名古屋	静 岡 Shizuoka	27, 944	545	1, 572	5, 249	7, 140	5, 372	3, 066	3, 005	1,041	404	202	93	102
Nagoya	愛 知 Aichi	50, 119	951	2, 254	7, 666	11, 676	9, 726	6, 392	6, 510	2, 438	1, 075	491	241	253
	三 重 Mie	12, 342	216	621	2, 182	3, 159	2, 458	1, 474	1, 336	493	191	95	26	40
	計 Total	105, 675	1, 983	5, 199	17, 924	26, 019	20, 535	12, 700	12, 467	4, 486	1, 883	879	416	446
	滋 賀 Shiga	9, 943	162	515	1, 742	2, 511	1, 929	1, 130	1, 115	425	175	92	36	47
	京 都 Kyoto	15, 716	291	771	2, 697	3, 858	3, 029	1,900	1, 722	654	326	140	82	80
大 阪	大 阪 Osaka	43, 143	855	2, 143	6, 822	10, 345	8, 255	5, 346	5, 014	1, 904	949	498	276	246
Osaka	兵庫 Hyogo	33, 426	566	1, 551	5, 346	8, 118	6, 332	4, 356	3, 904	1, 423	751	406	192	186
	奈良 Nara	8, 956	133	358	1, 261	2, 152	1, 761	1, 202	1, 129	408	227	138	69	43
	和歌山 Wakayama	5, 394	94	273	1,009	1, 390	1,071	705	508	167	76	42	18	12
	計 Total	116, 578	2, 101	5, 611	18, 877	28, 374	22, 377	14, 639	13, 392	4, 981	2, 504	1, 316	673	614
	鳥 取 Tottori	3, 769	73	313	879	935	643	411	325	101	34	14	15	10
	島 根 Shimane	5, 376	77	438	1, 235	1, 357	1,030	567	462	112	45	22	8	8
広島	岡 川 Okayama	13, 576	196	780	2, 679	3, 517	2, 635	1, 616	1, 344	401	162	84	45	46
Hiroshima	広島 Hiroshima	23, 614	323	1, 234	4, 253	6, 125	4, 710	2, 947	2,632	746	287	142	51	63
	∐ ∏ Yamaguchi	12, 147	130	611	2, 279	3, 344	2, 574	1, 494	1, 141	325	120	48	20	24
	計 Total	58, 482	799	3, 376	11, 325	15, 278	11, 592	7, 035	5, 904	1, 685	648	310	139	151
	徳 島 Tokushima	3, 341	66	219	712	810	600	391	303	116	43	30	7	13
高 松	香 川 Kagawa	6, 511	95	366	1, 296	1,612	1, 203	744	698	261	103	54	23	18
Takamatsu	愛媛 Ehime	7, 447	117	485	1, 485	1, 966	1, 440	813	715	190	113	41	25	22
	高 知 Kochi	4,070	76	303	889	1,026	744	465	365	106	36	21	9	13
	計 Total	21, 369	354	1, 373	4, 382	5, 414	3, 987	2, 413	2, 081	673	295	146	64	66
	福 岡 Fukuoka	26, 587	438	1, 555	4, 895	6, 761	5, 135	3, 061	2, 708	946	481	228	116	95
福岡	佐 賀 Saga	5, 204	99	407	1,080	1, 341	979	599	464	115	60	27	15	7
Fukuoka	長崎 Nagasaki	7, 934	107	452	1,529	2, 119	1, 577	1,000	774	203	77	36	12	21
	計 Total	39, 725	644	2, 414	7, 504	10, 221	7, 691	4, 660	3, 946	1, 264	618	291	143	123
	熊 本 Kumamoto	8, 943	156	614	1, 778	2, 348	1,650	1,066	851	223	104	68	22	24
台	大 分 Oita	6, 694	93	387	1, 249	1,718	1, 270	891	703	196	85	43	19	10
熊 本 Kumamoto	宮 崎 Miyazaki	5, 495	105	359	1, 177	1, 389	1,050	699	483	125	48	20	12	9
	鹿児島 Kagoshima	9, 128	176	554	1,731	2, 487	1,856	1,067	851	218	82	32	20	16
<u></u>	計 Total	30, 260	530	1, 914	5, 935	7, 942	5, 826	3, 723	2, 888	762	319	163	73	59
沖 縄 Obinous	沖 縄 Okinawa	6, 588	143	479	1, 402	1, 708	1, 338	705	511	126	60	33	20	19
Okinawa 全 国	† Grand Total	806, 001	14, 629	42, 509	138, 534	194, 850	151, 381	97, 370	90, 759	33, 707	16, 891	9, 069	4, 712	4, 478
土田	HI GIAHU 10181	000, 001	14, 029	4Z, JU9	100, 334	104,000	101, 301	31,310	au, 109	JJ, 101	10,091	3, 009	4, /12	+, 4/0

(注) この表は、「(1) 所得階級別人員」を都道府県別に示したものである。

(単位:人)

						(単位:人) (In persons) 1,200万円 1,500万円 2,000万円 3,000万円 5,000万円 1億円 2億円 5億円 10億円 20億円 50億円 100億円 100億円 区分													
1,200万円	1,500万円	2,000万円	3,000万円	5,000万円	1億円	2億円	5億円	10億円	20億円	50億円	100億円	100億円	区分		(III persons)				
以下	以下	以下	以下		以下	以下	以下	以下	以下	以下	以下	超	Type						
Less than 12 million yen	Less than 15 million yen	Less than 20 million yen	Less than 30 million yen	Less than 50 million yen	Less than 0.1 billion yen	Less than 0.2 billion yen	Less than 0.5 billion yen	Less than 1 billion yen	Less than 2 billion yen	Less than 5 billion yen	Less than 10 billion yen	Over 10 billion yen	Region	国税局・ al Taxation Bureau	都道府県 Prefecture				
35	36	31	24	12	7	5	4	3	-	-	-	-	北海道	Hokkaido	札 幌 Sapporo				
8	6	8	5	1	-	-	-	-	-	-	-	-	青 森	Aomori					
6	7	8	2	1	-	-	-	-	-	-	-	-	岩 手	Iwate					
17 7	20	15 1	9 5	3 2	5 1	_	_	_	-	_		_	宮城	Miyagi Akita	仙 台				
6	6	5	5	_	1	_	_	-	-	_	-	-	山形	Yamagata	Sendai				
16	17	13	5	2	2	-	-	-	-	-	-	-	福島	Fukushima					
60	58	50	31	7	9	-	_	-	-	-	_	-	計	Total					
27 14	17 8	20 11	12 6	5	4	2 -	1	_	_	_	_	_	茨城栃木	Ibaraki Tochigi					
13	10	14	3	4	3	2	-	-	-	-	-	-	群馬	Gunma	関東信越				
107	80	68	53	33	12	8	2	-	-	-	-	-	埼 玉	Saitama	Kanto Shinetsu				
17	11	7	13	4	3	2	-	-	-	-	-	-	新潟	Niigata	Sinnetsu				
25 203	12 138	19 139	10 97	6 59	6 28	1 15	3	_	_	_	_	-	長野計	Nagano Total					
115	83	62	50	28	13	5	-	-	-	1	-	-	千 葉	Chiba					
562	479	389	355	203	123	48	26	4	3	1	-	-	東京	Tokyo	東京				
297	190	110	91	46	27	7	2	-	1	-	_	-	神奈川	Kanagawa	Tokyo				
15 989	2 754	16 577	5 501	1 278	163	60	28	4	4	2	_	-	山梨計	Yamanashi Total					
11	5	7	5	7	1	-	1	-	-	-	-	-	富山	Toyama					
10	8	4	3	2	1	1	-	-	-	-	-	-	石 川	Ishikawa	金沢				
11	9	10	3	2	1	-	-	-	-	-		-	福井	Fukui	Kanazawa				
32 31	22 18	21 17	11	7	3	2	2	-	-	-	-	-	岐 阜	Total Gifu					
43	27	33	24	18	4	4	-	-	-	-	-	-	静岡	Shizuoka	5 LE				
123	112	86	63	38	18	6	-	-	-	-	-	-	愛知	Aichi	名古屋 Nagoya				
20 217	9	14	3 101	1	3	1	2	-	-	-	-	-	三重	Mie					
20	166 17	150 11	7	4	25 3	13	_	1	-	_	_		滋賀	Total					
43	33	29	27	19	9	1	3	1	1	-	-	-	京都	Kyoto					
128	96	101	71	45	33	8	5	2	-	-	1	-	大 阪	Osaka	大阪				
80 22	56 12	57 13	47 15	33 5	16 7	3	3	_	_	_	_	_	兵 庫 奈 良	Hyogo Nara	Osaka				
4	7	8	4	4	2	_	_	_	-	_	_	_	和歌山	Wakayama					
297	221	219	171	110	70	14	11	4	1	-	1	1	計	Total					
5	1	5	2	2	1	-	-	-	-	-	-	-	鳥 取	Tottori					
6 22	3 13	5 13	12	- 8	2	1	_	_	_	_		_	島根岡山	Shimane Okayama	ė į				
32	28	16	13	6	5	1	-	-	-	-	-	-	広島	Hiroshima	広島 Hiroshima				
11	8	5	5	5	-	1	2	-	-	-	-	-	μп	Yamaguchi					
76	53	44	32	21	8	4	2	-	-	-	-	-	計	Total					
7 12	9	6	7 6	2 4	_	-	-	-	-	-	-	-	徳島	Tokushima Kagawa					
12	5	6	7	2	2	1		-	-	-		-	愛媛	Ehime	高 松 Takamatsu				
7	3	2	2	3	-		-		=	-		-	高 知	Kochi	Luxumatou				
38	27	20	22	11	9	1 8	-	-	-	-	-	-	福 岡	Total Fukuoka					
43 1	36 2	30 5	22 3	20	-	8 -	_	_	_	_	-	_	佐賀	Saga	福岡				
8	10	4	3	1	_	_	1	-	-	_	_	-	長崎	Nagasaki	Fukuoka				
52	48	39	28	21	9	8	1	-	-	-	-	_	計	Total					
11 9	14	6 2	5	1 2	2 2	-	-	-	_	-	-	-	熊本	Kumamoto					
6	9	3	6	1	2 -	_	_	_	_	_	_	_	宮 崎	Oita Miyazaki	熊本				
15	7	5	6	2	-	1	2	-		-		-	鹿児島	Kagoshima	Kumamoto				
41	36	16	20	6	4	1	2	-	-	-	-	-	計	Total	ÿ4. Φ⊞				
16	8	9	4	3	4	-	-	-	-	-		-	沖 縄	Okinawa	沖 縄 Okinawa				
2, 056	1, 567	1, 315	1, 042	605	332	122	54	11	5	2	1	-	全	国 計 Grai	nd Total				

(3) 都道府県別の人員(その15) (雑所得者:還付申告をした者) Income earners by prefecture (Part 15) (Miscellaneous income earners: filing returns for refunds)

Inco	me earners by p	refecture	(Part 15)	(Miscella	aneous ir	come ea	rners: fili	ing retur	ns for ref	unds)				
	区 分		70万円	100万円	150万円	200万円	250万円	300万円	400万円	500万円	600万円	700万円	800万円	1,000万円
	Туре	合 計	以下	以下	以下	以下	以下	以下	以下	以下	以下	以下	以下	以下
		Total												
国税局・都道府 Regional Taxation Bu		Total	Less than 0.7 million yen	Less than 1 million yen	Less than 1.5 million yen	Less than 2 million yen	Less than 2.5 million yen	Less than 3 million yen	Less than 4 million yen	Less than 5 million yen	Less than 6 million yen	Less than 7 million yen	Less than 8 million yen	Less than 10 million yen
札 幌 Sapporo	北海道 Hokkaido	142, 128	35, 672	13, 786	39, 413	30, 085	12, 022	5, 814	4, 147	860	209	60	20	16
	青森 Aomori	34, 724	10, 486	4, 015	10, 291	6, 285	2, 106	909	499	103	15	5	3	5
	岩 手 Iwate	42, 089	15, 095	5, 535	10, 948	6, 181	2, 455	1, 114	597	103	35	11	5	5
仙台	宮 城 Miyagi	71, 423	18, 671	7, 643	18, 263	12, 604	6, 226	3, 913	3, 097	771	164	36	11	13
Sendai	秋 田 Akita	34, 771	11, 236	5, 009	9, 430	5, 243	2, 019	1,071	619	120	12	5	3	1
	山 形 Yamagata	39, 793	13, 100	5, 847	10, 818	6, 018	2, 256	1,052	544	115	32	4	3	3
	福島 Fukushima	56, 021	17, 913	7, 253	14, 358	8, 917	3, 912	2, 103	1, 234	252	52	15	5	3
	計 Total	278, 821	86, 501	35, 302	74, 108	45, 248	18, 974	10, 162	6, 590	1, 464	310	76	30	30
	茨 城 Ibaraki	110, 106	22, 638	9, 385	27, 743	24, 463	13, 344	6, 653	4, 468	1, 056	264	56	16	11
	栃木 Tochigi	62, 615	15, 631	6, 526	16, 240	11, 805	5, 927	3, 511	2, 274	529	125	27	9	4
関東信越	群 馬 Gunma	57, 122	14, 348	6, 030	14, 969	10, 541	5, 666	3, 136	1, 902	388	87	33	6	10
Kanto Shinetsu	埼 玉 Saitama	242, 686	51, 314	17, 626	57, 092	46, 872	28, 593	18, 379	16, 747	4, 555	1, 019	293	91	64
Difficult	新 潟 Niigata	75, 183	21, 988	10, 447	20, 465	11, 935	5, 342	2, 885	1, 695	295	80	25	5	4
	長 野 Nagano	82, 982	25, 722	10, 451	19, 770	12, 825	6, 591	3, 992	2, 853	567	138	36	12	13
	計 Total	630, 694	151, 641	60, 465	156, 279	118, 441	65, 463	38, 556	29, 939	7, 390	1, 713	470	139	106
	千 葉 Chiba	216, 382	42, 272	14, 264	46, 619	40, 688	26, 684	18, 409	19, 301	5, 986	1, 519	360	143	79
東京	東 京 Tokyo	382, 146	99, 827	27, 024	64, 499	60, 953	43, 535	30, 355	35, 489	13, 533	4, 187	1, 418	543	422
Tokyo	神奈川 Kanagawa	330, 983	60, 676	18, 962	62, 311	62, 940	45, 265	31, 228	33, 564	11, 528	2, 995	872	290	229
	山 梨 Yamanashi	26, 479	7, 289	3, 011	6, 929	4, 713	2, 298	1, 097	903	182	37	11	3	3
	計 Total	955, 990	210, 064	63, 261	180, 358	169, 294	117, 782	81, 089	89, 257	31, 229	8, 738	2, 661	979	733
	富山 Toyama	42, 867	10, 423	5, 925	11,653	7, 446	3, 666	1, 958	1, 431	281	49	25	6	3
金 沢	石 川 Ishikawa	37, 672	9, 878	4, 770	10, 227	6, 739	3, 112	1, 546	1,071	248	46	14	5	6
Kanazawa	福 井 Fukui	25, 049	6, 847	3, 380	6, 512	4, 370	1,875	1,052	757	185	53	9	3	5
	計 Total	105, 588	27, 148	14, 075	28, 392	18, 555	8, 653	4, 556	3, 259	714	148	48	14	14
	岐阜 Gifu	67, 635	17, 178	7, 179	17, 529	12,277	6, 193	3,660	2, 833	605	120	32	14	7
カナロ	静 岡 Shizuoka	116, 721	26, 668	11, 160	29, 513	22,314	12, 871	7, 319	5, 263	1, 213	247	77	37	20
名古屋 Nagoya	愛 知 Aichi	234, 964	50, 609	17, 809	52, 504	46, 206	32, 025	17, 560	13, 797	3, 213	789	241	91	56
	三 重 Mie	71, 329	14, 757	6, 591	17, 967	13, 942	8, 321	5, 244	3, 605	665	162	30	22	14
	計 Total	490, 649	109, 212	42, 739	117, 513	94, 739	59, 410	33, 783	25, 498	5, 696	1, 318	380	164	97
	滋 賀 Shiga	55, 898	12, 978	5, 080	13, 198	10, 218	6, 664	3, 836	2, 857	840	151	37	17	10
	京 都 Kyoto	82, 902	20, 820	7, 400	19, 486	15, 665	8, 945	5, 046	3, 990	1,092	285	102	27	30
大阪	大 阪 Osaka	248, 900	55, 301	18, 982	56, 934	50, 338	29, 123	17, 169	15, 141	4, 341	1,040	268	123	80
Osaka	兵庫 Hyogo	204, 243	45, 011	16, 010	48, 116	40, 743	23, 599	13, 324	12, 524	3, 566	925	229	89	60
	奈良 Nara	57, 592	11, 054	3, 927	12, 983	11, 543	6, 912	4, 668	4, 748	1, 331	290	81	25	19
	和歌山 Wakayama	32, 692	8, 282	3, 367	9, 330	6, 491	2, 652	1, 247	1,003	238	57	12	6	1
	計 Total	682, 227	153, 446	54, 766	160, 047	134, 998	77, 895	45, 290	40, 263	11, 408	2, 748	729	287	200
	鳥 取 Tottori	22, 387	7, 265	2, 946	5, 478	3, 634	1, 713	773	459	95	13	6	-	2
	島 根 Shimane	28, 080	8, 866	3, 948	6, 967	4, 751	1, 906	933	565	103	34	5	-	1
広島	岡 川 Okayama	72, 212	22, 085	8,606	18, 520	11, 949	5, 704	2, 703	1, 940	543	108	25	12	11
Hiroshima	広島 Hiroshima	106, 352	25, 727	11, 473	29, 158	20, 319	10, 444	5, 003	3, 280	671	156	48	19	25
	∐ ∏ Yamaguchi	61, 429	14, 905	6, 591	16, 871	12, 383	5, 825	2, 711	1, 745	302	71	15	4	3
	計 Total	290, 460	78, 848	33, 564	76, 994	53, 036	25, 592	12, 123	7, 989	1, 714	382	99	35	42
	徳 島 Tokushima	26, 622	6, 568	3, 293	7, 450	5, 038	2, 317	1, 126	622	162	35	5	1	4
高 松	香 川 Kagawa	37, 563	10, 495	4, 687	9, 489	6, 131	3, 145	1,880	1, 341	290	63	24	12	4
尚 松 Takamatsu	愛 媛 Ehime	44, 655	12, 326	4, 914	11,642	8, 128	3, 918	2, 171	1, 264	220	43	19	5	3
	高 知 Kochi	24, 104	7, 274	3, 135	6, 474	4, 120	1, 719	775	485	91	22	3	2	3
	計 Total	132, 944	36, 663	16, 029	35, 055	23, 417	11, 099	5, 952	3, 712	763	163	51	20	14
	福 岡 Fukuoka	159, 639	40, 817	15, 632	39, 969	30, 242	16, 227	8, 504	6, 081	1,627	375	86	44	17
福岡	佐 賀 Saga	29, 406	9, 318	3, 601	7, 291	5, 145	2, 144	941	751	167	31	12	2	1
Fukuoka	長崎 Nagasaki	43, 253	12, 019	4, 538	11, 535	9, 059	3, 491	1, 350	990	212	34	14	1	6
	計 Total	232, 298	62, 154	23, 771	58, 795	44, 446	21, 862	10, 795	7, 822	2, 006	440	112	47	24
	熊 本 Kumamoto	50, 606	14, 381	5, 726	13, 307	9, 315	4, 091	2,032	1, 354	287	67	26	8	6
能士	大 分 Oita	33, 133	8, 271	3, 555	8, 839	6, 592	3, 074	1, 437	1,009	249	77	15	10	2
熊 本 Kumamoto	宮 崎 Miyazaki	29, 330	8, 526	3, 386	8, 078	5, 569	2, 162	846	585	132	28	12	1	3
	鹿児島 Kagoshima	46, 758	14, 293	5, 217	11, 999	9, 133	3, 374	1, 465	939	259	55	15	4	3
	計 Total	159, 827	45, 471	17, 884	42, 223	30, 609	12, 701	5, 780	3, 887	927	227	68	23	14
沖 縄 Okinowa	沖 縄 Okinawa	22, 286	7, 106	2, 175	6, 370	4, 311	1, 267	563	365	85	27	9	1	3
Okinawa 全国	† Grand Total	4, 123, 912	1, 003, 926	377, 817	975, 547	767, 179	432, 720	254, 463	222, 728	64, 256	16, 423	4, 763	1, 759	1, 293
	. Grand 10f81	7, 120, 312	1, 000, 920	011,011	515, 541	101, 119	702, 720	204, 400	۲۲۲, ۱۲۵	U4, Z00	10, 423	4, 100	1, 709	1, 293

(注) この表は、「(1) 所得階級別人員」を都道府県別に示したものである。

(単位:人)

(In person														(単位:人)	
1,200万円	1,500万円	2,000万円	3,000万円	5,000万円	1億円	2億円	5億円	10億円	20億円	50億円	100億円	100億円			(in persons)
以下	以下	以下	以下	以下	以下	以下	以下	以下	以下	以下	以下	超	Туре		
Less than 12 million yen	Less than 15 million yen	Less than 20 million yen	Less than 30 million yen	Less than 50 million yen	Less than 0.1 billion yen	Less than 0.2 billion yen	Less than 0.5 billion yen	Less than 1 billion yen	Less than 2 billion yen	Less than 5 billion yen	Less than 10 billion yen	Over 10 billion yen	Region	国税局・ aal Taxation Bureau	都道府県 /Prefecture
12	4	2	2	2	2	-	-	-	-	-	-	-	北海道	Hokkaido	札 幌 Sapporo
-	1	-	1	-	-	-	-	-	-	-	-	-	青 森	Aomori	
2	-	2	1	-	-	-	-	-	-	_	-	_	岩手	Iwate	
5 –	1	4	1	1 -	1 -	_	_	_	_	_	_	_	宮城	Miyagi Akita	仙台
-	-	-	-	1	-	-	-	-	-	-	-	-	山形	Yamagata	Sendai
-	-	1	2	1	-	-	-	-	-	-	-	-	福島	Fukushima	
7	2	3	5	3	1	-	-	-	-	-	-	-	計 茨 城	Total Ibaraki	
2	2	2	_	1	_	_	_	_	_	_	_	_	栃木	Tochigi	
2	3	-	1	_	-	-	-	-	-	-	-	-	群馬	Gunma	関東信越
14	14	6	2	2	3	-	-	-	-	-	-	-	埼 玉	Saitama	Kanto Shinetsu
4	4	2	6	1	-	-	-	-	-	-	-	-	新潟	Niigata	Similetsu
6 32	3 27	1 14	9	2 6	4	_	-	_	-	-	-	_	長 野計	Nagano Total	
25	11	14	5	2	1	-		-	-	-	-	-	千 葉	Chiba	
155	105	49	26	9	16	1	-	-	-	-	-	-	東京	Tokyo	市 古
64	23	11	13	4	7	-	1	-	-	-	-	-	神奈川	Kanagawa	東 京 Tokyo
244	2 141	1 75	44	15	24	1	1	-	-	_	_	_	山梨計	Yamanashi Total	
1	-	-	-	-	-	-	-	-	-	-	-	-	富山	Toyama	
3	3	3	1	-	-	-	-	-	-	-	-	-	石 川	Ishikawa	金 沢
1	-	-	-	-	-	-	-	-	-	-	-	-	福井	Fukui	Kanazawa
5	3	3	2	-	-	-	-	-	-	-	-	-	財 岐 阜	Total Gifu	
9	5	_	1	2	1	1	_	_	-	_	_	_	静岡	Shizuoka	
23	18	8	10	3	2	-	-	-	-	-	-	-	愛知	Aichi	名古屋 Nagoya
5	1	1	1	1	-	-	-	-	-	-	-	-	三 重	Mie	rugoju
39	25	12	14	6	3	1	_	-	-	_	-	-	計 324 カロ	Total	
4 6	3 6	2	1	1 -	2 -	_	_	_	_	_	_	_	滋賀京都	Shiga Kyoto	
27	15	8	5	2	3	-	-	-	-	-	-	-	大阪	Osaka	
23	9	7	5	1	2	-	-	-	-	-	-	-	兵 庫	Hyogo	大 阪 Osaka
5	2	-	1	-	3	-	-	-	-	-	-	-	奈 良		
2 67	1 36	3 21	12	4	10	-	_	-	-	_	-	_	和歌山計	Wakayama Total	
2	1	-	-	-	-	-	-	-	-	-	-	-	鳥取	Tottori	
-	-	1	-	_	-	-	-	-	-	-	-	-	島根	Shimane	
1	5	-	-	-	-	-	-	-	-	-	-	-	岡山	Okayama	広島 Hiroshima
9 2	8	6	4	1	1 -	_	_	_	-	_	_	-	広島 山口	Hiroshima Yamaguchi	IIIIosiiiiia
14	15	7	4	1	1	-	_	-	-	-	-	-	計	Total	
1	-	-	-	-	-	-	-	-	-	-	-	-	徳島	Tokushima	
-	2	-	-	_	_	_	_	-	-	_	_	-	香川	Kagawa	高松
1	1	_	_	_	- 1	_	_	_	-	_	_	_	愛媛高知	Ehime Kochi	Takamatsu
2	3	_	_	_	1	_	_	_	_	_	_	_	計	Total	
8	2	3	2	2	1	-	-	-	-	-	-	-	福岡	Fukuoka	
1	-	-	1	_	_	_	_	-	-	_	_	-	佐 賀	Saga	福 岡
9	2 4	3	1 4	3	- 1	-	-	-	-	-	-	_	長 崎計	Nagasaki Total	Fukuoka
3	-	-	3	-	-	_	_		-	_	-		熊本	Kumamoto	
-	1	1	-	1	-	-	-	-	-	-	-	-	大 分	Oita	ester I .
1	-	1	-	-	-	-	-	-	-	-	-	-	宮崎	Miyazaki	熊 本 Kumamoto
2	- 1	- 2	- 2	- 1	-	-	-	-	-	-	-	_	鹿児島	Kagoshima	
6	1	2	3	1	- 1	-		-	-	-	-		計	Olrinowa	沖 縄
3		147		- A1	1	- 2	- 1	-		-	-	-	沖縄	Okinawa	Okinawa
440	261	147	98	41	48	2	1	-	-	-	_	-	全	国 計 Gran	na Total

(3) 都道府県別の人員(その16) (他の区分に該当しない所得者:合計) Income earners by prefecture (Part 16) (Other income earners: all return types)

No. Part P	THEO	ome earners by pr	electure	(Part 16)	(Otner i	ncome ea	rners. ai	return i	ypes)						
		区 分		70万円	100万円	150万円	200万円	250万円	300万円	400万円	500万円	600万円	700万円	800万円	1,000万円
Part			合 卦	UF	以下	미토	UF	ŊТ	미토	미토	민도	미토	민동	UF	以下
Part	`			201	201		20.1	× 1	× 1	× 1	~ 1	201	~ 1	~ 1	- A
Section Process	国税局 • 都道府	:	Total	Less than 0.7	Less than 1	Less than 1.5	Less than 2	Less than 2.5	Less than 3	Less than 4	Less than 5	Less than 6	Less than 7	Less than 8	Less than 10
				million yen	million yen	million yen	million yen	million yen	million yen	million yen	million yen	million yen	million yen	million yen	million yen
	차 메코														
# 2		北海道 Hokkaido	21, 820	6, 881	891	1, 256	1, 038	837	784	1, 227	1, 097	924	1, 096	797	1, 030
## 19		青 森 Aomori	4 633	1 497	234	971	238	206	186	295	304	204	249	156	182
日から															
	dir 4	宮 城 Miyagi	8,777	2, 306	396	518	433	340	337	565	467	368	358	319	412
1		秋 田 Akita	3, 106	920	176	248	207	170	161	219	191	125	108	90	105
		山 形 Yamagata	4,071	1, 385	186	275	214	188	170	305	203	168	146	109	159
		福 島 Fukushima	7,076	1,909	339	441	384	298	290	457	411	296	279	228	350
							1 602	1 400				1 390			
日本語				-											
Part			11, 789	2, 997	575	681	627		464	762	689	501	427	424	
Part		栃 木 Tochigi	8, 132	2, 154	381	508	418	382	312	531	395	343	337	290	396
Name	関审信越	群 馬 Gunma	9,009	2, 443	425	580	469	404	337	605	452	359	330	291	466
Section Sec		埼 玉 Saitama	35, 163	10, 298	1, 477	1,856	1,587	1, 337	1, 152	2,003	1,526	1, 280	1,038	948	1, 479
	Shinetsu	-													
															431
		計 Total	83, 697	24, 455	3, 870	4, 867	4, 043	3, 493	3, 015	5, 138	4, 101	3, 238	2, 783	2, 502	3, 748
		千 葉 Chiba	33, 257	9, 911	1, 455	1,910	1, 468	1, 273	1, 138	1, 915	1,645	1, 214	1,066	956	1, 497
		東京 Tokyo	104, 469	29, 276	4, 257	5, 276	4, 165	3, 482	2, 933	5, 097	4, 153	3, 407	2, 925	2,530	4, 331
	Tokyo														
		計 Total	197, 189	57, 415	8, 259	10, 358	8, 030	6, 905	5, 880	10, 256	8, 441	6, 766	5, 817	5, 094	8, 461
Marie Mar		富 山 Toyama	5, 555	1, 927	300	379	304	223	246	333	272	203	178	136	210
	金 沢	石川 Ishikawa	5, 438	1,629	249	318	251	203	178	326	284	202	207	168	262
		福 井 Fukui	3 818	1 089	176	219	210	161	137	243	230	171	140	141	163
## Carle Nagova															
Achie Nigoya				-											
名音音		岐 阜 Gifu	11, 503	3, 814	506	668	587	473	407	638	543	442	349	300	497
Nagoya 日本	7 4 0	静 岡 Shizuoka	21,618	6, 572	892	1, 254	1,038	852	739	1, 317	1,050	839	726	642	1,037
一		愛 知 Aichi	51, 838	17, 194	2, 243	2, 781	2, 216	1,821	1,582	2, 654	2,089	1, 769	1,552	1, 299	2, 112
	Nagoya	三 重 Mie	10, 123	3, 378	510	651	522	484	430	721	499	423	313	253	388
接 景 いか は いっぱ いっぱ は いっぱ いっぱ は いっぱ いっぱ は いっぱ いっぱ は いっぱ いっぱ は いっぱ いっぱ は いっぱ いっぱ は いっぱ いっぱ は いっぱ いっぱ は いっぱ いっぱ は いっぱ いっぱ は いっぱ					A 151										
Part				-											
Cost No. Cost No. Cost No. Cost No. No. Cost No. Cost No.			7,011	2, 218	310	408	333	290	260	410	303	261	212	207	263
大阪 Osaka		京 都 Kyoto	14, 952	5, 361	685	822	610	508	487	742	620	478	398	377	563
Osaka 兵 原 by Syape 32,299 11,999 1,561 1,908 1,298 1,226 1,677 1,722 1,343 1,128 888 714 1,343 21,225 201 332 和版山 Wakayama 4,433 1,470 239 290 237 213 190 311 222 200 137 85 166 計 Total 111.422 39,233 5,194 6,502 4,972 4,117 3,624 5,934 4,733 3,816 3,066 2,632 4,344 Lic B Ill Color Color 2,666 822 128 169 158 117 123 210 132 118 109 87 100 83 66 99 Lic B Ill Color 2,666 822 128 169 158 117 123 210 132 118 109 87 160 Hiroshima Lic B Ill Color 4,657 619 825	1 77-	大 阪 Osaka	43, 966	15, 225	2,001	2,613	1,882	1,559	1, 331	2, 269	1,861	1, 449	1, 226	1,048	1,772
検 見 Nara		兵庫 Hyogo	32, 239	11, 599	1, 551	1, 908	1,528	1, 236	1,067	1, 722	1, 343	1, 128	888	714	1, 248
行いた 行いた Wakayama	Osaka	左 良 Nara	8 819	3, 360	408	461	382	311	289	480	384	300	225	201	326
場 取 15															
場所		計 Total	111, 422	39, 233	5, 194	6, 502	4, 972	4, 117	3, 624	5, 934	4, 733	3, 816	3, 086	2, 632	4, 340
Hiroshima		鳥 取 Tottori	2, 576	923	126	197	131	134	107	175	136	103	83	65	96
Hiroshima Bi Li Okayama 9,053 2,984 405 490 453 372 347 576 452 358 300 222 388 397 566 356 358 35		島 根 Shimane	2,666	822	128	169	158	117	123	210	132	118	109	87	103
Hiroshima	広 阜		9, 053	2, 984	405	490	453	372	347	576	452	358	300	222	385
III Tyamaguchi 6,097 2,103 272 409 309 230 241 414 338 243 214 198 255 計 Total 34,256 11,489 1,550 2,090 1,674 1,383 1,278 2,185 1,709 1,353 1,175 969 1,400															
	-														
Real Real Real Real Real Real Real Real		_													257
番 川 Kagawa 5, 415 1, 958 235 332 276 268 212 331 275 221 142 152 227		計 Total	34, 256	11, 489	1, 550	2, 090	1, 674	1, 383	1, 278	2, 185	1, 709	1, 353	1, 175	969	1, 405
高松 Takamatsu 要 媛 Ehime 5,982 1,986 274 335 296 253 242 367 300 230 187 205 246 高知 Kochi 2,683 839 127 173 138 157 113 192 132 103 90 73 100 計 Total 17,991 6,016 805 1,102 925 855 737 1,187 907 734 539 545 756		徳 島 Tokushima	3, 911	1, 233	169	262	215	177	170	297	200	180	120	115	174
高松 Takamatsu 要 媛 Ehime 5,982 1,986 274 335 296 253 242 367 300 230 187 205 246 高知 Kochi 2,683 839 127 173 138 157 113 192 132 103 90 73 100 計 Total 17,991 6,016 805 1,102 925 855 737 1,187 907 734 539 545 756		香 川 Kagawa	5, 415	1, 958	235	332	276	268	212	331	275	221	142	152	227
高知 Kochi 2,683 839 127 173 138 157 113 192 132 103 90 73 100 100 100 11															247
From Figure Fi	Takamatsu														
福岡 作 資 Saga 3,235 952 143 205 196 162 119 210 192 129 144 999 145															
福岡 佐 賀 Saga 3,235 952 143 205 196 162 119 210 192 129 144 99 144			17, 991	6, 016	805	1, 102	925	855	737	1, 187	907	734	539	545	754
Fukuoka 長崎 Nagasaki 4,725 1,296 235 310 238 214 195 340 272 200 283 180 222 計 Total 30,385 8,747 1,322 1,745 1,427 1,224 1,070 1,889 1,593 1,207 1,273 966 1,456 熊本 Kumamoto 7,452 2,116 335 438 396 316 253 506 392 315 319 266 356 熊本 Kumamoto 7,452 2,116 335 438 396 316 253 506 392 315 319 266 356 大分 Oita 4,135 985 194 251 213 188 175 308 262 179 203 153 19 度期息 Kumamoto Miyazaki 4,822 1,155 250 372 301 247 191 338 295 246		福 岡 Fukuoka	22, 425	6, 499	944	1, 230	993	848	756	1, 339	1, 129	878	846	687	1,086
Fukuoka 長崎 Nagasaki 4,725 1,296 235 310 238 214 195 340 272 200 283 180 222 計 Total 30,385 8,747 1,322 1,745 1,427 1,224 1,070 1,889 1,593 1,207 1,273 966 1,456 熊本 Kumamoto 7,452 2,116 335 438 396 316 253 506 392 315 319 266 356 熊本 Kumamoto 7,452 2,116 335 438 396 316 253 506 392 315 319 266 356 大分 Oita 4,135 985 194 251 213 188 175 308 262 179 203 153 19 度期息 Kumamoto Miyazaki 4,822 1,155 250 372 301 247 191 338 295 246	福岡	佐 賀 Saga	3, 235	952	143	205	196	162	119	210	192	129	144	99	143
計 Total 30,385 8,747 1,322 1,45 1,427 1,224 1,070 1,889 1,593 1,207 1,273 966 1,450 熊本 Kumamoto 7,452 2,116 335 438 396 316 253 506 392 315 319 266 357 熊本 Kumamoto 0ita 4,135 985 194 251 213 188 175 308 262 179 203 153 199 度期 Kumamoto Miyazaki 4,822 1,155 250 372 301 247 191 338 295 246 268 177 222 度児島 Kagoshima 6,011 1,407 321 371 359 302 273 453 375 291 277 213 300 沖縄 Total 22,420 5,663 1,100 1,432 1,269 1,053 892 1,605 1,324 1,031 1,067 809 1,080 沖縄 Okinawa 沖縄 Okinawa			4, 725	1, 296	235	310	238	214	195	340	272	200	283	180	225
熊本 Kumamoto 大分 Oita 4,135 985 194 251 213 188 175 308 262 179 203 153 194 256 355															
熊本Kumamoto 大分 Oita 4,135 985 194 251 213 188 175 308 262 179 203 153 194 虚児曲 Miyazaki 4,822 1,155 250 372 301 247 191 338 295 246 268 177 222 歴児島 Kagoshima 6,011 1,407 321 371 359 302 273 453 375 291 277 213 300 沖縄 Okinawa 沖縄 Okinawa ウスイ 22,420 5,663 1,100 1,432 1,269 1,053 892 1,605 1,324 1,031 1,067 809 1,080 沖縄 Okinawa 沖縄 Okinawa ウスイ 10 257 186 211 201 338 306 232 233 185 329 全国計 Grand Total 667,013 205,894 29,564 37,932 30,384 25,704 22,525 38,128 31,012 24,730 21,866 18,486 28,679															
熊本Kumamoto 宮崎崎 Miyazaki 4,822 1,155 250 372 301 247 191 338 295 246 268 177 222 鹿児島 Kagoshima 6,011 1,407 321 371 359 302 273 453 375 291 277 213 303 沖縄 Okinawa 沖縄 Okinawa ウkinawa 5,719 953 157 257 186 211 201 338 306 232 233 185 325 全国計 Grand Total 667,013 205,894 29,564 37,932 30,384 25,704 22,525 38,128 31,012 24,730 21,866 18,486 28,678			7, 452		335	438	396	316	253	506	392	315	319	266	357
Kumamoto 呂 崎 Miyazaki 4,822 1,155 250 372 301 247 191 338 295 246 268 117 22 鹿児島 Kagoshima 6,011 1,407 321 371 359 302 273 453 375 291 277 213 303 神 縄 Okinawa 7 7 7 257 186 211 201 338 306 232 233 185 323 全 国 計 Grand Total 667,013 205,894 29,564 37,932 30,384 25,704 22,525 38,128 31,012 24,730 21,866 18,486 28,679	台口	大 分 Oita	4, 135	985	194	251	213	188	175	308	262	179	203	153	194
應児島 Kagoshima 6,011 1,407 321 371 359 302 273 453 375 291 277 213 303 計 Total 22,420 5,663 1,100 1,432 1,269 1,053 892 1,605 1,324 1,031 1,067 809 1,080 沖縄 Okinawa 沖縄 Okinawa 0kinawa 5,719 953 157 257 186 211 201 338 306 232 233 185 329 全国計 Grand Total 667,013 205,894 29,564 37,932 30,384 25,704 22,525 38,128 31,012 24,730 21,866 18,486 28,679		宮 崎 Miyazaki	4, 822	1, 155	250	372	301	247	191	338	295	246	268	177	227
計 Total 22,420 5,663 1,100 1,432 1,269 1,053 892 1,605 1,324 1,031 1,067 809 1,080 沖 縄 Okinawa 沖 縄 Okinawa 5,719 953 157 257 186 211 201 338 306 232 233 185 329 全 国 計 Grand Total 667,013 205,894 29,564 37,932 30,384 25,704 22,525 38,128 31,012 24,730 21,866 18,486 28,679	1241114111010	鹿児島 Kagoshima	6,011	1, 407	321	371	359	302	273	453	375	291	277	213	302
沖縄 Okinawa 沖縄 Okinawa ウス (10 kinawa)															
Okinawa 押機 Managara 5,719 953 157 257 186 211 201 338 306 232 233 185 323 全国計 Grand Total 667,013 205,894 29,564 37,932 30,384 25,704 22,525 38,128 31,012 24,730 21,866 18,486 28,679	油 細				1, 100										
全国計 Grand Total 667,013 205,894 29,564 37,932 30,384 25,704 22,525 38,128 31,012 24,730 21,866 18,486 28,679		沖 縄 Okinawa	5, 719	953	157	257	186	211	201	338	306	232	233	185	325
		+ Grand Total	667 013	205 894	29 564	37 932	30 384	25 704	22 525	38 128	31 012	24 730	21 866	18 486	28 670
(注) このまは 「(1) 元伊欧知明1月: た押学的月刊12二1 たものでも 7	포 쁘 :				-	01, 3 32	00, 004	20, 104	۲۲, ۵۲۵	00, 120	01, 012	۷+, ۱۵۷	۷۱,000	10, 400	20,013

⁽注) この表は、「(1) 所得階級別人員」を都道府県別に示したものである。

(単位:人)

															(In persons
1,200万円	1,500万円	2,000万円	3,000万円	5,000万円	1億円	2億円	5億円	10億円	20億円	50億円	100億円	100億円	区分		
以下	以下	以下	以下	以下	以下	以下	以下	以下	以下	以下	以下	超	Туре		
Less than 12 million yen	Less than 15 million yen	Less than 20 million yen	Less than 30 million yen	Less than 50 million yen	Less than 0.1 billion yen	Less than 0.2 billion yen	Less than 0.5 billion yen	Less than 1 billion yen	Less than 2 billion yen	Less than 5 billion yen	Less than 10 billion yen	Over 10 billion yen	Region	国税局・ al Taxation Bureau	都道府県 u/Prefecture
611	733	740	762	593	322	122	58	16	4	1	-	_	北海道	Hokkaido	札 幌 Sapporo
120	100	125	102	91	46	16	8	1	1	_	1	-	青 森	Aomori	
145	135	127	124	92	52	16	10	3	2	1	-	_	岩 手	Iwate	
296	347	394	359	276	185	68	25	2	5	1	-	_	宮城	Miyagi	仙台
64	74	63	74	52	37	14	7	1	-	-	-	-	秋 田	Akita	Sendai
89	120	121	106	67	35	14	8	-	3	-	-	-	山形	Yamagata	
240	247	262	292	173	129	33	14	4	-	-	-	_	福島	Fukushima	
954	1, 023	1, 092	1, 057	751	484	161	72	11	11	2	1	-	計	Total	
383	458	508	483	423	203	80	34	9	2	-	2	-	茨城	Ibaraki	
294	297	330	331	242	130	36	19	5	-	1	-	_	栃木	Tochigi	
325	351	353	383	238	138	29	17	7 24	3	2	2		群馬	Gunma	関東信越 Kanto
1, 130 289	1, 331 225	1, 571 256	1, 797 286	1, 556 166	1, 136 100	460 52	168 16	7	1	-	_	_	埼 玉 新 潟	Saitama Niigata	Shinetsu
348	342	333	293	237	119	38	20	9	2	5	_	_	長野	Nagano	
2, 769	3, 004	3, 351	3, 573	2, 862	1, 826	695	274	61	11	14	4	_	計	Total	
1, 027	1, 222	1, 346	1,539	1, 252	863	358	157	27	13	1	3	1	千 葉	Chiba	
3, 347	3, 903	4, 808	5, 780	5, 569	4, 675	2, 472	1, 402	396	169	78	23	15	東京	Tokyo	
1,748	2, 157	2, 457	2, 747	2, 345	1, 720	722	326	68	29	5	1	2	神奈川	Kanagawa	東京
131	115	170	128	94	61	23	11	1	_	_	_	_	山梨	Yamanashi	Tokyo
6, 253	7, 397	8, 781	10, 194	9, 260	7, 319	3, 575	1, 896	492	211	84	27	18	計	Total	
170	162	160	164	101	55	19	10	1	1	1	-	_	富山	Toyama	
164	193	216	232	199	98	31	15	6	2	4	-	1	石 川	Ishikawa	金沢
128	145	141	140	112	42	13	10	2	1	-	1	3	福井	Fukui	Kanazawa
462	500	517	536	412	195	63	35	9	4	5	1	4	計	Total	
377	442	448	443	328	160	49	23	5	3	1	-	-	岐阜	Gifu	
743	852	870	895	676	419	118	67	12	5	1	2	-	静岡	Shizuoka	# + - -
1,623	1,887	2, 149	2, 457	2, 121	1, 442	547	205	59	18	13	4	1	愛知	Aichi	名古屋 Nagoya
257	299	331	285	194	122	38	15	6	3	1	-	-	三重	Mie	
3, 000	3, 480	3, 798	4, 080	3, 319	2, 143	752	310	82	29	16	6	1	計	Total	
233	298	263	279	241	152	51	14	3	1	1	-	_	滋賀	Shiga	
450	462	588	584	519	394	194	82	19	7	1	-	1	京都	Kyoto	
1, 302	1, 449	1, 598	1,819	1, 568	1, 172	508	224	54	16	17	2	1	大阪	Osaka	大阪
869	1,003	1,090	1, 170	980	656	317	143	47	17	11	1	3	兵 庫	Hyogo	Osaka
226 94	279	310	367	244	151 59	72	25 9	11	4	3	_	_	奈 良 和歌山	Nara Wakayama	
3, 174	127 3, 618	141 3, 990	118 4 , 337	102 3, 654	2, 584	21 1, 163	497	1 135	1 46	33	3	5	計	Total	
64	56	58	56	30	23	1, 103	2	-	-	-	-	_	鳥取	Tottori	
76	95	74	76	39	20	7	2	1	_	_	_	_	島根	Shimane	
275	298	328	319	267	159	38	20	2	3	_	_	_	岡山	Okayama	広島
419	450	492	511	428	274	103	35	11	4	1	_	-	広島	Hiroshima	Hiroshima
174	158	169	156	113	68	17	13	-	1	-	-	-	μп	Yamaguchi	
1, 008	1, 057	1, 121	1, 118	877	544	176	72	14	8	1	_	-	計	Total	
113	97	121	115	83	55	12	-	1	2	-	-	-	徳島	Tokushima	
141	163	115	150	112	62	27	14	2	-	-	-	-	香川	Kagawa	
171	178	222	180	164	97	31	11	2	3	1	-	_	愛媛	Ehime	高 松 Takamatsu
76	93	101	75	50	26	10	8	_	1	-	-	-	高 知	Kochi	
501	531	559	520	409	240	80	33	5	6	1	-	-	計	Total	
781	879	946	906	765	505	255	111	31	9	2	-	-	福岡	Fukuoka	
97	83	127	100	72	38	13	6	4	1	-	-	-	佐 賀	Saga	福岡
126	172	115	143	104	44	23	7	1	2	-	-	-	長崎	Nagasaki	Fukuoka
1, 004	1, 134	1, 188	1, 149	941	587	291	124	36	12	2	-	-	計	Total	
232	290	273	282	200	109	36	16	4	-	1	-	-	熊本	Kumamoto	
134	150	170	162	112	64	27	8	2	1	_	_	_	大分	Oita	熊本
159	163	159	122	78	47	15	6	3	3	_	_	-	宮崎	Miyazaki	Kumamoto
201	214	206	210	123	79	29	2	3	-	-	_	-	鹿児島	Kagoshima	
726	817	808	776	513	299	107	32	12	4	1	-	-	計	Total	沖 縄
252	326	424	440	347	248	68	25	4	1	-	-	-	沖 縄	Okinawa	Okinawa

(3) 都道府県別の人員(その17)(他の区分に該当しない所得者: 申告納税額のある者) Income earners by prefecture (Part 17) (Other income earners: taxpayers who have income tax self-assessment)

Inco	ome earners by pr	efecture	(Part 17)	(Other i	ncome ea	rners: ta	xpayers	who have	e income	tax self-a	assessme	nt)		
	区 分		70万円	100万円	150万円	200万円	250万円	300万円	400万円	500万円	600万円	700万円	800万円	1,000万円
	Type	合 計	以下	以下	以下	以下	以下	以下	以下	以下	以下	以下	以下	以下
			2.1	2.1	2.1	2.1	<i></i>	2.1	2.1	2.1	2.1	2.1	2.1	
国税局・都道府		Total	Less than 0.7 million yen	Less than 1 million yen	Less than 1.5 million yen	Less than 2 million yen	Less than 2.5 million yen	Less than 3 million yen	Less than 4 million yen	Less than 5 million yen	Less than 6 million yen	Less than 7 million yen	Less than 8 million yen	Less than 10 million yen
Regional Taxation B	ureau / Prefecture		,					,			,			
札幌	北海道 Hokkaido	11, 539	176	315	619	639	545	572	908	857	756	969	691	875
Sapporo		0.511	4.4	100	100	150	150	105	000	057	105	005	107	100
	青森 Aomori	2, 511	44	103	163	150	153	135	236	257	185	225	137	163
	岩 手 Iwate	2, 332	41	61	154	132	131	124	210	195	174	163	114	176
仙台	宮 城 Miyagi	4, 847	85	153	286	245	204	208	353	346	273	297	264	342
Sendai	秋 田 Akita	1, 584	38	77	146	127	117	106	156	139	95	93	71	75
	山 形 Yamagata	1,826	22	49	115	116	103	92	204	151	128	117	87	140
	福島 Fukushima	3,820	59	116	226	226	176	189	302	306	230	239	190	296
	計 Total	16, 920	289	559	1, 090	996	884	854	1, 461	1, 394	1, 085	1, 134	863	1, 192
	茨 城 Ibaraki	6, 389	71	213	296	332	259	291	511	511	352	341	359	475
	栃 木 Tochigi	4, 352	72	124	231	224	210	204	378	278	260	260	239	329
BB /	群 馬 Gunma	4, 817	70	158	274	256	240	211	396	317	277	269	245	403
関東信越 Kanto	埼 玉 Saitama	17, 586	298	426	708	684	693	605	1, 159	994	876	748	755	1, 196
Shinetsu														
	新潟 Niigata	4,096	66	139	239	233	248	185	379	342	256	246	196	329
	長 野 Nagano	4, 656	62	131	232	212	229	225	405	381	308	252	239	371
	計 Total	41, 896	639	1, 191	1, 980	1, 941	1, 879	1, 721	3, 228	2, 823	2, 329	2, 116	2, 033	3, 103
	千 葉 Chiba	16, 008	274	446	751	677	654	621	1,081	1,012	826	778	710	1, 142
* ~	東 京 Tokyo	48, 556	640	946	1,570	1, 483	1, 349	1, 344	2, 348	2, 156	1,872	1, 743	1, 567	2, 906
東京 Tokyo	神奈川 Kanagawa	25, 687	423	637	1,022	860	872	821	1, 515	1, 445	1, 240	1, 107	1,041	1,816
	山 梨 Yamanashi	2, 042	32	49	111	89	99	104	191	158	120	135	106	168
	計 Total	92, 293	1, 369	2, 078	3, 454	3, 109	2, 974	2, 890	5, 135	4, 771	4, 058	3, 763	3, 424	6, 032
	富山 Toyama	2, 249	28	73	146	125	105	129	198	164	139	130	103	163
金 沢	石川 Ishikawa	2, 712	28	64	117	132	132	98	216	217	151	159	132	207
Kanazawa	福 井 Fukui	1, 789	21	49	77	88	78	81	145	144	121	96	103	131
		6, 750	77	186	340	345	315	308	559	525	411	385	338	501
	計 Total													
	岐阜 Gifu	5, 255	73	150	246	267	246	220	368	375	302	268	240	404
名古屋	静 岡 Shizuoka	10, 210	133	226	453	472	408	379	779	692	575	534	509	841
Nagoya	愛 知 Aichi	22, 145	299	503	777	781	732	710	1, 338	1, 132	1, 064	1, 047	877	1, 512
	三 重 Mie	4, 384	66	159	251	253	255	234	408	315	302	244	202	307
	計 Total	41, 994	571	1, 038	1, 727	1, 773	1, 641	1, 543	2, 893	2, 514	2, 243	2, 093	1, 828	3, 064
	滋 賀 Shiga	3, 312	54	89	160	165	159	147	240	200	186	153	164	217
	京 都 Kyoto	6, 320	77	171	261	268	241	256	414	386	309	290	289	437
	大 阪 Osaka	18, 365	311	498	868	813	696	677	1, 191	1,029	882	815	734	1, 287
大阪	兵庫 Hyogo	12, 669	208	364	648	620	545	522	878	749	693	556	488	834
Osaka	奈良 Nara	3, 319	61	104	138	137	137	138	237	201	176	138	138	230
	和歌山 Wakayama	1, 926	27	77	116	118	116	113	181	143	139	101	65	131
	計 Total		738											
		45, 911		1, 303	2, 191	2, 121	1, 894	1, 853	3, 141	2, 708	2, 385	2, 053	1, 878	3, 136
	鳥 取 Tottori	1, 121	14	37	88	76	77	56	118	100	87	74	50	80
	島 根 Shimane	1, 255	19	33	68	83	67	69	136	96	92	90	69	83
広島 Uinashima	岡 山 Okayama	4, 171	64	111	219	239	193	184	350	301	261	220	168	314
Hiroshima	広島 Hiroshima	6, 354	107	164	330	294	279	261	495	411	369	352	329	471
	∐ □ Yamaguchi	2, 776	31	87	193	169	134	154	279	238	175	168	167	205
	計 Total	15, 677	235	432	898	861	750	724	1, 378	1, 146	984	904	783	1, 153
	徳 島 Tokushima	1, 546	27	49	94	93	78	79	158	116	95	78	75	107
	香 川 Kagawa	2, 203	33	44	126	115	139	108	193	182	163	93	123	183
高 松	愛媛 Ehime	2, 753	38	79	146	149	145	137	214	208	180	140	164	197
Takamatsu	高 知 Kochi	1, 197	22	38	70	70	80	60	105	77	81	70	57	86
	計 Total	7, 699	120	210	436	427	442	384	670	583	519	381	419	573
	福 岡 Fukuoka	11, 892	154	335	560	587	540	471	924	831	665	674	563	888
4														
福 岡 Fukuoka	佐賀 Saga	1,711	29	50	87	105	110	80	155	148	110	124	83	133
1 anuona	長崎 Nagasaki	2, 572	38	90	150	136	149	127	241	214	166	245	156	194
	計 Total	16, 175	221	475	797	828	799	678	1, 320	1, 193	941	1, 043	802	1, 215
	熊 本 Kumamoto	4, 206	64	130	237	242	222	186	388	316	268	284	226	306
台上	大 分 Oita	2, 403	30	84	143	133	123	110	217	191	152	178	123	163
熊 本 Kumamoto	宮崎 Miyazaki	2, 872	36	107	201	209	174	133	258	250	217	237	162	192
	鹿児島 Kagoshima	3, 679	59	125	217	255	227	215	365	304	251	242	185	253
	計 Total	13, 160	189	446	798	839	746	644	1, 228	1, 061	888	941	696	914
沖 縄	沖 縄 Okinawa	3, 988	41	60	149	118	110	111	232	239	189	207	172	298
Okinawa	IT. PH OAIHAWA	3, 300	41	00	143	110	110	111	۷۵۷	۷33	103	201	1/2	230
	+ Grand Total	314, 002	4, 665	8, 293	14, 479	13, 997	12, 979	12, 282	22, 153	19, 814	16, 788	15, 989	13, 927	22, 056

(注) この表は、「(1) 所得階級別人員」を都道府県別に示したものである。

(単位:人)

															(単位:人) (In persons)
1,200万円	1,500万円	2,000万円	3,000万円	5,000万円	1億円	2億円	5億円	10億円	20億円	50億円	100億円	100億円	区分		(III persons)
以下	以下	以下	以下	以下	以下	以下	以下	以下	以下	以下	以下	超	Туре		
Less than 12 million yen	Less than 15 million yen	Less than 20 million yen	Less than 30 million yen	Less than 50 million yen	Less than 0.1 billion yen	Less than 0.2 billion yen	Less than 0.5 billion yen	Less than 1 billion yen	Less than 2 billion yen	Less than 5 billion yen	Less than 10 billion yen	Over 10 billion yen	Region	国税局・ al Taxation Bureau	都道府県 Prefecture
539	648	673	698	568	298	115	57	16	4	1	-	-	北海道	Hokkaido	札 幌 Sapporo
105	87	115	96	86	45	15	8	1	1	-	1	-	青 森	Aomori	Баррого
129	124	119	116	86	52	15	10	3	2	1	-	-	岩 手	Iwate	
250	307	355	338	266	176	67	25	2	4	1	-	-	宮城	Miyagi	仙台
55	62	51	69	49	36	14	7	1	_	_	_	-	秋田	Akita	Sendai
76 204	105 219	107 231	90 270	65 167	34 124	14 33	8 13	4	3	_	-	_	山形温島	Yamagata Fukushima	
819	904	978	979	719	467	158	71	11	10	2	1	_	福島計	Total	
331	410	465	455	400	193	79	33	9	2	_	1	-	茨城	Ibaraki	
254	261	303	309	235	122	35	18	5	-	1	-	-	栃木	Tochigi	
290	319	321	355	229	132	27	15	7	2	2	2	-	群馬	Gunma	関東信越
941	1, 148	1, 402	1, 691	1,507	1, 106	451	165	24	3	6	-	-	埼 玉	Saitama	Kanto Shinetsu
238	190	230	261	154	91	50	16	7	1	-	-	-	新潟	Niigata	Similetsu
304	308	310	275	228	113	36	20	8	2	5	-	_	長 野	Nagano	
2, 358 826	2, 636 1, 057	3, 031 1, 189	3, 346 1, 406	2, 753 1, 193	1, 757 826	678 342	267 152	60 27	10	14	3	1	十 葉	Total Chiba	
2, 461	3,009	4, 033	5, 127	5, 213	4, 415	2, 360	1, 353	384	164	75	23	15	東京	Токуо	
1, 407	1,811	2, 133	2, 539	2, 232	1, 662	692	308	67	29	5	1	2	神奈川	Kanagawa	東京
114	108	159	122	84	60	21	11	1	_	_	_	_	山梨	Yamanashi	Tokyo
4, 808	5, 985	7, 514	9, 194	8, 722	6, 963	3, 415	1, 824	479	206	81	27	18	計	Total	
139	144	141	146	97	50	18	8	1	1	1	-	-	富山	Toyama	
142	167	199	218	184	91	30	15	6	2	4	-	1	石 川	Ishikawa	金 沢
104	122	123	132	109	37	11	10	2	1	_	1	3	福井	Fukui	Kanazawa
385	433	463	496	390	178	59	33	9	4	5	1	4	計	Total	
322	399	409	424	310	154	46	23	5	3	1	-	-	岐阜	Gifu	
630 1, 280	727 1,611	782 1, 900	822 2, 326	649 2, 058	402 1, 389	113 522	65 196	12 56	5 17	1 13	1 4	1	静岡愛知	Shizuoka Aichi	名古屋
217	261	288	266	184	1, 369	37	130	6	3	13	-	_	三重	Mie	Nagoya
2, 449	2, 998	3, 379	3, 838	3, 201	2, 057	718	297	79	28	16	5	1	計	Total	
192	251	232	263	228	146	48	13	3	1	1	-	-	滋賀	Shiga	
344	378	523	529	487	370	183	80	18	7	1	-	1	京都	Kyoto	
991	1, 183	1, 363	1,660	1, 476	1, 108	487	209	52	16	16	2	1	大 阪	Osaka	大 阪
670	798	950	1,077	928	627	305	132	46	16	11	1	3	兵 庫	Hyogo	大 阪 Osaka
173	232	267	335	227	142	66	25	10	4	3	-	-	奈 良	Nara	
68	112	122	112	97	57	21	8	1	1	-	-	-	和歌山	Wakayama	
2, 438 56	2, 954 45	3, 457	3, 976 45	3, 443	2, 450 23	1, 110	467	130	45	32	3	5	島 取	Total Tottori	
66	82	66	71	38	18	6	2	1	_	_	_	_	島根	Shimane	
223	268	292	294	260	153	35	18	1	3	_	_	_	岡山	Okayama	広島
369	391	446	475	402	263	98	33	10	4	1	-	-	広島	Hiroshima	Hiroshima
151	134	149	145	102	65	16	13	-	1	-	-	-	山口	Yamaguchi	
865	920	1, 006	1, 030	832	522	165	68	12	8	1		-	計	Total	
85	70	98	101	79	49	12	-	1	2	-		-	徳島	Tokushima	
118	137	102	141	104	59	24	14	2	-	-		-	香川	Kagawa	高 松
141	154	196	170	156	92	30	11	2	3	1	_	_	愛媛	Ehime	Takamatsu
58 402	77 438	88 484	68 480	47 386	26 226	9 75	7 32	- 5	1 6	1	_	_	高知計	Kochi Total	
642	764	847	843	734	476	248	106	29	9	2	_		福岡	Fukuoka	
86	73	116	93	70	37	12	6	3	1	_	_	-	佐賀	Saga	福岡
108	152	101	133	101	42	19	7	1	2	-	-	-	長 崎	Nagasaki	Fukuoka
836	989	1, 064	1, 069	905	555	279	119	33	12	2	-	-	計	Total	
214	256	251	264	193	104	35	16	3	-	1	-	-	熊本	Kumamoto	
118	129	151	150	108	62	27	8	2	1			-	大 分	Oita	熊本
145	149	142	114	75	46	13	6	3	3	-	-	-	宮崎	Miyazaki	Kumamoto
184	189	188	192	119	78	26	2 32	3	-	- 1	_	_	鹿児島	Kagoshima Total	
661	723	732	720	495	290	101		11	4	1			計	Total	沖 縄
236	308	405	427	342	246	68	25	4	1	-	-	-	沖 縄	Okinawa	Okinawa
16, 796	19, 936	23, 186	26, 253	22, 756	16, 009	6, 941	3, 292	849	338	156	40	28	全	国 計 Gran	nd Total

(3) 都道府県別の人員(その18) (他の区分に該当しない所得者:還付申告をした者) Income earners by prefecture (Part 18) (Other income earners: filing returns for refunds)

Inco	me earners by pr	refecture	(Part 18)	(Other in	ncome ea	rners: fil	ing retur	ns for re	funds)					
	区 分		70万円	100万円	150万円	200万円	250万円	300万円	400万円	500万円	600万円	700万円	800万円	1,000万円
	Туре	合 計	以下	以下	以下	以下	以下	以下	以下	以下	以下	以下	以下	以下
		Total												
国税局·都道府 Regional Taxation B		Total	Less than 0.7 million yen	Less than 1 million yen	Less than 1.5 million yen	Less than 2 million yen	Less than 2.5 million yen	Less than 3 million yen	Less than 4 million yen	Less than 5 million yen	Less than 6 million yen	Less than 7 million yen	Less than 8 million yen	Less than 10 million yen
札 幌 Sapporo	北海道 Hokkaido	8, 693	5, 477	411	536	363	273	202	310	235	165	125	105	154
	青森 Aomori	1, 749	1, 165	88	89	78	48	51	55	45	19	23	19	18
	岩 手 Iwate	1,875	1, 115	117	119	73	67	54	85	62	44	29	32	29
仙台	宮 城 Miyagi	3, 339	1, 784	182	191	170	131	123	204	115	94	59	55	68
Sendai	秋 田 Akita	1, 242	676	61	82	75	49	52	63	52	30	15	18	29
	山 形 Yamagata	1, 953	1, 136	115	134	90	84	77	100	52	38	28	22	19
	福島 Fukushima	2, 736	1, 469	162	178	144	113	97	149	105	65	40	36	53
	計 Total	12, 894	7, 345	725	793	630	492	454	656	431	290	194	182	216
	茨 城 Ibaraki	4, 699	2, 411	287	319	276	219	168	243	178	148	86	65	100
	栃 木 Tochigi	3, 226	1, 658	206	243	177	163	104	149	116	80	77	51	65
関東信越	群 馬 Gunma	3, 649	1, 963	205	262	200	160	125	207	134	80	61	46	63
Kanto Shinetsu	埼 玉 Saitama	15, 656	8, 456	897	1, 037	856	628	535	833	524	402	287	190	280
Silineisu	新 潟 Niigata	4, 794	2,630	305	369	249	201	185	224	165	92	83	61	71
	長 野 Nagano	4, 781	2, 825	297	327	218	187	152	221	145	97	67	53	60
	計 Total	36, 805	19, 943	2, 197	2, 557	1, 976	1, 558	1, 269	1, 877	1, 262	899	661	466	639
	千 葉 Chiba	15, 297	8, 086	843	1,035	748	599	510	820	626	384	285	245	353
市 六	東 京 Tokyo	51, 082	24, 798	2, 920	3, 447	2, 573	2,073	1, 555	2, 705	1, 982	1, 519	1, 175	957	1, 423
東京 Tokyo	神奈川 Kanagawa	27, 230	14, 491	1, 557	1, 792	1, 305	1, 089	815	1, 440	987	740	562	431	608
	山 梨 Yamanashi	1, 390	754	89	91	70	56	49	69	41	39	19	27	35
	計 Total	94, 999	48, 129	5, 409	6, 365	4, 696	3, 817	2, 929	5, 034	3, 636	2, 682	2, 041	1, 660	2, 419
	富山 Toyama	3, 008	1,675	196	205	171	116	116	133	107	64	48	33	47
金 沢	石 川 Ishikawa	2, 399	1, 339	154	184	116	69	78	107	66	50	47	36	53
Kanazawa	福 井 Fukui	1, 825	915	103	128	117	81	53	98	85	49	44	38	31
	計 Total	7, 232	3, 929	453	517	404	266	247	338	258	163	139	107	131
	岐阜 Gifu	5, 572	3, 221	289	374	300	222	181	268	167	139	79	60	92
h + P	静 岡 Shizuoka	10, 221	5, 530	557	734	525	417	350	533	358	257	189	132	195
名古屋 Nagoya	愛 知 Aichi	27, 425	15, 128	1,533	1,873	1, 386	1, 058	859	1, 299	948	701	501	417	595
	三 重 Mie	5, 205	2, 904	295	364	256	223	192	309	181	120	69	51	81
	計 Total	48, 423	26, 783	2, 674	3, 345	2, 467	1, 920	1, 582	2, 409	1, 654	1, 217	838	660	963
	滋 賀 Shiga	3, 280	1,831	189	222	162	124	111	167	101	74	58	42	45
	京 都 Kyoto	7, 689	4, 532	440	505	313	256	230	327	231	169	107	88	124
RE	大 阪 Osaka	23, 007	12, 856	1, 305	1, 586	1,009	832	632	1,061	824	560	405	313	483
大 阪 Osaka	兵庫 Hyogo	17, 776	9, 980	1,025	1, 154	863	670	537	828	588	431	330	224	410
	奈良 Nara	5, 040	2, 925	270	298	230	171	146	243	182	124	87	63	96
	和歌山 Wakayama	2, 175	1, 191	131	146	109	94	76	128	77	60	36	19	36
	計 Total	58, 967	33, 315	3, 360	3, 911	2, 686	2, 147	1, 732	2, 754	2, 003	1, 418	1, 023	749	1, 194
	鳥 取 Tottori	1, 264	766	69	90	52	54	50	57	36	16	9	15	16
	島 根 Shimane	1, 214	653	71	89	71	50	50	74	35	25	19	18	20
広島	岡 川 Okayama	4, 388	2, 539	241	247	202	174	159	224	148	97	77	54	70
Hiroshima	広島 Hiroshima	6, 716	3, 903	385	451	316	247	199	315	236	160	116	68	89
	∐ ∏ Yamaguchi	2, 915	1, 746	144	195	132	94	84	135	97	68	46	31	50
	計 Total	16, 497	9, 607	910	1, 072	773	619	542	805	552	366	267	186	245
	徳 島 Tokushima	2, 132	1,041	97	144	111	95	89	136	84	84	42	40	67
高 松	香 川 Kagawa	2, 978	1, 757	159	194	147	127	102	136	91	58	49	29	44
同 仏 Takamatsu	愛 媛 Ehime	2,870	1, 681	152	161	142	104	103	148	91	49	47	41	49
	高 知 Kochi	1, 268	651	66	87	65	74	53	84	54	22	20	16	19
	計 Total	9, 248	5, 130	474	586	465	400	347	504	320	213	158	126	179
	福 岡 Fukuoka	9,000	5, 140	475	567	374	297	277	404	294	208	169	123	194
福岡	佐 賀 Saga	1, 256	729	68	88	76	51	39	53	44	18	20	16	10
Fukuoka	長崎 Nagasaki	1, 781	989	100	132	86	63	66	95	57	32	38	23	30
	計 Total	12, 037	6, 858	643	787	536	411	382	552	395	258	227	162	234
	熊 本 Kumamoto	2, 701	1,660	147	159	133	81	66	115	73	45	33	38	51
熊本	大 分 Oita	1, 397	712	71	81	70	61	62	88	68	26	25	30	30
Kumamoto	宮 崎 Miyazaki	1, 338	679	73	112	78	60	53	75	42	29	31	14	33
	鹿児島 Kagoshima	1, 799	958	126	110	94	71	57	83	68	39	34	27	49
	計 Total	7, 235	4, 009	417	462	375	273	238	361	251	139	123	109	163
沖 縄 Okinawa	沖 縄 Okinawa	1, 337	605	66	90	59	98	80	102	63	41	25	12	26
	t Grand Total	314, 367	171, 130	17, 739	21, 021	15, 430	12, 274	10, 004	15, 702	11, 060	7, 851	5, 821	4, 524	6, 563
			, 100	. 7, 700	21,021	.5, 400		. 5, 504	.5, 702	. 1, 500	7, 001	3, 521	1, 027	0, 500

(注) この表は、「(1) 所得階級別人員」を都道府県別に示したものである。

(単位:人)

															(単位:人) (In persons)
1,200万円	1,500万円	2,000万円	3,000万円	5,000万円	1億円	2億円	5億円	10億円	20億円	50億円	100億円	100億円	区分		(III persons)
以下	以下	以下	以下		以下	以下	以下	以下	以下	以下	以下	超	Type		
Less than 12 million yen	Less than 15 million yen	Less than 20 million yen	Less than 30 million yen	Less than 50 million yen	Less than 0.1 billion yen	Less than 0.2 billion yen	Less than 0.5 billion yen	Less than 1 billion yen	Less than 2 billion yen	Less than 5 billion yen	Less than 10 billion yen	Over 10 billion yen	Region	国税局・ al Taxation Bureau	都道府県 /Prefecture
71	84	66	62	24	23	7	-	-	-	-	-	-	北海道	Hokkaido	札 幌 Sapporo
15	13	10	6	5	1	1	-	-	-	-		-	青 森	Aomori	
16	11	7	8	6	-	1	-	-	-	-	-	-	岩 手	Iwate	
46	40	37	20	10	9	1	_	_	-	-	_	=	宮城	Miyagi	仙台
9	12 15	12 12	5 15	1 2	1	_	_		_	_	_	_	秋田山形	Akita Yamagata	Sendai
36	28	29	21	5	5	_	1	_	_	_	_	_	福島	Fukushima	
135	119	107	75	29	17	3	1	-	-	-	-	-	計	Total	
51	47	41	27	21	10	1	-	-	-	-	1	-	茨 城	Ibaraki	
40	34	26	21	6	8	1	1	-	-	-	-	-	栃木	Tochigi	
34	31	31	27	9	6	2	2		1	_	_	_	群馬	Gunma	関東信越
188 51	181 35	169 26	103 24	48 12	30 9	9 2	3	_	_	_	_	_	埼 玉 新 潟	Saitama Niigata	Kanto Shinetsu
43	33	22	17	8	6	2	_	1	_	_	_	_	長野	Nagano	
407	361	315	219	104	69	17	6	1	1	-	1	-	計	Total	
197	163	156	131	58	37	16	5	-	-	-	-	-	千 葉	Chiba	
881	886	765	634	350	258	112	49	12	5	3	-	-	東京	Tokyo	東京
337	342	316	200	112	57	30	18	1	-	-	-	-	神奈川	Kanagawa	Tokyo
17 1, 432	7 1, 398	11 1, 248	5 970	528	1 353	2 160	72	13	5	3	_	_	山梨計	Yamanashi Total	
31	1, 396	1, 240	17	4	5	1	2	-	-	-	_		富山	Toyama	
21	26	16	14	15	7	1	_	_	_	_	_	_	石川	Ishikawa	金沢
24	23	18	8	3	5	2	-	-	-	-	-	-	福井	Fukui	Kanazawa
76	67	53	39	22	17	4	2	-	-	-	-	-	計	Total	
54	42	39	19	17	6	3	-	-			-	_	岐 阜	Gifu	
112	125	87	72	26	15	4	2	-	-	-	1	-	静岡	Shizuoka	名古屋
338 39	271 38	243 42	124 18	62 10	51 10	25 1	9 2	3	1	_	_		愛知三重	Aichi Mie	Nagoya
543	476	411	233	115	82	33	13	3	1	_	1	_	計	Total	
40	46	29	16	13	6	3	1	-	-	-	-	-	滋賀	Shiga	
105	81	60	52	32	23	11	2	1	-	-	-	-	京都	Kyoto	
308	261	230	150	91	63	21	14	2	_	1	-	_	大 阪	Osaka	大 阪
198	204	139	93	50	27	12	11	1	1	-	_	=	兵 庫	Hyogo	Osaka
53 26	45	43	32	17 5	9	5	-	1	_	_	_	_	奈 良 和歌山	Nara Wakayama	
730	14 651	18 519	6 349	208	130	52	1 29	5	1	1	_	_	計	Total	
8	10	5	10	-	-	1	-	-	-	-	-	-	鳥取	Tottori	
9	13	8	5	1	2	1	_	_	-	-	_	-	島根	Shimane	
51	30	36	23	7	5	1	2	1	-	-	-	-	岡山	Okayama	広 島
49	59	43	35	26	11	5	2	1	-	-	-	-	広島	Hiroshima	Hiroshima
23	24	20	11	11	3	1	-	-	-	-	-	-	山 口	Yamaguchi	
140 28	136 27	112 23	84 14	45	21 6	9	4	2	-	-	-	-	徳島	Total Tokushima	
23	26	13	9	8	3	3	_	_	_	_	_	_	香川	Kagawa	
30	24	26	9	7	5	1	-	-	-	-	-	-	愛媛	Ehime	高 松 Takamatsu
17	16	13	6	3	-	1	1	-	-	-	-	-	高 知	Kochi	ranamaisu
98	93	75	38	22	14	5	1	-	-	-	-	-	計	Total	
136	114	96	61	28	29	7	5	2	_	-	-	-	福岡	Fukuoka	
11 18	10 19	11 14	7 10	2 3	1 2	1 4	_	1	_	_	_	_	佐 賀 長 崎	Saga Nagasaki	福 岡 Fukuoka
165	143	121	78	33	32	12	5	3	_	_	_	_	· 技 · 畸	Nagasaki Total	
18	32	20	17	6	5	1	-	1	_	-	-	-	熊本	Kumamoto	
16	21	19	11	4	2	_	-	-	-	-	-	-	大 分	Oita	&E -
14	14	17	8	3	1	2	-	-	-	-	-	-	宮崎	Miyazaki	熊 本 Kumamoto
17	24	17	17	4	1	3	-	-	-	-	-	-	鹿児島	Kagoshima	
65	91	73	53	17	9	6	-	1	-	-	-	_	計	Total	沖縄
15	18	18	13	4	2		-	-	-	-		-	沖 縄	Okinawa	Okinawa
3, 877	3, 637	3, 118	2, 213	1, 151	769	308	133	28	8	4	2	-	全	国 計 Grai	nd Total

2-3 所得種類別人員、所得金額

Number of income earners by Income Type, and Amount of Income

(1) 所得種類別内訳

Breakdown by income type

				у писопис сурс									
		区		分	人員	主たるもの	従たるもの	申告納税額 のある者	主たるもの	従たるもの	還付申告 をした者	主たるもの	従たるもの
			Туре		Number of taxpayers	Main	Secondary	Number of taxpayers who have income tax self-assessment	Main	Secondary	Number of filing returns for refund	Main	Secondary
					人 Person	人 Person	人 Person	人 Person	人 Person	人 Person	人 Person	人 Person	人 Person
事	業	所	得	Operating income	4, 739, 035	3, 955, 099	783, 936	2, 179, 766	1, 819, 381	360, 385	1, 240, 352	903, 100	337, 252
	うち営	業 等	所 得	Business income	4, 191, 311	3, 641, 775	549, 536	1, 909, 121	1, 662, 498	246, 623	1, 079, 087	837, 193	241, 894
	うち農	業	斤 得	Farm income	547, 724	313, 324	234, 400	270, 645	156, 883	113, 762	161, 265	65, 907	95, 358
利	子	所	得	Interest income	18, 303	1, 633	16, 670	10, 194	561	9, 633	6, 803	601	6, 202
配	当	所 得	等	Dividend income, etc.	1, 624, 404	222, 685	1, 401, 719	404, 576	7, 692	396, 884	1, 209, 939	211, 263	998, 676
不	動	産 所	得	Real estate income	3, 256, 848	1, 548, 670	1, 708, 178	2, 193, 381	1, 061, 489	1, 131, 892	616, 102	134, 194	481, 908
給	与	所	得	Employment income	12, 338, 993	10, 657, 670	1, 681, 323	3, 523, 031	2, 578, 469	944, 562	8, 191, 877	7, 536, 936	654, 941
総	合 譲	渡月	折 得	Comprehensive capital gains	58, 033	15, 546	42, 487	36, 950	9, 056	27, 894	13, 256	2, 396	10, 860
-	時	所	得	Occasional income	263, 252	65, 706	197, 546	159, 155	37, 221	121, 934	77, 164	12, 851	64, 313
雑		所	得	Miscellaneous income	9, 068, 042	5, 651, 739	3, 416, 303	2, 722, 820	801, 079	1, 921, 741	5, 423, 330	4, 119, 355	1, 303, 975
(打	益通算等	等による	差額)	(Difference by aggregation of profit and loss, etc.)									
1	合		計	Total	31, 366, 910	22, 118, 748	9, 248, 162	11, 229, 873	6, 314, 948	4, 914, 925	16, 778, 823	12, 920, 696	3, 858, 127
分	離短期	割譲 渡	所 得	Short term separate capital gains	14, 065	4, 220	9, 845	11, 213	3, 312	7, 901	2, 065	372	1, 693
分	離長期	期 譲 渡	所 得	Long term separate capital gains	294, 067	217, 736	76, 331	269, 883	206, 720	63, 163	13, 576	2, 932	10, 644
株:	式等の	譲渡所	得等	Capital gains of stocks, etc.	487, 924	119, 921	368, 003	183, 698	46, 634	137, 064	294, 625	67, 858	226, 767
山	林	所	得	Timber income	3, 527	1, 039	2, 488	2, 297	627	1,670	854	195	659
退	職	所	得	Retirement income	38, 698	16, 890	21, 808	8, 652	2, 454	6, 198	29, 788	14, 369	15, 419
á	総		計	Grand total	32, 205, 191	22, 478, 554	9, 726, 637	11, 705, 616	6, 574, 695	5, 130, 921	17, 119, 731	13, 006, 422	4, 113, 309
_													

調査対象等: 令和2年分の申告所得税について、令和3年4月30日までに申告又は処理(更正、決定等)した者の令和3年6月30日現在の総所得金額等を所得の種類別に区分して、人員、所得金額、損失の状況を示したものである。

- (注) 1 1人で2以上の種類の所得を併有する場合は、各種類の所得のうち最も大きいものを「主たるもの」欄に、その他のものを「従たるもの」欄に、それぞれ該当する種類ごとに1人として掲げた。また、所得金額は、主たるもの及び従たるものを区分することなく、各種類ごとの所得金額の合計額を掲げた。
 - 2 「配当所得等」には、特定公社債等に係る利子所得も含まれている。

Subject of survey: With respect to the persons who filed final returns or whose cases processed (correction or determination) were completed for 2020 by April 30, 2021, statistics of number of taxpayers, amount of income, total losses is shown by type of income composing total net income as of June 30, 2021.

Note: 1 When one person has two or more types of income, for the income type which accounts for the largest part of his income the person is counted in the column of "Main" and for the other income types the person is also counted in "Secondary". Amount of income represents the total amount of income of each type without regarding the distinction between "Main" and "Secondary".

2 Dividend income, etc. includes interest income from public and corporate bonds.

			(別掲) 損失	額のある者(S	eparate tabula	tion) Taxpaye	rs with losses				
所得金額	申告納税額のある者	還付申告 をした者	人員	申告納税額のある者	還付申告 をした者	損失額計	申告納税額のある者	還付申告 をした者	区		分
Amount of income	Number of taxpayers who have income tax self-assessment	Number of filing returns for refund	Number of taxpayers	Number of taxpayers who have income tax self-assessment	Number of filing returns for refund	Total losses	Number of taxpayers who have income tax self-assessment	Number of filing returns for refund		Туре	
百万円 Million yen	百万円 Million yen	百万円 Million yen	人 Person	人 Person	人 Person	百万円 Million yen	百万円 Million yen	百万円 Million yen			
10, 585, 408	7, 556, 028	2, 164, 187	1, 389, 022	203, 295	728, 155	1, 203, 787	146, 261	625, 089	事 業 産	折 得	Operating income
9, 792, 456	6, 905, 902	2, 080, 257	834, 197	70, 122	390, 586	865, 842	69, 930	426, 952	うち営業	等所得	Business income
792, 952	650, 126	83, 930	554, 825	133, 173	337, 569	337, 945	76, 331	198, 137	うち 農 業	所 得	Farm income
13, 682	10, 715	2, 634	-	-	-	-	-	-	利 子 店	听 得	Interest income
1, 339, 882	770, 131	567, 419	-	-	-	-	-	-	配当所	得 等	Dividend income, etc.
6, 939, 838	6, 248, 404	410, 494	381, 860	46, 374	267, 428	421, 885	45, 186	315, 065	不 動 産	所 得	Real estate income
51, 575, 882	17, 714, 214	32, 657, 843	_	_	-	-	_	-	給 与 点	听 得	Employment income
91, 774	74, 461	11, 724	13, 860	5, 988	5, 060	12, 942	3, 339	7, 288	総合譲渡	所 得	Comprehensive capital gains
281, 740	230, 701	38, 767	_	_	-	-	_	-	一 時 疗	听 得	Occasional income
9, 632, 829	3, 023, 410	6, 285, 227	-	-	-	-	-	-	雑 所	得	Miscellaneous income
888, 000	100, 826	367, 724				824, 492	238, 481	483, 553	(損益通算等によ	(る差額)	(Difference by aggregation of profit and loss, etc.)
81, 349, 035	35, 728, 890	42, 506, 019	1, 784, 742	255, 657	1, 000, 643	2, 463, 106	433, 267	1, 430, 995	合	計	Total
64, 482	60, 854	3, 008	1,820	714	803	-	_	-	分離短期譲	渡所得	Short term separate capital gains
4, 084, 514	4, 043, 105	30, 749	16, 038	4, 482	8, 520	-	-	-	分離長期譲	渡所得	Long term separate capital gains
3, 606, 359	3, 093, 880	503, 528	1	1	-	-	-	-	株式等の譲渡	所得等	Capital gains of stocks, etc.
3, 643	3,062	424	385	89	264	-	_	-	山 林 京	所 得	Timber income
209, 366	83, 122	125, 658	-	-	-	-	-	-	退 職 戸	所 得	Retirement income
89, 317, 400	43, 012, 913	43, 169, 387	1, 802, 986	260, 943	1, 010, 230	2, 463, 106	433, 267	1, 430, 995	総	計	Grand total

所得種類別人員、所得金額の累年比較(その1) (合計)

Yearly comparison of numbers of income earners by income type and amount of income (Part 1: Total)

(単位:人) ① 人 Number of taxpayers (In persons)

		区		01 00	放payers		28年分 016		9年分		30年分)18	令和元 20	元年分 19		2 年分 220
					,,	主たるもの	従たるもの								
				Гуре		Main	Secondary								
							外 Excluding								
							1, 346, 948		1, 349, 783		1, 379, 590		1, 368, 758		1, 389, 022
事	3	業	所	得	Operating income	3, 794, 172	751, 015	3, 761, 692	760, 689	3, 746, 948	739, 368	3, 699, 897	722, 796	3, 955, 099	783, 936
							780, 278		798, 140		817, 553		809, 731		834, 197
	うり	ら営	業等	所得	Business income	3, 435, 887	460, 015	3, 414, 634	475, 614	3, 414, 818	475, 802	3, 381, 739	474, 384	3, 641, 775	549, 536
							566, 670		551, 643		562, 037		559, 027		554, 825
	うり	ら農	業	折 得	Farm income	358, 285	291, 000	347, 058	285, 075	332, 130	263, 566	318, 158	248, 412	313, 324	234, 400
利		子	所		Interest income	1, 939	17, 121	1, 831	16, 230	1, 858	16, 351	1, 757	16, 450	1,633	16, 670
配	当	月	斤得	等	Dividend income, etc.	200, 240	1, 195, 754	224, 696	1, 342, 260	223, 809	1, 329, 155	237, 699	1, 350, 469	222, 685	1, 401, 719
					Real estate		364, 133		362, 533		366, 124		371, 544		381, 860
不	動	直	崔 所	得	income	1, 581, 574	1, 692, 626	1, 575, 426	1, 701, 753	1, 580, 292	1, 697, 615	1, 567, 204	1, 676, 547	1, 548, 670	1, 708, 178
給		与	所	得	Employment income	9, 788, 361	1, 510, 634	10, 096, 454	1, 543, 134	10, 356, 432	1, 539, 656	10, 388, 344	1, 536, 665	10, 657, 670	1, 681, 323
					Comprehensive		14, 675		15, 111		14, 717		14, 248		13, 860
総	合	譲	渡月	斤 得	capital gains	9, 320	33, 136	10, 439	34, 437	10, 255	35, 185	12, 901	39, 422	15, 546	42, 487
-	1	時	所	得	Occasional income	57, 272	133, 041	61, 466	158, 440	66, 472	193, 382	61, 990	155, 697	65, 706	197, 546
雑		戸	斤	得	Miscellaneous income	5, 905, 758	3, 134, 050	5, 807, 982	3, 239, 220	5, 834, 141	3, 257, 369	5, 714, 874	3, 271, 161	5, 651, 739	3, 416, 303
							1, 725, 756		1, 727, 427		1, 760, 431		1, 754, 550		1, 784, 742
	合		Ī	†	Total	21, 338, 636	8, 467, 377	21, 539, 986	8, 796, 163	21, 820, 207	8, 808, 081	21, 684, 666	8, 769, 207	22, 118, 748	9, 248, 162
					Short term separate		1, 705		1, 852		1,809		1,788		1,820
分	雏兒	豆期	譲渡	所得	capital gains	4, 831	9, 997	5, 008	,	4, 934	10, 873	4, 428	10, 251	4, 220	9, 845
					Long term separate		20, 420		19, 008		18, 062		17, 535		16, 038
分	雛長	・期	譲渡	所得	capital gains	231, 928	68, 265	239, 667	72, 034	249, 074	75, 153	239, 913	75, 632	217, 736	76, 331
株式	七等	の調	譲渡所	得等	Capital gains of stocks, etc.	68, 185	230, 675	142, 077	396, 185	95, 550	305, 926	85, 375	301, 573	119, 921	368, 003
							337		357		460		342		385
Щ	,	林	所	得	Timber income	1, 170		1, 234		1, 362		1, 350	2, 905	1, 039	
退]	職	所	得	Retirement income	19, 380	16, 819	18, 391	17, 246	17, 577	18, 500	16, 352	18, 608	16, 890	21, 808
							1, 748, 218		1, 748, 644		1, 780, 762		1, 774, 215		1, 802, 986
	総		Ē	t	Grand Total	21, 664, 130	8, 795, 610	21, 946, 363	9, 295, 033	22, 188, 704	9, 221, 515	22, 032, 084	9, 178, 176	22, 478, 554	9, 726, 637

- (注)
- 1 この表は、「(1) 所得種類別内訳」の累年比較を示したものである。 2 外書は、損失額のある者の人員を掲げた。 3 平成28年分以降の「配当所得等」には、特定公社債等に係る利子所得も含まれている。

- 2 "Excluding" shows the amount of losses of those who have losses.
- 3 Dividend income, etc. for the year after 2016 includes interest income from public and corporate bonds.

② 所得金額 (単位:百万円) (In millions of yen) Amount of income

	A	mount o	of in	come									(In mill	ions of yen)
	区	Ту	pe	分	平成2 20			9年分 1 7		0年分 18		元年分 19	1	2年分 1 20
					外 Excluding		外 Excluding		外 Excluding		外 Excluding		外 Excluding	
事	業	所	得	Operating income	1, 083, 011	9, 862, 443	1, 259, 125	9, 837, 494	1, 131, 690	9, 830, 767	1, 138, 673	9, 872, 644	1, 203, 787	10, 585, 408
	うち 営	業等所	行得	Business income	790, 107	8, 875, 009	892, 645	8, 925, 160	808, 322	9, 011, 104	800, 594	9, 121, 130	865, 842	9, 792, 456
	うち農	業所	得	Farm income	292, 904	987, 434	366, 479	912, 333	323, 368	819, 663	338, 079	751, 514	337, 945	792, 952
利	子	所	得	Interest income	-	18, 416	-	17, 284	-	16, 528	-	16, 322	-	13, 682
配	当页	所 得	等	Dividend income, etc.	_	1, 027, 050	-	1, 285, 493	-	1, 341, 948	_	1, 312, 316	_	1, 339, 882
不	動	奎 所	得	Real estate income	362, 689	6, 868, 782	366, 114	6, 921, 292	393, 618	6, 932, 981	410, 227	6, 903, 837	421, 885	6, 939, 838
給	与	所	得	Employment income	-	45, 107, 959	-	47, 291, 641	-	49, 112, 013	_	49, 497, 742	-	51, 575, 882
総	合 譲	渡所	得	Comprehensive capital gains Occasional	11, 293	60, 559	12, 335	71, 956	13, 472	63, 474	12, 605	75, 787	12, 942	91, 774
_	時	所	得	income	-	253, 301	-	275, 522	-	300, 807	-	279, 120	-	281, 740
雑	Ē	折	得	Miscellaneous income	_	9, 477, 106	_	9, 440, 358	_	9, 335, 203	_	9, 026, 879	_	9, 632, 829
(損益	企通算等	による差	貊)	(Difference by aggregation of ofit and loss, etc.)	550, 127	692, 664	937, 688	856, 694	588, 701	713, 936	622, 978	708, 815	824, 492	888, 000
4	ì	計		Total	2, 007, 121	73, 368, 279	2, 575, 262	75, 997, 734	2, 127, 481	77, 647, 657	2, 184, 483	77, 693, 461	2, 463, 106	81, 349, 035
分削	É短期	譲渡彦	行得	Short term separate capital gains	-	83, 046	-	80, 472	-	82, 389	_	69, 051	_	64, 482
分離	善長 期	譲渡所	行得	Long term separate capital gains	-	4, 412, 204	-	4, 682, 324	-	4, 982, 668	_	4, 814, 595	-	4, 084, 514
株式	等の記	譲渡所得	导等	Capital gains of stocks, etc.	-	2, 673, 235	-	3, 660, 929	-	3, 270, 368	-	3, 345, 848	-	3, 606, 359
Щ	林	所	得	Timber income	-	3, 909	-	4, 592	-	5, 114	-	5, 102	-	3, 643
退	職	所	得	Retirement income	_	176, 355	_	173, 266	-	182, 789	_	177, 087	_	209, 366
総		Ī	+	Grand Total	2, 007, 121	80, 717, 029	2, 575, 262	84, 599, 318	2, 127, 481	86, 170, 984	2, 184, 483	86, 105, 145	2, 463, 106	89, 317, 400

⁽注)

- $2\,\,$ "Excluding" shows the amount of losses of those who have losses.
- 3 Dividend income, etc. for the year after 2016 includes interest income from public and corporate bonds.

この表は、「(1) 所得種類別内訳」の累年比較を示したものである。 外書は、損失額のある者の損失額を掲げた。 平成28年分以降の「配当所得等」には、特定公社債等に係る利子所得も含まれている。

所得種類別人員、所得金額の累年比較(その2) (申告納税額のある者)

Yearly comparison of numbers of income earners by income type and amount of income (Part2: Taxpayers who have income tax self-assessment)

(単位:人) Number of taxpayers (In persons)

_		INI	umbe	r of t	axpayers									1	(In persons)
		_					8年分		29年分		10年分	令和5			2年分
		区			分		016		017		018	-	19		20
				Type		主たるもの Main	従たるもの Secondary								
				туре		Wani	外	Walli	外	Main	外	Main	外	Walli	外
							Excluding								
							201, 092		200, 027		199, 327		196, 246		203, 295
事	-	業	所	得	Operating income	1, 743, 574	333, 046	1, 708, 861	336, 716	1, 691, 998	321, 096	1, 678, 957	312, 141	1, 819, 381	360, 385
							65, 331		66, 715		66, 632		64, 812		70, 122
	うり	ち営	業等	所得	Business income	1, 548, 914	190, 675	1, 527, 435	197, 785	1, 525, 761	195, 449	1, 526, 256	194, 587	1, 662, 498	246, 623
							135, 761		133, 312		132, 695		131, 434		133, 173
	うり	ち農	業	所 得	Farm income	194, 660	142, 371	181, 426	138, 931	166, 237	125, 647	152, 701	117, 554	156, 883	113, 762
利	-	子	所	得	Interest income	717	10,064	692	9, 684	676	9, 635	655	9, 583	561	9, 633
配	当	i 彦	斤 得	事 等	Dividend income, etc.	6, 963	354, 498	7, 685	389, 154	7, 748	380, 827	8, 018	376, 761	7, 692	396, 884
					D 1		46, 864		47, 096		46, 178		44, 448		46, 374
不	動	J 궑	臣 月	行 得		1, 098, 124	1, 139, 888	1, 093, 832	1, 135, 701	1, 094, 693	1, 126, 239	1, 087, 339	1, 106, 492	1, 061, 489	1, 131, 892
給		与	所	得	Employment income	2, 460, 687	838, 232	2, 515, 871	854, 901	2, 539, 435	846, 554	2, 508, 745	844, 021	2, 578, 469	944, 562
					Comprehensive		6, 771		6, 711		6, 367		6, 414		5, 988
総	合	譲	渡	折 得	capital gains	4, 265	21, 611	5, 161	22, 497	4, 770	22, 711	6, 823	25, 595	9, 056	27, 894
-	1	時	所	得	Occasional income	36, 529	83, 656	39, 357	102, 795	42, 701	125, 917	40, 551	100, 530	37, 221	121, 934
雑		戸	F	得	Miscellaneous income	765, 308	1, 797, 769	748, 538	1, 834, 540	722, 388	1, 845, 361	703, 125	1, 842, 667	801, 079	1, 921, 741
							254, 727		253, 834		251, 872		247, 108		255, 657
	合		i	Ħ	Total	6, 116, 167	4, 578, 764	6, 119, 997	4, 685, 988	6, 104, 409	4, 678, 340	6, 034, 213	4, 617, 790	6, 314, 948	4, 914, 925
					Short term separate		772		751		721		755		714
分科	雏兔	豆期	譲渡	所得	capital gains	4, 101	8, 292	4, 155	8, 726	4,031	8, 932	3, 543	8, 355	3, 312	7, 901
					Long term separate		5, 375		5, 173		4, 922		4, 828		4, 482
分頁	難長	長期	譲渡	所得	capital gains	222, 316	57, 701	229, 730	60, 400	238, 584	62, 848	229, 504	62, 728	206, 720	63, 163
															1
株式	弋等	の静	護渡月	行得等	Capital gains of stocks, etc.	30, 654	88, 362	56, 409	145, 910	40, 222	111, 806	35, 464	100, 376	46, 634	137, 064
							83		101		111		82		89
山	7	林	所	得		729	1,651	802	1, 899	867	1, 996	883	1, 947	627	1,670
退]	職	所	得	Retirement income	1,865	4, 795	1, 823	4, 968	1, 931	5, 467	1, 982	5, 363	2, 454	6, 198
							260, 957		259, 859		257, 626		252, 773		260, 943
	総		i	Ħ	Grand Total	6, 375, 832	4, 739, 565	6, 412, 916	4, 907, 891	6, 390, 044	4, 869, 389	6, 305, 589	4, 796, 559	6, 574, 695	5, 130, 921
									I .						

- (注)
- 1 この表は、「(1) 所得種類別内訳」の累年比較を示したものである。 2 外書は、損失額のある者の人員を掲げた。 3 平成28年分以降の「配当所得等」には、特定公社債等に係る利子所得も含まれている。

- 2 "Excluding" shows the amount of losses of those who have losses.
- 3 Dividend income, etc. for the year after 2016 includes interest income from public and corporate bonds.

所得金額 (単位:百万円) Amount of income (In millions of yen)

		An	nount (of in	come									(in mill	ions of yen)
		区	Ту	ре	分	平成2 20			9年分 1 7		0年分 18		元年分 19		2年分 2 2 0
						外 Excluding		外 Excluding		外 Excluding		外 Excluding		外 Excluding	
事	業	<u> </u>	所	得	Operating income	143, 908	7, 090, 105	145, 581	7, 011, 942	146, 920	6, 986, 947	145, 486	7, 056, 243	146, 261	7, 556, 028
	うち	営	業等原	千得	Business income	72, 075	6, 261, 614	72, 951	6, 254, 974	72, 236	6, 318, 829	69, 196	6, 450, 504	69, 930	6, 905, 902
	うち	農	業所	得	Farm income	71, 833	828, 491	72, 631	756, 968	74, 684	668, 118	76, 290	605, 740	76, 331	650, 126
利	子	-	所	得	Interest income	-	15, 188	-	14, 068	-	13, 274	-	13, 052	-	10, 715
配	当	所	得	等	Dividend income, etc.	_	599, 315	_	685, 605	-	812, 235	_	720, 375	_	770, 131
不	動	産	所	得	Real estate income	39, 358	6, 212, 051	42, 464	6, 242, 758	42, 616	6, 256, 065	42, 348	6, 228, 228	45, 186	6, 248, 404
給	与	Î-	所	得	Employment income	-	16, 537, 343	-	17, 029, 883	-	17, 386, 228	_	17, 098, 490	-	17, 714, 214
総	合	譲	渡所	得	Comprehensive capital gains	3, 425	43, 784	4, 028	53, 724	3, 526	46, 346	3, 560	60, 769	3, 339	74, 461
-	畦	ŕ	所	得	Occasional income	_	208, 299	_	227, 811	_	250, 259	_	232, 493	_	230, 701
雑		所		得	Miscellaneous income	_	2, 699, 544	-	2, 774, 274	-	2, 698, 160	-	2, 578, 371	-	3, 023, 410
(損	益通算	算等に	こよる差	額)	(Difference by aggregation of ofit and loss, etc.)	160, 302	72, 829	237, 615	70, 409	170, 777	69, 314	169, 136	65, 575	238, 481	100, 826
	合		計	-	Total	346, 993	33, 478, 458	429, 688	34, 110, 475	363, 839	34, 518, 828	360, 530	34, 053, 597	433, 267	35, 728, 890
分員	雛 短	期言	譲渡彦	行得	Short term separate capital gains	-	78, 662	-	74, 393	-	77, 238	_	65, 081	_	60, 854
分日	雛長	期言	譲渡別	行得	Long term separate capital gains	-	4, 376, 480	-	4, 640, 291	-	4, 942, 219	-	4, 765, 427	-	4, 043, 105
株式	大等の	の譲	渡所往	导等	Capital gains of stocks, etc.	-	2, 476, 638	-	3, 051, 459	-	2, 949, 602	_	3, 039, 911	-	3, 093, 880
Щ	材	k	所	得	Timber income	-	3, 323	-	3, 998	-	4, 457	_	4, 305	_	3, 062
退	暗	ŧ	所	得	Retirement income	_	63, 226	_	62, 575	_	71, 307	_	69, 018	_	83, 122
彩	Š		Ī	Ħ	Grand Total	346, 993	40, 476, 788	429, 688	41, 943, 190	363, 839	42, 563, 650	360, 530	41, 997, 339	433, 267	43, 012, 913

- (注) 1 2
- この表は、「(1) 所得種類別内訳」の累年比較を示したものである。 外書は、損失額のある者の損失額を掲げた。 平成28年分以降の「配当所得等」には、特定公社債等に係る利子所得も含まれている。

- $2\,\,$ "Excluding" shows the amount of losses of those who have losses.
- 3 Dividend income, etc. for the year after 2016 includes interest income from public and corporate bonds.

所得種類別人員、所得金額の累年比較(その3) (還付申告をした者) Yearly comparison of numbers of income earners by income type and amount of income (Part3: Filing returns for refund)

(単位:人) ① 人 員 Number of taxpayers (In persons)

_		Nu	mber	of ta	xpayers										(In persons)
						平成2	8年分	平成2	9年分	平成3	0年分	令和え	元年分	令和:	2年分
		X			分	20	16	20	17	20	18	20	19	20	020
						主たるもの	従たるもの								
			Ty	ре		Main	Secondary								
							外		外		外		外		外
							Excluding								
							702, 978		708, 381		732, 122		735, 317		728, 155
事	業		所	得	Operating income	846, 763	336, 941	864, 018	344, 550	874, 627	341, 105	874, 329	336, 132	903, 100	337, 252
							352, 712		368, 708		384, 943		392, 243		390, 586
	ふた	份:	坐 等 百	斤温	Business income	777, 253	217, 493	793, 017	226, 350	802, 871	229, 718	804, 145	230, 578	837, 193	
	,,,	Н.	AC 17 /2	1 10	Daomess mesme	111, 200	350, 266	100,011	339, 673	,	347, 179	001, 110	343, 074	001, 100	337, 569
		r#ts	** =r	48		40.540	· 1		· ·		· 1	50.404	_ ^	45.005	· 1
	うち	辰	業所	待	Farm income	69, 510	119, 448	71, 001	118, 200	71, 756	111, 387	70, 184	105, 554	65, 907	95, 358
利	子		所	得	Interest income	678	6, 156	652	5, 779	694	5, 963	646	6, 103	601	6, 202
	M		/B	Anha-	Dividend income,	400.000		04.4.400	0.40.400	040 500	0.40, 400	000 500	000 445	044 000	000 454
配	当	所	得	等	etc.	190, 229	835, 722	214, 406	948, 136	212, 598	942, 492	226, 528	968, 415	211, 263	998, 676
					Real estate		248, 017		247, 910		252, 292		260, 474		267, 428
不	動	産	所	得	income	129, 176	468, 034	133, 602	482, 175	135, 473	485, 255	137, 617	485, 445	134, 194	481, 908
給	与		所	得	Employment income	6, 877, 355	611, 987	7, 116, 082	627, 126	7, 328, 264	630, 986	7, 399, 957	630, 686	7, 536, 936	654, 941
							5, 077		5, 425		5, 482		5, 103		5, 060
総	合	譲	渡所	得	Comprehensive capital gains	1, 781	8, 260	1,874	8,672	1, 936	8, 991	2, 244	10, 204	2, 396	10, 860
	n.i			/8	Occasional										
	時	-	所	得	income Miscellaneous	9, 993	42, 329	10, 625	47, 598	11, 410	58, 109	10, 399	47, 907	12, 851	64, 313
雑		所		得	income	4, 458, 948	1, 167, 945	4, 374, 069	1, 236, 432	4, 406, 290	1, 244, 077	4, 304, 912	1, 262, 419	4, 119, 355	1, 303, 975
							956, 072		961, 716		989, 896		1, 000, 894		1, 000, 643
	合		計		Total	12, 514, 923	3, 477, 374	12, 715, 328	3, 700, 468	12, 971, 292	3, 716, 978	12, 956, 632	3, 747, 311	12, 920, 696	3, 858, 127
							633		747		779		728		803
分	難短	期記	赛 渡 月	斤得	Short term separate capital gains	255	1, 479	342	1,666	397	1,700	411	1,667	372	1, 693
							11,662		10, 596		9, 852		9, 402		8, 520
分	維長	期言	襄 渡 戸	斤得	Long term separate capital gains	2, 414	8, 575	2, 583	9, 597	2, 779	10, 094	2, 852	10, 709	2, 932	10, 644
	JI. 2	791 H	SC 100 //	1 10	cupital gamo	2, 111	0,010	2,000	3,001	2, 110	10,001	2,002	10,100	2, 302	10, 011
					Capital gains of										
株	七等(り譲	渡所征	导等	stocks, etc.	33, 348	138, 754	79, 792	245, 354	51, 122	190, 594	46, 035	197, 820	67, 858	226, 767
							214		220		310		221		264
山	材		所	得	Timber income	163	666	159	705	205	780	233	798	195	659
退	鵈	È	所	得	Retirement income	17, 424	11,812	16, 478	12, 084	15, 561	12, 831	14, 288	13, 069	14, 369	15, 419
							968, 581		973, 279		1. 000. 837		1. 011. 245		1, 010, 230
	総		計		Grand Total	12, 568, 527	3, 638, 660	12. 814. 682	3, 969, 874	13, 041, 356	3, 932, 977	13, 020, 451	3, 971, 374	13. 006. 422	
	祕		Τā		Grand Total	12, 308, 527	3, 038, 660	12, 814, 682	3, 909, 874	13, 041, 356	3, 932, 977	13, 020, 451	3, 971, 374	13, 000, 422	4, 113, 309

⁽注)

¹ この表は、「(1) 所得種類別内訳」の累年比較を示したものである。 2 外書は、損失額のある者の人員を掲げた。 3 平成28年分以降の「配当所得等」には、特定公社債等に係る利子所得も含まれている。

^{2 &}quot;Excluding" shows the amount of losses of those who have losses.

³ Dividend income, etc. for the year after 2016 includes interest income from public and corporate bonds.

所得金額 (単位:百万円) Amount of income (In millions of yen)

	I	Amount of	ıncome									(in mill	ons of yen)
	Z	<u>C</u> Type	分		8年分 1 6		9年分 17	平成3 20	0年分 18		元年分 19		2年分 20
				外 Excluding		外 Excluding		外 Excluding		外 Excluding		外 Excluding	
事	業	所	号 Operating income	569, 320	1, 975, 530	575, 226	2, 034, 917	602, 654	2, 049, 838	616, 215	2, 042, 191	625, 089	2, 164, 187
	うち 営	営業等所	号 Business income	396, 839	1, 881, 363	399, 998	1, 942, 221	412, 956	1, 957, 994	420, 085	1, 954, 725	426, 952	2, 080, 257
	うち 農	農業 所	号 Farm income	172, 481	94, 167	175, 228	92, 695	189, 697	91, 843	196, 130	87, 466	198, 137	83, 930
利	子	所	导 Interest income	_	2, 847	-	2, 847	-	2, 869	_	2, 928	-	2,634
配	当	所 得	Dividend income, etc.	-	425, 499	-	597, 772	-	527, 431	-	589, 666	-	567, 419
不	動	産所	Real estate income Employment	258, 143	387, 191	261, 646	414, 372	287, 132	409, 471	304, 845	412, 811	315, 065	410, 494
給	与	所 ?	上mployment income	-	27, 584, 735	-	29, 249, 285	-	30, 636, 823	-	31, 342, 423	-	32, 657, 843
総	合 譲	渡所		5, 541	12, 115	5, 852	13, 683	7, 673	12, 295	6, 734	10, 493	7, 288	11,724
_	時	所	Occasional income	-	34, 579	-	36, 823	-	39, 414	-	35, 679	-	38, 767
雑		所	Miscellaneous income	_	6, 513, 399	_	6, 396, 028	_	6, 367, 471	_	6, 181, 868	-	6, 285, 227
(損	益通算等	等による差額	(Difference by aggregation of profit and loss, etc.)	296, 647	253, 127	608, 702	253, 197	334, 976	268, 145	370, 866	272, 802	483, 553	367, 724
1	合	計	Total	1, 129, 651	37, 189, 021	1, 451, 427	38, 998, 923	1, 232, 435	40, 313, 756	1, 298, 661	40, 890, 860	1, 430, 995	42, 506, 019
分爵	雅短其	用譲渡所?		-	3, 327	-	5, 512	-	4, 488	-	3, 289	-	3, 008
分育	惟長其	朗譲渡所?	Long term separate capital 要 gains	-	24, 980	-	30, 992	-	28, 997	-	37, 728	-	30, 749
株式	に等の	譲渡所得	Capital gains of stocks, etc.	-	190, 786	-	598, 829	-	312, 945	-	293, 720	-	503, 528
山	林	所 ;	号 Timber income	-	404	_	431	_	468	_	639	-	424
退	職	所	Retirement income	_	112, 373	_	109, 730	_	110,830	_	107, 220	-	125, 658
総	}	計	Grand Total	1, 129, 651	37, 520, 892	1, 451, 427	39, 744, 418	1, 232, 435	40, 771, 483	1, 298, 661	41, 333, 456	1, 430, 995	43, 169, 387

- (注)
 - 1 2
- この表は、「(1) 所得種類別内訳」の累年比較を示したものである。 外書は、損失額のある者の損失額を掲げた。 平成28年分以降の「配当所得等」には、特定公社債等に係る利子所得も含まれている。

- $2\,\,$ "Excluding" shows the amount of losses of those who have losses.
- 3 Dividend income, etc. for the year after 2016 includes interest income from public and corporate bonds.

都道府県別の人員、所得金額(その1)(合計)

Number of income earners and amount of income by prefecture (Part 1:Total)

	所得種類 Income type	合	by prefecture (Fart			事業所得 Operating income	
		人員	主たるもの	所得金額	人員	主たるもの	所得金額
国税局・都道 Regional Taxation	府県 n Bureau / Prefecture	Number of taxpayers	Main	Amount of income	Number of taxpayers	Main	Amount of income
		人 Person	人 Person	百万円 Million yen	人 Person	人 Person	百万円 Million yen
札 幌 Sapporo	北海道 Hokkaido	1, 165, 640	817, 872	2, 738, 447	176, 429	155, 458	457, 032
	青森 Aomori 岩手 Iwate	292, 920 323, 932	208, 409 219, 299	578, 254 605, 569	57, 903 56, 276	47, 388 39, 296	116, 681 92, 007
	宫 城 Miyagi	555, 122	384, 946	1, 311, 839	87, 909	65, 289	169, 916
仙 台 Sendai	秋 田 Akita	256, 499	173, 321	456, 482	45, 690	32, 473	75, 958
bendar	山 形 Yamagata	301, 931	198, 368	548, 820	53, 794	40, 423	96, 093
	福島 Fukushima	447, 185	302, 985	930, 027	75, 079	56, 453	134, 396
	計 Total 茨 城 Ibaraki	2, 177 , 589 687, 956	1, 487 , 328 496, 157	4, 430 , 992 1, 667, 521	376, 651 107, 107	281, 322 87, 354	685, 051 227, 169
	栃 木 Tochigi	457, 645	319, 721	1, 079, 257	74, 155	59, 832	151, 534
明末/会批	群 馬 Gunma	456, 510	317, 712	1, 083, 658	74, 086	62, 184	153, 486
関東信越 Kanto Shinetsu	埼 玉 Saitama	1, 781, 109	1, 277, 661	4, 918, 681	237, 561	204, 350	558, 774
	新 潟 Niigata	564, 492	374, 134	1, 113, 002	86, 105	66, 295	154, 871
	長野 Nagano	577, 852	386, 853	1, 189, 549	88, 892	70, 279	170, 322
	計 Total 千 葉 Chiba	4, 525 , 564 1, 527, 995	3, 172, 238 1, 097, 875	11, 051 , 667 4, 408, 786	667, 906 199, 373	550, 294 167, 903	1, 416 , 156 454, 900
	東京 Tokyo	4, 464, 222	3, 093, 616	18, 759, 353	575, 388	489, 195	1, 714, 992
東京 Tokyo	神奈川 Kanagawa	2, 458, 409	1, 743, 363	7, 939, 495	280, 510	240, 481	701, 512
Tokyo	山 梨 Yamanashi	218, 721	153, 229	480, 471	42, 375	35, 028	85, 970
	計 Total	8, 669, 347	6, 088, 083	31, 588, 104	1, 097, 646	932, 607	2, 957, 374
A 3E	富 山 Toyama	282, 628	183, 050	579, 524	42, 364	30, 414	83, 912
金 沢 Kanazawa	石 川 Ishikawa 福 井 Fukui	295, 287 210, 055	197, 579 135, 417	700, 494 511, 782	45, 982 34, 037	37, 857 26, 299	99, 055 65, 207
	計 Total	787, 970	516, 046	1, 791, 799	122, 383	94, 570	248, 174
	岐阜 Gifu	544, 708	367, 774	1, 249, 696	79, 726	66, 192	181, 545
名古屋	静 岡 Shizuoka	961, 104	646, 586	2, 299, 190	142, 061	120, 159	330, 226
∕⊓ □ Æ Nagoya	愛 知 Aichi	1, 954, 150	1, 332, 726	5, 773, 254	243, 259	207, 633	647, 803
	三 重 Mie	455, 035	317, 938	1, 081, 647	65, 020	54, 763	154, 101
	計 Total 滋 賀 Shiga	3, 914 , 997 351, 370	2, 665, 024 245, 175	10, 403, 787 860, 425	530, 066 47, 950	448, 747 37, 920	1, 313 , 676 103, 086
	京 都 Kyoto	645, 865	452, 847	1, 766, 669	97, 686	84, 278	194, 380
FC	大 阪 Osaka	2, 058, 066	1, 491, 978	6, 029, 284	339, 637	298, 492	704, 510
大 阪 Osaka	兵 庫 Hyogo	1, 359, 117	972, 172	3, 926, 547	190, 568	163, 194	414, 490
	奈良 Nara	337, 223	238, 539	892, 345	45, 437	38, 987	88, 884
	和歌山 Wakayama 計 Total	229, 780 4, 981, 421	162, 131 3, 562, 842	504, 002 13, 979, 272	49, 766 771, 044	42, 189 665 , 060	103, 301 1, 608, 652
	鳥 取 Tottori	144, 290	97, 896	267, 380	22, 445	17, 881	40, 509
	島 根 Shimane	183, 033	121, 467	335, 878	27, 241	20, 362	48, 966
広 島	岡 山 Okayama	477, 244	325, 840	1, 057, 733	66, 204	53, 197	131, 805
Hiroshima	広島 Hiroshima	730, 656	497, 612	1, 745, 879	94, 007	76, 944	202, 426
	川 □ Yamaguchi 計 Total	348, 659 1, 883 , 882	241, 079 1, 283 , 894	710, 953 4, 117, 822	49, 733 259 , 630	40, 746 209 , 130	102, 161 525 , 86 8
	徳島 Tokushima	173, 712	1, 283, 894	384, 649	29, 872	209, 130	525, 868 52, 865
	香川 Kagawa	248, 374	165, 975	538, 968	35, 131	28, 415	69, 565
高 松 Takamatsu	愛 媛 Ehime	303, 898	209, 170	665, 369	52, 429	43, 563	94, 839
	高 知 Kochi	162, 059	113, 197	332, 324	32, 627	27, 583	60, 516
	計 Total 福 岡 Fukuoka	888, 043	609, 656	1, 921, 310	150, 059	124, 368	277, 786
福岡	福 岡 Fukuoka 佐 賀 Saga	1, 167, 736 221, 377	834, 082 151, 826	2, 958, 323 438, 764	195, 817 39, 539	168, 106 30, 506	395, 625 78, 948
Fukuoka	長 崎 Nagasaki	302, 309	215, 682	616, 536	56, 990	48, 286	106, 773
	計 Total	1, 691, 422	1, 201, 590	4, 013, 624	292, 346	246, 898	581, 345
	熊 本 Kumamoto	403, 796	282, 376	871, 111	77, 178	64, 166	146, 694
熊本	大 分 Oita	235, 571	166, 576	508, 803	42, 179	34, 949	74, 249
Kumamoto	宮 崎 Miyazaki 鹿児島 Kagoshima	234, 434 346, 431	166, 790 243, 271	484, 858 709, 286	49, 807 66, 182	42, 208 53, 749	92, 931 110, 179
	产品 Kagosiiiiia 計 Total	1, 220, 232	859, 013	2, 574, 058	235, 346	195, 072	424, 052
沖 縄 Okinawa	沖 縄 Okinawa	299, 084	214, 968	706, 518	59, 529	51, 573	90, 244
全 国	計 Grand Total	32, 205, 191 類別内訳」を都道府	22, 478, 554	89, 317, 400 つである。	4, 739, 035	3, 955, 099	10, 585, 408

(注) この表は、「(1) 所得種類別内訳」を都道府県別に示したものである。 Note: This table shows "(1) Breakdown by income type" by prefecture.

						:	利子所得	i	所得	種類	
営業等	所 得 Busi	ness income	農業	所 得 Farm	i income		Interest income		Incom	e type	
人 員	主たるもの	所得金額	人 員	主たるもの	所得金額	人 員	主たるもの	所得金額			
Number of taxpayers	Main	Amount of income	Number of taxpayers	Main	Amount of income	Number of taxpayers	Main	Amount of income	Reg		・都道府県 n Bureau/Prefecture
人 Person	人 Person	百万円 Million yen	人 Person	人 Person	百万円 Million yen	人 Person	人 Person	百万円 Million yen			
148, 461	130, 586	313, 118	27, 968	24, 872	143, 913	437	64	269	北海道	Hokkaido	札 幌 Sapporo
36, 951	32, 350	80, 195	20, 952	15, 038	36, 486	37	2	6	青森	Aomori	
36, 035 65, 820	30, 108 56, 770	75, 456 149, 510	20, 241 22, 089	9, 188 8, 519	16, 551 20, 406	81 156	11 15	47 134		Iwate Miyagi	
27, 814	23, 998	57, 224	17, 876	8, 475	18, 734	37	3	7		Akita	仙台
32, 988	28, 813	69, 919	20, 806	11,610	26, 174	92	8	49	山形	Yamagata	Sendai
51,805	45, 042	110, 022	23, 274	11, 411	24, 375	122	17	71	福島	Fukushima	
251, 413	217, 081	542, 326	125, 238	64, 241	142, 726	525	56	315	計	Total	
85, 988	74, 889	192, 193	21, 119	12, 465	34, 976	204	18	96	茨城	Ibaraki	
58, 349	50, 467	127, 545	15, 806	9, 365	23, 989	170	19	146	栃木	Tochigi	
62, 912	54, 661	132, 812	11, 174	7, 523	20, 674	177	17	212	群馬	Gunma	関東信越
226, 698	198, 330	546, 105	10, 863	6, 020	12, 669	708	69	519		Saitama	Kanto Shinetsu
63, 990	56, 023	132, 268	22, 115	10, 272	22, 603	192	14	82	新潟長野	Niigata	
68, 751 566, 688	58, 816 493 , 186	140, 501 1, 271 , 425	20, 141 101, 218	11, 463 57 , 108	29, 820 144, 730	318 1, 769	23 160	133 1, 188	対射	Nagano Total	
178, 790	155, 172	429, 508	20, 583	12, 731	25, 393	715	81	472	千 葉	Chiba	
572, 071	488, 203	1, 712, 510	3, 317	992	2, 482	6, 137	400	5, 012	東京	Tokyo	
274, 958	237, 851	695, 180	5, 552	2,630	6, 333	1,663	177	910	神奈川	Kanagawa	東京
33, 162	28, 932	70, 800	9, 213	6, 096	15, 170	86	8	53	山梨	Yamanashi	Tokyo
1, 058, 981	910, 158	2, 907, 997	38, 665	22, 449	49, 377	8, 601	666	6, 446	計	Total	
32, 020	28, 012	78, 266	10, 344	2, 402	5, 646	109	8	38	富山	Toyama	
40, 715	35, 796	94, 228	5, 267	2, 061	4, 827	143	6	83	石 川	Ishikawa	金 沢
28, 002	24, 519	61, 596	6, 035	1, 780	3, 610	78	7	55	福井	Fukui	Kanazawa
100, 737	88, 327	234, 091	21, 646	6, 243	14, 083	330	21	177	計	Total	
72, 551 128, 185	63, 064 111, 442	174, 770 313, 089	7, 175 13, 876	3, 128 8, 717	6, 775 17, 137	191 373	16 35	160 173	岐 阜 爵	Gifu Shizuoka	
228, 747	198, 959	625, 345	14, 512	8, 674	22, 458	1, 079	94	652	愛知	Aichi	名古屋
60, 065	52, 276	149, 187	4, 955	2, 487	4, 914	152	10	61	三重	Mie	Nagoya
489, 548	425, 741	1, 262, 391	40, 518	23, 006	51, 285	1, 795	155	1, 045	計	Total	
42, 562	36, 105	98, 845	5, 388	1,815	4, 242	137	9	53	滋賀	Shiga	
94, 096	82, 338	191, 276	3, 590	1, 940	3, 104	512	74	547	京都	Kyoto	
336, 730	297, 043	701, 946	2, 907	1, 449	2, 564	1, 177	131	1, 037	大阪	Osaka	大阪
180, 767	158, 319	406, 111	9,801	4, 875	8, 380	870	100	993	兵 庫	Hyogo	Osaka
42, 825 38, 437	37, 242 33, 907	85, 680 81, 705	2,612	1, 745 8, 282	3, 205 21, 596	186 59	17 10	153 50	奈 良	Nara Wakayama	
735, 417	644, 954	1, 565, 562	11, 329 35 , 627	20, 106	43, 089	2, 941	341	2, 834	計	Total	
17, 077	14, 841	34, 636	5, 368	3, 040	5, 873	55	1	27		Tottori	
21, 401	18, 173	45, 339	5, 840	2, 189	3, 627	50	2	33		Shimane	
57, 443	49, 204	123, 982	8, 761	3, 993	7, 824	184	18	100		Okayama	広島
86, 641	74, 092	197, 428	7, 366	2, 852	4, 998	286	21	242	広 島	Hiroshima	Hiroshima
44, 528	38, 521	98, 773	5, 205	2, 225	3, 389	116	7	80	Щ_П	Yamaguchi	
227, 090	194, 831	500, 157	32, 540	14, 299	25, 711	691	49	482	計	Total	
23, 968	20, 865	44, 318	5, 904	3, 942	8, 547	37	2	14	徳 島 番 川	Tokushima	
30, 002 41, 979	25, 812 36, 927	64, 095 80, 859	5, 129 10, 450	2, 603 6, 636	5, 471 13, 980	107 97	10 12	39 85	香川愛媛	Kagawa Ehime	高 松
24, 698	21, 599	47, 410	7, 929	5, 984	13, 106	37	7	20	高知	Kochi	Takamatsu
120, 647	105, 203	236, 682	29, 412	19, 165	41, 103	278	31	158	計	Total	
178, 943	158, 007	372, 027	16, 874	10, 099	23, 597	378	37	443	福岡	Fukuoka	1
27, 831	24, 120	63, 227	11, 708	6, 386	15, 721	28	3	19	佐 賀	Saga	福岡
47,603	41, 911	92, 057	9, 387	6, 375	14, 715	97	6	74		Nagasaki	Fukuoka
254, 377	224, 038	527, 312	37, 969	22, 860	54, 033	503	46	536	計	Total	
58, 098	50, 538	111, 469	19, 080	13, 628	35, 225	108	13	87	熊本	Kumamoto	
35, 255	30, 836	66, 616	6, 924	4, 113	7, 633	57	4	29	大分	Oita	熊本
38, 931	34, 188	73, 877	10,876	8, 020	19, 054	61	7	30	宮崎	Miyazaki	Kumamoto
52, 160 184 , 444	44, 762 160, 324	94, 501 346 , 463	14, 022 50 , 902	8, 987 34, 748	15, 677 77, 589	90 316	6 30	29 175	鹿児島計	Kagoshima Total	
											沖縄
53, 508 4, 191, 311	47, 346 3, 641, 775	84, 932 9, 792, 456	6, 021 547, 724	4, 227 313, 324	5, 312 792, 952	117	1, 633	13, 682	沖縄	Okinawa 国 計	Okinawa Grand Total
т, тот, от Г	U, UTI, 11U	0, 102, 400	571, 124	310, 324	102, 302	10, 000	1, 000	10, 002	土		water 10001

(3) 都道府県別の人員、所得金額(その2) (合計)

Number of income earners and amount of income by prefecture (Part $2:\mbox{Total}$)

		导種類 ne type	配 Div	当 所 得idend income,	等 etc.	不 R	動 産 所	得 me	給 En	· 与 所	得 ome
	, meon	ne type	人員). h. w. l. n.	所得金額	人員	1.5 7 3 0	所得金額	人員	ī	所得金額
				主たるもの			主たるもの			主たるもの	
国税局・都道府 Regional Taxation		refecture	Number of taxpayers	Main	Amount of income	Number of taxpayers	Main	Amount of income	Number of taxpayers	Main	Amount of income
			人 Person	人 Person	百万円 Million yen	人 Person	人 Person	百万円 Million yen	人 Person	人 Person	百万円 Million yen
札 幌 Sapporo	北海道	Hokkaido	67, 132	6, 236	25, 137	101, 444	45, 792	157, 121	462, 112	397, 286	1, 589, 269
	青森岩手	Aomori	13, 305	1, 236	3, 529	26, 571	10, 620	34, 968	111, 918	98, 898	320, 013
		Iwate Miyagi	11, 012 18, 881	1, 225 2, 246	4, 935 11, 137	31, 267 56, 761	12, 149 24, 590	41, 984 105, 764	121, 356 218, 882	106, 302 190, 385	346, 075 772, 932
仙 台 Sendai	秋 田	Akita	7, 173	733	3, 009	26, 394	7, 134	23, 900	96, 707	85, 566	270, 565
	山形	Yamagata	14, 388	1, 282	4, 191	31, 309	10, 146	35, 630	106, 227	91, 167	310, 413
	福島計	Fukushima Total	16, 578 81, 337	1, 851 8, 573	9, 494 36, 296	47, 370 219, 672	18, 482 83 , 121	69, 605 311, 852	164, 611 819 , 701	143, 473 715 701	540, 297 2 , 560 , 294
	茨 城	Ibaraki	22, 147	2, 926	12, 594	65, 211	27, 970	114, 670	262, 651	228, 405	938, 318
		Tochigi	17, 038	2,063	9, 471	47, 932	19, 712	78, 426	172, 127	148, 862	629, 743
関東信越	m,	Gunma	19, 015	2, 411	15, 957	47, 578	21, 551	78, 424	169, 366	145, 809	609, 054
Kanto Shinetsu	埼 玉 新 潟	Saitama Niigata	80, 919 29 434	10, 759 3, 489	47, 513 12, 795	177, 830 61, 872	91, 899 20, 814	459, 709 77, 022	714, 137 202, 800	617, 922	2, 813, 801 646, 856
		Nugata Nagano	29, 434 32, 531	3, 489	12, 795	56, 329	20, 814 22, 888	78, 990	199, 882	174, 122 169, 580	651, 103
	計	Total	201, 084	25, 138	110, 608	456, 752	204, 834	887, 240	1, 720, 963	1, 484, 700	
	千 葉	Chiba	71, 178	10, 394	53, 254	142, 196	68, 705	317, 732	613, 836	534, 152	2, 590, 583
東京	東京	Tokyo	247, 610	36, 759	466, 924	554, 063	297, 937	1, 550, 007	1, 872, 419		11, 144, 519
Tokyo	神奈川 山 梨	Kanagawa Yamanashi	134, 110 6, 526	19, 158 832	96, 964 3, 421	260, 675 22, 079	134, 807 10, 118	681, 805 36, 144	995, 514 77, 450	865, 999 66, 166	4, 763, 952 259, 615
	計	Total	459, 424	67, 143	620, 563	979, 013	511, 567	2, 585, 688		3, 110, 068	
	富山	Toyama	19, 599	2, 164	7,610	21,675	7, 017	29, 388	97, 159	81, 920	327, 700
金沢	石川	Ishikawa	16, 926	1,606	9, 925	27, 135	11, 221	48, 356	106, 147	90, 297	376, 555
Kanazawa	福井	Fukui Total	12, 226 48 , 751	1, 168 4 , 938	4, 751 22 , 286	21, 434 70 , 244	7, 491 25 , 729	31, 799 109 , 543	72, 491 275 , 797	61, 015 233 , 232	253, 287 957 , 542
	岐阜	Gifu	30, 826	4, 219	14, 723	53, 079	22, 840	90, 067	203, 710	172, 397	707, 454
カナ県	静岡	Shizuoka	56, 519	7, 362	38, 573	105, 994	49, 420	197, 641	341, 816	288, 226	1, 235, 988
名古屋 Nagoya		Aichi	130, 780	21, 364	102, 679	211, 528	105, 377	489, 313	753, 425	643, 984	3, 286, 884
		Mie Total	24, 483	3,727	13, 668 169, 643	37, 160	15, 866	65, 140 842 , 161	168, 776	142,804	612, 657
	<u>計</u> 滋 賀	Shiga	242, 608 18, 649	36, 672 2, 221	9, 583	407, 761 26, 515	193, 503 11, 070	50, 338	1, 467 , 727 135, 227	1, 247 , 411 115, 416	5, 842 , 983 503, 902
	京都	Kyoto	35, 913	5, 530	28, 402	62, 276	31, 205	143, 048	241, 885	206, 602	
大阪		Osaka	103, 745	16, 397	83, 667	188, 841	98, 924	481, 210	815, 446	710, 354	3, 548, 015
Osaka	4.	Hyogo	78, 490	13, 061	71, 436	110, 515	52, 882	232, 542	524, 731	455, 216	
	奈 良 和歌山	Nara Wakayama	21, 547 9, 974	3, 622 1, 476	13, 679 5, 296	28, 354 20, 046	14, 205 9, 276	59, 553 35, 062	120, 366 74, 243	102, 416 62, 667	499, 277 259, 846
	計	Total	268, 318	42, 307	212, 064	436, 547	217, 562	1, 001, 753	1, 911, 898		8, 135, 356
	鳥 取	Tottori	8, 347	897	2, 512	11, 201	4, 540	15, 969	49, 595	42, 716	150, 007
ada eta		Shimane	8, 063	789	3, 473	14, 536	5, 490	20, 828	64, 482	54, 717	
広島 Hiroshima	岡山広島	Okayama Hiroshima	24, 513 35, 124	2, 999 4, 844	12, 081 21, 649	42, 519 78, 046	18, 707 36, 182	73, 157 145, 496	172, 371 263, 580	146, 736 222, 773	615, 991 1, 009, 065
	山口	Yamaguchi	15, 490	2, 100	7, 869	30, 071	12, 608	42, 388	118, 136	98, 627	389, 600
	計	Total	91, 537	11, 629	47, 584	176, 373	77, 527	297, 839	668, 164	565, 569	2, 354, 378
1	徳島	Tokushima	10, 669	1,504	6, 697	14, 649	6, 222	25, 365	59, 882	52, 312	221, 203
高 松	香川愛媛	Kagawa Ehime	17, 875 16, 414	2, 191 1, 952	9, 625 6, 384	22, 807 29, 032	9, 686 13, 323	37, 117 50, 537	85, 424 101, 255	72, 710 86, 180	307, 904 367, 280
Takamatsu		Kochi	6, 299	789	3, 316	16, 398	7, 479	28, 290	51, 033	43, 350	170, 702
	計	Total	51, 257	6, 436	26, 022	82, 886	36, 710	141, 309	297, 594	254, 552	1, 067, 089
	福岡	Fukuoka	51, 065	6, 147	32, 589	105, 010	50, 126	224, 141	436, 264	377, 152	1, 685, 773
福 岡 Fukuoka	佐 賀	Saga Nagasaki	7, 685	823	3, 365	17, 956 29, 655	6, 809	25, 602	81, 975	71, 251 90, 436	244, 996
1 unuona	長崎計	Nagasaki Total	8, 431 67, 181	1, 167 8, 137	4, 800 40 , 754	29, 655 1 52 , 621	13, 350 70 , 285	43, 931 293 , 674	105, 253 623 , 492	538, 839	334, 296 2 , 265 , 066
	熊本	Kumamoto	17, 657	1,856	7, 409	38, 100	16, 424	61, 830	143, 458	124, 168	484, 962
熊本	大 分	Oita	6, 961	926	5, 617	23, 020	10, 117	35, 878	82, 509	70, 348	283, 468
Rumamoto		Miyazaki	6, 020	787	3, 995	20, 891	8, 671	31, 834	80, 707	69, 370	257, 832
	鹿児島 計	Kagoshima Total	9, 073 39, 711	1, 093 4, 662	5, 721 22 , 742	32, 685 114, 696	12, 961 48 , 173	43, 761 173 , 303	123, 047 429 , 721	105, 494 369 , 380	405, 043 1, 431 , 306
沖 縄											
Okinawa		Okinawa	6, 064	814	6, 182	58, 839	33, 867	138, 354	102, 605	88, 171	325, 055
	<mark>計 Gran</mark>)表は、	d Total 「(1) 所得	1, 624, 404 種類別内訳	222, 685	1, 339, 882 県別に示し		1, 548, 670	6, 939, 838	12, 338, 993	10, 657, 670	51, 575, 882

 ⁽注) 1
 この表は、「(1) 所得種類別内訳」を都道府県別に示したものである。

 2
 「配当所得等」には、特定公社債等に係る利子所得も含まれている。

Note: 1 This table shows "(1) Breakdown by income type" by prefecture.

 $^{2\;}$ Dividend income, etc. includes interest income from public and corporate bonds.

	合譲渡 彦			時 所	得 ne	杂隹 Mis	所 scellaneous inc	得 ome	所得和		
人員	主たるもの	所得金額	人員	主たるもの	所得金額	人員	主たるもの	所得金額			
Number of taxpayers	Main	Amount of income	Number of taxpayers	Main	Amount of income	Number of taxpayers	Main	Amount of income	Regi		・都道府県 Bureau/Prefecture
人 Person	人 Person	百万円 Million yen	人 Person	人 Person	百万円 Million yen	人 Person	人 Person	百万円 Million yen			
4, 850	972	6, 083	9, 979	2, 991	12, 375	319, 741	197, 583	301, 805	北海道	Hokkaido	札 幌 Sapporo
465	115	503	2, 595	818	2, 943	75, 386	46, 883	62, 961	青森	Aomori	
552 943	129 224	513 946	2, 769 4, 255	706 1, 117	2, 300 4, 430	95, 524 155, 983	57, 002 95, 929	75, 932 151, 471	岩 歩 城	Iwate Miyagi	
384	81	408	2, 758	667	2, 343	73, 760	45, 050	59, 411	秋田	Akita	仙 台 Sendai
514	107	473	2, 595	583	2, 227	88, 417	52, 571	70, 544	山 形	Yamagata	Sendar
810	182	1,015	4,017	1, 058	3, 966	130, 434	77, 523	111, 369	福島	Fukushima	
3, 668	838	3, 858	18, 989	4, 949	18, 209	619, 504	374, 958	531, 688	計	Total	
1,076	287	1, 565	5, 014	1, 292	5, 346	208, 513	140, 667	228, 862	茨城	Ibaraki Tarkini	
859 703	282 210	1, 379 927	4, 134 4, 119	1, 033 1, 108	4, 070 3, 897	131, 114 130, 843	83, 208 79, 190	130, 078 125, 342	析 木群 馬	Tochigi Gunma	
2, 437	666	3, 835	15, 097	3, 755	14, 970	505, 878	328, 398	576, 816	埼玉	Saitama	関東信越
925	229	847	4, 962	1, 149	4, 013	167, 973	103, 409	144, 742	新潟	Niigata	Kanto Shinetsu
812	238	1, 199	4,635	1,018	3, 635	183, 183	114, 090	171, 820	長 野	Nagano	
6, 812	1, 912	9, 752	37, 961	9, 355	35, 931	1, 327, 504	848, 962	1, 377, 660	計	Total	
2, 384	721	3,622	11,821	2, 979	12, 363	441, 176	293, 939	546, 363	千 葉	Chiba	
7, 279	2, 080	18, 949	32, 332	7, 575	42, 764	1, 014, 337	558, 589	1, 194, 537	東京	Tokyo	東京
3, 789	1, 044	6, 142	19, 290	4, 799	21, 971	684, 583	446, 422	895, 417	神奈川	Kanagawa	Tokyo
338 13, 790	3, 931	523 29 , 236	1, 825 65 , 268	429 15 , 782	1, 709 78, 806	63, 413 2. 203. 509	38, 209 1, 337 , 159	59, 302 2. 695. 619	山 梨 計	Yamanashi Total	
463	130	699	2, 539	561	2, 122	92, 353	58, 150	89, 786	富山	Toyama	
503	133	680	2,609	614	2, 602	88, 868	52, 774	83, 526	石川	Ishikawa	金沢
396	102	508	1, 895	422	1, 669	62, 607	36, 816	57, 501	福井	Fukui	Kanazawa
1, 362	365	1, 887	7, 043	1, 597	6, 393	243, 828	147, 740	230, 813	計	Total	
1, 180	284	1, 401	4, 149	923	3, 724	158, 730	94, 861	154, 034	岐阜	Gifu	
1,639	409	2, 054	8, 346	2, 001	7, 917	280, 343	167, 212	280, 629	静岡	Shizuoka	名古屋
4, 482 871	1, 140 210	6, 335 1, 413	15, 835 3, 606	3, 459 830	16, 796 3, 057	536, 664 142, 660	323, 943 94, 399	585, 267 155, 241	愛知三重	Aichi Mie	Nagoya
8, 172	2, 043	11, 203	31, 936	7, 213	31, 494	1, 118, 397	680, 415	1, 175, 171	計	Total	
540	141	1, 079	3, 317	7,213	3, 174	110, 092	73, 771	123, 602	滋賀	Shiga	
1, 140	317	2, 190	5, 483	1, 407	6, 225	183, 498	115, 873	195, 147	京 都	Kyoto	
3, 304	934	7, 464	17, 181	4, 313	18, 879	534, 063	340, 383	601, 457	大 阪	Osaka	+ KE
2, 278	678	3, 893	11, 978	2, 975	12, 646	401, 946	268, 739	466, 658	兵 庫	Hyogo	大 阪 Osaka
573	198	977	3, 058	730	3, 571	107, 543	74, 142	135, 361	奈 良	Nara	
380 8, 215	108 2, 376	587 16, 189	2, 058 43 , 075	553 10 , 751	1, 964 46 . 458	68, 227 1, 405 , 369	43, 582 916 . 490	66, 440 1, 588 , 664	和歌山計	Wakayama Total	
226	57	324	1, 616	10, 731	1, 250	48, 078	30, 184	42, 127	鳥取	Tottori	
308	62	264	1,810	368	1, 410	63, 334	38, 233	54, 890		Shimane	
704	184	1, 170	3, 727	905	3, 740	155, 896	98, 149	148, 242		Okayama	広 島
1, 118	265	1,723	5, 786	1, 455	5, 407	235, 717	147, 918	237, 349	広 島	Hiroshima	Hiroshima
502	123	671	2,948	777	2, 977	124, 852	83, 005	127, 368	山口	Yamaguchi	
2, 858	691	4, 152	15, 887	3, 949	14, 783	627, 877	397, 489	609, 976	計	Total	
248 319	93 89	395 410	1, 448 1, 832	370 499	1,612	52, 568 78, 807	34, 078 49, 756	50, 742 77, 381	徳 島 香 川	Tokushima Kagawa	
376	102	410 545	2, 443	628	2, 243 2, 247	94, 905	60, 130	89, 787	香川愛媛	Ehime	高 松
248	81	409	1, 408	388	1, 279	51, 019	32, 103	46, 948		Kochi	Takamatsu
1, 191	365	1, 759	7, 131	1, 885	7, 381	277, 299	176, 067	264, 857	計	Total	
2, 121	608	2,608	8, 875	2, 461	10, 915	340, 084	216, 318	339, 210	福岡	Fukuoka	
483	126	523	1, 958	481	1,653	68, 168	40, 035	56, 408	佐 賀	Saga	福岡
626	167	630	2, 703	870	3, 164	93, 465	58, 895	84, 854	長崎	Nagasaki	Fukuoka
3, 230	901	3, 760	13, 536	3, 812	15, 731	501, 717	315, 248	480, 472	能士	Total	
738 368	176 113	686 338	3, 320 1, 924	970 523	3, 901 2, 018	114, 761 73, 450	70, 170 47, 030	101, 218 71, 616	熊女分	Kumamoto Oita	
1, 499	484	1, 226	2, 077	604	2, 016	68, 024	41, 731	57, 878	宮崎	Miyazaki	熊本
883	238	890	2, 969	801	3, 411	104, 371	65, 063	93, 058	鹿児島	Kagoshima	Kumamoto
3, 488	1, 011	3, 140	10, 290	2, 898	11, 642	360, 606	223, 994	323, 771	計	Total	
397	141	756	2, 157	524	2, 537	62, 691	35, 634	52, 332	沖 縄	Okinawa	沖 縄
58, 033	15, 546	91, 774	263, 252	65, 706		-		9, 632, 829	全	国 計	Okinawa Grand Total

(3) 都道府県別の人員、所得金額(その3) (合計)

Numb	er of inco	me earners a					## FF #####	2C AFI	444	+> hohr on ⇒his into =	5C / FI
	// !	得種類		推短期譲渡月 m separate cap			離長期譲渡店 m separate cap			式等の譲渡 al gains of stoc	
	Inco	ome type		ш верагате сар			п верагате сар			ar gams or stoc	
·			人員	主たるもの	所得金額	人員	主たるもの	所得金額	人員	主たるもの	所得金額
国税局・都道。 Regional Taxation		Prefecture	Number of taxpayers	Main	Amount of income	Number of taxpayers	Main	Amount of income	Number of taxpayers	Main	Amount of income
			人	人	百万円	人	人	百万円	人	人	百万円
			Person	Person	Million yen	Person	Person	Million yen	Person	Person	Million yer
札 幌 Sapporo	北海道	Hokkaido	615	185	2, 034	11, 370	8, 025	94, 522	9, 627	2, 496	52, 468
	青森	Aomori	130	42	306	2,640	1, 833	14, 401	1, 521		14, 069
	- T	Iwate Miyagi	98 205	28 65	253 700	2, 467 4, 887	1, 730 3, 466	16, 009 51, 579	1, 963 5, 510		13, 310 23, 342
仙台	秋田	Akita	62	18	135	1,609		8, 942	1, 435		6, 092
Sendai	山形	Yamagata	81	31	206	2,040		11, 858	2, 082		9, 454
	福島	Fukushima	166	56	420	3, 954	2, 783	31, 452	3, 478	868	13, 567
	計	Total	742	240	2, 020	17, 597	12, 225	134, 241	15, 989	 	79, 835
	茨城	Ibaraki	225	65	643	6, 269	4, 561	57, 568	8,816		55, 078
		Tochigi	137	38 42	411	4, 118		36, 875	5, 258		21, 336
関東信越		Gunma Saitama	164 544	42 168	494 1, 928	4, 670 15, 245	3, 620 11, 963	40, 739 275, 364	5, 275 28, 765		38, 677 108, 116
Kanto Shinetsu	新潟	Niigata	166	41	492	4, 108		29, 759	5, 341		22, 300
	長 野	Nagano	154	56	409	4, 807		39, 610	5, 761		39, 219
	計	Total	1, 390	410	4, 377	39, 217	29, 622	479, 915	59, 216	14, 664	284, 726
	千 葉	Chiba	755	216	2, 381	15, 082	11, 223	216, 808	27, 456		162, 895
東京	東京	Tokyo	3, 023	906	19, 417	40, 491	29, 936		104, 387	1 '	
Tokyo	神奈川	Kanagawa	1, 093	289	4, 130	22, 487	16, 820	400, 377	51, 396		287, 823
	山梨計	Yamanashi Total	81 4, 952	24 1, 435	257 26 , 186	2, 132 80 , 192			2, 178 185, 417		8, 928 1, 817 , 63 7
	富山	Toyama	67	19	153	2, 117	1, 510	14, 295	3, 881	 	16, 282
金 沢	石川	Ishikawa	88	18	225	2, 687	1, 996	30, 561	3, 839		40, 774
Kanazawa	福 井	Fukui	33	10	81	1,755	1, 258	13, 860	2,880	735	77, 061
	計	Total	188	47	458	6, 559	4, 764	58, 715	10, 600	2, 668	134, 118
	岐阜	Gifu	134	46	412	5, 496	4,020	47, 954	6, 922		30, 604
名古屋	静岡	Shizuoka	290	91	1, 453	10, 013		105, 443	12, 488		63, 565
Nagoya	愛 知 三 重	Aichi Mie	534	168 52	3, 129	20, 144		318, 785	34, 381		239, 828
	— 里 計	Total	171 1, 129	357	560 5, 554	4, 908 40 , 561	31. 058	31, 792 503 . 975	6, 543 60 , 334		24, 747 358, 74 3
	滋賀	Shiga	126	30	243	3, 346	2, 427	38, 101	5, 029	· · · · · · · · · · · · · · · · · · ·	16, 643
	京 都	Kyoto	285	89	1,021	5, 807	4, 363	96, 872	10, 573	2, 766	64, 270
大 阪	大 阪	Osaka	994	303	10, 338	15, 493		238, 194	36, 001		259, 981
Osaka	兵 庫	Hyogo	593	149	2, 085	11, 142		141, 123	24, 336		215, 523
	奈 良	Nara Wakayama	112 82	33 24	287 167	2, 865		36, 391	6, 705		41, 696
	和歌川	Wakayama Total	2, 192	628	167 14, 141	1, 861 40, 514		12, 706 563 , 388	2, 723 85, 367		11, 164 609, 27 6
	鳥取	Tottori	38	11	76	1, 052		6, 382	1, 416		3, 798
	島根	Shimane	51	16	127	1, 368		7, 637	1, 528		3, 960
広 島	岡山	Okayama	160	46	427	4, 218		38, 363	6, 161		20, 537
Hiroshima	広島	Hiroshima	266	73	1, 469	6, 281	4, 520	65, 231	9, 653		36, 904
	=1	Yamaguchi	91	21	225	2,807		15, 973	3, 469		13, 475
	徳島	Total Tokushima	606 50	1 67	2, 324 129	15, 726		133, 586	22, 227		78, 673 9, 217
	個 局	Kagawa	80	18 22	129	1, 542 1, 993	1, 092 1, 494	11, 271 16, 262	2, 473 3, 725		9, 217
高 松	愛媛	Ehime	85	22	209	2, 767		26, 930	3, 524		16, 364
Takamatsu	高知	Kochi	54	17	125	1, 172		8, 650	1, 422		6, 181
Į.	計	Total	269	79	658	7, 474		63, 113	11, 144		42, 979
	福岡	Fukuoka	855	296	2, 971	12, 031	8, 883	143, 397	13, 870		84, 129
福岡	佐 賀	Saga	70	22	396	1,840		13, 649	1, 428		6, 521
Fukuoka	長崎	Nagasaki	137	42	487	2, 487	1, 765	17, 537	2, 175		9, 984
	<u>計</u> 熊 本	Total Kumamoto	1, 062	360	3, 854	16, 358	11, 935 3, 345	174, 583	17, 473 3, 125		100, 634
	大 分	Oita	172 132	53 38	462 342	4, 557 2, 476		35, 285 19, 581	1, 994		13, 964 8, 448
熊本	宮崎	Miyazaki	110	34	195	3, 193		18, 407	1, 389		9, 434
Kumamoto	鹿児島	Kagoshima	191	52	342	4, 189			2, 216		8, 837
	計	Total	605	177	1, 341	14, 415		99, 077	8, 724		40, 684
沖 縄	沖 縄	Okinawa	315	135	1, 535	4, 084	3, 357	66, 639	1, 806	466	6, 585
Okinawa											
全 国	計 Gran	nd Total) 所得種準	14, 065	4, 220 > 都道府県5	64, 482 川に示したす	294, 067 いのである。	217, 736	4, 084, 514	487, 924	119, 921	3, 606, 35

(注) この表は、「(1) 所得種類別内訳」を都道府県別に示したものである。

Щ		得	退		得		上額のある者	所得種類	
	Timber income	!	K	etirement incor	ne	(Separate tabulation	n) Taxpayers with losses	Income type	
人員	主たるもの	所得金額	人 員	主たるもの	所得金額	人 員	損失額		
Number of taxpayers	Main	Amount of income	Number of taxpayers	Main	Amount of income	Number of taxpayers	Amount of losses		·都道府県 Bureau/Prefecture
人	人	百万円	人	人	百万円	人	百万円		
Person	Person	Million yen	Person	Person	Million yen	Person	Million yen		
514	167	556				46, 121	·	小汽菜 ロコ・コ	札幌
126	35	108	1, 390	617 150	7, 361 1, 193	16, 687	66, 201 17, 139	北海道 Hokkaido 青 森 Aomori	Sapporo
205	68	246	362	175	2, 721	30, 213	24, 191	岩 手 Iwate	
85	21	88	665	313	3, 219	33, 596	37, 206	宮 城 Miyagi	hi A
128	34	115	362	171	1,098	17,616	13, 185	秋 田 Akita	仙 台 Sendai
26	8	16	366	193	1, 175	19, 131	15, 892	山 形 Yamagata	Belluar
80	20	97	486	219	2, 116	36, 652	41, 415	福 島 Fukushima	
650	186	669	2, 564	1, 221	11, 521	153, 895	149, 030	計 Total	
51	16	97	672	333	3, 144	46, 910	52, 789	茨 城 Ibaraki	
127	38	127	476	218	2, 446	30, 553	35, 791	栃 木 Tochigi	
18	2	19	496	213	3, 224	25, 667	31, 342	群 馬 Gunma	関東信越
20	5	11	1, 968	807	9, 894	77, 132	116, 219	埼 玉 Saitama	Kanto Shinetsu
22	7	8	592	321	2, 474	34, 629	36, 709	新 潟 Niigata	
23 261	8 76	29 293	525 4 720	219	2, 578	50, 114 265 , 005	48, 589 321, 440	長野 Nagano	
31	4	293	4, 729 1, 992	2, 111 764	23, 760 10, 028	72, 363	103, 784	計 Total 千 葉 Chiba	
111	15	194	6,645	2, 271	42, 386	217, 206	452, 002	東京 Tokyo	
43	11	48	3, 256	1, 226	17, 574	101, 609	171, 105	神奈川 Kanagawa	東京
12	2	20	226	98	615	14, 622	15, 179	山 梨 Yamanashi	Tokyo
197	32	282	12, 119	4, 359	70, 603	405, 800	742, 069	計 Total	
12	1	9	290	124	1, 198	18, 923	17, 216	富 山 Toyama	
23	5	9	337	151	1,872	16, 053	19, 367	石 川 Ishikawa	金 沢
13	3	15	210	91	966	15, 416	14, 280	福 井 Fukui	Kanazawa
48	9	33	837	366	4, 036	50, 392	50, 864	計 Total	
98	27	80	467	218	2,673	32, 580	35, 533	岐阜 Gifu	
102	42	104	1, 120	550	5, 218	51,037	66, 242	静 岡 Shizuoka	名古屋
81	19	75	1, 958	892	14, 510	88, 054	142, 244	愛 知 Aichi	Nagoya
43	11	56	642	344	3, 275	27, 166	32, 897	三 重 Mie	
324	99	316	4, 187	2, 004	25, 677	198, 837	276, 916	計 Total	
9	1	8	433	202	1, 741	22, 726	26, 037	滋 賀 Shiga	
22 47	5 8	28 35	785 2, 137	338 940	4, 164 13, 407	40, 975 103, 429	61, 710 171, 439	京都 Kyoto 大阪 Osaka	
35	7	49	1,635	767	8, 838	77, 088	113, 148	兵 庫 Hyogo	大 阪
47	8	58	430	171	1, 981	20, 016	29, 848	奈良 Nara	Osaka
49	14	62	312	153	1, 323	15, 346	17, 702	和歌山 Wakayama	
209	43	240	5, 732	2, 571	31, 454	279, 580	419, 885	計 Total	
61	15	31	160	75	656	13, 587	10, 453	鳥 取 Tottori	
28	6	16	234	110	1,034	17, 027	11, 594		
83	24	54	504	261	2,852	35, 935	38, 862	岡 山 Okayama	広 島
56	22	52	736	377	3, 953	42, 679	47, 972	広島 Hiroshima	Hiroshima
25	10	12	419	211	2, 126	23, 597	20, 494	∐ ∏ Yamaguchi	
253	77	166	2, 053	1, 034	10, 622	132, 825	129, 374	計 Total	-
26	8	25	248	137	687	12, 068	12, 915	徳島 Tokushima	
6 106	1 39	2 103	268 465	138 232	1, 051	15, 788 18, 275	16, 275 21, 481	香 川 Kagawa 愛 媛 Ehime	高 松
62	33	80	280	164	1, 922 900	10, 408	12, 964	多 媛 Enime 高 知 Kochi	Takamatsu
200	81	210	1, 261	671	4, 560	56, 539	63, 635	計 Total	
100	34	104	1, 266	612	6, 906	70, 007	89, 705	福 岡 Fukuoka	1
14	1	23	233	114	1, 768	14, 898	14, 765		福岡
12	5	12	278	149	1, 458	19, 114	19, 827	長 崎 Nagasaki	Fukuoka
126	40	139	1, 777	875	10, 132	104, 019	124, 298	計 Total	
158	46	158	464	230	2, 435	28, 259	32, 746	熊 本 Kumamoto	
187	57	213	314	159	1, 339	18, 538	16, 495	大 分 Oita	熊本
315	102	294	341	177	1, 758	17, 127	16, 503		熊 本 Kumamoto
84	24	74	451	223	2, 390	24, 991	24, 724	鹿児島 Kagoshima	
744	229	739	1, 570	789	7, 922	88, 915	90, 468	計 Total	ÿ-h
1	- 4 000	0 040	479	272	1, 718	21, 058	28, 926		沖 縄 Okinawa
3, 527	1, 039	3, 643	38, 698	16, 890	209, 366	1, 802, 986	2, 463, 106	全国計	Grand Total

(3) 都道府県別の人員、所得金額(その4) (申告納税額のある者)

 $Number\ of\ income\ earners\ and\ amount\ of\ income\ by\ prefecture\ (Part\ 4:Taxpayers\ who\ have\ income\ tax\ self-assessment)$

Numbe	r of income earners an 所得種類 Income type		合	計 stal	s who have medile	e tax sen assessn	事業所得 Operating income	:
		人員	主たるもの	所得金額	申告納税額	人 員	主たるもの	所得金額
国税局・都道) Regional Taxation	府県 Bureau / Prefecture	Number of taxpayers	Main	Amount of income	Amount of self- assessment income tax	Number of taxpayers	Main	Amount of income
		人 Person	人 Person	百万円 Million yen	百万円 Million yen	人 Person	人 Person	百万円 Million yen
札 幌 Sapporo	北海道 Hokkaido	436, 798	243, 205	1, 334, 881	83, 576	88, 008	78, 389	364, 234
	青森 Aomori	105, 620	60, 302	285, 836	17, 984	27, 990	22, 849	90, 501
	岩 手 Iwate 宮 城 Miyagi	114, 281 201, 476	62, 154 110, 886	286, 859 614, 841	16, 058 40, 421	25, 161 40, 959	17, 682 30, 529	68, 082 122, 722
仙台	秋 田 Akita	85, 308	45, 839	200, 741	10, 697	20, 951	15, 189	57, 350
Sendai	山 形 Yamagata	104, 921	55, 575	256, 425	14, 199	24, 546	18, 797	71, 079
	福島 Fukushima	166, 453	90, 435	450, 911	25, 712	35, 558	26, 844	100, 098
	計 Total	778, 059	425, 191	2, 095, 614	125, 071	175, 165	131, 890	509, 832
	茨 城 Ibaraki	239, 178	137, 678	751, 535	48, 773	52, 319	42, 354	172, 666
	栃木 Tochigi	165, 332	92, 689	508, 205	30, 958	34, 781	27, 934	111, 005
関東信越	群 馬 Gunma 埼 玉 Saitama	175, 127 651, 206	98, 007 376, 170	543, 057	33, 975	35, 239 118, 679	29, 290	112, 945
Kanto Shinetsu	埼 玉 Saitama 新 潟 Niigata	651, 206 200, 540	376, 170 106, 074	2, 281, 884 512, 764	168, 675 27, 521	118, 679 39, 582	103, 013 30, 285	398, 861 111, 284
	長 野 Nagano	208, 258	112, 548	563, 975	32, 667	41, 323	32, 793	125, 201
	計 Total	1, 639, 641	923, 166	5, 161, 420	342, 569	321, 923	265, 669	1, 031, 962
	千 葉 Chiba	526, 347	304, 578	1, 940, 723	142, 056	95, 498	80, 899	323, 902
東京	東 京 Tokyo	1, 703, 883	956, 827	9, 754, 468	899, 715	248, 576	209, 944	1, 115, 722
Tokyo	神奈川 Kanagawa	874, 738	496, 981	3, 569, 714	281, 624	133, 452	115, 504	489, 476
	山 梨 Yamanashi	87, 051	49, 542	242, 389	14, 192	20, 845	16, 901	65, 052
	計 Total 富 山 Toyama	3, 192 , 019 99, 714	1, 807 , 928 52, 827	15, 507, 294 268, 826	1, 337 , 588 14, 903	498, 371 20, 313	423 , 248 14, 932	1, 994 , 152 62, 675
金沢	富 山 Toyama 石 川 Ishikawa	113, 361	61, 564	365, 001	24, 058	20, 313	18, 803	72, 615
Kanazawa	福 井 Fukui	82, 458	43, 350	288, 167	22, 181	16, 733	12, 940	48, 483
	計 Total	295, 533	157, 741	921, 994	61, 143	59, 790	46, 675	183, 773
	岐阜 Gifu	207, 662	113, 740	609, 079	36, 580	39, 486	32, 991	137, 168
名古屋	静 岡 Shizuoka	382, 171	209, 661	1, 160, 303	75, 792	71, 358	60, 750	250, 954
Nagoya	愛 知 Aichi	747, 370	410, 005	2, 865, 176	215, 627	123, 617	106, 166	489, 007
	三 重 Mie	158, 266	89, 177	486, 326	29, 973	31, 914	27, 093	117, 670
	計 Total 滋 賀 Shiga	1, 495 , 469 116, 239	822, 583 64, 047	5, 120, 884 367, 439	357, 972 23, 469	266, 375 22, 106	227, 000 17, 314	994, 800 75, 429
	京 都 Kyoto	224, 099	126, 221	842, 241	61, 370	39, 301	33, 537	133, 596
1 70	大 阪 Osaka	697, 599	407, 539	2, 747, 575	207, 878	142, 624	124, 857	477, 573
大 阪 Osaka	兵 庫 Hyogo	431, 617	245, 144	1, 733, 402	128, 524	79, 701	67, 995	292, 571
Osaka	奈 良 Nara	105, 187	58, 730	383, 648	26, 487	17, 192	14, 554	59, 878
	和歌山 Wakayama	84, 665	48, 878	250, 366	15, 231	23, 790	19, 995	78, 644
	計 Total	1, 659, 406	950, 559	6, 324, 672	462, 958	324, 714	278, 252	1, 117, 691
	鳥 取 Tottori	48, 842	26, 679 34, 815	121, 120	6, 286 8, 070	9, 892 12, 569	8, 044	29, 615
広島	島 根 Shimane 岡 山 Okayama	65, 620 170, 545	93, 103	156, 896 494, 348	27, 650	30, 523	9, 582 24, 804	36, 511 94, 789
Hiroshima	広島 Hiroshima	280, 443	153, 166	850, 031	52, 336	43, 564	35, 958	147, 327
	∐ ∏ Yamaguchi	127, 509	71, 486	336, 708	17, 383	24, 321	20, 323	77, 820
	計 Total	692, 959	379, 249	1, 959, 102	111, 724	120, 869	98, 711	386, 062
	徳 島 Tokushima	58, 620	32, 701	174, 018	9, 767	13, 083	10, 796	37, 484
高 松	香川 Kagawa	91, 328	49, 502	257, 824	13, 917	16, 502	13, 431	49, 320
Takamatsu	愛媛 Ehime 高知 Kochi	112, 883 62, 513	62, 735 36, 169	330, 935 175, 308	18, 614 9, 887	23, 557 15, 279	19, 457 12, 970	67, 345 45, 662
	市 和 Kocm 計 Total	325, 344	181, 107	938, 084	52, 185	68, 421	56, 654	199, 811
	福 岡 Fukuoka	405, 908	232, 921	1, 414, 943	97, 313	83, 488	71, 682	273, 534
福岡	佐 賀 Saga	77, 997	43, 075	205, 579	11, 248	19, 007	14, 589	59, 016
Fukuoka	長 崎 Nagasaki	112, 216	65, 249	304, 221	16, 883	25, 626	21, 679	77, 944
	計 Total	596, 121	341, 245	1, 924, 743	125, 444	128, 121	107, 950	410, 493
	熊 本 Kumamoto	144, 397	81, 568	423, 550	24, 104	33, 223	27, 492	103, 271
熊本	大 分 Oita	87, 235	49, 583	248, 491	13, 804	18, 236	15, 014	51, 598
Kumamoto	宮 崎 Miyazaki 鹿児島 Kagoshima	88, 671 129, 997	51, 499 73, 718	254, 154 354, 437	15, 163 18, 514	22, 468 29, 111	18, 908 23, 265	68, 196 77, 028
%4-	产品 Kagoshima 計 Total	450, 300	256, 368	1, 280, 633	71, 584	103, 038	84, 679	300, 093
沖 縄 Okinawa	沖縄 Okinawa	143, 967	86, 353	443, 592	34, 549	24, 971	20, 264	63, 125
(注) この事	計 Grand Total	11,705,616	6, 574, 695	43, 012, 913	3, 166, 363	2, 179, 766	1, 819, 381	7, 556, 028

(注) この表は、「(1) 所得種類別内訳」を都道府県別に示したものである。

						;	利子所得	ř	所得	 種類	
営業等	所 得 Bus	iness income	農業	所 得 Farm	n income		Interest income		Incom	e type	
人員	主たるもの	所得金額	人員	主たるもの	所得金額	人員	主たるもの	所得金額			
Number of taxpayers	Main	Amount of income	Number of taxpayers	Main	Amount of income	Number of taxpayers	Main	Amount of income	Reg		都道府県 Bureau /Prefecture
人 Person	人 Person	百万円 Million yen	人 Person	人 Person	百万円 Million yen	人 Person	人 Person	百万円 Million yen			
68, 462	60, 417	233, 372	19, 546	17, 972	130, 862	235	18	208	北海道	Hokkaido	札 幌 Sapporo
16, 399	14, 255	60, 378	11, 591	8, 594	30, 124	16	1	5	青森		
16, 842 30, 410	14, 088 26, 381	56, 217 107, 161	8, 319 10, 549	3, 594 4, 148	11, 865 15, 561	38 96	2 6	34 123	岩 歩 宮 城		
12, 811	11, 229	42, 977	8, 140	3, 960	14, 373	19	_	5	秋田	Akita	仙台
14, 747	13, 030	51, 232	9, 799	5, 767	19, 847	48	_	43	山形		Sendai
24, 666	21, 428	81, 378	10, 892	5, 416	18, 720	49	5	63	福島		
115, 875	100, 411	399, 343	59, 290	31, 479	110, 489	266	14	272	計	Total	
41, 471	35, 816	142, 446	10, 848	6, 538	30, 220	108	6	70	茨 城	Ibaraki	
26, 889	23, 175	91, 183	7, 892	4, 759	19, 822	86	6	115		Tochigi	
29, 192	25, 134	94, 942	6, 047	4, 156	18,003	92	2	181	群馬		関東信越
112, 844	100, 199	388, 529	5, 835	2, 814	10, 332	371	26	388	埼 玉	Saitama	対果行政 Kanto Shinetsu
28, 758	25, 370	94, 286	10, 824	4, 915	16, 997	100	4	47	新潟	Niigata	
31, 308	26, 824	100, 336	10, 015	5, 969	24, 865	155	8	109	長 野	_	
270, 462	236, 518	911, 722	51, 461	29, 151	120, 240	912	52	909	計	Total	
85, 966	75, 484	303, 628	9, 532	5, 415	20, 274	376	34	373	千葉	Chiba	
246, 264	209, 535	1, 113, 621	2, 312	409	2, 101	3,680	160	3, 978	東京		東京
130, 061	114, 290	484, 189	3, 391	1, 214	5, 287	909	62	681	神奈川	Kanagawa	Tokyo
15, 280	13, 210	51, 972	5, 565	3, 691	13, 080	43 5 000	2 258	34 5 066	山 梨	Yamanashi Total	
477, 571 15, 589	412, 519 13, 856	1, 953 , 410 58, 686	20, 800 4, 724	10, 729 1, 076	40 , 742 3, 989	5, 008 51	208	5, 066	富山	Toyama	
20, 087	17, 765	68, 825	2, 657	1,076	3, 790	74	1	70	石川	Ishikawa	金沢
13, 770	12, 171	45, 801	2, 963	769	2, 682	39	5	46	福井		並 (八 Kanazawa
49, 446	43, 792	173, 312	10, 344	2, 883	10, 462	164	6	146	計	Total	
36, 131	31, 621	131, 869	3, 355	1, 370	5, 299	98	2	104	岐阜	Gifu	
64, 973	56, 947	237, 807	6, 385	3, 803	13, 147	201	13	121	静岡	Shizuoka	4 (
115, 974	101, 925	470, 205	7,643	4, 241	18, 802	616	28	510	愛知	Aichi	名古屋
29, 743	26, 103	113, 701	2, 171	990	3, 970	89	4	43	三重	Mie	Nagoya
246, 821	216, 596	953, 582	19, 554	10, 404	41, 218	1, 004	47	778	計	Total	
19, 643	16, 432	72, 121	2, 463	882	3, 308	73	2	39	滋賀	Shiga	
37, 738	32, 830	131, 334	1, 563	707	2, 262	279	25	440	京都		
141, 148	124, 296	475, 700	1, 476	561	1, 873	634	34	787	大阪		大 阪
75, 200	65, 911	286, 214	4, 501	2, 084	6, 356	506	38	761	兵 庫		Osaka
16, 174	13, 904	57, 411	1, 018	650	2, 467	84	6	113	奈 良		
17, 386 307 , 289	15, 281	60, 329	6, 404	4, 714 9, 598	18, 315	34	5	42 2 , 182	和歌山	Wakayama Total	
	268, 654	1, 083 , 110 24, 980	17, 425		34, 582	1, 610	110		自動		
7, 649 10, 105	6, 671 8, 729	33, 900	2, 243 2, 464	1, 373 853	4, 635 2, 611	24 25		17 29	鳥 取 島 根		
26, 786	23, 023	88, 707	3, 737	1, 781	6, 083	81	4	81	岡山	Okayama	広島
40, 395	34, 797	143, 586	3, 169	1, 161	3, 741	150		196	広島	Hiroshima	Hiroshima
22, 197	19, 457	75, 284	2, 124	866	2, 536	62	2	70	山口	Yamaguchi	
107, 132	92, 677	366, 456	13, 737	6, 034	19, 606	342	17	393	計	Total	
10, 237	8, 829	30, 533	2, 846	1, 967	6, 951	15	-	9	徳島	Tokushima	
14, 066	12, 063	44, 970	2, 436	1, 368	4, 351	49	1	29	香川	Kagawa	급 #/
18, 250	15, 951	56, 176	5, 307	3, 506	11, 168	54	7	69	愛媛	Ehime	高 松 Takamatsu
11, 365	9, 949	34, 882	3, 914	3, 021	10, 780	13		13	高 知		Lanamatsu
53, 918	46, 792	166, 560	14, 503	9, 862	33, 251	131	11	121	計	Total	
75, 594	66, 753	254, 518	7, 894	4, 929	19, 015	210		380	福岡	Fukuoka	
12, 989	11, 246	46, 506	6, 018	3, 343	12, 509	15		17	佐 賀		福岡
21, 420	18, 830	66, 157	4, 206	2, 849	11, 787	61	4	70	長崎	_	Fukuoka
110, 003	96, 829	367, 182	18, 118	11, 121	43, 311	286		467	計	Total	
24, 172	20, 771	75, 155	9, 051	6, 721	28, 117	51	4	71	熊本		
15, 383 17, 349	13, 341 15, 063	45, 710 52, 616	2, 853	1, 673 3, 845	5, 888 15, 580	30 32		21	大分宮崎		熊本
23, 093	19, 570	65, 169	5, 119 6, 018	3, 845	15, 580	32 48	4	25 20	B 呵 鹿児島	Miyazaki Kagoshima	Kumamoto
79, 997	68, 745	238, 649	23, 041	15, 934	61, 444	161	9	137	施児島 計	Total	
											沖 縄
22, 145 1, 909, 121	18, 548 1, 662, 498	59, 205 6, 905, 902	2, 826	1, 716 156, 883	3, 919 650, 126	75 10, 194		10, 715	沖縄		Okinawa Grand Total
1, 909, 121	1, 002, 498	0, 900, 902	270, 045	100, 883	000, 120	10, 194	100	10, /15	王		arand lotal

(3) 都道府県別の人員、所得金額(その5) (申告納税額のある者)

 $Number of income \ earners \ and \ amount \ of income \ by \ prefecture \ (Part \ 5: Taxpayers \ who \ have \ income \ tax \ self-assessment)$

	所行	导種類	配	当 所 得	等	不	動産所		給	5 与 所	得
		ne type	Div	idend income,	etc.	R	eal estate inco	ne	Er	nployment inco	me
			人員	主たるもの	所得金額	人員	主たるもの	所得金額	人 員	主たるもの	所得金額
国税局・都道所 Regional Taxation		refecture	Number of taxpayers	Main	Amount of income	Number of taxpayers	Main	Amount of income	Number of taxpayers	Main	Amount of income
			人 Person	人 Person	百万円 Million yen	人 Person	人 Person	百万円 Million yen	人 Person	人 Person	百万円 Million yen
札 幌 Sapporo	北海道	Hokkaido	25, 221	215	13, 233	65, 035	26, 428	135, 723	137, 456	99, 895	562, 723
	青森岩手	Aomori Iwate	4, 467 2, 857	35 33	1, 836 2, 483	16, 158 18, 940	6, 208 7, 853	30, 044 36, 403	30, 337 34, 329	22, 744 26, 567	113, 312 122, 240
		Miyagi	4, 904	89	5, 440	36, 814	16, 852	95, 215	61, 275	45, 415	266, 571
仙 台 Sendai	秋 田	Akita	2, 114	30	1, 372	12, 982	4, 181	20, 231	25, 401	19, 824	88, 413
Solidar	山形	Yamagata	4, 138	26	1, 706	16, 844	6, 269	30, 628	29, 978	22, 392	109, 158
	福島	Fukushima Total	4, 490 22 , 970	84 297	4, 941	29, 866	12, 179 53 , 542	60, 634	48, 291	36, 833	200, 614
	茨 城	Ibaraki	4, 509	83	17, 778 5, 218	131, 604 42, 690	19, 055	273, 155 101, 890	229, 611 71, 174	173, 775 52, 873	900, 308 305, 965
		Tochigi	4, 166	85	4, 130	30, 620	12, 980	69, 318	49, 159	36, 652	224, 896
関東信越	群 馬	Gunma	4, 889	69	9, 604	32, 458	14, 512	69, 043	50, 909	37, 684	228, 741
対東1言越 Kanto Shinetsu	埼玉	Saitama	19, 727	315	21, 862	127, 234	67, 211	424, 344	196, 342	139, 511	874, 908
	新潟	Niigata	7, 527	100	5, 551	35, 560	12, 947	66, 731	59, 196	44, 786	230, 944
	長 野計	Nagano Total	8, 399 49 , 217	86 738	5, 722 52 , 086	35, 594 304 , 156	15, 052 141 , 757	67, 761 799, 088	58, 249 485 , 029	43, 091 354 , 597	229, 219 2 , 094 , 673
	千 葉	Chiba	14, 270	347	26, 012	96, 501	47, 247	288, 881	161, 947	117, 441	770, 662
* =	東京	Tokyo	68, 301	2,055	340, 530	387, 528	211, 843	1, 419, 114	535, 930	394, 347	4, 016, 100
東京 Tokyo	神奈川	Kanagawa	31, 251	634	46, 169	181, 526	95, 964	627, 975	269, 236	194, 392	1, 465, 663
	山梨	Yamanashi	1,702	24	1,638	15, 069	6, 674	31, 709	24, 062	17, 676	96, 100
	富山	Total Toyama	115, 524 3, 790	3, 060 46	414, 350 2, 705	680, 624 13, 425	361, 728 4, 716	2, 367, 679 25, 662	991, 175 29, 835	723, 856 22, 360	6, 348 , 526 120, 427
金沢	石川	Ishikawa	4, 844	50	6, 045	18, 359	7, 761	43, 063	32, 917	24, 328	142, 297
Kanazawa	福井	Fukui	3, 193	23	1,881	13, 976	5, 106	27, 922	23, 364	17, 290	98, 465
	計	Total	11, 827	119	10, 630	45, 760	17, 583	96, 648	86, 116	63, 978	361, 188
	岐阜	Gifu	7, 283	97	6, 430	35, 996	15, 644	79, 413	61, 860	44, 664	252, 444
名古屋	静岡愛知	Shizuoka Aichi	15, 779 32, 140	225 601	22, 443 51, 422	72, 394 150, 977	33, 660 76, 929	176, 038 445, 269	107, 551 219, 512	77, 234 154, 888	450, 513 1, 122, 386
Nagoya	三重	Mie	5, 163	87	6, 259	24, 761	10, 647	56, 987	48, 021	34, 779	206, 378
	計	Total	60, 365	1,010	86, 555	284, 128	136, 880	757, 707	436, 944	311, 565	
	滋賀	Shiga	3, 884	44	4, 537	17, 935	7, 874	44, 844	35, 668	25, 649	154, 405
	京都大阪	Kyoto Osaka	7, 848 21, 988	156 507	15, 235	41, 664 128, 190	21, 055 67, 627	126, 839 434, 996	69, 229 213, 768	49, 667	345, 090 1, 118, 940
大阪	兵 庫	Hyogo	15, 658	400	38, 418 38, 761	72, 059	34, 542	205, 140	133, 042	153, 811 96, 693	716, 929
Osaka	奈 良	Nara	3, 825	91	5, 174	18, 481	9, 353	51, 985	31, 893	22, 594	158, 281
	和歌山	Wakayama	2, 335	49	2, 326	12, 957	5, 640	30, 064	22, 166	15, 966	96, 247
	計	Total	55, 538	1, 247	104, 450	291, 286	146, 091	893, 867	505, 766	364, 380	
		Tottori Shimane	2, 026	17 20	814 1, 634	6, 978	2, 850	13, 723	14, 241	10, 920	53, 662
広島		Okayama	2, 091 5, 375	20 80	1, 634 5, 603	9, 307 28, 699	3, 689 12, 792	18, 351 64, 322	19, 690 51, 535	14, 935 37, 841	70, 721 224, 440
Hiroshima	広島	Hiroshima	8, 387	119	10, 859	52, 704	24, 700	130, 317	85, 826	62, 691	377, 678
	μп	Yamaguchi	3, 284	51	3, 592	18, 917	7, 818	36, 593	38, 469	28, 455	150, 061
	計	Total	21, 163	287	22, 501	116, 605	51, 849	263, 307	209, 761	154, 842	876, 561
	徳 島香 川	Tokushima Kagawa	2, 074 3, 794	37 53	2, 099 5, 479	9, 801 15, 626	4, 149 6, 650	22, 014 32, 752	16, 920 27, 489	12, 893 20, 739	79, 659 119, 117
高松	質 媛	Ehime	3, 794 4, 462	39	2, 696	19, 582	8, 744	32, 732 44, 329	32, 222	20, 739	146, 959
Takamatsu		Kochi	1, 687	29	1, 541	10, 883	4, 924	25, 067	17, 112	13, 029	74, 395
	計	Total	12, 017	158	11, 815	55, 892	24, 467	124, 162	93, 743	71, 043	420, 129
4 1571	福岡	Fukuoka	13, 511	242	16, 667	69, 194	33, 024	200, 309	121, 092	89, 895	597, 234
福 岡 Fukuoka	佐 賀 長 崎	Saga Nagasaki	2, 039 2, 125	24 47	1, 554 2, 274	10, 957 19, 259	4, 326 8, 154	22, 148 37, 832	22, 598 32, 949	17, 288 24, 987	84, 226 130, 282
1 unuona	文 呵計	Total	17, 675	313	20, 495	99, 410	45, 504	260, 289	176, 639	132, 170	811, 741
	熊本	Kumamoto	5, 456	60	4, 020	24, 005	10, 381	53, 440	40, 917	30, 624	180, 236
熊本	大 分	Oita	1,632	48	3, 267	15, 345	6, 623	31, 415	25, 488	18, 885	110, 918
R 本 Kumamoto		Miyazaki	1,572	31	2, 048	13, 809	5, 337	27, 830	25, 037	18, 930	107, 086
	鹿児島計	Kagoshima Total	2, 435 11, 095	50 189	2, 877 12, 213	20, 920 74, 079	7, 634 29 , 975	37, 264 149 , 948	39, 215 130, 657	30, 065 98, 504	169, 689 567 , 929
沖 縄											
Okinawa		Okinawa	1, 964	59	4, 024	44, 802	25, 685	126, 830	40, 134	29, 864	148, 822
全 国	計 Gran つまけ	d Total	404, 576 種類別内訳	7, 692	770, 131	2, 193, 381		6, 248, 404	3, 523, 031	2, 578, 469	17, 714, 214

⁽注) 1 この表は、「(1) 所得種類別内訳」を都道府県別に示したものである。 2 「配当所得等」には、特定公社債等に係る利子所得も含まれている。

Note: 1 This table shows "(1) Breakdown by income type" by prefecture.

 $^{2\ \} Dividend\ income,\ etc.\ includes\ interest\ income\ from\ public\ and\ corporate\ bonds.$

総	合譲渡 彦	斤得	_	時 所	得	雑	所	得	所得租	重類	
Compr	ehensive capita	al gains	0	ccasional incon	ne	Mis	scellaneous inc	ome	Income	type	
人員	主たるもの	所得金額	人員	主たるもの	所得金額	人員	主たるもの	所得金額			
Number of taxpayers	Main	Amount of income	Number of taxpayers	Main	Amount of income	Number of taxpayers	Main	Amount of income	Regio		都道府県 Bureau /Prefecture
人 Person	人 Person	百万円 Million yen	人 Person	人 Person	百万円 Million yen	人 Person	人 Person	百万円 Million yen			
3, 537	499	5, 144	6, 572	1, 958	10, 909	95, 409	26, 966	95, 803	北海道	Hokkaido	札 幌 Sapporo
293	49	398	1,610	533	2, 554	21, 568	5, 990	18, 782		Aomori	
303 593	54	407 785	1,548	356	1, 811 3, 661	27, 931	7, 711	24, 425 46, 634		Iwate Miyagi	
246	134 40	326	2, 554 1, 753	694 400	1, 917	47, 221 19, 788	13, 242 5, 062	16, 448	and the second	Akita	仙 台
303	52	361	1, 474	303	1, 731	25, 036	6, 284	20, 835		Yamagata	Sendai
532	93	829	2, 416	634	3, 245	40, 104	10, 755	35, 871	福島	Fukushima	
2, 270	422	3, 107	11, 355	2, 920	14, 918	181, 648	49, 044	162, 995		Total	
748	185	1, 357	3, 177	801	4, 511	54, 855	17, 007	57, 899		Ibaraki	
573	186	1,080	2, 558	607	3, 326	37, 455	10, 773	37, 361	10-1	Tochigi	
437	114 446	759	2,672	662	3, 241	42, 058	11, 706	41, 289		Gunma	関東信越
1, 642 555	121	3, 256 640	9, 711 2, 965	2, 239 629	12, 450 3, 165	151, 283 49, 334	48, 827 13, 968	171, 785 44, 718	time to the	Saitama Niigata	Kanto Shinetsu
514	132	1,011	2, 573	450	2, 715	54, 701	16, 960	54, 817		Nagano	
4, 469	1, 184	8, 103	23, 656	5, 388	29, 408	389, 686	119, 241	407, 869		Total	
1, 470	423	2, 857	6, 937	1,673	9, 825	124, 468	42, 972	154, 456	千 葉	Chiba	
4, 698	1, 398	15, 509	19, 229	4,005	34, 590	349, 177	92, 147	475, 605		Tokyo	東京
2, 445	644	5, 114	11, 895	2, 799	18, 121	201, 033	65, 408	261, 993		Kanagawa	Tokyo
207	2 500	418	1, 132	246	1, 392	21, 179 695 . 857	6, 242	20, 876		Yamanashi	
8, 820 292	2, 509	23, 898 605	39, 193 1, 492	8, 723 302	63, 928 1, 663	27, 166	206, 769 8, 556	912, 930 27, 308		Total Toyama	
329	81	587	1, 570	337	2, 125	28, 505	7, 955	28, 746		Ishikawa	金 沢
262	67	434	1, 113	236	1, 340	21,061	6, 228	20, 613		Fukui	Kanazawa
883	236	1, 626	4, 175	875	5, 128	76, 732	22, 739	76, 666	計	Total	
798	160	1, 215	2, 551	499	3, 014	51, 918	15, 178	53, 250	岐阜	Gifu	
1,061	242	1,718	5, 044	1,076	6, 289	94, 615	27, 784	96, 265		Shizuoka	名古屋
2, 970	683	5, 078	9, 741	1, 875	13, 891	175, 737	49, 814	196, 167		Aichi	Nagoya
586 5, 415	134 1, 219	857 8, 867	2, 118 19, 454	432 3, 882	2, 390 25 , 583	38, 885 361 , 155	12, 255 105 , 031	40, 866 386 , 548		Mie Total	
346	84	966	1, 935	427	2, 585	29, 445	9, 893	33, 400		Shiga	
662	153	1, 825	3, 198	735	5, 088	52, 573	15, 642	61, 113		Kyoto	
2,072	599	5, 651	10, 348	2, 310	15, 258	149, 731	42, 899	179, 693	大 阪	Osaka	
1, 419	424	3, 219	6, 944	1,606	9, 983	103, 137	33, 241	125, 815		Hyogo	大 阪 Osaka
359	132	852	1, 783	401	2, 933	26, 755	8, 910	32, 833		Nara	
246	61	516	1, 214	303	1, 544	19, 238	5, 351	18, 663		Wakayama	
5, 104 137	1, 453	13, 029 297	25, 422 901	5, 782 238	37, 391 939	380, 879 13, 184	115, 936 3, 739	451, 517 12, 237		Total Tottori	
176	27	208	976	194	1, 099	18, 894	5, 348	17, 165	eta Len	Shimane	
443	122	993	2, 103	502	2, 996	45, 759	13, 486	46, 374		Okayama	広島
733	161	1, 455	3, 435	815	4, 410	75, 626	23, 490	79, 319	広 島	Hiroshima	Hiroshima
321	72	542	1,683	445	2, 398	36, 530	12, 107	37, 774		Yamaguchi	
1, 810	417	3, 495	9, 098	2, 194	11, 842	189, 993	58, 170	192, 869		Total	
157	57	329	897	225	1, 366	13, 470	3, 317	12, 536		Tokushima	
218 232	63 61	347 451	1, 148 1, 485	320 338	1, 948 1, 798	23, 141 27, 335	6, 475 7, 397	23, 378 25, 865		Kagawa Ehime	高 松
164		359	819	204	1, 790	14, 923	4, 043	13, 525		Kochi	Takamatsu
771	227	1, 487	4, 349	1, 087	6, 123	78, 869	21, 232	75, 304		Total	
1, 294	316	2, 055	5, 261	1, 441	9, 192	94, 708	26, 403	96, 379	福岡	Fukuoka	
280	59	403	1,071	274	1, 272	19, 785	5, 157	16, 684		Saga	福岡
325	72	511	1,712	585	2, 753	26, 983	7, 854	25, 368		Nagasaki	Fukuoka
1, 899	447 76	2, 969 510	8, 044 1, 984	2, 300 585	13, 217 3, 339	141, 476 32, 852	39, 414 8, 854	138, 431 30, 134		Total Kumamoto	
215	50	240	1, 984	339	3, 339 1, 705	21, 786	6, 646	21, 719		Oita	
683	153	859	1, 213	374	2, 016	20, 076	5, 440	17, 793		Miyazaki	熊本
468	111	613	1, 819	484	2, 921	31, 094	9, 062	29, 433		Kagoshima	Kumamoto
1, 778	390	2, 222	6, 307	1, 782	9, 981	105, 808	30, 002	99, 080		Total	
194	53	514	1, 530	330	2, 273	25, 308	6, 535	23, 397	沖 縄	Okinawa	沖縄
											Okinawa
36, 950	9, 056	74, 461	159, 155	37, 221	23U, /UI	2, 722, 820	801,079	3, 023, 410	全	国計(Grand Total

(3) 都道府県別の人員、所得金額(その6) (申告納税額のある者)

 $Number\ of\ income\ earners\ and\ amount\ of\ income\ by\ prefecture\ (Part\ 6: Taxpayers\ who\ have\ income\ tax\ self-assessment)$

	所:	得種類		#短期譲渡F			雅長期譲渡所		株	式等の譲渡	所得
		me type	Short-teri	m separate cap	oital gains	Long-ter	m separate cap	ital gains	Capit	al gains of stoc	ks, etc.
			人員	主たるもの	所得金額	人 員	主たるもの	所得金額	人員	主たるもの	所得金額
国税局・都道Regional Taxation		refecture	Number of taxpayers	Main	Amount of income	Number of taxpayers	Main	Amount of income	Number of taxpayers	Main	Amount of income
			人	人	百万円	人	人	百万円	人	人	百万円
			Person	Person	Million yen	Person	Person	Million yen	Person	Person	Million yen
札 幌 Sapporo	北海道	Hokkaido	508	148	1, 890	10, 244	7, 449	93, 064	3, 841	1, 023	44, 689
	青 森岩 手	Aomori Iwate	116 80	37 23	297	2, 346	1,671	14, 204	583 679		12, 788
		Miyagi	171	54	243 684	2, 182 4, 392	1, 621 3, 271	15, 718 51, 105	2, 302		11, 957 18, 220
仙 台 Sendai		Akita	53	12	132	1, 365	939	8, 716	503		5, 204
Bendar		Yamagata	68	27	197	1, 751	1, 238	11,637	660		7, 980
	福島	Fukushima Total	136 624	41	405 1, 959	3, 588	2, 607	30, 925	1, 279		10, 889
	<u>計</u> 茨 城	Ibaraki	180	194 51	606	15, 624 5, 750	11, 347 4, 294	132, 305 57, 014	6, 006 3, 490		67, 038 40, 108
		Tochigi	120	31	400	3, 806	2, 916	36, 526	1, 834		17, 168
関古信地	群馬	Gunma	134	31	472	4, 379	3, 472	40, 412	1, 744		33, 654
関東信越 Kanto Shinetsu	埼玉		443	138	1,861	14, 391	11, 586	274, 132	10, 962		85, 740
	新潟	Niigata	135	35	449	3, 646	2,679	29, 523	1,831	483	16, 866
	長 野計	Nagano Total	125 1, 137	41 327	372 4 , 160	4, 415 36, 387	3, 340 28 , 287	39, 235 476, 842	2, 079 21, 940		34, 527 228 , 064
	千 葉	Chiba	600	182	2, 270	13, 896	10, 692	215, 591	9, 962		137, 424
	東京	Tokyo	2, 253	630	17, 542	37, 219	28, 581	1, 061, 221	45, 418		
東京 Tokyo	神奈川	Kanagawa	864	235	3, 940	20, 990	16, 221	397, 705	20, 362		239, 132
Tokyo	山 梨	Yamanashi	68	18	249	1, 939	1, 484	18, 176	752		6, 378
	計	Total	3, 785	1, 065	24, 002	74, 044		1, 692, 693	76, 494		
金沢	富山石川	Toyama Ishikawa	53 71	15	114 215	1, 916 2, 489	1, 415 1, 892	14, 066 30, 341	1, 318 1, 370		12, 509 37, 591
金 沢 Kanazawa	福井	Fukui	30	14 9	80	1,626	1, 892	13, 769	996		74, 209
	計	Total	154	38	409	6, 031	4, 519	58, 176	3, 684		124, 309
	岐 阜	Gifu	114	36	393	5, 029	3, 793	47, 546	2, 342	611	24, 281
名古屋	静岡	Shizuoka	242	77	1, 414	9, 268	7, 255	104, 662	4, 326		42, 779
Nagoya	愛 知 三 重	Aichi M:-	440	145	3, 071	18, 952	15, 463	316, 960	12, 135		205, 661
	三重計	Mie Total	138 934	45 303	541 5, 419	4, 462 37 , 7 11	3, 196 29 , 707	31, 444 500 , 612	1, 976 20 , 779		19, 944 292 , 665
	滋賀	Shiga	91	22	212	3, 063	2, 306	37, 758	1,602		11, 906
	京 都	Kyoto	226	75	972	5, 345	4, 158	95, 876	3, 592	967	52, 952
大阪	大阪	Osaka	747	230	10, 109	14, 361	11, 135	236, 085	12, 617		221, 076
Osaka		Hyogo	467	114	1, 963	10, 147	7, 678	139, 759	8, 177		191, 271
	奈 良 和歌山	Nara Wakayama	89 63	25 15	272 146	2, 635 1, 655	2, 108 1, 221	36, 160 12, 476	1, 969 875		33, 564 8, 891
	計	Total	1, 683	481	13, 673	37, 206	28, 606	558, 114	28, 832		
	, ,	Tottori	30	9	73	934	696	6, 288	443	1	2, 793
	島根	Shimane	42	14	123	1, 217	865	7, 513	571		2, 837
広 島	岡山	Okayama	130	35	411	3, 851	2, 901	37, 852	1, 910		14, 931
Hiroshima	広 島山口	Hiroshima Yamaguchi	225 73	60 16	1, 443 196	5, 768 2, 538	4, 280 1, 830	64, 558 15, 793	3, 806 1, 208		29, 254 10, 646
	計	Total	500	134	2, 247	14, 308	10, 572	132, 005	7, 938		60, 460
	徳島	Tokushima	37	14	122	1, 360	1,003	11, 147	755		6, 775
高 松	香川	Kagawa	71	19	190	1,821	1, 413	16, 103	1, 405		8, 184
Takamatsu	愛媛	Ehime	67	18	192	2, 531	1, 973	26, 714	1, 221	271	13, 186
	高 計	Kochi Total	45 220	16 67	121 625	1, 029 6, 741	751 5 , 140	8, 509 62, 473	487 3, 868		4, 713 32 , 858
	福岡	Fukuoka	714	244	2,860	10, 956	8, 369	141, 981	5, 147		70, 224
福岡	佐賀	Saga	57	18	388	1,640	1, 201	13, 531	485		5, 551
Fukuoka	長 崎	Nagasaki	116	34	467	2, 256	1,653	17, 350	744	164	8, 181
	計	Total	887	296	3, 716	14, 852	11, 223	172, 862	6, 376		83, 956
	熊本	Kumamoto	142	42	441	4, 068	3, 115	34, 721	1,079		11, 199
熊本	大 分宮 崎	Oita Miyazaki	109 87	32 22	305 179	2, 237 2, 820	1, 698 2, 083	19, 322 18, 155	765 532		6, 994 8, 506
Kumamoto	鹿児島	Kagoshima	163	44	326	3, 734	2, 759	25, 469	826		6, 943
	計	Total	501	140	1, 250	12, 859	9, 655	97, 667	3, 202		33, 642
沖 縄	沖縄	Okinawa	280	119	1, 505	3, 876	3, 237	66, 290	738	174	5, 342
Okinawa 全 国		d Total	11, 213	3, 312	60, 854	269, 883		4, 043, 105	183, 698		3, 093, 880
(注) この表に					00,854 に示したも		200, 720	+, 043, 103	100,098	40, 034	J, UJJ, 00U

(注) この表は、「(1) 所得種類別内訳」を都道府県別に示したものである。

Щ	林 所 Timber income	得	退 Re	:職所 etirement incor	得 ne		失額のある者 n) Taxpayers with losses	所得種		
\ □	主たるもの	所得金額	人員	主たるもの	所得金額	人員	損失額	Income	type	
Number of taxpayers	Main	Amount of income	Number of taxpayers	Main	Amount of income	Number of taxpayers	Amount of losses	Reg	国税局・ional Taxation	都道府県 Bureau /Prefecture
人	人	百万円	人	人	百万円	人	百万円			
Person	Person	Million yen	Person	Person	Million yen	Person	Million yen			
365	106	496	367	111	3, 159	4, 934	11, 068	北海道	Hokkaido	札 幌 Sapporo
81	18	91	55	26	592	2, 052	2, 737	青 森	Aomori	
150	51	219	83	27	2, 027	4, 381	3, 468	岩 歩 宮 城	Iwate	
53 83	13 22	70 96	142 50	42 18	1, 459 330	5, 570 2, 028	5, 994 1, 802	当 · 城 秋 田	Miyagi Akita	仙 台
14	3	10	61	27	459	2, 631	2, 605	山形	Yamagata	Sendai
50	10	84	94	27	1,077	5, 684	5, 506	福島	Fukushima	
431	117	570	485	167	5, 944	22, 346	22, 112	計	Total	
34	11	90	144	46	1, 517	7, 691	9, 442	茨 城	Ibaraki	
79	20	109	95	31	1, 141	4, 744	6, 363	栃木	Tochigi	
13	1	18	103	34	1, 044	4, 347	5, 395	群馬	Gunma	関東信越
14	5 2	10 6	407 99	126 35	3, 917 705	14, 437	27, 007	埼 玉 新 潟	Saitama	Kanto Shinetsu
10 11	6	25	120	30	830	4, 790 8, 114	5, 774 7, 110	新潟長野	Niigata Nagano	
161	45	257	968	302	9, 154	44. 123	61, 092	計	Total	
21	1	19	401	86	3, 269	10, 128	18, 858	<u></u>	Chiba	
81	8	177	1, 793	386	17, 434	27, 835	92, 861	東京	Tokyo	
23	6	39	752	169	6, 097	14, 987	30, 492	神奈川	Kanagawa	東京 Tokyo
10	2	19	43	9	161	2, 320	2, 193	山 梨	Yamanashi	Tokyo
135	17	254	2, 989	650	26, 961	55, 270	144, 403	計	Total	
9	1	8	54	12	373	3, 023	2, 608	富山	Toyama	
15	2	7	74	20	662	2, 681	4, 743	石川:	Ishikawa	金沢
6 30	-	3 18	59	11	363	2, 837	2, 662	福井	Fukui	Kanazawa
66	3 17	69	187 121	43 48	1, 398	8, 541 6, 615	10, 012 7, 302	<u>計</u> 岐 阜	Total Gifu	
57	23	75	275	92	2, 137	9, 579	13, 103	静岡	Shizuoka	
44	10	58	489	153	5, 660	17, 164	28, 674	愛知	Aichi	名古屋
24	2	45	129	47	1, 211	4, 341	5, 259	三重	Mie	Nagoya
191	52	247	1, 014	340	10, 510	37, 699	54, 338	計	Total	
7	1	8	84	26	425	3, 305	4, 323	滋賀	Shiga	
12	2	24	170	49	1, 523	5, 602	10, 003	京都	Kyoto	
29	4	25	490	130	5, 074	11, 135	25, 053	大阪	Osaka	大 阪
26 35	4 8	44 54	334 87	111 26	3, 440 786	9, 020 2, 681	18, 465 4, 402	兵 庫奈 良	Hyogo Nara	Osaka
38	11	57	54	13	543	2, 093	2, 723	和歌山	Wakayama	
147	30	211	1, 219	355	11, 791	33, 836	64, 968	計	Total	
28	8	20	24	8	273	1, 794	1,609	鳥 取	Tottori	
18	4	12	44	13	492	2,672	1, 659	島根	Shimane	
47	10	40	89	32	885	5, 159	5, 191	岡山	Okayama	広 島
39	14	48	180	66	1,679	6, 413	8, 117	広 島	Hiroshima	Hiroshima
13	5	120	90	31	927	3, 138	2, 726	=1 ∐ □	Yamaguchi	
145 20	41 7	128 23	427 31	150 10	4, 256	19, 176 1, 593	19, 302 1, 885	<u>計</u> 徳島	Total Tokushima	
4		23	60	25	354	2, 231	2, 711	香川	Kagawa	
61	26	81	74	22	884	2, 524	2, 591	愛媛	Ehime	高 松
42	22	67	30	11	197	1, 284	1, 533	高知	Kochi	Takamatsu
127	55	173	195	68	1, 622	7, 632	8, 720	計	Total	
57	15	70	276	88	2,640	8, 914	14, 718	福岡	Fukuoka	
12	1	23	51	12	588	2, 086	1, 937	佐 賀	Saga	福岡
5	2	102	55	14	486	2, 518	3, 213	長崎	Nagasaki	Fukuoka
74 103	18 30	103 134	382 105	114	3, 714	13, 518	19, 868	能水	Total Kumamoto	
103	30	134 183	105 56	40 17	1, 109 563	3, 560 2, 378	5, 090 2, 213	熊 本 分	Kumamoto Oita	
204	56 56	227	60	28	956	2, 378	2, 213 2, 545	宮崎	Miyazaki	熊本
60	18	62	104	41	1, 320	2, 845	3, 192	鹿児島	Kagoshima	Kumamoto
490	143	605	325	126	3, 948	11, 015	13, 039	計	Total	
1	_	0	94	28	665	2, 853	4, 344	沖縄	Okinawa	沖縄
2, 297	627	3, 062	8, 652	2, 454	83, 122	260, 943	433, 267	至		Okinawa Grand Total

(3) 都道府県別の人員、所得金額(その7) (還付申告をした者)

Number of income earners and amount of income by prefecture (Part 7: Filing returns for refund)

	所得種類	a amount of meon	合	計 tal			事業所得 Operating income	:
	Income type						operating meome	
		人員	主たるもの	所得金額	還付税額	人員	主たるもの	所得金額
国税局・都道ル Regional Taxation	府県 Bureau / Prefecture	Number of taxpayers	Main	Amount of income	Refund	Number of taxpayers	Main	Amount of income
		人 Person	人 Person	百万円 Million yen	百万円 Million yen	人 Person	人 Person	百万円 Million yen
札 幌 Sapporo	北海道 Hokkaido	602, 030	465, 887	1, 300, 362	30, 882	40, 122	31, 371	65, 066
	青 森 Aomori	152, 155	118, 314	264, 926	5, 970	13, 680	9, 547	16, 371
	岩 手 Iwate 宮 城 Miyagi	175, 080 296, 730	128, 874 226, 478	291, 149 641, 866	6, 789 15, 503	17, 229 24, 967	9, 407 14, 905	16, 171 32, 434
仙台	秋 田 Akita	145, 843	106, 873	237, 086	5, 115	13, 796	7, 583	12, 549
Sendai	山 形 Yamagata	164, 674	116, 817	267, 915	5, 821	15, 763	9, 677	16, 723
	福島 Fukushima	229, 683	170, 823	436, 341	10, 759	18, 909	11, 289	21,647
	計 Total	1, 164, 165	868, 179	2, 139, 284	49, 959	104, 344	62, 408	115, 895
	茨 城 Ibaraki	378, 933	298, 130	848, 151	20, 109	23, 897	16, 295	33, 639
	栃木 Tochigi 野 E C	243, 148	185, 243	527, 018	13, 284	18, 627	12, 714	26, 568
関東信越	群 馬 Gunma 埼 玉 Saitama	228, 336 965, 039	174, 825 757, 659	493, 318 2, 464, 369	12, 957 61, 415	16, 366 61, 858	11, 957 47, 356	25, 339 114, 986
Kanto Shinetsu	新 潟 Niigata	300, 726	217, 147	550, 508	12, 821	22, 489	14, 506	28, 981
	長 野 Nagano	307, 834	223, 181	573, 133	14, 512	23, 358	15, 397	30, 383
	計 Total	2, 424, 016	1, 856, 185	5, 456, 498	135, 098	166, 595	118, 225	259, 896
	千 葉 Chiba	852, 065	663, 489	2, 318, 411	57, 207	52, 671	39, 276	95, 503
東京	東京 Tokyo	2, 387, 111	1, 809, 994	8, 617, 083	284, 129	215, 217	172, 866	516, 788
Tokyo	神奈川 Kanagawa	1, 372, 962	1, 061, 750	4, 144, 327	103, 528	84, 272	65, 204	165, 757
	山 梨 Yamanashi 計 Total	102, 835 4 , 714 , 973	79, 208 3, 614, 441	213, 736 15, 293, 557	5, 660 450 , 525	8, 386 360 , 546	5, 906 283 , 252	12, 619 790 , 667
	富 山 Toyama	156, 731	108, 865	288, 537	7, 269	11, 725	6, 418	14, 882
金沢	石 川 Ishikawa	150, 992	110, 241	308, 515	7, 828	11, 120	7, 865	17, 784
Kanazawa	福 井 Fukui	104, 795	73, 514	205, 123	5, 238	8, 204	5, 193	11, 080
	計 Total	412, 518	292, 620	802, 175	20, 334	31, 049	19, 476	43, 745
	岐 阜 Gifu	280, 557	207, 056	589, 980	14, 449	18, 067	12, 670	28, 547
名古屋	静 岡 Shizuoka	477, 261	352, 288	1, 048, 705	26, 005	33, 325	24, 707	53, 602
Nagoya	愛 知 Aichi 三 重 Mie	1, 031, 504 249, 558	772, 626 188, 971	2, 726, 502 550, 463	69, 914 12, 925	58, 276 14, 246	43, 634 10, 116	113, 723 23, 094
	計 Total	2, 038, 880	1, 520, 941	4, 915, 650	123, 292	123, 914	91, 127	218, 966
	滋 賀 Shiga	200, 588	151, 554	457, 632	10, 873	12, 040	7, 854	17, 954
	京 都 Kyoto	340, 180	255, 696	850, 254	24, 211	22, 686	17, 015	40, 148
大 阪	大 阪 Osaka	1, 102, 906	855, 078	3, 035, 986	87, 961	76, 595	58, 219	152, 516
Osaka	兵 庫 Hyogo	777, 100	595, 064	2, 049, 146	54, 367	45, 667	33, 382	81, 212
	奈 良 Nara 和歌山 Wakayama	193, 345 112, 254	146, 070 85, 217	472, 503 225, 832	12, 713 6, 157	10, 864 8, 985	8, 030 6, 375	18, 399 13, 522
	和歌山 wakayama 計 Total	2, 726, 373	2, 088, 679	7, 091, 353	196. 282	176, 837	130, 875	323, 751
	鳥 取 Tottori	78, 909	57, 584	133, 784	3, 258	6, 186	4, 050	7, 250
	島 根 Shimane	98, 178	71, 185	164, 584	3,634	7, 474	4, 396	8, 136
広 島	岡 山 Okayama	254, 876	189, 568	517, 043	13, 195	16, 408	10, 746	24, 276
Hiroshima	広島 Hiroshima	373, 270	280, 099	828, 869	20, 204	23, 422	15, 987	37, 273
	山 口 Yamaguchi 計 Total	183, 572 988 , 805	138, 318 736 . 754	344, 212 1, 988 , 492	8, 203 48, 495	11, 673 65, 163	7, 812 42 , 991	15, 985 92 , 920
	計 Total 徳 島 Tokushima	94, 239	70, 871	193, 233	48, 495	6, 944	42, 991	92, 920
	香 川 Kagawa	132, 646	95, 963	260, 569	6, 763	9, 066	6, 081	13, 805
高 松 Takamatsu	愛 媛 Ehime	152, 786	114, 189	301, 740	7, 694	12, 360	8, 798	16, 718
- unulliation	高 知 Kochi	78, 707	59, 198	140, 618	3, 736	7, 073	5, 020	8, 960
	計 Total	458, 378	340, 221	896, 161	23, 150	35, 443	24, 750	48, 679
200	福 岡 Fukuoka	616, 520	475, 055 87, 703	1, 417, 799	39, 943	48, 172	35, 942	83, 328
福 岡 Fukuoka	佐 賀 Saga 長 崎 Nagasaki	117, 678 149, 056	87, 703 115, 651	211, 579 279, 678	5, 279 7, 133	9, 848 12, 844	6, 260 9, 374	12, 496 17, 414
	計 Total	883, 254	678, 409	1, 909, 056	52, 355	70, 864	51, 576	113, 238
	熊 本 Kumamoto	205, 198	154, 745	402, 618	11, 015	19, 497	13, 829	27, 211
能士	大 分 Oita	115, 578	89, 201	233, 838	6, 048	9, 647	6, 760	13, 793
熊 本 Kumamoto	宮 崎 Miyazaki	110, 866	85, 668	203, 611	5, 466	11, 117	8, 224	14, 607
	鹿児島 Kagoshima	168, 375	129, 147	316, 368	8, 542	15, 193	10, 322	20, 066
 沖 縄	計 Total	600, 017	458, 761	1, 156, 435	31, 071	55, 454	39, 135	75, 677
Okinawa	沖縄 Okinawa	106, 322	85, 345	220, 364	6, 553	10, 021	7, 914	15, 687
(注) この表に	計 Grand Total	17, 119, 731	13,006,422 府具別に示した	43, 169, 387 よのである	1, 167, 995	1, 240, 352	903, 100	2, 164, 187

(注) この表は、「(1) 所得種類別内訳」を都道府県別に示したものである。

Note: This table shows "(1) Breakdown by income type" by prefecture.

	2					;	利子所得	i F	所得種類	
営 業 等	所 得 Busi	ness income	農業	所 得 Farm	income		Interest income		Income type	
人員	主たるもの	所得金額	人員	主たるもの	所得金額	人員	主たるもの	所得金額		
Number of taxpayers	Main	Amount of income	Number of taxpayers	Main	Amount of income	Number of taxpayers	Main	Amount of income	国税局。 Regional Taxation	都道府県 Bureau/Prefecture
人 Person	人 Person	百万円 Million yen	人 Person	人 Person	百万円 Million yen	人 Person	人 Person	百万円 Million yen		
33, 844	26, 380	54, 188	6, 278	4, 991	10, 878	150	21	50	北海道 Hokkaido	札 幌 Sapporo
8, 256 8, 930	6, 494 6, 472	12, 611 13, 054	5, 424 8, 299	3, 053 2, 934	3, 760 3, 117	14 37	- 8	1 13	青森 Aomori 岩手 Iwate	
16, 566	6, 473 12, 636	29, 090	8, 401	2, 934	3, 344	48	4	10	宮 城 Miyagi	
6, 383	4,717	9, 233	7, 413	2, 866	3, 316	11	3	1	秋 田 Akita	仙 台 Sendai
7, 745	5, 968	11, 976	8,018	3, 709	4, 748	35	5	3	山 形 Yamagata	Schuar
11, 180	8, 583	18, 237	7,729	2,706	3, 410	51	4 24	6 35	福島 Fukushima	
59, 060 18, 709	44 , 871 14, 428	94, 200 31, 707	45 , 284 5, 188	17, 537 1, 867	21, 695 1, 932	1 96 79	6	21	計 Total 茨 城 Ibaraki	
13, 757	10, 517	24, 009	4, 870	2, 197	2, 559	69	9	27	栃 木 Tochigi	
13, 925	10,778	24, 010	2, 441	1, 179	1, 329	64	8	28		明末伝統
59, 352	46, 157	113, 802	2, 506	1, 199	1, 184	280	20	117	埼 玉 Saitama	関東信越 Kanto Shinetsu
15, 282	11, 904	25, 321	7, 207	2,602	3,661	72	6	33		
17, 032	12, 829	27, 203	6, 326	2, 568	3, 180	127	7	18		
138, 057 48, 440	106, 613 37, 605	246 , 052 93, 637	28, 538 4, 231	11, 612 1, 671	13, 845 1, 866	691 277	56 24	243 73	計 Total 千 葉 Chiba	
214, 802	172, 720	516, 601	415	146	1,800	2, 200	133	948	東京 Tokyo	
83, 447	64, 888	165, 333	825	316	424	641	61	190	神奈川 Kanagawa	東京 Tokyo
6, 893	5, 328	11, 788	1, 493	578	830	34	3	17	山 梨 Yamanashi	Tokyo
353, 582	280, 541	787, 360	6, 964	2, 711	3, 306	3, 152	221	1, 227	計 Total	
7, 588	5, 862	13, 686	4, 137	556	1, 196	46	5	7	富 山 Toyama	Α 2Π
9, 495 6, 206	7, 479 4, 796	17, 157 10, 472	1, 625 1, 998	386 397	627 608	58 31	3	12	石 川 Ishikawa 福 井 Fukui	金 沢 Kanazawa
23, 289	18, 137	41, 314	7, 760	1, 339	2, 431	135	9	28	計 Total	
15, 771	11, 937	27, 677	2, 296	733	870	77	8	51	岐 阜 Gifu	
29, 183	22, 448	51,060	4, 142	2, 259	2, 541	132	9	39	静 岡 Shizuoka	名古屋
54, 897	42,016	111, 637	3, 379	1,618	2, 087	385	35	122		Nagoya
12, 823 112, 674	9, 602 86, 003	22, 608 212, 981	1, 423 11, 240	514 5 , 124	486 5 , 985	42 636	1 53	14 227	三重 Mie 計 Total	
9, 993	7, 456	17, 328	2, 047	398	626	57	5	14		
21, 767	16, 647	39, 735	919	368	413	206	35	102	京 都 Kyoto	
76, 062	58, 044	152, 286	533	175	230	459	66	227		大阪
42, 873	32, 522	80, 197	2, 794	860	1,015	308	42	214	兵 庫 Hyogo	Osaka
10, 282	7,742	18, 091	582	288	308	87	8	38	奈良 Nara	
7, 181 168, 158	5, 470 127 , 881	12, 260 319, 897	1, 804 8, 679	905 2, 994	1, 262 3, 854	22 1, 1 39	3 1 59	8 603	和歌山 Wakayama 計 Total	
4, 204	3, 249	6, 474	1, 982	801	776	20	-	9	鳥 取 Tottori	
5, 075	3, 686	7, 443	2, 399	710	693	20	2	5	島 根 Shimane	
13, 238	9, 861	23, 243	3, 170	885	1,033	81	6	17		広 島
20, 728	15, 326	36, 497	2, 694	661	777	114	5	43		Hiroshima
9, 663 52 , 908	7, 225 39 , 347	15, 425 89 , 082	2, 010 12 , 255	587 3. 644	559 3, 838	42 277	1 14	9 82	川 □ Yamaguchi 計 Total	
5, 419	4, 145	8, 443	1, 525	706	753	15	2	5		
7, 141	5, 456	13, 067	1, 925	625	738	45	4	8	,	- La
9, 183	7, 229	14, 997	3, 177	1,569	1,721	34	3	15		高 松 Takamatsu
5, 091	3, 883	7, 864	1, 982	1, 137	1,096	17	1	6	高 知 Kochi	
26 , 834 43, 209	20, 713 33, 978	44, 371	8, 609	4, 037	4, 307	111 136	10 15	34 53	計 Total 福 岡 Fukuoka	
43, 209 6, 503	5, 978	80, 947 10, 760	4, 963 3, 345	1, 964 1, 247	2, 381 1, 736	136	15	1	性 賀 Saga	福岡
10, 221	7, 968	16, 028	2, 623	1, 406	1, 387	28	1	4	長 崎 Nagasaki	Fukuoka
59, 933	46, 959	107, 735	10, 931	4, 617	5, 503	173	16	58	計 Total	
13, 855	10,718	23, 123	5, 642	3, 111	4, 088	42	5	15		
7, 639	5, 959	13, 047	2,008	801	745	22	3	8	大 分 Oita	熊本
8, 416	6, 702 8, 747	13, 127	2, 701	1,522	1, 481	20	2	3	宮崎 Miyazaki 鹿児島 Kagoshima	Kumamoto
11, 508 41, 418	8, 747 32 , 126	18, 344 67 , 640	3, 685 14, 036	1, 575 7, 009	1, 722 8, 037	34 118	5 15	8 34	鹿児島 Kagoshima 計 Total	
9, 330	7, 622	15, 436	691	292	251	25	3	13		沖縄
1, 079, 087	837, 193		161, 265		83, 930	6, 803	601	2, 634		Okinawa Grand Total
1,010,007	007, 190	2, 000, 207	101, 200	00, 007	00, 900	0, 003	1 001	۷, ۵۵4		OTTHE TOTAL

(3) 都道府県別の人員、所得金額(その8) (還付申告をした者)

Number of income earners and amount of income by prefecture (Part 8: Filing returns for refund)

Eliping - 新田田中 type Profession		所得種類		配	当 所 得	等 等		動産所		給	得	
正元の				Div	vidend income,	etc.	Re	eal estate incor	ne	En	nployment inco	me
Temperate Person Person Person Person Person Person Person Person Person Mallinary year Person Millinary year Person		nal Taxation Bureau / Prefect L 幌 Sapporo 北海道 Hokk 青 森 Aomo		人員	主たるもの	所得金額	人 員	主たるもの	所得金額	人員	主たるもの	所得金額
「根本					Main			Main			Main	
					人 Person							百万円 Million yen
## デ Nurse		北海道 Hokks	ido	41, 577	5, 903	11, 851	18, 573	5, 238	11, 431	302, 425	278, 649	990, 891
信			i								1	
所			i									484, 533
田 形 Yannegata		秋 田 Akita		5,010	687	1,631	10, 537	1, 119	2, 315	67, 194	62, 212	176, 141
関東信頼	20000										1	193, 520
関東信義語 Kanto Shinetasi			hima									
開東信韓			i									
展 所												389, 347
Kanto Shinetay	関東信越	1 1 1									1	364, 064
長野 Nugano												
## Total 150.519 23.944 59.264 92.863 17.667 51.846 1.148.571 0.53.748 4.023.952												
東京 Tokyo 177,870 34,039 125,939 95,629 25,563 83,870 1,257,548 1,179,174 6,952,118		l ' ' '										4, 023, 952
接		千 葉 Chiba										1, 750, 755
Tokkyo 日子野 Kamagawa 102,109 10,109 10,109 32,137 04,930 04,4790 156,450 156,450 1	東京		I									6, 952, 118
新												
 金 沢 石 川 I Shikawa 12,005 1,521 2,093 4,897 6,024 781 2,525 62,881 55,847 199,522 (10.00 3) 本 沢 石 川 I Shikawa 12,005 1,542 3,870 5,379 1,009 3,230 67,727 61,348 252,247 (10.00 3) 本 井 Fukui 8,953 1,129 2,863 4,988 774 2,501 45,474 40,716 148,894 70 (10.00 3) 本 阜 阜 Gifa 23,377 4,053 8,268 10,176 2,072 6,13 113,693 119,202 437,189 (10.00 3) 本 阜 阜 Gifa 23,377 4,053 8,268 10,176 2,072 6,13 113,693 119,202 437,189 (10.00 3) 本 白 屋 Magoya 2 月 Alchi 97,822 20,432 51,063 36,290 9,006 28,235 498,073 475,956 2,085,803 36,290 9,006 28,235 498,073 457,956 2,085,803 36,290 9,006 28,235 498,073 457,956 2,085,803 36,290 9,006 28,235 498,073 457,956 2,085,803 36,290 9,006 28,235 498,073 457,956 2,085,803 36,290 9,006 28,235 498,073 457,956 2,085,803 36,290 9,006 28,235 498,073 457,956 2,085,803 36,290 9,006 28,235 498,073 457,956 2,085,803 36,290 9,006 28,235 498,073 457,956 2,085,803 36,290 9,006 28,235 498,073 457,956 2,085,803 36,290 9,006 28,235 498,073 457,956 2,085,803 36,290 9,006 28,235 498,073 457,956 2,085,803 36,290 9,006 28,235 498,073 457,956 2,085,803 36,290 9,006 28,235 498,073 457,956 2,085,803 36,290 9,006 28,235 498,073 457,956 2,085,803 36,290 9,006 28,235 498,073 457,956 2,085,803 36,290 9,006 28,235 498,073 457,956 2,085,803 36,290 9,006 28,235 498,073 457,956 2,085,803 36,290 9,006 28,235 498,073 457,950 2,444 8,050 37,902 141,600 29,200 2,200 24,200 3,242 4,200 3,242 4,200 3,259 29,404 32,272 4,200 3,200					l							
福井 Fukuri 148,894 146,774 148,894 146,774 148,894 146,774 148,894 146,774 148,894 146,774 148,894 146,774 148,894 146,774 148,894 146,774 148,894 146,774 148,894 146,774 148,894 146,774 148,894 146,775 148,894 146,775 148,894 146,775 148,894 146,775 148,894 146,775 148,894 146,775 148,894 146,775 148,894 146,775 148,894 146,775 148,894 146,775 148,894 146,775 148,894 146,775 148,894 146,775 148,894 146,775 148,894 146,775 148,894 146,775 148,894 146,775 148,894 146,775 148,894 146,775 148,894								-				199, 522
新日 Total 36,679 4,764 11,630 16,391 2,564 3,256 176,082 157,911 573,664 176,082 157,911 573,664 176,082 157,911 177,664 176,082			wa									225, 247
展古屋 Nagoya	Kanazawa											
## Post Protocols												
Nagoya 接触 19,153 3,583 35,290 31,005 30,290 30,005 35,290 39,007 32,408 38,528 874,072 3,666,962 点 数 表 3 A	# I.B	I	ka									753, 416
三 班 Mie				97,822	20, 432	51,063	36, 290	9, 006	28, 235	498, 073	457, 956	2, 085, 803
大阪 Osaka	- Tragely a											390, 555
大阪 Osaka												
大阪 Osaka									-		1	
Saka	17E											
和歌山 Wakayama 7,555												1, 544, 520
新 Total 211,138 40,404 107,113 80,431 19,115 64,465 1,302,630 1,198,532 5,342,237 鳥 取 Tottori 6,235 862 1,689 2,569 507 1,330 32,535 29,404 92,272 島 根 Shimane 5,921 760 1,833 3,324 509 1,448 41,505 37,021 114,378 田 山 Okayama 19,000 2,878 6,461 8,125 1,707 5,374 111,097 100,604 373,724 Hiroshima 広 島 Hiroshima 26,560 4,665 10,770 14,334 2,982 8,779 163,745 148,190 606,127 古 Total 69,825 11,185 25,017 34,740 6,894 20,210 422,290 380,240 1,415,926 香 川 Kagawa 14,004 2,122 4,137 4,340 1,002 2,765 53,621 48,382 181,648 産 勝 Total 38,937 6,195 14,148 15,196 3,418 9,866 187,864 170,032 221,0602 本												
原 取 Tottori												
広島 岡山 Okayama 19,000 2,878 6,461 8,125 1,707 5,374 111,097 100,604 373,724 111,091 100,604 373,724 111,091 100,604 373,724 111,091 100,604 373,724 111,091 100,604 12,104 11,091 100,604 12,104 12,109 2,020 4,263 6,388 1,189 3,280 73,408 65,021 229,425 11,185 25,017 34,740 6,894 20,210 422,290 380,240 1,415,926 14,15,926 14,15,926 14,15,926 14,15,926 14,15,926 14,15,926 14,15,926 14,15,926 14,15,926 1,181 1,097 100,604 373,724 111,097 100,604 373,724 111,097 100,604 373,724 111,097 100,604 373,724 111,097 100,604 373,724 111,097 100,604 373,724 111,097 100,604 373,724 111,097 100,604 373,724 111,097 100,604 373,724 111,097 100,604 373,724 111,097 100,604 373,724 111,097 100,604 373,724 111,097 100,604 373,724 111,097 100,604 373,724 111,097 100,604 373,724 111,097 100,604 373,724 111,097 100,604 373,724 129,94 20,201 129,425 129,425 129,425 136,438 13,480 13,280 73,408 65,021 229,425 136,438								_				92, 272
Hiroshima 広 島 Hiroshima 26,560 4,665 10,770 14,334 2,982 8,779 163,745 148,190 606,127 229,425 1						1,833	3, 324		1, 448	41, 505	37, 021	114, 378
日本 日本 日本 日本 日本 日本 日本 日本			I		l .							
計 Total 69,825 11,185 25,017 34,740 6,894 20,210 422,290 380,240 1,415,926 適應島 Tokushima 8,537 1,446 4,581 2,836 587 2,038 39,789 36,715 136,438 香川 Kagawa 14,004 2,122 4,137 4,340 1,002 2,765 53,621 48,382 181,648 愛媛 Ehime 11,837 1,882 3,669 4,956 1,181 3,413 63,058 56,742 210,602 高知 Kochi 4,559 745 1,760 3,064 648 1,650 31,396 28,193 92,737 計 Total 38,937 6,195 14,148 15,196 3,418 9,866 187,864 170,032 621,425 福岡 Fukuoka 37,315 5,818 15,887 19,618 4,302 13,631 291,058 266,388 1,046,190 Fukuoka 長崎 Nagasaki 6,246 1,102	Hirosnima								-			
高 松 高 大 Kumamoto			,uciii									
一方 一方 一方 一方 一方 一方 一方 一方			hima									136, 438
Takamatsu 接	高松											181, 648
計 Total 38, 937 6, 195 14, 148 15, 196 3, 418 9, 866 187, 864 170, 032 621, 425 福 岡 Fukuoka 37, 315 5, 818 15, 857 19, 618 4, 302 13, 631 291, 058 266, 388 1, 046, 190 佐 賀 Saga 5, 614 787 1, 806 4, 573 735 2, 082 54, 847 50, 094 153, 977 Fukuoka 長 崎 Nagasaki 6, 246 1, 102 2, 515 5, 128 1, 117 2, 929 66, 189 60, 191 195, 050 計 Total 49, 175 7, 707 20, 178 29, 319 6, 154 18, 642 412, 094 376, 673 1, 395, 217 熊本 Kumamoto 12, 114 1, 769 3, 373 8, 044 1, 552 4, 430 93, 857 86, 118 291, 693 熊本 Kumamoto 12, 114 1, 769 3, 373 8, 044 1, 552 4, 430 93, 857 86, 118 291, 693 熊本 Kumamoto 12, 114 1, 769 3, 3617 682												
福 岡 Fukuoka 信 岡 Fukuoka 信 37, 315 5, 818 15, 857 19, 618 4, 302 13, 631 291, 058 266, 388 1, 046, 190 位 賀 Saga 5, 614 787 1, 806 4, 573 735 2, 082 54, 847 50, 094 153, 977 50 10 10 10 10 10 10 10 10 10 10 10 10 10												
Fukuoka 長崎 Nagasaki 6, 246 1, 102 2, 515 5, 128 1, 117 2, 929 66, 189 60, 191 195, 050 計 Total 49, 175 7, 707 20, 178 29, 319 6, 154 18, 642 412, 094 376, 673 1, 395, 217 熊本 Kumamoto 12, 114 1, 769 3, 373 8, 044 1, 552 4, 430 93, 857 86, 118 291, 693 大分 Oita 5, 283 854 2, 342 4, 015 746 2, 278 52, 006 47, 212 164, 737 Kumamoto m. Fill Miyazaki 4, 400 736 1, 939 3, 617 682 1, 981 50, 682 46, 144 143, 578 Ell-Base Kagoshima 6, 577 1, 023 2, 829 6, 078 1, 109 3, 224 76, 610 69, 246 224, 302 計 Total 28, 374 4, 382 10, 483 21, 754 4, 089 11, 912 273, 155 248, 720 824, 310 沖 網 Okinawa 沖 縄 Okinawa <th< td=""><td></td><td></td><td>ka</td><td></td><td></td><td></td><td></td><td></td><td></td><td></td><td></td><td></td></th<>			ka									
熊本 Kumamoto 12,114 1,769 3,373 8,044 1,552 4,430 93,857 86,118 291,693 大分 Oita 5,283 854 2,342 4,015 746 2,278 52,006 47,212 164,737 宮崎 Miyazaki 4,400 736 1,939 3,617 682 1,981 50,682 46,144 143,578 鹿児島 Kagoshima 6,577 1,023 2,829 6,078 1,109 3,224 76,610 69,246 224,302 計 Total 28,374 4,382 10,483 21,754 4,089 11,912 273,155 248,720 824,310 沖縄 Okinawa 神縄 Okinawa 4,048 732 2,139 5,651 1,381 4,652 55,878 52,459 166,174					l							153, 977
熊本 Kumamoto 大分 Oita 5, 283 854 2, 342 4, 015 746 2, 278 52, 006 47, 212 164, 737 2 4, 430 度 M Myazaki	Fukuoka		aki									195, 050
熊本 Kumamoto 大分 Oita 5, 283 854 2, 342 4, 015 746 2, 278 52, 006 47, 212 164, 737 宮崎 Miyazaki 鹿児島 Kagoshima 計 Total 4, 400 736 1, 939 3, 617 682 1, 981 50, 682 46, 144 143, 578 北田 J J J J J J J J J J J J J J J J J J J			moto									
熊本Kumamoto 宮崎 Miyazaki 4,400 736 1,939 3,617 682 1,981 50,682 46,144 143,578 鹿児島 Kagoshima 6,577 1,023 2,829 6,078 1,109 3,224 76,610 69,246 224,302 計 Total 28,374 4,382 10,483 21,754 4,089 11,912 273,155 248,720 824,310 沖 縄 Okinawa 沖 縄 Okinawa 4,048 732 2,139 5,651 1,381 4,652 55,878 52,459 166,174	nde .											164, 737
應児島 Kagoshima 6, 577 1, 023 2, 829 6, 078 1, 109 3, 224 76, 610 69, 246 224, 302 計 Total 28, 374 4, 382 10, 483 21, 754 4, 089 11, 912 273, 155 248, 720 824, 310 沖 縄 Okinawa 沖 縄 Okinawa 4, 048 732 2, 139 5, 651 1, 381 4, 652 55, 878 52, 459 166, 174			aki	4,400	l							143, 578
沖縄 Okinawa 沖縄 Okinawa 4,048 732 2,139 5,651 1,381 4,652 55,878 52,459 166,174			hima									224, 302
Okinawa 作 利 Okinawa 4,040 /32 2,139 3,031 1,301 4,032 35,070 32,439 100,174	ун ү ш	計 Total		28, 374	4, 382	10, 483	21, 754	4, 089	11, 912	2/3, 155	248, 720	824, 310
		沖 縄 Okina	wa	4, 048	732	2, 139	5, 651	1, 381	4, 652	55, 878	52, 459	166, 174
		計 Grand Tota	1,	209, 939	211, 263	567, 419	616, 102	134, 194	410, 494	8, 191, 877	7, 536, 936	32, 657, 843

⁽注) 1 この表は、「(1) 所得種類別内訳」を都道府県別に示したものである。 2 「配当所得等」には、特定公社債等に係る利子所得も含まれている。

Note: 1 This table shows "(1) Breakdown by income type" by prefecture.

 $^{2\;}$ Dividend income, etc. includes interest income from public and corporate bonds.

総	合譲渡 彦	斤 得	_	時 所	得	杂隹	所	得	所得種類	
Compr	ehensive capita	al gains	0	ccasional incon	ne	Mis	scellaneous inc	ome	Income type	
人員	主たるもの	所得金額	人員	主たるもの	所得金額	人員	主たるもの	所得金額		
Number of taxpayers	Main	Amount of income	Number of taxpayers	Main	Amount of income	Number of taxpayers	Main	Amount of income		都道府県 Bureau/Prefecture
人 Person	人 Person	百万円 Million yen	人 Person	人 Person	百万円 Million yen	人 Person	人 Person	百万円 Million yen		
910	251	627	2, 405	437	1, 044	188, 551	141, 978	192, 874	北海道 Hokkaido	札 幌 Sapporo
99	28	64	688	126	275	45, 600	34, 695	41, 479	青 森 Aomori	
165 199	35 30	69 83	894 1, 233	164 181	362 537	57, 924 94, 020	42, 056 71, 333	48, 213 99, 496	岩 手 Iwate 宮 城 Miyagi	
81	13	47	786	140	319	47, 053	34, 724		秋 田 Akita	仙 台 Sendai
148	27	75	852	154	379	54, 467	39, 732	46, 493	山 形 Yamagata	Sendar
155	28	79	1, 193	200	511	75, 949	55, 950	70, 442	福島 Fukushima	
847 179	161 31	416 99	5, 646 1, 414	965 232	2, 383 617	375, 013 136, 465	278, 490 110, 022	346, 688	計 Total 茨 城 Ibaraki	
179	32	243	1, 414	187	559	81, 086	62, 552	165, 413 88, 629	板 木 Tochigi	
146	31	104	1,019	205	492	74, 980	57, 061	79, 596	群 馬 Gunma	BB -+- / 4-4
530	73	410	3, 984	681	1,901	309, 143	242, 347	389, 924	埼 玉 Saitama	関東信越 Kanto Shinetsu
232	44	121	1,511	241	629	99, 658	75, 089	93, 296	新 潟 Niigata	
180 1, 445	36 247	107 1. 084	1, 578 10 , 696	291 1, 837	713 4, 911	109, 936 811, 268	82, 877 629 , 948	110, 265 927 , 124	長 野 Nagano 計 Total	
590	118	539	3, 659	572	1, 969	274, 567	216, 220	376, 901	計 Total 千 葉 Chiba	
1, 914	304	2, 625	10, 168	1,777	6, 854	561, 438	381, 581	687, 703	東 京 Tokyo	
932	155	727	5,614	920	3,031	422, 869	330, 683	613, 252	神奈川 Kanagawa	東京 Tokyo
70	10	35	494	85	239	34, 997	26, 451	35, 972	山 梨 Yamanashi	
3, 506	587 15	3, 927	19, 935	3, 354 129	12, 093	-	954, 935		計 Total	
110 117	21	61 64	802 778	136	367 367	56, 574 51, 058	42, 827 37, 629	59, 012 51, 335	富 山 Toyama 石 川 Ishikawa	金沢
87	13	44	601	85	254	34, 393	25, 021	34, 103	福 井 Fukui	Kanazawa
314	49	170	2, 181	350	989	142, 025	105, 477	144, 450	計 Total	
220	39	100	1, 173	177	530	90, 721	67, 560	95, 039	岐 阜 Gifu	
330	57	224	2, 432	428	1, 286	155, 621	116, 586	173, 802	静 岡 Shizuoka	名古屋
945 187	158 35	733 510	4, 684 1, 136	765 182	2, 287 524	311, 187 89, 902	234, 707 71, 281	372, 435 108, 762	愛 知 Aichi 三 重 Mie	Nagoya
1, 682	289	1, 566	9, 425	1, 552	4, 627	647, 431	490, 134	750, 039	二 重 me 計 Total	
119	22	59	1, 055	146	425	70, 732	55, 843	86, 276	滋 賀 Shiga	
273	48	217	1,530	259	749	109, 489	82, 808	126, 045	京 都 Kyoto	
773 552	119 94	1, 518 465	4, 808 3, 662	767 579	2, 665 1, 991	324, 777 260, 390	248, 576 204, 054	400, 026 325, 698	大 阪 Osaka 兵 庫 Hyogo	大 阪
126	21	90	946	149	501	71, 234	57, 527	98, 576	奈良 Nara	Osaka
70	18	45	582	104	269	41, 502	32, 656	44, 845	和歌山 Wakayama	
1, 913	322	2, 393	12, 583	2, 004	6, 601	878, 124	681, 464	1, 081, 466	計 Total	
62	9	18	530	106	228	29, 607	22, 362	27, 888	鳥 取 Tottori	
89 171	16 20	37 136	656 1,233	191	248 535	38, 003 93, 990	28, 052 72, 130		島 根 Shimane 岡 山 Okayama	広島
245	35	140	1, 758	293	733	136, 598	106, 259	148, 830	広島 Hiroshima	八 団 Hiroshima
102	19	58	956	139	448	76, 225	61, 387	84, 653	∐ ∏ Yamaguchi	
669	99	389	5, 133	817	2, 191	374, 423	290, 190		計 Total	
53	18	44	408	64	175	33, 692	26, 600	36, 297	徳島 Tokushima	
68 90	9 21	41 68	531 681	88 136	231 306	48, 409 57, 018	37, 528 44, 609	51, 318 59, 918	香 川 Kagawa 愛 媛 Ehime	高 松
47	12	26	415		196	30, 898	24, 075		高 知 Kochi	Takamatsu
258	60	179	2, 035	378	908	170, 017	132, 812		計 Total	
483	89	336	2, 591	418	1, 210	207, 039	159, 468	229, 118	福 岡 Fukuoka	
115	26	74	672	91	238	40, 800	29, 365		佐賀 Saga	福 岡 Fukuoka
177 775	33 1 48	71 482	689 3, 952	123 632	257 1, 704	56, 027 303 , 866	43, 200 232 , 033	55, 801 321, 929	長崎 Nagasaki 計 Total	гикиока
191	30	91	964	178	396	67, 851	50, 557	66, 432	熊 本 Kumamoto	
76	12	57	490	67	224	42, 431	33, 097		大 分 Oita	能士
369	93	153	513		186	38, 802	29, 292		宮 崎 Miyazaki	熊 本 Kumamoto
236	37	130	819	126	346	60, 904	46, 688		鹿児島 Kagoshima	
872	172	432	2, 786	454	1, 152	209, 988	159, 634		計 Total	沖 縄
65	11	59	387	71	164	28, 753	22, 260	26, 372	沖 縄 Okinawa	竹 和 Okinawa
13, 256	2, 396	11, 724	77, 164	12, 851	38, 767	5, 423, 330	4, 119, 355	6, 285, 227	全 国 計	Grand Total

(3) 都道府県別の人員、所得金額(その9) (還付申告をした者)

Number of income earners and amount of income by prefecture (Part 9: Filing returns for refund)

	er of income earners an 所得種類		雅短期譲渡所			雅長期譲渡月		株	式等の譲渡	所得
	Income type	Short-ter	m separate cap	ital gains	Long-ter	m separate cap	ital gains	Cap	ital gains of sto	cks, etc.
		人 員	主たるもの	所得金額	人 員	主たるもの	所得金額	人員	主たるもの	所得金額
国税局·都道 Regional Taxation	府県 i Bureau / Prefecture	Number of taxpayers	Main	Amount of income	Number of taxpayers	Main	Amount of income	Number of taxpayers	Main	Amount of income
		人	人	百万円	人	人	百万円	人	人	百万円
		Person	Person	Million yen	Person	Person	Million yen	Person	Person	Million yer
札 幌 Sapporo	北海道 Hokkaido	69	14	108	557	144	1, 090	5, 596	1, 353	7, 175
	青 森 Aomori	10	3	8	128	34	90	903	230	1, 267
	岩 手 Iwate 宮 城 Miyagi	11 22	1 2	5 13	157 278	32 49	211 289	1, 254 3, 081	291 676	1, 333 3, 838
仙 台 Sendai	秋 田 Akita	3	1	1	128	25	60	903	207	878
Belluai	山 形 Yamagata	9	1	6	171	42	101	1, 383	306	1, 461
	福島 Fukushima	18	5	12	174	42	311	2, 122	499	2, 644
	計 Total 茨 城 Ibaraki	73 31	13 3	46 30	1, 036 260	224 69	1, 062 335	9, 646 5, 172	2, 209 1, 258	11, 42 1 14, 422
	板 木 Tochigi	10	1	6	157	43	169	3, 315	810	4, 084
胆由后地	群 馬 Gunma	18	2	15	121	24	178	3, 421	868	4, 942
関東信越 Kanto Shinetsu	埼 玉 Saitama	66	6	49	480	82	889	17, 135	3, 800	22, 066
	新潟 Niigata	25	2	18	212	34	121	3, 414	820	5, 390
	長 野 Nagano 計 Total	15 165	4 18	30 149	204 1, 434	39 291	173 1, 864	3, 566 36, 023	832 8, 388	4, 645 55 , 549
	千 葉 Chiba	114	9	96	643	98	903	16, 936	3, 891	25, 099
東京	東 京 Tokyo	650	184	1,719	2, 443	669	14, 701	57, 209	11, 827	138, 158
東京 Tokyo	神奈川 Kanagawa	176	13	151	970	156	1, 923	30, 078	6, 605	48, 199
, and the second	山 梨 Yamanashi	9	2	1 000	70	19	92	1, 364	379	2, 517
	計 Total 富 山 Toyama	949	208 2	1, 969 36	4, 126	942 17	17, 619 149	105, 587 2, 501	22, 702 619	213, 973 3, 739
金沢	石 川 Ishikawa	9	_	6	89	21	121	2, 387	536	3, 101
Kanazawa	福 井 Fukui	-	-	-	76	12	55	1,834	488	2, 814
	計 Total	18	2	42	266	50	326	6, 722	1, 643	9, 654
	岐 阜 Gifu	7	1	7	230	50	219	4, 452	1, 051	6, 276
名古屋	静 岡 Shizuoka 愛 知 Aichi	33 69	4 5	14 46	366 679	89 133	370 1, 185	7, 938 21, 620	2, 096 5, 058	20, 542 33, 758
Nagoya	夏 加 Aichi 三 重 Mie	14	-	3	238	42	215	4, 461	1, 028	4, 736
	計 Total	123	10	69	1, 513	314	1, 989	38, 471	9, 233	65, 312
	滋 賀 Shiga	22	1	15	164	35	233	3, 330	741	4, 688
	京都 Kyoto	42	5	41	275	55	606	6, 761	1,670	11, 173
大 阪	大 阪 Osaka 兵 庫 Hyogo	198 93	44 11	186 105	708 597	134 104	1, 490 980	22, 555 15, 690	5, 332 3, 751	38, 156 23, 974
Osaka	奈良 Nara	12	-	7	124	21	166	4, 584	1, 189	7, 911
	和歌山 Wakayama	6	1	15	94	27	116	1,790	468	2, 248
	計 Total	373	62	369	1, 962	376	3, 591	54, 710	13, 151	88, 149
	鳥 取 Tottori	4	1	2	60	12	42	942	200	984
広島	島 根 Shimane 岡 山 Okayama	6 15	1 -	2 5	68 205	16 46	64 255	916 4, 118	225 1, 005	1, 108 5, 234
Hiroshima	広島 Hiroshima	27	3	21	276	63	459	5, 623	1, 300	7, 537
	∐ ∏ Yamaguchi	12	1	23	143	29	112	2, 183	521	2, 797
	計 Total	64	6	53	752	166	933	13, 782	3, 251	17, 661
	徳島 Tokushima 香川 Kagawa	10	2	6	76	17	63	1,662	443	2, 413
高 松	香 川 Kagawa 愛 媛 Ehime	6 13	1 1	4 13	98 108	24 27	112 85	2, 249 2, 211	609 573	2, 999 3, 117
Takamatsu	高 知 Kochi	6	1	4	70	14	80	897	239	1, 456
	計 Total	35	5	26	352	82	340	7, 019	1, 864	9, 985
4= 1-0	福 岡 Fukuoka	95	21	80	554	114	930	8, 449	1, 951	13, 742
福 岡 Fukuoka	佐賀 Saga 長崎 Nagasaki	8 13	1 2	6 9	98 100	15 20	69 83	910 1, 389	227 353	955 1, 785
1 unuona	大 呵 Nagasaki 計 Total	116	24	96	752	149	1, 082	1, 389	2, 531	1, 785
	熊 本 Kumamoto	21	4	18	249	59	245	1, 972	448	2, 734
熊本	大 分 Oita	18	3	29	115	26	154	1, 174	271	1, 436
Kumamoto	宮崎 Miyazaki	10	3	7	164	40	123	824	201	919
	鹿児島 Kagoshima 計 Total	17 66	- 10	12 65	215 743	52 177	161 683	1, 334 5 , 304	356 1, 276	1, 869 6, 957
沖 縄 Okinowa	沖 縄 Okinawa	14	-	15	83	177	171	1, 017	257	1, 211
Okinawa 全 国	## Grand Total	2, 065	372	3, 008	13, 576	2, 932	30, 749	294, 625		503, 528
<u>エ 日</u> (注) この表		<u> 2,003</u> 5別内訳 を				2, 002	55, 745		57,000	555, 520

(注) この表は、「(1) 所得種類別内訳」を都道府県別に示したものである。

Щ	林 所	得	退	職所	得	(別掲) 損失	- 額のある者	所得種	類	
	Timber income		R	etirement incor	ne	(Separate tabulation) Taxpayers with losses	Income	type	
人員	主たるもの	所得金額	人員	主たるもの	所得金額	人員	損失額			
Number of taxpayers	Main	Amount of income	Number of taxpayers	Main	Amount of income	Number of taxpayers	Amount of losses	Regio	国税局・ onal Taxation	都道府県 Bureau/Prefecture
人	人	百万円	人	人	百万円	人	百万円			
Person	Person	Million ven	Person	Person	Million yen	Person	Million yen			
82	24	32	1, 013	504	4, 161	22, 831	35, 419	北海道	Hokkaido	札 幌
32	10	11	267	124	599	8, 811	8, 530	青 森	Aomori	Sapporo
45	10	23	277	148	694	18, 894	13, 982	岩手	Iwate	
27	5	16	519	270	1,749	19, 202	21, 550	宮 城	Miyagi	hu 🕁
34	8	16	307	151	765	11, 181	7, 649	秋 田	Akita	仙 台 Sendai
8	1	3	304	165	712	11, 548	8, 980	山形	Yamagata	
24	6	11	391	192	1, 039	21, 850	25, 123	福島	Fukushima	
170	40	80	2, 065	1, 050	5, 557	91, 486	85, 815	井 歩	Total	
11 34	3 7	5 14	525 377	285 186	1, 581 1, 291	26, 396 17, 664	28, 129 20, 355	茨 城 栃 木	Ibaraki Tochigi	
34 4	1	14	387	186 177	2, 165	17, 664 12, 622	20, 355 16, 451	が 不 群 馬	Tochigi Gunma	
6	_	1	1,550	680	5, 941	41, 492	64, 551	埼 玉	Saitama	関東信越
9	2	2	488	285	1, 765	19, 864	21, 400	新潟	Niigata	Kanto Shinetsu
10	1	4	399	189	1, 727	30, 404	29, 286	長野	Nagano	
74	14	28	3, 726	1, 802	14, 471	148, 442	180, 173	計	Total	
8	2	2	1, 577	676	6, 731	40, 943	61, 925	千 葉	Chiba	
22	5	15	4,803	1,872	24, 843	138, 790	294, 967	東京	Tokyo	東京
15	2	8	2, 495	1, 055	11, 471	59, 976	109, 361	神奈川	Kanagawa	Tokyo
-	_	-	179	86	448	6, 879	7, 304	山梨	Yamanashi	
45	9	26	9, 054	3, 689	43, 494	246, 588	473, 557	計	Total	
3		0	234	112	822	11, 267	10, 215	富山石川	Toyama Ishikawa	A 30
5 4	1 2	1 10	260 150	130 80	1, 202 603	8, 695 8, 640	9, 652 7, 975	石川福井	Fukui	金 沢 Kanazawa
12	3	12	644	322	2, 627	28, 602	27, 842	計	Total	
21	5	9	343	168	1, 169	17, 179	19, 236	岐阜	Gifu	
30	10	21	835	452	3, 047	25, 503	36, 569	静岡	Shizuoka	7 4 1
27	5	9	1, 447	732	8,801	45, 685	82, 520	愛 知	Aichi	名古屋 Nagoya
12	4	8	508	297	2, 054	14, 953	18, 685	三 重	Mie	ivagoya
90	24	47	3, 133	1, 649	15, 070	103, 320	157, 010	計	Total	
2	_	0	348	175	1, 302	13, 696	15, 153	滋賀	Shiga	
8	1	4	612	288	2, 626	20, 154	32, 473	京都	Kyoto	
14 6	3	10 4	1, 635 1, 292	808 655	8, 316 5, 390	50, 983 43, 579	94, 884 66, 126	大阪兵庫	Osaka Hyogo	大 阪
10	_	3	341	145	1, 190	10, 300	17, 216	奈良	Nara	Osaka
7	_	4	258	140	780	7, 126	8,636	和歌山	Wakayama	
47	4	25	4, 486	2, 211	19, 603	145, 838	234, 487	計	Total	
26	4	8	133	67	381	8, 846	6, 506	鳥 取	Tottori	
9	2	3	187	97	541	11,032	7, 067	島根	Shimane	
24	7	10	409	228	1, 959	22, 067	24, 745	岡山	Okayama	広島
15	7	4	553	310	2, 258	24, 644	28, 027	広島	Hiroshima	Hiroshima
6 80	20	3 29	325 1 607	179	1, 197	14, 100 80 . 689	12, 199	=1 ∐ □	Yamaguchi Total	
4		1	1, 607 213	881 126	6, 336 492	6, 733	78, 544 7, 072	<u>計</u> 徳島	Total Tokushima	
1	_	0	208	113	697	10, 016	10, 039	香川	Kagawa	
33	7	18	387	209	1, 034	9, 746	11, 625	愛媛	Ehime	高 松
15	7	10	250	153	703	5, 174	6, 888	高 知	Kochi	Takamatsu
53	14	29	1, 058	601	2, 926	31, 669	35, 624	計	Total	
25	7	24	985	522	4, 260	36, 682	48, 469	福岡	Fukuoka	
2	-	0	182	102	1, 180	8, 721	8, 103	佐 賀	Saga	福岡
3	-	0	223	135	973	9, 787	9, 467	長崎	Nagasaki	Fukuoka
30 40	7	25	1, 390	759	6, 413	55, 190	66, 038	<u>計</u> 熊 本	Total	
40	8	14 21	356 256	189 142	1, 324 774	15, 523 10, 104	17, 807 8, 647	熊 本 分	Kumamoto Oita	
70	19	46	278	142	798	8, 848	7, 639	宮崎	Miyazaki	熊本
16	2	10	342	181	1, 059	13, 533	12, 601	鹿児島	Kagoshima	Kumamoto
171	36	91	1, 232	661	3, 955	48, 008	46, 694	計	Total	
			380	240	1, 045	7, 567	9, 791	沖縄	Okinawa	沖 縄
-	-	-			•					Okinawa
854	195	424	29, 788	14, 369	125, 658	1, 010, 230	1, 430, 995		全国計	Grand Total

(4) 所得種類別 (業種別) 人員、所得金額 (合計) (その1の1)

Number of income earners and amount of income by income type (business type) (Total) <1-1>

		per of income earners and a	amount of income by inco	me type (busi	mess type) (10)(ai) <1-1/	所	得 階	i 級	別人	員	数
				人員				Numbe	er of Persons	s by income	rank	
		区 5	}		主たるもの	所得金額 Amount of	70万円		100万			円以下
		Type		Number of		income	Less than 0.		Less than 1		Less than 1.	
				taxpayers	Main			主たるもの Main		主たるもの Main		主たる Mai
				, A	, A	百万円	人	人	人	人	人	
業	所	得	Operating income	Person 4, 739, 035	Person 3, 955, 099	Million yen 10, 585, 408	Person 1, 239, 636	Person 1, 159, 469	Person 389, 558	Person 334, 393	Person 574, 723	467,
Agric and F	db L	農業	É Agriculture	549, 780	315, 098	802, 142	116, 069	94, 141	42, 346	24, 572	72, 318	36,
Agriculture,	農水産	林業		3, 741	3, 283	10,805	594	536	206	183	398	5
Forestry	林業	漁業、水産養殖業		52, 804	44, 453	148, 955	10, 143	9, 502	3, 835	3, 266	6, 303	5, (
try	&rt-	` 計	Total	606, 325	362, 834	961, 902	126, 806	104, 179	46, 387	28, 021	79, 019	41,
Cc	鉱	************************************		153	126	563	26	23	12	9	20	
Construction	建	総 合 工 事 業 職 別 工 事 業		170, 206	158, 208	445, 816	26, 846	25, 708 53, 075	10, 853 25, 837	10, 067	18, 755 47, 910	17,
ıction	設業	で 職 が エ 事 末 一設 備 エ 事 業		430, 538 136, 950	411, 838 129, 446	1, 159, 084 433, 636	55, 222 14, 934	14, 150	6, 818	24, 417 6, 259	12, 636	45, 11,
		計	Total	737, 694	699, 492	2, 038, 536	97, 002	92, 933	43, 508	40, 743	79, 301	73,
	1	食料品製造卸売業	Foodstuffs wholesaling manufacturer	8, 817	7,714	14, 621	3, 300	3, 099	813	701	1,040	
		繊維工業	E Textile Lumber, wood products,	6, 072	5, 382	8, 213	2, 419	2, 271	605	531	831	
		製材、木製品、建材製造卸売業		12, 434	11, 290	23, 135	3, 520	3, 317	1, 036	918	1, 723	1,
		鉄鋼、非鉄金属、 金属製品製造卸売業	wholesaming manufacturer	7, 752	7, 127	19, 261	1,604	1,521	541	480	912	
	製	機械器具製造卸売業	General machinery wholesaling manufacturer	7, 296	6, 472	18, 623	1, 389	1, 299	469	393	754	
Ma		印 刷 業		5, 211	4, 549	6, 726	1, 926	1,802	573	494	774	
Manufacturing	造	雑貨、一般用具類製 造 卸 売 業	# manufacturer	5, 116	4, 580	6, 591	2, 101	1, 985	514	440	690	
ring		その他の製造卸売業	Other wholesaling manufacturer	23, 551	10,613	35, 793	3, 307	2,859	1, 115	830	1,881	1,
		食品受託加工業	Processing on food commission	1, 719	1,270	3, 029	436	385	144	108	195	
	業	繊維受託加工業	Processing on textile commission	12, 344	11,047	14, 663	4, 794	4, 495	1,640	1, 455	2, 026	1,
		金属受託加工業	Processing on metal commission	25, 899	23, 962	60, 801	4, 935	4, 649	1, 982	1, 796	3, 300	2,
		機械部品受託加工業	Processing on machine parts	12, 322	11, 219	27, 822	2,695	2, 482	961	843	1,621	1,
		印刷関連受託加工業	Printing or other related business commission	2,816	2, 461	4, 440	857	780	279	247	395	
	\	その他の受託加工業	Processing on others	15, 564	14,091	28, 955	4, 191	3, 948	1,615	1, 454	2, 206	1,
		計	Total	146, 913	121, 777	272, 674	37, 474	34, 892	12, 287	10, 690	18, 348	15,
	((飲食料品卸売業	Foodstuffs and beverages	9, 843	8, 562	17,032	3, 642	3, 432	873	737	1, 168	
	卸	繊維、身まわり品卸売業	Textiles, clothing, and	4, 900	4, 163	6, 461	2, 105	1, 991	424	336	619	
Who		木材、家具、建材卸売業		12, 338	11,014	26, 866	3,061	2,871	884	758	1, 489	1,
Wholesale	売	機械器具類卸売業		7, 916	6, 890	16, 700	2, 117	1, 973	598	500	954	
œ.	業	雑貨類、一般用具類卸売業	General merchandise and general tools	7, 846	6, 833	12, 340	3, 310	3, 100	735	624	979	
	(、その他の卸売業 計	€ Others Total	13, 455	11, 197	27, 546	3, 886	3,648	1, 168	1,005	1,606	1, 5,
	,	■ ■ ■ ■ ■ ■ ■ ■ ■ ■ ■ ■ ■ ■ ■ ■ ■ ■ ■		56, 298 3, 499	48, 659 2, 887	106, 944 4, 051	18, 121 1, 611	17, 015 1, 536	4, 682 311	3, 960 266	6, 815 364	5,
		飲食料品小売業		83, 389	72, 780	136, 532	33, 609	31, 514	6, 917	5, 764	8,906	7,
		繊維、衣服、	Textiles, clothing, and	30, 720	26, 900	35, 607	15, 148	14, 329	2, 976	2, 531	3, 570	2,
		身まわり品小売業 家 具 小 売 業		1, 981	1,724	2, 910	789	730	158	134	244	2,
	小	雑貨類、日用具類小売業	General merchandise	65, 716	57, 107	102, 738	28, 106	26, 483	5, 812	4, 984	7, 503	6,
_		機械器具小売業	-	43, 089	38, 765	77, 521	13, 544	12, 870	3, 629	3, 187	5, 517	4,
Retail	売	その他の小売業	É Others	69, 095	56, 492	93, 570	28, 273	26, 577	5, 856	4, 883	7, 806	6,
		食料品製造小売業		27, 982	25, 718	42, 887	11, 324	10, 869	2, 599	2, 330	3, 358	3,
	業	衣服、繊維製身まわり品製造小売業	accessories manufacturing Furniture building materials	2, 920	2, 594	2, 973	1, 477	1, 410	303	267	362	
		家具、建具製造小売業	manufacturing Articles for daily use	14, 905	13, 697	26, 759	4, 164	3, 969	1, 317	1, 165	2, 099	1,
		日用具類製造小売業	manufacturing	4, 431	3, 948	5, 052	1, 905	1,814	471	424	638	
T I	\	、その他の製造小売業 計	Other manufacturing Total	9, 047 356 , 774	7, 706 310, 318	13, 448 544 , 046	3, 266 143, 216	3, 100 135, 201	784 31, 133	695 26 , 630	1, 054 41, 421	34,
nforma	情通	情報サービス業	E Information service	1, 255	1,043	2, 892	306	295	74	67	95	
Information and	信 報業	新聞、出版業		944	819	1,841	292	274	74	64	94	
bu	,	計	Total	2, 199	1, 862	4, 732	598	569	148	131	189	10
_		「道 路 運 送 業	₹ Road transport	130, 722	115, 817	212, 275	28, 415	26, 520	13, 027	11, 584	21, 501	18,
Transport	運輸	水運業		1,006	834	3, 235	198	193	54	44	98	

(注) この表は、「(1) 所得種類別内訳」について、所得(総所得金額等)階級別、業種別の内訳を示したものである。

 $Note: This table\ indicates\ the\ breakdown\ by\ income\ rank\ and\ industry\ type\ with\ regard\ to\ ``(1)\ Breakdown\ by\ income\ type".$

		所	得『		別人		数					
200万	円以下	250万		er of Person 300万	ns by income 円以下	rank 400万	円以下	500万	円以下	区	分	
Less than 2	million yen	Less than 2.	5 million yen	Less than 3	million yen	Less than 4	million yen	Less than 5	million yen		Type	
	主たるもの Main		主たるもの Main		主たるもの Main		主たるもの Main		主たるもの Main			
人 Person 483, 129	人 Person 378, 345	人 Person 391,000	人 Person 306, 818	人 Person 314, 729	人 Person 250, 053	人 Person 442, 614	人 Person 354, 297	人 Person 275, 783	人 Person 219, 711	事業 所得	Operating income	
64, 035	29, 607	50, 418	23, 505	39, 500	19, 255	54, 129	27, 885	34, 280	18, 026	農業	Agriculture	Agriculture,] Rishing 大産
424	352	352	299	326	287	465	397	293	262	林 業	Forestry	農水嶺県 産 ・ ・ ・ ・ ・ ・ ・ ・ ・ ・ ・ ・ ・ ・ ・ ・ ・ ・ ・
5, 812	4, 456	4, 649	3, 532	3,842	2, 982	5, 378	4, 291	3, 444	2,836	漁業、水産養殖業	Fishery, Aquaculture	林業 Forestry
70, 271	34, 415	55, 419	27, 336	43, 668	22, 524	59, 972	32, 573	38, 017	21, 124	計	Total	try and
17	16	10	8	7	4	18	16	17	12	鉱業	Mining	٦ - "
18, 918	17, 264	17, 660	16, 236	15, 542	14, 463	23, 382	21, 852	14, 459	13, 598	総合工事業	General construction	建 Consti
49, 530 13, 418	46, 726 12, 303	47, 435 13, 352	45, 253 12, 512	43, 181 12, 891	41, 525 12, 222	65, 769 21, 182	63, 530 20, 269	41, 036 14, 965	39, 842 14, 458	職別工事業設備工事業	Construction by type Equipment work	Construction 建設業
81, 866	76, 293	78, 447	74, 001	71, 614	68, 210	110, 333	105, 651	70, 460	67, 898	計	Total	,
821	673	646	525	429	362	587	490	366	295	食料品製造卸売業	Foodstuffs wholesaling manufacturer	
614	511	426	355	301	259	362	315	198	171	繊維 工業	Textile Lumber, wood products,	
1, 409	1, 242	1, 063	958	850	769	1, 092	996	703	650	製材、木製品、建材製造卸売業	building materials wholesaling manufacturer	
835	758	728	664	582	545	905	841	555	525	鉄鋼、非鉄金属、 金属製品製造卸売業	Iron and steel, non-ferrous metals, metal products wholesaling manufacturer	
736	610	675	588	573	506	947	850	605	549	機械器具製造卸売業	General machinery wholesaling manufacturer	製
546	432	403	337	268	231	296	259	179	152	印 刷 業	Printing General merchandise,	Ma
529	438	371	320	223	197	301	266	145	125	雑貨、一般用具類製 造 卸 売 業	general merchandise, general tool wholesaling manufacturer Other wholesaling	Manufacturing 造
1, 925	1,056	1, 782	836	1,665	747	2,778	1,058	2, 228	674	その他の製造卸売業	manufacturer	8
190	141	126	92	129	86	184	124	101	70	食品受託加工業	Processing on food commission	業
1, 295	1, 143	814	710	521	448	546	457	265	219	繊維受託加工業	Processing on textile commission	未
3, 017	2, 707	2, 536	2, 341	2,094	1,962	3, 112	2, 939	1,909	1,811	金属受託加工業	Processing on metal commission	
1, 397	1, 248	1, 115	1,032	914	846	1, 359	1, 275	807	753	機械部品受託加工業	Processing on machine parts commission	
297	252	251	208	199	175	226	195	125	113	 印刷関連受託加工業	Printing or other related business commission	
1,789	1,582	1, 319	1, 182	983	897	1,410	1, 287	770	667	その他の受託加工業	Processing on others commission]
15, 400	12, 793	12, 255	10, 148	9, 731	8, 030	14, 105	11, 352	8, 956	6, 774	計	Total	
899	726	698	584	523	442	686	573	412	338	飲食料品卸売業	Foodstuffs and beverages	
472	350	306	242	234	179	266	212	134	107	繊維、身まわり品卸売業	Textiles, clothing, and accessories	卸
1, 359	1, 184	1, 113	993	898	814	1, 288	1, 156	756	688	木材、家具、建材卸売業	Lumber, furniture, building materials	1
824	689	650	546	543	465	734	634	464	402	機械器具類卸売業	materials Machinery and appliances	Wholesale
665	526	531	441	351	288	470	388	300	255	雑貨類、一般用具類卸売業	General merchandise and general tools	業
1, 268	1,019	1,038	826	816	630	1, 184	933	716	558	その他の卸売業	Others)
5, 487	4, 494	4, 336	3, 632	3, 365	2, 818	4, 628	3, 896	2, 782	2, 348	計	Total	,
258	173	216	146	176	110	226	146	126	75	各種商品小売業	General merchandise	
6, 459	5, 237	5, 147	4, 185	4, 053	3, 333	5, 912	5, 019	3, 915	3, 437	飲食料品小売業繊維、衣服、	Foodstuffs and beverages Textiles, clothing, and	
2, 382	1,882	1,652	1, 302	1, 162	922	1, 369	1,066	795	621	身まわり品小売業	accessories	
179	147	134	106	101	83	143	120	73	58	家具小壳業	Furniture General merchandise,	小
5, 358	4, 299	3, 898	3, 112	2,861	2, 300	3, 848	3, 032	2, 435	1, 947	雑貨類、日用具類小売業	articles for daily use	\ \n'
4, 384 5, 751	3,809	3, 452 4, 427	3, 036	2,698	2, 398	3, 660 4, 701	3, 262	2, 236	2, 005 2, 028	機械器具小売業	General machinery Others	売 Retail
5, 751 2, 646	4, 270 2, 315	4, 427 1, 850	3, 143 1, 630	3, 473 1, 342	2, 461 1, 192	4, 701 1, 844	3, 237 1, 671	2, 928 1, 009	920	をお品製造小売業	Others Groceries manufacturing	aii
226	173	160	130	106	88	126	108	56	45	衣服、繊維製身ま	Clothing, textiles and	業
										わり品製造小売業	accessories manufacturing Furniture, building	
1,613	1, 459	1, 356	1, 229	1,085	1,002	1, 418	1, 314	766	707	家具、建具製造小売業	materials manufacturing	
408	342	289	232	198	170	251	199	100	79	日用具類製造小売業	Articles for daily use manufacturing	
865 30 , 529	687 24 , 793	646 23, 227	518 18, 769	549 17, 804	448 14, 507	724 24 , 222	556 19, 730	413 14, 852	308 12, 230	その他の製造小売業計	Other manufacturing Total	Conf
123	91	84	68	79	61	138	111	106	91	情報サービス業	Information service	情通mati
106	88 170	72 156	59	60	50	78 216	69 100	57	48	新聞、出版業	Newspaper, publishing	Information and Communications 通信業 報
229 18, 331	179 15, 968	156 14, 405	127 12, 602	139 11,008	9, 666	216 12, 864	180 11, 284	163 5, 614	139 4, 931	道路運送業	Total Road transport	٦ "
18, 331	70	14, 405	12, 602	11,008	9, 666	12, 864	11, 284	5, 614	4, 931	水 運 業	Road transport Transport by water	Transport 業
18, 423	16, 038	14, 471	12, 654	11, 095	9, 732	12, 974	11, 366	5, 672	4, 975	計	Total	業 rt
70, 120	10,000	11, 4/1	12,007	11,000	0, 102	12,017	11,000	0, 072	7, 373	P.I		

(4) 所得種類別 (業種別) 人員、所得金額 (合計) (その1の2)

Number of income earners and amount of income by income type (business type) (Total) <1-2>

						-				所	得 階	皆 級	別 人	員	数
							人員						s by income		
			区		分			主たるもの	所得金額 Amount of		円以下		円以下	150万	
				Type			Number of		income	Less than 0.	7 million yen	Less than 1	million yen	Less than 1.	
							taxpayers	Main			主たるもの		主たるもの		主たるもの
								人	百万円	人	Main 人	人	Main 人		Main
			,				Person	Person	Million yen	Person	Person	Person	Person	Person	Person
	Finance and Insurance	金保	金	融	業	Finance	1,822	1, 481	5, 978	431	398	117	102	189	153
	ance an	険 融 業	保 険	代 理	業	Insurance agent	20, 536	15, 969	40, 307	3, 756	3, 324	1, 790	1, 447	2,701	2,003
			壬山	計	***	Total	22, 358	17, 450	46, 285	4, 187	3, 722	1, 907	1, 549	2, 890	2, 156
	7 ≖≂	、 料旅	動	産	業	Real Estate	13, 377	9, 379	30, 388	2, 933	2, 711	767	621	1, 180	793
	Restaurant, Hotel business	IM	料理	飲食	業	Food, restaurant	321, 768	299, 107	342, 236	155, 753	151,691	32, 943	30, 636	41,095	37, 469
	rant, usine	生 飲	旅		館	Hotel	11, 928	10, 276	10, 228	6, 717	6, 448	937	768	1, 136	882
	86	食業		計		Total	333, 696	309, 383	352, 465	162, 470	158, 139	33, 880	31, 404	42, 231	38, 351
	Medical Health		病院	、診療	所	Hospital, clinic	37, 626	32, 489	795, 623	917	811	138	107	274	195
	ical a	医保健	歯	科	医	Dentist	48, 611	45, 007	496, 264	2, 385	2, 192	510	441	1,001	859
	and	療業	その他の	の医療保健	業	Other medical and health	105, 259	93, 859	179, 848	30, 427	28, 867	9,804	8, 760	14, 523	12, 706
				計		Total	191, 496	171, 355	1, 471, 736	33, 729	31, 870	10, 452	9, 308	15, 798	13, 760
			弁	護	\pm	Lawyer	34, 340	29, 379	357, 292	4, 976	4, 924	478	442	787	706
	Lav	弁税建	司法書:	士、行政書	士	Judicial scrivener, administrative scrivener	27, 840	22, 945	108, 429	4, 120	3, 858	1, 153	951	1, 981	1, 534
	vyer,T	護理築	その	他の法	務	Other legal affairs specialty	18, 791	14, 415	95, 797	1,692	1, 491	587	452	1,074	739
	ax Ac			サービ	ス	service	10, 191	14, 410	əə, 191	1,092	1,491	501	402	1,014	199
	count,	± ± ±		、公認会計		Tax account, certified public accountant	48, 495	36, 703	351, 351	1,554	1, 330	493	363	924	612
	Lawyer,Tax Account, Architect,etc.	等		他の経サービ	営ス	Other management specialty service	38, 314	24, 157	97, 140	5, 507	5, 160	1, 383	1,091	2, 380	1,631
	itect,e		, , ,	ッ 専門サービ		Real estate specialty service	16, 459	13, 556	67, 990	1,668	1, 521	545	441	1,078	833
	tc.					Civil engineering and									
			工小建築 獣	要専門サービ	医	construction service Veterinarian	25, 206 6, 041	21, 552 5, 360	69, 948 36, 625	4, 026 688	3, 744 644	1, 291 208	1, 091 170	2, 355 301	1, 927 240
			(=)(計		Total	215, 486	168, 067	1, 184, 572	24, 231	22, 672	6, 138	5, 001	10, 880	8, 222
			教育、	学 習 支	援	Education, learning support	159, 881	136, 390	191, 405	63, 607	59, 359	17, 680	15, 302	22, 673	18, 678
				字、美容、浴場		Laundries, barbers, beauty	294, 072	272, 458	367, 952	114, 918	110, 133	35, 103	32, 432	44, 432	40, 485
				対個人サービス		culture, bathhouses Other personal services	49, 501	42, 790	66, 987	18, 382	17, 446	4, 960	4, 378	6, 541	5, 471
			l . '.	物処理	業	Waste disposal	2, 776	2, 508	6, 480	643	627	209	197	328	304
			自 動	車 整 備	業	Automobile repair	44, 124	40, 985	86, 714	11,534	10, 994	3, 663	3, 366	5, 740	5, 229
	Sea	サー		也の修理		Other repair	31, 286	28, 288	71, 409	6,091	5, 656	2, 318	2,031	3,891	3, 339
	vice I	ビ	物品	賃 貸	業	Leasing Other services for business	3, 704	2, 941	5, 509	1, 230	1, 162	321	273	442	359
	Service Industry	ス		対事業サービス		offices	338, 542	290, 678	617, 242	81, 057	77, 246	40, 023	36, 818	51, 032	44, 542
	VZI.	業	娯	楽 本	業	Amusement	9, 705	8, 358	11, 996	4,064	3, 893	915	800	1, 170	986
				作曲、美術		Literature, composition, artist	133, 716	118, 422	309, 362	40, 450	38, 540	10, 929	9, 785	15, 680	13, 436
			芸能	関係 競手、競	者技	Show business Professional athlete, persons	72, 819	63, 519	147, 830	27, 333	25, 889	6, 975	6, 110	9, 240	7, 577
			関係者			involved in game, professional Go player	20, 434	16, 142	136, 322	2,668	2, 539	922	852	1, 446	1, 227
			(その他)	のサービス	業	Other services	48, 925	41, 225	69, 201	17, 441	16, 710	4, 383	3,873	6, 220	5, 063
	-		Iн	計	**	Total	1, 209, 485	1, 064, 704	2, 088, 409	389, 418	370, 194	128, 401	116, 217	168, 835	146, 696
_	3414			の事	業	Other Business Operating income	715, 053	553, 042	1, 266, 648	170, 812	158, 636	56, 775	48, 481	86, 197	67, 513
事	業	所	得(再 掲)	(Re-grouped)	4, 739, 035	3, 955, 099	10, 585, 408	1, 239, 636	1, 159, 469	389, 558	334, 393	574, 723	467, 213
利		子		所	得	Interest income	18, 303	1,633	13, 682	1,884	679	516	96	910	161
配		当	所	得	等	Dividend income, etc.	1, 624, 404	222, 685	1, 339, 882	280, 622	138, 790	70, 123	11, 303	131, 056	12, 831
不		動	産	所	得	Real estate income	3, 256, 848	1, 548, 670	6, 939, 838	350, 690	286, 695	163, 201	111, 994	280, 161	161, 495
給		与		所	得细	Employment income	12, 338, 993	10, 657, 670	51, 575, 882	1, 097, 414	978, 695	517, 347	428, 241	1, 159, 086	958, 224
総			襄 渡	所	得	Comprehensive capital gains	58, 033	15, 546	91, 774	6, 929	4, 323	2, 324	1, 124	3, 980	1,637
		時		所	得	Occasional income	263, 252	65, 706	281, 740	32, 218	21, 280	14, 441	6, 292	24, 423	7, 531
雑	4E ,	4 'Z ***	所	. 7 ± m	得、	Miscellaneous income (Difference by aggregation of	9, 068, 042	5, 651, 739	9, 632, 829	1, 786, 774	1, 571, 903	638, 737	489, 091	1, 481, 691	1, 190, 882
(損者	盖通 算		こる 差額)	profit and loss, etc.)	21 200 010	22 110 740	888, 000	4 700 107	4 101 007	1 700 047	1 200 504	2 650 000	9 700 07/
	成份	400	計 縮	油 ≕	但	Total	31, 366, 910	22, 118, 748	81, 349, 035	4, 796, 167	4, 161, 834	1, 796, 247	1, 382, 534	3, 656, 030	2, 799, 974
分八	解的	短巨	期譲	渡所	得	Short term separate capital gains	14, 065	4, 220	64, 482	758	583	357	216	469	262
分	離	長	期譲	渡所	得	Long term separate capital gains	294, 067	217, 736	4, 084, 514	9, 214	7, 378	5, 734	4, 336	10, 236	6, 967
株	式	等の			等	Capital gains of stocks,etc.	487, 924	119, 921	3, 606, 359	54, 428	31,696	14, 724	5, 721	26, 545	7,606
川		林		所	得	Timber income	3, 527	1,039	3, 643	406	228	235	118	393	183
退		職		所	得	Retirement income	38, 693	16, 885	209, 366	797	442	614	242	1, 569	516
		総	Ē	Ť		Grand Total	32, 205, 186	22, 478, 549	89, 317, 400	4, 861, 770	4, 202, 161	1, 817, 911	1, 393, 167	3, 695, 242	2, 815, 508

⁽注) 1 この表は、「(1) 所得種類別内訳」について、所得(総所得金額等)階級別、業種別の内訳を示したものである。

^{? 「}配当所得等」には、特定公社債等に係る利子所得も含まれている。

Note: 1 This table indicates the breakdown by income rank and industry type with regard to "(1) Breakdown by income type".

² Dividend income, etc. includes interest income from public and corporate bonds.

South Company Compan	
Type	
株式 日本	
Main	
Pursus	
181	
2、319	
2.500 1,857 2,021 1,444 1,710 1,029 2,931 573 1,446 9,10 1,048 666 不動産業 Real Extance 28,604 25,356 19,332 16,963 12,945 11,290 14,644 12,464 6,939 5,862 解	金保 除 除 電
1.141 710 1,030 592 931 5.73 1.446 901 1.048 666 不動産業 Real Extate 28,604 25,366 19,332 16,963 12,942 11,290 14,644 12,464 6,939 5,862 料理飲食業 Real Extate 29,451 25,967 19,929 17,376 13,328 11,578 15,167 12,834 7,211 6,042 計 7-real 29,451 233 383 278 405 277 877 657 970 763 前院、診療所 Registal clinic 自 1,1812 10,177 9,281 8,048 7,182 11,1812 10,177 9,281 8,048 7,182 11,578 11,812 10,177 9,281 8,048 7,182 11,578 11,812 10,177 9,281 8,048 7,182 13,204 11,881 9,148 8,029 11,378 11,384 10,867 9,382 8,921 7,762 13,204 11,581 9,148 8,029 計 7-real 742 642 844 689 840 704 1,907 1,589 2,117 1,608 前法主人行政告告人人人人人人人人人人人人人人人人人人人人人人人人人人人人人人人人人人	融業 ^{ance} and
28,604 25,356 19,332 16,963 12,942 11,290 14,644 12,464 6,939 5,862 計 理 飲 食 繁 Food, revolute and the set of	<u>a</u>
847 611 597 413 386 288 523 370 272 180 旅	料旅⊞≅
29. 451 25. 967 19.929 17.376 13.328 11.578 15. 167 12. 834 7. 211 6. 042 計 Total 351 233 383 278 405 277 877 657 970 763 病 院 、診 療 所 Haspital, clinic Application 11. 165 984 1. 203 1. 056 1. 364 1. 200 2. 846 2. 560 3. 038 2. 769 前 廃 八	料理飲 旅館 館
351 233 383 278 405 277 877 657 970 763 病院、診療所 Hospital clinic 1,156 984 1,203 1,056 1,364 1,200 2,846 2,560 3,038 2,769 歯 科 医 Destitat 0.177 9,281 8,048 7,152 6,285 9,481 8,364 5,146 4,497 741 742 642 844 689 840 704 1,907 1,589 2,117 1,698 分	飲 ^{點 siness int}
11,156 984 1,203 1,056 1,364 1,200 2,846 2,560 3,038 2,769	食業
11、812 10、1,77 9、2,81 8、0.48 7、1.52 6、2.25 9、4.81 8、3.64 5、1.40 4、4.97 その他の医療保健業 7val 7v	医保 Health
13.319	TXE g
1, 1436	療業。
2,020 1,436 1,851 1,345 1,752 1,351 3,043 2,427 2,457 2,046 司法書士、行政書士 信配は記述語を中でいる。 1,204 743 1,180 757 1,131 739 2,074 1,458 1,713 1,271 年 の他の法務 専門サービス 1,559 870 1,889 982 1,882 1,038 3,689 2,604 3,704 2,915 程理士、公認会計士 元本ののは、ので記載は 1,159 915 1,135 854 1,100 889 1,919 1,564 1,634 1,330 不動産専門サービス 2,338 1,878 2,095 1,682 2,067 1,734 3,368 2,858 2,487 2,123 土木建築専門サービス 2,338 1,878 2,095 1,682 2,067 1,734 3,368 2,858 2,487 2,123 土木建築専門サービス 1,159 1,135 854 1,100 8,036 2,1384 15,763 18,444 14,094 計 1,1330 8,938 7,788 6,163 8,848 1,6,930 4,379 3,341 数育、学 里 技 提出会社 1,1330 8,938 7,788 6,163 8,848 16,930 4,379 3,341 数育、学 里 技 提出会社 6,008 13,349 28,261 21,494 19,510 14,282 12,962 16,174 14,730 7,409 6,633 法職 2,25 2,25 235 204 191 168 314 274 193 168 廃棄物処理業 3,509 3,018 3,057 2,720 2,524 2,318 3,811 3,531 2,356 2,203 元 の他の修理業 3,509 3,018 3,057 2,720 2,524 2,318 3,811 3,531 2,356 2,203 元 の他の修理業 3,509 3,018 3,057 2,720 2,524 2,318 3,811 3,531 2,356 2,203 元 の他の修理業 3,509 3,018 3,057 2,720 2,524 2,318 3,811 3,531 2,356 2,203 元 の他の修理業 3,131 2,09,99 10,601 8,938 8,435 7,279 11,737 10,173 7,211 6,239 文策、作曲、美術家 Language 1,200	
1、204 743 1、1.80 757 1、1.31 739 2、0.74 1、4.58 1、7.13 1、2.71 表	
1,204 1,480 1,180 1,882 1,038 3,689 2,604 3,704 2,915 根理士、公認会計士 Second Confidence of the Confide	弁税建 Lawyer
1, 589 870 1, 889 982 1, 882 1, 038 3, 689 2, 604 3, 704 2, 915 税理士、公認会計士 accountant accountant and accountant accountant and accountant acc	護理築®
2,654	±±± Account
2, 554 1, 488 2, 700 1, 468 2, 517 1, 539 4, 547 2, 802 5, 858 2, 261 1, 1330 不動産専門サービス Scale and Experience (Coll engineering and constraints) and support 12, 1330 8, 203 2, 37 316 245 307 242 537 461 477 444	
2,338 1,878 2,095 1,682 2,067 1,734 3,368 2,858 2,487 2,123 土木建築専門サービス Civil engineering and construction services 12,008 8,209 12,010 8,022 11,696 8,036 21,384 15,763 18,444 14,094 計 計 Total 16,438 13,012 11,330 8,938 7,798 6,163 8,841 6,930 4,379 3,341 教育、学習支援 support 5,011 4,010 3,869 3,091 2,688 2,137 3,378 2,741 1,800 1,429 その他の材刷人サービス業 Other personal services 260 225 235 204 191 168 314 274 193 168 廃棄物処理業 Mate disposal 3,034 4,629 4,009 3,702 3,262 3,054 4,366 4,060 2,593 2,397 自動車整備業 Automobile repair 3,509 3,018 3,057 2,720 2,524 2,318 3,811 3,531 2,356 2,203 4 191 184 122 物品質貸業 Lausing Mate disposal 3,091 2,688 172 277 214 184 122 物品賃貸業 Lausing Mate disposal 3,010 30,440 27,473 22,087 20,773 16,569 29,015 22,815 18,540 14,056 その他の対事業サービス業 Other repair 2,37,101 30,440 27,473 22,087 20,773 16,569 29,015 22,815 18,540 14,056 5,314 4,824 3,889 3,568 2,958 4,574 3,873 2,805 2,375 装能関係者 Mate Mate Mate Mate Mate Mate Mate Mate	Architect,etc
2, 338 1, 878 2, 995 1, 682 2, 907 1, 684 2, 1007 1, 734 3, 368 2, 885 2, 487 2, 123	,5
12,008 8,209 12,010 8,022 11,696 8,036 21,384 15,763 18,444 14,094 計 ではは	
16, 438	
31,349 28,261 21,494 19,510 14,282 12,962 16,174 14,730 7,409 6,633 洗濯.理答、美容、冷塌案 Laundries, barbers, beauty culture, bathbouses of the preparation of the proper series of the preparation of the preparation of the proper series of the preparation of the	
5,011	
260 225 235 204 191 168 314 274 193 168 廃 乗 物 処 理 業 Waste disposal	
5,034 4,629 4,009 3,702 3,262 3,054 4,366 4,060 2,593 2,397 自動車整備業 Automobile repair 3,509 3,018 3,057 2,720 2,524 2,318 3,811 3,531 2,356 2,203 その他の修理業 Other repair 340 268 276 214 208 152 277 214 184 122 物品賃貸業 Leasing 37,101 30,440 27,473 22,087 20,773 16,569 29,015 22,815 18,540 14,056 その他の対事業サービス業 Other services for business offices 905 728 644 494 486 374 575 437 352 275 娯楽業 Amusement 13,132 10,959 10,601 8,938 8,435 7,279 11,737 10,173 7,211 6,239 文筆、作曲、美術家 Literature, composition, artist 6,795 5,314 4,824 3,889 3,568 2,958 4,574 3,873 2,805 2,375 芸能関係者 Nobusiness 11,378 1,123 1,373 1,025 1,267 935 2,255 1,651 1,625 1,259 関係者 職業選手、競技関係者 職業提士 Coher perimoded in game, professional displayer 44,859 3,699 3,828 2,901 2,946 2,181 3,783 2,882 2,023 1,516 その他のサービス業 Other services か 126,111 105,686 93,013 77,713 68,428 57,250 89,100 74,311 51,470 42,013 計 Total 76,377 55,501 63,809 45,614 52,292 37,624 73,426 52,284 45,984 32,123 その他の事業 Other Business 483,129 378,345 391,000 306,818 314,729 250.053 442,614 354,297 275,783 219,711 事業所得(再掲)Operating income (Re-group 135,144 9,120 119,454 6,997 102,937 5,557 163,999 8,428 125,335 5,906 配 当所得等 Dividend income, etc. 286,115 134,993 262,863 113,149 225,941 96,725 359,799 156,671 274,187 116,581 不動産所得 Real estate income 1,217,926 995,289 1,147,168 959,384 950,062 803,689 1,546,907 1,360,916 1,116,839 1,010,529 給 与所得Employment income	
340 268 276 214 208 152 277 214 184 122 物 品 賃 貸 業 Leasing 37, 101 30, 440 27, 473 22, 087 20, 773 16, 569 29, 015 22, 815 18, 540 14, 056 275 娯 楽 業 Amusement 13, 132 10, 959 10, 601 8, 938 8, 435 7, 279 11, 737 10, 173 7, 211 6, 239 文筆、作曲、美術家 Literature, composition, artist 6, 795 5, 314 4, 824 3, 889 3, 568 2, 958 4, 574 3, 873 2, 805 2, 375 芸 能 関 係 者 Show business 1, 378 1, 123 1, 373 1, 025 1, 267 935 2, 255 1, 651 1, 625 1, 259 関係者、職業棋士 (50 向性のサービス業 00 向上のサービス業 00 向上のサービス 00 向上の 00 向上のサービス 00 向上のサービス 00 向上の 00 00 向上の 00 00 00 00 00 00 00 00 00 00 00 00 00	
37, 101 30, 440 27, 473 22, 087 20, 773 16, 569 29, 015 22, 815 18, 540 14, 056 275 娯楽業 Musement 13, 132 10, 959 10, 601 8, 938 8, 435 7, 279 11, 737 10, 173 7, 211 6, 239 埃莱、作曲、美術家 Literature, composition, artist 6, 795 5, 314 4, 824 3, 889 3, 568 2, 958 4, 574 3, 873 2, 805 2, 375 芸能関係者 Show business 1, 378 1, 123 1, 373 1, 025 1, 267 935 2, 255 1, 651 1, 625 1, 259 関係者、職業棋士 70 の他のサービス業 0 の中でをいいます 1, 378 1, 025 1, 267 935 2, 255 1, 651 1, 625 1, 259 関係名、職業棋士 70 の他のサービス業 0 の中でをいいははいまれた。 1, 378 1, 025 1, 267 935 2, 255 1, 651 1, 625 1, 259 関係名、職業棋士 70 の他のサービス業 0 の中でをいいはいいいいいいいいいいいいいいいいいいいいいいいいいいいいいいいいいい	サ。ser
37, 101 30, 440 27, 473 22, 087 20, 773 10, 509 29, 015 22, 815 18, 540 14, 056 275 437 352 275 438 4486 374 486 374 575 437 352 275 438 488	Service Industry
13, 132 10, 959 10, 601 8, 938 8, 435 7, 279 11, 737 10, 173 7, 211 6, 239 文筆、作曲、美術家 Literature, composition, artist 6, 795 5, 314 4, 824 3, 889 3, 568 2, 958 4, 574 3, 873 2, 805 2, 375 芸能関係者 動物 business 職業選手、競技 Professional athlete, persons involved in game, professional Go player 4, 859 3, 699 3, 828 2, 901 2, 946 2, 181 3, 783 2, 882 2, 023 1, 516 2 の他のサービス業 Other services 1105, 686 93, 013 77, 713 68, 428 57, 250 89, 100 74, 311 51, 470 42, 013 計 Total 76, 377 55, 501 63, 809 45, 614 52, 292 37, 624 73, 426 52, 284 45, 984 32, 123 その他のサービス業 Other Businese 183, 129 378, 345 391, 000 306, 818 314, 729 250, 053 442, 614 354, 297 275, 783 219, 711 事業所得(再掲) Operating income (Re-group 135, 144 9, 120 119, 454 6, 997 102, 937 5, 557 163, 999 8, 428 125, 335 5, 906 記 当所得等 Dividend income, etc. 286, 115 134, 993 262, 863 113, 149 225, 941 96, 725 359, 799 156, 671 274, 187 116, 581 不動産所得 Real estate income 286, 217, 926 995, 289 1, 147, 168 959, 384 950, 062 803, 689 1, 546, 907 1, 360, 916 1, 116, 839 1, 010, 529 拾 与所得 Employment income	ス ndust
6,795 5,314 4,824 3,889 3,568 2,958 4,574 3,873 2,805 2,375 芸能関係者 Show business 1,378 1,123 1,373 1,025 1,267 935 2,255 1,651 1,625 1,259 関係者、職業棋士 4,859 3,699 3,828 2,901 2,946 2,181 3,783 2,882 2,023 1,516 その他のサービス業 Other services 126,111 105,686 93,013 77,713 68,428 57,250 89,100 74,311 51,470 42,013 計 Total 76,377 55,501 63,809 45,614 52,292 37,624 73,426 52,284 45,984 32,123 その他の事業 Other Businese 183,129 378,345 391,000 306,818 314,729 250,053 442,614 354,297 275,783 219,711 事業所得(再掲) Operating income (Re-group 135,144 9,120 119,454 6,997 102,937 5,557 163,999 8,428 125,335 5,906 配 当所得 Professional dop alphase 134,993 262,863 113,149 225,941 96,725 359,799 156,671 274,187 116,581 不動産所得 Real estate income (Re-group 14,995,289 1,147,168 959,384 950,062 803,689 1,546,907 1,360,916 1,116,839 1,010,529 給 与所得 Employment income	業
1, 378	
4,859 3,699 3,828 2,901 2,946 2,181 3,783 2,882 2,023 1,516 その他のサービス業 Other Services 105,111 105,686 93,013 77,713 68,428 57,250 89,100 74,311 51,470 42,013 計 Total 76,377 55,501 63,809 45,614 52,292 37,624 73,426 52,284 45,984 32,123 その他の事業 Other Business 183,129 378,345 391,000 306,818 314,729 250,053 442,614 354,297 275,783 219,711 事業所得(再掲) Operating income (Regroup 135,144 9,120 119,454 6,997 102,937 5,557 163,999 8,428 125,335 5,906 配 当所得 Interest income (135,144 9,120 119,454 6,997 102,937 5,557 163,999 8,428 125,335 5,906 配 当所得等 Dividend income, etc. 286,115 134,993 262,863 113,149 225,941 96,725 359,799 156,671 274,187 116,581 不動產所得 Real estate income ,217,926 995,289 1,147,168 959,384 950,062 803,689 1,546,907 1,360,916 1,116,839 1,010,529 給与所得 Employment income	
126, 111 105, 686 93, 013 77, 713 68, 428 57, 250 89, 100 74, 311 51, 470 42, 013 計 Total Tot	
76, 377 55, 501 63, 809 45, 614 52, 292 37, 624 73, 426 52, 284 45, 984 32, 123 その他の事業 Other Business 483, 129 378, 345 391, 000 306, 818 314, 729 250, 053 442, 614 354, 297 275, 783 219, 711 事業所得(再掲) Operating income (Re-group Ref)	
AB3, 129 378, 345 391,000 306, 818 314,729 250,053 442,614 354,297 275,783 219,711 事業所得(再掲)	
867 102 791 82 765 54 1, 215 109 1, 040 69 利 子 所 得 Interest income 135, 144 9, 120 119, 454 6, 997 102, 937 5, 557 163, 999 8, 428 125, 335 5, 906 配 当 所 得 Spividend income, etc. 286, 115 134, 993 262, 863 113, 149 225, 941 96, 725 359, 799 156, 671 274, 187 116, 581 不 動 産 所 得 Real estate income 277, 926 995, 289 1, 147, 168 959, 384 950, 062 803, 689 1, 546, 907 1, 360, 916 1, 116, 839 1, 010, 529 給 与 所 得 Employment income	
35, 144 9, 120 119, 454 6, 997 102, 937 5, 557 163, 999 8, 428 125, 335 5, 906 配 当 所 得 等 Dividend income, etc. 186, 115 134, 993 262, 863 113, 149 225, 941 96, 725 359, 799 156, 671 274, 187 116, 581 不 動 産 所 得 Real estate income 1, 217, 926 995, 289 1, 147, 168 959, 384 950, 062 803, 689 1, 546, 907 1, 360, 916 1, 116, 839 1, 010, 529 給 与 所 得 Employment income	row)
286, 115	
, 217, 926 995, 289 1, 147, 168 959, 384 950, 062 803, 689 1, 546, 907 1, 360, 916 1, 116, 839 1, 010, 529 給 与 所 得 Employment income	
3,776 1,166 3,802 1,149 3,533 892 5,727 1,376 4,563 928 総合譲渡所得 Comprehensive capital gains	
25, 570 5, 486 22, 512 3, 961 18, 287 3, 081 26, 917 4, 271 20, 113 2, 991 — 時所得 Occasional income	
323, 793 982, 605 935, 495 588, 642 649, 951 352, 584 775, 031 312, 896 406, 297 97, 287 雑 所 得 Miscellaneous income	
(損益通算等による差額) (Difference by aggregation of loss, etc.)	profit and
, 476, 320 2, 507, 106 2, 883, 085 1, 980, 182 2, 266, 205 1, 512, 635 3, 322, 209 2, 198, 964 2, 224, 157 1, 454, 002 富十 Total	
492 208 540 210 527 177 1,037 300 1,042 264 分離短期譲渡所得 Short term separate capital s	gains
11,524 7,190 11,655 7,007 11,546 7,121 21,524 14,016 19,677 13,377 分離長期譲渡所得 Long term separate capital g	ains
28, 126 5, 919 27, 147 4, 943 25, 143 4, 182 45, 997 7, 177 40, 069 5, 760 株式等の譲渡所得等 Capital gains of stocks,etc.	
361 118 287 69 242 64 367 93 237 42 山 林 所 得 Timber income	
1,988 866 2,227 1,175 2,290 1,295 4,290 2,240 3,400 1,537 退 職 所 得 Retirement income	
,518,811 2,521,407 2,924,941 1,993,586 2,305,953 1,525,474 3,395,424 2,222,790 2,288,582 1,474,982 総 計 Grand Total	

(4) 所得種類別 (業種別) 人員、所得金額 (合計) (その2の1)

Number of income earners and amount of income by income type (business type) (Total) <2-1>

						所		谐 級 er of Person	别 丿		数		
		区 分		600万	円以下	700万	円以下		円以下	r	可以下	1,200万	i円以下
		Type		Less than 6	million yen	Less than 7	million yen	Less than 8	million yen	Less than 10	0 million yen	Less than 12	2 million
					主たるもの		主たるもの		主たるもの		主たるもの		主たる
				人	Main 人	人	Main A	人	Main A	Α.	Main 人	,	Mai
業	所	得	Operating income	Person 169, 932	Person 133, 931	Person 110, 244	Person 85, 639	Person 72, 544	Person 56, 485	Person 87, 433	Person 68, 004	Person 48, 683	37, 3
Agriculture, l Fishing		農業	Agriculture	22, 718	12,001	15, 249	8,069	9, 789	5, 761	11, 247	7, 039	5, 907	3, 6
alture 1g	農水産	林業	Forestry	190	174	123	116	84	78	118	106	48	
Forestry	林業	漁業、水産養殖業	Fishery, Aquaculture	2, 148	1,861	1,507	1, 354	1, 128	1,020	1,510	1, 396	923	8
stry aı		計	Total	25, 056	14, 036	16, 879	9, 539	11, 001	6, 859	12, 875	8, 541	6, 878	4, 5
and	鉱	業	Mining	7	6	5	5	1	1	-	-	3	
Con	7.ds	総合工事業	General construction	8, 575	8, 038	5,071	4, 725	3,043	2, 825	3, 319	3, 045	1,532	1, 3
Construction	建 設	職別工事業	Construction by type	22, 227	21, 524	12, 226	11,836	6, 867	6,600	6,960	6, 645	2, 952	2, 7
ion	業	し設備工事業	Equipment work	9, 339	9,034	5,822	5, 637	3,634	3, 499	3, 979	3, 841	1,773	1, 6
		計	Total Foodstuffs wholesaling	40, 141	38, 596	23, 119	22, 198	13, 544	12, 924	14, 258	13, 531	6, 257	5, 8
		食料品製造卸売業	manufacturer	237	196	153	137	99	83	142	121	70	
		繊維 工業	Textile	112	101	59	50	40	35	36	31	29	
		製材、木製品、建材製造卸売業	Lumber, wood products, building materials wholesaling manufacturer	366	332	226	212	140	129	150	129	62	
		鉄鋼、非鉄金属、 金属製品製造卸売業	Iron and steel, non-ferrous metals, metal products wholesaling manufacturer	345	323	209	191	143	133	188	168	77	
	製	機械器具製造卸売業	General machinery wholesaling manufacturer	358	319	234	217	160	150	178	162	88	
		印 刷 業	Printing	89	77	54	48	29	29	36	28	17	
Manufacturing	造	雑貨、一般用具類 製 造 卸 売 業	General merchandise, general tool wholesaling manufacturer	78	67	47	40	47	39	32	28	13	
uring		その他の製造卸売業	Other wholesaling manufacturer	1,718	397	1, 235	256	805	192	992	210	536	
	業	食品受託加工業	Processing on food commission	53	36	42	26	30	15	38	21	18	
	-14	繊維受託加工業	Processing on textile	144	117	76	63	58	47	70	54	27	
			commission Processing on metal		999				408				
		金属受託加工業	commission Processing on machine parts	1,077		625	585	432		437	406	171	
		機械部品受託加工業	commission Printing or other related	512	472	304	287	171	156	208	186	101	
		印刷関連受託加工業	business commission	70	62	43	36	26	21	15	12	14	
		その他の受託加工業	Processing on others commission	424	385	263	242	160	141	194	174	91	
		計	Total	5, 583	3, 883	3, 570	2, 390	2, 340	1, 578	2, 716	1, 730	1, 314	
		飲食料品卸売業	Foodstuffs and beverages	252	195	168	141	138	109	140	111	76	
	卸	繊維、身まわり品卸売業	Textiles, clothing, and accessories	99	75	65	54	38	25	49	39	30	
Wholes		木材、家具、建材卸売業	Lumber, furniture, building materials	487	429	309	272	179	159	191	159	103	
olesal	売	機械器具類卸売業	Machinery and appliances	320	270	207	182	148	132	159	142	77	
sale	業	雑貨類、一般用具類卸売業	General merchandise and general tools	138	109	105	91	63	52	73	60	44	
		その他の卸売業	Others	468	357	323	232	216	160	294	214	128	
		計	Total	1, 764	1, 435	1, 177	972	782	637	906	725	458	;
		各種商品小売業	General merchandise	64	46	40	29	26	16	32	24	15	
		飲食料品小売業繊維、衣服、	Foodstuffs and beverages	2, 581	2, 253	1,765	1,534	1, 171	1,010	1, 298	1,089	623	
		繊維、衣服、 身まわり品小売業	Textiles, clothing, and accessories	448	346	319	255	182	151	281	229	163	
		家 具 小 売 業	Furniture	58	50	35	31	14	12	18	16	13	
	小	雑貨類、日用具類小売業	General merchandise, articles for daily use	1,617	1, 285	1,060	886	687	564	879	723	490	4
R	+	機械器具小売業	General machinery Others	1, 381	1, 223	843	730	502	441	565	493	262	:
Retail	売	その他の小売業食料品製造小売業	Others Groceries manufacturing	1, 731 645	1, 177 585	1, 116 450	803 413	721 266	485 243	856 311	562 277	480 141	
	業	衣服、繊維製身まわり品製造小売業	Clothing, textiles and accessories manufacturing	33	26	17	14	17	13	18	13	9	
	-1-	わり 品製 宣 小 元 業家具、建具製造小売業	Furniture, building	425	388	254	231	139	124	146	133	58	
		日用具類製造小売業	materials manufacturing Articles for daily use	70	53	37	31	24	23	21	133	7	
		その他の製造小売業	manufacturing Other manufacturing	261	193	146	103	93	68	109	72	51	
		計	Total	9, 314	7, 625	6, 082	5, 060	3, 842	3, 150	4, 534	3, 644	2, 312	1, 8
Inforr.	情通	∫情報サービス業	Information service	85	68	52	42	37	29	37	28	13	
Information and Communications	信	新聞、出版業	Newspaper, publishing	30	24	22	21	17	12	22	19	4	
and	報業	計	Total	115	92	74	63	54	41	59	47	17	
Tra	運	∫道 路 運 送 業	Road transport	2, 495	2, 115	1, 171	980	626	505	626	471	222	
Transport	輸	水 運 業	Transport by water	53	38	31	26	26	23	40	34	24	
7	業	計	Total	2, 548	2, 153	1, 202	1, 006	652	528	666	505	246	

(注) この表は、「(1) 所得種類別内訳」について、所得(総所得金額等)階級別、業種別の内訳を示したものである。

 $Note: This table\ indicates\ the\ breakdown\ by\ income\ rank\ and\ industry\ type\ with\ regard\ to\ ``(1)\ Breakdown\ by\ income\ type''.$

		所		皆 級	別人		数			
1, 500	万円以下	2,000万		er of Person 3,000万		5,000万	·円以下	1億円	以下	区 分
Less than	15 million yen	Less than 20	million yen	Less than 30	million yen	Less than 50	million yen	Less than 10	0 million yen	Туре
	主たるもの		主たるもの		主たるもの		主たるもの		主たるもの	
	Main 人	人	Main		Main	人	Main 人	人	Main 人	
Perso 43, 430	on Person	Person 38, 455	Person 28, 894	Person 30, 016	Person 21, 963	Person 16, 884	Person 12, 316	Person 7, 540	Person 5, 390	事業所得 Operating income
4, 733	2, 785	3, 376	1,714	2,028	770	1,070	250	411	47	農 業 Agriculture
55		34	30	25	22	6	5	-	_	株 業 Forestry 農水 Richard
878		713	681	440	421	105	93	41	37	農業 Agriculture 林 業 Forestry 漁業、水産養殖業 Fishery, Aquaculture 計 Total
5, 666		4, 123	2, 425	2, 493	1, 213	1, 181	348	452	84	
3		2	2	4	3	_	_	_	_	鉱 業 Mining
1, 117		667	569	322	262	98	67	38	16	総合工事業 General construction The construction by type The constructio
1, 803 1, 139	1, 657 1, 076	1, 012 702	897 653	396 264	294 230	133 79	90 56	37 19	17 10	職 別 工 事 業 Construction by type 設 備 工 事 業 Equipment work 業
4, 059	1 '	2, 381	2, 119	982	786	310	213	94	43	計 Total
52	39	28	17	22	15	9	6	3	2	食料品製造卸売業 Foodstuffs wholesaling manufacturer
18	14	13	11	6	4	2	2	1	_	繊維 工 業 Textile
44	35	29	22	10	8	6	2	4	1	製材、木製品、 Lumber, wood products, building materials 建材製造卸売業 wholesaling manufacturer
47	45	46	42	21	16	13	10	1	1	鉄鋼、非鉄金属、 Iron and steel, non-ferrous metals, metal products
58	53	50	42	11	7	10	8	1	1	並腐聚印級逗即冗未 wholesaling manufacturer 機械器具製造卸売業 General machinery wholesaling manufacturer
10	8	2	1	5	2	4	-	_	_	FI RI # Printing
13	10	5	5	7	5	-	-	-	-	雑貨、一般用具類 製造 卸売業 その他の製造卸売業 amunfacturer dher wholesaling manufacturer dher wholesaling manufacturer manufacturer manufacturer manufacturer manufacturer
451	86	392	52	340	22	208	16	116	7	その他の製造卸売業 Other wholesaling manufacturer Other wholesaling g
11	5	10	3	5	2	7	4	-	_	食品受託加工業 Processing on food commission 業
27	18	22	13	12	6	6	4	1	_	維維 新 平 計 丁 業 Processing on textile
128		70	58	49	42	17	14	4	1	全届严护加工
									2	Commission
67	60	48	41	29	23	8	7	4		放例即即文配加工来 commission
13		3	2	1	_	1	_	_	_	时间贯建文记加工来 business commission
1 006		35 752	29	33	21	7	5	3	2	ての他の文式加工来 commission
1, 006		753	338	551	173	298	78	138	17	計 Total
63		43	31	33	23	16	13	9	8	飲食料品卸売業 Foodstuffs and beverages State to the think to the to the total to the to
27	22	14	11	12	6	4	2	1	1	繊維、牙まわり品即冗業 accessories 卸
86		69	50	38	30	18	9	7	2	不材、家具、建材即完業 materials 声 hol
55		33	30	23	17	4	4	4	2	Conoral marchandisa and
100		21	19	18 76	14	7	6	5	3	維資類、一般用具類即元業 general tools
100 358		104 284	70 211	76 200	40 130	37 86	25 59	18 44	8 24	その他の卸売業 Others 計 Total
13	10	11	8	7	4	1	-	2	_	各種商品小売業 General merchandise
494	386	299	209	154	91	54	22	26	7	飲食料品小売業 Foodstuffs and beverages
128	110	83	66	41	27	13	7	6	2	繊維、衣服、 Textiles, clothing, and 身まわり品小売業 accessories
11	7	3	2	5	2	3	1	-	-	家 具 小 売 業 Furniture
406		355	284	259	193	101	76	34	17	雑貨類、日用具類小売業 General merchandise, articles for daily use
187 352	1	134 304	101 186	54 184	37 99	26 88	10 34	12 30	6 5	機 械 器 具 小 売 業 General machinery Rectail
105		49	39	27	15	9	5	5	2	食料品製造小売業 Groceries manufacturing
3	3	5	4	1	1	1	-	_	_	衣服、繊維製身ま Clothing, textiles and わり品製造小売業 accessories manufacturing 業
32	27	20	14	9	8	2	1	2	_	家具、建具製造小売業 Furniture, building materials manufacturing
1	1	4	2	5	4	2	-	-	_	日用具類製造小売業 Articles for daily use manufacturing
32	1	25	15	20	13	8	2	-	_	その他の製造小売業 Other manufacturing
1, 764	1, 336	1, 292	930	766	494	308	158	117	39	青十 Total 이번
13		8	3	3	2	1	1	-	_	情報サービス業 Information service 新聞、出版業 Newspaper, publishing 計 Total
5 18		5 13	3 6	4 7	2 4	2 3	2 3	-	_	新 閉 、 出 版 業 Newspaper, publishing familiation and 新 業 Total
18 178		13 120	6 71	69	4 29	3	3 11	8	1	it 路運送業 Road transport 電電
18		36	32	10	9	3	3	1	1	水 運 業 Transport by water
196		156	103	79	38	39	14	9	2	計 Total 業 ^計

(4) 所得種類別(業種別)人員、所得金額(合計)(その2の2)

Number of income earners and amount of income by income type (business type) (Total) <2-2>

							nt of income by incom	- JP - (-		所	得	皆 級		員	数		
			17		,			600万	円以下	700万	Numb 円以下	er of Person 800万			7円以下	1. 2007	7円以下
			区	Тур		ने			million yen		million yen	Less than 8		Less than 10			2 million yen
									主たるもの		主たるもの		主たるもの		主たるもの		主たるもの
									Main		Main		Main		Main		Main
								人 Person	人 Person	人 Person	人 Person	人 Person	人 Person	人 Person	人 Person	人 Person	人 Person
	Insu 金1	呆	金	融		業	Finance	69	50	41	34	28	20	47	40	36	23
	nce a	魚 ∖	保 険	代	理	業	Insurance agent	912	721	596	466	356	266	424	315	201	127
		耒		計			Total	981	771	637	500	384	286	471	355	237	150
	不	_	動	産		業	Real Estate	681	431	481	316	340	235	465	288	246	155
	料理飲 Restaurant, Hotel business	J	料理	飲	食	業	Food, restaurant	3, 542	2, 958	2,045	1,693	1, 155	932	1, 212	886	520	363
	理 aurant, slbusines	馆(旅			館	Hotel	154	112	98	66	55	40	66	38	43	25
	食	業		計			Total	3, 696	3, 070	2, 143	1, 759	1, 210	972	1, 278	924	563	388
	Medical	_ (病 院	、診	療	所	Hospital, clinic	1,001	818	1,036	858	1, 177	1,005	2, 421	2, 047	2, 468	2, 155
	医figure 医f	木 建	歯	科		医	Dentist	3, 087	2,855	2, 928	2, 767	2,824	2,664	5, 094	4, 794	4, 205	3, 971
	an	業	その他		療保 健	業	Other medical and health	2,841	2, 498	1,593	1, 378	915	786	932	760	415	299
				計			Total	6, 929	6, 171	5, 557	5, 003	4, 916	4, 455	8, 447	7, 601	7, 088	6, 425
			弁	護		士	Lawyer	2, 198	1, 753	2,027	1,598	1,860	1, 475	3, 155	2, 584	2, 394	1,993
	弁税	.建	司法書	士、彳	亍政書	士	Judicial scrivener, administrative scrivener	1,887	1,568	1, 466	1, 244	1, 141	969	1,651	1, 456	1,028	892
	護理	築	そ 専 門	他 の		務ス	Other legal affairs specialty service	1, 441	1, 129	1, 164	953	878	736	1, 368	1, 141	839	719
	· 理 士 等	+	専 門 税理士				Tax account, certified public	3, 515	2, 857	3, 290	2,629	3, 063	2, 437	5, 030	4, 041	3, 851	3, 168
		1	先生エその	他の		上営	accountant Other management specialty										
	等		専門	サー		ス	Other management specialty service	2, 967	1,770	2, 167	1, 326	1,616	992	1, 959	1, 156	1, 139	647
	ř		不動産	専門:	サーヒ	゛ス	Real estate specialty service	1, 265	1,069	997	816	809	691	1,081	906	659	564
			土木建	築専門·	サービ	ス	Civil engineering and construction service	1,610	1,432	1,082	933	706	625	800	700	371	336
		1	獣	=1		医	Veterinarian	422	386	381	341	324	302	467	437	323	306
			. del -	計		lera.	Total	15, 305	11, 964	12, 574	9, 840	10, 397	8, 227	15, 511	12, 421	10, 604	8, 625
		1	/教 育		習支		Education, learning support Laundries, barbers, beauty	2, 292	1,685	1, 466	1,047	888	595	969	615	444	225
			洗濯、理				culture, bathhouses	3, 583	3, 162	1,889	1,646	1,013	824	1, 164	946	492	353
			その他の 廃 棄	対個人が物を対		業業	Other personal services Waste disposal	988 128	775 120	603 72	465 63	329 48	250 39	398 61	273 48	186 33	129 28
			月 動	車整		業	Automobile repair	1, 465	1, 362	850	799	555	515	524	467	211	178
	. U	.	その	他の	修 理	業	Other repair	1,380	1, 309	853	783	522	493	487	450	213	197
	Servic I	. {	物品		貸	業	Leasing Other services for business	103	54	67	40	51	20	74	32	39	13
	ー ビス業		その他の		トービス		offices	10, 502	8, 302	6, 686	5, 200	4, 221	3, 370	4, 784	3, 787	2, 454	1, 921
	stry 業		娯	楽	* 4	業	Amusement Literature, composition, artist	162	119	122	81	75	49	85	57	42	25
			文筆、 芸能	作曲、	美術係	者	Show business	4, 400 1, 678	3, 777 1, 408	2, 817 1, 081	2, 421 916	1, 829 779	1,558 641	2, 300 916	1, 943 768	1, 112 514	908 417
			職業	選手		技	Professional athlete, persons										
		1	関係者	皆、 職	業棋	士	involved in game, professional Go player	1, 327	983	1, 278	695	885	516	971	689	558	468
			その他		ービス	業	Other services	1, 137	849	725	527	468	333	452	327	239	151
	_	_	F-1	計	_	JII.	Total	29, 145	23, 905	18, 509	14, 683	11, 663	9, 203	13, 185	10, 402	6, 537	5, 013
	そ	の	他	の	事	業	Other Business	28, 667	19, 793	18, 235	12, 305	11, 418	7, 389	12, 062	7, 290	5, 923	3, 125
事	業が	î :	得(再	掲)	Operating income (Re-grouped)	169, 932	133, 931	110, 244	85, 639	72, 544	56, 485	87, 433	68, 004	48, 683	37, 363
利		子		所		得	Interest income	840	39	703	34	600	25	1,012	51	743	28
配	当		所	得一		等	Dividend income, etc.	90, 910	4, 143	68, 633	3, 047	50, 923	2, 410	69, 206	3, 447	42, 751	2, 025
不	動	E	産	所		得细	Real estate income	202, 033	82, 859	153, 103	60, 607	116,004	45, 465	156, 509	60, 496	99, 578	35, 385
給総	Δ	与ョ	6 渡	所	iF	得但	Employment income	805, 837	735, 298	599, 139	545, 754	420, 674	378, 991	523, 070	464, 381	317, 800	279, 270
総	合	部中	マ 仮		折	得细	Comprehensive capital gains	3,600	556	2, 976	417	2, 239	317	3, 272	457	2, 203	291
~		時	所	所		得得	Occasional income Miscellaneous income	15, 300 224, 696	1, 906 32, 824	12, 791 148, 060	2, 684 13, 471	9, 277 105, 305	2, 110 6, 271	10, 409 140, 212	1, 646 5, 532	5, 831 92, 276	574 2, 347
	損益通	算		よる	差 額		(Difference by aggregation of		- 02,024		10, 411	- 100, 300	0,211	- 110, 212	0,004	- 22, 210	2, 341
`	,, m. /0	ナ	計	J 2	P.R	′	profit and loss, etc.) Total	1, 513, 148	991, 556	1, 095, 649	711, 653	777, 566	492, 074	991, 123	604, 014	609, 865	357, 283
分	離短	į :	期譲	渡	所	得	Short term separate capital	993	237	866	169	745	177	1, 131	262	838	206
分	離長		期譲	渡	所	得	gains Long term separate capital gains	17, 222	11, 824	15, 367	10, 657	13, 650	9, 559	22, 825	16, 576	17, 567	13, 138
株	式 等	. の		度所	得	等	gains Capital gains of stocks,etc.	33, 651	4, 780	27, 818	3, 937	21, 908	3, 129	31, 210	4, 978	20, 709	3, 745
山	. र प	林	rox 1	所	14	得	Timber income	183	37	138	19	100	13	142	21	83	9
退		職		所		待得	Retirement income	2,684	1, 114	2, 130	850	1,716	714	2, 731	1, 148	1, 941	709
-		総		計		. •	Grand Total	1, 567, 881	1, 009, 548	1, 141, 968	727, 285	815, 685	505, 666	1, 049, 162	626, 999	651, 003	375, 090
L_	(注)	1	この表	., -	(1)	/	種類別内訳」につい				(In the section)	 					

⁽注) 1 この表は、「(1) 所得種類別内訳」について、所得(総所得金額等)階級別、業種別の内訳を示したものである。

^{2 「}配当所得等」には、特定公社債等に係る利子所得も含まれている。

Note: 1 This table indicates the breakdown by income rank and industry type with regard to "(1) Breakdown by income type".

 $^{2\;}$ Dividend income, etc. includes interest income from public and corporate bonds.

		所	得「	皆 級	別	員	数			
1 500-	more 1	0 000		er of Person			muz.	1 /1/2	101-	
1,500万		2,000万		3,000万		5,000万		1億円		区 分 Type
Less than 15		Less than 20		Less than 30		Less than 50		Less than 10		Type
	主たるもの Main		主たるもの Main		主たるもの Main		主たるもの Main		主たるもの Main	
人	人	人	人	人	人	人	人	人	人	
Person	Person	Person	Person	Person	Person	Person	Person	Person	Person	
28	18	18	13	18	13	14	10	8	6	金 融 業 Finance GR 降 代 理 業 Insurance agent But Total
127 155	78 96	126 144	76 89	63 81	28 41	31 45	12 22	9 17	4 10	保険代理業 Insurance agent J 映 nee e a me a me a me a me a me a me a m
240	144	193	114	133	70	75	44	38	13	不動産業 Real Estate
430	264	298	172	179	70	77	27	40	9	TH 0.5
35	17	27	12	19	4	10	2	3	-	
465	281	325	184	198	74	87	29	43	9	計 Total 食業 [®]
3,701	3, 231	5, 337	4,586	6, 483	5,600	5, 729	5, 212	3, 139	2,914	病院、診療所 Hospital, clinic 医保护 婚 料 医 Dentist
4,886	4,609	5, 289	4, 985	4, 307	4,065	1,959	1,810	459	387	ME g
313 8 , 900	186 8, 026	286 10, 912	126 9, 697	190 10, 980	57 9, 722	106 7, 794	43 7, 065	35	17 3 319	その他の医療保健業 Other medical and health
0, 900	0, 020	10, 912	9, 097	10, 960	9, 122	1, 194	7,005	3, 633	3, 318	
2,611	2, 221	2,626	2, 252	2, 283	1,948	1,369	1, 152	702	623	弁 護 士 Lawyer
920	767	721	610	455	356	148	105	34	25	司法書士、行政書士 Judicial scrivener, administrative scrivener administrative scrivener
780	665	710	600	617	544	226	191	79	63	その他の法務 Other legal affairs specialty 護理築 A
4, 259	3, 496	4, 191	3, 359	3, 516	2,660	1, 497	1,035	456	269	
										accountant
897	473	734	296	487	160	227	59	110	18	その他の経営 Other management specialty 専 門 サ ー ビ ス service 不断 帝 再 明 サ ー ビ ス Parket to excisibly complex
616	529	437	370	252	197	80	54	19	12	不動産専門サービス Real estate specialty service
295	247	189	157	85	66	28	13	9	6	土木建築専門サービス Civil engineering and construction service
358	330	313	293	224	206	73	63	17	13	獣 医 Veterinarian
10, 736	8, 728	9, 921	7, 937	7, 919	6, 137	3, 648	2, 672	1, 426	1, 029	計 Total
390	187	289	142	190	78	99	46	73	30	教育、学習支援 Education, learning support
321	213	231	117	114	30	66	16	33	5	洗濯、理容、美容、浴場業 Laundries, barbers, beauty culture, bathhouses
132	81	107	60	79	36	37	14	7	4	その他の対個人サービス業 Other personal services
19 139	16 109	20 102	12 78	15 47	12 32	6 24	3 12	1 4	2	廃棄物処理業 Waste disposal 自動車整備業 Automobile repair
150	141	79	67	31	22	9	7	4	3	スの他の終期 業 Other repair
18	4	26	5	22	5	13	3	9	1	物品賃貸業 Leasing サ Service
1,955	1,513	1,406	1,030	936	658	402	247	132	64	その他の対事業サービス業 Other services for business offices
44	19	22	9	21	9	14	3	3	-	物 品 賃 貸 業 Leasing その他の対事業サービス業 Other services for business offices 娯 楽 業 Amusement 業型
1,004	789	794	650	638	511	346	278	212	173	文筆、作曲、美術家 Literature, composition, artist
461	376	424	336	309	248	272	216	174	140	芸能関係者 Show business 聯業選託 競技 Professional athlete, persons
537	492	548	496	550	473	415	363	276	232	職業選手、競技 Professional athlete, persons involved in game, professional B 係者、職業棋士 Go player
168	111	119	52	82	29	33	15	15	4	その他のサービス業 Other services
5, 338	4, 051	4, 167	3, 054	3, 034	2, 143	1, 736	1, 223	943	658	言十 Total
4, 526	2, 160	3, 789	1, 685	2, 589	935	1, 274	388	586	144	その他の事業 Other Business
43, 430	33, 168	38, 455	28, 894	30, 016	21, 963	16, 884	12, 316	7, 540	5, 390	事業所得(再掲) Operating income (Re-grouped)
918	30	1,016	25	1, 239	18	1, 183	25	1, 054	6	利 子 所 得 Interest income
40, 186	1, 797	41, 495	1,819	40, 190	1,702	27, 655	1, 355	15, 397	1,007	配 当 所 得 等 Dividend income, etc.
91, 551	30, 734	85, 772	25, 472	72, 490	17, 544	44, 822	8, 246	22, 459	2,907	不動產所得 Real estate income
	944 609	266, 326	227, 549	208, 715	173, 413	100, 254	76, 136	43, 508	29, 279	給 与 所 得 Employment income
283, 475	244, 693			0.007	183	1,331	128	721	63	総合譲渡所得 Comprehensive capital gains
283, 475 2, 299	250	2, 273	255	2,087	100					— 時 所 得 Occasional income
283, 475 2, 299 5, 381		2, 273 5, 228	255 500	4, 692	406	3, 637	220	3, 717	108	H-0 101 144
2, 299	250					3, 637 49, 536	220 619	3, 717 24, 363	108 378	雜 所 得 Miscellaneous income
2, 299 5, 381	250 628	5, 228	500	4, 692	406					
2, 299 5, 381 93, 087 - 560, 327	250 628 1, 729	5, 228	500 1,389	4, 692 85, 012 - 444, 441	406	49, 536		24, 363	378	雑 所 得 Miscellaneous income (損益通算等による差額) (Difference by aggregation of profit and loss, etc.) Total
2, 299 5, 381 93, 087	250 628 1, 729 - 313, 029 202	5, 228 96, 698 - 537, 263 945	500 1, 389	4, 692 85, 012	406 1, 091 -	49, 536 - 245, 302 695	619	24, 363 -	378 -	雑 所 得 Miscellaneous income (損益通算等による差額) (Difference by aggregation of profit and loss, etc.) 計 Total 分離短期譲渡所得 Short term separate capital gains
2, 299 5, 381 93, 087 - 560, 327 908	250 628 1, 729 - 313, 029	5, 228 96, 698 – 537, 263	500 1, 389 - 285, 903	4, 692 85, 012 - 444, 441	406 1, 091 - 216, 320	49, 536 - 245, 302	619 - 99, 045	24, 363 - 118, 759	378 - 39, 138	雑 所 得 Miscellaneous income (損益通算等による差額) (Difference by aggregation of profit and loss, etc.) 計 Total
2, 299 5, 381 93, 087 - 560, 327 908 20, 311	250 628 1, 729 - 313, 029 202	5, 228 96, 698 - 537, 263 945	500 1, 389 - 285, 903 240	4, 692 85, 012 - 444, 441 967	406 1, 091 - 216, 320 213	49, 536 - 245, 302 695	619 - 99, 045 162	24, 363 - 118, 759 456	378 - 39, 138 85	雑 所 得 Miscellaneous income (損益通算等による差額) (Difference by aggregation of profit and loss, etc.) 計 Total 分離短期譲渡所得 Short term separate capital gains
2, 299 5, 381 93, 087 - 560, 327 908 20, 311	250 628 1, 729 - 313, 029 202 15, 766	5, 228 96, 698 - 537, 263 945 22, 401	500 1, 389 - 285, 903 240 18, 036	4, 692 85, 012 - 444, 441 967 24, 394	406 1, 091 - 216, 320 213 20, 189	49, 536 - 245, 302 695 19, 707	619 - 99, 045 162 17, 139	24, 363 - 118, 759 456 12, 886	378 - 39, 138 85 11, 473	雑 所 得 Miscellaneous income (損益通算等による差額) (Difference by aggregation of profit and loss, etc.) 計 Total 分離短期譲渡所得 Short term separate capital gains 分離長期譲渡所得 Long term separate capital gains
2, 299 5, 381 93, 087 - 560, 327 908 20, 311 20, 622	250 628 1,729 - 313,029 202 15,766 4,051	5, 228 96, 698 - 537, 263 945 22, 401 20, 724	500 1, 389 - 285, 903 240 18, 036 4, 657	4, 692 85, 012 - 444, 441 967 24, 394 19, 551	406 1, 091 - 216, 320 213 20, 189 4, 950	49, 536 - 245, 302 695 19, 707 13, 432	619 - 99, 045 162 17, 139 4, 239	24, 363 - 118, 759 456 12, 886 8, 805	378 - 39, 138 85 11, 473 3, 635	雑 所 得 Miscellaneous income (損益通算等による差額) (Difference by aggregation of profit and loss, etc.)

(4) 所得種類別 (業種別) 人員、所得金額 (合計) (その3の1)

Number of income earners and amount of income by income type (business type) (Total) <3-1>

ltur grya	48	区 分 Type		2億日									
農林 Agriculture, 鉱 Forestry and Fishing	4 9	Туре			円以下	5 億F	円以下	10億日	円以下	20億日	円以下	50億円	9以下
農林 Agriculture, 鉱 Forestry and Fishing	4 9			Less than 20	00 million yen	Less than 50	00 million ven	Less than	l billion yen	Less than 2	2 hillion ven	Less than 5	5 billion ve
Agriculture, 鉱 Forestry and Fishing	4 8				主たるもの		主たるもの		主たるもの		主たるもの		主たる
農林 Agriculture, 鉱 Forestry and Fishing	4 8				Main	人	Main 人	,	Main	人	Main		Mai
鉱	得		Operating income	Person 1, 975	人 Person 1, 287	Person 596	Person 318	Person 83	Person 31	Person 32	人 Person 7	Person 12	Р
鉱		農業	Agriculture	98	6	53	2	3	-	2	-	-	
鉱	⊌水〈 産	林 業	Forestry	-	-	-	-	-	-	-	-	-	
	木業	漁業、水産養殖業	Fishery, Aquaculture	3	3	1	_	1	_	_	-	_	ĺ
		計	Total	101	9	54	2	4	_	2	-	-	
建設業 Onstruction	/	業	Mining	1	1	_	_	_	_	_	-	-	ĺ
·uction		総合工事業職別工事業	General construction	8 3	1	1 2	1	_	_	_	_	_	ĺ
8 -		職別工事業設備工事業	Construction by type Equipment work	3	1	1	_	_	_	_	_	_	
	` `	計	Total	14	3	4	1	-	-	-	-	-	
		食料品製造卸売業 繊維 工 業	Foodstuffs wholesaling manufacturer Textile	-	-	-	-	-	-	-	-	-	
		製材、木製品、	Lumber, wood products, building materials	1	1	_	_	_	_	_	_	_	
		建材製造卸売業	wholesaling manufacturer Iron and steel, non-ferrous										
		鉄 鋼、 非 鉄 金 属、 金属製品製造卸売業	metals, metal products wholesaling manufacturer	_	-	-	-	-	-	-	-	-	
製	IJ K	機械器具製造卸売業	General machinery wholesaling manufacturer	_	-	-	-	-	-	-	-	-	
Ма		印 刷 業	Printing	-	-	-	-	-	-	-	-	-	
妈Manufacturing	<u> </u>	維貨、一般用具類製 造 卸 売 業	General merchandise, general tool wholesaling manufacturer	-	-	-	-	-	-	-	-	-	
ring		その他の製造卸売業	Other wholesaling manufacturer	46	-	22	2	7	-	1	-	-	
業	ŧ	食品受託加工業	Processing on food commission	-	-	-	-	-	-	-	-	-	ĺ
		繊維受託加工業	Processing on textile commission	_	-	-	-	-	-	-	-	-	ĺ
		金属受託加工業	Processing on metal commission	4	2	-	_	-	-	-	-	-	ĺ
		機械部品受託加工業	Processing on machine parts commission	1	1	-	-	-	-	-	-	-	ĺ
		印刷関連受託加工業	Printing or other related business commission	-	-	-	-	1	-	-	-	-	ĺ
	/	その他の受託加工業	Processing on others commission	4	1	-	-	-	-	-	-	-	ĺ
		計 /	Total	56	5	22	2	8	-	1	-	-	ĺ
		飲食料品卸売業	Foodstuffs and beverages Textiles, clothing, and	4	1	-	_	-	-	-	-	_	ĺ
⊴ 卸	D D	繊維、身まわり品卸売業	accessories Lumber, furniture, building	1	-	-	-	-	-	-	-	-	ĺ
hole	Į	木材、家具、建材卸売業	materials	2	-	1	1	-	-	-	-	-	ĺ
sale 売	C	機械器具類卸売業	Machinery and appliances	2	1	-	-	-	-	-	-	-	ĺ
業	il.	雑貨類、一般用具類卸売業	General merchandise and general tools	2	1	-	_	-	-	2	1	_	
		その他の卸売業	Others	5	3	4	3	-	-	_	-	_	ĺ
		計 / 多 紙 去 日 . 吉 米	Total	16	6	5	4	_	_	2	1	_	ĺ
		各種商品小売業飲食料品小売業	General merchandise Foodstuffs and beverages	5	_	1	_	_	_	_	_	_	ĺ
		繊維、衣服、	Textiles, clothing, and accessories	2	_	_	_	_	_	_	_	_	ĺ
		身まわり品小売業家 具 小 売 業	Furniture	_	_	_	_	_	_	_	_	_	ĺ
小	,	雑貨類、日用具類小売業	General merchandise, articles for daily use	5	2	2	1	_	_	_	-	_	ĺ
		機械器具小売業	General machinery	2	1	1	-	-	_	_	-	_	ĺ
Retail 売	Ē	その他の小売業食料品製造小売業	Others Groceries manufacturing	10 1	3 -	7 1	-	1 -	-	_	-	_	
業	¥	衣服、繊維製身まわり品製造小売業	Clothing, textiles and accessories manufacturing	_	_	-	-	-	-	-	-	-	
		家具、建具製造小売業	Furniture, building materials manufacturing	_	-	-	-	-	-	_	-	-	
		日用具類製造小売業	Articles for daily use manufacturing	-	_	-	-	-	-	-	-	-	
		その他の製造小売業	Other manufacturing	1 26	-	- 12	- 1	- 1	-	-	-	-	
Info:	·*		Total	26	6	12	1	1	_	-	-		
nmunic 情;	通信	情報サービス業	Information service Newspaper, publishing	_	_	1	-	_	-	-	_	_	
情 Information and Communications		新聞、出版業 計	Total	_	_	1	_	_	_	_	-	_	
	Ē ,	道路運送業	Road transport	6	1	-	-	-	-	-	-	-	
運 輸 Transport	n l	水 運 業	Transport by water	1	1	-	-	-	-	-	-	-	

Note: This table indicates the breakdown by income rank and industry type with regard to ``(1) Breakdown by income type".

Number of Personal by income rank 100億円基下 1.00億円基下 1.000	
Lamba th ballilon year	
Main	
Person	
3	
The content of the	Agr
The content of the	icultu
15,844	æ, Fore
15,844	stry
1	
Total	
1	
1,816	
Note	
1	
1, 261	
1,311	
1,489	
### Processing on food commission	١ ١
### Processing on food commission	(amfaotii
	ni na
1,800 1,867 機械部品受託加工業 Processing on machine parts commission	
1,800 1,807 後板部田文化加工業 commission 中和関連受託加工業 Printing or other related business commission 中和関連受託加工業 Processing on others commission 中和関連受託加工業 Processing on others commission 中和	
710 590 印刷関連受託加工業 Printing or other related business commission 2, 229 その他の受託加工業 Processing on others commission 7	
2,343 2,229 その他の受託加工業 Processing on others commission 1 29,630 33,013 計 Total 3,328 4,591 飲食料品卸売業 Foodstuffs and beverages 2,188 2,357 繊維、身まわり品卸売業 2,923 3,517 木材、家具、建材卸売業 Lamber, furniture, building materials 2,018 2,095 機械器具類卸売業 Machinery and appliances 2,998 2,873 雑貨類、一般用具類卸売業 General merchandise and general tools 3,625 4,369 その他の卸売業 Others 17,080 19,803 計 Total 1,536 1,329 各種商品小売業 General merchandise 33,107 32,265 飲食料品小売業 Foodstuffs and beverages	
1 29,630 33,013 計 Total 3,328 4,591 飲食料品卸売業 Foodstuffs and beverages 2,188 2,357 繊維、身まわり品卸売業 Textiles, clothing, and accessories 2,923 3,517 木材、家具、建材卸売業 Machinery and appliances 2,018 2,095 機械器具類卸売業 Machinery and appliances 2,998 2,873 維貨類、一般用具類卸売業 General merchandise and general tools 3,625 4,369 その他の卸売業 Others 17,080 19,803 計 Total 1,536 1,329 各種商品小売業 General merchandise 33,107 32,265 飲食料品小売業 Foodstuffs and beverages	
2,188 2,357 繊維、身まわり品餌売業 Textiles, clothing, and accessories Att 家具、建材卸売業 Lamber, furniture, building materials Lamber, furniture, building materials Lamber, furniture, building materials Machinery and appliances 機械器具類卸売業 Machinery and appliances General merchandise and general tools Others 17,080 19,803 計 Total Total 1,536 1,329 各種商品小売業 General merchandise Attached Total 1,536 1,329 各種商品小売業 General merchandise Foodstuffs and beverages	
1	
2,923 3,517 木材、家具、建材卸売業 Lamber, farniture, building materials materi	
2,018 2,095 機械器具類印売業 Machinery and appliances 株 横瀬、一般用具類印売業 General merchandise and general tools Others つ 他の印売業 Others	4
2,998 2,873 雑貨類、一般用具類創売業 General merchandise and general tools Others Others Others 17,080 19,803 計 Total	
3,625 4,369 その他の卸売業 general tools 17,080 19,803 計 Total 1,536 1,329 各種商品小売業 General merchandise 33,107 32,265 飲食料品小売業 Foodstuffs and beverages	
- - - 17,080 19,803 計 Total - - - 1,536 1,329 各種商品小売業 General merchandise - - - 33,107 32,265 飲食料品小売業 Foodstuffs and beverages	
33,107 32,265 飲食料品小売業 Foodstuffs and beverages	
1400 AH: AV 1169 m. co. a at c	
13,971 13,587 繊維、衣服、 Textiles, clothing, and 身まわり品小売業 accessories	
876 1,072 家 具 小 売 業 Furniture	
25, 179 探負類、口用具類小冗柔 for daily use //	
10,195 10,502 機械器具小売業 General machinery 29,460 27,643 その他の小売業 Others	.
8,184 8,658 食料品製造小売業 Groceries manufacturing	1
1,142 913 衣服、繊維製身ま Clothing, textiles and accessories わり品製造小売業 manufacturing 業	
2,618 2,306 家具、建具製造小売業 Furniture, building materials manufacturing	
1,435 1,103 日用具類製造小売業 Articles for daily use manufacturing	
2,886 2,285 その他の製造小売業 Other manufacturing	
131,166 126,843 計 Total	Inf
416 341 情報サービス業 Information service 情通 Impaired in the service 情 Impaired in the service in the se	Information and
- 310 260 新 聞 、出 版 業 Newspaper, publishing	ion and
- 12,338 8,959 追 路 連 左 業 Road transport 運	Transport
12,550 9,328 計 Total	3

(4) 所得種類別 (業種別) 人員、所得金額 (合計) (その3の2)

Number of income earners and amount of income by income type (business type) (Total) <3-2>

		rumber	or meome e		anu am	oun	t of income by income	type (busi	ness type/	(10tai) <0	所 得	階 Jumber of P	級 別 ersons by in	人 員	数		
			区		分			2億日	円以下	5億円	円以下	10億円		20億円	円以下	50億円	9以下
				Туре					0 million yen			Less than 1		Less than 2		Less than 5	
								Decor times 20	主たるもの		主たるもの	12000 0111111 1	主たるもの	2000 011111 2	主たるもの	Designation of	主たるもの
L									Main		Main		Main		Main		Main
								人 Person	人 Person	人 Person	人 Person	人 Person	人 Person	人 Person	人 Person	人 Person	人 Person
	Finance and	金保	(金	融	3	業	Finance	4	2	5	3	1	-	-	-	-	-
	e and	険 融業	保険	代 計	理	能	Insurance agent Total	2 6	_ 2	1 6	3	- 1	_	_	-	_	_
	7	F	動	産	1	業	Real Estate	8	2	_	_	1	_	_	_	_	_
	Res Hot	料旅	(料理	飲	食	業	Food, restaurant	14	2	3	-	-	-	1	-	-	-
	Restaurant, Hotel business	理 飲	旅		1	官	Hotel	2	_	1	_	_	-	-		-	-
	t, ness	食業		計			Total	16	2	4	_	-	-	1	-	-	-
	Medical Health	医保	病 院	、診	療	沂	Hospital, clinic	669	621	135	113	11	6	1	1	2	1
	ical and th	健	歯	科		医	Dentist	58	35	10	4	1	-	-	-	1	-
	d	療業	しその他	の医療計	保健	終	Other medical and health Total	10 737	6 59	3 148	2 119	12	6	1	1	3	1
			弁	護	_	±	Lawyer	317	293	94	83	11	9	2	1	_	_
	Lawy	弁税建	司法書				Judicial scrivener, administrative scrivener	9	4	1	1	2	-	_	_	-	_
	awyer,Tax	護理築	その	他の	法 衤	务	Other legal affairs specialty	19	15	15	9	_	_	_	_	_	_
	Account,	±±±		サー	ビ :		service Tax account, certified public					4	,	0			
	nt, Arcl	1	税理士		会計:		accountant Other management specialty	77	34	20	3	4	1	2	-	_	_
	Architect,etc.	等		サー			other management specialty service	37	11	20	3	7	_	3	-	1	-
	etc.		不動産	専門サ	ービ	ス	Real estate specialty service	4	1	2	-	-	-	-	-	-	-
			土木建築	を専門サ			Civil engineering and construction service	3	-	1	-	-	-	-	-	-	-
			り、獣	計	į:	医	Veterinarian Total	3 469	358	153	99	24	10	7	1	1	_
			√教育、	学 習] 支 扫	爰	Education, learning support	30	17	4	-	1	-	_	-	-	-
			洗濯、理	容、美容、	、浴場第	É	Laundries, barbers, beauty culture, bathhouses	4	_	1	_	_	-	-	-	_	-
			その他の対				Other personal services	5	-	1	-	-	-	-	-	-	-
				物処車整	理美備美		Waste disposal Automobile repair	2	_	_	_	_	_	_	_	_	_
	Se	+		也の修			Other repair	1	-	-	-	-	-	-	-	-	-
	Service Industry	ا ڏ 〈	物 品 、その他のタ			能	Leasing Other services for business	34	10	12	3	1	_	3	_	_	_
	dustry	ス 業	娯	楽		× 業	offices Amusement	4	-	-	-	_	-	-	_	_	_
	,	*	文筆、	作曲、	美術》	家	Literature, composition, artist	54	40	23	16	5	5	3	3	3	1
			芸 能		係		Show business Professional athlete, persons	58	44	37	24	1	-	1	-	-	-
			関係者			±	involved in game, professional Go player	104	82	40	33	8	7	1	-	2	2
			その他	のサー			Other services	2	-	1	1	1	1	_	-	-	-
	4	e 0	他	計 の ヨ	F 3	集	Total Other Business	302 216	193 39	119 68	77 10	17 15	13 2	8 10	3 1	5 3	3
事	業		得 (掲)	-	Operating income	1, 975	1, 287	596	318	83	31	32	7	12	4
利	^	子		所		导	(Re-grouped) Interest income	520	-	317	-	100	-	28	_	32	_
配		当 ,	所	得		等	Dividend income, etc.	5, 338	568	2, 148	294	547	86	205	34	105	14
不		動	産	所		导	Real estate income	6,673	553	2, 271	93	421	5	144	1	44	-
給総		与 合 i	譲 渡	所 所		导导	Employment income	11, 796	6, 215	4, 142	1, 447	920	205	362	53	162 3	17
小心		百 時		所		守导	Comprehensive capital gains Occasional income	272 1,646	25 23	91 614	5 7	24 148	3 1	6 57	1 _	34	_
雑		н4.	所	NΙ		守导	Miscellaneous income	7, 446	121	2,660	58	561	11	219	5	99	2
1	損 :	益 通 算		、 る 差	き額)		(Difference by aggregation of profit and loss, etc.)	_	_	_	_	_	_	_	_	_	_
			計				Total	35, 666	8, 792	12, 839	2, 222	2, 804	342	1, 053	101	491	37
分	離	短	期譲	渡	所 彳	导	Short term separate capital gains	181	26	75	14	31	5	9	1	1	-
分	離		期譲			导	Long term separate capital gains	4,618	4, 191	1,646	1, 497	263	230	78	59	16	10
株	式	等の	譲渡	所	得	等	Capital gains of stocks,etc.	3, 973	2, 255	2, 170	1,570	664	543	288	248	153	136
山		林		所		导	Timber income	7	-	1	_	-	-	-	-	-	-
退		職総		所 計	î	导	Retirement income	361 44, 806	180 15, 444	164 16, 895	44 5, 3 47	43 3, 805	9 1, 1 29	20 1, 448	4 413	7 668	183
		(注) 1	この事に				Grand Total 番箱別内部」 につい					3,000 種別の内:		1,440		000	103

⁽注) 1 この表は、「(1) 所得種類別内訳」について、所得(総所得金額等)階級別、業種別の内訳を示したものである。

^{2 「}配当所得等」には、特定公社債等に係る利子所得も含まれている。

 $Note: 1\ This\ table\ indicates\ the\ breakdown\ by\ income\ rank\ and\ industry\ type\ with\ regard\ to\ "(1)\ Breakdown\ by\ income\ type".$

 $^{\,\,2\,\,}$ Dividend income, etc. includes interest income from public and corporate bonds.

	得 階 級 nber of Persons	別 人 員 s by income r		(別掲)損タ	 キ額のある者		
100億円	円以下	100億	門超	(Separate tabula with		X	
Less than 10	billion yen	Over 10 b	oillion yen	人員	損失額		Type
	主たるもの Main		主たるもの Main	Number of taxpayers	Amount of losses		
人 Person	人 Person	人 Person	人 Person	人 Person	百万円 Million yen		Ϊ́Τ
-	-	-	-	671	2, 142	金 融 業	Finance
-	-	-	-	3,770	2, 698	保険代理業	Insurance agent
-	-	-	-	4, 441	4, 840	計	Total
-	-	_	-	5, 969	9, 381	不 動 産 業	Real Estate
-	-	-	-	105, 876	137, 699	料理飲食業	Food, restaurant 料旅 Hotel by 理点 如
-	-	-	-	9, 505	18, 729	旅館	Food, restaurant
-	-	-	-	115, 381	156, 427	計	Total 食業
1	-	-	-	5, 924	30, 426	病院、診療所	Hospital, clinic 医保胎
-	-	-	-	4, 987	14, 466	歯 科 医	Dentist
-	-	-	-	22,870	18, 988	その他の医療保健業	Other medical and health 療業
1	-	_	-	33, 781	63, 880	計	Total
-	-	-	-	6, 763	8, 044	弁 護 士	Lawyer
-	-	_	-	8, 480	6, 835	司法書士、行政書士	Judicial scrivener, administrative scrivener
-	_	_	-	4, 700	3, 777	その他の法務専門サービス	Other legal affairs specialty 護理築 . Tax
_	_	_	_	7, 734	8, 466	税理士、公認会計士	Tax account, certified public
_	_	_	_	16, 467	18, 460	その他の経営	Other management specialty
						専門サービス	9
_	-	_	_	2, 697	2, 737	不動産専門サービス	Real estate specialty service Civil engineering and
_	_	_	_	5, 520 882	5, 202 1, 185	土木建築専門サービス	construction service Veterinarian
_	_	_	_	53, 243	54, 706	獣 医計	Total
_	_	_	_	37, 941	27, 765	教育、学習支援	Education, learning support
_	_	_	_	44, 322	33, 776	洗濯、理容、美容、浴場業	Laundries, barbers, beauty
_	_	_	_	14, 336	11, 763	その他の対個人サービス業	culture, bathhouses Other personal services
-	-	_	-	395	448	廃棄物処理業	Waste disposal
-	-	-	-	7, 161	7,819	自動車整備業	Automobile repair
-	-	-	-	4,031	3, 143	その他の修理業	Other repair
-	-	_	_	1, 376	2, 185	物品賃貸業	Leasing Other services for business offices Amusement
-	-	_	_	33, 848	26, 091	その他の対事業サービス業	offices Amusement # #
1	_		_	4, 051 32, 564	7, 787 31, 798	娯 楽 業 文筆、作曲、美術家	Amusement ** Literature, composition, artist
_	_	_	_	21, 705	16, 871	芸 能 関 係 者	Show business
						職業選手、競技	Professional athlete, persons
-	-	_	_	3, 693	15, 938	関係者、職業棋士	involved in game, professional Go player
-	-	-	-	13, 005	11, 052	その他のサービス業	Other services
1	-	_	-	218, 428	196, 436	計るの他の車業	Total
_	_		_	151, 758	124, 624	その他の事業	Other Business
3	-	1	-	1, 389, 022	1, 203, 787	事業所得(再掲)	Operating income (Re-grouped)
6	-	4	-	_	_	利 子 所 得	Interest income
29 12	1	16 5	4	381, 860	421, 885	配当所得等	Dividend income, etc.
37	1	27	1	- 501, 600	- 421,000	不 動 産 所 得 給 与 所 得	Real estate income Employment income
1	_	1	_	13, 860	12, 942	和	Comprehensive capital gains
5	_	4		10,000	12, 342		Occasional income
27	1	16	_	_	_	一 時 所 得雑 所 得	Miscellaneous income
	1						(Difference by aggregation of profit and loss,
-	-	_	_	_	824, 492	(損益通算等による差額)	etc.)
120	3	74	5	1, 784, 742	2, 463, 106	計	Total
2	1	-	-	1,820		分離短期譲渡所得	Short term separate capital gains
4	-	2	-	16,038	-	分離長期譲渡所得	Long term separate capital gains
I.	40	26	24	1	-	株式等の譲渡所得等	Capital gains of stocks,etc.
41	10				I.		
41	-	_	-	385	-	山 林 所 得	Timber income
41 - 1	- -	- 2	- -	385 -	-	山 林 所 得 退 職 所 得	Timber income Retirement income

(4) 所得種類別 (業種別) 人員、所得金額 (申告納税額のある者) (その1の1)

	Nulli	ber of income earners and an	tount of income by inco	mie type (busi	mess type/(1	anpayers wii						167
				人員			所	得 階 Nh		別人		数
		E //		八貝		所得金額	70万円		er of Persons 100万	s by income :	rank 150万日	田以下
		区 分 Type			主たるもの	Amount of	Less than 0.7			million yen	Less than 1.5	
		*1 bo		Number of		income		主たるもの	man 1	主たるもの	and the	主たる
				taxpayers	Main			土たるもの Main		Main		Mair
				人	Д	百万円	人	人	人	人	人	
業	所	得	Operating income	Person	Person	Million yen	Person	Person	Person	Person	Person	Pe
	771		Operating income	2, 179, 766	1, 819, 381	7, 556, 028	54, 819	51, 594	120, 394	110, 320	269, 687	234, 0
Agriculture,	農水	農業	Agriculture	271, 959	158, 038	658, 530	2, 455	1, 893	8, 623	6, 130	27, 031	16, 3
ture,	産	林業	Forestry	2, 459	2, 216	9, 583	19	19	70	66	198	1
Forestry	林業	(漁業、水産養殖業	Fishery, Aquaculture	31, 144	26, 835	130, 684	285	265	1,003	920	3, 069	2, 5
stry		計	Total	305, 562	187, 089	798, 797	2, 759	2, 177	9, 696	7, 116	30, 298	19,
	鉱	業	Mining	98	86	536	-	-	4	4	8	
Construction	z- a	総合工事業	General construction	113, 400	106, 571	383, 100	1,768	1,709	3, 962	3, 811	11,003	10,
truc	建設	職別工事業	Construction by type	302, 182	292, 028	1, 004, 947	3, 790	3, 697	8, 915	8,612	28, 089	26,
tion	業	設 備 工 事 業	Equipment work	100, 324	96, 317	388, 054	868	845	2, 322	2, 218	7, 245	6, 7
		計	Total	515, 906	494, 916	1, 776, 102	6, 426	6, 251	15, 199	14, 641	46, 337	43,
		食料品製造卸売業	Foodstuffs wholesaling manufacturer	3, 723	3, 192	11, 467	73	65	240	219	496	4
		繊 維 工 業	Textile	2, 467	2, 176	6,027	101	94	194	178	461	4
		製材、木製品、	Lumber, wood products,									
		建材製造卸売業	building materials wholesaling manufacturer	6, 257	5, 723	18, 651	82	77	259	236	835	1
		鉄鋼、非鉄金属、	Iron and steel, non-ferrous metals, metal products	4,676	4, 355	16, 662	54	53	141	128	465	
	4 II	金属製品製造卸売業	wholesaling manufacturer	,	_, 555	,	"			120	100	
	製	機械器具製造卸売業	General machinery	4, 549	4, 118	16, 227	58	54	119	106	397	:
		印 刷 業	wholesaling manufacturer Printing	2,044	1, 763	4, 695	55	54	158	142	348	
Man	, ₄₄ /	雑貨、一般用具類	General merchandise,	2,044	1, 100	4,000	33	94	100	142	340	
ufac	造	製 造 卸 売 業	general tool wholesaling manufacturer	2,000	1, 785	4, 804	62	62	159	143	363	
Manufacturing		その他の製造卸売業	Other wholesaling	14, 686	5, 940	29, 822	158	127	340	285	922	
Jg.	alle		manufacturer									,
	業	食品受託加工業	Processing on food commission Processing on textile	923	656	2, 475	15	12	37	32	99	
		繊維受託加工業	commission	4, 975	4, 419	10, 505	134	121	505	463	1, 167	1,
		金属受託加工業	Processing on metal commission	16, 028	15, 040	51, 950	188	177	641	595	1, 769	1, 6
		機械部品受託加工業	Processing on machine parts commission	7, 179	6,671	23, 829	73	66	242	219	791	
		印刷関連受託加工業	Printing or other related	1, 243	1, 088	3, 135	25	20	83	79	187	
			business commission Processing on others									
		その他の受託加工業	commission	8, 202	7, 488	23, 503	167	161	500	470	1, 208	1, 0
	,	計	Total	78, 952	64, 414	223, 751	1, 245	1, 143	3, 618	3, 295	9, 508	8, 4
	(飲食料品卸売業	Foodstuffs and beverages	4, 295	3, 687	13, 786	94	86	258	235	572	
	卸	繊維、身まわり品卸売業	Textiles, clothing, and accessories	1,938	1,572	4, 974	74	68	139	125	329	:
Wh	<u> </u>	木材、家具、建材卸売業	Lumber, furniture, building	6, 902	6, 196	22, 681	86	78	240	220	750	
Wholesal	売	機械器具類卸売業	materials Machinery and appliances			13, 901	62	56	183	166	506	
ale	業		General merchandise and	4, 253	3, 726	,						
	^	雑貨類、一般用具類卸売業	general tools	3, 140	2, 661	9, 740	114	102	262	228	522	
	(その他の卸売業	Others Total	6, 997 27 , 525	5, 707 23 , 549	23, 162 88 244	147 577	138 528	408 1, 490	364 1 338	854 3, 533	3,
		計 (久 積 苺 卩 小 声 类				88, 244				1, 338		
	((各種商品小売業) (金額日小売業)	General merchandise Foodstuffs and beverages	1, 438	1, 103	3, 179	94	87	164	150	220	2
		飲食料品小売業繊維、衣服、	Textiles, clothing, and	34, 798	29, 930	109, 876	786	718	1,904	1,689	4, 314	3,
		身まわり品小売業	Textiles, clothing, and accessories	10, 768	9, 088	26, 887	462	430	1,078	990	2, 022	1,
	. [家 具 小 売 業	Furniture	813	688	2, 210	16	16	56	51	119	
	小	雑貨類、日用具類小売業	General merchandise, articles for daily use	24, 430	20, 406	71, 456	840	776	2,009	1,808	3, 815	3, 2
)	機械器具小売業	General machinery	21, 508	19, 301	63, 031	436	408	1, 121	1,022	2, 957	2,
Retail	売〈	その他の小売業	Others	30, 079	23, 034	74, 704	1, 279	1, 200	2, 381	2, 127	4, 436	3,
_		食料品製造小売業	Groceries manufacturing	11, 555	10, 538	33, 120	336	322	831	767	1,774	1, 6
	業	衣服、繊維製身ま	Clothing, textiles and accessories manufacturing	1,009	842	2, 102	58	51	111	102	208	:
		わり品製造小売業	Furniture, building materials		C 010		101	0.7	917	909	000	
		家具、建具製造小売業	manufacturing Articles for daily use	7, 362	6, 813	21, 117	101	97	317	292	922	8
	(日用具類製造小売業	manufacturing	1,712	1, 463	3, 554	75	69	169	160	367	:
	/	その他の製造小売業	Other manufacturing	4, 345	3, 591	10, 810	177	171	333	306	633	10
3 1		計 (Total	149, 817	126, 797	422, 044	4, 660	4, 345	10, 474	9, 464	21, 787	18,
forma	情通	情報サービス業	Information service	650	539	2, 157	17	17	32	30	50	
Information and	信報業	新聞、出版業	Newspaper, publishing	315	265	1,056	9	9	18	16	31	
	+K **	計	Total	965	804	3, 213	26	26	50	46	81	
17	運	∫道 路 運 送 業	Road transport	77, 771	70, 025	171, 647	2,056	1, 979	5, 300	4, 948	13, 192	12,
22		\	m	F01	506	2, 849	9	9	9	6	53	1
Transport	輸業	水 運 業	Transport by water	591	500	2,049	, , , ,	9	9	0	, ,	

(注) この表は、「(1) 所得種類別内訳」について、所得(総所得金額等)階級別、業種別の内訳を示したものである。

 $Note: This table \ indicates \ the \ breakdown \ by \ income \ rank \ and \ industry \ type \ with \ regard \ to \ ``(1) \ Breakdown \ by \ income \ type".$

		所		皆 級 ner of Person	别 人		数						
2007	可以下	250万			H以下	400万	円以下	500万	円以下	区	分		
Less than	2 million yen	Less than 2.	5 million yen	Less than 3	million yen	Less than 4	million yen	Less than 5	million yen		Type		
	主たるもの Main		主たるもの Main		主たるもの Main		主たるもの Main		主たるもの Main				
Donos		人 Possess	人 Parana	Д	人 Posson	人 Paragra	人 Paragra	人 Banaan	人 Paragar				-
Perso 287, 604	n Person 239, 291	Person 257, 224	Person 213, 620	Person 216, 683	Person 181, 736	Person 309, 421	Person 260, 026	Person 194, 798	Person 161, 828	事業所得	Operating income		
34, 735	18, 816	32, 496	17, 501	28, 078	15, 747	41,680	24, 237	28, 173	16, 595	農業	Agriculture	農水	Agric
278	245	271	243	278	251	415	360	264	241	林 業	Forestry	農水素産	ulture
3, 864	3, 119	3, 454	2,804	3, 049	2, 507	4, 432	3, 735	2, 955	2, 555	漁業、水産養殖業	Fishery, Aquaculture	林業	Fores
38, 877	22, 180	36, 221	20, 548	31, 405	18, 505	46, 527	28, 332	31, 392	19, 391	計	Total		ure, Forestry and
15	15	7	6	5	4	17	16	16	12	鉱業	Mining		ď
14, 015	13,010	14, 235	13, 330	13,074	12, 367	19, 926	18, 885	12,638	12, 024	総合工事業	General construction	建	Cons
38, 030	36, 318	39, 632	38, 217	37, 201	36, 121	57, 314	55, 784	36, 461	35, 591	職別工事業	Construction by type	設	Construction
10, 039 62 , 084	9, 392 58 , 720	10, 990 64 , 857	10, 464 62, 011	11, 073 61, 348	10, 626 59 , 114	18, 424 95 , 664	17, 846 92 , 515	13, 411 62 , 510	13, 059 60, 674	設備工事業計	Equipment work Total	業	on
500	430	471	394	358	311	486	420	326	274	食料品製造卸売業	Foodstuffs wholesaling		
408	353	313	273	243	214	298	265	160	142	繊維 工業	manufacturer Textile		
										製材、木製品、	Lumber, wood products,		
941	846	820	753	711	658	958	892	643	604	建材製造卸売業	building materials wholesaling manufacturer		
581	535	585	545	498	469	797	754	498	477	鉄鋼、非鉄金属、 金属製品製造卸売業	Iron and steel, non—ferrous metals, metal products wholesaling manufacturer	製	
514	432	521	474	480	439	816	755	543	502	機械器具製造卸売業	General machinery wholesaling manufacturer	衣	
357	295	299	255	208	186	247	217	150	129	印 刷 業	Printing		×
358	307	272	242	183	167	255	233	130	114	雑貨、一般用具類 製 造 卸 売 業	General merchandise, general tool wholesaling manufacturer	造	Manufacturing
1, 244	755	1, 248	668	1, 203	620	2,050	931	1,686	605	その他の製造卸売業	Other wholesaling manufacturer		uring
133	108	90	70	95	72	159	109	90	64	食品受託加工業	Processing on food commission	業	54
928	843	664	592	433	379	484	416	241	208	繊維受託加工業	Processing on textile commission		
2, 196	2,013	2,046	1,907	1, 789	1,700	2,744	2,622	1,746	1,675	金属受託加工業	Processing on metal		
1,009	926	873	819	779	734	1, 243	1, 178	753	713	機械部品受託加工業	commission Processing on machine parts		
189	165	176	148	154	138	167	146	99	90	印刷関連受託加工業	commission Printing or other related		
1, 295	1, 168	1, 083	989	821	766	1, 209	1, 131	699	618	その他の受託加工業	business commission Processing on others		
10, 653	9, 176	9, 461	8, 129	7, 955	6, 853	11, 913	10, 069	7, 764	6, 215	計	commission Total		
587	498	535	468	430	371	586	505	353	304	飲食料品卸売業	Foodstuffs and beverages		
324									93		Textiles, clothing, and		
	252	243	198	187	149	212	173	113		繊維、身まわり品卸売業	accessories Lumber, furniture, building	卸	⊿
890	794	902	817	758	702	1, 144	1,046	700	641	木材、家具、建材卸売業	materials	売	Wholes
566	484	501	436	437	387	634	565	407	361	機械器具類卸売業	Machinery and appliances General merchandise and		sale
447	374	411	348	274	231	394	329	261	227	雑貨類、一般用具類卸売業	general tools	木	
901 3, 715	741 3, 143	805 3, 397	665 2, 932	656 2, 742	537 2, 377	967 3, 937	809 3, 427	615 2, 449	498 2, 124	その他の卸売業計	Others Total		
183	136	159	119	136	93	184	123	107	70	各種商品小売業	General merchandise		
4, 271	3, 599	3, 910	3, 305	3, 205	2, 732	4, 945	4, 307	3, 403	3, 041	飲食料品小売業	Foodstuffs and beverages		
1, 635	1, 359	1, 302	1,081	905	746	1, 124	907	693	558	繊維、衣服、	Textiles, clothing, and		
125	104	92	71	77	65	117	100	62	48	身まわり品小売業 家 具 小 売 業	accessories Furniture		
3, 423	2, 862	2, 794	2, 307	2, 138	1,772	2, 933	2, 371	1,876	1, 529	新	General merchandise,	小	
3, 072	2, 739	2,710	2, 439	2, 272	2, 058	3, 161	2, 855	2,002	1,828	機械器具小売業	articles for daily use General machinery		
4, 024	3, 138	3, 347	2, 507	2, 758	2,027	3, 875	2,813	2,516	1,838	その他の小売業	Others	売	Retail
1, 781	1,612	1, 408	1, 273	1,065	966	1, 547	1, 431	882	807	食料品製造小売業	Groceries manufacturing		-
166	129	122	101	88	76	109	96	53	42	衣服、繊維製身まわり品製造小売業	Clothing, textiles and accessories manufacturing	業	
1,059	980	1,012	933	923	865	1, 256	1, 175	714	667	家具、建具製造小売業	Furniture, building		
281	239	215	173	156	133	209	166	83	68	日用具類製造小売業	Materials manufacturing Articles for daily use		
604	501	511	423	431	370	605	490	353	270	その他の製造小売業	manufacturing Other manufacturing		
20, 624	17, 398	17, 582	14, 732	14, 154	11, 903	20, 065	16, 834	12, 744	10, 766	計	Total		
75	64	56	48	48	38	100	79	79	70	情報サービス業	Information service	情通 信 報業	nforn
49	42	39	33	26	22	34	30	34	26	新聞、出版業	Newspaper, publishing	信	nation
124	106	95	81	74	60	134	109	113	96	計	Total	報 業	and
14, 139	12, 683	12,084	10, 888	9, 454	8, 579	11, 268	10, 146	5, 022	4, 494	道 路 運 送 業	Road transport		
54	45	50	41	63	52	83	69	46	39	水 運 業	Transport by water	· 運輸 輸業	nspoi
14, 193	12, 728	12, 134	10, 929	9, 517	8, 631	11, 351	10, 215	5, 068	4, 533	計	Total	耒	4

(4) 所得種類別 (業種別) 人員、所得金額 (申告納税額のある者) (その1の2)

 $Number of income \ earners \ and \ amount \ of income \ by income \ type \ (business \ type) \ (Taxpayers \ who \ have income \ tax \ self-assessment) < 1-2 > 1$

	INUI	moer o	и писоте е	arners and	u amo	ant of income by income	ype (business	type/(Taxpa	yers wno na	ve income t 所	ax seir-asse 得 降		別 人	員	数
							人員						s by income		
			区		分			主たるもの	所得金額 Amount of	70万日	月以下	100万	円以下	150万	円以下
				Type			Number of	土たるもの	income	Less than 0.	7 million yen	Less than 1	million yen	Less than 1.	5 million yen
							taxpayers	Main			主たるもの Main		主たるもの Main		主たるもの Main
							人	人	百万円	人	人	人	人	人	人
	· 5 ^	.	(^	叫	44		Person	Person	Million yen	Person	Person	Person	Person	Person	Person
nsura	金 Finance and	`保 険	金 保 険	融	第一、中		709	584	4, 238	13	11	27	26	60	51
nce	e and	業	(保)険	代 理 計	1 業	Total	5, 421 6 , 130	3, 807 4 , 391	14, 130 18, 368	108 121	93 104	281 308	231 257	675 735	510 561
	不		動	産	業		6, 398	4, 529	22, 750	132	121	237	205	541	414
100	F 8 料	旅	料理	êhr 👍	× ±		100 407	110 571		6 270	6 159	14 950	10 600	05 001	04 957
er ous	料理飲 Restaurant,	會		飲食			122, 437	110, 571	250, 547	6, 379	6, 152	14, 259	13, 623	25, 981	24, 257
mess	飲		旅	=1	餌		3, 335	2, 563	7, 246	112	98	276	240	543	453
	艮	業	(計		Total	125, 772	113, 134	257, 793	6, 491	6, 250	14, 535	13, 863	26, 524	24, 710
Health	Tedica 医	. 保	病院		療		25, 713	23, 104	719, 291	59	51	16	15	44	37
	and .	健 (歯	科の円束に	医		24, 673	23, 001	362, 801	70	64	24	23	108	95
	獠	業	その他の	の医療保 計	ド (健 弟	Other medical and health Total	49, 112 99, 498	44, 235 90, 340	130, 965 1, 213 , 057	1, 300 1, 429	1, 230 1, 345	3, 350 3, 390	3, 128 3, 166	7, 529 7, 681	6, 875 7, 007
			م ا				,								
	4:	£H Z⇒	弁	護	±	7.31.1	13, 445	11, 530	232, 562	20	20	12	10	80	74
Lawy	#1	税建		士、行政		administrative scrivener	14, 291	11, 835	82, 420	121	112	263	232	718	602
er,Tax	護	理築			法務ビス		3, 311	2, 439	33, 038	16	13	28	22	89	64
Accou	±:	±±		、公認会		Tax account, certified public accountant	9, 198	6, 233	121,872	39	29	3	1	19	13
Lawyer,Tax Account, Architect,etc	·	等			経営	Other management specialty	14, 700	9, 323	55, 782	275	252	422	379	877	691
hitect,		"			ビフ										
etc.				専門サー		Real estate specialty service Civil engineering and	5, 969	4, 856	35, 632	50	45	95	80	243	187
				要専門サー		construction service	8, 452	7, 174	31, 790	108	102	234	215	665	566
		1	獣	計	医	Veterinarian Total	4, 378 73 , 744	4, 034 57, 424	34, 608 627 , 704	35 664	33 606	39 1, 096	30 969	127 2 , 818	109 2 , 306
		,	教育、		支 採		51, 146	42, 801	110, 394	2, 786	2, 591	5, 738	5, 256	9, 754	8, 540
				子 日 容、美容、i	_	Laundries, barbers, beauty	124, 824	115, 384		6, 109					
				は、天谷、i 対個人サー		culture, bathhouses Other personal services	20, 378	17, 293	258, 253 45, 460	910	5, 847 858	14, 504 2, 010	13, 858 1, 872	26, 957 3, 692	25, 240 3, 265
					理業		1,640	1, 479	5, 483	26	26	90	1, 872	191	176
					備業		23, 219	21, 678	69, 454	348	332	1, 059	1,004	2,901	2, 697
Sc.	, +	ψ	その他	也の修	理 業	Other repair	19, 333	17, 853	60, 962	276	260	746	695	2, 132	1,901
rvice] {	物品	賃 貸	業業		1, 753	1, 295	4, 247	48	46	128	113	233	198
Service Industry		ビス	その他の対	対事業サー	ビス業	Other services for business offices	55, 520	43, 883	169, 877	1,873	1, 757	3,730	3, 357	7, 277	6, 141
stry		業	娯	楽	業	Amusement	4, 057	3, 301	9,006	183	173	373	341	705	625
			文筆、	作曲、美	き 術 多	Literature, composition, artist	25, 036	20, 678	123, 334	986	932	2,069	1,924	3,613	3, 124
			芸 能	関係			8,742	6, 823	54, 994	484	444	838	764	1, 492	1, 217
				選 手 、 ・、職 業	競技		6,002	3, 384	82, 264	68	62	150	139	295	234
				のサーヒ			21,611	17, 742	47, 684	1, 355	1, 302	2, 106	1, 945	3, 684	3, 173
				計		Total	363, 261	313, 594	1, 041, 412	15, 452	14, 630	33, 541	31, 355	62, 926	56, 531
	そ	の	他	の 事	業	Other Business	347, 776	267, 783	887, 760	12, 772	12, 080	21, 447	19, 647	43, 665	37, 039
事	業	所	得(再 掲	;)	Operating income (Re-grouped)	2, 179, 766	1, 819, 381	7, 556, 028	54, 819	51, 594	120, 394	110, 320	269, 687	234, 017
利		子	j	所	得	Interest income	10, 194	561	10,715	63	17	117	28	300	66
配	<u>₩</u>	á	所	得	等	Dividend income, etc.	404, 576	7, 692	770, 131	1,700	139	3, 538	82	12, 403	167
不	動	h	産	所	得	Real estate income	2, 193, 381	1, 061, 489	6, 248, 404	18, 929	15, 163	51, 713	40, 842	143, 006	98, 752
給		与		所	得	Employment income	3, 523, 031	2, 578, 469	17, 714, 214	32, 563	26, 972	74, 035	55, 203	233, 304	162, 318
総	合	諄	譲 渡	所	得	Comprehensive capital gains	36, 950	9, 056	74, 461	367	245	715	491	1, 753	965
-		時		所	得		159, 155	37, 221	230, 701	2, 983	2, 109	5, 432	3, 264	11, 249	4, 868
雑			所		4	Miscellaneous income (Difference by aggregation of	2, 722, 820	801, 079	3, 023, 410	24, 485	14, 537	74, 271	42, 313	238, 260	138, 092
(1	員 益 ì	曲 算	等によ	こる差	額)	profit and loss, etc.)	11 000 070	- 014 040	100, 826	105 600	- 110		- 050 540	- 000 000	
	-ter-		計	u.		Total	11, 229, 873	6, 314, 948	35, 728, 890	135, 909	110, 776	330, 215	252, 543	909, 962	639, 245
	離	短	期譲	渡所			11, 213	3, 312	60, 854	87	65	191	126	313	198
分		=	H H ∓36		F 得	Long term separate capital gains	269, 883	206, 720	4, 043, 105	1, 354	1, 174	3, 494	2, 993	7,820	5, 927
分	離		期譲	渡所											
			瀬 譲 渡				183, 698	46, 634	3, 093, 880	1, 322	887	1,912	1, 241	4, 208	2, 121
分株山	離	・ ・ 林	譲渡	新 新 新 所	导 等 得	Capital gains of stocks,etc.	2, 297	627	3, 062	32	887 19	80	54	191	113
分株	離	声の	譲渡	手 所 得	导 等	Capital gains of stocks,etc.									

⁽注) 1 この表は、「(1) 所得種類別内訳」について、所得(総所得金額等)階級別、業種別の内訳を示したものである。

^{2 「}配当所得等」には、特定公社債等に係る利子所得も含まれている。

Note: 1 This table indicates the breakdown by income rank and industry type with regard to "(1) Breakdown by income type".

² Dividend income, etc. includes interest income from public and corporate bonds.

		所	得 階		别 人		数				
200万円	以下	250万円		of Persons 300万	by income ra 円以下		円以下	500万	円以下	区	分
Less than 2 m		Less than 2.5		Less than 3	million yen	Less than 4			million yen		Type
	主たるもの		主たるもの		主たるもの		主たるもの		主たるもの		
	Main		Main		Main		Main		Main		
人 Person	人 Person	人 Person	人 Person	人 Person	人 Person	人 Person	人 Person	人 Person	人 Person		
92	83	99	84	64	57	92	73	65	50	金 融 業	Finance 金保量
706	509	628	436	554	411	759	544	491	352	保険代理業	Finance
798	592	727	520	618	468	851	617	556	402	計	Total 融業 [©] and
608	457	601	410	533	406	866	640	638	445	不 動 産 業	Real Estate
21,686	19, 605	15, 836	14, 158	10, 915	9, 727	12, 491	10, 869	6,046	5, 179	料理飲食業	Food, restaurant Hotel Hotel 如
526	400	459	329	306	244	427	329	232	170	旅館	田 I busin
22, 212	20, 005	16, 295	14, 487	11, 221	9, 971	12, 918	11, 198	6, 278	5, 349	計	飲 飲 mess to a to
22, 212	20, 003	10, 295	·	11, 221	9, 971			0, 276	5, 349		及未
64	53	47	39	74	56	121	106	169	141	病院、診療所	Hospital, clinic E (# Dentist
212	190	269	251	343	311	658	592	818	741	歯 科 医	1姓 g
7, 514 7 , 790	6, 774 7, 017	6, 487 6, 803	5, 859 6, 149	5, 183 5 , 600	4, 712 5 , 079	7, 077 7 , 8 5 6	6, 450 7 , 148	3, 989 4, 976	3, 621 4 , 503	その他の医療保健業計	Other medical and health
87	73	83	66	104	84	278	240	421	341	弁 護 士	Lawyer
905	665	904	650	901	675	1, 599	1,274	1,424	1, 193	司法書士、行政書士	Judicial scrivener, administrative scrivener 弁税建
114	78	94	57	133	80	201	129	198	129	その他の法務専門サービス	Other legal affairs specialty 護理築 ※ service
0.4	10	40	10		00	100	C1	100	F.C.	3 13 2	Tax account, certified public
24	12	43	19	50	22	106	61	136	56	税理士、公認会計士	accountant \ \ \ \ \ \ \ \ \ \ \ \ \ \ \ \ \ \ \
984	651	1,019	648	954	601	1,724	1, 162	1, 432	913	そ の 他 の 経 営 専 門 サ ー ビ ス	Other management specialty service
361	290	382	284	350	288	614	492	534	432	不動産専門サービス	Real estate specialty service
											Civil engineering and
842	700 128	782 207	637 172	819 208	701 180	1, 364	1, 171 375	988 409	835 392	土木建築専門サービス獣	construction service Veterinarian
157 3, 474	2, 597	3, 514	2, 533	3, 519	2, 631	415 6, 301	4, 904	5, 542	4, 291	計 医	Total
8, 305	6, 977	6, 123	5, 061	4, 560	3, 772	5, 496	4, 524	2, 934	2, 343	教育、学習支援	Education, learning
			· ·								support Laundries, barbers, beauty
22, 522 3, 232	20, 733 2, 710	16, 406 2, 656	15, 168 2, 223	11, 236 1, 906	10, 364 1, 586	12, 784 2, 398	11, 798 2, 049	6, 142 1, 293	5, 537 1, 058	洗濯、理容、美容、浴場業 その他の対個人サービス業	culture, bathhouses Other personal services
186	168	188	172	1, 906	1, 586	262	2,049	1, 293	1,058	廃棄物処理業	Waste disposal
3, 405	3, 165	3,048	2, 854	2, 635	2, 486	3, 733	3, 528	2, 299	2, 147	自動車整備業	Automobile repair
2, 546	2, 251	2,460	2, 246	2, 144	2,007	3, 335	3, 136	2, 118	2,002	その他の修理業	Other repair # &
239	199	214	175	159	125	221	176	147	100	物品賃貸業	Leasing Other services for business offices Amusement
7, 418	5, 913	6, 271	5, 002	5, 127	4, 167	7, 069	5, 669	4,623	3, 559	その他の対事業サービス業	offices Z ug
639	534	482	384	379	299	446	354	304	240	娯 楽 業	Amusement #
3, 206	2,658	2, 562	2,076	1, 938	1, 577	2, 637	2,093	1,644	1, 277	文筆、作曲、美術家	Literature, composition, artist
1, 159	874	818	582	568	419	677	507	367	263	芸能関係者	Show business Professional athlete, persons
288	203	321	181	326	158	597	242	388	169	職業選手、競技関係者、職業棋士	involved in game, professional Go player
3, 273	2,618	2,578	2,056	2,087	1,616	2, 569	2,063	1,382	1,092	その他のサービス業	Other services
56, 418	49, 003	44, 127	38, 180	33, 211	28, 712	42, 224	36, 373	23, 812	19, 936	計	Total
46, 019	36, 154	41, 403	31, 973	34, 781	27, 022	48, 797	37, 629	30, 940	23, 091	その他の事業	Other Business
287, 604	239, 291	257, 224	213, 620	216, 683	181, 736	309, 421	260, 026	194, 798	161, 828	事業所得 (再掲)	Operating income (Re-grouped)
365	44	377	49	361	33	611	59	572	41	利 子 所 得	Interest income
19, 530	185	21,587	191	21,659	149	41, 175	277	36, 928	176	配当所得等	Dividend income, etc.
186, 716	103, 914	191, 942	96, 353	171, 960	86, 421	285, 176	144, 960	225, 300	110, 747	不 動 産 所 得	Real estate income
340, 697	229, 434	355, 352	248, 821	298, 624	213, 117	465, 904	350, 921	324, 721	250, 569	給 与 所 得	Employment income
2, 160	836	2, 456	906	2, 472	768	4,095	1, 198	3, 440	820	総合譲渡所得	Comprehensive capital gains
14,620	4, 124	14, 428	3, 236	12, 324	2, 625	18, 621	3,724	14, 901	2,770	一 時 所 得	Occasional income
361, 584	194, 313	351, 196	150, 781	279, 428	96, 866	389, 708	89, 871	238, 060	33, 254	雑 所 得	Miscellaneous income
-	-	-	-	-	-	-	_	_	_	(損益通算等による差額)	(Difference by aggregation of profit and loss, etc.)
1, 213, 276	772, 141	1, 194, 562	713, 957	1, 003, 511	581, 715	1, 514, 711	851, 036	1, 038, 720	560, 205	計	Total
359	172	429	177	429	157	825	272	845	243	分離短期譲渡所得	Short term separate capital gains
10,060	6, 713	10,651	6, 734	10, 738	6, 949	20, 268	13, 788	18, 626		分離長期譲渡所得	Long term separate capital gains
5, 530	1, 783	6, 456	1,620	6, 743	1, 520	13, 833	2,732	14, 075	2, 420	株式等の譲渡所得等	Capital gains of stocks,etc.
226	89	209	57 15	184	54	301	84	198	39	山 林 所 得 谢 所 得	Timber income Retirement income
45	8	88	15	111	23	315	58	386	85	退 職 所 得	Retirement income
1, 229, 496	780, 906	1, 212, 395	722, 560	1, 021, 716	590, 418	1, 550, 253	867, 970	1, 072, 850	576, 222	総 計	Grand Total

(4) 所得種類別(業種別)人員、所得金額(申告納税額のある者)(その2の1)

 $Number\ of\ income\ earners\ and\ amount\ of\ income\ by\ income\ type\ (business\ type)\ (Taxpayers\ who\ have\ income\ tax\ self-assessment)\ <2\cdot1>$

		ber of income earners and an			dolliess ty	所 所	得	皆 級	別人	、員	数		
		区分		600万	円以下	700万		er of Person 800万	ns by income 円以下	e rank 1,000万	円以下	1, 2007	 可以下
		Type		Less than 6		Less than 7		Less than 8		Less than 10		Less than 1	
					主たるもの		主たるもの		主たるもの		主たるもの		主たるも
					Main		Main		Main		Main		Main
業	* 所	得	Operating income	Person 123, 255	人 Person 100, 219	Person 80, 961	Person 64, 320	Person 53, 377	Person 41, 924	Person 63, 501	Person 49, 336	人 Person 34, 941	Pers 26, 550
Agri		(農業	Agriculture	19, 054	11, 340	13, 152	7, 788	8,919	5,612	10, 605	6, 924	5, 631	3,606
Agriculture, Forestry and Fishing	農水	林業	Forestry	183	170	117	112	82	77	118	106	47	4
e, For	産林業	漁業、水産養殖業	Fishery, Aquaculture	1,971	1,749	1, 431	1,306	1,082	996	1, 477	1,380	908	850
estry		計	Total	21, 208	13, 259	14, 700	9, 206	10, 083	6, 685	12, 200	8, 410	6, 586	4, 50
	鉱	業	Mining	7	6	5	5	1	1	-	_	3	
CC		(総合工事業	General construction	7, 998	7, 573	4, 871	4, 579	2, 953	2,760	3, 234	2, 997	1,508	1, 36
nstrı	建設	職別工事業	Construction by type	20, 892	20, 348	11, 924	11,608	6, 774	6, 542	6,876	6, 596	2, 926	2, 75
Construction	業	設備工事業	Equipment work	8, 789	8, 559	5, 695	5, 540	3, 583	3, 461	3, 943	3, 819	1,758	1,68
		計 (Total Foodstuffs wholesaling	37, 679	36, 480	22, 490	21, 727	13, 310	12, 763	14, 053	13, 412	6, 192	5, 80
		食料品製造卸売業	manufacturer	216	183	144	131	96	82	135	118	69	5
		繊維工業	Textile	98	88	51	46	37	33	35	30	28	2
		製材、木製品、建材製造卸売業	Lumber, wood products, building materials wholesaling manufacturer	348	319	223	211	139	128	146	125	62	5
		鉄鋼、非鉄金属、 金属製品製造卸売業	Iron and steel, non-ferrous metals, metal products wholesaling manufacturer	329	311	203	187	140	131	184	167	76	6
	製	機械器具製造卸売業	General machinery wholesaling manufacturer	333	305	224	210	157	147	174	160	86	7
M		印 刷 業	Printing	82	71	46	41	27	27	32	25	15	
Manufacturing	造	雑貨、一般用具類 製 造 卸 売 業	General merchandise, general tool wholesaling manufacturer	70	60	42	37	45	38	30	27	8	
ring		その他の製造卸売業	Other wholesaling manufacturer	1, 374	371	1,051	244	717	189	866	202	481	!
	業	食品受託加工業	Processing on food commission	48	31	40	25	28	15	38	21	18	
		繊維受託加工業	Processing on textile commission	133	111	70	60	56	47	69	54	25	:
		金属受託加工業	Processing on metal commission	1,017	956	598	566	425	405	431	404	168	15
		機械部品受託加工業	Processing on machine parts commission	491	459	297	282	170	155	205	186	99	
		印刷関連受託加工業	Frinting or other related business commission	58	54	36	30	24	19	14	12	12	
		その他の受託加工業	Processing on others commission	403	368	246	228	155	139	187	171	88	
		計	Total	5, 000	3, 687	3, 271	2, 298	2, 216	1, 555	2, 546	1, 702	1, 235	7:
		飲食料品卸売業	Foodstuffs and beverages	224	180	154	134	131	108	134	110	72	
		繊維、身まわり品卸売業	Textiles, clothing, and accessories	91	70	60	51	36	24	44	35	29	
Wh	卸	木材、家具、建材卸売業	Lumber, furniture, building	469	420	295	263	173	155	181	156	100	
Wholesal	売	機械器具類卸売業	materials Machinery and appliances										
le	業		General merchandise and	282	243	192	173	139	125	154	138	75	
	<i>></i> 10	雑貨類、一般用具類卸売業	general tools Others	113	94	98	85	55	46	68	57	41	
		(その他の卸売業 計	Total	425 1, 604	339 1, 346	290 1. 089	217 923	197 731	151 609	275 856	210 706	123 440	3
		各種商品小売業	General merchandise	55	43	34	26	25	15	30	23	14	
		飲食料品小売業	Foodstuffs and beverages	2, 398	2, 131	1,665	1, 468	1, 137	994	1, 259	1,076	599	4
		繊維、衣服、身まわり品小売業	Textiles, clothing, and accessories	400	322	285	235	170	143	271	224	157	1
		家 具 小 売 業	Furniture	51	44	32	29	14	12	18	16	13	
	小	雑貨類、日用具類小売業	General merchandise, articles for daily use	1,310	1,068	843	703	536	442	621	502	366	2
ı.		機械器具小売業	General machinery	1, 285	1, 156	794	701	481	432	555	491	254	2
Retail	売	その他の小売業	Others Groceries manufacturing	1,570	1, 107	1,033	774	671	476	802	546	459	3
	alle	食料品製造小売業衣服、繊維製身ま	Clothing, textiles and	601	550	436	405	263	242	303	272	138	1
	業	わり品製造小売業	accessories manufacturing Furniture, building	31	25	13	11	15	11	16	12	9	
		家具、建具製造小売業	materials manufacturing	411	381	247	228	136	121	143	130	58	
		日用具類製造小売業	Articles for daily use manufacturing	66	52	33	29	23	23	20	13	6	
		その他の製造小売業計	Other manufacturing Total	241 8, 419	182 7, 061	139 5, 554	102 4, 711	87 3, 558	68 2 , 979	103 4, 141	69 3, 374	46 2, 119	1, 6
Info	はっ	(1,0
rmatio	情通 信	情報サービス業	Information service Newspaper, publishing	61 17	53 14	39 13	35 13	30 10	24 7	31 18	22 16	11	
Information and Communications	報業	村 川 、 山 版 来	Total	78	67	52	48	40	31	49	38	14	
-	運	道路運送業	Road transport	2, 324	2,007	1, 114	952	596	495	604	467	214	1
Transport	輸	水運業	Transport by water	44	35	28	24	25	23	40	34	22	:
rt	業	計	Total	2, 368	2, 042	1, 142	976	621	518	644	501	236	10

(注) この表は、「(1) 所得種類別内訳」について、所得(総所得金額等)階級別、業種別の内訳を示したものである。

Note: This table indicates the breakdown by income rank and industry type with regard to ``(1) Breakdown by income type".

				数		别 人	皆 級 er of Persor		所		
区分	1	以下	1億円	可以下	5, 0007	円以下	3,000万	T 円以下	2,000万	可以下	1, 5007
Туре		0 million ye	Less than 10	million yen	Less than 5	million yen	Less than 30	million yen	Less than 20	5 million yen	Less than 1
		主たるもの Main		主たるもの Main		主たるもの Main		主たるもの Main		主たるもの Main	
Operating income	事	Perso 5, 091	人 Person 7, 020	人 Person 11,555	人 Person 15, 506	人 Person 19, 248	人 Person 25 , 777	人 Person 23, 017	人 Person 30, 392	人 Person 24, 222	Person 31, 960
業 Agriculture	農	46	404	246	1,030	768	1,963	1,687	3, 237	2,746	4, 537
業 Forestry 農水 産	林	-	-	5	6	22	25	30	33	50	55
養殖業 Fishery, Aquaculture 林業	漁	37	41	93	104	420	438	678	710	815	866
業 Agriculture 業 Forestry 養殖業 Fishery, Aquaculture Total		83	445	344	1, 140	1, 210	2, 426	2, 395	3, 980	3, 611	5, 458
業 Mining	鉱	-	-	-	-	3	4	2	2	3	3
事 業 General construction	総	16	36	65	96	260	318	565	651	991	1, 105
事業 Construction by type 事業 Equipment work	職	17	37	89	130	294	394	894	1,000	1,652	1,792
事 業 Equipment work 業	設	9	17	56	76	229	258	652	699	1,073	1,130
Total Foodstuffs wholesaling		42	90	210	302	783	970	2, 111	2, 350	3, 716	4, 027
卸売業 manufacturer	食	2	3	6	9	14	21	17	28	39	52
工 業 Textile	繊	-	1	2	2	4	6	11	13	14	18
製品、 Lumber, wood products, building materials wholesaling manufacturer	製建	1	4	2	6	7	9	21	28	34	42
金属、 Iron and steel, non-ferrous metals, metal products wholesaling manufacturer		1	1	10	13	16	20	42	45	45	46
量卸売業 General machinery wholesaling 製	機太	1	1	8	10	7	10	41	49	53	57
minute			1								
業 Printing 田 目 括 General merchandise.	印	_	_	_	4	2	5	1	1	8	10
用 具 類 General merchandise, general tool wholesaling	雑り製	-	_	-	_	5	7	5	5	9	11
部志士 Other wholesaling	1.0	7	97	16	165	22	282	51	334	84	398
D		·	31								
ル 上 未 commission 未	食	_	_	4	7	2	5	3	10	5	11
邓 工 業 Processing on textile commission	繊	-	1	4	6	6	12	13	20	18	27
加工業 Processing on metal commission	金	1	4	14	17	42	49	58	69	115	127
E加工業 Processing on machine parts commission	機材	2	4	7	8	22	27	41	47	60	67
E加工業 Printing or other related business commission	印刷	_	_	-	1	_	1	2	3	10	13
E h⊓ → 坐 Processing on others	そ 0	2	3	5	7	21	32	28	31	60	64
Commission Total		17	119	78	255	170	486	334	683	554	943
印 売 業 Foodstuffs and beverages	合行	8	9	13	16	23	31	30	42	42	63
Toutiles elething and											
印印元業 accessories	被批	1	1	2	4	6	11	11	14	22	26
対卸売業 Lamber, furniture, building materials	木杉	2	7	9	17	29	37	49	68	69	82
卸売業 Machinery and appliances	機	2	4	4	4	17	21	28	31	42	53
類卸売業 General merchandise and general tools 業	雑貨	3	5	6	7	14	18	18	20	16	26
印 売 業 Others	そ	7	17	25	37	40	74	70	102	64	95
Total		23	43	59	85	129	192	206	277	255	345
小 売 業 General merchandise		-	2	-	1	4	7	8	11	10	12
小売業 Foodstuffs and beverages		7	25	22	52	91	150	209	289	385	480
服 、 Textiles, clothing, and 小 売 業 accessories		2	6	7	13	25	37	66	80	109	126
売 業 Furniture		-	_	1	3	2	5	2	2	7	11
類小売業 General merchandise, articles for daily use	雑貨	16	30	69	93	170	226	220	283	230	289
小売業 General machinery	1	6	12	10	26	37	53	101	132	146	182
小売業 Others	1 -	5	29	34	85	97	176	186	287	199	334
小 元 来 Groceries manufacturing		2	5	5	9	15	27	39	46	92	101
製 引 ま Clothing, textiles and 小 売 業 accessories manufacturing 業	わ	-	_	-	1	1	1	4	5	3	3
告小売業 Furniture, building materials manufacturing	家具	-	2	1	2	8	9	14	18	27	32
記小売業 Articles for daily use manufacturing	日月	-	-	-	_	3	4	2	4	1	1
manufacturing 計小売業 Other manufacturing		_	-	2	7	13	19	15	24	19	32
Total		38	111	151	292	466	714	866	1, 181	1, 228	1, 603
ドス 業 Information service 版業 Newspaper, publishing 信報業	情	_	_	1	1	2	2	3	6	5	11
版 業 Newspaper, publishing	新	_	_	2	2	2	3	3	5	3	4
Total 報業		-	-	3	3	4	5	6	11	8	15
送 業 Road transport 運	道	1	8	11	35	28	65	71	116	119	174
業 Transport by water 輸	水	1	1	3	3	9	10	32	35	14	15
Total		2	9	14	38	37	75	103	151	133	189

(4) 所得種類別 (業種別) 人員、所得金額 (申告納税額のある者) (その2の2)

 $Number\ of\ income\ earners\ and\ amount\ of\ income\ by\ income\ type\ (business\ type)\ (Taxpayers\ who\ have\ income\ tax\ self-assessment)\ <2\cdot2>$

							nt of income by incom	o oy po co		所	得『	皆 級	別	員	数		
					,			600 F	円以下	700万		er of Persor 800万			7円以下	1 200 F	7円以下
			区	Type	. 5	子			million yen		million yen	Less than 8			million yen		2 million yen
				1,00				Less than o	主たるもの	12000 011011 1	主たるもの	Dess man o	主たるもの	22.00 611111 10	主たるもの	1,000 011111 11	主たるもの
									Main		Main		Main		Main		Main
								人	人	人	人	人	人	人	人	人	人
	Fin:	全保	金	融		業	Finance	Person 36	Person 27	Person 24	Person 20	Person 16	Person 12	Person 27	Person 21	Person 19	Person 11
	Finance and Insurance	険	· . 保 険		理	業	Insurance agent	324	222	205	122	144	90	174	100	107	52
	and R	蚀業	N 19	計	~==	*	Total	360	249	229	142	160	102	201	121	126	63
	不		動	産		業	Real Estate	437	279	340	236	260	184	356	235	205	128
	# R *	斗旅	∫料 理	飲	食	業	Food, restaurant	3, 202	2,713	1,937	1,631	1,097	910	1, 129	860	494	357
	staur:	里館	旅		_	館	Hotel	134	101	89	65	49	38	58	38	35	23
	米里食 Restaurant, Hotel business	里 欠 食業	(711	計			Total	3, 336	2, 814	2, 026	1, 696	1, 146	948	1, 187	898	529	380
			(病 院	、診	療	所	Hospital, clinic	203	170	237	199	350	311	889	770	1, 213	1,091
	F -	医保油	歯	科	<i>//</i> ///	医	Dentist	892	801	953	877	1,097	1,010	2, 402	2, 232	2, 375	2, 232
	22	健 寮業	1	の医療	保健		Other medical and health	2, 391	2, 157	1, 406	1, 257	836	745	857	733	374	281
				計			Total	3, 486	3, 128	2, 596	2, 333	2, 283	2, 066	4, 148	3, 735	3, 962	3, 604
			弁	護		\pm	Lawyer	586	465	783	604	773	620	1, 573	1, 328	1, 354	1, 156
	弁	税建	司法書	古、行	政書	士	Judicial scrivener, administrative scrivener	1, 193	994	1,035	889	867	754	1, 332	1, 198	903	805
	wyor.T. 護	理築	その恵	他の		務	Other legal affairs specialty service	217	130	181	122	161	103	301	212	250	198
	× Accou	±±/	専 門 税理士	サ ー :、公認		ス・士	Tax account, certified public accountant	199	98	279	135	308	162	703	427	732	505
	P. >	等	その	他の	経	営	Other management specialty	1, 228	742	1,039	647	866	543	1, 192	744	764	471
	tect.etc.	-	専 門 不動産	サ ー 専門サ		スス	Real estate specialty service	473	387	415	339	375	323	589	481	428	359
			,.,_	築専門サ			Civil engineering and	689	613	531	445	357	303	418	355	227	203
			獣	未寸I 1 7	_	医	construction service Veterinarian	371	349	356	327	311	295	455	435	318	305
			- 11/1	計			Total	4, 956	3, 778	4, 619	3, 508	4, 018	3, 103	6, 563	5, 180	4, 976	4, 002
			教育	、学習	3 支	援	Education, learning support	1,625	1,244	1,095	822	679	476	769	527	340	196
			洗濯、理	容、美容、	浴場	業	Laundries, barbers, beauty culture, bathhouses	3, 154	2,826	1,766	1, 563	955	801	1, 108	926	460	349
			その他の	対個人サー	ービス	業	Other personal services	740	585	479	371	261	203	332	228	152	109
			廃棄	物 処		業	Waste disposal	119	112	67	62	44	38	59	48	33	28
			自動	車整	備	業	Automobile repair	1,384	1, 306	827	782	544	506	514	464	208	175
	Serv	サー	「その 物 品		多理 貸	来 業	Other repair Leasing	1, 287 86	1, 229 49	817 58	761 35	507 40	481 18	481 65	448 30	213 36	197 13
	ice In	<u>'</u> \		· 只 対事業サー			Other services for business	2,947	2, 185	1,945	1, 329	1, 396	938	1, 647	1, 037	951	604
	dust	ス	娯	楽		業	offices Amusement	149	113	111	76	68	46	79	54	37	23
	Ψ.	業	文筆、		美術		Literature, composition, artist	1, 131	864	847	637	662	515	989	796	541	431
			芸 能	関	係	者	Show business	292	197	227	169	186	130	258	177	170	124
			職業関係者	選手、聯	競 業 棋		Professional athlete, persons involved in game, professional	360	142	592	107	423	88	403	155	197	126
			その他	このサー			Go player Other services	809	637	522	393	359	266	336	252	197	132
				計			Total	14, 083	11, 489	9, 353	7, 107	6, 124	4, 506	7, 040	5, 142	3, 535	2, 507
	そ	の	他	の =	事	業	Other Business	20, 234	14, 534	13, 495	9, 404	8, 826	5, 874	9, 517	5, 882	4, 783	2, 618
事	業	所	得(再	掲)	Operating income (Re-grouped)	123, 255	100, 219	80, 961	64, 320	53, 377	41, 924	63, 501	49, 336	34, 941	26, 550
利		子		所		得	Interest income	510	27	471	24	418	20	670	33	499	22
配	<u> </u>	当	所	得		等	Dividend income, etc.	31, 249	176	26, 018	169	21, 341	140	31, 251	307	20, 228	237
不	I	助	産	所		得	Real estate income	171, 327	80, 184	132, 704	59, 349	101, 341	44, 757	137, 875	59, 883	86, 843	35, 077
給		与		所		得	Employment income	231, 634	177, 140	183, 511	140, 152	139, 728	105, 356	192, 042	143, 682	130, 795	98, 891
総	合	1	襄 渡) 所		得	Comprehensive capital gains	2,861	517	2, 439	391	1,834	306	2, 711	443	1, 793	279
-		時		所		得	Occasional income	11, 955	1,807	10, 581	2, 623	7, 826	2,073	8, 640	1, 588	4, 782	554
雑	In		所			得	Miscellaneous income (Difference by aggregation of	146, 938	16, 582	103, 052	8, 839	74, 298	4, 577	99, 876	4, 290	65, 733	1,942
(損益	通算		よる差	き額)	profit and loss, etc.)	-		-	-	-	-	-	-	-	100 555
	der.	<i>L</i> ==	計 #n ***	Japan		/P	Total Short term separate capital	719, 729	376, 652	539, 737	275, 867	400, 163	199, 153	536, 566	259, 562	345, 614	163, 552
分八			期譲		所	得但	gains Long term separate capital	803	224	729	160	657	169	988	253	725	194
分#			期譲		所	得	gains	16, 317	11, 707	14, 678	10, 565	12, 998	9, 479	21, 960	16, 448	17, 003	13, 037
株	式等	等 の	譲	度所	得	等	Capital gains of stocks,etc.	13, 479	2, 208	12, 487	1,966	10, 905	1,644	16, 853	2,800	12, 069	2, 348
山温		林		所		得但	Timber income	152	35	110	19	89	12	130	20	74	9
退		職		所計		得	Retirement income	453	109	425	101	397	100	686	167	639	170
		総		計			Grand Total	750, 933	390, 935	568, 166	288, 678	425, 209	210, 557	577, 183	279, 250	376, 124	179, 310
	(注	E) 1	この表	は、「(- \ -	~ / 11	種類別内訳」につい	Tra	H /// /H	A share below 10	He for many	業種別のP	Ltm -2		- 1		

⁽注) 1 この表は、「(1) 所得種類別内訳」について、所得(総所得金額等)階級別、業種別の内訳を示したものである。

^{2 「}配当所得等」には、特定公社債等に係る利子所得も含まれている。

Note: 1 This table indicates the breakdown by income rank and industry type with regard to "(1) Breakdown by income type".

 $^{2\;}$ Dividend income, etc. includes interest income from public and corporate bonds.

		所		谐 級	別ノ		数				
1,500万	E TO TO	2,000万			ns by income	e rank 5, 000万	THUE	1億円	11712		
					7円以下	-				区	分 Type
Less than It	5 million yen	Less than 20		Less than 3	0 million yen	Less than b) million yen	Less than 10			Туре
	主たるもの Main		主たるもの Main		主たるもの Main		主たるもの Main		主たるもの Main		
人	人	人	人	人	人	人	人	人	人		
Person	Person	Person	Person	Person	Person	Person	Person	Person	Person		
17	12	15	13	17	13	11	10	6	5	金 融 業	Finance 金保 sure
76	40	99	58	49	22	29	11	9	4	保険代理業	Finance
93	52	114	71	66	35	40	21	15	9	計	
222	134	181	107	123	69	75	44	35	13	不 動 産 業	Real Estate
406	255	280	170	169	69	75	27	37	7	料理飲食業	Food, restaurant Hotel Hotel 中 Total
34	17	27	12	15	4	10	2	2	-	旅館	Hotel か man war man w
440	272	307	182	184	73	85	29	39	7	計	Total 食業
2, 371	2, 122	4, 309	3, 827	6,028	5, 321	5, 603	5, 159	3, 109	2, 899	病院、診療所	Hospital, clinic
3, 388	3, 204	4, 518	4, 279	4, 091	3, 877	1, 934	1, 796	451	387	歯 科 医	Dentist
261	177	250	121	163	53	100	41	33	17	その他の医療保健業	Other medical and health 療業
6, 020	5, 503	9, 077	8, 227	10, 282	9, 251	7, 637	6, 996	3, 593	3, 303	計	Total
1,665	1, 457	1,899	1,690	1,820	1,626	1, 113	975	533	471	弁 護 士	Lawyer
840	729	667	582	432	350	142	102	33	24	司法書士、行政書士	Judicial scrivener, administrative scrivener
										その他の法務	<u> </u>
314	249	378	308	421	371	152	130	42	31	専門サービス	service
1,280	938	1,713	1, 286	2,001	1, 468	1,097	747	373	217	税理士、公認会計士	Tax account, certified public accountant
662	396	538	251	382	142	189	58	90	18	その他の経営	
002	330	550	201	302	142	103	30	30	10	専門サービス	Other management specialty service Real estate specialty service Architect.
410	352	330	276	222	176	76	52	17	12	不動産専門サービス	Real estate specialty service
191	156	135	106	67	50	24	11	7	5	土木建築専門サービス	Civil engineering and construction service
350	330	308	292	220	206	72	63	17	13	獣 医	Veterinarian
5, 712	4, 607	5, 968	4, 791	5, 565	4, 389	2, 865	2, 138	1, 112	791	計	Total
320	174	250	134	171	74	94	44	73	30	教育、学習支援	Education, learning support
301	207	219	116	103	30	63	16	30	5	洗濯、理容、美容、浴場業	Laundries, barbers, beauty culture, bathhouses
104	66	93	56	73	36	34	14	7	4	その他の対個人サービス業	Other personal services
18 138	16	18	12 78	15	12 32	6	3	1	2	廃棄物処理業自動車整備業	Waste disposal Automobile repair
149	109 140	101 77	67	47 31	22	23 9	11 7	4	3	自動車整備業 その他の修理業	
15	4	20	5	19	5	13	3	8	1	物品賃貸業	Leasing Other repair Leasing
939	657	956	672	806	582	370	238	128	63	その他の対事業サービス業	Other repair Leasing Other services for business offices Amusement Type General House
40	18	22	9	21	9	12	3	3	_	娯 楽 業	Amusement Zustry
603	473	527	400	493	394	302	0.4.4				
228	168		432	490	004	002	244	197	166	文筆、作曲、美術家	Literature, composition, artist
		258	432 208	228	189	238	193	197 160	166 131	芸 能 関 係 者	
190	165		208	228	189	238	193	160	131	芸 能 関 係 者職業選手、競技	Literature, composition, artist
190	165	277	208 247	228 384	189 327	238 345	193 302	160 249	131 214	芸 能 関 係 者 職 業 選 手 、 競 技 関 係 者 、 職 業 棋 士	Literature, composition, artist Show business Professional athlete, persons involved in game, professional Go player
139	101	277 95	208 247 48	228 384 73	189 327 28	238 345 33	193 302 15	160 249 10	131 214 3	芸 能 関 係 者 職業選手、競技 関係者、職業棋士 その他のサービス業	Literature, composition, artist Show business Professional athlete, persons involved in game, professional Go player Other services
139 3 , 184	101 2 , 298	277 95 2 , 913	208 247 48 2 , 084	228 384 73 2, 464	189 327 28 1, 740	238 345 33 1, 542	193 302 15 1, 093	160 249 10 874	131 214 3 622	芸能関係者 職業選手、競技 関係者、職業棋士 その他のサービス業 計	Literature, composition, artist Show business Professional athlete, persons involved in game, professional do player Other services Total
139 3, 184 3, 706	101 2, 298 1, 848	277 95 2, 913 3, 197	208 247 48 2, 084 1, 532	228 384 73 2, 464 2, 221	189 327 28 1, 740 889	238 345 33 1, 542 1, 147	193 302 15 1, 093 375	160 249 10 874 535	131 214 3 622 141	芸能関係者 職業選手、競技 関係者、職業棋士 その他のサービス業 計 その他の事業	Literature, composition, artist Show business Professional athlete, persons involved in game, professional Go player Other services Total Other Business
139 3, 184 3, 706 31, 960	101 2, 298 1, 848 24, 222	277 95 2, 913 3, 197 30, 392	208 247 48 2, 084 1, 532 23, 017	228 384 73 2, 464 2, 221 25, 777	189 327 28 1, 740 889 19, 248	238 345 33 1, 542 1, 147 15, 506	193 302 15 1, 093 375 11, 555	160 249 10 874 535 7, 020	131 214 3 622 141 5, 091	芸能関係者 職業選手、競技 関係者、職業棋士 その他のサービス業 計 その他の事業 事業所得(再掲)	Literature, composition, artist Show business Professional athlete, persons involved in game, professional Go player Other services Total Other Business Operating income (Re-grouped)
139 3, 184 3, 706 31, 960 634	101 2, 298 1, 848 24, 222 29	277 95 2, 913 3, 197 30, 392 708	208 247 48 2, 084 1, 532 23, 017 21	228 384 73 2, 464 2, 221 25, 777 901	189 327 28 1,740 889 19,248	238 345 33 1, 542 1, 147 15, 506 924	193 302 15 1, 093 375 11, 555 25	160 249 10 874 535 7, 020 843	131 214 3 622 141 5, 091	芸能関手係競技士業選手業棋士その他の事業事業所得(再掲)和子所得	Literature, composition, artist Show business Professional athlete, persons involved in game, professional Go player Other services Total Other Business Operating income (Re-grouped) Interest income
139 3, 184 3, 706 31, 960 634 22, 345	101 2, 298 1, 848 24, 222 29 342	277 95 2, 913 3, 197 30, 392 708 25, 505	208 247 48 2, 084 1, 532 23, 017 21 683	228 384 73 2, 464 2, 221 25, 777 901 27, 046	189 327 28 1,740 889 19,248 18 1,212	238 345 33 1, 542 1, 147 15, 506 924 21, 329	193 302 15 1, 093 375 11, 555 25 1, 222	160 249 10 874 535 7, 020 843 12, 493	131 214 3 622 141 5, 091 5	芸 能 関 手 職 関 係 競 棋 士 業 者 技 士 業 子 の 他 の 事 掲) 得 等 の 配 当 所 得 等	Literature, composition, artist Show business Professional athlete, persons involved in game, professional Go player Other services Total Other Business Operating income (Re-grouped) Interest income Dividend income, etc.
139 3, 184 3, 706 31, 960 634 22, 345 80, 223	101 2, 298 1, 848 24, 222 29 342 30, 503	277 95 2, 913 3, 197 30, 392 708 25, 505 74, 946	208 247 48 2,084 1,532 23,017 21 683 25,328	228 384 73 2, 464 2, 221 25, 777 901 27, 046 63, 087	189 327 28 1, 740 889 19, 248 18 1, 212 17, 483	238 345 33 1, 542 1, 147 15, 506 924 21, 329 40, 648	193 302 15 1,093 375 11,555 25 1,222 8,228	160 249 10 874 535 7,020 843 12,493 20,682	131 214 3 622 141 5,091 5 901 2,895	芸職関そ 能 選 策 業 者 の	Literature, composition, artist Show business Professional athlete, persons involved in game, professional Go player Other services Total Other Business Operating income (Re-grouped) Interest income Dividend income, etc. Real estate income
139 3, 184 3, 706 31, 960 634 22, 345 80, 223 135, 892	101 2, 298 1, 848 24, 222 29 342 30, 503 103, 182	277 95 2, 913 3, 197 30, 392 708 25, 505 74, 946 142, 739	208 247 48 2, 084 1, 532 23, 017 21 683 25, 328 108, 822	228 384 73 2, 464 2, 221 25, 777 901 27, 046 63, 087 124, 217	189 327 28 1,740 889 19,248 18 1,212 17,483 91,994	238 345 33 1, 542 1, 147 15, 506 924 21, 329 40, 648 70, 046	193 302 15 1, 093 375 11, 555 25 1, 222 8, 228 47, 235	160 249 10 874 535 7, 020 843 12, 493 20, 682 32, 736	131 214 3 622 141 5, 091 5 901 2, 895 19, 233	芸職関そを事利配の所得所得所得所得所得所得所得所得所得所得所得所得所有所有所有所有所有所有所有所	Literature, composition, artist Show business Professional athlete, persons involved in game, professional Go player Other services Total Other Business Operating income (Re-grouped) Interest income Dividend income, etc. Real estate income Employment income
139 3, 184 3, 706 31, 960 634 22, 345 80, 223 135, 892 1, 861	101 2, 298 1, 848 24, 222 29 342 30, 503 103, 182 242	277 95 2, 913 3, 197 30, 392 708 25, 505 74, 946 142, 739 1, 905	208 247 48 2, 084 1, 532 23, 017 21 683 25, 328 108, 822 250	228 384 73 2, 464 2, 221 25, 777 901 27, 046 63, 087 124, 217 1, 841	189 327 28 1,740 889 19,248 18 1,212 17,483 91,994 177	238 345 33 1, 542 1, 147 15, 506 924 21, 329 40, 648 70, 046 1, 220	193 302 15 1, 093 375 11, 555 25 1, 222 8, 228 47, 235 127	160 249 10 874 535 7,020 843 12,493 20,682 32,736 665	131 214 3 622 141 5, 091 5 901 2, 895 19, 233 62	芸職関そを事利配不給総に選者のの所子当動与譲るの所子の所の所の所の所の所の所の所の所の所の所の所の所の所の所の所の所の所の方	Literature, composition, artist Show business Professional athlete, persons involved in game, professional Go player Other services Total Other Business Operating income (Ro-grouped) Interest income Dividend income, etc. Real estate income Employment income Comprehensive capital gains
139 3, 184 3, 706 31, 960 634 22, 345 80, 223 135, 892 1, 861 4, 510	101 2, 298 1, 848 24, 222 29 342 30, 503 103, 182 242 613	277 95 2, 913 3, 197 30, 392 708 25, 505 74, 946 142, 739 1, 905 4, 379	208 247 48 2,084 1,532 23,017 21 683 25,328 108,822 250 489	228 384 73 2, 464 2, 221 25, 777 901 27, 046 63, 087 124, 217 1, 841 3, 964	189 327 28 1,740 889 19,248 18 1,212 17,483 91,994 177 399	238 345 33 1,542 1,147 15,506 924 21,329 40,648 70,046 1,220 3,117	193 302 15 1, 093 375 11, 555 25 1, 222 8, 228 47, 235 127 218	160 249 10 874 535 7,020 843 12,493 20,682 32,736 665 2,884	131 214 3 622 141 5,091 5 901 2,895 19,233 62 107	芸職関そそ事利配不給総一の所子当動与譲渡所の所子当動与譲渡所の所子当動与譲渡所の所子がある。時には、、、、、、、、、、、、、、、、、、、、、、、、、、、、、、、、、、、、	Literature, composition, artist Show business Professional athlete, persons involved in game, professional Go player Other services Total Other Businese Operating income (Ro-grouped) Interest income Dividend income, etc. Real estate income Employment income Comprehensive capital gains Occasional income
139 3, 184 3, 706 31, 960 634 22, 345 80, 223 135, 892 1, 861 4, 510 67, 854	101 2, 298 1, 848 24, 222 29 342 30, 503 103, 182 242	277 95 2, 913 3, 197 30, 392 708 25, 505 74, 946 142, 739 1, 905	208 247 48 2, 084 1, 532 23, 017 21 683 25, 328 108, 822 250 489 1, 247	228 384 73 2, 464 2, 221 25, 777 901 27, 046 63, 087 124, 217 1, 841	189 327 28 1,740 889 19,248 18 1,212 17,483 91,994 177	238 345 33 1,542 1,147 15,506 924 21,329 40,648 70,046 1,220 3,117 40,976	193 302 15 1, 093 375 11, 555 25 1, 222 8, 228 47, 235 127	160 249 10 874 535 7,020 843 12,493 20,682 32,736 665 2,884 20,592	131 214 3 622 141 5, 091 5 901 2, 895 19, 233 62	芸職関そそ事利配不給総一雑ま職供ののの所子当動与譲所所所所所所所所所所所所所所所所所所所所所所所所所所所所所所所所所	Literature, composition, artist Show business Professional athlete, persons involved in game, professional Go player Other services Total Other Business Operating income (Ro-grouped) Interest income Dividend income, etc. Real estate income Employment income Comprehensive capital gains
139 3, 184 3, 706 31, 960 634 22, 345 80, 223 135, 892 1, 861 4, 510 67, 854	101 2, 298 1, 848 24, 222 29 342 30, 503 103, 182 242 613 1, 487	277 95 2, 913 3, 197 30, 392 708 25, 505 74, 946 142, 739 1, 905 4, 379 71, 409	208 247 48 2, 084 1, 532 23, 017 21 683 25, 328 108, 822 250 489 1, 247 —	228 384 73 2, 464 2, 221 25, 777 901 27, 046 63, 087 124, 217 1, 841 3, 964 65, 491	189 327 28 1, 740 889 19, 248 18 1, 212 17, 483 91, 994 177 399 993 —	238 345 33 1,542 1,147 15,506 924 21,329 40,648 70,046 1,220 3,117 40,976	193 302 15 1, 093 375 11, 555 25 1, 222 8, 228 47, 235 127 218 577	160 249 10 874 535 7,020 843 12,493 20,682 32,736 665 2,884 20,592	131 214 3 622 141 5, 091 5, 091 2, 895 19, 233 62 107 326	芸職関そ そ 事 利配 不給総 一 雑 (損益通算等) (損益通難等) (損益通難(損益通難等) (損益通難等) (損益通難等) (損益通難(損益通難等) (損益通難(損益通難等) (損益通難(損益通難等) (損益通難(損益通難(損益通難(損益通難(損益通難(損益通難(損益通難(損益通難	Literature, composition, artist Show business Professional athlete, persons involved in game, professional Go player Other services Total Other Business Operating income (Re-grouped) Interest income Dividend income, etc. Real estate income Employment income Comprehensive capital gains Occasional income Miscellaneous income (Difference by aggregation of profit and loss, etc.)
139 3, 184 3, 706 31, 960 634 22, 345 80, 223 135, 892 1, 861 4, 510 67, 854 — 345, 279	101 2, 298 1, 848 24, 222 29 342 30, 503 103, 182 242 613 1, 487 —	277 95 2, 913 3, 197 30, 392 708 25, 505 74, 946 142, 739 1, 905 4, 379 71, 409 — 351, 983	208 247 48 2, 084 1, 532 23, 017 21 683 25, 328 108, 822 250 489 1, 247 - 159, 857	228 384 73 2, 464 2, 221 25, 777 901 27, 046 63, 087 124, 217 1, 841 3, 964 65, 491 - 312, 324	189 327 28 1,740 889 19,248 18 1,212 17,483 91,994 177 399 993 - 131,524	238 345 33 1, 542 1, 147 15, 506 924 21, 329 40, 648 70, 046 1, 220 3, 117 40, 976 - 193, 766	193 302 15 1,093 375 11,555 25 1,222 8,228 47,235 127 218 577 - 69,187	160 249 10 874 535 7, 020 843 12, 493 20, 682 32, 736 665 2, 884 20, 592 - 97, 915	131 214 3 622 141 5, 091 5 901 2, 895 19, 233 62 107 326 - 28, 620	芸職関そ そ 事 利配 不給総 一雑 (損益通算等) 得等得得得得得得 (損益通算等) は	Literature, composition, artist Show business Professional athlete, persons involved in game, professional Go player Other services Total Other Business Operating income (Ro-grouped) Interest income Dividend income, etc. Real estate income Employment income Comprehensive capital gains Occasional income Miscellaneous income (Oifference by aggregation of profit and loss, etc.) Total
139 3, 184 3, 706 31, 960 634 22, 345 80, 223 135, 892 1, 861 4, 510 67, 854 - 345, 279 787	101 2, 298 1, 848 24, 222 29 342 30, 503 103, 182 242 613 1, 487 - 160, 620 188	277 95 2, 913 3, 197 30, 392 708 25, 505 74, 946 142, 739 1, 905 4, 379 71, 409 — 351, 983 828	208 247 48 2, 084 1, 532 23, 017 21 683 25, 328 108, 822 250 489 1, 247 - 159, 857 228	228 384 73 2, 464 2, 221 25, 777 901 27, 046 63, 087 124, 217 1, 841 3, 964 65, 491 — 312, 324 875	189 327 28 1,740 889 19,248 18 1,212 17,483 91,994 177 399 993 - 131,524 208	238 345 33 1, 542 1, 147 15, 506 924 21, 329 40, 648 70, 046 1, 220 3, 117 40, 976 - 193, 766 637	193 302 15 1,093 375 11,555 25 1,222 8,228 47,235 127 218 577 - 69,187 153	160 249 10 874 535 7, 020 843 12, 493 20, 682 32, 736 665 2, 884 20, 592 - 97, 915 418	131 214 3 622 141 5, 091 5 901 2, 895 19, 233 62 107 326 - 28, 620 78	芸職関そ本本表表 <td>Literature, composition, artist Show business Professional athlete, persons involved in game, professional Go player Other services Total Other Business Operating income (Ro-grouped) Interest income Dividend income, etc. Real estate income Employment income Comprehensive capital gains Occasional income (Difference by aggregation of profit and loss, etc.) Total Short term separate capital gains</td>	Literature, composition, artist Show business Professional athlete, persons involved in game, professional Go player Other services Total Other Business Operating income (Ro-grouped) Interest income Dividend income, etc. Real estate income Employment income Comprehensive capital gains Occasional income (Difference by aggregation of profit and loss, etc.) Total Short term separate capital gains
139 3, 184 3, 706 31, 960 634 22, 345 80, 223 135, 892 1, 861 4, 510 67, 854 - 345, 279 787 19, 646	101 2, 298 1, 848 24, 222 29 342 30, 503 103, 182 242 613 1, 487 - 160, 620 188 15, 623	277 95 2, 913 3, 197 30, 392 708 25, 505 74, 946 142, 739 1, 905 4, 379 71, 409 — 351, 983 828 21, 775	208 247 48 2, 084 1, 532 23, 017 21 683 25, 328 108, 822 250 489 1, 247 - 159, 857 228 17, 894	228 384 73 2, 464 2, 221 25, 777 901 27, 046 63, 087 124, 217 1, 841 3, 964 65, 491 - 312, 324 875 23, 790	189 327 28 1,740 889 19,248 18 1,212 17,483 91,994 177 399 993 - 131,524 208 20,022	238 345 33 1, 542 1, 147 15, 506 924 21, 329 40, 648 70, 046 1, 220 3, 117 40, 976 - 193, 766 637 19, 431	193 302 15 1, 093 375 11, 555 25 1, 222 8, 228 47, 235 127 218 577 - 69, 187 153 17, 057	160 249 10 874 535 7, 020 843 12, 493 20, 682 32, 736 665 2, 884 20, 592 - 97, 915 418 12, 720	131 214 3 622 141 5, 091 5 901 2, 895 19, 233 62 107 326 - 28, 620 78 11, 420	芸職関そ そ 事 利配不給 総 一雑 (損	Literature, composition, artist Show business Professional athlete, persons involved in game, professional Go player Other services Total Other Business Operating income (Re-grouped) Interest income Dividend income, etc. Real estate income Employment income Comprehensive capital gains Occasional income Miscellaneous income (Difference by aggregation of profit and loss, etc.) Total Short term separate capital gains Long term separate capital gains
139 3, 184 3, 706 31, 960 634 22, 345 80, 223 135, 892 1, 861 4, 510 67, 854 - 345, 279 787	101 2, 298 1, 848 24, 222 29 342 30, 503 103, 182 242 613 1, 487 - 160, 620 188	277 95 2, 913 3, 197 30, 392 708 25, 505 74, 946 142, 739 1, 905 4, 379 71, 409 — 351, 983 828	208 247 48 2, 084 1, 532 23, 017 21 683 25, 328 108, 822 250 489 1, 247 - 159, 857 228	228 384 73 2, 464 2, 221 25, 777 901 27, 046 63, 087 124, 217 1, 841 3, 964 65, 491 — 312, 324 875	189 327 28 1,740 889 19,248 18 1,212 17,483 91,994 177 399 993 - 131,524 208	238 345 33 1, 542 1, 147 15, 506 924 21, 329 40, 648 70, 046 1, 220 3, 117 40, 976 - 193, 766 637	193 302 15 1,093 375 11,555 25 1,222 8,228 47,235 127 218 577 - 69,187 153	160 249 10 874 535 7, 020 843 12, 493 20, 682 32, 736 665 2, 884 20, 592 - 97, 915 418	131 214 3 622 141 5, 091 5 901 2, 895 19, 233 62 107 326 - 28, 620 78	芸職関そ本本表表 <td>Literature, composition, artist Show business Professional athlete, persons involved in game, professional Go player Other services Total Other Business Operating income (Ro-grouped) Interest income Dividend income, etc. Real estate income Employment income Comprehensive capital gains Occasional income (Difference by aggregation of profit and loss, etc.) Total Short term separate capital gains</td>	Literature, composition, artist Show business Professional athlete, persons involved in game, professional Go player Other services Total Other Business Operating income (Ro-grouped) Interest income Dividend income, etc. Real estate income Employment income Comprehensive capital gains Occasional income (Difference by aggregation of profit and loss, etc.) Total Short term separate capital gains
139 3, 184 3, 706 31, 960 634 22, 345 80, 223 135, 892 1, 861 4, 510 67, 854 - 345, 279 787 19, 646 12, 485 91	101 2, 298 1, 848 24, 222 29 342 30, 503 103, 182 242 613 1, 487 - 160, 620 188 15, 623 2, 687 7	277 95 2, 913 3, 197 30, 392 708 25, 505 74, 946 142, 739 1, 905 4, 379 71, 409 — 351, 983 828 21, 775 13, 408 81	208 247 48 2, 084 1, 532 23, 017 21 683 25, 328 108, 822 250 489 1, 247 - 159, 857 228 17, 894 3, 392 6	228 384 73 2, 464 2, 221 25, 777 901 27, 046 63, 087 124, 217 1, 841 3, 964 65, 491 - 312, 324 875 23, 790	189 327 28 1,740 889 19,248 18 1,212 17,483 91,994 177 399 993 — 131,524 208 20,022 3,916 4	238 345 33 1,542 1,147 15,506 924 21,329 40,648 70,046 1,220 3,117 40,976 - 193,766 637 19,431 10,415 45	193 302 15 1,093 375 11,555 25 1,222 8,228 47,235 127 218 577 - 69,187 153 17,057 3,603	160 249 10 874 535 7, 020 843 12, 493 20, 682 32, 736 665 2, 884 20, 592 - 97, 915 418 12, 720 7, 214	131 214 3 622 141 5, 091 5 901 2, 895 19, 233 62 107 326 - 28, 620 78 11, 420 3, 218 3	芸職関そ そ 事 利配不給総 一雑(損益 離離 等 解) 得等得得得得得得 得得等 得 得得等 得 の が が が が が が が が が が が が が が が が が が	Literature, composition, artist Show business Professional athlete, persons involved in game, professional Go player Other services Total Other Business Operating income (Re-grouped) Interest income Employment income Employment income Employment income Miscellaneous income (Difference by aggregation of profit and loss, etc.) Total Short term separate capital gains Long term separate capital gains Long term separate capital gains Capital gains of stocks, etc. Timber income
139 3, 184 3, 706 31, 960 634 22, 345 80, 223 135, 892 1, 861 4, 510 67, 854 - 345, 279 787 19, 646 12, 485 91 833	101 2, 298 1, 848 24, 222 29 342 30, 503 103, 182 242 613 1, 487 - 160, 620 188 15, 623 2, 687 7 233	277 95 2, 913 3, 197 30, 392 708 25, 505 74, 946 142, 739 1, 905 4, 379 71, 409 — 351, 983 828 21, 775 13, 408 81 1, 035	208 247 48 2, 084 1, 532 23, 017 21 683 25, 328 108, 822 250 489 1, 247 - 159, 857 228 17, 894 3, 392 6 271	228 384 73 2, 464 2, 221 25, 777 901 27, 046 63, 087 124, 217 1, 841 3, 964 65, 491 - 312, 324 875 23, 790 13, 723 63 1, 249	189 327 28 1,740 889 19,248 18 1,212 17,483 91,994 177 399 993 — 131,524 208 20,022 3,916 4 361	238 345 33 1,542 1,147 15,506 924 21,329 40,648 70,046 1,220 3,117 40,976 - 193,766 637 19,431 10,415 45 942	193 302 15 1,093 375 11,555 25 1,222 8,228 47,235 127 218 577 - 69,187 153 17,057 3,603 3 379	160 249 10 874 535 7, 020 843 12, 493 20, 682 32, 736 665 2, 884 20, 592 - 97, 915 418 12, 720 7, 214 33 533	131 214 3 622 141 5, 091 5 901 2, 895 19, 233 62 107 326 - 28, 620 78 11, 420 3, 218 3 234	芸職関そ そ 事 利配不給総 一雑(損益 離離 天) 得等得得得得得得得等得得等得得 の 所 子 当動 与 譲 所 に計 譲譲 渡 所 所 が 所 が が が が が が が が が が が が が が が	Literature, composition, artist Show business Professional athlete, persons involved in game, professional Go player Other services Total Other Business Operating income (Re-grouped) Interest income Dividend income, etc. Real estate income Employment income Comprehensive capital gains Occasional income Miscellaneous income (Difference by aggregation of profit and loss, etc.) Total Short term separate capital gains Long term separate capital gains Long term separate capital gains
139 3, 184 3, 706 31, 960 634 22, 345 80, 223 135, 892 1, 861 4, 510 67, 854 - 345, 279 787 19, 646 12, 485 91	101 2, 298 1, 848 24, 222 29 342 30, 503 103, 182 242 613 1, 487 - 160, 620 188 15, 623 2, 687 7	277 95 2, 913 3, 197 30, 392 708 25, 505 74, 946 142, 739 1, 905 4, 379 71, 409 — 351, 983 828 21, 775 13, 408 81	208 247 48 2, 084 1, 532 23, 017 21 683 25, 328 108, 822 250 489 1, 247 - 159, 857 228 17, 894 3, 392 6	228 384 73 2, 464 2, 221 25, 777 901 27, 046 63, 087 124, 217 1, 841 3, 964 65, 491 - 312, 324 875 23, 790 13, 723 63	189 327 28 1,740 889 19,248 18 1,212 17,483 91,994 177 399 993 — 131,524 208 20,022 3,916 4	238 345 33 1,542 1,147 15,506 924 21,329 40,648 70,046 1,220 3,117 40,976 - 193,766 637 19,431 10,415 45	193 302 15 1,093 375 11,555 25 1,222 8,228 47,235 127 218 577 - 69,187 153 17,057 3,603	160 249 10 874 535 7, 020 843 12, 493 20, 682 32, 736 665 2, 884 20, 592 - 97, 915 418 12, 720 7, 214	131 214 3 622 141 5, 091 5 901 2, 895 19, 233 62 107 326 - 28, 620 78 11, 420 3, 218 3	芸職関そ そ 事 利配不給総 一雑(損益 離離 等 解) 得等得得得得得得 得得等 得 得得等 得 の が が が が が が が が が が が が が が が が が が	Literature, composition, artist Show business Professional athlete, persons involved in game, professional Go player Other services Total Other Business Operating income (Re-grouped) Interest income Dividend income, etc. Real estate income Employment income Comprehensive capital gains Occasional income Miscellaneous income (Difference by aggregation of profit and loss, etc.) Total Short term separate capital gains Long term separate capital gains Long term separate capital gains Capital gains of stocks, etc. Timber income

(4) 所得種類別 (業種別) 人員、所得金額 (申告納税額のある者) (その3の1)

						所	得 Nui	階 級 mber of Pers	別 ons by incor	人 員 ne rank	数		
		区 分		2億円	円以下	5億円	円以下	10億日	円以下	20億円	引以下	50億円	以下
		Type		Less than 20	0 million yen	Less than 50	0 million von	Less than 1	hillion von	Less than 2	hillion ven	Less than 5	hillion ve
				Dess than 20	主たるもの	Less than of	主たるもの	Less than I	主たるもの	Less than 2	主たるもの	Less than o	主たる
					Main		Main		Main		Main		Maii
業	所 得	ı	Operating income	人 Person 1,774	人 Person 1, 142	人 Person 547	人 Person 285	人 Person 80	人 Person 29	人 Person 29	人 Person 7	人 Person 12	P
Agr Fore	農水	農業	Agriculture	97	6	53	2	3	-	2	-	-	
Agriculture, Forestry and Fishing	産	林業、水産養殖業	Forestry Fishery, Aquaculture	3	- 3	- 1	-	- 1	-	-	-	-	
nd e,	林業	(漁業、水産養殖業計	Total	100	9	1 54	2	1 4	_	2	_	_	
鉱		業	Mining	1	1	_	_	_	_	_	_	_	
		(総合工事業	General construction	8	1	1	1	_	_	_	_	_	
onstr	建 設	職別工事業	Construction by type	3	1	2	_	_	_	-	_	_	
Construction	業	設備工事業	Equipment work	3	1	1	-	-	-	-	-	-	
,		計	Total Foodstuffs wholesaling	14	3	4	1	-	-	-	-	_	
		食料品製造卸売業 繊維 工業	manufacturer Textile	_	_	_	_	_	_	_	_	_	
		制 # # 日	Lumber, wood products,										
		建材製造卸売業	building materials wholesaling manufacturer	1	1	_	_	-	-	-	-	_	
		鉄鋼、非鉄金属、 金属製品製造卸売業	Iron and steel, non-ferrous metals, metal products wholesaling manufacturer	-	-	-	-	-	-	-	-	-	
	製	機械器具製造卸売業	General machinery wholesaling manufacturer	_	_	_	_	_	_	_	_	_	
M.		印刷業	Printing	-	-	-	-	-	-	-	-	-	
Manufacturing	造	雑貨、一般用具類 製 造 卸 売 業	General merchandise, general tool wholesaling manufacturer	-	-	-	-	-	-	-	-	-	
ring		その他の製造卸売業	Other wholesaling manufacturer	40	-	21	2	7	-	1	-	-	
	業	食品受託加工業	Processing on food commission	-	-	-	_	_	-	-	_	_	
	*	繊維受託加工業	Processing on textile commission	_	_	_	_	_	-	_	_	_	
		金属受託加工業	Processing on metal commission	4	2	_	_	_	_	_	_	_	
		機械部品受託加工業	Processing on machine	1	1	_	_	_	_	_	_	_	
		印刷関連受託加工業	parts commission Printing or other related	1	1	_	_	1	_		_	_	
			business commission Processing on others	_	1			1					
		その他の受託加工業 計	commission Total	4 50	1 5	21	2	8	_	1	_	_	
		飲食料品卸売業	Foodstuffs and beverages	4	1	_	_	_	_	_	_	_	
		繊維、身まわり品卸売業	Textiles, clothing, and accessories	1	_	_	_	_	_	_	_	_	
Who	卸		Lumber, furniture, building				,						
Wholesale	売	木材、家具、建材卸売業	materials	2	_	1	1	_	-	-	-	_	
	業	機械器具類卸売業	Machinery and appliances	2	1	-	-	-	-	-	-	-	
	*	雑貨類、一般用具類卸売業	General merchandise and general tools	2	1	-	-	-	-	2	1	-	
		その他の卸売業計	Others Total	5 16	3 6	4 5	3 4	_	-	- 2	- 1	_	
		各種商品小売業	General merchandise	-	_	-	-	_	-	-	-	_	
		飲食料品小売業	Foodstuffs and beverages	5	-	1	-	-	-	-	-	-	
		繊維、衣服、身まわり品小売業	Textiles, clothing, and accessories	2	-	-	-	-	-	-	-	-	
		家 具 小 売 業	Furniture General merchandise,	-	-	-	-	-	-	-	-	-	
	小	雑貨類、日用具類小売業	articles for daily use	3	1	2	1	-	-	-	-	-	
Retail		機械器具小売業	General machinery Others	2 9	1 2	1 7	_	- 1	-	-	-	_	
ail	売	食料品製造小売業	Groceries manufacturing	1	-	1	-	-	-	-	-	-	
	業	衣服、繊維製身まわり品製造小売業	Clothing, textiles and accessories manufacturing Furniture, building	-	-	-	-	-	-	-	-	-	
		家具、建具製造小売業	materials manufacturing Articles for daily use	_	-	_	-	_	-	-	-	_	
		日用具類製造小売業 その他の製造小売業	manufacturing Other manufacturing	_	_	_	_	_	_	_	_	_	
		(その他の製造小元業 計	Total	22	4	12	1	1	-	-	-	-	
Information and Communications	情通	(情報サービス業	Information service	-	_	1	_	_	_	-	-	-	
uation :	信報業	新聞、出版業	Newspaper, publishing	-	-	-	-	-	-	-	-	-	
		(* n = * *	Total	-	-	1	-	-	-	-	-	-	
Transport	運 輸	道路運送業水運業	Road transport Transport by water	6	1	_	_	_	-	-	-	_	
9	業	`小 埋 業	- amport by water	1	1	_	_	_	-	-	-	_	

Note: This table indicates the breakdown by income rank and industry type with regard to "(1) Breakdown by income type".

	所 得 Num	导階級 ber of Person		員 数 rank	(別掲) 損労	大額のある者			
	100億円		100億		(Separate tabula		X		
	Less than 10) billion yen	Over 10 b	oillion yen	人員	損失額		Type	
		主たるもの		主たるもの	Number of	Amount of losses			
ļ		Main		Main	taxpayers				
	人 Person	人 Person	人 Person	人 Person	人 Person	百万円 Million yen	_ = = ==		
ļ	3	-	1	-	203, 295	146, 261	事業所得	Operating income	<u> </u>
	-	-	1	-	133, 237	76, 467	農業	Agriculture	Agriculture, l and Fishing 此產業
	_	_	_	_	66 870	49 566	林業、水産養殖業	Forestry Fishery, Aquaculture	A A A A A A A A A A A A A A A A A A A
	_	_	1	_	134, 173	77, 083	加来、水座设施来 計	Total	林業 [*] Forestry
	_	_	_	_	6	7	鉱業	Mining) try
	_	_	_	_	1, 688	1, 757	総合工事業	General construction	n l
	_	_	_	_	1, 999	1,625	職別工事業	Construction by type	建 設 業
	-	-	-	-	587	410	設 備 工 事 業	Equipment work	業 "uetion"
	-	-	-	-	4, 274	3, 793	計	Total Foodstuffs wholesaling	
	-	-	-	-	316	649	食料品製造卸売業	manufacturer	
	-	-	-	-	130	120	繊維工業	Textile Lumber, wood products,	
	-	-	-	-	271	342	製材、木製品、建材製造卸売業	building materials wholesaling manufacturer	
	-	-	-	-	107	105	鉄 鋼 、 非 鉄 金 属 、 金属製品製造卸売業	Iron and steel, non-ferrous metals, metal products wholesaling manufacturer	
	-	-	-	-	104	92	機械器具製造卸売業	General machinery wholesaling manufacturer	製
	-	-	-	-	117	93	印刷業	Printing	Maı
	-	-	-	-	114	139	維貨、一般用具類製 造 卸 売 業	General merchandise, general tool wholesaling manufacturer	Manufacturing 造
	1	-	-	-	729	731	その他の製造卸売業	Other wholesaling manufacturer	II.
	-	-	-	-	98	117	食品受託加工業	Processing on food commission	業
	-	-	-	-	210	226	繊維受託加工業	Processing on textile commission	
	-	-	-	-	233	206	金属受託加工業	Processing on metal commission	
	_	_	_	_	144	149	機械部品受託加工業	Processing on machine parts commission	
	_	_	_	_	64	41	印刷関連受託加工業	Printing or other related	
	_	_	_	_	163	128	その他の受託加工業	business commission Processing on others	
	1	_	_	_	2, 800	3, 137	計	commission Total	/
	_	_	_	_	235	299	飲食料品卸売業	Foodstuffs and beverages) I
	_	_	_	_	150	130	繊維、身まわり品卸売業	Textiles, clothing, and	
								accessories Lumber, furniture, building	卸
	-	-	-	-	377	612	木材、家具、建材卸売業	materials	Wholesa
	-	-	-	-	164	158	機械器具類卸売業	Machinery and appliances	_ e
	-	-	-	-	217	197	維貨類、一般用具類卸売業	General merchandise and general tools	業
l	-	-	-	-	361	400	その他の卸売業	Others	
	-	-	_	-	1, 504	1, 796	計 タ 錘 苺 P 小 喜 業	Total	
	_	_	_	_	99 3, 510	89 4, 030	各種商品小売業飲食料品小売業	General merchandise Foodstuffs and beverages	
	_	_	_	_	1, 246	1, 375	繊維、衣服、	Textiles, clothing, and	
	_	_	_	_	95	135	身まわり品小売業 家 具 小 売 業	accessories Furniture	
	_	_	_	_	2, 345	2, 509	雑貨類、日用具類小売業	General merchandise, articles for daily use	/\ <u>\</u>
	-	-	-	-	841	881	機械器具小売業	General machinery	
	-	-	-	-	3, 434	3, 284	その他の小売業	Others	Retail
	-	-	-	-	452	494	食料品製造小売業	Groceries manufacturing	
	-	-	-	-	88	67	衣服、繊維製身まわり品製造小売業	Clothing, textiles and accessories manufacturing	業
	-	-	-	-	255	260	家具、建具製造小売業	Furniture, building materials manufacturing	
	-	-	-	-	104	72	日用具類製造小売業	Articles for daily use manufacturing	
	-	-	-	-	195	164	その他の製造小売業	Other manufacturing	
	-	-	-	-	12, 664	13, 361	計	Total	Infe
	-	-	-	-	35	23	情報サービス業	Information service	情通 mm mic 信 ic
	_	_	_	_	23 58	23 46	新聞、出版業計	Newspaper, publishing Total	Information and Communications and 信業
	_	_	_	_	723	368	道路運送業	Road transport	
	-	-	-	_	18	45	水運業	Transport by water	Transport
L	-	-	-	-	741	413	計	Total	業

(4) 所得種類別 (業種別) 人員、所得金額 (申告納税額のある者) (その3の2)

Number of income earners and amount of income by income type (business type) (Taxpayers who have income tax self-assessment) <3.2>

		Number	or income earne	ers and a	mou	nt of income by income	type (busi	ness type)		所 得		級別	人 員	数		
			区	,	分		2億	円以下	5億円			9以下	20億円	月以下	50億円	 9以下
				ype	/3		Less than 20	00 million yen	Less than 50	0 million yen	Less than 1	l billion yen	Less than 2	billion yen	Less than 5	5 billion yen
								主たるもの Main		主たるもの Main		主たるもの Main		主たるもの Main		主たるもの Main
							人 Person	人 Person	人 Person	人 Person	人 Person	人 Person	人 Person	人 Person	人 Person	人 Person
	Finance and	金保	√金 融		業	Finance	3	2	5	3	1	-	-	-	-	
	e and	険 融 業	【保険代 計	理	業	Insurance agent Total	2 5	2	1 6	3	- 1	-	-	-	-	
	7	不	動 産		業	Real Estate	7	2	-	_	1	_	-	-	-	-
	Rest	料旅	(料理飲	食	業	Food, restaurant	14	2	3	-	-	-	1		-	-
	Restaurant, Hotel business	理館	旅		館	Hotel	-	-	1	-	-	-	-	-	-	-
1 1		食業	計			Total	14	2	4	-	-	-	1	-	-	-
	Medical Health	医保	病院、	診療	所	Hospital, clinic	661	617	132	113	10	5	1	1	2	1
	d and	健	歯 科		医业	Dentist	58	35	10	4	1	-	-	-	1	_
		療 業	(その他の医計	源 保 健	兼	Other medical and health Total	10 729	655	2 144	1 118	11	5	1	1	3	1
			弁 護		士	Lawyer	188	165	61	56	10	8	2	1	_	_
	Lawy	弁税建	司法書士、			Judicial scrivener, administrative scrivener	9	4	1	1	2	_	_	_	-	-
	.awyer,Tax Account,	護理築	その他	の法	務	Other legal affairs specialty	11	9	10	4	_	_	_	_	_	_
	х Ассон		専門サ			service Tax account, certified public										
	unt, An	±±±	税理士、公 そ の 他			accountant	68	33	19	3	4	1	2	-	_	-
	Architect,etc.	等	専門サ			Other management specialty service	32	11	20	3	7	-	3	-	1	_
	,etc.		不動産専門	サービ	`ス	Real estate specialty service	3	1	2	-	=-	-	-	-	-	
			土木建築専門	サービ	ス	Civil engineering and construction service	3	-	1	-	-	-	-	-	-	=
			獣計		医	Veterinarian Total	3 317	223	114	67	23	9	7	- 1	- 1	
			教育、学	: 習 支	援	Education, learning support	29	16	4	_	1	_	-	-	-	=
			洗濯、理容、美			Laundries, barbers, beauty culture, bathhouses	4	_	1	_	_	-	-	-	_	-
			その他の対個人			Other personal services	5	-	1	-	-	-	-	-	-	-
			廃 乗 物 自 動 車	処 理 整 備	業業	Waste disposal Automobile repair	1	_		_	_	_	_	-	_	_ _
	ğ	サ	その他の			Other repair	1	-	-	-	-	-	-	-	-	-
	avice I	Ⅰ / ビ 〈	物品質		業	Leasing Other services for business	4	-	-	-	-	-	-	-	-	_
	Service Industry	ス	その他の対事業		業業	offices Amusement	33 4	10	11	3 -	1	_	2	_	_	
	×	業	文筆、作曲			Literature, composition, artist	54	40	23	16	5	5	3	3	3	1
			芸 能 関		者	Show business	57	43	35	24	1	-	1	-	-	-
			職業選手関係者、軍	· 、 競 職業棋	技士	Professional athlete, persons involved in game, professional Go player	98	81	40	33	8	7	1	-	2	2
			√その他のサ			Other services	2	-	1	1	1	1	-	-	-	-
		z	計	-	**	Total	292	190	116	77	17	13	7	3	5	3
		その	他の	事 + + + + + + + + + + + + + + + + + + +	業	Other Business Operating income	200	38	66	10	14	2	8	1	3	-
事	業		得 (再	掲) 但	(Re-grouped)	1, 774	1, 142	547	285	80	29	29	7	12	4
利配		子 当	所 所	1	得等	Interest income Dividend income, etc.	429 4, 524	529	267 1, 902	276	91 495	81	23 190	33	30 97	13
不		動	産		得	Real estate income	6, 212	551	2, 151	93	404	5	137	1	43	-
給		与	所		得	Employment income	9, 514	4, 228	3, 586	1,008	840	147	336	33	154	11
総			譲 渡	所	得	Comprehensive capital gains	249	25	82	4	20	3	6	1	3	-
— 九任		時	所		得但	Occasional income	1, 249	23	490	6	128	1	51	- 5	33	- 2
雑	セ	* * *	新年とこ	华 宏	得	Miscellaneous income (Difference by aggregation of	6, 399	119	2, 359	54	517	11	200	5	93	2
(損	益通算		差額)	profit and loss, etc.)	-	- 0.017	-	1 700	0 575	-	070	-	405	-
	rite Attr	± 4≅	計響強	급도	但	Total Short term separate capital	30, 350	6, 617	11, 384	1, 726	2, 575	277	972	80	465	30
分分	離離		期譲渡	所所	得得	gains	173 4, 568	26	73 1, 629	1 490	30 258	5 228	9 77	1 58	1	10
株	式				等	Long term separate capital gains Capital gains of stocks,etc.	3, 485	4, 174 2, 084	1, 629	1, 490 1, 479	626	527	274	58 243	16 146	10 133
山	1/	* 林	, 譲	1 75	守得	Capital gains of stocks,etc. Timber income	3, 485 7	2,084	1, 985	1,419	020	521	2/4	243	140	133
退		職	所		得	Retirement income	264	94	141	26	38	4	18	2	7	-
		総	計			Grand Total	38, 847	12, 995	15, 213	4, 735	3, 527	1, 041	1, 350	384	635	173
			~ の表け 「	(1) 前						l	L	L	、のである			

⁽注) 1 この表は、「(1) 所得種類別内訳」について、所得(総所得金額等)階級別、業種別の内訳を示したものである。

^{2 「}配当所得等」には、特定公社債等に係る利子所得も含まれている。

 $Note: 1\ This\ table\ indicates\ the\ breakdown\ by\ income\ rank\ and\ industry\ type\ with\ regard\ to\ ``(1)\ Breakdown\ by\ income\ type''.$

 $^{2\;}$ Dividend income, etc. includes interest income from public and corporate bonds.

	得 階 級 nber of Person	別 人 員s by income ra		(別掲)損ダ	- く額のある者		
100億円	円以下	100億	門超	(Separate tabula with	ation) Taxpayers losses	X	分 Type
Less than 10	billion yen 主たるもの	Over 10 b	illion yen 主たるもの	人員 Number of	損失額		1)50
Λ.	Main	,	Main	taxpayers	Amount of losses 百万円		
Person	Person	Person	人 Person	Person	Million yen		, 15
-	=	-	=	94	528	金融業	Finance & CA
-	-	-	_	369 463	246 774	保険代理業計	Finance
-	-	-	-	1, 307	2, 165	不動産業	Real Estate
-	=	-	=	6, 268	7, 638	料理飲食業	Food, restaurant
-	=	-	=	575	1,066	旅館	Hotel
-	-	-	-	6, 843	8, 704	計	Total 食業
1	-	-	-	642	1, 816	病院、診療所	Hospital, clinic Dentist Medical E GREAT
-	-	-	-	516	1, 297	歯 科 医	ME g
-	-	-	-	1,589	1, 206	その他の医療保健業	Other medical and health 療業 Total
1	_	_	_	2, 747	4, 318	計 	
-	=	-	=	357	558	弁 護 士	Lawyer Judicial scrivener, 弁税建具
-	=	-	=	991	619	司法書士、行政書士 そ の 他 の 法 務	administrative scrivener
-		-	-	372	236	そ の 他 の 法 務 専 門 サ ー ビ ス	Other legal affairs specialty service 護理築 r.Tax A
-	-	-	-	836	782	税理士、公認会計士	Tax account, certified public accountant
_	_	-	=	1, 458	1, 221	その他の経営	
				204		専 門 サ ー ビ ス不動産専門サービス	Other management specialty service Architect. Real estate specialty service
_	_	_		324	367 594		Civil engineering and
_	_	_	_	577 104	128	土木建築専門サービス獣	construction service Veterinarian
-	-	-	-	5, 019	4, 506	計	Total
-	=	-	=	2, 886	2, 152	教育、学習支援	Education, learning support
-	-	-	-	2,669	2, 273	洗濯、理容、美容、浴場業	Laundries, barbers, beauty culture, bathhouses
-	-	-	-	1,026	980	その他の対個人サービス業	Other personal services
-	-	-	_	33 522	52 593	廃棄物処理業自動車整備業	Waste disposal Automobile repair
-	=	-	=	341	277	その他の修理業	Other repair # 50
-	-	-	-	167	269	物品賃貸業	Leasing Other services for business offices Amusement
_	_	_	_	2, 187 456	1, 528 983	その他の対事業サービス業 娯 楽 業	offices Amusement ##
1		-	-	1, 712	1, 506	文筆、作曲、美術家	Amusement #
-	=	-	=	768	652	芸 能 関 係 者	Show business
_		-	-	250	924	職業選手、競技	Professional athlete, persons involved in game, professional
_	_	_	_	920	728	関係者、職業棋士その他のサービス業	Go player Other services
1	-	-	-	13, 937	12, 917	計	Total
				16, 759	13, 240	その他の事業	Other Business
3	_	1		203, 295	146, 261	事業所得 (再掲)	Operating income (Re-grouped)
6	-	4	-	_	_	利 子 所 得	Interest income
27	1	16	4			配当所得等	Dividend income, etc.
11	-	5 26		46, 374	45, 186	不動産所得	Real estate income Employment income
35	_	26		£ 080	3, 339	給 与 所 得 総 合 譲 渡 所 得	Employment income Comprehensive capital gains
1 5	_	1 3		5, 988	3, 339		Occasional income
25	1	16	_	_	_	一時所得雑所得	Miscellaneous income
_	_	_	_	_	238, 481	(損益通算等による差額)	(Difference by aggregation of profit and loss,
112	2	70					etc.)
113	2	72	4	255, 657 714	433, 267	計	Total Short term separate capital gains
4	1	2				分離短期譲渡所得分離長期譲渡所得	Snort term separate capital gains Long term separate capital gains
	20		94	4, 482		大離 女 期 譲 復 別 待株式等の譲渡所得等	Capital gains of stocks,etc.
39	38	26	24	1 89			Timber income
Į.	- 1	-		89	_	山 林 所 得	ramper income
1	_	2	-	_	_	退 職 所 得	Retirement income

(4) 所得種類別 (業種別) 人員、所得金額 (還付申告をした者) (その1の1)

 $Number of income \ earners \ and \ amount \ of income \ by income \ type \ (business \ type) \ (Filing \ returns \ for \ refund) < 1-1>$

	1 vaiii (per of income earners and an	nount of modine by mice	inc type (busi	ness type/(F	iiiig returns			, to-	The last		NG/
				人員			所	得 階 Numbe		别 人 s by income:	員 rank	数
		区 分		八貝		所得金額	70万円		100万			円以下
		Type			主たるもの	Amount of	Less than 0.			million yen	Less than 1.	
		* *		Number of		income		主たるもの		主たるもの		主たるも
				taxpayers	Main			Main		Main		Main
				人	人	百万円	人	人	人	人	人	
業	所	得	Operating income	Person 1, 240, 352	Person 903, 100	Million yen 2, 164, 187	Person 315, 589	Person 274, 727	Person 122, 563	Person 93, 046	Person 172, 485	Per:
		1										
Agriculture, and Fishing	農水	農業	Agriculture	161, 506	66, 052	84, 244	42, 658	30, 091	18, 787	8, 396	30, 339	10, 51
ure, I ning	産	林業、水産養殖業	Forestry Fishery, Aquaculture	477 8, 135	305 4, 905	453 7, 416	140 2, 267	103 1, 919	52 878	38 565	87 1, 368	6 75
Forestry	林業	計	Total	170, 118	71, 262	92, 114	45. 065	32, 113	19, 717	8, 999	31, 794	11, 32
ry	^+			,			· ·					11, 32
С	鉱 /	業	Mining	16	3	6	3	1	3	-	4	
Construction	建	総合工事業	General construction	9, 110	5, 886	12, 259	1, 699	1, 357	806	524	1, 403	89
ructi	設	職別工事業	Construction by type	15, 066	10,011	18, 417	2, 920	2, 240	1,514	1,081	2,622	1, 78
on	業	設備工事業	Equipment work	5, 395	3, 250	6, 979	842	632	491	308	822	47
	,	(Total Foodstuffs wholesaling	29, 571	19, 147	37, 655	5, 461	4, 229	2, 811	1, 913	4, 847	3, 15
		食料品製造卸売業	manufacturer	1,015	662	922	349	270	130	83	161	1
		繊 維 工 業	Textile	748	522	717	252	204	89	68	126	
		製材、木製品、建材製造卸売業	Lumber, wood products, building materials wholesaling manufacturer	1, 130	775	967	385	304	128	88	206	13
		鉄鋼、非鉄金属、 金属製品製造卸売業	Iron and steel, non—ferrous metals, metal products wholesaling manufacturer	494	317	496	111	85	59	38	100	(
	製	松 tab su 目 制 sh . kn 士 平	General machinery	F 4 4	900	610		67	C4	200	69	4
-		機械器具製造卸売業	wholesaling manufacturer	544	308	619	90	67	64	36	83	
Manı	- 1	印刷 業	Printing General merchandise,	655	460	705	181	138	87	62	139	
ufact	造〈	雑貨、一般用具類 製 造 卸 売 業	general tool wholesaling manufacturer	838	639	729	351	297	123	93	122	
Manufacturing		その他の製造卸売業	Other wholesaling manufacturer	4, 195	1,018	3, 083	572	341	238	105	448	1
94			manufacturer									
	業	食品受託加工業	Processing on food commission Processing on textile	241	123	184	74	56	39	16	34	
		繊維受託加工業	commission Processing on metal	980	635	720	312	231	171	108	199	1
		金属受託加工業	commission	1, 308	818	1, 335	252	195	165	107	250	1
		機械部品受託加工業	Processing on machine parts commission	766	484	717	203	151	76	46	151	
		印刷関連受託加工業	Printing or other related business commission	464	348	623	116	95	46	33	74	
		その他の受託加工業	Processing on others commission	1, 152	738	1, 115	306	239	146	92	229	1
	1	計	Total	14, 530	7, 847	12, 929	3, 554	2, 673	1, 561	975	2, 322	1, 3
		/	Foodstuffs and beverages	·								
		飲食料品卸売業	Textiles, clothing, and	906	512	716	292	224	101	54	152	
	卸	繊維、身まわり品卸売業	accessories Lumber, furniture, building	570	365	502	200	162	67	36	99	
Wholesale	売	木材、家具、建材卸売業	materials	882	581	881	234	194	92	59	156	1
esale		機械器具類卸売業	Machinery and appliances General merchandise and	699	415	850	160	122	68	33	109	
	業	雑貨類、一般用具類卸売業	general tools	1,021	732	975	388	320	124	90	156	
		へ そ の 他 の 卸 売 業	Others	1, 333	729	1, 278	339	260	134	80	208	1
	1	計	Total	5, 411	3, 334	5, 202	1, 613	1, 282	586	352	880	5
		各種商品小売業	General merchandise Foodstuffs and beverages	469	261	302	190	152	45	23	59	0
		飲食料品小売業繊維、衣服、	Textiles, clothing, and	9, 476	6, 213	6, 728	3, 812	3, 110	1, 279	817	1, 582	9
		身まわり品小売業	Textiles, clothing, and accessories	3, 611	2, 419	2, 713	1, 486	1, 216	446	280	593	3
		家 具 小 売 業	Furniture	209	140	227	59	42	24	14	38	
	小	雑貨類、日用具類小売業	General merchandise, articles for daily use	11,844	8, 956	18, 316	4, 336	3, 719	1,274	937	1,610	1,0
_	- 1	機械器具小売業	General machinery	3, 083	2,003	2, 892	866	696	361	224	594	3
Retail	売	その他の小売業	Others	8, 241	4, 860	6, 166	2, 939	2, 347	895	548	1, 299	6
1		食料品製造小売業	Groceries manufacturing	2, 412	1,671	1, 984	978	796	301	204	384	2
	業	衣服、繊維製身まわり品製造小売業	Clothing, textiles and accessories manufacturing	357	265	260	179	155	42	29	49	
		家具、建具製造小売業	Furniture, building materials manufacturing	1, 215	854	1,049	351	279	164	115	248	1
		日用具類製造小売業	Articles for daily use manufacturing	502	370	423	191	165	75	51	81	
	(その他の製造小売業	Other manufacturing	1, 123	752	855	439	373	114	84	161	
Con Info		計 (t+	Total	42, 542	28, 764	41, 915	15, 826	13, 050	5, 020	3, 326	6, 698	4, 0
nut emar	情通信	情報サービス業	Information service	319	230	574	74	69	20	16	29	
3 ;+	福業	新聞、出版業	Newspaper, publishing	376	315	650	102	90	29	25	46	
tion ar		計	Total	695	545	1, 224	176	159	49	41	75	
		/ sst				0 000	2,720	2, 249	1, 197	758	1,813	9.
Information and Tran	運	道路運送業	Road transport	9, 973	5, 871	8, 029			1, 101		1,010	
tion and Transport	運輸業	道 路 運 送 業 水 運 業 計	Road transport Transport by water Total	9, 973 123 10, 096	5, 871 56 5 , 927	8, 029 154 8, 183	2, 720 21 2, 741	18 2, 267	6	3 761	17 1, 830	96

(注) この表は、「(1) 所得種類別内訳」について、所得(総所得金額等)階級別、業種別の内訳を示したものである。

Note: This table indicates the breakdown by income rank and industry type with regard to "(1) Breakdown by income type".

分 Type							er of Person	INUIII),			
	区		500万 Less than 5		400万		300万 Less than 3		250万 Less than 2.	円以下 million yen	
		主たるもの Main		主たるもの Main		主たるもの Main		主たるもの Main		主たるもの Main	
Operating income	事業所得	人 Person 45, 404	人 Person 66, 695	人 Person 68, 310	人 Person 104, 253	人 Person 47, 337	人 Person 74, 986	人 Person 61,404	人 Person 98, 522	人 Person 82, 939	人 Person 132, 518
Agriculture Fashing Agriculture Fishery, Aquaculture ### Agriculture ### ### ### ### ####################	農業	962	5, 330	2, 469	10, 582	2, 311	9, 509	3, 868	14, 431	6, 463	22, 398
Forestry	林業、水産養殖業	13 161	21 356	12 323	24 682	18 224	28 515	26 295	49 719	32 546	66 1, 087
Total A Total	計	1, 136	5, 707	2, 804	11, 288	2, 553	10, 052	4, 189	15, 199	7, 041	23, 551
Mining Q and	鉱業		1	_,	1	_	2	,	1		1
)		375	591	592		437	755	582		751	
General construction Construction by type Equipment work Construction by type 表 文 文 文 文 文 文 文 文 文 文 文 文	総合工事業職別工事業	540	804	917	1, 016 1, 523	724	1, 220	991	1, 016 1, 633	1, 329	1, 215 2, 110
Construction by type	設備工事業	225	365	435	732	271	471	318	586	395	745
Total	計	1, 140	1, 760	1, 944	3, 271	1, 432	2, 446	1, 891	3, 235	2, 475	4, 070
Foodstuffs wholesaling manufacturer	食料品製造卸売業	10	27	35	62	27	42	49	88	61	126
Textile	繊 維 工 業	18	27	27	40	27	40	30	56	58	99
Lumber, wood products, building materials wholesaling manufacturer	製材、木製品、建材製造卸売業	18	32	33	60	35	60	49	84	106	158
Iron and steel, non—ferrous metals, metal products wholesaling manufacturer	鉄鋼、非鉄金属、 金属製品製造卸売業	12	21	25	44	22	30	26	44	40	64
General machinery 製	機械器具製造卸売業	17	29	33	62	16	40	29	61	42	79
wholesaling manufacturer Printing ≥	印 刷 業	18	24	25	30	25	36	40	56	46	82
Printing General merchandise, general tool wholesaling manufacturer Other wholesaling manufactures	雑貨、一般用具類製 造 卸 売 業	8	12	23	35	17	26	40	59	59	88
Other wholesaling manufacturer	その他の製造卸売業	40	371	64	482	65	319	77	381	130	450
Processing on food commission *	食品受託加工業	2	7	6	15	1	16	8	18	17	34
Processing on textile commission	繊維受託加工業	10	22	19	35	25	43	32	62	78	119
Processing on metal	金属受託加工業	26	49	69	113	46	81	84	130	116	214
commission Processing on machine parts	機械部品受託加工業	10	21	32	50	30	51	64	85	58	105
commission Printing or other related	印刷関連受託加工業		19	38	47	25	33	38	51	40	59
business commission Processing on others	その他の受託加工業	16	35	52	91	36	65	49	89	91	147
Total	計	221	696	481	1, 166	397	882	615	1, 264	942	1, 824
Foodstuffs and beverages	飲食料品卸売業	17	40	27	56	19	38	32	73	48	114
Textiles, clothing, and	繊維、身まわり品卸売業	12	19	21	35	11	28	20	36	28	66
accessories 卸	木材、家具、建材卸売業	16	24	33	63	34	60	44	73	82	135
Lumber, furniture, building materials Machinery and appliances General merchandise and	機械器具類卸売業	21	35	26	52	26	52	33	65	55	99
General merchandise and general tools	雑貨類、一般用具類卸売業	21	27	34	48	27	45	41	66	72	124
Others	その他の卸売業	32	65	48	120	36	95	59	116	80	145
Total	計	119	210	189	374	153	318	229	429	365	683
General merchandise	各種商品小売業	2	13	12	29	8	28	12	41	17	49
Foodstuffs and beverages	飲食料品小売業繊維、衣服、	100	207	202	417	199	412	283	578	514	922
Textiles, clothing, and accessories	脚 椎 、 私 服 、 身まわり品小売業	42	78	92	161	98	161	110	221	189	362
Furniture	家 具 小 売 業	5	6	12	18	7	13	11	17	15	25
General merchandise, articles for daily use	雑貨類、日用具類小売業	270	391	465	687	343	525	461	709	698	1,097
General machinery	機械器具小売業		95	119	194	94	166	135	245	248	423
Others	その他の小売業食料品製造小売業		282	211	550 126	181	424	274	631	402	859
Groceries manufacturing Clothing, textiles and	食料品製造小売業衣服、繊維製身ま		55	75	126	74	113	91	162	123	247
accessories manufacturing 業	わり品製造小売業	1	1	6	11	6	12	13	22	18	31
Furniture, building materials manufacturing Articles for daily use	家具、建具製造小売業		23	24	44	48	69	83	124	120	175
manufacturing	日用具類製造小売業	3	8	19	27	16	19	25	38	32	51
Other manufacturing Total	その他の製造小売業計	21 656	40 1, 199	38 1, 275	75 2 , 339	25 1, 099	59 2, 001	36 1, 534	71 2, 859	70 2, 446	127 4 , 368
Information service 情通mmun	情報サービス業	18	24	28	34	17	25	14	21	19	38
Information service Newspaper, publishing Total Information and ### Total	新聞、出版業	21	22	34	39	26	31	20	27	36	45
	計	39	46	62	73	43	56	34	48	55	83
Road transport Transport by water Total Total	道路運送業		269	347	739	308	732	409	943	650	1, 376
## 8	水 運 業 計	3 146	10 279	3 350	16 755	6 314	14 746	3 412	7 950	7 657	14 1, 390

(4) 所得種類別 (業種別) 人員、所得金額 (還付申告をした者) (その1の2)

 $Number\ of\ income\ earners\ and\ amount\ of\ income\ by\ income\ type\ (business\ type)\ (Filing\ returns\ for\ refund) < 1-2 > 1$

						it of income by income t		t) p t) (=g		所	得 階	指 級	別人	員	数
							人員			171			s by income		奴
			_				八貝		所得金額	70 75	可以下		用以下		円以下
			区		分			主たるもの	Amount of						
				Type			Number of		income	Less than 0.		Less than I	million yen	Less than 1.	5 million yen
							taxpayers	Main			主たるもの		主たるもの		主たるもの
											Main		Main		Main
							人 Person	人 Person	百万円 Million yen	人 Person	人 Person	人 Person	人 Person	人 Person	人 Person
	F 3	A /II	(A	融	業	Pr.	596	413	1, 388	78	60	40	31	72	53
	Finance and Insurance	金保険	金			Finance									
	nce nce	融業	保険	代 理	業	Insurance agent	12, 361	9, 788	24, 677	1,863	1,619	1, 140	919	1, 729	1, 268
				計	Alle.	Total	12, 957	10, 201	26, 065	1, 941	1, 679	1, 180	950	1, 801	1, 321
	_ 7		動	産	業	Real Estate	3, 626	1, 817	5, 701	487	407	158	99	329	136
	Restaurant, Hotel business	料旅	料理	飲食	業	Food, restaurant	17, 887	12,067	13, 100	6, 917	5, 706	2, 288	1,536	3, 151	1,986
	bus	理館	1	7. ~		Hotel			,						
	nt,	飲品	(旅		館		1,671	1, 079	987	760	644	189	113	256	141
		食業	,	計		Total	19, 558	13, 146	14, 087	7, 677	6, 350	2, 477	1, 649	3, 407	2, 127
	Medical Health		病院	、診療	所	Hospital, clinic	11,640	9, 134	76, 134	667	580	105	77	206	137
		医保	歯	科	医	Dentist	23, 373	21, 472	133, 078	1, 945	1,774	421	358	835	709
	and	健 療業		の医療保健		Other medical and health	14, 839	9, 990	15, 054	4, 511	3, 791	1,663	1, 139	2, 310	1, 455
		凉木	(0016	計	: *	Total	49, 852	40, 596	224, 266	7, 123	6, 145	2, 189	1, 574	3, 351	2, 301
			ı				70,002	40, 000	227, 200	7, 120	0, 170	2, 103	1, 574	0, 001	
	_		弁	護	\pm	Lawyer	20, 571	17, 539	115, 427	4, 755	4, 704	455	422	694	622
	'AWB'	弁税建	司法書	士、行政書	士	Judicial scrivener, administrative scrivener	10, 584	8, 380	24, 569	1,844	1,684	624	495	1,043	748
	er.T	=# TE ***			務										
	A XE	護理築		他の任	伤ス	Other legal affairs specialty service	15, 063	11, 599	62, 607	1, 353	1, 171	521	398	962	659
	Lawver.Tax Account. Architect.etc.	±±±		、公認会計		Tax account, certified public	20 197	20 215	990 /19	1 270	1 171	107	261	909	500
	t. Ar					accountant	39, 127	30, 315	229, 413	1, 379	1, 171	487	361	893	589
	chite	等		他の経	営	Other management specialty service	19, 209	10, 790	39, 268	1,869	1,655	669	477	1,220	728
	ct.et		3 13	サービ	ス			·							
	Ċ.		不動産	専門サービ	`ス	Real estate specialty service	9, 359	7, 679	31, 542	931	817	331	262	703	541
			土木建築	ミ専門サービ	ス	Civil engineering and construction service	13, 767	11,621	36, 163	2,043	1,849	734	599	1,317	1,046
			獣		医	Veterinarian	832	541	1, 141	179	151	68	53	92	59
			, ,,,	計		Total	128, 512	98, 464	540, 131	14, 353	13, 202	3, 889	3, 067	6, 924	4, 992
			教育、	学習支	極	m1 1	66, 835	53, 924	61, 999		25, 268	8, 123	6,602	10 000	7, 623
						Education, learning support Laundries, barbers, beauty		·		28, 034				10, 082	
			洗濯、理和	容、美容、浴場	業	Laundries, barbers, beauty culture, bathhouses	25, 078	17,660	20, 350	9,046	7, 269	3, 664	2, 451	4,607	3, 052
			その他の対	対個人サービス	業	Other personal services	11, 280	8, 541	12, 917	4,017	3, 576	1, 174	889	1,563	1,068
					業	Waste disposal	162	90	216	26	22	13	9	14	10
				車 整 備	業	Automobile repair	2,690	1,856	2,680	670	522	336	229	533	375
	Ser	サー		也の修理		Other repair	2, 202	1, 358	2, 308	476	372	237	149	444	244
	Service Industry	/	物 品	賃 貸	業	Leasing	515	300	481	166	134	50	32	70	39
	Indu	ビス	その他の対	対事業サービス	業	Other services for business offices	253, 050	218, 997	429, 872	58, 327	55, 592	33, 179	30, 690	41,073	36, 101
	stry	業	娯	楽	業	Amusement	1, 236	855	1, 112	433	375	141	99	192	120
		-14	文筆、	作曲、美術	家	Literature, composition, artist	92, 803	82, 564	180, 477	26, 144	24, 655	7,698	6,817	11, 357	9, 698
			芸 能	関係	者	Show business	58, 417	51, 271	91, 047	21, 972	20, 701	5, 772	5, 012	7, 512	6, 153
				選手、競		Professional athlete, persons									
				、職業棋		involved in game, professional Go player	13, 433	11, 867	53, 351	1,960	1,855	683	629	1,073	923
				のサービス		Other services	11,680	8, 564	14, 320	3, 699	3, 334	1, 121	872	1,584	1,082
				計		Total	539, 381	457, 847	871, 130	154, 970	143, 675	62, 191	54, 480	80, 104	66, 488
	7	· の	他	の事	業	Other Business	213, 487	144, 200	283, 576	54, 599	47, 495	19, 529	14, 860	28, 119	18, 384
 						Operating income									117 140
事	業	所	得(再 掲)	(Re-grouped)	1, 240, 352	903, 100	2, 164, 187	315, 589	274, 727	122, 563	93, 046	172, 485	117, 146
利		子	j	所	得	Interest income	6, 803	601	2,634	1,035	304	241	32	471	64
配		当	所	得	等	Dividend income, etc.	1, 209, 939	211, 263	567, 419	273, 583	135, 595	65, 705	11,055	117, 588	12, 491
不		動	産	所	得	Real estate income	616, 102	134, 194	410, 494	79, 042	45, 704	40, 228	15, 374	75, 651	21, 213
給		与		所	得	Employment income	8, 191, 877	7, 536, 936	32, 657, 843	858, 378	776, 324	394, 562	338, 963	855, 560	745, 883
総		合 詢		所	得	Comprehensive capital gains	13, 256	2, 396	11, 724	2, 287	1,022	726	226	1, 314	341
-		時	j	所	得	Occasional income	77, 164	12, 851	38, 767	12, 184	6, 411	5, 734	1, 563	10, 359	1,832
雑			所		得	Miscellaneous income	5, 423, 330	4, 119, 355	6, 285, 227	1, 131, 217	1,003,410	462, 516	377, 496	1, 131, 432	975, 050
(損者	益通 算	等によ	こる 差額)	(Difference by aggregation of profit and loss, etc.)	-	-	367, 724	-	-	-	-	-	-
			計			Total	16, 778, 823	12, 920, 696	42, 506, 019	2, 673, 315	2, 243, 497	1, 092, 275	837, 755	2, 364, 860	1, 874, 020
4	離	短		疶 긂	得										
分				渡所		Short term separate capital gains	2, 065	372	3, 008	202	137	75	33	94	27
分	離	長	期譲	渡所	得	Long term separate capital gains	13, 576	2, 932	30, 749	1,559	766	813	319	1,231	338
株	式	等の	譲 渡	所得	等	Capital gains of stocks,etc.	294, 625	67, 858	503, 528	47, 482	26, 210	12, 101	4, 165	21, 596	5, 220
						Timber income									
川		林		所	得		854	195	424	175	72	84	27	144	43
退		職		所	得	Retirement income	29, 785	14, 366	125, 658	761	414	594	237	1, 531	506
		総	青	†		Grand Total	17, 119, 728	13, 006, 419	43, 169, 387	2, 723, 494	2, 271, 096	1, 105, 942	842, 536	2, 389, 456	1, 880, 154
\Box															

⁽注) 1 この表は、「(1) 所得種類別内訳」について、所得(総所得金額等)階級別、業種別の内訳を示したものである。

^{2 「}配当所得等」には、特定公社債等に係る利子所得も含まれている。

Note: 1 This table indicates the breakdown by income rank and industry type with regard to "(1) Breakdown by income type".

² Dividend income, etc. includes interest income from public and corporate bonds.

		所	得 階		別人		数				
200万円	IDIF T	250万円		of Persons 300万	by income ra エロト	ank 400万	田以下	500万	田以下	_	/\
Less than 2 m		Less than 2.5		Less than 3		Less than 4		Less than 5		区	分 Type
. ا	主たるもの	ness than 2.0	主たるもの	Less man o	主たるもの	Less than 1	主たるもの	Less than o	主たるもの		1,900
	土たるもの Main		土たるもの Main		生たるもの Main		土たるもの Main		土たるもの Main		
人	人	人	人	人	人	人	人	人	人		
Person	Person	Person	Person	Person	Person	Person	Person	Person	Person	A -1	
57	38	53	38	52	35	84	48	44	31	金融業	Finance 金保 Insur
1, 466 1, 523	1, 082 1, 120	1, 158 1, 211	816 854	1, 004 1, 056	766 801	1, 442 1, 526	1, 159 1, 207	939 983	795 826	保険代理業計	Finance Insurance agent Total
382	133	367	129	360	134	520	212	384	200	不動産業	Real Estate
2,010	1, 156	1, 187	629	751	376	834	378	339	169	料理飲食業	Food, restaurant
173	83	75	32	58	26	77	27	29	2	旅館	Food, restaurant Hotel
2, 183	1, 239	1, 262	661	809	402	911	405	368	171	計	Total 食業
272	169	325	229	330	221	749	544	799	620	病院、診療所	Hospital, clinic Dentist Health E GR
906	762	925	796	1,015	883	2, 178	1, 959	2, 216	2,024	歯 科 医	Dentist
1,831	1,052	1, 297	760	910	540	1,074	637	559	314	その他の医療保健業	Other medical and health
3, 009	1, 983	2, 547	1, 785	2, 255	1, 644	4, 001	3, 140	3, 574	2, 958	計	Total
648	562	754	619	734	619	1,625	1, 347	1,691	1, 353	弁 護 士	Lawyer
995	671	860	627	810	641	1, 404	1, 123	1,009	835	司法書士、行政書士	Judicial scrivener,
1 000	659	1 079	604	991	655	1 960	1 226	1 519	1 140	その他の法務	Other legal affairs specialty 護理等品
1,080	666	1,078	694	331	655	1,869	1, 326	1, 512	1, 140	専門サービス	5017100
1, 561	855	1,841	959	1,831	1,015	3, 580	2, 542	3, 564	2, 856	税理士、公認会計士	Tax account, certified public accountant
1,505	718	1,586	739	1,607	696	3, 051	1,585	2, 377	1, 328	その他の経営	Other management specialty \$ \$\frac{\dagger}{\dagger} \text{ Archive bis}
										専門サービス	service tecc.
729	566	721	542	726	583	1, 275	1,046	1,078	882	不動産専門サービス	
1, 345	1,048	1,227	962	1, 185	975	1,939	1,629	1, 465	1,260	土木建築専門サービス	Civil engineering and construction service
100	66 F 14F	74	40 5 100	77	41	96	63	49	33	獣 医	Veterinarian
7, 963	5, 145	8, 141	5, 182	7, 961	5, 225	14, 839	10, 661	12, 745	9, 687	計	Total Education, learning
6, 983	5,006	4,645	3, 363	2, 969	2, 140	3, 029	2, 133	1, 331	897	教育、学習支援	support
2, 923	1,889	1,765	1, 132	1,069	669	1, 150	749	394	250	洗濯、理容、美容、浴場業	Laundries, barbers, beauty culture, bathhouses
1, 198	772	915	593	635	423	772	510	442	318	その他の対個人サービス業	Other personal services
21 371	9 248	19 265	7 173	19 181	9 133	25 185	15 101	9 77	6 43	廃棄物処理業 自動車整備業	Waste disposal Automobile repair
325	174	218	114	147	88	180	107	95	65	その他の修理業	Other reneir
50	28	36	14	29	11	31	19	25	13	物品賃貸業	Leasing J So.
28, 446	23, 450	20,601	16, 556	15, 183	11, 989	21, 352	16, 645	13,607	10, 270	その他の対事業サービス業	Leasing Other services for business offices Amusement
141	79	103	59	68	39	86	48	31	21	娯 楽 業	Amusement #
9, 655	8,066	7,878	6, 727	6, 410	5, 630	9,007	8,002	5, 517	4, 930	文筆、作曲、美術家	Literature, composition, artist
5, 552	4, 365	3,964	3, 278	2, 978	2, 522	3,870	3, 350	2, 433	2, 110	芸 能 関 係 者	Show business
1,050	884	1,026	824	918	760	1,628	1,388	1, 216	1,077	職業選手、競技	Professional athlete, persons involved in game, professional
1, 181	736	999	616	688	413	1,013	644	569	377	関係者、職業棋士 その他のサービス業	Go player Other services
57, 896	45, 706	42, 434	33, 456	31, 294	24, 826	42, 328	33, 711	25, 746	20, 377	計	Total
23, 592	13, 632	18, 575	10, 433	14, 748	8, 314	20, 861	11, 869	12, 997	7, 728	その他の事業	Other Business
132, 518	82, 939	98, 522	61, 404	74, 986	47, 337	104, 253	68, 310	66, 695	45, 404	事業所得 (再掲)	Operating income (Re-grouped)
442	36	376	21	379	19	565	41	452	28	利 子 所 得	Interest income
114, 958	8, 848	97, 449	6, 747	80, 988	5, 359	122, 376	8, 093	88, 052	5, 697	配当所得等	Dividend income, etc.
73, 157	15, 045	58, 550	10, 025	47, 478	7, 246	66, 637	9, 277	43, 791	4, 932	不動産所得	Real estate income
828, 002	724, 969	751, 408	673, 414	616, 613	557, 318	1, 009, 366	939, 883	735, 351	703, 892	給 与 所 得	Employment income
1,077	194	1,011	172	850	96	1, 318	141	912	96	総合譲渡所得	Comprehensive capital gains
9, 546	1,051	7, 284	615	5, 531	410	7, 701	497	4, 883	196	一 時 所 得	Occasional income
923, 530	766, 702	569, 616	432, 248	363, 880	254, 074	377, 285	222, 073	162, 910	63, 771	雑 所 得	Miscellaneous income
-	_	_	_	-	_	-	_	_	_	(損益通算等による差額)	(Difference by aggregation of profit and loss, etc.)
2, 083, 230	1, 599, 784	1, 584, 216	1, 184, 646	1, 190, 705	871, 859	1, 689, 501	1, 248, 315	1, 103, 046	824, 016	計	Total
94	20	88	25	81	14	186	24	168	13	分離短期譲渡所得	Short term separate capital gains
933	204	750	151	648	102	1, 052	142	917	103	分離長期譲渡所得	Long term separate capital gains
	4, 050									株式等の譲渡所得等	
22, 233		20, 392	3, 265	18, 151	2, 631	31, 680	4, 426	25, 540	3, 332		Capital gains of stocks,etc.
110	20	68	1 160	52	1 260	2 045	9	37	1 447	山 林 所 得	Timber income
1, 936	857 1, 604, 935	2, 132 1, 607, 646	1, 160	2, 165	1, 269	3, 945	2, 178	2,978	1, 447	退職所得 総計	Retirement income
2, 108, 536			1, 189, 255	1, 211, 802	875, 884	1, 726, 427	1, 255, 094	1, 132, 686	828, 914	総計	Grand Total

(4) 所得種類別 (業種別) 人員、所得金額 (還付申告をした者) (その2の1)

Number of income earners and amount of income by income type (business type) (Filing returns for refund) <2-1>

		per of income earners and am	ount of income by income	line type (b)	usiness ty	pe) (Filing 所		r refund)、 皆 級	別 /	. 員	数		
							Numb	er of Person	ns by incom	e rank			
		区 分		600万			円以下		円以下		7円以下	1,200万	
		Туре		Less than 6		Less than 7	million yen	Less than 8	million yen	Less than 10	0 million yen	Less than 12	主たる
					主たるもの Main		主たるもの Main		主たるもの Main		主たるもの Main		土だる Ma
**	- 75	得		人 Person	人 Person	人 Person	人 Person	人 Person	人 Person	人 Person	人 Person	人 Person	F
業 B &		(農 業	Operating income	42, 249 3, 356	29, 938 475	28, 328 1, 994	20, 523	18, 906 821	14, 357 113	23, 807 614	18, 558 92	13, 693 269	10, 7
Agriculture, Forestry and Fishing	農水	林業	Agriculture Forestry	3, 350	415	1, 994	214	2	1	- 014	- 92	209	
and F	産林業	漁業、水産養殖業	Fishery, Aquaculture	121	59	54	27	35	13	27	11	11	
shing		計	Total	3, 480	534	2, 052	243	858	127	641	103	280	
	鉱	業	Mining	_	_	-	_	-	_	-	_	-	
Con		(総合工事業	General construction	257	163	143	92	78	55	78	41	22	
Construction	建設	職別工事業	Construction by type	347	207	168	97	81	46	77	42	25	
tion	業	し設 備 工 事 業	Equipment work	177	108	70	42	33	21	29	15	11	
		計	Total Foodstuffs wholesaling	781	478	381	231	192	122	184	98	58	
		食料品製造卸売業	manufacturer	13	7	5	2	3	1	7	3	1	
		繊維 工業	Textile	9	8	7	4	2	1	-	-	1	
		製材、木製品、建材製造卸売業	Lumber, wood products, building materials wholesaling manufacturer	10	6	2	_	1	1	2	2	-	
		鉄鋼、非鉄金属、 金属製品製造卸売業	Iron and steel, non-ferrous metals, metal products wholesaling manufacturer	7	3	4	2	2	1	4	1	1	
	製	機械器具製造卸売業	General machinery wholesaling manufacturer	18	10	7	4	3	3	4	2	2	
×		印 刷 業	Printing	6	5	6	5	1	1	4	3	2	
Manufacturing	造	雑貨、一般用具類 製 造 卸 売 業	General merchandise, general tool wholesaling manufacturer	7	6	5	3	1	-	2	1	5	
ring		その他の製造卸売業	Other wholesaling manufacturer	270	17	162	10	85	2	126	8	55	
	業	食品受託加工業	Processing on food commission	-	-	2	1	2	-	-	-	-	
		繊維受託加工業	Processing on textile commission	5	1	6	3	2	-	1	-	2	
		金属受託加工業	Processing on metal commission	26	11	11	4	7	3	5	1	3	
		機械部品受託加工業	Processing on machine parts commission	11	4	4	2	1	1	3	_	2	
		印刷関連受託加工業	Printing or other related	10	6	5	4	2	2	1	_	1	
		その他の受託加工業	business commission Processing on others		7	12	9			7	3	3	
		計	commission Total	403	91	238	53	4 116	1 17	166	24	78	
		飲食料品卸売業	Foodstuffs and beverages	13	2	8	1	7	1	6	1	4	
		繊維、身まわり品卸売業	Textiles, clothing, and	7	4	5	3	2	1	4	3	1	
W	卸		accessories Lumber, furniture, building										
Wholes	売	⟨ 木材、家具、建材卸売業	materials	12	3	12	7	4	2	9	2	3	
ale	業	機械器具類卸売業	Machinery and appliances General merchandise and	25	15	15	9	8	6	5	4	1	
	-14	雑貨類、一般用具類卸売業 その他の卸売業	general tools Others	19 32	11	7 29	6 11	8 17	6 7	4 19	2 4	3 5	
		計	Total	108	43	76	37	46	23	47	16	17	
		各種商品小売業	General merchandise	6	2	5	2	-	_	2	1	1	
		飲食料品小売業	Foodstuffs and beverages	92	34	60	27	25	8	36	11	23	
		繊維、衣服、	Textiles, clothing, and accessories	39	17	30	16	10	6	10	5	6	
		家 具 小 売 業	Furniture	5	4	3	2	-	-	-	-	-	
	小	雑貨類、日用具類小売業	General merchandise, articles for daily use	253	173	204	170	147	119	255	219	123	
R	+	機械器具小売業	General machinery	59	32	37	17	17	6	10	2	8	
Retail	売	その他の小売業食料品製造小売業	Others Groceries manufacturing	125 20	47 11	72 10	22 4	48 2	8 -	51 4	13 1	19 3	
	業	衣服、繊維製身まわり品製造小売業	Clothing, textiles and accessories manufacturing	2	1	4	3	2	2	2	1	=	
		家具、建具製造小売業	Furniture, building materials manufacturing	10	4	3	1	1	1	1	1	-	
		日用具類製造小売業	Articles for daily use manufacturing	4	1	3	1	1	-	1	-	1	
		その他の製造小売業	Other manufacturing	10	4	7	1	6	-	5	2	5	
2 E		` 計	Total	625	330	438	266	259	150	377	256	189	
ormat.	情通 信	情報サービス業	Information service	21	12	13	7	7	5	6	6	2	
Information and Communications	報業	新聞、出版業計	Newspaper, publishing Total	13 34	10 22	8 21	7 14	7 14	5 10	4 10	3 9	1 3	
	VEP	道路運送業	Road transport	84	33	35	8	26	6	21	4	7	
Transport	運 輸	水運業	Transport by water	8	2	3	2	1	_	-	-	2	
ort	業	計	Total	92	35	38	10	27	6	21	4	9	

(注) この表は、「(1) 所得種類別内訳」について、所得(総所得金額等)階級別、業種別の内訳を示したものである。

 $Note: This table \ indicates \ the \ breakdown \ by \ income \ rank \ and \ industry \ type \ with \ regard \ to \ ``(1) \ Breakdown \ by \ income \ type''.$

		所		皆 級 er of Persor	别 人		数			
1,500万	可以下	2,000万		3,000万		5,000万	円以下	1億円	以下	区分
Less than 15	5 million yen	Less than 20	million yen	Less than 30	million yen	Less than 50	million yen	Less than 10	0 million yen	Type
	主たるもの		主たるもの		主たるもの		主たるもの		主たるもの	
	Main 人	人	Main 人	人	Main	人	Main 人	人	Main	
Person 11, 432	Person 8, 913	Person 8, 034	Person 5, 856	Person 4, 220	Person 2, 702	Person 1, 362	Person 750	Person 506	Person 286	事業所得 Operating income
182	26	130	19	63	1	35	3	7	1	農 業 Agriculture 農水 Broader: 農水
-	_	1	-	-	-	-	-	-	-	株 業 Forestry 産 が dialiture 産 産 が な な な な な な な な な な な な な な な な な
11 193	26	2 133	2 21	1 64	1	1 36	3	7	1	農林業 Agriculture ## Agriculture ## Agriculture ## ## ## ## ## ## ## ## ## ## ## ## ##
195	20	-	21	04	'	30	J	,	_	
	_		_	_	_	_	_	_]
12 7	9	14	3 2	3 2	1	2	_	2	_	総合工事業 General construction This is a second of the construction by type This is a second of the construction by the construction
8	1 2	11 3	1	6	1	3	_	1	_	だって 事業 General Construction by type 職 別 工 事 業 Construction by type 設 備 工 事 業 Equipment work 業 Equipment work
27	12	28	6	11	2	5	-	3	-	計 Total
-	-	-	-	1	1	-	-	-	-	食料品製造卸売業 Foodstuffs wholesaling manufacturer
-	-	-	-	-	-	-	-	_	-	繊維 工 業 Textile
1	-	1	1	-	-	-	_	-	-	製材、木製品、 Lumber, wood products, building materials wholesaling manufacturer
1	-	1	-	1	-	-	-	-	-	鉄鋼、非鉄金属、 Iron and steel, non-ferrous metals, metal products wholesaling manufacturer
1	_	_	_	1	_	_	_	_	_	機械器具製造卸売業 General machinery wholesaling amountacturer 製
	_	1	_	_	_	_	_	_	_	印 刷 業 Printing
										Ma
2	1	-	_	_	_	-	_	_	_	雜貨、一般用具類 General merchandise, 製造 卸売業 manufacturer
51	1	58	1	58	-	43	-	19	-	その他の製造卸売業 Other wholesaling manufacturer ロール
-	-	-	-	_	-	-	-	-	-	食品受託加工業 Processing on food commission 業
_	-	1	-	_	_	-	_	_	-	繊維受託加工業 Processing on textile commission
1	_	1	_	_	_	_	_	_	_	A 届 恶 彰 加 丁 宏 Processing on metal
_	_	1	_	2	1	_	_	_	_	推放如凡严彰加丁攀 Processing on machine parts
		1		۷	1					District and the state of
_	_	_	_	-	_	_	_	_	_	印刷関連受託加工業 Printing or other related business commission Processing on others
3 60	2	3 67	2	1 64	2	43	_	19	_	その他の受託加工業 rocessing on others commission Total
		07	2	2		40		13		飲食料品卸売業 Foodstuffs and beverages
1				4						Toutiles elething and
1	_	_	_	_	_	_	_	_	_	繊維、身まわり品卸売業 accessories 卸
3	1	1	1	_	-	1	-	-	-	木材、家具、建材卸売業 Lumber, furniture, building materials
2	_	2	2	1	-	-	-	-	-	Connect manchanding and
1	1	1	1	-	-	-	_	_	_	和貝類、 IX 用 只規即 光来 general tools
5 12	2	2 6	4	2 5	_	1	_	_	_	その他の卸売業 Others 計 Total
1	-	_	_	_	-	-	-	_	_	各種商品小壳業 General merchandise
14	1	10	-	4	-	2	-	1	_	飲食料品小壳業 Foodstuffs and beverages
2	1	3	-	3	1	-	-	_	_	繊維、衣服、 Textiles, clothing, and 身まわり品小売業 accessories
-	-	1	-	-	-	-	-	_	-	家具小壳業 Furniture
117	103	70	62	32	22	8	7	4	1	雑貨類、日用具類小売業 General merchandise, articles for daily use
5	1	2	-	1	-	-	-	_	_	機 ★ 児 目 小 吉 娄 (··································
18 4	2	17 3	_	7	1	3	_	1	-	機 做 語 兵 小 元 業 Greeria macrinery そ の 他 の 小 売 業 Others 食料品製造 小 売業 Greeries manufacturing
4		٥								衣服、繊維製身ま Clothing, textiles and
-		_	_	_	-	-	_	_	_	わり品製造小売業 accessories manufacturing
-	-	2	-	-	-	-	-	-	-	家具、建具製造小売業 Furniture, building materials manufacturing
-	-	-	-	1	1	1	-	-	-	日用具類製造小売業 Articles for daily use manufacturing
161	100	100	- 62	1	- 25	1 15	- 7	-	-	その他の製造小売業 Other manufacturing
161	108	109	62	49	25	15	7	6	1	Total
2	1	2	-	1	_	-	_	_	_	情報サービス業 Information service 情通 manufactor 情通 Manufactor 情
3	1 2	2		1 2	_	_	_	_	_	情報サービス業 Information service 新聞、出版業 Newspaper, publishing 計 Total
4	_	3	_	3	-	1	_	_	-	道路運送業 Road transport 運 ran
3	-	1	-	_	-	-	_	_	-	水 運 業 Transport by water 輸 ns po
7	-	4	_	3	-	1	-	_	_	計 Total 業 [‡]

(4) 所得種類別 (業種別) 人員、所得金額 (還付申告をした者) (その2の2)

Number of income earners and amount of income by income type (business type) (Filing returns for refund) <2-2>

						int of income by incom			所	得「	谐 級	別	員	数		
							C00-T	mn7	700T		er of Person				1 000-	
			区		分		600万			円以下	800万			7円以下	1,200万	
				Type			Less than 6		Less than 7	million yen	Less than 8		Less than 10	0 million yen	Less than 12	
								主たるもの Main		主たるもの Main		主たるもの Main		主たるもの Main		主たるもの Main
Н							人	人	人	人	人	人	人	人	人	人
							Person	Person	Person	Person	Person	Person	Person	Person	Person	Person
	金(Enance and Insurance	: 1	金	融	業	Finance	32	22	16	13	12	8	19	18	17	12
	nce 融 i	険し	保 険	代 理	業	Insurance agent	581	492	390	343	212	176	250	215	93	75
		~	≠ 1	計	ж	Total	613	514	406	356	224	184	269	233	110	87
	不业	+	動	産	業	Real Estate	233	144	139	79	79	50	106	51	38	25
	料理飲食 Restaurant, Hotel business		料理	飲食	業	Food, restaurant	144	65	75	30	44	8	70	13	26	6
	aurant, Ibusine	馆(旅		館	Hotel	16	7	9	1	5	1	8	-	8	2
	食			計		Total	160	72	84	31	49	9	78	13	34	8
	H M	_ (病院	、診療	所	Hospital, clinic	796	646	798	658	827	694	1,532	1, 277	1, 254	1,063
	Medical 医{	呆 建	歯	科	医	Dentist	2, 194	2,053	1,973	1,888	1, 727	1,654	2, 692	2, 562	1,830	1,739
	and 療			の医療保険	-	Other medical and health	242	136	138	72	70	32	73	26	40	17
				計		Total	3, 232	2, 835	2, 909	2, 618	2, 624	2, 380	4, 297	3, 865	3, 124	2, 819
		1	弁	護	士	Lawyer	1,610	1, 286	1, 243	993	1,086	855	1,580	1, 254	1,039	836
	_ 弁税	建		士、行政書		Judicial scrivener,	687	568	429	354	272	214	318	257	125	87
	awve			エ、11 政章 他 の 法	務	administrative scrivener Other legal affairs specialty					212	214	910			
	護理	梁		世ービ	カス	Other legal affairs specialty service	1, 224	999	982	830	717	633	1,067	929	589	521
	is 理 士 等	±	税理士、	、公認会計	十士	Tax account, certified public accountant	3, 315	2, 758	3, 011	2, 494	2, 755	2, 275	4, 327	3, 614	3, 118	2,662
	= >> 8 /u/s	. \		他の経	営	Other management specialty									070	
	等			サービ	ス	service	1,716	1,012	1, 124	677	747	447	767	412	373	176
	<u> </u>		不動産	専門サート	ごス	Real estate specialty service	783	675	578	473	434	368	492	425	231	205
			土木建築	と専門サーヒ	゛ス	Civil engineering and construction service	913	811	544	483	349	322	381	344	144	133
		1	獣		医	Veterinarian	36	22	19	8	9	3	11	1	4	_
			,	計		Total	10, 284	8, 131	7, 930	6, 312	6, 369	5, 117	8, 943	7, 236	5, 623	4, 620
			教育、	学 習 支	援	Education, learning support	634	413	363	219	207	117	199	87	102	28
			洗濯、理名	容、美容、浴 ^場	景業	Laundries, barbers, beauty culture, bathhouses	194	107	83	46	52	18	54	18	30	4
			その他の対	対個人サービス	業	Other personal services	226	170	121	92	67	46	66	45	34	20
				物処理	業	Waste disposal	2	1	5	1	4	1	2	-	-	_
				車整備	業	Automobile repair	41	18	11	6	6	4	9	2	2	2
	s +	٠	その他物品	也の修理 賃貸	業	Other repair Leasing	32 15	19	27 8	14 4	13 10	10 1	5 9	1 2	3	_
	vice L	. 1		・・貝 - 貝 対事業サービス	,,,	Other services for business	7, 475	6, 056	4, 721	3,860	2, 817	2, 426	3, 133	2, 746	1,502	1, 316
	du ス		娯	楽	*業	offices Amusement	9	3	9	3,000	7	3	5, 100	2, 140	1, 502	2
	業			作曲、美術		Literature, composition, artist	3, 251	2, 901	1, 967	1, 781	1, 166	1,042	1, 311	1, 147	571	477
			芸 能	関係	者	Show business	1,384	1,210	854	747	593	511	658	591	344	293
				選手、競		Professional athlete, persons involved in game, professional	931	836	672	586	460	427	568	534	361	342
				、職業棋		Go player										
		1	、その他の	のサービス	く業	Other services	300	189	195	126	107	66	116	75	42	19
				計		Total	14, 494	11, 926	9, 036	7, 486	5, 509	4, 672	6, 135	5, 250	2, 996	2, 503
	そ	の	他	の事	業	Other Business	7, 710	4, 783	4, 580	2, 787	2, 540	1, 490	2, 533	1, 400	1, 134	504
事	業が	ŕ :	得 (再 掲)	Operating income (Re-grouped)	42, 249	29, 938	28, 328	20, 523	18, 906	14, 357	23, 807	18, 558	13, 693	10, 776
利		子	j	所	得	Interest income	315	11	225	10	178	5	337	18	241	6
配	当		所	得	等	Dividend income, etc.	59, 468	3, 947	42, 535	2,867	29, 536	2, 268	37, 903	3, 135	22, 502	1,785
不	動		産	所	得	Real estate income	28, 293	2, 356	19, 628	1, 115	14, 445	646	18, 517	562	12,680	279
給		与	j	所	得	Employment income	547, 593	531, 804	406, 880	396, 924	277, 297	270, 012	327, 857	317, 557	185, 377	178, 765
総	合	部	護 渡	所	得	Comprehensive capital gains	654	32	511	22	396	9	551	14	405	12
_		時	ī	所	得	Occasional income	3, 211	87	2, 172	52	1, 441	36	1, 754	51	1,041	16
雑		•	所		得	Miscellaneous income	75, 650	16, 129	44, 359	4, 578	30, 760	1,669	40, 148	1, 216	26, 442	389
l .	損 益 通	算	等によ	くる差額		(Difference by aggregation of profit and loss, etc.)	_	-	-	_	_	-	-	_	-	-
			計			Total	757, 433	584, 304	544, 638	426, 091	372, 959	289, 002	450, 874	341, 111	262, 381	192, 028
分	離短	Ž.	期譲	渡所	得	Short term separate capital gains	179	9	135	8	85	6	140	7	111	10
分	離長		期譲	渡所	得	gains Long term separate capital gains	816	83	645	67	625	57	826	92	533	72
株	式 等	の	譲渡		等	Capital gains of stocks,etc.	19, 830	2, 564	15, 201	1, 968	10, 953	1, 483	14, 304	2, 172	8, 604	1, 395
										1, 200		1, 700			· ·	1,000
山退		林職		所 所	得得	Timber income Retirement income	2 211	1 002	1 686	747	1 310	619	2 031	979	1 200	538
747		^戦		∄ }†	17		2, 211 780, 499	1,002 587,963	1, 686 562, 333	747	1,310	612 291, 160	2, 031		1, 290 272, 928	194, 043
		1/4/25	ā	"		Grand Total	700, 499	307, 903	JUZ, 333	428, 881	385, 942	ZJI, 10U	468, 187	344, 362	212, 928	154, 043
	(注)		この表に	±. 「(1)		種類別内訳」につい		具(総所得			単種別のP					

⁽注) 1 この表は、「(1) 所得種類別内訳」について、所得(総所得金額等)階級別、業種別の内訳を示したものである。

^{2 「}配当所得等」には、特定公社債等に係る利子所得も含まれている。

Note: 1 This table indicates the breakdown by income rank and industry type with regard to "(1) Breakdown by income type".

 $^{2\;}$ Dividend income, etc. includes interest income from public and corporate bonds.

		所	得 『		别 人		数			
1,500万	T円以下 I	2,000万		er of Person 3,000万	ns by income 門以下	e rank 5, 000万	7円以下	1億円	以下	区 分
	5 million yen		million yen	Less than 30			million yen	Less than 10		Type
	主たるもの		主たるもの		主たるもの		主たるもの		主たるもの	
	Main		Main		Main		Main		Main	
人 Person	人 Person	人 Person	人 Person	人 Person	人 Person	人 Person	人 Person	人 Person	人 Person	
10	5	3	-	1	-	3	-	2	1	金融業 Finance 保険代理業 Insurance agent
51	38	27	18	14	6	2	1	-	-	
61	43	30	18	15	6	5	1	2	1	計 100al
18	10	12	7	10	1	_	_	3	_	不動産業 Real Estate
21	7	18	2	9	-	2	=	1	-	料理飲食業 Food, restaurant 料筋 Hacatalus 理論
1	-	-	-	4	-	-	-	1	_	旅館 Hotel 数 館 Hotel 数 金 ****
22	7	18	2	13	-	2	-	2	_	計 Total 食業 [®]
1, 329	1, 108	1,028	759	455	279	126	53	30	15	病院、診療所 Hospital, clinic FC R S E
1, 497	1, 404	770	705	216	188	25	14	8	-	病院、診療所 Hospital clinic 医保健 は 科 医 Dentist その他の医療保健業 Other medical and health
51	8	35	5	27	4	6	2	2	-	
2, 877	2, 520	1, 833	1, 469	698	471	157	69	40	15	言十 Total
946	764	727	562	462	321	250	171	160	144	弁 護 士 Lawyer
80	38	54	28	23	6	6	3	1	1	司法書士、行政書士 Judicial scrivener, administrative scrivener 弁税建 Lawy
466	416	332	292	196	173	74	61	37	32	その他の法務 Other legal affairs specialty 専門サービス service 護理築 ⁽²⁾ Tax
2, 979	2, 558	2, 478	2,073	1, 515	1, 192	400	288	83	52	
		4,410	۵,010	1, 515			400		02	
235	77	195	44	105	18	38	1	20	-	その他の経営 Other management specialty 専門サービス service 等 ない である A children になっています。 Charles では、 The Management specialty を では、 The Management specialty を すいます では、 The Management specialty を すいます は The Management specialty を すいます になっています。 The Management specialty を まいます になっています になっています。 The Management specialty specialty を まいます になっています になっていま
205	177	106	94	29	21	4	2	2	-	不動産専門サービス Real estate specialty service
104	91	54	51	17	15	4	2	2	1	土木建築専門サービス Civil engineering and construction service
8	-	5	1	4	-	1	=	-	-	獣 医 Veterinarian
5, 023	4, 121	3, 951	3, 145	2, 351	1, 746	777	528	305	230	言十 Total
70	13	39	8	19	4	5	2	-	-	教育、学習支援 Education, learning support
19	5	11	1	11	-	3	-	3	-	洗濯、理容、美容、浴場業 Laundries, barbers, beauty culture, bathhouses
28	15	14	4	5	-	3	=	=	-	その他の対個人サービス業 Other personal services
1 1	_	2	_	_	_	_	_	_	_	廃棄物処理業 Waste disposal 自動車整備業 Automobile repair
1	1	2	-	-	-	-	-	-	-	その他の修理業 Other repair ユ
3	-	6	-	3	-	-	-	1	-	物品賃貸業 Leasing サ gervior
1,016	856	450	358	129	76	32	9	4	1	物 品 賃 貸 業 Leasing その他の対事業サービス業 Other services for business offices 娯 楽 者 Amusement 業 Amusement 業 **
4	1	-	- 017	- 1.45	- 117	2	- 0.4	-	-	I *
401 233	316 208	266 166	217 128	145 81	117 59	44 34	34 23	15 14	7 9	文筆、作曲、美術家 Literature, composition, artist 芸 能 関 係 者 Show business
										職業選手 競技 Professional athlete, persons
347	327	271	249	166	146	70	61	27	18	関係者、職業棋士 Go player
29	10	24	4	9	1	-	-	4	_	その他のサービス業 Other services
2, 153	1, 752	1, 252	969	568	403	193	129	68	35	青十 Total
815	308	589	151	367	45	127	13	51	3	その他の事業 Other Business
11, 432	8, 913	8, 034	5, 856	4, 220	2, 702	1, 362	750	506	286	事業所得(再掲) Operating income (Re-grouped)
283	1	302	4	336	-	259	-	211	1	利 子 所 得 Interest income
17, 822	1, 454	15, 974	1, 130	13, 139	489	6, 324	133	2,901	106	配 当 所 得 等 Dividend income, etc.
11, 292	214	10, 788	125	9, 389	56	4, 168	15	1,770	9	不動産所得 Real estate income
146, 466	140, 409	122, 916	118, 071	84, 406	81, 346	30, 166	28, 862	10, 748	10, 029	給 与 所 得 Employment income
436	7	366	5	244	5	108	-	56	1	総合譲渡所得 Comprehensive capital gains
864	14	845	10	721	6	515	2	831	1	一 時 所 得 Occasional income 維 所 得 Miscellaneous income
25, 166	232	25, 243	137	19, 495 –	92	8, 534	37	3, 759	48	雑 所 得 Miscellaneous income (損益通算等による差額) (Difference by aggregation of profit and loss, etc.)
213, 761	151, 244	184, 468	125, 338	131, 950	84, 696	51, 436	29, 799	20, 782	10, 481	
118	12	116	11	86	UT, USU —	51, 430	29, 799	38		計 Total 分離短期譲渡所得 Short term separate capital gains
627	106	579	95	545	108	248	56	158		分離長期譲渡所得 Long term separate capital gains
8, 112	1, 362	7, 306	1, 263	5, 818		3, 012	631	1, 585	412	株式等の譲渡所得等 Capital gains of stocks,etc.
			1, 400		1,028		091		414	
11 1, 481	2 649	9 1, 459	570	8 1, 304	577	2 561	315	2 286	201	山林所得Timber income 退職所得Retirement income
224, 110	153, 375	1, 459	127, 277	1, 304	86, 409	55, 317	30, 810	22, 851	11, 146	ル
		100,007	141,411	100, /11	00, 400	00, 017	00,010	22,001	11, 140	ητο p i Grand Total

(4) 所得種類別 (業種別) 人員、所得金額 (還付申告をした者) (その3の1)

						所	得 Nun	階 級 nber of Pers	别 sons by inco	人 員 me rank			
		区 分		2億日	円以下	5 億日	円以下		円以下	20億日	50億日	り以下	
		Type		Less than 20	00 million yen	Less than 50	0 million ven	Less than	I billion ven	Less than 5	2 billion yen	Less than 5	Shillion v
					主たるもの		主たるもの		主たるもの		主たるもの		主たる
					Main		Main		Main		Main		Mair
	-r /m			人 Person	人 Person	人 Person	人 Person	人 Person	人 Person	人 Person	人 Person	人 Person	P
	所得		Operating income	163	107	35	19	3	2	3	-		
Agriculture, Forestry and Fishing	農水	農業	Agriculture Forestry	1	_	_	_	_	_	_	_	_	
dture, xy and	産林業	\\\\\\\\\\\\\\\\\\\\\\\\\\\\\\\\\\\\\\	Fishery, Aquaculture	_	_	-	_	_	_	-	_	_	
_	111 34	計	Total	1	-	-	-	-	-	-	-	_	
鉱		業	Mining	_	-	-	-	-	-	-	-	_	
δ	Z .	(総合工事業	General construction	-	-	-	_	-	-	-	-	-	
Construction	建設	職別工事業	Construction by type	_	-	-	-	-	-	-	-	-	
iction	業	し設 備 工 事 業 計	Equipment work Total	_	_	-	-	_	_	_	_	_	
		食料品製造卸売業	Foodstuffs wholesaling	_	_	_	_	_	_	_	_	_	
		繊維工業	manufacturer Textile	_	_	_	_	_	_	_	_	_	
		製材、木製品、	Lumber, wood products, building materials wholesaling manufacturer	-	-	-	_	-	-	-	-	-	
		鉄鋼、非鉄金属、 金属製品製造卸売業	Iron and steel, non-ferrous metals, metal products wholesaling manufacturer	-	-	-	_	-	-	-	-	-	
	製	14 14 11 F #1 14 70 ± 24	General machinery										
	~	機械器具製造卸売業即制制業	wholesaling manufacturer Printing	_	_	_	_	_	_	_	_	_	
Manufacturing	\#±	雑貨、一般用具類	General merchandise, general tool wholesaling	_	_	_	_	_	_	_	_	_	
acturi	造	製造卸売業	manufacturer Other wholesaling										
ng		その他の製造卸売業	manufacturer Processing on food	6	-	1	-	-	_	_	-	_	
	業	食品受託加工業	commission	-	-	-	-	-	-	-	-	-	
		繊維受託加工業	Processing on textile commission	_	-	-	-	-	-	_	-	-	
		金属受託加工業	Processing on metal commission	_	-	-	-	-	-	-	-	-	
		機械部品受託加工業	Processing on machine parts commission	-	-	-	-	-	-	-	-	-	
		印刷関連受託加工業	Printing or other related business commission	-	-	-	-	-	-	-	-	-	
		その他の受託加工業	Processing on others commission	_	-	-	-	-	-	-	-	-	
		計	Total	6	-	1	-	-	-	-	-	-	
		飲食料品卸売業	Foodstuffs and beverages	-	-	-	-	-	-	-	-	-	
	±π	繊維、身まわり品卸売業	Textiles, clothing, and accessories	_	-	-	-	-	-	-	-	-	
Wh	卸	木材、家具、建材卸売業	Lumber, furniture, building materials	_	-	-	-	-	-	-	-	_	
Wholesale	売	機械器具類卸売業	Machinery and appliances	_	_	_	_	_	_	_	_	_	
le	業	雑貨類、一般用具類卸売業	General merchandise and	_	_	_	_	_	_	_	_	_	
		その他の卸売業	general tools Others	_	-	_	_	_	_	_	_	_	
		計	Total	-	-	-	-	-	-	-	-	-	
		各種商品小売業	General merchandise	_	-	-	_	-	-	-	-	-	
		飲食料品小売業繊維、衣服、	Foodstuffs and beverages Textiles, clothing, and	_	_	_	_	_	_	_	-	_	
		身まわり品小売業	accessories Furniture	_	_	_	_	_	_	_	-	_	
	/ \	家具 小売業 雑貨類、日用具類小売業	General merchandise,	2	- 1	_	_	_	_	_	_	_	
	.1.	機械器具小売業	articles for daily use General machinery	_	_	_	_	_	_	_	_	_	
Retail	売	その他の小売業	Others	1	1	-	-	-	-	-	-	-	
2		食料品製造小売業 衣服、繊維製身ま	Groceries manufacturing Clothing, textiles and	_	_	_	_	-	_	_	_	_	
	業	わり品製造小売業 家具、建具製造小売業	accessories manufacturing Furniture, building	_	_	_	_	_	_	_	_	_	
		日用具類製造小売業	materials manufacturing Articles for daily use manufacturing	_	_	_	_	_	_	_	_	_	
		その他の製造小売業	Other manufacturing	1	_	_	_	_	_	_	_	_	
- 1		計	Total	4	2	-	-	-	-	-	-	-	
nforma	情通	√情報サービス業	Information service	-	-	-	-	-	-	-	-	-	
Information and Communications	信 報業	新聞、出版業	Newspaper, publishing	-	-	-	-	-	-	-	-	-	
_		計 数 運 洋 業	Total	_	_	_	_	_	_	_	-	_	
Transport	運 輸	道路運送業水 運業	Road transport Transport by water	_	_	_	_	_	_	_	_	_	
rods	業	計	Total		_	_	_	_	_	_	_	_	

 $Note: This \ table \ indicates \ the \ breakdown \ by \ income \ rank \ and \ industry \ type \ with \ regard \ to \ ``(1) \ Breakdown \ by \ income \ type".$

	晶階級 ber of Persons		員 数 rank	(別掲) 損失	<u></u> た額のある者			
100億円	円以下	100億	円超	(Separate tabula with		Z		
ess than 10	billion yen	Over 10 b	illion yen	人員	損失額		Type	
	主たるもの		主たるもの	Number of taxpayers	Amount of losses			
人	Main 人	人	Main	人 人	百万円			
Person	Person	Person	Person	Person	Million yen	事業所得	0	
_	-	_	_	728, 155	625, 089		Operating income	m h-
-	-	_	_	337, 822	198, 940	農業	Agriculture Forestry	農水 Figure
_	_	_	_	302 5, 162	339 6, 622	林業、水産養殖業	Fishery, Aquaculture	產 shing shi
_	-	_	_	343, 286	205, 901	計	Total	Agriculture, Forestry and Fishing 水産業
_	_	_	_	11	324	鉱業	Mining	ά
_	_	_	_	4, 405	4, 751	総合工事業	General construction	
_	_	_	_	5, 849	5, 094	職別工事業	Construction by type	建 設 業
-	-	-	-	2, 426	1,850	設備工事業	Equipment work	武 uction
-	-	-	-	12, 680	11, 696	計	Total	
-	-	-	-	908	1, 457	食料品製造卸売業	Foodstuffs wholesaling manufacturer	
-	-	-	-	595	647	繊 維 工 業	Textile	
-	-	-	-	849	1, 170	製材、木製品、建材製造卸売業	Lumber, wood products, building materials wholesaling manufacturer	
-	-	_	-	355	374	鉄鋼、非鉄金属、 金属製品製造卸売業	Iron and steel, non-ferrous metals, metal products wholesaling manufacturer	
_	_	_	_	451	410	機械器具製造卸売業	General machinery	製
_	_	_	_	441	304	機械奋兵聚垣即尤来 印 刷 業	wholesaling manufacturer Printing	
-	-	-	-	692	635	雑貨、一般用具類製造卸売業	General merchandise, general tool wholesaling manufacturer	Manufacturing
_	_	_	_	3, 298	5, 016	その他の製造卸売業	Other wholesaling	wing
_	_	_	_	219	204	食品受託加工業	manufacturer Processing on food	
							commission Processing on textile	業
_	_	_	_	638	489	繊維受託加工業	commission Processing on metal	
-	-	-	_	758	737	金属受託加工業	commission	
-	-	-	-	442	432	機械部品受託加工業	Processing on machine parts commission	
-	-	-	-	261	223	印刷関連受託加工業	Printing or other related business commission	
-	-	-	-	688	743	その他の受託加工業	Processing on others commission	/
-	-	-	-	10, 595	12, 840	計	Total	
-	-	_	_	942	1, 297	飲食料品卸売業	Foodstuffs and beverages)
_	_	_	_	755	803	繊維、身まわり品卸売業	Textiles, clothing, and	
		_					accessories Lumber, furniture, building	卸
_	-	_	_	817	955	木材、家具、建材卸売業	materials	· 売 Wholess
-	-	-	-	666	694	機械器具類卸売業	Machinery and appliances	=
-	-	-	-	1,022	909	雑貨類、一般用具類卸売業	General merchandise and general tools	業 *
-	-	-	-	1, 293	1, 561	その他の卸売業	Others)
-	-	-	-	5, 495	6, 219	計	Total	•
-	-	-	_	677	638	各種商品小売業	General merchandise	
-	-	-	_	9, 998	9, 504	飲食料品小売業繊維、衣服、	Foodstuffs and beverages Textiles, clothing, and	
-	-	-	-	4, 332	4, 442	身まわり品小売業	accessories	
-	-	-	-	265	337	家 具 小 売 業	Furniture General merchandise,	
-	-	-	-	9, 539	9, 896	雑貨類、日用具類小売業	articles for daily use	小
_	_	_	_	2, 684 11, 516	2, 785 11, 509	機械器具小売業その他の小売業	General machinery Others	Retail
-	-	_	-	2, 251	2, 327	食料品製造小売業	Groceries manufacturing	元 ä
-	-	-	-	426	385	衣服、繊維製身まわり品製造小売業	Clothing, textiles and accessories manufacturing	業
-	-	-	-	639	563	家具、建具製造小売業	Furniture, building materials manufacturing	
-	-	-	-	545	425	日用具類製造小売業	Articles for daily use manufacturing	
-	-	-	_	1, 334	1,063	その他の製造小売業	Other manufacturing	
-	-	-	-	44, 206	43, 875	計	Total	CH
-	-	-	-	270	250	情報サービス業	Information service	Information and Communications 通信業
-	-	-	-	170	131	新聞、出版業	Newspaper, publishing	f ation at an ication at 業 業 業 業
_	-	-	-	440	380	計	Total	
				4 000	9 979	光 的 定 光 来		I 7
-	-	-	_	4, 328 86	3, 272 142	道 路 運 送 業 水 運 業	Road transport Transport by water	Transport

(4) 所得種類別 (業種別) 人員、所得金額 (還付申告をした者) (その3の2)

Number of income earners and amount of income by income type (business type) (Filing returns for refund) <3-2>

								nt of income by income	-J p - (所 得	階	級 別 ersons by inc	人 員	数		
				区		,	分		2億	円以下	5 億 F	月以下	10億月		20億F	円以下	50億円]以下
					Туре		/,			00 million yen			Less than 1		Less than 2	2 billion yen	Less than 5	
										主たるもの		主たるもの		主たるもの		主たるもの	[主たるもの
										Main		Main		Main		Main		Main
									人 Person	人 Person	人 Person	人 Person	人 Person	人 Person	人 Person	人 Person	人 Person	A. Person
	Finance Insuran	金保	(金		融		業	Finance	1	-	-	-	-	-	_	-	-	_
	e and	険 融 業	保		代 計	理	業	Insurance agent Total	- 1	-	_	_	_	-	_	-	-	_
	7	下	動		産		業	Real Estate	1	_	_	_	_	-	_	_	_	_
	Rest	料旅	(料	理	飲	食	業	Food, restaurant	-	-	-	-	-	-	-	-	-	-
	Restaurant, Hotel busine	理館	旅				館	Hotel	2	-	-	-	-	-	=	-	-	-
	t, ness	食業		ī	Ħ			Total	2	-	_	_	_	-	_	-	-	_
	Me He	Œ /D	病	院、	診	療	所	Hospital, clinic	8	4	3	_	1	1	-	_	-	_
	Medical : Health	医 保健	歯		科		医	Dentist	_	-	_	-	_	-	-	-	-	-
	and	療業	(その)他の <u></u>		保健	業	Other medical and health	-	-	-	-	=	-	-	-	-	-
			,	Ē	Ħ			Total	8	4	3	_	1	1	_	_	-	_
	L		弁		護		士	Lawyer Judicial scrivener,	91	90	20	14	1	1	-	-	-	-
	Lawyer,Tax	弁税建	1	書士のか				administrative scrivener	_	-	-	-	-	-	-	-	-	-
		護理築		の 他 門 サ				Other legal affairs specialty service	8	6	5	5	-	-	_	-	-	-
	Account,	$\pm\pm\pm$	税理	土、	公認	会計	±	Tax account, certified public accountant	9	1	1	-	-	-	-	-	-	-
	Archit	等		の 他 門 サ				Other management specialty service	5	_	-	-	-	-	-	-	-	-
	Architect,etc		'	口り				Real estate specialty service	1	_	_	_	_	_	_	_	_	_
	19			建築草				Civil engineering and	_	_	_	_	_	_	_	_	_	_
			獣	XE # 1	1117		医	construction service Veterinarian	_	_	_	_	_	_	-	-	-	-
			,	Ē	Ħ			Total	114	97	26	19	1	1	-	-	-	-
			教言	育、	学習	図 支	援	Education, learning support	1	1	-	-	-	-	-	-	-	-
			1	、理容、				Laundries, barbers, beauty culture, bathhouses	-	-	-	-	-	-	_	-	-	_
				他の対値 棄 物		ーピノ 理		Other personal services Waste disposal	_	_	-	_	_	-	=	-	-	_
			自	動車	整	備	業	Automobile repair	1	-	-	-	-	-	-	-	-	_
	Serv	サー	そ (物	の他品			業業	Other repair Leasing	_	-	_	_	-	_	-	-	_	_
	Service Industry	ن ٽ		他の対象				Other services for business offices	1	_	1	_	_	-	1	-	-	_
	ustry	ス 業	娯		楽		業	Amusement	-	-	-	-	-	-		-	-	-
		-14		E、作		美術	家	Literature, composition, artist	-	-	-	-	-	-	=	-	-	-
			芸	能	関	係	者共	Show business Professional athlete, persons	1	1	2	-	-	-	_	-	-	-
				業 選 系者、				involved in game, professional Go player	6	1	-	-	-	-	-	-	-	-
			\その	他の		・ビス	業	Other services	-	-	-		-	-	=	-	-	-
	,5	そ の	他	の	;	事	業	Total	10	3	3 2	-	1	-	1 2	-	-	_
事	業		得			" 掲	*)	Other Business Operating income	163	107	35	19	3	2	3	_	_	
	禾		ায			1,c)		(Re-grouped) Interest income	91	107		- 19	3 9	_	s 5	_	2	_
利配		子 当	所	所	得		得等	Dividend income, etc.	814	39	48 245	18	52	5	5 15	1	8	1
不		動	産		所		得	Real estate income	457	1	115	-	17	-	7	-	1	-
給		与		所	:		得	Employment income	2, 268	1,986	547	439	80	58	25	20	8	6
総		合	譲	渡	所	ŕ	得	Comprehensive capital gains	22	-	8	1	4	-	_	-	-	-
		時		所	:		得	Occasional income	396	-	123	1	20	-	6	-	1	-
雑	15		所				得、	Miscellaneous income	1,028	2	289	2	44	-	19	-	6	-
(損	益 通 算		こよ	る差	差 額)	(Difference by aggregation of profit and loss, etc.)	-	-	-	=	-	=	=	-	-	=
^	ووجاني	. L-	計	⇒de	Onfre:	= -	∠ ₽	Total Short term separate capital	5, 239	2, 135	1, 410	480	229	65	80	21	26	7
分ハ	離					所	得	gains	8	-	2	_	1	-	-	=	-	-
分#	離					所	得	Long term separate capital gains	48	16	17	7	5	2	1	1	-	-
株山	式		譲	渡	所	得	等	Capital gains of stocks,etc.	484	168	181	88	38	16	13	4	7	3
山退		林職		所所			得得	Timber income Retirement income	97	86	23	18	5	5	2	2	_	_
_		総		計			. •	Grand Total	5, 876	2, 405	1, 633	593	278	88	96	28	33	10
			~ (1)						新得 <i>(</i>)	公所得全郊								

⁽注) 1 この表は、「(1) 所得種類別内訳」について、所得(総所得金額等)階級別、業種別の内訳を示したものである。

^{2 「}配当所得等」には、特定公社債等に係る利子所得も含まれている。

Note: 1 This table indicates the breakdown by income rank and industry type with regard to "(1) Breakdown by income type".

 $^{2\;}$ Dividend income, etc. includes interest income from public and corporate bonds.

	得 階 級 nber of Person	別 人 員		(別掲) 損気	失額のある者		
100億月	円以下	100億	5円超		ation) Taxpayers losses	区	分
Less than 10		Over 10 b		人員	損失額		Туре
	主たるもの Main		主たるもの Main	Number of taxpayers	Amount of losses		
人 Person	人 Person	人 Person	人 Person	人 Person	百万円 Million yen		
-	-	-	-	294	792	金 融 業 Fina	ance 金保 Insuran
-	-	-	-	2, 455	1, 905		ance 金保 Rinance and Insurance and 融業
_	_	_	_	2, 749 2, 401	2, 696 3, 706	計 Tot 不 動 産 業 Rea	al Estate
_	_	_	_	21, 824	31, 957	alol were bot. A Mile	bd, restaurant 料旅 HResita
_	_	_	_	3, 382	7, 170	旅 館 Hot	理 feel bus
_	_	_	_	25, 206	39, 126	計 Tot	グ 飲 The light
							及未
_	_	_	_	5, 084 4, 047	27, 889 12, 339	病院、診療所 Hos 歯 科 医 Den	spital, clinic
=	=	=	=	11, 110	10, 015		ntist 健 in the distribution of the distributi
-	-	-	-	20, 241	50, 244	計 Tot	al
-	-	-	_	6, 187	7, 129	弁 護 士 Law	\ \
-	-	-	-	5, 862	5, 173		ficial scrivener, ninistrative scrivener
-	-	-	-	3, 991	3, 344	そ の 他 の 法 務 Oth 専 門 サ ー ビ ス serv	er legal affairs specialty i 推理 築 🖁
_	_	_	_	6, 709	7, 552	新理士 公割合計士 Tax	account, certified public
						7 5 11 5 17 24	
-	-	-	_	12, 762	14, 299	専 門 サ ー ビ ス serv	
-	-	-	=	1,827	1, 980	不動産専門サービス Rea	ll estate specialty service
-	-	-	=	3, 485	3, 359		il engineering and struction service
_	-	_	_	477 41, 300	653 43 , 489	獣 医 Vete 計 Tot	erinarian
	_	_		23, 131	17, 171	*** * * * * * * *)
_	_	_	_	12, 715	11, 362	本湿 π灾 羊灾 ※担業 Lau	ucation, learning support undries, barbers, beauty
-	-	_	-	7, 056	6, 062	cuit	cure, bathhouses her personal services
-	-	-	-	114	110	y - // / / //	ste disposal
	-	_		1, 553 1, 291	1, 675 1, 021		comobile repair ner repair
=	=	=	=	596	1, 078		ising Crys.
-	-	-	-	23, 832	17, 970	その他の対事業サービス業 Otho	Service for business と
-	-	-		1, 373	3, 462		usement # sty
-	-	-	_	23, 751	25, 988		erature, composition, artist
_	_	_	_	18, 534	14, 610		ow business fessional athlete, persons
-	-	-	-	3, 110	14, 662	関係者、職業棋士 Gor	olved in game, professional player
-	-	-		6, 945	6, 433	- 1	ner services
_	_	_	_	124, 001 91, 130	121, 604 79, 573	計 Tot その他の事業 Oth	ar her Business
_		_	_	728, 155	625, 089		erating income (Re-grouped)
_		_	_	720, 100	020,009		erating income (ne-grouped)
2	-	-		_	_		ridend income, etc.
1	-	-	_	267, 428	315, 065		al estate income
2	1	1	1	=	-	給 与 所 得 Em	ployment income
-	-	-	_	5, 060	7, 288	総合譲渡所得Com	nprehensive capital gains
-	-	1		_	-	. 4 /21 14	easional income
2	-	-	_	_	-	√E // Dif	scellaneous income
-	-	-	_	_	483, 553	(損益通算等による差額) etc.	fference by aggregation of profit and loss,)
7	1	2	1	1, 000, 643	1, 430, 995	計 Tot	al
-	-	-		803	-		ort term separate capital gains
-	-	-		8, 520	-	分離長期譲渡所得 Lon	ng term separate capital gains
2	2	-	_	_	-	株式等の譲渡所得等 Cap	pital gains of stocks,etc.
-	-	-	_	264	_		nber income
- 0	-	- 2	- 1	1 010 220	1 420 005		irement income
9	3	2	1	1, 010, 230	1, 430, 995	総 計 Gra	and Total

2-4 申告所得税標本調査結果(抜粋)

Results of Sample Survey for Self-assessment Income Tax (excerpt)

申告所得税標本調査の説明

Explanation of Sample Survey for Self-assessment Income Tax

- この2-4における表は、令和2年分の申告所得税の納税者について、標本調査により調査したもののうち、主要な計数について取りまとめたも のである。 なお、この調査結果の詳細については、「令和2年分申告所得税標本調査」(国税庁ホームページ「統計情報」)を参照されたい。 調査の対象は、令和3年4月30日までに申告又は処理(更正、決定等)した者について、6月30日現在における令和2年分の申告所得税の納税者 (所得金額があっても各種控除等の結果、申告納税額のなくなった者は含まない。)である。

- The tables in 2-4 show figures for key items surveyed by sample survey on taxpayers of self-assessment income tax for 2020. For further details of results of this survey, please refer to "Sample Survey for Self-Assessment Income Tax (for 2020)" (National tax agency homepage "Statistics information").
- 2 Subjects of survey are taxpayers who filed final returns or whoes cases processed (correction or determination) were completed by April 30, 2021 with respect to income tax for 2020 (except for those who have income but no tax due as a result of several deductions) as of June 30, 2021.
- 3 Method of survey was a sample survey. Samples were selected from 524 Tax Offices around the country at sampling ratio listed in the following table and studied by type of income earners and by total income range.

		所得者区分 Type of income earners	事業所得者	不動産所得者	給与所得者	雑所得者	他の区分に 該当しない 所得者
合計所得階級区分 Total income range	}		Operating income earners	Real estate income earners	Employment income earners	Miscellaneous income earners	Income earners not otherwise classified
70 万円以下		Less than 0.7 million yen	34.8%	39.8%	33. 9%	22.5%	40.0%
70 万円超	100 万円以下	Over 0.7 million yen Less than 1 million yen	39. 5%	37. 4%	34. 3%	25. 7%	45.0%
100 万円 "	150 万円〃	Over 1 million yen Less than 1.5 million yen	41.1%	36. 7%	36.9%	28.4%	45. 4%
150 万円 "	200 万円 "	Over 1.5 million yen Less than 2 million yen	42.8%	35. 6%	36. 7%	30.4%	45. 1%
200 万円 "	250 万円 "	Over 2 million yen Less than 2.5 million yen	44.3%	35. 2%	35. 4%	31.4%	45.3%
250 万円 "	300 万円 "	Over 2.5 million yen Less than 3 million yen	45.3%	34. 9%	34. 2%	30.4%	46. 2%
300 万円 "	400 万円 "	Over 3 million yen Less than 4 million yen	47.1%	34. 5%	32.6%	27. 7%	46. 7%
400 万円 "	500 万円〃	Over 4 million yen Less than 5 million yen	49.0%	33. 8%	30.9%	25. 1%	47.1%
500 万円 "	600 万円 "	Over 5 million yen Less than 6 million yen	52.0%	34. 3%	31.1%	25. 1%	47. 2%
600 万円 "	700 万円〃	Over 6 million yen Less than 7 million yen	53. 1%	34. 4%	31.1%	25. 7%	46. 9%
700 万円 "	800 万円〃	Over 7 million yen Less than 8 million yen	53. 5%	33. 9%	30. 7%	26.4%	47.7%
800 万円 "	1,000 万円 "	Over 8 million yen Less than 10 million yen	52.7%	33. 9%	29.9%	28. 2%	44.9%
1,000 万円 "	1,200 万円 "	Over 10 million yen Less than 12 million yen	51.2%	33. 9%	28. 7%	30.0%	43.1%
1,200 万円 "	1,500 万円 "	Over 12 million yen Less than 15 million yen	50.4%	33. 5%	28. 2%	32.0%	42.3%
1,500 万円 "	2,000 万円 "	Over 15 million yen Less than 20 million yen	48.8%	33.0%	28. 8%	45.3%	41.0%
2,000 万円 "	3,000 万円 "	Over 20 million yen Less than 30 million yen	46.8%	33. 3%	31.9%	51.3%	38. 7%
3,000 万円 "	5,000 万円 "	Over 30 million yen Less than 50 million yen	45.0%	33. 4%	32.8%	55. 7%	37.9%
5,000 万円 "	1 億円 "	Over 50 million yen Less than 100 million yen	43.8%	33. 3%	32.6%	67.8%	37. 2%
1 億円 "	2 億円 "	Over 100 million yen Less than 200 million yen	55. 2%	42.1%	54.4%	100.0%	36.4%
2 億円 "	5 億円 "	Over 200 million yen Less than 500 million yen	77. 7%	67. 4%	99. 7%	100.0%	36. 1%
5 億円 "	10 億円 "	Over 500 million yen Less than 1 billion yen	96.6%	100.0%	100.0%	100.0%	37.6%
10 億円 "	20 億円 "	Over 1 billion yen Less than 2 billion yen	100.0%	100.0%	100.0%	100.0%	49.4%
20 億円 "	50 億円 "	Over 2 billion yen Less than 5 billion yen	100.0%	-	100.0%	100.0%	98. 1%
50 億円 //	100 億円 "	Over 5 billion yen Less than 10 billion yen	-	-	-	100.0%	100.0%
100 億円超		Over 10 billion yen	_	-	-		100.0%

なお、標本数は、事業所得者822,849、不動産所得者370,762、給与所得者843,177、雑所得235,674、他の区分に該当しない所得者136,029、合計 2.408.491である。

Breakdown of the number of samples is as follows: Operating income earners, 822,849; Real estate income earners, 370,762; Employment income earners, 843,177; Miscellaneous income earners, 235,674; Income earners not otherwise classified, 136,029; total, 2,408,491.

(1) 総括表 Overview

			所 得	所得控除額					収税額	申告納税額
区	分	人 員	income 金 額	Amount for deduction from	課税所得金額 Amount of	算出税額 Computed	税額控除額 Amount of tax	Amount of withh 人 員	olding income tax 金 額	Amount of self-
Тур	oe .	Number of	Amount of income	taxable income	taxable income	amount of tax	credit	Number of	Amount of money	assessment income tax
		taxpayers 人	百万円	百万円	百万円	百万円	百万円	taxpayers 人	百万円	百万円
(合計所得階級別)	By total income range	Person	Million yen	Million yen	Million yen	Million yen	Million yen	Person	Million yen	Million yen
70万円以下	Less than 0.7 million yen	112, 925	71, 907	67, 231	4, 676	295	34	13, 845	178	89
100万円 "	1	256, 961	218, 721	166, 157	52, 564	3, 154	24	47, 639	405	2, 791
150万円 "	1.5	647, 610	809, 055	538, 688	270, 367	14, 638	100	222, 649	3, 065	11,779
200万円 "	2	780, 906	1, 366, 270	794, 131	572, 138	29, 952	211	377, 994	8, 267	22, 099
250万円 "	2.5	722, 560	1, 619, 355	837, 402	781, 953	40, 456	333	403, 448	12, 116	28, 850
300万円 "	3	590, 418	1, 617, 481	755, 789	861, 692	45, 169	483	344, 825	14,022	31, 604
400万円 "	4	867, 970	3, 006, 543	1, 229, 950	1, 776, 593	97, 227	1, 737	538, 482	32, 590	64, 906
500万円 "	5	576, 222	2, 570, 568	912, 182	1, 658, 386	110, 867	3, 779	375, 082	35, 490	73, 846
600万円 "	6	390, 935	2, 138, 073	675, 863	1, 462, 210	123, 483	5, 981	266, 705	38, 076	81, 895
700万円 "	7	288, 678	1, 866, 707	541, 631	1, 325, 076	136, 376	6, 624	208, 547	43, 212	89, 266
800万円 "	8	210, 557	1, 572, 443	418, 028	1, 154, 414	134, 165	5, 682	158, 808	45, 448	85, 734
1,000万円 "	10	279, 250	2, 488, 269	575, 694	1, 912, 575	249, 670	8, 478	219, 089	92, 899	153, 361
1,200万円 "	12	179, 310	1, 959, 816	370, 876	1, 588, 939	235, 242	6, 261	148, 056	99, 880	133, 913
1,500万円 "	15	179, 358	2, 399, 587	392, 168	2, 007, 419	346, 243	7, 599	153, 225	161,711	184, 051
2,000万円 "	20	181, 648	3, 134, 692	431, 130	2, 703, 562	540, 208	9, 466	160, 248	285, 098	256, 799
3,000万円 "	30	156, 035	3, 776, 757	364, 099	3, 412, 658	797, 237	10, 006	139, 433	453, 430	350, 349
5,000万円 "	50	90, 382	3, 405, 846	196, 648	3, 209, 198	829, 344	5, 951	79, 968	457, 777	382, 933
1億円 "	100	43, 573	2, 930, 280	103, 397	2, 826, 883	784, 061	6, 972	37, 727	404, 829	388, 621
2億円 "	200	12, 995	1, 744, 567	34, 595	1, 709, 972	462, 939	6, 103	11, 142	213, 663	252, 808
5億円 "	500	4, 735	1, 391, 282	16, 474	1, 374, 808	334, 690	8, 237	4, 099	131, 497	201, 896
10億円 "	Less than 1 billion yen	1,041	707, 869	6, 234	701, 635	153, 316	5, 158	942	49, 726	101, 594
20億円 "	2	384	519, 095	5, 081	514, 013	110, 475	4, 126	363	33, 329	75, 292
50億円 "	5	173	520, 820	4, 190	516, 630	106, 198	4, 255	164	24, 767	79, 362
100億円 "	10	41	273, 774	2, 574	271, 200	46, 411	436	39	5, 671	41, 270
100億円超	Over 10 billion yen	28	469, 870	15, 689	454, 181	94, 797	4, 705	27	20,728	71, 257
計	Total	6, 574, 695	42, 579, 646	9, 455, 902	33, 123, 744	5, 826, 616	112, 742	3, 912, 546	2, 667, 873	3, 166, 363
(所得者別)	By income earners									
事業 所得者	Operating income earners	1, 809, 071	7, 596, 018	2, 437, 844	5, 158, 174	846, 465	23, 304	325, 117	211, 946	628, 619
不動産所得者	Real estate income earners	1, 064, 255	5, 746, 525	1, 523, 570	4, 222, 956	700, 773	5, 659	444, 009	45, 776	663, 941
給 与 所 得 者	Employment income earners	2, 581, 366	18, 759, 429	4, 177, 504	14, 581, 925	2, 829, 044	49, 603	2, 382, 934	2, 177, 704	660, 229
雑所得者	Miscellaneous income earners	806, 001	2, 042, 576	935, 096	1, 107, 480	100, 873	1, 471	597, 419	35, 558	65, 939
他 の 区 分 に い 者	Income earners not otherwise classified	314, 002	8, 435, 097	381, 888	8, 053, 209	1, 349, 461	32, 705	163, 067	196, 890	1, 147, 634
(注) 「源泉禮	かり殺貊」及び		764 (FB) (LI)	DUCK / D & A A						

⁽注) 「源泉徴収税額」及び「申告納税額」には、復興特別所得税を含む。

(2) 所得種類別表

Table	hv	income	tyno

	у посыне сурс	A =1		所得金額の内訳 Breakdown of income amount							
		合 計 Total i		営 業 等	節 所 得	農業	所 得	利 子	所 得	配当原	所 得 等
区	分	Totali	income	Busines	s income	Farm	income	Interes	tincome	Dividend	income,etc
Ty	ype	人 員	金 額	人員	金 額	人 員	金 額	人 員	金 額	人員	金 額
		Number of taxpayers	Amount of income	Number of taxpayers	Amount of income	Number of taxpayers	Amount of income	Number of taxpayers	Amount of income	Number of taxpayers	Amount of income
(合計所得階級別)	By total income range	人	百万円	人	百万円	人	百万円	人	百万円	人	百万円
		Person	Million yen	Person	Million yen	Person	Million yen	Person	Million yen	Person	Million yen
	Less than 0.7 million yen	112, 925	71, 907	54, 542	42, 027	3, 268	1, 417	63	25	1, 813	883
100万円 "	1	256, 961	218, 721	115, 926	87, 754	10, 706	4, 569	117	27	3, 624	146
150万円 "	1.5	647, 610	809, 055	250, 052	267, 761	35, 482	18, 097	300	98	12, 736	530
200万円 "	2	780, 906	1, 366, 270	260, 391	379, 946	48, 082	28, 983	365	97	20, 169	1,012
250万円 "	2.5	722, 560	1, 619, 355	231, 073	431,008	46, 101	34, 818	377	140	22, 454	1, 396
300万円 "	3	590, 418	1, 617, 481	193, 745	444, 408	39, 903	38, 314	361	137	22, 568	1,872
400万円 "	4	867, 970	3, 006, 543	275, 640	794, 144	59, 558	74, 857	611	278	43, 131	3, 914
500万円 "	5	576, 222	2, 570, 568	172, 339	631, 423	41, 118	66, 780	572	276	38, 985	4, 768
600万円 "	6	390, 935	2, 138, 073	108, 269	474, 607	28, 668	56, 125	510	253	33, 105	5, 600
700万円 "	7	288, 678	1, 866, 707	70, 915	357, 066	20, 487	45, 626	471	283	27, 705	6, 143
800万円 "	8	210, 557	1, 572, 443	46, 942	264, 365	14, 466	37, 645	418	258	22, 791	6, 097
1,000万円 "	10	279, 250	2, 488, 269	56, 293	367, 029	18, 300	54, 408	670	431	33, 324	11, 491
1,200万円 "	12	179, 310	1, 959, 816	31, 575	242, 904	10, 427	34, 374	499	399	21, 490	9, 785
1,500万円 "	15	179, 358	2, 399, 587	29, 632	276, 328	9, 061	31, 494	634	646	23, 593	16, 590
2,000万円 "	20	181, 648	3, 134, 692	29, 391	351, 875	7, 326	24, 179	708	680	26, 939	30, 905
3,000万円 "	30	156, 035	3, 776, 757	25, 796	426, 047	5, 342	14, 212	901	1,042	28, 767	59, 783
5,000万円 "	50	90, 382	3, 405, 846	15, 919	407,003	3, 096	6, 221	924	1,580	23, 064	83, 602
1億円 "	100	43, 573	2, 930, 280	7, 438	322, 837	1,502	1, 559	843	1, 349	13, 749	97, 369
2億円 "	200	12, 995	1, 744, 567	1, 970	144, 245	455	100	429	1, 148	5, 125	88, 015
5億円 "	500	4, 735	1, 391, 282	648	79, 734	193	48	267	729	2, 203	92, 055
10億円 "	Less than 1 billion yen	1,041	707, 869	110	20, 362	20	△ 25	91	538	573	58, 029
20億円 "	2	384	519, 095	43	9, 934	6	△ 2	23	131	228	46, 405
50億円 "	5	173	520, 820	23	10, 263	1	△ 4	30	158	119	41, 125
100億円 "	10	41	273, 774	3	2, 900	_	_	6	2	31	9, 730
100億円超	Over 10 billion yen	28	469, 870	_	-	1	0	4	14	19	92, 850
計	Total	6, 574, 695	42, 579, 646	1, 978, 675	6, 835, 972	403, 569	573, 795	10, 194	10, 715	428, 305	770, 095

		所得金額の内訳 Breakdown of income amount									
		一時	所 得				所 得			川 林	所得
区	分		al income	公的年金	>辦所得	Miscellane	eous income 維所得	その他	雑所得		income
T	ype	人員	金 額	人員	金額	人員	金額	人員	金額	人員金	
		八 貝 Number of		八 貝 Number of		Number of		Number of		Number of	
		taxpayers	Amount of income	taxpayers	Amount of income	taxpayers	Amount of income	taxpayers	Amount of income	taxpayers	Amount of income
(合計所得階級別)	By total income range	人	百万円	人	百万円	人	百万円	人	百万円	人	百万円
		Person	Million yen	Person	Million yen	Person	Million yen	Person	Million yen	Person	Million yen
107311871	Less than 0.7 million yen	2, 982	1, 683	12, 128	7, 278	3, 116	1, 572	9, 953	4, 054	33	10
100万円 "	1	5, 432	3, 225	52, 853	25, 982	6, 716	3, 443	26, 669		80	44
150万円 "	1.5	11, 249		197, 209	144, 482	15, 999	8, 398	67, 346		195	133
200万円 "	2	14, 620	10, 376	318, 004	298, 492	19, 752	10, 927	88, 645		229	169
250万円 "	2.5	14, 428	11, 223	310, 201	325, 167	16, 257	9, 548	83, 217	27, 199	216	162
300万円 "	3	12, 324	10, 860	241, 710	277, 286	12, 488	7, 821	71, 531	24, 321	190	171
400万円 "	4	18, 621	18, 394	324, 881	398, 867	18, 288	11, 501	113, 996		315	325
500万円 "	5	14, 901	17, 516	184, 883	239, 293	13, 733	8, 656	85, 657	34, 698	205	229
600万円 "	6	11, 955	14, 104	101, 347	140, 894	11, 589	7, 810	62, 963	28, 374	156	214
700万円 "	7	10, 581	18, 279	64, 824	92, 494	10, 126	7, 146	47, 385	22, 673	118	142
800万円 "	8	7, 826	15, 368	44, 042	60, 972	8, 441	6, 125	35, 504	18, 218	92	144
1,000万円 "	10	8, 640	16, 266	56, 001	74, 397	13, 219	9, 428	48, 658	26, 073	133	236
1,200万円 "	12	4, 782	9, 246	34, 898	43, 523	9, 831	7, 097	32, 807	19, 049	78	137
1,500万円 "	15	4, 510	10, 899	34, 203	42, 160	11, 858	8, 974	34, 458	19, 948	94	163
2,000万円 "	20	4, 379	11, 959	32, 762	39, 666	14, 814	12, 039	37, 396	23, 587	86	180
3,000万円 "	30	3, 964	14, 401	31, 329	36, 009	11, 348	11, 810	35, 970	25, 916	70	168
5,000万円 "	50	3, 117	14, 232	20, 656	23, 402	4, 571	6, 822	24, 280	22, 281	52	184
1億円 "	100	2, 884	13, 789	10, 846	12, 368	1,672	3, 501	12, 435	18, 627	35	236
2億円 "	200	1, 249	6, 813	3, 403	4, 288	469	1, 950	3, 913	11, 484	8	16
5億円 "	500	490	3, 211	1, 218	1, 446	158	1, 276	1, 522	9, 846	1	0
10億円 "	Less than 1 billion yen	128	1, 099	241	305	39	520	366	6, 265	-	-
20億円 "	2	51	71	82	83	15	26	154	7,008	-	-
50億円 "	5	33	147	31	27	3	1	80	4, 943	-	-
100億円 "	10	5	45	8	8	1	4, 950	23	832	-	-
100億円超	Over 10 billion yen	3	8	7	7	3	2	10	1,884	-	-
計	Total	159, 154	230, 701	2, 077, 767	2, 288, 896	204, 506	151, 342	924, 938	457, 784	2, 386	3, 062

			mount	wn of income a	り内訳 Breakdo	所得金額0	
		渡所得	総合譲	所 得	給 与	奎 所 得	不動
区 分	区	e capital gains	Comprehensiv	ent income	Employme	te income	Real esta
Type		金 額	人 員	金 額	人員	金 額	人員
		Amount of income	Number of taxpayers	Amount of income	Number of taxpayers	Amount of income	Number of taxpayers
階級別) By total income range	(合計所得階級別)	百万円	人	百万円	人	百万円	人
		Million yen	Person	Million yen	Person	Million yen	Person
円以下 Less than 0.7 million yen	70万円以下	341	393	31, 466	32, 559	20, 007	19, 390
5円 " 1	100万円 "	432	766	46, 878	74, 035	35, 811	52, 493
5円 // 1.5	150万円 "	1, 343	1, 939	210, 691	233, 304	127, 412	145, 385
5円 " 2	200万円 "	1, 734	2, 465	395, 218	340, 696	193, 789	189, 919
5円 // 2.5	250万円 "	2, 271	2,840	518, 281	355, 352	235, 758	194, 903
5円 " 3	300万円 "	2, 523	2, 861	531, 029	298, 623	252, 484	174, 485
5円 " 4	400万円 "	4, 574	4, 739	1, 082, 467	465, 904	513, 315	289, 262
5円 " 5	500万円 "	4, 125	4,014	993, 378	324, 721	495, 833	228, 293
5円 " 6	600万円 "	3, 609	3, 351	884, 070	231, 634	443, 089	173, 639
5円 " 7	700万円 "	3, 405	2, 842	838, 504	183, 511	391, 175	134, 745
5円 " 8	800万円 "	2, 839	2, 122	732, 564	139, 728	341, 515	103, 050
5円 " 10	1,000万円 "	5, 032	3, 140	1, 197, 877	192, 041	549, 607	140, 627
5円 " 12	1,200万円 "	3, 860	2, 081	1, 016, 415	130, 795	403, 229	88, 968
5円 " 15	1,500万円 "	4, 295	2, 155	1, 309, 522	135, 892	437, 350	82, 895
5円 " 20	2,000万円 "	5, 397	2, 240	1, 795, 559	142, 739	483, 885	78, 282
5円 " 30	3,000万円 "	5, 648	2, 203	2, 130, 013	124, 217	489, 109	66, 885
5円 " 50	5,000万円 "	6, 216	1, 514	1, 687, 369	70, 046	385, 529	43, 418
刊" 100	1億円 "	4, 467	823	1, 227, 602	32, 736	254, 705	22, 561
行" 200	2億円 "	3, 752	303	554, 889	9, 514	101, 390	7, 007
500	5億円 "	1, 417	108	314, 655	3, 586	40, 228	2, 544
(円)/ Less than 1 billion yen	10億円 "	2, 095	22	111, 203	840	7, 904	496
[円 " 2	20億円 "	1, 542	8	56, 247	336	844	173
(円 // 5	50億円 "	195	4	41, 373	154	△ 1,100	70
(円 // 10	100億円 "	7	1	2, 527	35	130	18
[円超 Over 10 billion yen	100億円超	1	1	4, 416	26	219	8
Total	計	71, 122	42, 935	17, 714, 214	3, 523, 024	6, 203, 218	2, 239, 516

所得金額の内訳 Breakdown of income amount									
分 Type	区		株式等の記 Capital gains	譲渡所得 parate capital ins	Long-term se	譲渡所得 rate capital gains	分離短期 Short-term separ	所 得 nt income	退 職 Retireme
••		金 額	人 員	金 額	人 員	金 額	人 員	金 額	人 員
		Amount of income	Number of taxpayers	Amount of income	Number of taxpayers	Amount of income	Number of taxpayers	Amount of income	Number of taxpayers
By total income range	(合計所得階級別)	百万円	人	百万円	人	百万円	人	百万円	人
		Million yen	Person	Million yen	Person	Million yen	Person	Million yen	Person
Less than 0.7 million yen	70万円以下	844	1, 322	682	1, 375	39	91	1	7
1	100万円 "	1, 272	1, 912	2, 558	3, 572		195	4	13
1.5	150万円 "	3, 252	4, 208	7, 314	8, 051	254	329	9	26
2	200万円 "	3, 977	5, 530	11, 819	10, 362	333	393	20	45
2.5	250万円 "	5, 027	6, 456	15, 346	10, 930	452	461	51	89
3	300万円 "	5, 645	6, 743	18, 742	10, 982	504	462	80	111
4	400万円 "	12, 913	13, 833	45, 076	20, 708	1,076	887	294	315
5	500万円 "	15, 043	14, 075	54, 217	19, 019	1, 358	891	484	387
6	600万円 "	17, 332	13, 479	58, 029	16,600	1, 544	850	757	454
7	700万円 "	18, 185	12, 487	61, 989	14, 933	1, 486	777	813	426
8	800万円 "	18, 148	10, 905	64, 579	13, 191	1,635	683	877	397
10	1,000万円 "	35, 299	16, 853	134, 043	22, 257	2, 983	1,032	1, 797	686
12	1,200万円 "	33, 725	12, 069	130, 021	17, 218	2, 635	766	2, 145	640
15	1,500万円 "	43, 897	12, 485	188, 895	19, 893	3, 244	831	3, 469	833
20	2,000万円 "	65, 217	13, 408	278, 284	22, 050	4, 406	882	5, 326	1,036
30	3,000万円 "	101, 048	13, 723	444, 811	24, 114	6,002	943	9, 724	1, 249
50	5,000万円 "	139, 804	10, 415	600, 812	19, 661	6, 342	696	13, 440	942
100	1億円 "	217, 404	7, 214	728, 601	12, 822	6, 524	443	14, 410	533
200	2億円 "	272, 752	3, 485	532, 816	4,604	4, 314	185	12, 773	264
500	5億円 "	421, 188	1, 985	407, 277	1, 643	4, 302	80	9, 362	141
Less than 1 billion yen	10億円 "	343, 009	626	147, 285	267	4, 008	32	3, 893	38
2	20億円 "	318, 324	274	73, 246	79	1, 232	10	2, 692	18
5	50億円 "	392, 911	146	28, 726	18		2	361	7
10	100億円 "	244, 899	39	846	4	6,034	2	15	1
Over 10 billion yen	100億円超	362, 763	26	7, 090	2	_	_	315	2
Total	計	3, 093, 879	183, 698	4, 043, 105	274, 355	60, 854	11, 923		8, 660

2 申告所得税

(3) 所得控除表(その1)

Table for income deductions (Part 1) セルフメディケーション 制による医療費控除 ション税 小規模企業共済等掛金控除 雑損控除 社会保険料控除 生命保険料控除(一般) Deduction for life insurance premium (for ordinary) 医療費控除 Deduction for small-scale Deduction for medical Deduction for casualty losses Deduction for social insurance business enterprise mutual aid premium Deduction for medical expense 区 Type expenses by the selfpremium 分 medication system 金 額 Amount of deduction 金額 Amount of deduction 金 Amount deductio 員 額 nount of 員 員 額 員 金額 Amount of 員 百万円 百万円 百万円 百万円 百万円 百万円 (合計所得階級別) By total income range Million ye Million ye Perso Perso Million yer Perso Million ye Person Perso Million ye Million yer 70万円以下 Less than 0.7 million yen 1,886 130 76 949 52, 215 8,094 597 44, 295 1,530 8, 168 52 100万円 # 134 48 33, 817 2, 391 108 188, 850 26, 674 4, 739 481 139, 452 4, 909 150万円 " 1.5 371 109 117, 508 10,863 398 13 571, 986 123, 149 20,686 3, 479 406, 118 14, 728 200万円 // 564 183 175, 100 19,616 587 19 736, 032 215,626 34, 750 9,034 540, 488 20, 149 250万円 " 2.5 24, 171 20 527, 514 512 174 180, 338 617 693,030 252,064 42,748 14, 117 20,091 300万円 // 426 166 165,950 26, 375 548 18 570,847 243, 509 44,639 16, 606 444, 146 17,220 400万円 " 628 319 264, 310 49, 423 868 27 845, 212 433, 646 86 987 35, 605 673, 905 26, 611 500万円 // 407 218 183,607 39, 697 643 19 563, 409 352, 363 77, 322 34, 242 459,687 18,596 600万円 # 6 224 160 126, 753 30, 023 447 12 383, 169 282, 396 64,722 29, 957 315, 403 13, 038 700万円 // 209 133 95, 335 23, 758 390 11 283, 488 237, 063 53, 943 25, 953 235, 908 9,892 800万円 " 115 77 72, 497 19,083 291 206, 857 187, 722 43, 03 21,575 171,819 7, 250 1,000万円 " 139 100, 290 27,890 421 10 268, 121 61,614 32, 249 227, 250 144 274, 496 9,644 1,200万円 // 12 77 65, 826 176, 209 185, 214 41, 712 22, 832 145, 184 6, 197 81 19, 144 265 1,500万円 # 15 74 70 67, 765 20.330 257 176, 389 198.399 43, 175 24.319 145, 015 6,236 2,000万円 # 20 97 150 71,034 22,076 255 178,805 220, 951 44,722 26,075 148, 177 6,469 3,000万円 // 30 79 107 65,602 21, 805 195 153, 395 198, 143 38, 822 23, 546 125, 926 5, 546 5,000万円 // 50 46 109 40, 280 77 88, 449 110, 497 22, 310 14, 493 71, 256 3, 138 15, 154 1億円 // 100 68 20, 637 20 8,875 42 42, 330 50, 881 9,895 32, 926 1,447 2億円 // 200 32 6, 479 3, 166 12, 543 14, 335 2, 545 1,652 9, 275 406 5億円 " 500 2,488 3, 184 2 1, 291 4,604 5, 261 829 519 138 10億円 // Less than 1 billion yer 0 543 1,005 1, 197 171 103 680 29 326 20億円 // 179 99 373 459 50 28 252 11 50億円 # 5 81 49 169 226 31 20 109 5 100億円 # 10 20 17 38 52 28 100億円超 Over 10 billion yen 16 計 Total 4, 262 2, 424 1, 864, 621 386, 585 6, 470 195 6, 203, 927 3, 616, 081 741, 343 344, 056 193, 283 4, 868, 010 (所得者別) 業 所 得 者 1,046 631 375, 839 66, 311 1,594 44 1,644,374 850, 717 326, 023 159, 337 1, 343, 810 53, 264 所 得 1, 121 460,590 133, 383 790 31 1,014,877 492,830 113, 125 67, 131 693, 023 28, 151 者 639 得 給 与 所 者 Employment income earners 971 417 640, 614 120, 562 3.084 84 2, 492, 844 1, 905, 972 267, 616 103, 140 2, 064, 664 82, 130 雑 所 得 者 Miscellaneous income earner 884 429 297, 284 40, 789 809 30 777, 351 249, 839 15, 401 5, 512 578,019 22, 339 他該所 区 分 Income earners not otherwise classified 当 な 240 307 90, 294 25, 540 193 274, 481 116, 723 19, 178 8 937 188, 494 7.399

(注) 「実人」は実人員を示す。

Note: "Actual" means actual number of taxpayers.

生命保険料	空除 Deduction	n for life insuran	ce premium								
生命保険料担 Deduction for premium (f	life insurance	生命保険料 Deduction for premium (for		生命保険 Deduction for premium	life insurance	地震保険 Deduction for insurance	earthquake	寄附金 Deduction fo		区 T	分 ype
人 員 Number of taxpayers	金額 Amount of deduction	人 員 Number of taxpayers	金額 Amount of deduction	人員計 Total number of taxpayers	金額 Amount of deduction	人 員 Number of taxpayers	金額 Amount of deduction	人 員 Number of taxpayers	金 額 Amount of deduction		
人 Person	百万円 Million yen	人 Person	百万円 Million yen	実人 Actual	百万円 Million yen	人 Person	百万円 Million yen	人 Person	百万円 Million yen	(合計所得階級別)	By total income range
5, 647	242	35, 716	1,041	48, 821	2, 745	10, 227	204	2, 501	361	70万円以下	Less than 0.7 million yen
16, 111	688	113, 101	3, 415	153, 727	8, 928	39, 237	748	5, 561	156	100万円 "	1
46, 619	1, 999	332, 485	10, 312	444, 070	26, 858	153, 006	3, 115	20, 299	545	150万円 "	1.5
61, 797	2, 662	443, 537	14, 097	585, 960	36, 744	240, 298	5, 063	35, 603	989	200万円 "	2
66, 145	2, 863	432, 268	13, 961	566, 964	36, 745	248, 181	5, 378	43, 904	1, 333	250万円 "	2.5
63, 347	2, 747	364, 210	11, 885	474, 739	31, 663	216, 345	4, 820	45, 398	1, 577	300万円 "	3
113, 515	4, 952	552, 246	18, 176	717, 198	49, 458	337, 471	7, 735	93, 535	4,001	400万円 "	4
95, 846	4, 217	373, 253	12, 387	487, 542	34, 967	242, 599	5, 732	87, 824	4, 847	500万円 "	5
78, 770	3, 504	255, 086	8, 489	335, 185	24, 850	174, 979	4, 206	76, 859	5, 385	600万円 "	6
64, 947	2, 921	188, 962	6, 307	249, 800	18, 981	134, 005	3, 230	67, 750	5, 816	700万円 "	7
50, 053	2, 264	136, 138	4, 545	182, 324	13, 944	99, 909	2, 446	56, 558	5, 731	800万円 "	8
67, 709	3, 069	178, 580	5, 973	240, 742	18, 545	133, 923	3, 331	85, 695	10, 730	1,000万円 "	10
43, 374	1, 960	112, 412	3, 776	153, 831	11,860	86, 137	2, 163	63, 208	10, 296	1,200万円 "	12
42, 971	1, 934	109, 174	3, 702	153, 797	11, 824	87, 661	2, 174	70, 654	15, 354	1,500万円 "	15
42, 392	1,914	108, 992	3, 722	156, 367	12, 051	92, 087	2, 257	79, 709	24, 061	2,000万円 "	20
36, 806	1,662	92, 001	3, 174	133, 008	10, 269	79, 747	2, 027	75, 691	33, 632	3,000万円 "	30
19, 814	894	51, 511	1, 783	74, 833	5, 699	45, 391	1, 246	44, 274	30, 947	5,000万円 "	50
8, 782	395	22, 801	789	34, 487	2, 568	21, 265	628	21, 605	25, 171	1億円 "	100
2, 282	103	6, 178	214	9, 779	711	6, 075	190	6, 273	12, 398	2億円 "	200
720	32	2, 143	75	3, 430	244	2, 121	68	2, 368	8, 381	5億円 "	500
152	7	424	15	727	50	439	13	573	4, 393	10億円 "	Less than 1 billion yen
53	2	138	5	254	18	152	4	236	4, 421	20億円 "	2
24	1	49	2	115	7	74	2	102	3, 868	50億円 "	5
8	0	14	0	30	2	14	0	25	2, 488	100億円 "	10
3	0	6	0	16	1	10	0	19	15, 631	100億円超	Over 10 billion yen
927, 887	41, 032	3, 911, 425	127, 844	5, 207, 746	359, 732	2, 451, 353	56, 780	986, 224	232, 512	計	Total
										(所得者別)	By income earners
284, 350	12, 483	1, 139, 192	37, 860	1, 434, 706	102, 083	576, 532	12, 674	175, 670	35, 554	事業所得者	Operating income earners
98, 372	4, 318	508, 489	16, 990	759, 092	49, 262	479, 982	14, 289	148, 510	22, 744	不動産所得者	Real estate income earners
491, 065	21, 902	1, 690, 499	54, 398	2, 188, 100	157, 948	938, 601	19, 698	555, 860	121, 463	給与所得者	Employment income earners
25, 695	1,071	430, 622	13, 975	620, 814	37, 201	352, 087	7, 632	64, 505	6, 392		Miscellaneous income earners
28, 405	1, 259	142, 623	4, 620	205, 034	13, 237	104, 151	2, 487	41, 679	46, 359	他 の 区 分 に お 当 日 な お 者	Income earners not otherwise classified

(3) 所得控除表 (その2)

Table for income deductions (Part 2)

Table for file	come deductions (Part 2		障 害 Exemption for	者 等 r handicapped pe	控 除 erson, etc.		寡婦	控除	ひとり	親控除
区 T:	分 ype	同居特別 障害者数 Number of heavily handicapped taxpayers living together	特別障害者数 Number of heavily handicapped taxpayers	障害者数 Number of handicapped taxpayers	障害者等計 Total number of handicapped person, etc.	金 額 Amount of deduction	人 員 Number of taxpayers	金 額 Amount of deduction	人 員 Number of taxpayers	金 額 Amount of deduction
(合計所得階級別)	By total income range	人 Person	人 Person	人 Person	実人 Actual	百万円 Million yen	人 Person	百万円 Million yen	人 Person	百万円 Million yen
70万円以下	Less than 0.7 million yen	_	_	_	_	-	-	-	-	_
100万円 "	1	_	293	1,870	2, 163	622	5, 590	1,510	459	161
150万円 "	1.5	16	5, 483	11, 403	16, 895	5, 284	40, 483	10, 931	4, 026	1, 409
200万円 "	2	459	10, 348	22, 275	32, 885	10, 498	39, 084	10, 553	6, 945	2, 431
250万円 "	2.5	3, 556	11, 221	26, 361	40, 249	14, 273	32, 291	8, 719	8, 509	2, 978
300万円 //	3	6, 264	10, 519	23, 959	39, 378	15, 375	24, 738	6, 680	7, 345	2, 571
400万円 "	4	12, 591	16, 762	36, 026	62, 434	25, 875	35, 717	9, 644	11, 053	3, 869
500万円 "	5	9, 012	11, 463	22, 859	41,031	17, 516	23, 531	6, 354	7, 223	2, 528
600万円 "	6	6, 349	8,034	15, 521	28, 062	12, 166	-	-	-	_
700万円 "	7	4, 838	5, 846	11, 394	20, 686	9,043	-	-	-	_
800万円 #	8	3, 417	4, 490	8, 185	15, 176	6, 569	-	-	-	_
1,000万円 "	10	4, 546	5, 640	10, 421	19, 489	8, 479	-	-	-	_
1,200万円 "	12	2, 613	3, 628	6, 217	11,705	5, 090	-	-	-	_
1,500万円 "	15	2, 491	3, 625	6,022	11,520	4, 944	-	-	-	_
2,000万円 "	20	2, 532	3, 453	5, 795	11, 229	4, 845	-	-	-	_
3,000万円 "	30	1, 963	3,080	4,666	9, 185	3, 964	-	-	-	_
5,000万円 "	50	1,007	2,064	2,779	5, 584	2, 331	-	-	-	_
1億円 #	100	521	1, 088	1, 345	2, 795	1, 189	-	-	-	_
2億円 "	200	83	283	330	665	265	-	-	-	_
5億円 "	500	27	90	126	238	90	-	-	-	_
10億円 "	Less than 1 billion yen	7	26	18	50	21	-	-	-	-
20億円 //	2	_	2	6	8	2	=	=	-	_
50億円 "	5	-	1	=	1	0	=	=	-	_
100億円 "	10	-	=	=	=	=	=	=	-	_
100億円超	Over 10 billion yen	-	=	1	1	0	=	=	-	=
計	Total	62, 292	107, 439	217, 579	371, 429	148, 441	201, 434	54, 392	45, 560	15, 946
(所得者別)	By income earners									
事業所得者	Operating income earners	17, 733	15, 877	44, 914	74, 808	31, 777	16, 507	4, 458	14, 368	5, 029
不動産所得者	Real estate income earners	13, 896	48, 328	65, 995	123, 003	47, 572	138, 240	37, 325	8, 241	2, 884
給 与 所 得 者	Employment income earners	21, 565	19, 379	61, 089	98, 069	40, 419	23, 329	6, 300	19, 862	6, 952
雑 所 得 者	Miscellaneous income earners	4, 798	13, 790	30, 494	47, 677	17, 348	15, 023	4, 057	2, 274	796
他 の 区 分 に 該 当 し な い 所 得 者	Income earners not otherwise classified	4, 300	10, 065	15, 087	27, 872	11, 324	8, 335	2, 252	815	285

⁽注) 「実人」は実人員を示す。

Note: "Actual" means actual number of taxpayers.

西己		者 控 n for spouse	除	配偶者 朱 Special exempt	序别控除 tion for spouse		
一般配偶者数 Number of ordinary spouses	老人配偶者数 Number of aged spouses	配偶者計 Total number of spouses	金 額 Amount of deduction	人 員 Number of taxpayers	金 額 Amount of deduction	区 T	分 Sype
人 Person	人 Person	人 Person	百万円 Million yen	人 Person	百万円 Million yen	(合計所得階級別)	By total income range
_	_	_	_	_	_	70万円以下	Less than 0.7 million yen
1, 844	134	1, 978	765	801	167	100万円 "	1
47, 117	31, 143	78, 260	32, 853	15, 262	4,670	150万円 "	1.5
108, 733	83, 809	192, 542	81, 547	31, 557	10,068	200万円 "	2
131, 230	81, 144	212, 374	88, 817	35, 886	11,554	250万円 "	2.5
119, 199	62, 101	181, 300	75, 104	32, 409	10, 456	300万円 "	3
179, 898	76, 020	255, 918	104, 851	48, 937	15, 690	400万円 "	4
121, 440	40, 718	162, 158	65, 692	33, 411	10, 707	500万円 "	5
83, 707	22, 245	105, 952	42, 486	22, 427	7, 189	600万円 "	6
66, 274	14, 267	80, 541	32, 032	16, 220	5, 251	700万円 "	7
50, 054	9, 625	59, 679	23, 641	11, 453	3, 724	800万円 "	8
66, 369	11, 649	78, 018	24, 531	13, 686	3, 578	1,000万円 "	10
_	-	_	-	-	-	1,200万円 "	12
_	_	-	-	-	_	1,500万円 "	15
_	_	-	-	-	_	2,000万円 "	20
_	_	-	-	-	_	3,000万円 "	30
_	_	-	-	-	_	5,000万円 "	50
_	_	-	-	-	_	1億円 "	100
_	_	_	-	-	_	2億円 "	200
_	_	-	-	-	-	5億円 "	500
_	_	-	-	-	_	10億円 "	Less than 1 billion yen
_	_	-	-	-	_	20億円 //	2
_	-	-	-	-	_	50億円 //	5
_	_	-	-	-	_	100億円 "	10
_	_	_	-	-	-	100億円超	Over 10 billion yen
975, 865	432, 855	1, 408, 720	572, 318	262, 049	83, 054	計	Total
						(所得者別)	By income earners
231, 409	45, 671	277, 080	109, 303	64, 528	20, 343	事業所得者	Operating income earners
88, 246	106, 957	195, 203	83, 726	31,801	10, 265	不動産所得者	Real estate income earners
461, 150	94, 626	555, 776	216, 733	114, 163	35, 510	給 与 所 得 者	Employment income earners
175, 575	168, 698	344, 273	147, 568	46, 539	15, 347		Miscellaneous income earners
19, 485	16, 903	36, 388	14, 988	5, 018	1,590	他 の 区 分 に 該 当 し な い 所 得 者	Income earners not otherwise classified

(3) 所得控除表 (その3)

Table for income deductions (Part 3)

Table for file	ome deductions (Part 3)						
			扶	養 Exemption fo	控 or dependents	除	
区 Ty	分 (pe	一般の控除対象 扶養親族数 Number of ordinary dependents qualified for exemption	特定扶養親族数 Number of specified dependents	同居老親等親族数 Number of aged family members including parents living together	同居老親等以外の 老人扶養親族数 Number of aged taxpayers other than aged parents, etc. living together	扶養親族計 Total number of dependents	金 額 Amount of exemption
(合計所得階級別)	By total income range	人 Person	人 Person	人 Person	人 Person	実人 Actual	百万円 Million yen
70万円以下	Less than 0.7 million yen	- rerson	r erson	r erson	rerson –	Actual	- Million yen
100万円 "	1	342	-	-	69	411	163
150万円 "	1.5	6, 954	672	1,658	1, 103	10, 275	4, 557
200万円 "	2	22, 648	3, 985	6, 311	4, 474	35, 759	16, 925
250万円 "	2.5	37, 386	9, 888	10, 775	7, 383	59, 210	30, 229
300万円 "	3	44, 186	14, 929	12, 607	8, 253	68, 150	37, 469
400万円 "	4	81, 909	34, 888	22, 412	14, 747	123, 487	73, 182
500万円 "	5	65, 594	32, 860	16, 736	11, 205	97, 389	60, 713
600万円 "	6	52, 864	28, 797	11, 794	8, 984	77, 259	49, 383
700万円 "	7	42, 860	27, 264	8, 259	7, 380	63, 013	41, 796
800万円 "	8	33, 668	21, 498	5, 963	5, 511	48, 692	32, 441
1,000万円 "	10	44, 316	30, 327	7, 589	7, 706	65, 235	44, 047
1,200万円 "	12	28, 524	19, 483	4, 417	5, 097	41, 504	28, 122
1,500万円 "	15	30, 046	19, 538	4, 268	5, 110	42, 450	28, 655
2,000万円 "	20	33, 728	21,670	3, 835	5, 776	45, 856	31, 466
3,000万円 "	30	30, 995	19, 249	3, 344	5, 115	40, 819	28, 300
5,000万円 "	50	17, 889	10, 836	2, 105	2, 759	23, 065	16, 170
1億円 "	100	8, 308	4, 966	1,003	1, 206	10, 613	7, 446
2億円 "	200	1, 954	1, 255	254	345	2, 586	1, 846
5億円 "	500	729	381	75	119	904	618
10億円 "	Less than 1 billion yen	136	69	37	27	187	130
20億円 "	2	57	28	6	14	69	50
50億円 "	5	17	17	-	1	25	18
100億円 "	10	9	8	1	2	12	10
100億円超	Over 10 billion yen	1	2	-	1	3	2
計	Total	585, 120	302, 610	123, 449	102, 387	856, 973	533, 736
(所得者別)	By income earners						
事業所得者	Operating income earners	177, 965	92, 816	73, 256	31, 380	287, 433	183, 652
不動産所得者	Real estate income earners	77, 180	20, 802	19, 475	12, 259	105, 830	59, 613
給 与 所 得 者	Employment income earners	281, 272	177, 022	25, 573	49, 891	399, 763	257, 187
	Miscellaneous income earners	26, 716	3, 332	2, 214	5, 177	34, 368	16, 020
他 の 区 分 に 該 当 し な い 所 得 者	Income earners not otherwise classified	21, 987	8, 638	2, 931	3, 680	29, 579	17, 263

(注)「実人」は、実人員を示す。

Note: "Actual" $\,$ means actual number of tax payers.

		基 礎 Basic ex	控 除 emption			所得控 Total of exemption inco	and deduction from	所得金額調整	控除(参考)		
控除額	48万円	控除額	32万円	控除額	16万円						
人 員 Number of taxpayers	金 額 Amount of exemption	人 員 Number of taxpayers	金 額 Amount of exemption	人 員 Number of taxpayers	金 額 Amount of exemption	人 員 Number of taxpayers	金 額 Amount of exemption and deduction	人 員 Number of taxpayers	金額 Amount of exemption and deduction	K 1	分 Гуре
人	百万円	人	百万円	人	百万円	実人	百万円	人	百万円	(合計所得階級別)	By total income class
Person 112, 925	Million yen 54, 204	Person	Million yen	Person	Million yen	Actual 112, 925	Million yen 67, 231	Person 2, 842	Million yen 274	70万円以下	Less than 0.7 million yen
256, 961	123, 341	_	_	_	_	256, 961	166, 157	15, 961	1, 513	100万円 "	1
647, 610	310, 853	_	_	_	_	647, 610	538, 688	79, 054	7, 651	150万円 "	1.5
780, 906	374, 835	_	_	_	_	780, 906	794, 131	165, 846	16, 315	200万円 "	2
722, 560	346, 829	_	_	_	_	722, 560	837, 402	186, 760	18, 450	250万円 "	2.5
590, 418	283, 401	_	_	_	_	590, 418	755, 789	147, 891	14, 620	300万円 "	3
867, 970	416, 626	_	_	_	_	867, 970	1, 229, 950	191, 075	18, 878	400万円 "	4
576, 222	276, 587	_	_	_	_	576, 222	912, 182	94, 859	9, 334	500万円 "	5
390, 935	187, 649	_	_	_	_	390, 935	675, 863	41, 249	4, 020	600万円 "	6
288, 678	138, 565	_	_	_	_	288, 678	541, 631	32, 257	2, 522	700万円 "	7
210, 557	101, 067	_	_	_	_	210, 557	418, 028	44, 014	3, 649	800万円 //	8
279, 250	134, 040	_	_	_	_	279, 250	575, 694	70, 252	8, 438		10
179, 310	86, 069	_	_	_	_	179, 310	370, 876	52, 453	6, 816		12
179, 358	86, 092	_	_	_	_	179, 358	392, 168	59, 252	7, 951	1,500万円 "	15
181, 648	87, 191	_	_	_	_	181, 648	431, 130	64, 359	8, 805		20
80, 048	38, 423	8, 160	2, 611	7, 916	1, 267	156, 035	364, 099	53, 622	7, 215		30
		- 0,100	2,011	- 1,510	- 1, 201	90, 342	196, 648	29, 276	3, 834		50
_	-	_	_	_	_	43, 552	103, 397	13, 391	1,725	1億円 "	100
_	-	_	_	_	_	12, 990	34, 595	2, 515	312	2億円 //	200
_	-	_	_	_	_	4, 733	16, 474	952	118	5億円 //	500
_	_	_	_	_	_	1, 040	6, 234	298	37	10億円 //	Less than 1 billion yen
_	_	_	_	_	_	383	5, 081	57	8	20億円 //	2
_	_	_	_	_	_	173	4, 190	_	-	50億円 //	5
_	_	_	_	_	_	41	2, 574	_	-	100億円 //	10
_	_	_	_	_	_	28	15, 689	_	-	100億円超	Over 10 billion yen
6, 345, 356	3, 045, 771	8, 160	2, 611	7, 916	1, 267	6, 574, 625	9, 455, 902	1, 348, 235	142, 484	計	Total
,,,,,,,,,,,,,,,,,,,,,,,,,,,,,,,,,,,,,,,	2, 2 12, 111	2, 111	_,	.,	1,211	3, 21 3, 222	1, 111, 111	1, 111, 111		(所得者別)	By income earners
1, 782, 224	855, 468	987	316	920	147	1, 809, 071	2, 437, 844	9, 966	922		
1, 044, 664	501, 439	928	297	861	138	1, 064, 255	1, 523, 570	96, 420	8, 887	不動産所得者	
2, 464, 185	1, 182, 809	4, 848	1, 551	4, 742		2, 581, 364	4, 177, 504	841, 334	93, 009		
804, 407	386, 115	43	1, 551	44	7	806, 001	935, 096	370, 452	36, 618		
249, 876	119, 940	1, 354	433	1, 349		313, 934	381, 888	30, 063	3, 047	他の区分に	

2 申告所得税

(4) 税額控除表 Table for tax credits

区	分	配 当 Tax credit t	控 除 for dividend	住宅借入金 Specia for hous	l credit	そ の Oth	D 他 ners	控 除 Total of	合計 Credits
1	Гуре	人 員 Number of taxpayers	金 額 Amount of credit	人 員 Number of taxpayers	金 額 Amount of credit	人 員 Number of taxpayers	金 額 Amount of credit	人 員 Number of taxpayers	金額 Amount of credit
(合計所得階級別)	By total income range	人 Person	百万円 Million yen	人 Person	百万円 Million yen	人 Person	百万円 Million yen	実人 Actual	百万円 Million yer
70万円以下	Less than 0.7 million yen	623	10	841	13	762	11	2, 118	34
100万円 "	1	972	5	723	10	2, 056	9	3, 702	24
150万円〃	1.5	4, 182	23	1,662	35	7, 152	42	12, 801	100
200万円〃	2	7, 693	48	2, 386	75	11, 628	87	21, 276	211
250万円〃	2.5	9, 242	66	3, 521	145	13, 184	122	25, 379	333
300万円〃	3	9, 898	101	4, 900	250	12, 363	133	26, 423	483
400万円〃	4	20, 156	205	16, 075	1, 214	22, 966	318	57, 325	1, 737
500万円〃	5	19, 797	282	26, 382	3, 138	19, 781	360	63, 295	3, 779
600万円〃	6	17, 321	344	31, 747	5, 247	16, 689	390	62, 585	5, 981
700万円〃	7	14, 842	386	30, 010	5, 808	14, 695	431	55, 923	6, 624
800万円〃	8	12, 395	396	23, 292	4, 869	12, 670	417	44, 921	5, 682
1,000万円 "	10	18, 077	723	31, 471	6, 946	20, 350	809	64, 063	8, 478
1,200万円 "	12	11, 428	594	20, 912	4, 923	15, 379	744	43, 356	6, 261
1,500万円 "	15	12, 596	798	22, 839	5, 741	18, 486	1,059	48, 657	7, 599
2,000万円 "	20	14, 785	1, 325	24, 663	6, 615	21, 913	1,526	54, 604	9, 466
3,000万円 "	30	16, 842	2, 740	19, 561	5, 440	12, 822	1,827	44, 060	10,006
5,000万円 "	50	13, 938	3, 834	-	-	7, 725	2, 117	20, 398	5, 951
1億円 "	100	8, 241	4, 348	-	-	4, 328	2, 624	11, 771	6, 972
2億円 "	200	3, 000	3, 820	-	-	1, 705	2, 283	4, 282	6, 103
5億円 //	500	1, 269	4, 031	-	-	783	4, 206	1, 815	8, 237
10億円 "	Less than 1 billion yen	345	2, 656	-	-	186	2, 503	469	5, 158
20億円 //	2	134	2, 136	-	-	97	1, 989	188	4, 126
50億円 //	5	65	1,814	-	-	50	2, 441	96	4, 255
100億円 "	10	17	405	-	-	7	31	22	436
100億円超	Over 10 billion yen	12	4, 671	-	-	6	33	14	4, 705
計	Total	217, 870	35, 761	260, 985	50, 469	237, 783	26, 512	669, 543	112, 742
(所得者別)	By income earners								
事業所得者	Operating income earners	25, 394	378	76, 557	12, 963	48, 122	9, 964	139, 869	23, 304
不動産所得者	Real estate income earners	46, 716	1, 303	17, 028	3, 173	44, 472	1, 183	102, 106	5, 659
給与所得者	Employment income earners	102, 837	9, 211	156, 222	32, 458	100, 925	7, 934	335, 262	49, 603
雑 所 得 者	Miscellaneous income earners	18, 885	361	3, 987	397	28, 650	713	49, 326	1, 471
他 の 区 分 に 該 当 し な い 所 得 者	otherwise classified	24,038	24, 509	7, 191	1, 478	15, 614	6, 718	42, 980	32, 705

⁽注) 1 税額控除表の内訳は、主なものを掲げた。 2 「実人」は実人員を示す。

Note: 1 Major items are listed in "Table for tax credit". 2 "Actual" means actual number of taxpayers.

(5) 源泉徴収税額表

Table for amount of withholding income tax

Table for a	mount of w	ithholding income	tax						
区 Type	分	合 Tot	計 al	給与所得に Tax on employ		給与所得以外の月 Tax on income othe inco	r than employment	うち公的 に対す Tax on public	る税額
		人 員 Number of taxpayers	税 額 Amount of tax	人 員 Number of taxpayers	税 額 Amount of tax	人 員 Number of taxpayers	税 額 Amount of tax	人 員 Number of taxpayers	税額 Amount of tax
(合計所得階級別)	By total income range	実人 Actual	百万円 Million yen	実人 Actual	百万円 Million yen	人 Person	百万円 Million yen	人 Person	百万円 Million yen
70万円以下	Less than 0.7 million yen	13, 845	178	10, 755	66	4, 506	111	1,621	37
100万円 "	1	47, 639	405	34, 874	296	14, 654	110	8, 497	53
150万円 "	1.5	222, 649	3, 065	155, 842	2, 157	80, 590	908	61, 669	688
200万円 "	2	377, 994	8, 267	258, 681	5, 689	162, 604	2, 578	135, 283	2, 094
250万円 "	2.5	403, 448	12, 116	297, 405	8, 405	186, 563	3, 711	158, 344	3, 090
300万円 "	3	344, 825	14, 022	265, 726	9, 833	162, 396	4, 189	134, 814	3, 279
400万円 "	4	538, 482	32, 590	428, 668	24, 472	239, 953	8, 118	188, 826	6, 179
500万円 "	5	375, 082	35, 490	300, 617	28, 055	147, 894	7, 436	101, 541	4, 943
600万円 "	6	266, 705	38, 076	212, 926	30, 928	96, 286	7, 148	53, 503	3, 840
700万円 "	7	208, 547	43, 212	169, 049	36, 552	72, 004	6, 660	34, 312	2, 737
800万円 "	8	158, 808	45, 448	129, 085	39, 281	55, 027	6, 166	22, 768	1,747
1,000万円 "	10	219, 089	92, 899	177, 430	81, 559	78, 782	11, 340	29, 014	2,070
1,200万円 "	12	148, 056	99, 880	122, 546	88, 701	54, 426	11, 179	17, 972	1, 239
1,500万円 "	15	153, 225	161, 711	127, 957	142, 197	61, 861	19, 515	17, 733	1, 203
2,000万円 "	20	160, 248	285, 098	135, 534	250, 160	70, 530	34, 938	16, 414	1, 087
3,000万円 "	30	139, 433	453, 430	117, 604	396, 158	66, 636	57, 272	13, 675	937
5,000万円 "	50	79, 968	457, 777	65, 252	391, 393	43, 579	66, 383	8, 809	543
1億円 "	100	37, 727	404, 829	29, 884	344, 047	22, 428	60, 782	4, 368	268
2億円 "	200	11, 142	213, 663	8, 602	172, 138	6, 962	41, 525	1, 468	106
5億円 "	500	4, 099	131, 497	3, 224	97, 919	2, 616	33, 577	463	28
10億円 "	Less than 1 billion yen	942	49, 726	755	35, 097	603	14, 629	110	9
20億円 "	2	363	33, 329	316	20, 581	223	12, 748	30	2
50億円 "	5	164	24, 767	150	14, 772	111	9, 995	13	1
100億円 "	10	39	5, 671	35	850	29	4, 820	3	0
100億円超	Over 10 billion yen	27	20, 728	26	1, 629	21	19, 099	3	0
計	Total	3, 912, 546	2, 667, 873	3, 052, 943	2, 222, 936	1, 631, 284	444, 937	1, 011, 253	36, 179
(所得者別)	By income earners								
事業所得者	Operating income earners	325, 117	211, 946	151, 264	12, 939	197, 607	199, 007	28, 488	776
不動産所得者	Real estate income earners	444, 009	45, 776	194, 471	28, 215	257, 121	17, 561	157, 920	4, 902
給 与 所 得 者	Employment income earners	2, 382, 934	2, 177, 704	2, 376, 146	2, 107, 357	552, 892	70, 347	261, 308	8, 519
雑 所 得 者	Miscellane- ous income earners	597, 419	35, 558	243, 258	6, 539	538, 648	29, 019	515, 035	20, 097
他 の 区 分 に 該 当 し な い 所 得 者	earners not otherwise	163, 067	196, 890	87, 804	67, 887	85, 016	129, 003	48, 502	1, 885

(注) 「実人」は実人員を示す。 Note: "Actual" means actual number of taxpayers.

(6) 専従者表 Table for family employee

Table for fan	nily employee		青		申 s who filed blue r	告 者 eturns	Ž	
Z	〕 分 Type	納税者数			o have family em	ployees	専従者数	専従者 給与額
	Туре	Number of taxpayers	専従者1人 の者 One family employee	専従者2人 の者 Two family employees	専従者3人 以上の者 Three or more family employees	計 Total	Number of family employees	Amount of wages of family employees
(合計所得階級別)) By total income range	人 Person	人 Person	人 Person	人 Person	人 Person	人 Person	百万円 Million yen
70万円以下	Less than 0.7 million yen	31, 163	2, 875	290	122	3, 287	3, 849	5, 587
100万円 "	1	80, 024	10, 149	562	98	10, 809	11, 585	11,886
150万円 "	1.5	210, 218	31, 623	2, 693	502	34, 818	38, 586	44, 545
200万円 "	2	250, 516	39, 486	4, 127	828	44, 441	50, 361	64, 368
250万円 "	2.5	247, 071	39, 929	4, 676	1, 177	45, 782	52, 991	74, 411
300万円 "	3	223, 321	37, 429	4, 815	1, 394	43, 638	51, 437	77, 725
400万円 "	4	367, 230	63, 216	8,874	2, 947	75, 037	90, 167	261, 277
500万円 "	5	276, 465	47, 841	7, 358	2, 743	57, 942	71, 217	126, 912
600万円 "	6	202, 846	35, 907	5, 583	2, 443	43, 933	54, 766	105, 837
700万円 "	7	150, 992	26, 623	4, 119	2, 025	32, 767	41, 238	85, 865
800万円 "	8	111, 860	19, 233	3, 054	1, 656	23, 943	30, 587	67, 487
1,000万円 "	10	149, 241	26, 033	4, 026	2, 358	32, 417	41, 554	100, 291
1,200万円 "	12	92, 793	16, 203	2, 356	1, 421	19, 980	25, 429	68, 439
1,500万円 "	15	87, 965	15, 758	1, 999	1, 261	19, 018	23, 776	72, 416
2,000万円 "	20	84, 975	16, 134	1, 621	935	18, 690	22, 378	80, 682
3,000万円 "	30	74, 358	14, 719	1, 208	522	16, 449	18, 842	84, 950
5,000万円 "	50	48, 142	9, 151	598	251	10,000	11, 144	61, 634
1億円 "	100	24, 432	4, 216	275	52	4, 543	4, 932	31, 210
2億円 "	200	7, 333	1,024	51	16	1,091	1, 176	7, 320
5億円 "	500	2,650	296	23	5	324	358	1,756
10億円 "	Less than 1 billion yen	504	32	2	-	34	36	231
20億円 "	2	176	7	-	-	7	7	59
50億円 "	5	72	3	-	-	3	3	43
100億円 "	10	21	1	-	-	1	1	(
100億円超	Over 10 billion yen	12	_	-	_	_	-	-
計	Total	2, 724, 380	457, 888	58, 310	22, 756	538, 954	646, 420	1, 434, 938
(所得者別)	By income earners							
事 業 所 得	者 Operating income earners	1, 150, 983	340, 648	51, 435	21, 128	413, 211	510, 226	1, 219, 714
不 動 産 所 得	者 Real estate income earners	748, 916	76, 099	4, 453	1, 103	81, 655	88, 521	151, 381
給 与 所 得	者 Employment income earners	586, 426	17, 927	1, 062	171	19, 160	20, 597	25, 691
	者 Miscellaneous income earners	155, 228	14, 414	546	101	15, 061	15, 842	17, 924
他 の 区 分 該 当 し な 所 得	に い Income earners not otherwise 者 classified	82, 827	8, 800	814	253	9, 867	11, 234	20, 227

			青 色	色 申 台	告 者 じ Others	以 外 0	つ 者	
X	分		Niimhe	左のうち専行	走者がある者 no have family em	plovees	市兴老粉	専従者
	Туре	納税者数 Number of taxpayers	専従者1人 の者 One family employee	専従者2人 の者 Two family employees	専従者 3 人 以上の者 Three or more family employees	計 Total	専従者数 Number of family employees	控除額 Amount of wages of family employees
(合計所得階級別)	By total income range	人	人	人	人	人	人	百万円
70万円以下	Less than 0.7 million yen	Person 81, 762	Person 1, 156	Person 34	Person 1	Person 1, 191	Person 1, 227	Million yen 762
100万円 "	1	176, 937	5, 205	98	9	5, 312	5, 438	3, 872
150万円 "	1.5	437, 392	11, 635	362	35	12, 032	12, 473	9, 183
200万円 "	2	530, 390	12, 256	460	74	12, 790	13, 419	10,008
250万円 "	2.5	475, 489	10, 407	506	75	10, 988	11,660	8, 792
300万円 "	3	367, 097	8, 439	446	74	8, 959	9, 563	7, 307
400万円 "	4	500, 740	11, 498	727	121	12, 346	13, 340	10, 150
500万円 "	5	299, 757	6, 985	529	100	7,614	8, 362	6, 332
600万円 "	6	188, 089	3, 921	316	76	4, 313	4, 793	3, 634
700万円 "	7	137, 686	2, 344	248	48	2, 640	2, 988	2, 244
800万円 "	8	98, 697	1, 459	146	27	1,632	1,840	1, 384
1,000万円 "	10	130, 009	1, 653	152	51	1,856	2, 115	1,580
1,200万円 "	12	86, 517	827	75	14	916	1,020	765
1,500万円 "	15	91, 393	654	54	17	725	816	601
2,000万円 "	20	96, 673	510	33	10	553	613	440
3,000万円 "	30	81, 677	338	17	4	359	386	283
5,000万円 "	50	42, 240	170	7	1	178	188	139
1億円 "	100	19, 141	91	9	1	101	117	83
2億円 "	200	5, 662	25	4	_	29	33	22
5億円 "	500	2, 085	6	-	_	6	6	4
10億円 "	Less than 1 billion yen	537	3	-	_	3	3	2
20億円 "	2	208	-	-	_	_	_	-
50億円 "	5	101	-	-	_	_	_	-
100億円 "	10	20	-	-	_	_	_	-
100億円超	Over 10 billion yen	16	-	-	_	_	_	-
計	Total	3, 850, 315	79, 582	4, 223	738	84, 543	90, 400	67, 588
(所得者別)	By income earners							
事 業 所 得	者 Operating income earners	658, 088	63, 979	3, 683	668	68, 330	73, 462	56, 500
不 動 産 所 得	者 Real estate income earners	315, 339	6, 098	302	39	6, 439	6, 847	4, 867
給 与 所 得	者 Employment income earners	1, 994, 940	3, 516	107	15	3, 638	3, 781	2, 275
	者 Miscellaneous income earners	650, 773	5, 041	86	8	5, 135	5, 241	3, 238
	に Income earners not otherwise よ classified	231, 175	948	45	8	1,001	1,069	707

- 188 -

3 源泉所得税

統計表を見る方のために

1 利用上の注意

この章は、令和2年分の源泉所得税課税状況から成っている。課税状況は全数調査により調査、集計したものである。 なお、平成28年1月1日から、特定公社債等の利子等が、源泉分離課税の対象から除外され、申告分離課税の対象とされた。

(1) 利子所得 イ 一般利	特別所得税を含む。)(令和2年分) 川子等(下記ロ、ハ以外)(源泉分離課税)・・・・・・・・・・・・・・・・・・・・・・・・・・・・・・・・・・・・
口 特定公	A社債等の利子等(申告分離課税)・・・・・・・15.315%
ハ特定公	A社債以外の公社債の利子で、その利子の支払法人の特定の同族株主等が支払を受けるもの(総合課税)
	15. 315%
	k式等の配当等(個人の大口株主を除く。)、特定株式投資信託の収益の分配、公募証券投資信託の収益の 特定株式投資信託及び公社債投資信託を除く。)及び特定投資法人の投資口の配当等
(総合課程	税と申告分離課税の選択適用)
口 公募投	と資信託の収益の分配(証券投資信託、特定株式投資信託及び公募公社債等運用投資信託を除く。) 、公募
特定受益	監証券発行信託の収益の分配及び特定目的信託の社債的受益権の剰余金の配当(公募のものに限る。)
(申告分詞	離課税)
ハ 上記イ	'及びロ以外の配当等(未上場株式の配当等など)(総合課税) 20.42%
二 私募公	A 社債等運用投資信託の収益の分配及び特定目的信託の社債的受益権の剰余金の配当(私募のものに限る。)
(源泉分詞	離課税)
	
	SE 全額(申告分離課税)······15.315%
	F
	等の譲渡所得等········15. 315%
	の源泉徴収税額表」に定める額 (略)
	競所得の受給に関する申告書」を提出した場合 「退職所得の源泉徴収税額の速算表」… (略)戦所得の受給に関する申告書」を提出しなかった場合20.42%
(9) 報酬・料金等 イ 居住者	
	稿料等(所得税法第204条1項1号)
弁訓	護士、税理士等(同条1項2号) 1回の支払金額 100万円までの部分10.21%
	業野球選手、騎手等(同条1項4号)
	能等についての出演、演出等(同条1項5号)
安 道	約金(同条1項7号)
(1) 司剂	法書士、土地家屋調査士、海事代理士(同条1項2号)=1回の支払金額1万円超の部分
	業拳闘家(同条1項4号) =1回の支払金額5万円超の部分
外交	交員、集金人、電力量計の検針人(同条1項4号) =月中の支払金額12万円超の部分
バー	一、キャバレーのホステス等(同条1項6号、措置法第41条の20)
	=(5千円×計算期間の日数)を超える部分
広台	告宣伝の賞金(所得税法第204条1項8号) =1回の支払金額50万円超の部分 🦯
(ハ) 診り	療報酬(同条1項3号)=月分の支払金額20万円超の部分10.21%
	的年金等(所得税法第203条の2)=((公的年金等の支給額)-(控除額))
	「扶養親族等申告書」を提出することができるもの
	「扶養親族等申告書」を提出することができないもの10.21%
	命保険契約等に基づく年金(所得税法第207条) = (支払う年金の額-その年金額に対応する保険料又は掛金の額)で25万円以上のもの10.21%
口 内国法	5人に対して支払われるもの
	Eに支払われる競馬の賞金(所得税法第174条第10号、所得税法第212条第3項)
=	= (賞金の額の20%+60万円) を超える部分

3 Withholding Income Tax

For the people who use the statistical tables

1 Notes on use

This section comprises statistics of taxation for withholding income tax for 2020. The statistics of taxation which was surveyed and computed based on the method of complete enumeration shows the whole picture of taxation for withholding income tax.

Following the revisions made effective on January 1, 2016, interest, etc. from public and corporate bonds have become excluded from the subject of separate taxation at source and subject to separate self-assessment taxation.

2 Withholding income tax rate (special income tax for reconstruction is included) (for 2020)

- (1) Interest income
 - (a) Interest, etc. (other than (b) and (c) below) (separate taxation at source): 15.315%
 - (b) Interest, etc. from public and corporate bonds (separate self-assessment taxation): 15.315%
 - (c) Interest other than (b) paid to a specific family shareholder, etc. of the corporation which pays the interest (taxation on aggregate income): 15.315%
- (2) Dividend income
 - (a) Dividend, etc. from listed share, etc. (excluding an individual major shareholder), Distribution from profit on certain share investment trusts, Distribution from profit on public debt securities investment trusts (excluding certain share investment trusts, and bond investment trusts), Dividend, etc. of profit from investments of certain share investment corporations (taxation on aggregate income or separate self-assessment taxation): 15.315%
 - (b) Distribution of profit on publicly-offered investment trusts (excluding securities investment trusts, certain share investment trusts, publicly-offered bond investment trusts, etc.), Distribution of profit on publicly offered specified unit shares issued trusts, and Dividends of surplus of corporate beneficiary rights of specific purpose trusts (only those of public offering) (separate self-assessment taxation): 15.315%
 - (c) Dividends other than the above (a) and (b) (dividends, etc. from unlisted share, etc.) (taxation on aggregate income): 20.42%
 - (d) Distribution of profit on private placement bonds, etc. investment trust and Dividend from surplus of corporate bond beneficial interests of special purpose trusts (private placement only) (separate taxation at source): 15.315%
- (3) Profit from redemption of discount bond (separate taxation at source): 18.378 % (or 16.336%)
- (4) Profit on redemption amount of discount bonds (separate self-assessment taxation): 15.315%
- (5) Dividends, etc. in withholding selection account: 15.315%
- (6) Capital gains of listed stocks held in a special account, etc.: 15.315%
- (7) Employment income: Amount provided in "Tax withholding table for employment income": (omitted)
- (8) Retirement income
 - (a) In the case of "return form for retirement income" being filed ... "Tax withholding table for retirement income": (omitted)
 - (b) In the case of "return form for retirement income" not being filed: 20.42 %
- (9) Remuneration, fee, etc.
 - (a) Paid to residents
 - ① Compensation for manuscripts, etc. (Income Tax Law Sec.204.1.1)
 Lawyer, Certified Public Tax Accountant, etc. (Sec.204.1.2)
 Professional baseball player, Jockey, etc. (Sec.204.1.4)
 Performance, Direction and other activities in entertainment, etc. (Sec.204.1.5)
 ② Judicial scrivener, Land and house investigator, Marine procedure commission agent (Sec. 204. 1. 2)
 = With respect to the amount of pay for one time, Part of the amount which does not exceed 1 million yen: 10.21 %
 Part of the amount which exceeds 1 million yen: 20.42 %

 ② Judicial scrivener, Land and house investigator, Marine procedure commission agent (Sec. 204. 1. 2)
 = With respect to the amount of pay for one time, Part of the amount which exceeds 1 million yen: 20.42 %

10.21%

- = With respect to the amount of pay for one time, part of the amount which exceeds 50,000 yen Sales agent, Money collector, Watt-hour meter reader (Sec. 204. 1. 4)
- = With respect to the amount of pay for the month, part of the amount which exceeds 120,000 yen Hostess of saloon, cabaret, etc. (Sec. 204. 1. 6, Special Taxation Measure Law Sec.41.20)
- = Part of the amount which exceeds (5000 yen × days)

Prize money of advertisement (Sec.204 .1.8)

- = With respect to the amount of pay for one time, part of the amount which exceeds 500,000 yen
- 3 Remuneration for medical treatment (Sec.204 .1. 3)
 - = Part of the amount of pay for the month which exceeds 200,000 yen : 10.21 %
- 4 Public pension, etc. (Sec. 203. 2)
 - = (Amount of public pension, etc. Amount of deduction)
 - (a) Those who can submit "return form for dependents" : 5.105% (or 10.21%)
 - (b) Those who can not submit "return form for dependents" : 10.21 %
- ⑤ Pension by life insurance contract, etc. (Sec.207)
- = Part of the amount (Annuity paid minus corresponding premium or installment) which exceeds 250,000 yen: 10.21 % (b) Paid to Domestic corporation
 - $\boldsymbol{\cdot} \text{ Prize money owner of a race horse received (Income Tax Law Sec. 174.10, Income Tax Law Sec. 212.3)}$
 - = Part of the amount which exceeds (Amount of prize money $\,\times\,20\,\%$ + 600,000 yen) : 10.21 $\,\%$

3 - 1課税 状 況

Statistics of Taxation

(1)課税状況 (単位:百万円) (In millions of yen) Statistics of taxation

				海 白	油炉 山口 五兴 佐田				
				源泉	徴収税額	Amount of withholdin	g income tax		
区 分 Type		利子所得等 Interest income, etc.	配当所得 Dividend income	特定口座内保管 上場株式等の 譲渡所得等 Capital gains, etc., from listed shares, etc., kept in special accounts	給与所得 Employment income	退職所得 Retirement income	報酬·料金等 Remuneration, Fee, etc.	非居住者等 所得 Income of non residents, etc.	計 Total
平成27年分	2015	430, 169	4, 591, 692	577, 913	10, 173, 573	225, 429	1, 186, 446	639, 035	17, 824, 258
28	2016	347, 941	3, 738, 116	233, 936	10, 392, 060	230, 008	1, 200, 233	579, 480	16, 721, 776
29	2017	357, 624	4, 292, 488	557, 872	10, 705, 441	236, 491	1, 220, 685	683, 526	18, 054, 126
30	2018	367, 314	4, 568, 613	373, 698	11, 179, 999	230, 207	1, 211, 502	693, 646	18, 624, 979
令和元	2019	306, 535	5, 246, 734	300, 870	11, 376, 389	249, 117	1, 210, 615	724, 921	19, 415, 179
2	2020	297, 348	4, 800, 715	511, 351	11, 211, 694	259, 038	1, 121, 308	664, 031	18, 865, 485

調査対象等: 各年分の源泉所得税(復興特別所得税を含む。) について、その年の2月から翌年1月までに提出のあった徴収高計算書の税額及び税務署長が 行った納税告知に係る税額を示したものである。

Subject of survey, etc.: With respect to withholding income tax (special income tax for reconsutruction is included on and after 2013) for each year, amount of tax based on accounting statements of amount collected filed between February of the year and January of the following year, and amount of tax based on the notification of tax payment which the District Director of the Tax Office made is shown.

加算税の状況 (2)

(単位:百万円) Statistics of additional tax (In millions of yen)

			加算和	兑 額 Amount of a	dditional tax		
区 分 Type	利子所得等 Interest income, etc.	配当所得 Dividend income	給与所得 Employment income	退職所得 Retirement income	報酬·料金等 Remuneration, Fee, etc.	非居住者等所得 Income of non residents, etc.	計 Total
不納付加算税 Additional tax on non-payment	23	416	5, 937	115	560	543	7, 594
重加算税 Additional tax for fraud case	_	-	1,060	_	10	-	1,070
合 計 Total	23	416	6, 997	115	570	543	8, 664

調査対象等:令和2年分の加算税の徴収決定済額を示したものである。

Subject of survey, etc.:This table shows determined amount to be collected of additional tax 2020.

源泉徴収義務者数 (3)

(単位:件)

]	Numb	er of withho	lding agents				(In	numbers of cases)
					源泉徴	収 義 務 者	数 Number of wit	hholding agents	
区 分 Type		分	利子所得等 Interest income, etc.	配当所得 Dividend income	特定口座内保管 上場株式等の 譲渡所得等 Capital gains, etc., from listed shares, etc., kept in special accounts	給与所得 Employment income	報酬·料金等 Remuneration, Fee, etc.	非居住者等 所得 Income of non residents, etc.	
-	平成274	年分	2015	39, 862	138, 064	10, 904	3, 540, 122	2, 837, 798	32, 684
	28		2016	37, 419	141, 883	12, 203	3, 542, 840	2, 846, 978	34, 262
	29		2017	35, 595	144, 898	12, 039	3, 536, 049	2, 848, 950	35, 125
	30		2018	35, 152	147, 036	11, 671	3, 531, 813	2, 846, 904	35, 778
'	令和元		2019	34, 415	148, 034	11, 508	3, 542, 897	2, 841, 746	35, 269
_	2		2020	33, 792	147, 745	11, 404	3, 544, 263	2, 837, 511	33, 231
国移	札	幌	Sapporo	1, 417	6, 430	312	148, 637	96, 290	618
砂		台	Sendai	2, 303	9, 725	974	219, 940	158, 739	466
別	関東	信越	Kanto Shinetsu	4, 196	15, 773	1, 496	459, 743	345, 257	2, 140
卢		京	Tokyo	7, 111	43, 384	2, 693	982, 479	857, 785	20, 841
部	金	沢	Kanazawa	1, 291	4,676	500	84, 152	64, 261	349
ВуК	⟨ 名 ī	古 屋	Nagoya	4, 805	18, 884	1, 462	459, 730	344, 908	2, 251
egioi	大	阪	Osaka	5, 209	23, 306	2, 348	528, 857	456, 499	4, 298
nal T	広	島	Hiroshima	2, 396	8, 374	703	186, 906	151, 165	766
axat	高	松	Takamatsu	1, 470	3, 875	374	110, 266	81,672	306
By Regional Taxation Bureau	福	岡	Fukuoka	1, 571	7, 511	392	184, 629	139, 012	681
Bure	熊	本	Kumamoto	1,649	4,653	125	149, 405	116, 607	272
au	\ 沖	縄	Okinawa	374	1, 154	25	29, 519	25, 316	243
	合	計	Total	33, 792	147, 745	11, 404	3, 544, 263	2, 837, 511	33, 231

資料:法人課税課調

調査時点:翌年6月30日現在

用語の説明:源泉徴収義務者とは、所得税を源泉徴収して国に納付する義務のある者をいう。

Source: Corporation Taxation Division

Time of survey: As of June 30 of the following year $\,$

Terminology: "Withholding agent" means a person and a corporation who has obligation to withhold and submit income tax to the government.

利子所得等の課税状況

Statistics of taxation on interest income, etc.

			課税	分 Taxables	非 課 税 分 等	
	区 Type	分	支払金額 Amount of payment	源泉徵収税額 Amount of withholding income tax and special income tax for reconstruction	障害者等非課税、財形 貯蓄非課税分支払金額 Amount of payment of non- taxable interest for aged taxpayers, etc., and non- taxable interest from savings for formation of employees' assets	
公	債	Public bond	37, 555	5, 936	17, 093	
社	債	Corporate bond	233, 345	33, 618	844	
- 箱	· 銀 行 預 金	Bank deposit	477, 995	72, 832	2, 218	
預 Deposit 金	銀行以外の金融機関の預貯金利子	Deposit interest in a financial institution other than bank	155, 256	23, 641	2, 594	
金	その他勤務先預金等の利子	Deposit interest in a work place	65, 409	9, 819	74	
合 同	運用信託の収益の分配	Profit dividend of joint trust	9, 249	1, 402	2, 220	
公社	債投資信託の収益の分配等	Profit dividend of bond investment trusts, etc.	53, 906	6, 467	21	
特定公	社債等の利子等(源泉徴収義務特例分)	Interest, etc. from public and corporate bonds (Special provision for liability of withholding income tax)	132, 644	20, 377	33, 544	
小	計	Subtotal	1, 165, 358	174, 091	58, 608	
定期	積金の給付補てん金等	Compensation money for benefits of periodical deposit, etc.	50, 008	7, 126	_	
	租合契約等に基づく利益の分配、 命 保 険 等 の 差 益	Profit dividend accruing from anonymous association contract, Margin profit of life insurance, etc.	591, 684	115, 854	1, 645	
割	引 債 の 償 還 差 益	Profit from redemption of discount bond	1, 552	276	_	
	計	Total	1, 808, 602	297, 348	60, 253	

調査対象等: この表は、令和2年2月から令和3年1月までに利子等の支払者から提出された「利子等の所得税徴収高計算書」等に基づいて 作成した

- 下成した。 「障害者等非課税・財形貯蓄非課税分」は、所得税法第10条(障害者等の少額預金の利子所得等の非課税)、租税特別措置法第4条 (障害者等の少額公債の利子の非課税)、第4条の2(勤労者財産形成住宅貯蓄の利子所得等の非課税)及び第4条の3(勤労者財産 形成年金貯蓄の利子所得等の非課税)に規定する非課税分である。 2 「その他非課税分等」は、所得税法第11条(公共法人等及び公益信託等に係る非課税)、租税特別措置法第5条(納税準備預金の利 子の非課税)及び第8条(金融機関等の受ける利子所得等に対する源泉徴収の不適用)等に規定する非課税分のほか、租税特別措置法 第9条の3の2第1項に規定する支払の取扱者を通じて支払われたものも含まれている。

 - に代わって源泉徳収を行い、国に納付する特例分である。 「割引債の償還差益」の「支払金額」及び「源泉徴収税額」は、租税特別措置法第41条の12(償還差益等に係る分離課税等)及び第 41条の12の2 (割引債の差益金額に係る源泉徴収等の特例) に規定する課税分であり、個人のほか、法人の受取分も含まれている。

配当所得の課税状況

Statistics of taxation on dividends

		課 税 Taxable	分 es	非課税分等 Non-taxables, etc.
区 Type	分	支払金額 Amount of payments	源泉徴収税額 Amount of withholding income tax and special income tax for reconstruction	支払金額 Amount of payments
剰余金又は利益の配当、剰余金の分配、 基金利息の分配、特定投資法人の投資の 配当等	Dividend of profit or interest, dividend of profit, dividend of basic interest, dividend of profit from investments of special investment firms	22, 776, 436	4, 255, 978	11, 131, 622
投資信託(公社債投資信託及び公募公社債 等 運 用 投 資 信 託 を 除 く 。)及 び 特定受益証券発行信託の収益の分配等	Profit dividend accruing from investment trust (excluding bond investment trusts, publicly offered bond investment trusts, etc.) or special purpose trust	1, 577, 793	310, 611	703, 634
源泉徴収選択口座内配当等	Dividends, etc. in withholding selection account	1, 555, 142	234, 126	_
計	Total	25, 909, 371	4, 800, 715	11, 835, 256

調査対象等: この表は、令和2年2月から令和3年1月までに配当等の支払者から提出された「配当等の所得税徴収高計算書」及び「上場株 式等の源泉徴収選択口座内調整所得金額及び源泉徴収選択口座内配当等・未成年者口座等において契約不履行等事由が生じた場合 の所得税徴収高計算書」等に基づいて作成した。

- 「非課税分等」は、所得税法第11条(公共法人等及び公益信託等に係る非課税)に規定する非課税分のほか、租税特別措置法第9条の3の2第1項に規定する上場株式等の配当等で国内における支払の取扱者を通じて支払われたもの、租税特別措置法第9条の8(非課税口座内の少額上場株式等に係る配当所得の非課税)及び租税特別措置法第9条の9(未成年者口座内の少額上場株式等に係る配当 (注) 1 所得の非課税) に規定する非課税分である。
 - 「課税分」には、個人のほか法人の受取分も含まれている。

(単位:百万円) (In millions of yen)

Non-taxables, etc.	合	計 Total		
その他非課税分等 支払金額 Amount of payments of other non-taxables, etc	支 払 金 額 Amount of payments	源泉徵収税額 Amount of withholding income tax and special income tax for reconstruction	区 Tyl	分 pe
3, 075, 687	3, 130, 335	5, 936	公債	Public bond
1, 104, 826	1, 339, 015	33, 618	社 債	Corporate bond
73, 008	553, 220	72, 832	銀 行 預 金	Bank deposit 素質 二
162, 561	320, 411	23, 641	銀行以外の金融機関の預貯金利子	Deposit interest in a financial institution other than bank 知 Deposit interest in a financial institution other than bank 金 就
119	65, 602	9, 819	その他勤務先預金等の利子	Deposit interest in a work place
3, 611	15, 080	1, 402	合同運用信託の収益の分配	Profit dividend of joint trust
4, 779	58, 706	6, 467	公社債投資信託の収益の分配等	Profit dividend of bond investment trusts, etc.
368, 824	535, 012	20, 377	特定公社債等の利子等 (源泉徴収義務特例分)	Interest, etc. from public and corporate bonds (Special provision for liability of withholding income tax)
4, 793, 416	6, 017, 381	174, 091	小 計	Subtotal
2, 862	52, 871	7, 126	定期積金の給付補てん金等	Compensation money for benefits of periodical deposit, etc.
121, 123	714, 452	115, 854	匿名組合契約等に基づく 利益の分配、生命保険等の差益	Profit dividend accruing from anonymous association contract, Margin profit of life insurance, etc.
_	1, 552	276	割 引 債 の 償 還 差 益	Profit from redemption of discount bond
4, 917, 401	6, 786, 256	297, 348	計	Total

Subject of survey, etc. This table was made on the basis of "Accounting statement of amount of tax collected for interest income, etc." filed by payers of interest, etc. between February of 2020 and January of 2021.

- Note: 1 "Non-taxable interest for disabled taxpayers, etc. and non-taxable interest from savings for formation of employees' assets" includes non-taxables provided for by Sec. 10 "Non-taxable interest from disabled persons' small sum deposit, etc." of the Income Tax Law, and Sec. 4 "Non-taxable interest from disabled persons' small sum public bonds, etc.", Sec. 4.2 "Tax exemption of interest income for employees' asset formation savings earmarked for house acquisition", and Sec. 4.3 "Tax exemption of interest income for employees' asset formation savings earmarked for pensions" of the Special Taxation Measures Law.

 2 "Other non-taxables, etc." includes non-taxables provided by Sec. 11 "Tax exemption for non-taxable corporation and trust in public interest" in Income Tax Law and by Sec. 5
 - "Non-taxable interest from deposit for tax payment" and Sec. 8 "Non withholding on interest income received by financial institution" and payment through an account management institution prescribed by paragraph (1) of Sec. 9-3-2 in Special Taxation Measures Law.

 - 3 "Taxables" includes interest income received by enterprises as well as individuals.
 4 "Interest, etc. from public and corporate bonds (special provision for liability of withholding income tax)" means special provision which an account management
 - institution withholds income tax and pays it to the government on behalf of payer of such income provided by Special Taxation Measures Law Sec. 9-3-2.

 5 "Amount of payment" and "Amount of withholding income tax" for "Profit from redemption of discount bond" are related to interest income received by enterprises and individuals, which is taxables provided by Sec. 41. 12 "Separate taxation on profit from redemption" and Sec. 41.12.2 "Special provision for withholding, etc. in respect of profit from redemption of discount bond" in the Special Taxation Measures Law

(単位:百万円) (In millions of yen)

合	計 al		
支払金額 Amount of payments	源泉徵収税額 Amount of withholding income tax and special income tax for reconstruction	区	分 Type
33, 908, 059	4, 255, 978	剰余金又は利益の配当、剰余 金の分配、基金利息の分配、 特定投資法人の投資口の配当 等	Dividend of profit or interest, dividend of profit, dividend of basic interest, dividend of profit from investments of special investment firms
2, 281, 427	310, 611	投資信託(公社債投資信託及 び公募公社債等運用投資信託 を除く。)及び特定受益証券 発行信託の収益の分配等	trust (excluding bond investment trusts, publicly-offered bond investment trusts, etc.)
1, 555, 142	234, 126	源泉徵収選択口座內配当等	Dividends, etc. in withholding selection account
37, 744, 627	4, 800, 715	計	Total

Subject of survey, etc.: This table is prepared based on "accounting sheets of collected amount of income tax on dividends, etc." and "accounting sheets of collected amount of income tax on adjusted income from listed stocks, etc. in withholding selection account and on dividends, etc. in withholding selection account and in case of a breach of contract, etc. in an account held by a minor, etc." submitted by payers of dividends, etc. during the period between February 2020 and January 2021.

- Note: 1 "Non-taxables, etc." means non-taxables provided by Sec. 11 "Tax exemption for non-taxable corporation and trust in public interest" in Income Tax Law and dividends from listed shares, etc. which are paid through an account management institution in Japan prescribed by paragraph (1) of Sec. 9-3-2 and non-taxables provided by Sec. 9-8 "Tax exemption for dividend income related to small shareholdings in listed companies in non-taxable accounts" and non-taxables provided by Sec. 9-9" Tax exemption for small amount of dividend income from listed shares etc. in an account held by a minor" in Special Taxation Measures Law
 - 2 "Taxables" include income received by enterprises as well as by individuals.

区

Type

源泉徴収選択口座内保管上場株式等の譲渡所得等 Capital gains, from transfer of listed stocks, etc. in withholding

selection account

(6) 特定口座内保管上場株式等の譲渡所得等の課税状況

分

Statistics of taxation on capital gains, etc., from listed shares, etc., kept in special accounts

(単位:百万円)

511, 351

(In millions of yen)
源泉徵収税額
Amount of withholding income tax and special income tax for reconstruction

調査対象等: 令和2年2月から令和3年1月までに上場株式等の譲渡の対価の支払者から提出された「上場株式等の源泉徴収選択口座内調 整所得金額及び源泉徴収選択口座内配当等・未成年者口座等において契約不履行等事由が生じた場合の所得税徴収高計算書」に 基づいて作成した。

源泉徵収選択口座内調整所得金額等

Amount of adjustment income in withholding selection

account. etc.

3, 279, 349

Subject of survey, etc.: Prepared based on "accounting sheets of collected amount of income tax on adjusted income from listed stocks, etc. in withholding selection account and on dividends, etc. in withholding selection account and in case of a breach of contract, etc. in an account held by a minor, etc." submitted by payers of compensation for the transfer of listed stocks, during the period between February 2020 and January 2021.

(7) 給与所得、退職所得の課税状況

Statistics of taxation on employment income and retirement income, etc.

(単位:百万円) (In millions of yen)

						A 31			
		官 2 Public		_	り 他 hers	合 計 Total			
[丞 分 Type	支払金額	源泉徴収税額	支払金額	源泉徴収税額	支払金額	源泉徴収税額		
	-74-0	Amount of paid Amount of withholding income tax and special income tax for reconstruction		Amount of paid	Amount of withholding income tax and special income tax for reconstruction	Amount of paid	Amount of withholding income tax and special income tax for reconstruction		
Emplo	俸給、給料、賞与 Salary, Wages, Bonus	27, 062, 302	1, 019, 557	263, 621, 461	10, 168, 365	290, 683, 763	11, 187, 922		
yment 所	日雇労働者の賃金 Wages of day laborers	41, 718	947	1, 203, 208	22, 825	1, 244, 926	23, 772		
income	計 Total	27, 104, 020	1, 020, 504	264, 824, 669	10, 191, 190	291, 928, 689	11, 211, 694		
R	退職所得 etirement income	1, 413, 581	12, 785	7, 756, 592	246, 253	9, 170, 173	259, 038		
徴↓ Defermen	害滅免法により 収猶予したもの nt of collection deferred by aster Exemption Act				797		797		

- 調査対象等: 1 令和2年分の給与所得、退職所得の源泉所得税について、令和3年4月30日までに提出された「法定調書合計表(給与所得 の源泉徴収票、退職所得の源泉徴収票)」及び令和2年2月から令和3年1月までに提出された「給与所得・退職所得等の所 得税徴収高計算書」に基づいて作成した。
 - 2 この表中、官公庁には、政府機関、地方公共団体及びこれらの関係機関(所得税法別表第一に掲げる法人等のうち、公社、公団、公庫、事業団、日本政策金融公庫、国立大学法人等、国・地方公共団体が全額出資しているもの及び行政執行法人をいう。)が含まれている。
- 用語の説明: 1 法定調書とは、所得税法の規定により税務署長に対して、その提出を義務付けられている書類をいい、原則として翌年1月 31日までに提出することになっている。法定調書の種類は多数にのぼっており、例えば、①利子等の支払調書、②配当、剰余 金の分配及び基金利息の支払調書、③報酬・料金・契約金及び賞金の支払調書、④給与所得の源泉徴収票、⑤非居住者に支払 われる給与、給付及び役務の報酬の支払調書である。
 - 2 **徴収猶予**とは、通常の法定納期限に徴収しないで一定の期間徴収手続を猶予することをいう。したがって、一定の期間、納期限を延長する、いわゆる延納制度とは異なるものである。
- Subject of survey, etc.: 1 This table with respect to withholding income tax on employment income and retirement income for 2020 was made on the basis of "Information returns for total table" (records of withholding for employment income, and records of withholding for retirement income) submitted by April 30, 2021, and "Accounting statement of collection of income tax on employment income and retirement income" submitted between February 2020 and January 2021.

 2 In this table, "Public Offices" includes government organizations, local authorities and relevant organizations (those organization stated in the following listed on the item 1; public corporations, public financial corporations, Japan Finance Corporation, national universities, specialized independent administrative institution, and other organizations which are capitalized by government or local authorities).
- Terminology:1 "Information returns" means returns which are stipulated to be submitted to a District Director of Tax Office by the provisions of Income Tax Law. In principle, they must be submitted by January 31 of the following year. There are various information returns, including ① payment record for interest, etc., ② payment record for payment of dividend or surplus and basic interest, ③ payment record for remuneration, fee, contract money, prize money ④ record of withholding for employment income. ⑤ payment record for salary, benefits, remuneration for services paid to non-residents.
 - 2 "Deferment of collection" means to defer procedures of collection for a certain period without collecting tax within ordinary statutory due date. Therefore it differs from so called the system of postponement of tax payment which postpones the due date of tax payment for a certain period.

給与所得、退職所得の課税状況の累年比較 (8)

(単位:百万円) Yearly comparison of statistics of taxation on employment income and retirement income, etc. (In millions of yen)

100.	119 0011	iparison of statisti	es of taxation on empic	yment meome and	a recurement income,	ctc.	(III IIIIIIIIIIIIIIIIIIIIIIIIIIIIIIIII	
			給 与 Employmen	· ·	退 職	所得		
区分	}		賞与等(官公庁) nus, etc.(public offices)		賞与等(その他) Bonus, etc. (others)	Retirement income		
Туре		支払金額 Amount of paid	源泉徵収税額 Amount of withholding income tax and special income tax for reconstruction	nt of withholding the tax and special choome tax for 支払金額 Amount of paid		支払金額 Amount of paid	源泉徴収税額 Amount of withholding income tax and special income tax for reconstruction	
平成27年分	2015	26, 828, 678	1, 020, 744	244, 561, 140	9, 152, 828	8, 618, 023	225, 429	
28	2016	27, 193, 989	1, 041, 501	243, 132, 330	9, 350, 559	8, 516, 844	230, 008	
29	2017	26, 990, 785	1, 026, 898	251, 123, 212	9, 678, 543	8, 558, 956	236, 491	
30	2018	27, 175, 710	1, 033, 477	261, 769, 402	10, 146, 522	8, 455, 457	230, 207	
令和元	2019	27, 266, 729	1, 037, 553	269, 853, 815	10, 338, 836	8, 939, 083	249, 117	
2	2020	27, 104, 020	1, 020, 504	264, 824, 669	10, 191, 190	9, 170, 173	259, 038	

(注) この表は、「(7)給与所得、退職所得の課税状況」の累年比較を示したものである。

Note: This table shows yearly comparison of "(7) Statistics of taxation on employment income and retirement income, etc.".

報酬・料金等の課税状況 (9)

(単位:百万円) (In millions of ven)

Statistics of taxation on remuneration/fee, etc

Diai	stics of taxation on remuneration/fee, etc.	T	-1-11 6 4-7	(In millions of yen)
	区 Type	分	支払金額 Amount of paid	源泉徵収税額 Amount of withholding income tax and special income tax
				for reconstruction
Sul 法		nuscript fee and remuneration or fee for music position, broadcasting, speech, etc.	1, 228, 814	131, 55
法第 204		nuneration or fee of lawyer, Certified Public Tax puntant, etc.	2, 305, 866	262, 74
Inc	診療報 酬 Remo	nuneration for medical treatment	1, 729, 191	147, 09
ome Tax		nuneration or fee of professional baseball player, Jockey, s agent, etc.	2, 018, 413	134, 78
	芸能等についての出演、Rem 演出等の報酬又は料金enter		280, 702	33, 40
木 該 Law Sec.204	バー、キャバレーのホス テス等の報酬又は料金Rem	nuneration or fee of hostess of bar or cabaret, etc.	301, 518	18, 08
当	契約金·賞金Cont	tract money, and prize money	224, 831	9, 38
	小 計 Subto	total	8, 089, 335	737, 04
法第203条の2	核当分 (公 的 年 金 等) Subje	ject to Income Tax Law Sec.203.2 (Public pension, etc)	33, 045, 729	291, 68
法第207条該	当分 (生命保障型約等に長つく生会) 。	ject to Income Tax Law Sec.207 (Pension based on life rance contract)	5, 913, 501	89, 17
法第174条該	当分 (馬玉が受ける箭馬の)賞発等) **	ject to Income Tax Law Sec.174 (Prize of horse racing to horse owner, etc.)	59, 279	3, 40
	計	Total	47, 107, 843	1, 121, 30
災氧	F減免法により徴収猶予したもの Defer	erment of collection deferred by Disaster Exemption Act		16

調査対象等: 令和2年分の報酬・料金等の源泉所得税について、令和3年4月30日までに報酬・料金等の支払者から提出された 「法定調書の合計表(報酬・料金・契約金及び賞金の支払調書)」及び令和2年2月から令和3年1月までに提出さ れた「報酬・料金等の所得税徴収高計算書」等に基づいて作成した。

Subject of survey, etc.: The income tax withheld at source of the reward and the charge, etc. in 2020 was made based on "Income tax collection high statements of the reward and the charge, etc." etc. submitted between "Total table of a legal record (record of payment of the reward, the charge, contact money, and the prize)" having been offered by those who paid about the reward and the charge, etc. by April 30, 2021 and February, 2020 and January, 2021.

非居住者等所得の課税状況 (10)

(単位:百万円) Statistics of taxation on non-residents, etc (In millions of yen)

区 Type	分	支 払 金 額 Amount of paid	源泉徵収税額 Amount of withholding income tax and special income tax for reconstruction
公社債・預貯金の利子等	Interest from bond and debenture or deposit, etc.	18, 171	1, 923
剰余金又は利益の配当、特定投資法人の投資口の配当等、投資信託(公社債投資信託及び公募公社債等運用投資信託を除く。)及び特定受益証券発行信託の収益の分配	Dividend of profit or interest, dividend of profit, dividend of basic interest, dividend of profit from investments of special securities investment firms, Profit dividend accruing from investment trust (excluding bond investment trusts, publicly-offered bond investment trusts, etc.) or special purpose trust	5, 309, 099	440, 086
匿名組合契約に基づく利益の分配	Dividend of profit based on anonymous association contract	159, 740	24, 919
給 与 · 賞 与 等	Wages, bonus, etc.	222, 799	28, 932
退 職 所 得	Retirement income	55, 934	10, 900
役 務 の 報 酬	Remuneration for providing services	4, 964	742
工業所有権その他の技術に関する権利等の 使 用 料 又 は そ の 譲 渡 に よ る 対 価	Royalty or compensation for transfer of industrial rights or other rights for technology	348, 071	36, 184
著作権の使用料又はその譲渡による対価	Royalty or compensation for transfer of copyright	558, 479	52, 881
貸 付 金 の 利 子	Interest income from loan	155, 772	16, 181
不動産、採石権の貸付、租鉱権の設定又は 航空機、船舶の貸付による所得	Income from rent of real estate or right of quarrying, mining lease, or lease of aircraft or ship	108, 860	17, 433
機 械 等 の 使 用 料	Real estate fee of machinery, etc.	-	-
土地等の譲渡による対価	Compensation for transfer of land, etc.	111, 615	12, 020
人 的 役 務 提 供 事 業 の 対 価	Compensation for providing personal service	149, 134	21, 582
生命保険契約等に基づく年金	Pension based on life insurance contract	367	32
賞金	Prize money	3, 853	215
合 計	Total	7, 206, 857	664, 031

調査対象等: 令和2年分の非居住者等の源泉所得税について、令和2年2月から令和3年1月までに非居住者等の給与等の支払者から 提出された「非居住者・外国法人の所得についての所得税徴収高計算書」に基づいて作成した。

Subject of survey, etc.: This table with respect to withholding income tax for non-residents for 2020 was made on the basis of "Accounting statement of collection of income tax on payment records of salary, paid to non-residents" submitted between February 2020 and January 2021.

(11)都道府県別の課税状況

(単位:百万円) Breakdown of statistics of taxation by prefectures (In millions of yen)

	Breakdown	of statistics o	f taxation by pre	efectures					(In	millions of yen)
						泉 徴	収税	額		
		区 分			Amount of withholdi	ng income tax and	special income tax	for reconstruction		
		Type			特定口座内保管				非居住者等	
国税局・			利子所得等	配当所得	上場株式等の	給 与 所 得	退職所得	報酬・料金等	所 得	合 計
都道府県					譲 渡 所 得 等				[7] 1 4	
Regional Taxa					Capital gains, etc., from		.			
Bureau / Pref	ecture		Interest income,	Dividend income	listed shares, etc., kept	Employment	Retirement	Remuneration,	Income of non	Total
			etc.		in special accounts	income	income	Fee, etc.	residents, etc.	
札幌	北海道	Hokkaido	3, 898	37, 352	5, 358	295, 280	11, 707	8, 839	2, 075	364, 509
Sapporo	北海坦	Hokkaluo	3, 090	37, 332	3, 330	290, 200	11, 707	0,039	2,073	304, 309
	青 森	Aomori	467	6, 351	781	50, 346	906	1, 490	124	60, 465
	岩 手	Iwate	351	6,887	1,027	50, 860	884	1,696	46	61, 749
	宮城	Miyagi	2,844	27, 255	2, 953	127, 708	2,473	5, 581	326	169, 140
仙台	秋田	Akita	272	4, 404	854	36, 871	704	1, 127	58	44, 290
Sendai	山形	Yamagata	455	5, 765	1, 201	46, 832	867	1, 627	109	56, 855
	福島	Fukushima	725	15, 464	2, 115	96, 397	1,982	2, 529	407	119, 618
	計	Total	5, 115	66, 126	8, 930	409, 014	7, 815	14, 049	1, 069	512, 118
	茨城	Ibaraki	853	27, 257	5, 308	146, 675	2, 775	4, 207	683	187, 757
BB / 4-N	栃木	Tochigi	618	20, 231	3, 981	114, 602	2, 104	3, 407	701	145, 643
関東信越	群馬	Gunma	759	18, 656	3, 494	115, 322	2, 367	3, 732	411	144, 741
Kanto Shinetsu	埼玉	Saitama	7, 031	76, 407	14, 899	343, 345	6,602	13, 972	2, 052	464, 308
oninetsu	新潟	Niigata	888	19, 832	3, 650	109, 420	2, 599	3, 804	289	140, 482
	長 野	Nagano	2, 461	24, 289	3, 832	113, 838	2, 141	4,672	1, 023	152, 256
	計	Total	12, 610	186, 671	35, 164	943, 201	18, 588	33, 796	5, 158	1, 235, 188
	千 葉	Chiba	3, 227	50, 852	12, 634	279, 664	5, 072	10, 742	2, 406	364, 597
東京	東京	Tokyo	177, 853	3, 259, 370	265, 695	4, 230, 044	96, 930	739, 727	608, 772	9, 378, 391
不 不 Tokyo	神奈川	Kanagawa	19, 376	145, 368	20, 439	606, 921	11, 161	26, 367	10, 175	839, 808
TOKYO	山 梨	Yamanashi	484	7,933	1, 263	49, 545	674	1, 895	194	61, 989
	計	Total	200, 940	3, 463, 524	300, 031	5, 166, 174	113, 836	778, 731	621, 547	10, 644, 784
	富山	Toyama	646	13, 279	2, 584	66, 550	1, 246	2, 202	219	86, 724
金 沢	石 川	Ishikawa	1, 998	13, 243	2, 397	66, 357	1,468	2,532	117	88, 112
Kanazawa	福井	Fukui	359	9, 182	1, 904	44, 175	1,002	1,580	136	58, 337
	計	Total	3, 003	35, 703	6, 884	177, 083	3, 715	6, 314	471	233, 173
	岐阜	Gifu	1, 508	17, 360	4, 013	115, 775	3,036	5, 981	328	148, 001
	静岡	Shizuoka	3, 564	44, 553	8, 802	230, 491	5, 173	9, 432	2, 293	304, 307
名古屋	愛知	Aichi	15, 734	268, 133	25, 430	717, 440	15, 581	25, 739	6, 442	1, 074, 500
Nagoya	三重	Mie	2, 126	16, 043	3, 916	96, 359	2, 141	3, 384	386	124, 355
	計	Total	22, 932	346, 089	42, 161	1, 160, 065	25, 932	44, 536	9. 449	1, 651, 163
	滋賀	Shiga	793	9, 233	2, 528	64, 019	1, 191	2, 853	162	80, 779
	1 11 11							l '		
		Kyoto	3, 095	47, 454	8, 066	197, 482	3, 831	13, 152	1, 726	274, 806
大 阪	大阪	Osaka	17, 891	296, 553	38, 280	1, 025, 670	31, 247	145, 054	13, 142	1, 567, 837
Osaka	兵 庫	Hyogo	4, 115	61, 194	15, 227	317, 714	6,970	14, 963	3, 507	423, 690
	奈 良	Nara	942	5, 285	4, 231	52, 638	1, 207	2, 412	135	66, 850
	和歌山	Wakayama	560	4, 055	2, 374	42, 686	1, 182	2, 159	46	53, 061
	計	Total	27, 396	423, 772	70, 706	1, 700, 209	45, 629	180, 593	18, 718	2, 467, 024
	鳥取	Tottori	310	2, 095	1, 012	23, 227	451	792	97	27, 984
	島根	Shimane	548	2, 736	722	29, 690	529	864	86	35, 173
広 島	岡山	Okayama	1, 643	14, 265	3, 913	100, 943	2, 536	4, 018	363	127, 680
Hiroshima	広 島	Hiroshima	5, 467	39, 210	5, 801	191, 342	4, 306	6, 938	1,017	254, 081
	山 口	Yamaguchi	1, 248	31, 542	2, 610	74, 252	1,624	2, 431	439	114, 146
	計	Total	9, 216	89, 847	14, 058	419, 453	9, 445	15, 042	2, 003	559, 063
	徳島	Tokushima	1, 913	6, 250	2, 511	38, 496	835	1, 265	57	51, 327
L/	香 川	Kagawa	781	9,972	2, 694	58, 867	1,240	2, 463	76	76, 094
高 松 Takamatan	愛媛	Ehime	956	11, 243	2, 762	74, 976	1,847	2, 412	179	94, 375
Takamatsu	高知	Kochi	645	3,727	1, 127	33, 633	661	1, 288	16	41, 097
	計	Total	4, 295	31, 192	9, 094	205, 971	4, 583	7, 427	329	262, 892
	福岡	Fukuoka	4, 930	58, 351	10, 546	310, 002	7, 500	16, 579	1,605	409, 512
福岡	佐賀	Saga	234	6,072	772	35, 525	976	1, 833	53	45, 465
Fukuoka	長崎	Nagasaki	223	10, 422	1, 641	58, 171	2, 039	1, 985	282	74, 763
	計	Total	5, 388	74, 845	12, 958	403, 698	10, 515	20, 397	1, 939	529, 739
	熊本	Kumamoto	621	21, 183	2, 020	86, 312	1,861	3, 086	155	115, 238
	大分	Oita	447	7, 450	2, 020 1, 181	53, 094	1, 288	1,696	67	65, 222
熊本	宮崎	Miyazaki	291	4, 154	926	58, 745			384	67, 592
Kumamoto	西旧自	-					1, 175	1, 916		
	鹿児島	Kagoshima	704	7, 247	1, 224	71, 725	1, 597	2, 567	96	85, 160
St. vm	計	Total	2, 063	40, 033	5, 351	269, 876	5, 921	9, 266	702	333, 213
沖 All Olrinowa	沖 縄	Okinawa	492	5, 560	656	61, 670	1, 352	2, 318	571	72, 619
Okinawa		100 4 3								
全国	国 計 Gra	nd Total	297, 348	4, 800, 715	511, 351	11, 211, 694	259, 038	1, 121, 308	664, 031	18, 865, 485

⁽注) この表は、「(1)課税状況」を都道府県別に示したものである。

Note: This table shows " (1) Statistics of taxation" by prefectures.

Results of the Statistical Survey of Actual Status for Salary in the Private Sector (excerpt)

民間給与実態統計調査の説明

3-2 民間給与実態統計調査結果(抜 粋)

Explanation of the Statistical Survey of Actual Status for Salary in the Private Sector

- 1 203-2における表は、令和2年分の民間給与所得者について、標本調査により調査したもののうち、主要な計数について取りまとめたものである。 なお、この調査結果の詳細については、「令和2年分民間給与実態統計調査」(国税庁ホームページ「統計情報」)を参照されたい。
- 2 調査の対象は、令和2年12月31日現在の給与所得者(所得税の納税の有無を問わない。) であるが、次のものは調査対象から除外した。
- ① 日雇労働者 ② 公務員 ③ 公庫、事業団、公社、特定独立行政法人、特定地方独立行政法人の職員
- ④ すべての従事員が源泉所得税の納付税額がない事業所の従事員
- 3 標本給与所得者の抽出は、標本事業所の抽出及び標本給与所得者の抽出の2段階からなっている。
 - (1) 第1段抽出

事業所を、事業所の従事員数によって層別し、それぞれの抽出率で標本事業所を抽出した。

なお、第1段抽出は、国税庁長官官房企画課で行い、抽出された標本事業所には、国税局総務部企画課(沖縄国税事務所にあっては総務課。以下同じ。) から調査票を送付した。

(2) 第2段抽出

標本事業所の給与台帳を基にして、一定の抽出率により標本給与所得者を抽出した。ただし、標本事業所において年間給与額が2,000万円を超える

なお、第2段抽出は、標本事業所が行った。

 $1\ \ \text{The tables in 3-2 show figures of key items according to sample survey for employment income earners for 2020.}$

For further details of results of the survey, please refer to "Statistical Survey of Actual Status for Salary in the Private Sector for 2020" (National tax agency homepage "Statistics

- 2 Subjects of survey are employment income earners as of December 31, 2020 (regardless whether they have income tax to pay or not), but the following are excluded from the survey
 - ① Day laborers

 - 3 Employees of public financial corporation or public agency or public corporation or specified incorporated administrative agency or specified local incorporated administrative
 - ④ Employees of business enterprise where no employee has amount of withholding income tax to pay.
- 3 Sampling of employment income earners consists of two stages; the first stage, sampling of business places, and the second stage, sampling of employment income earners.
- (1) First stage

Business places were classified by the number of employees and then sample business places were picked out according to the sampling ratio of each class. The first stage sampling was made by the Commissioner's Secretariat Planning Division of the National Tax Agency. Schedules were sent to sample business places picked out from the Management and Co-ordination Department, Planning Division (General Affairs Division in

the case of the Okinawa Regional Taxation Office, the same hereinafter) of the Regional Taxation Bureau.

(2) Second stage

Sample employment income earners were picked out by a certain sampling ratio based on salary records of sample business places. Provided,

those whose annual wages and salaries exceed 20 million yen were all counted.

The second stage samplings were made by sample business places.

(参考) 事業所の従事員数による層別、抽出率は、次のとおりである。

(Reference data) Sampling ratios of business places by the class of number of employees are as follows.

区分 Type 階層 Class		事業所の従事 員数等の区分 Range of number of employees			全体としての事業所の抽出率①	事業所における 給与所得者の 抽出率②	全体としての 給与所得者の 抽出率①×②	母集団 事業所数	Number of s	事業所数 ample business laces	標本給与 所得者数	
					es	Sampling ratio of business places as a whole ①	Sampling ratio of employment income earners in each business place 2	Sampling ratio of employment income earners as a whole ①×②	Population number of establishments		回答事業所数 Number of responded business places	Number of sample employment income earners
					人				所		所	人
					Person				Site	Site	Site	Person
第1層	Class 1	1~	9	1~	9	1/400	1/1	1/400	2, 785, 390	6, 962	4, 890	16, 545
第2層	Class 2	10~	29	$10\sim$	29	1/200	1/2	1/400	474, 991	2, 376	1, 928	18, 663
第3層	Class 3	30∼	99	30∼	99	1/60	1/6	1/360	185, 456	3, 092	2, 456	24, 874
第4層	Class 4	100∼	499	100~	499	1/15	1/20	1/300	60, 573	4, 038	3, 208	38, 268
第5層	Class 5	500∼	999	500∼	999	1/3	1/100	1/300	6, 942	2, 314	1, 931	24, 860
第6層	Class 6	1,000~	4, 999	1,000~	1, 999	1/1	1/200	1/200	4, 558	4, 558	3, 584	92, 690
第7層	Class 7	5,000人以	人上	More than	5,000	1/1	1/200	1/200	741	741	557	47, 976
第8層	Class 8	本	社	Headqu	arters	1/1	1/20	1/20	2, 980	2, 980	2, 359	30, 574
計	Total								3, 521, 631	27, 061	20, 913	294, 450

「本社」とは、従事員500人未満で資本金10億円以上の株式会社の本社をいう。

Note: "Headquarters" means headquarters of joint stock company with employees less than 500, and capital of more than 1 billion yen.

源泉徴収義務者数、給与所得者数 Number of withholding agents and employment income earners

(単位:人)
(In persons)

給与所得者数 Number of employment income earners 源泉徵収義務者数 1年を通じて勤務した 1年未満勤続の 区 分 給与所得者 給与所得者 Туре Employment income earners with Employment income earners who worked Withholding agents seniority less than a year through a year 平成27年分 47, 939, 728 8, 700, 422 3, 521, 781 2015 28 2016 3, 516, 281 48, 691, 042 8, 683, 490 29 2017 3, 532, 522 49, 450, 739 8, 556, 049 30 2018 3, 535, 610 50, 263, 745 9, 099, 113 令和元 2019 3, 540, 582 52, 550, 957 7, 379, 109 3, 521, 067 52, 446, 000 6, 871, 659 2 2020 〈 事業 所 規模別〉 By scale of business place Under 10 1,971,364 3,651,206 391, 325 $1 \sim 4 人$ $1 \sim 4$ 5~9人 $5 \sim 9$ 813,910 4, 428, 979 691,696 2, 785, 274 1,083,021 計 Subtotal 8,080,185 人 以 上 More than 10 475, 724 6, 405, 132 881,843 30人以上 30 186, 311 8, 511, 895 932,880 30人以上 More than 30 100人以上 100 62,625 11, 376, 290 1, 294, 165 452,016 500人以上 500 6,988 4, 400, 417 3,584 996, 539 1,000人以上 7, 466, 275 1,000 5,000人以上 5,000 561 6, 205, 806 1, 231, 195 計 Subtotal 260,069 37, 960, 683 4,906,795 合 計 Total 3, 521, 067 52, 446, 000 6,871,659 企 業 規 模 別 \rangle By scale of corporation Joint s 個 Individual 952, 930 2, 324, 264 501,097 人 2,000万円未満 Under 20 million 1,077,338 10, 290, 454 1, 575, 649 stock company (By capital range) 2,000万円以上 More than 20 million 176, 209 5, 922, 715 610, 943 資 株本 5,000万円 " 56,086 5, 150, 985 593,005 50 式金 1 億円 " 100 30, 305 5, 955, 998 789, 706 会 階 10 億円 " 1 billion 20, 211 8,864,223 827, 471 社級 計 Subtotal 1, 360, 149 36, 184, 375 4, 396, 774 別 その他の法人 1, 207, 988 13, 937, 361 1, 973, 788 Other corporation 3, 521, 067 52, 446, 000 6, 871, 659 計 合 Total < 種 業 別 > By type of business 建 業 設 Construction 609, 572 4, 435, 937 376,673 製 造 業 371,712 10, 161, 738 499, 212 Manufactureing 卸 売 業 小 売 業 530, 452 8, 374, 684 1, 188, 334 Wholesale and retail trade Accommodations, Eating and 飲食サービス業 宿泊業, 161,982 2, 306, 253 861, 459 Drinking Services 保 険 業 Finance and Insurance 76,550 金 融 31, 243 1, 449, 547 Real Estate and Goods Rental 物品賃貸業 335,608 1, 361, 968 131,681 and Leasing 運 郵 Transport and Postal activities 78, 764 便 3, 569, 504 273, 102 Electricity, Gas, Heat Supply 電気 熱供給 水道業 4, 469 185, 489 8,592 and Water Information and 情 通 信 業 71,577 1,900,758 202, 751 Communications Scienteific Research, 学術研究, 技術サー Professional and Technical 207, 962 2, 413, 211 603, 353 、業 支 Service and Education, 育 習 援 Learning Support Medical, Health Care and 医 療 福 祉 298, 113 7,090,890 1,082,471 Welfare 複 合 Ľ ス Compound Services 624, 209 64,598 17, 291 サ ス 業 Service Industry 622,774 7, 919, 205 1, 351, 051 Agriculture, Forestry, Fisherie 業 151,832 農 林 水 産 鉱 652,607 179, 548 and Mining 合 計 Total 3, 521, 067 52, 446, 000 6, 871, 659

(2) 給与額の累年比較(1年を通じて勤務した給与所得者)

Yearly comparison of amounts of salary (employment income earners who worked through a year)

,		P			給料·	手 当	賞	与	給	与	
区分		性 Sex	平均年齢	平均	Salaries and a	allowances	Bon	us	Pay		
Type			Average age	勤続年数 Average seniority	 総 額	平 均	総額	平均	総額	平均	
				Trorage semerey	Total amount	Average	Total amount	Average	Total amount	Average	
			歳	年	百万円	千円	百万円	千円	百万円	千円	
			Old	Year	Million yen	Thousand yen	Million yen	Thousand yen	Million yen	Thousand yen	
	男	Male	44. 6	13.0	118, 274, 097	4, 335	20, 171, 657	739	138, 445, 753	5,074	
平成22年分	女	Female	44. 9	9. 5	42, 823, 240	2, 349	6, 276, 523	344	49, 099, 763	2,693	
2010	計	Total	44. 7	11. 6	161, 097, 337	3, 539	26, 448, 180	581	187, 545, 516	4, 120	
	男	Male	44. 6	13. 0	116, 929, 533	4, 282	20, 660, 631	757	137, 590, 165	5, 038	
23	女	Female	44.8	9. 5	42, 736, 708	2, 329	6, 419, 042	350	49, 155, 750	2,679	
2011	計	Total	44. 7	11. 6	159, 666, 241	3, 497	27, 079, 673	593	186, 745, 914	4, 090	
	男	Male	44. 9	13. 3	116, 340, 177	4, 267	20, 520, 160	753	136, 860, 337	5,020	
24	女	Female	45.0	9. 7	42, 649, 592	2, 331	6, 340, 889	347	48, 990, 481	2,678	
2012	計	Total	44. 9	11. 9	158, 989, 769	3, 490	26, 861, 049	590	185, 850, 818	4, 080	
	男	Male	45. 1	13. 3	119, 252, 917	4, 331	21, 530, 131	782	140, 783, 048	5, 113	
25	女	Female	45. 3	9. 7	44, 586, 075	2, 357	6, 780, 718	358	51, 366, 794	2,715	
2013	計	Total	45. 2	11. 8	163, 838, 992	3, 527	28, 310, 850	609	192, 149, 841	4, 136	
	男	Male	45. 4	13. 4	121, 619, 844	4, 336	22, 661, 432	808	144, 281, 276	5, 144	
26	ı	Female	45.6	9. 9	46, 077, 568	2, 361	7, 045, 437	361	53, 123, 005	2,722	
2014		Total	45. 5	12. 0	167, 697, 412	3, 526	29, 706, 869	625	197, 404, 281	4, 150	
	男	Male	45. 4	13. 3	123, 716, 565	4, 370	23, 658, 417	836	147, 374, 981	5, 205	
27		Female	45.8	9.8	46, 771, 396	2, 383	7, 388, 276	376	54, 159, 672	2, 760	
2015	_	Total	45. 6	11. 9	170, 487, 961	3, 556	31, 046, 694	648	201, 534, 654	4, 204	
	男	Male	45. 9	13. 5	125, 383, 852	4, 381	23, 774, 050	831	149, 157, 902	5, 211	
28	ı	Female	46. 1	9. 9	48, 495, 552	2, 416	7, 645, 743	381	56, 141, 296	2, 797	
2016		Total	46. 0	12. 0	173, 879, 404	3, 571	31, 419, 794	645	205, 299, 197	4, 216	
	1 .	Male	45. 9	13. 5	130, 408, 140	4, 442	25, 637, 197	873	156, 045, 337	5, 315	
29		Female	46. 2	10. 1	49, 692, 177	2, 473	7, 979, 201	397	57, 671, 379	2,870	
2017	計		46. 0	12. 1	180, 100, 317	3, 642	33, 616, 399	680	213, 716, 716	4, 322	
		Male	46. 3	13. 7	134, 069, 222	4, 551	26, 484, 126	899	160, 553, 348	5, 450	
30	l ₋ .	Female	46. 5	10. 1	52, 421, 770	2, 519	8, 552, 980	411	60, 974, 750	2, 931	
2018	_	Total	46. 4	12. 2	186, 490, 992	3, 710	35, 037, 105	697	221, 528, 097	4, 407	
A = . =		Male	46. 7	13. 9	136, 180, 802	4, 491	27, 457, 407	906	163, 638, 209	5, 397	
令和元	l ₋ .	Female	46. 7	10. 3	56, 222, 343	2, 529	9, 465, 374	426	65, 687, 717	2, 955	
2019	計		46. 7	12. 4	192, 403, 145	3, 661	36, 922, 781	703	229, 325, 926	4, 364	
		Male	46. 8	13. 9	138, 255, 657	4, 494	25, 473, 061	828	163, 728, 718	5, 322	
2	ı	Female	46. 7	10. 1	55, 015, 834	2, 538	8, 413, 635	388	63, 429, 469	2, 926	
2020	計	Total	46. 8	12. 4	193, 271, 492	3, 685	33, 886, 697	646	227, 158, 188	4, 331	

(注) 「給与」とは、「給料・手当」+「賞与」のことである。

Note: "Pay" means "Salary and allowances" plus "Bonus".

(3) 給与階級別の給与所得者数、給与額(1年を通じて勤務した給与所得者)

Breakdown of number of employment income earners and amount of salary by range of salary (employment income earners who worked through a year)

Breakdown of number of employment inco					給料·手当		賞	与	給	与	
区 分 Type			平均年齢	平均			給与所得者数	貝 子 Bonus			
			Average	勤続年数 Average	Number of employment					Pay	
	1	уре	age	seniority	income earners	総額	平均	総額	平均	総額	平均
			ᅸ	年	1	Total amount	Average	Total amount	Average	Total amount	Average
			歳	午	人	百万円	千円	百万円	千円	百万円	千円
			Old	Year	Person	Million yen	Thousand yen	Million yen	Thousand yen	Million yen	Thousand yen
	100万円以下	Less than 1 million yen	49. 3	7. 7	1, 122, 246	843, 973	752	16, 796	15	860, 768	767
	200万円 "	2	55. 6	11. 2	2, 144, 340	3, 173, 437	1, 480	61, 491	29	3, 234, 928	1, 509
	300万円 "	3	48. 4	10. 3	3, 525, 402	8, 529, 823	2, 420	436, 063	124	8, 965, 886	2, 543
	400万円 "	4	43. 1	9.8	5, 381, 136	16, 959, 451	3, 152	2, 014, 098	374	18, 973, 549	3, 526
	500万円 "	5	43. 2	12.0	5, 330, 897	20, 590, 898	3, 863	3, 324, 762	624	23, 915, 660	4, 486
	600万円 "	6	44. 9	14. 9	4, 138, 244	19, 047, 750	4,603	3, 638, 543	879	22, 686, 293	5, 482
男	700万円 "	7	46. 4	17.8	2, 821, 361	14, 837, 587	5, 259	3, 420, 782	1, 212	18, 258, 369	6, 471
Male	800万円 "	8	47. 9	19. 7	1, 994, 159	11, 992, 141	6,014	2, 901, 479	1, 455	14, 893, 621	7, 469
	900万円 "	9	49. 1	20.4	1, 276, 105	8, 580, 201	6, 724	2, 237, 838	1,754	10, 818, 039	8, 477
	1,000万円 "	10	49. 9	21.4	863, 468	6, 461, 415	7, 483	1, 724, 269	1, 997	8, 185, 683	9, 480
	1,500万円 "	15	51. 6	21.9	1, 589, 309	14, 891, 340	9, 370	3, 929, 072	2, 472	18, 820, 412	11,842
	2,000万円 "	20	54. 4	20.0	335, 130	4, 930, 171	14, 711	876, 298	2,615	5, 806, 469	17, 326
	2,500万円 "	25	57. 3	20.8	112, 025	2, 248, 217	20, 069	278, 198	2, 483	2, 526, 415	22, 552
	2,500万円 超	Over 25 million yen	56. 9	21.8	132, 918	5, 169, 254	38, 891	613, 373	4,615	5, 782, 627	43, 505
	計	Total	46. 8	13. 9	30, 766, 740	138, 255, 657	4, 494	25, 473, 061	828	163, 728, 718	5, 322
	100万円以下	Less than 1 million yen	50. 2	7. 9	3, 297, 785	2, 640, 234	801	38, 316	12	2, 678, 551	812
	200万円 "	2	51. 1	9. 7	5, 081, 318	7, 039, 903	1, 385	206, 227	41	7, 246, 130	1, 426
	300万円 "	3	44. 8	8. 7	4, 616, 550	10, 614, 270	2, 299	954, 648	207	11, 568, 918	2, 506
	400万円 "	4	41. 8	9. 2	3, 749, 141	11, 081, 679	2, 255	1, 939, 091	517	13, 020, 770	3, 473
	500万円 "	5							795		
	600万円 "	6	43. 2	11. 7	2, 311, 657	8, 444, 229	3, 653	1, 837, 841		10, 282, 071	4, 448
	700万円 "	7	45. 1	14. 5	1, 228, 245	5, 452, 733	4, 439	1, 255, 938	1, 023	6, 708, 671	5, 462
女	800万円 "	8	47. 4	17. 2	573, 913	2, 953, 595	5, 146	747, 401	1, 302	3, 700, 995	6, 449
Female	900万円 "	9	49. 0	18. 4	318, 811	1, 910, 208	5, 992	462, 304	1, 450	2, 372, 511	7, 442
e	1,000万円 "	10	49. 7	18. 5	176, 420	1, 212, 238	6, 871	281, 988	1, 598	1, 494, 226	8, 470
			49. 5	19.8	88, 681	665, 757	7, 507	174, 709	1, 970	840, 466	9, 477
	1,500万円 "	15	51.8	18. 0	163, 751	1, 561, 153	9, 534	368, 893	2, 253	1, 930, 046	11, 786
	2,000万円 "	20	53. 5	17. 0	49, 112	753, 495	15, 342	94, 337	1, 921	847, 833	17, 263
	2,500万円 "	25	56. 9	19. 1	12, 222	258, 506	21, 151	19, 074	1, 561	277, 580	22, 711
	2,500万円 超	Over 25 million yen	55. 4	17. 7	11,654	427, 834	36, 711	32, 869	2, 820	460, 703	39, 532
	計	Total	46. 7	10. 1	21, 679, 260	55, 015, 834	2, 538	8, 413, 635	388	63, 429, 469	2, 926
	100万円以下	Less than 1 million yen	49. 9	7. 9	4, 420, 031	3, 484, 207	788	55, 112	12	3, 539, 319	801
	200万円 "	2	52. 4	10. 2	7, 225, 658	10, 213, 340	1, 413	267, 718	37	10, 481, 057	1, 451
	300万円 "	3	46. 4	9. 4	8, 141, 952	19, 144, 093	2, 351	1, 390, 712	171	20, 534, 804	2, 522
	400万円 "	4	42.5	9.6	9, 130, 277	28, 041, 130	3,071	3, 953, 189	433	31, 994, 319	3, 504
	500万円 "	5	43. 2	11. 9	7, 642, 554	29, 035, 127	3, 799	5, 162, 603	676	34, 197, 731	4, 475
	600万円 "	6	45.0	14.8	5, 366, 489	24, 500, 483	4, 565	4, 894, 480	912	29, 394, 963	5, 478
計	700万円 "	7	46. 6	17. 7	3, 395, 274	17, 791, 182	5, 240	4, 168, 182	1, 228	21, 959, 364	6, 468
Total	800万円 "	8	48. 1	19. 5	2, 312, 970	13, 902, 349	6,011	3, 363, 783	1, 454	17, 266, 132	7, 465
-	900万円 "	9	49. 1	20. 1	1, 452, 525	9, 792, 439	6, 742	2, 519, 826	1, 735	12, 312, 265	8, 476
	1,000万円 "	10	49.8	21. 2	952, 149	7, 127, 172	7, 485	1, 898, 978	1, 994	9, 026, 149	9, 480
	1,500万円 "	15	51.6	21.5	1, 753, 060	16, 452, 493	9, 385	4, 297, 965	2, 452	20, 750, 458	11, 837
	2,000万円 "	20	54. 2	19. 6	384, 242	5, 683, 667	14, 792	970, 635	2, 526	6, 654, 302	17, 318
	2,500万円 "	25	57. 3	20.6	124, 247	2, 506, 723	20, 175	297, 272	2, 393	2, 803, 995	22, 568
	2,500万円 超	Over 25 million yen	56. 8	21.4	144, 572	5, 597, 088	38, 715	646, 242	4, 470	6, 243, 330	43, 185
	計	Total	46. 8	12. 4	52, 446, 000	193, 271, 492	3, 685	33, 886, 697	646	227, 158, 188	4, 331

(4) 国税局別の給与所得者数、給与額 (1年を通じて勤務した給与所得者)

Breakdown of number of employment income earners and amount of pay by Regional Taxation Bureaus (employment income earners who worked through a year)

			平均勤続	給与所得者	給 料・手 当		賞 与		給 与			
		区	分	平均年齢	年数	数 Named and G	Salaries and a	llowances	Bon	us	Pay	7
		Tyl	ре	Average age	Average seniority	Number of employment	総額	平 均	総額	平 均	総額	平均
	I			- 415		income earners	Total amount	Average	Total amount	Average	Total amount	Average
				歳	年	人	百万円	千円	百万円	千円	百万円	千円
				Old	Year	Person	Million yen	Thousand yen	Million yen	Thousand yen	Million yen	Thousand yen
	札	幌	Sapporo	48.0	13. 5	1, 091, 206	4, 357, 047	3, 993	733, 004	672	5, 090, 051	4, 665
	仙	台	Sendai	47.6	13. 8	1, 659, 595	6, 101, 794	3, 677	967, 556	583	7, 069, 351	4, 260
	関列	[信越	Kanto Shinetsu	47. 9	14. 4	3, 085, 690	12, 854, 826	4, 166	1, 896, 061	614	14, 750, 887	4, 780
	東	京	Tokyo	46. 2	13. 8	10, 488, 939	52, 980, 851	5, 051	10, 812, 493	1,031	63, 793, 343	6, 082
	金	沢	Kanazawa	47.6	14. 3	648, 386	2, 623, 235	4, 046	433, 606	669	3, 056, 842	4, 715
	名	古屋	Nagoya	46. 4	14. 7	3, 773, 096	16, 883, 743	4, 475	3, 270, 633	867	20, 154, 377	5, 342
男	大	阪	Osaka	46. 6	13. 7	5, 229, 541	23, 876, 271	4, 566	4, 382, 353	838	28, 258, 624	5, 404
Male	広	島	Hiroshima	47. 3	13.8	1, 534, 172	6, 118, 069	3, 988	1, 037, 240	676	7, 155, 310	4, 664
	高	松	Takamatsu	46.8	14. 1	738, 566	2, 891, 141	3, 915	454, 148	615	3, 345, 288	4, 529
	福	岡	Fukuoka	46.8	13.0	1, 371, 286	5, 351, 685	3, 903	868, 776	634	6, 220, 461	4, 536
	熊	本	Kumamoto	48.5	13.6	930, 049	3, 458, 835	3, 719	511, 181	550	3, 970, 016	4, 269
	沖	縄	Okinawa	45. 5	11.0	216, 214	758, 160	3, 507	106, 011	490	864, 170	3, 997
	全	国	Total	46. 8	13. 9	30, 766, 740	138, 255, 657	4, 494	25, 473, 061	828	163, 728, 718	5, 322
	札	幌	Sapporo	46. 2	9.9	843, 206	2, 003, 473	2, 376	340, 196	403	2, 343, 668	2, 779
	仙	台	Sendai	47. 3	11.4	1, 217, 133	2, 803, 536	2, 303	437, 748	360	3, 241, 284	2, 663
	関列	 [信越	Kanto Shinetsu	48. 1	10.9	2, 376, 382	5, 536, 983	2, 330	758, 314	319	6, 295, 297	2, 649
	東	京	Tokyo	45. 3	9. 5	6, 686, 740	19, 185, 609	2, 869	3, 020, 989	452	22, 206, 598	3, 321
	金	沢	Kanazawa	48.0	11.7	467, 374	1, 109, 497	2, 374	183, 199	392	1, 292, 696	2, 766
	名	古 屋	Nagoya	47. 4	10. 5	2, 414, 274	5, 751, 730	2, 382	863, 407	358	6, 615, 136	2, 740
女	大	阪	Osaka	46. 6	9.8	3, 648, 201	9, 366, 030	2, 567	1, 422, 126	390	10, 788, 156	2, 957
Female	広	島	Hiroshima	46.0	10.6	1, 262, 003	2, 929, 139	2, 321	456, 418	362	3, 385, 557	2, 683
ale	高	松	Takamatsu	48. 5	11. 4	607, 631	1, 446, 539	2, 381	211, 067	347	1, 657, 605	2, 728
	福	岡	Fukuoka	47. 2	9. 3	1, 077, 812	2, 377, 558	2, 206	351, 828	326	2, 729, 386	2, 532
	熊	本	Kumamoto	49.8	11.0	888, 940	2, 066, 634	2, 325	306, 655	345	2, 373, 288	2, 670
	沖	縄	Okinawa	47. 4	8.8	189, 564	439, 109	2, 316	61, 689	325	500, 798	2, 642
	全	国	Total	46. 7	10. 1	21, 679, 260	55, 015, 834	2, 538	8, 413, 635	388	63, 429, 469	2, 926
	札	幌	Sapporo	47. 2	11. 9	1, 934, 412	6, 360, 520	3, 288	1, 073, 199	555	7, 433, 719	3, 843
	仙	台	Sendai	47. 5	12.8	2, 876, 728	8, 905, 330	3, 096	1, 405, 305	489	10, 310, 635	3, 584
	関列	 [信越	Kanto Shinetsu	48.0	12.9	5, 462, 072	18, 391, 809	3, 367	2, 654, 375	486	21, 046, 184	3, 853
	東	京	Tokyo	45. 9	12. 1	17, 175, 679	72, 166, 459	4, 202	13, 833, 482	805	85, 999, 941	5, 007
	金	沢	Kanazawa	47. 7	13. 2	1, 115, 760	3, 732, 732	3, 345	616, 806	553	4, 349, 537	3, 898
	名	古 屋	Nagoya	46.8	13. 1	6, 187, 370	22, 635, 473	3, 658	4, 134, 040	668	26, 769, 513	4, 326
計	大	阪	Osaka	46. 6	12. 1	8, 877, 742	33, 242, 301	3, 744	5, 804, 479	654	39, 046, 780	4, 398
Total	広	島	Hiroshima	46. 7	12. 3	2, 796, 175	9, 047, 208	3, 236	1, 493, 659	534	10, 540, 867	3, 770
-	高	松	Takamatsu	47. 6	12. 9	1, 346, 197	4, 337, 679	3, 222	665, 214	494	5, 002, 893	3, 716
	福	岡	Fukuoka	47.0	11. 4	2, 449, 098	7, 729, 243	3, 156	1, 220, 604	498	8, 949, 846	3, 654
	熊	本	Kumamoto	49. 1	12. 4	1, 818, 989	5, 525, 469	3, 038	817, 835	450	6, 343, 304	3, 487
	沖	縄	Okinawa	46. 4	10.0	405, 778	1, 197, 268	2, 951	167, 700	413	1, 364, 968	3, 364
	全	国	Total	46. 8	12. 4	52, 446, 000	193, 271, 492	3, 685	33, 886, 697	646	227, 158, 188	4, 331

(5) 給与所得者数、給与総額及び税額の累年比較(1年を通じて勤務した給与所得者)

Yearly comparison of number of employment income earners, total amount of pay and amount of tax (employment income earners who worked through a year)

		給与所	得者数		給 与	総額		税額割合		
区分		Number of	内 納税者	納税者割合 Percentage of	m . 1	内 納税者	税額	Persentage of	amount of tax	
Type		employment income earners	Taxpayers	taxpayers	Total amount of pay	Taxpayers	Amount of tax (e)	(e)/(c)	(e)/(d)	
		(a)	(b)	(b)/(a)	(c)	(d)	(0)	(6// (6/	(e)/ (u)	
		千人	千人	%	億円	億円	億円	%	%	
		Thousand	Thousand		100 million yen	100 million yen	100 million yen			
- D F- D										
平成22年分	2010	45, 520	37, 547	82. 5	1, 875, 455	1, 699, 764	72, 473	3. 86	4. 26	
23	2011	45, 657	38, 533	84. 4	1, 867, 459	1, 729, 218	75, 529	4. 04	4. 37	
24	2012	45, 556	38, 375	84. 2	1, 858, 508	1, 721, 294	72, 977	3. 93	4. 24	
25	2013	46, 454	38, 969	83. 9	1, 921, 498	1, 787, 114	82, 907	4. 31	4.64	
26	2014	47, 563	40, 259	84.6	1, 974, 043	1, 845, 833	85, 124	4. 31	4.61	
27	2015	47, 940	40, 514	84. 5	2, 015, 347	1, 879, 094	88, 407	4. 39	4.70	
28	2016	48, 691	41, 122	84. 5	2, 052, 992	1, 912, 450	90, 418	4. 40	4. 73	
29	2017	49, 451	41, 975	84. 9	2, 137, 167	1, 993, 510	97, 384	4. 56	4.89	
30	2018	50, 264	42, 778	85. 1	2, 215, 281	2, 068, 614	105, 558	4. 76	5. 10	
令和元	2019	52, 551	44, 602	84. 9	2, 293, 259	2, 136, 680	107, 737	4. 70	5. 04	
2	2020	52, 446	44, 516	84. 9	2, 271, 582	2, 113, 365	107, 126	4. 72	5. 07	

(6) 給与階級別の給与所得者数、給与総額及び税額(1年を通じて勤務した給与所得者)

Breakdown of number of employment income earners, total amount of pay and amount of tax by range of salary (employment income earners who worked through a year)

			給与所	得者数			給 与		税 額		
F	Numb	ers of employ	ment income e	earners		Total amo	Amount of tax				
区	分 Type					内 納稅					
	-7.5-		構成比	Taxpayers	構成比		構成比	Taxpayers	構成比		構成比
			Component rate		Component rate		Component rate		Component rate		Component rate
(4A H 11k 47)	~ .	千人	%	千人	%	億円	%	億円	%	億円	%
(給与階級)	Salary range	Thousand		Thousand		100 million yen		100 million yen		100 million yen	
100万円以下	Less than 1 million yen	4, 420	8. 4	679	1.5	35, 393	1.6	5, 193	0.2	131	0. 1
100万円超	Over 1 million yen										
200万円以下	Less than 2 million yen	7, 226	13.8	5, 402	12. 1	104, 811	4.6	82, 104	3. 9	1, 117	1.0
200万円超	Over 2 million yen										
300万円以下	Less than 3 million yen	8, 142	15. 5	7, 649	17.2	205, 348	9.0	193, 170	9. 1	3, 339	3. 1
300万円超	Over 3 million yen										
400万円以下	Less than 4 million yen	9, 130	17. 4	8, 699	19. 6	319, 943	14. 1	304, 662	14. 4	5, 831	5. 4
400万円超	Over 4 million yen										
500万円以下	Less than 5 million yen	7, 643	14. 6	7, 082	15. 9	341, 977	15. 1	316, 733	15. 0	7, 141	6. 7
500万円超	Over 5 million yen										
600万円以下	Less than 6 million yen	5, 366	10. 2	4, 849	10.9	293, 950	13.0	265, 610	12. 6	7, 359	6. 9
600万円超	Over 6 million yen										
700万円以下	Less than 7 million yen	3, 395	6. 5	3, 113	7.0	219, 594	9. 7	201, 493	9. 5	6, 528	6. 1
700万円超	Over 7 million yen										
800万円以下	Less than 8 million yen	2, 313	4. 4	2, 244	5. 1	172, 661	7.6	167, 570	7. 9	6, 847	6. 4
800万円超	Over 8 million yen Less than 9 million yen										
900万円以下	Less than 3 minon yen	1, 453	2.8	1, 442	3. 2	123, 123	5. 4	122, 201	5. 8	6, 390	6. 0
900万円超	Over 9 million yen Less than 10 million yen										
1,000万円以下	ness than 10 minion yen	952	1.8	951	2. 1	90, 261	4.0	90, 140	4. 3	5, 766	5. 4
1,000万円超	Over 10 million yen Less than 15 million yen								0.5		
1,500万円以下	July 10 minor yell	1, 753	3. 4	1, 753	3. 9	207, 505	9. 1	207, 472	9.8	20, 198	18. 8
1,500万円超	Over 15 million yen Less than 20 million yen	00.1			0.0	22 5:3		00 510	0.0		10.0
2,000万円以下		384	0. 7	384	0. 9	66, 543	2. 9	66, 543	3. 2	11, 056	10. 3
2,000万円超	Over 20 million yen Less than 25 million yen	101	0.0		0.0	00.6:0		00.610		- 05-	
2,500万円以下		124	0. 2	124	0.3	28, 040	1. 2	28, 040	1. 3	5, 955	5. 6
2,500万円超	Over 25 million yen	145	0.3	145	0.3	62, 433	2.7	62, 433	3. 0	19, 469	18. 2
合 計	Total	52. 446	100.0	44, 516	100.0	2, 271, 582	100. 0	2, 113, 365	100. 0	107, 126	100.0
		JZ, 440	100.0	44, 510	100.0	2, 211, 302	100.0	۷, ۱۱۵, ۵00	100.0	107, 120	100.0

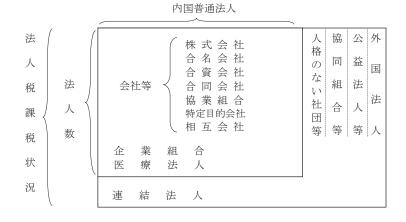
4 法 人 税

統計表を見る方のために

1 利用上の注意

この章は、令和2年4月1日から令和3年3月31日までの間に終了した事業年度分についての法人税課税状況、法人数から成っており、全数調査により調査、集計した。「4-1 課税状況」は、課税対象となる法人について示しており、「4-2 法人数」はその内、内国普通法人(連結法人を除く。)を業種別、資本金階級別等に示したものである。

なお、「4-1 課税状況」で示している税額に関する項目に復興特別法人税は含まず、地方法人税は参考として掲載している。以上の関係を図示すれば次のとおりである。



2 用語の説明

(1) 法人の種類及び課税の範囲

イ 内国法人……国内に本店又は 主たる事務所を有 する法人をいう。 公共法人……法人税法別表第一に該当する法人=法人税の納税義務を有しない。 (例 地方公共団体、地方道路公社、日本放送協会)

公益法人等……法人税法別表第二に該当する法人=収益事業から生じた所得についての み課税される。(例 公益財団法人、公益社団法人、非営利型法人に該当 する一般財団法人又は一般社団法人、社会福祉法人、宗教法人、学校法人) ※特定非営利活動法人など、公益法人等とみなす法人を含む。

協同組合等……法人税法別表第三に該当する法人=課税の範囲について特例はないが、 普通法人に比べ適用される税率が低い。(例 農業協同組合、漁業協同組 合、労働金庫、信用金庫、森林組合)

人格のない社団等……法人でない社団又は財団で代表者又は管理人の定めがあるもの=収益事業から生じた所得についてのみ課税される。

普通法人……上記以外の法人=課税の範囲について特例はない。

- ロ 外国法人……内国法人以外の法人=日本国内に源泉のある所得について課税される。
- ハ 連結法人……連結親法人又は当該連結親法人との間に連結完全支配関係がある連結子法人をいう。
- (2) 事業年度………通常、法人の決算期間のことをいう。

年1回決算(決算期間12か月)の法人、年2回決算(決算期間6か月)の法人などがある。

(3) 資本金の額……事業年度末の払込済資本金額又は出資金額である。

法人税の税率

(1) 各事業年度の所得及び清算所得に対する税率

			各	事業年度の原	所得に対する	5税率				清算所得に対す	ト る税率
	普 通	法 人	お回ぐ	組合等		公益	法人等				
D 分	# 1 57 #	中小法人	協印#	HG 寺	一般社員	団法人等	左記以外の公益法人等		区 分	普通法人	協同組合等
	基本税率	の 軽減税率	年800万円 超の金額	年800万円 以下の金額	年800万円 超の金額	年800万円 以下の金額	年800万円 超の金額	年800万円 以下の金額			
平成21年4月1日以後 に終了する事業年度 (平成24年4月1日前 に開始する事業年度に 限る。)	30%	18%	22% (26%)	18%	30%	18%	22%	18%	平成11年4月1日以 後に解散又は平成11 年4月1日から平成 13年3月31日までの 間に合併をした場合	27. 1%	20. 5%
平成24年4月1日から 平成27年3月31日まで の間に開始する事業年 度	25. 5%				25. 5%						
平成27年4月1日から 平成28年3月31日まで の間に開始する事業年 度	23. 9%	15%			23. 9%						
平成28年4月1日から 平成30年3月31日まで の間に開始する事業年 度	23. 4%	15%	19% (22%)	15%	23. 4%	15%	19%	15%	平成22年10月1日以後に解散をした場合	廃止 (通常所得割	果税)
平成30年4月1日から 平成31年3月31日まで の間に開始する事業年 度	- 23.2%				23. 2%						
平成31年4月1日から 令和3年3月31日まで の間に開始する事業年 度	1 23.2%	15% (19%)			23. 2%						

- 各事業年度の所得に対する税率のうち、普通法人に対する中小法人の軽減税率は、資本金1億円以下の法人又は資本を有しない法人の所得金額のうち、 ・ 合事業年度の所得に対する税率のする。管理法人に対する中小法人の軽減税率は、資本金1億円以下の法人又は資本を有しない法人の所得金額のする。 年800万円以下の金額について適用される。ただし、平成22年4月1日以後開始する事業年度において、資本金5億円以上の大法人等との間に、その大法 人等による完全支配関係がある普通法人(内国法人に限る。)については、この軽減税率は適用されない。 また、平成23年4月1日以後開始する事業年度(平成23年6月30日前に終了する事業年度を除く。)においては、完全支配関係がある複数の大法人等 に発行済株式等の全部を保有されている普通法人についても、この軽減税率は適用されない。 2 中小法人の軽減税率の()書きの税率は、適用除外事業者(その事業年度開始の日前3年以内に終了した各事業年度の所得金額の年平均額が15億円

 - を超える法人等をいう。)に該当する法人の所得のうち800万円以下の分のものである。 3 協同組合等の()書きの税率は、特定の協同組合等の所得のうち10億円を超える分のものである。 4 一般社団法人等とは、公益社団法人及び公益財団法人並びに非営利型法人をいう。
- (2) 退職年金等積立金に対する税率
 - 退職年金等積立金の額の1%
 - (注) 平成11年4月1日から令和5年3月31日までの間に開始する各事業年度の退職年金等積立金については、法人税は課されない。
- (3) 特定信託の各計算期間の所得に対する税率
 - 特定信託の各計算期間の所得額の30%
 - (注) 特定信託の各計算期間の所得に対する税率は、平成19年9月30日前に効力を生じた信託について適用される。
- (4) 特定同族会社及び同族特定信託の留保金に対する特別税率

特定同族会社の各事業年度の留保金額が留保控除額を超える場合には、その特定同族会社に対して課する各事業年度の所得に対する法人税の額は、通常の 法人税の額に、その超える部分の留保金額を区分してそれぞれの金額に税率を乗じて計算した金額の合計額を加算した金額とする。

- イ 留保金額
- (イ) 特定同族会社
 - 日本学年度の留保所得金額から次のうち最も多い金額を控除した金額 ①所得等の金額の40%相当額

 - ②年2,000万円
 - ③資本金の25%相当額からその事業年度末の利益積立金額を控除した金額
- (ロ) 同族特定信託 各計算期間の留保所得金額から次のうちいずれか多い金額を控除した金額
 - ①所得等の金額の40%相当額 ②年2,000万円
- 留保金額に対する税率

 - 年3,000万円以下の金額の10% 年3,000万円と超え、年1億円以下の金額の15% 年1億円を超える金額の20%
- (注) 1 この特別税率の適用について、対象会社(特定同族会社)の判定は1株主グループにより行われる(同族特定信託の判定も同様)。 2 特定同族会社のうち、資本金1億円以下の被支配会社については、この特別税率は適用されない。ただし、平成22年4月1日以後開始する事業年度においては、資本金1億円以下の被支配会社であっても、資本金5億円以上の大法人等との間に、その大法人等による完全支配関係がある被支配会社については、この特別税率が適用される。
 - また、平成23年4月1日以後開始する事業年度(平成23年6月30日前に終了する事業年度を除く。)においては、完全支配関係がある複数の大法 人等に発行済株式等の全部を保有されている被支配会社についても、この特別税率が適用される。 3 同族特定信託の留保金に対する特別税率は、平成19年9月30日前に効力を生じた信託について適用される。

 - 4 清算中の被支配会社については、この特別税率は適用されない。

(5) 各連結事業年度の連結所得に対する税率

	各連結事業	(年度の連結所得	身に対する	税率
		連結親法人		
区 分	普通	法人	協同約	且合等
	基本税率	中小法人の 軽減税率	年800万円 超の金額	年800万円 以下の金額
平成21年4月1日以後 に終了する連結事業年 度(平成24年4月1日 前に開始する連結事業 年度に限る。)	30%	18%	23%	19%
平成24年4月1日から 平成27年3月31日まで の間に開始する連結事 業年度	25. 5%			
平成27年4月1日から 平成28年3月31日まで の間に開始する連結事 業年度	23. 9%	15%		
平成28年4月1日から 平成30年3月31日まで の間に開始する連結事 業年度	23. 4%	15%	20%	16%
平成30年4月1日から 平成31年3月31日まで の間に開始する連結事 業年度	- 23.2%			
平成31年4月1日から 令和3年3月31日まで の間に開始する連結事 業年度	20.2/0	15% (19%)		

- (注) 1 各連結事業年度の連結所得に対する税率のうち、普通法人である連結親法人に対する中小法人の軽減税率は、資本金1億円以下の連結親法人のうち、年800万円以下の金額について適用される。ただし、平成22年4月1日以後開始する連結事業年度において、国外の資本金5億円以上の大法人等との間に、その大法人等による完全支配関係がある連結親法人については、この軽減税率は適用されない。
 - また、平成23年4月1日以後開始する連結事業年度(平成23年6月30日前に終了する連結事業年度を除く。)においては、完全支配関係がある複数の大法人等に発行済株式等の全部を保有されている連結親法人についても、この軽減税率は適用されない。
 - 2 中小法人の軽減税率の()書きの税率は、適用除外事業者(その事業年度開始の日前3年以内に終了した各事業年度の所得金額の年平均額が15億円を超える法人等をいう。)に該当する法人の所得のうち800万円以下の分のものである。
- (6) 連結特定同族会社の連結留保金に対する特別税率

連結特定同族会社の各事業年度の留保金額が留保控除額を超える場合には、その連結特定同族会社に対して課する各事業年度の所得に対する法人税の額は、通常の法人税の額に、その超える部分の留保金額を区分してそれぞれの金額に税率を乗じて計算した金額の合計額を加算した金額とする。

- イ 連結留保金額
 - 各連結事業年度の連結留保所得金額から次のうち最も多い金額を控除した金額
 - ①連結所得等の金額の40%相当額
 - ②年2,000万円
 - ③連結親法人の資本金の25%相当額からその連結事業年度末の連結利益積立金額を控除した金額
- ロ 連結留保金額に対する税率
 - 年3,000万円以下の金額の10%
 - 年3,000万円を超え、年1億円以下の金額の15%
 - 年1億円を超える金額の20%
- (注)1 この特別税率の適用について、対象会社(連結特定同族会社)の判定は、1株主グループにより行われる(同族 特定信託の判定も同様)。
 - 連結特定同族会社に該当する連結親法人の資本金が1億円以下である場合、この特別税率は適用されない。 ただし、平成22年4月1日以後開始する連結事業年度においては、資本金1億円以下である連結親法人であっても、国外の資本金5億円以上の大法人等との間に、その大法人等による完全支配関係がある連結親法人については、この特別税率が適用される。

また、平成23年4月1日以後開始する連結事業年度(平成23年6月30日前に終了する連結事業年度を除く。)においては、完全支配関係がある複数の大法人等に発行済株式等の全部を保有されている連結親法人についても、この特別税率が適用される。

Corporation Tax

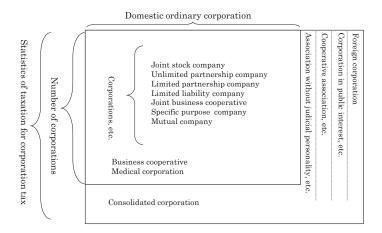
For the people who use the statistical tables

1 Notes on use

This section comprises statistics of taxation for corporation tax for FY2020 and the number of corporations and the results of the corporation sample survey (excerpt). The statistics of taxation and number of corporations were surveyed and computed by the method of complete enumeration. "4-1 Statistics of taxation" covers all kinds of companies, but "4-2 Number of corporations" counts domestic ordinary corporations only (consolidated corporations are excluded) by business type and by capital range.

In addition, items related to the tax amount described in "4-1 Taxation situation" do not include local corporation tax and special corporate tax for reconstruction.

These are illustrated as follows.



2 Terminology

(1) Types of corporations and range of	taxation	
	/Non-taxable corporation:	Corporations described in the Corporation Tax Law, Schedule 1. They have no liabilities to pay corporation tax (e.g., Local government, Local public road corporations, Japanese Broadcasting Association (NHK)).
(a) Domestic corporation: It refers to a corporation which has a main office or a business place in Japan.	Corporation in public interest, etc.: Cooperative association, etc.:	Corporations, etc. described in the Corporation Tax Law, Schedule 2 (e.g., Public Interest Incorporated Foundation, Public Interest Incorporated Association, General incorporated foundations and general incorporated associations corresponding to nonprofit corporations, Social Welfare Service Corporation, religious corporations, incorporated schools), tax is imposed only on the corporation's income from profit-making business. **Includes non-profit organizations and other corporations in the public interest. **Corporations described in the Corporation Tax Law, Schedule 3. There are no special provisions about the range of taxation, but applicable tax rates are lower than ordinary corporations (e.g., agricultural cooperatives, fishery cooperatives,
	Association without judicial personality, etc.:	worker's credit unions, credit associations, forestry cooperatives). Associations or foundations not incorporated which have articles for representatives or administrators, tax is imposed only on income from profitmaking business.
	Ordinary corporations:	Corporations other than those describes above. There are no special provisions about the range of taxation.

- (b) Foreign corporation: Corporations other than domestic corporations. Income from the source in Japan is taxable.
- (c) Consolidated corporation: A subsidiary corporation with a consolidated tax group complete controlling relationship between a parent corporation or concerned consolidated parent corporation

Normally refers to the account settlement period for corporate entities. Some corporations have one settlement per year (settlement period of 12 months), while others have two settlements per year (settlement period of 6 months) or adopt other practices.

It means paid-up capital at the end of the accounting period.

3 Tax rates of corporation tax

(1) Tax rates on income for each accounting period and liquidation income

			Tax rates or	n income for ea	ch accounting	period				Tox	rates on	
	Ordinary	corporation	Cooperative	association	Со	rporation in pu	ablic interest, e	etc.			tion income	
Type		Reduced tax rate	et		General in associat			lic interest ions, etc.	Туре			
	Basic tax rate	for small and medium-sized enterprise	The amount of income over 8 million yen	The amount of income less than 8 million yen	The amount of income over 8 million yen	The amount of income less than 8 million yen	The amount of income over 8 million yen	The amount of income less than 8 million yen		Ordinary corporation	Cooperative association, etc.	
Accounting period ending on and from April 1, 2009 to March 31, 2012 (Business year starting before April 1,2012)	30%	18%	22% (26%)	18%	30%	18%	22%	18%	Dissolved after April 1, 1999 or merger between April 1, 1999, and March 31, 2001	27.1%	20.5%	
Accounting period starting on and from April 1, 2012 to March 31, 2015	25.5%				25.5%							
Accounting period starting on and from April 1, 2015 to March 31, 2016	23.9%	15%			23.9%					Abolished (Standard Income Taxation)		
Accounting period starting on and from April 1, 2016 to March 31, 2018	23.4%	1970	19% (22%)	15%	23.4%	15%	19%	15%	If dissolved after October 1, 2010			
Accounting period starting on and from April 1, 2018 to March 31, 2019	23.4%				23.2%							
Accounting period starting on and from April 1, 2019 to March 31, 2021		ng on	od starting on			23.2%						

Note: 1 Among tax rates on income for each accounting period, reduced tax rate for small and medium-sized enterprise is applied to the amount of annual income less than 8 million yen for corporations with capital less than 100 million yen. Provided that during any fiscal year starting after April 1, 2010, this reduced tax rate does not apply to for-profit corporations over which a major corporation with the capitalization of 500 million yen or more has plenary control in their corporate relationship.

During any fiscal year starting after April 1, 2011 (excluding a fiscal year ending before June 30, 2011), this reduced tax rate does not also apply to for profit corporations of which all of issued stocks are held by several major corporations or other entities those have plenary control in their corporate relationship.

- 2 The tax rate written in the parentheses of "Reduced tax rate for small and medium sized enterprise" is applied to 8 million yen or less of income of corporations whose annual average of taxable income for accounting periods having ended within three years before the first day of the relevant accounting period exceeds 1.5 hillion yen
- taxable income for accounting periods having ended within three years before the first day of the relevant accounting period exceeds 1.5 billion yen.

 3 The tax rate written in the parentheses of "Cooperative association, etc." is applied to the part of income of specified cooperatives which is in excess of 1 billion yen.
- 4 General incorporated association, etc. means incorporated public interest association or foundation as well as non-profit association.
- (2) Tax rates on retirement pension fund, etc.
 - 1% of the amount of retirement pension fund.

Note: Income tax is not imposed on retirement pension funds which go into operation in each accounting period year between April 1, 1999, and March 31, 2023.

- (3) Tax rates on earning of each accounting period of specific trusts
 - 30 % of earnings of each accounting period of specific trusts.

Note: As for tax rates on earning of each accounting period of specific trusts, this tax rate shall be applied to accounting periods commencing prior to September 30, 2007.

(4) Special tax rate applied to special family business or family special trust retained earnings

In the case where an amount of consolidated retained earnings exceeds an amount of a retained earnings deduction in each business year of special family businesses, the corporation tax imposed on the income of each business year of the special family businesses shall be the amount obtained by adding a total amount of the amounts calculated by multiplying an amount for each class intowhich the exceeding amount of consolidated retained earnings is divided by a tax rate for each class, to an amount of the corporation tax which is originally imposed on the

(a). Retained earnings value

- (i) Special family business
 - Value when deducting the category among the following with the largest value from the retained income value of each business year
 - ① Amount equivalent to 40% of value of income, etc
 - © Value when deducting profit reserves at the end of that business year from an amount equivalent to 25% of capitalization.
- (ii) Family special trust

Value when deducting the category among the following two categories with the largest value from the retained income value of each computing period

- ① Amount equivalent to 40% of value of income, etc.
- 2 20 million yen/year
- (b). Tax rates applied on retained earnings

Less than 30 million yen / year (10% of value)

Exceeding 30 million yen / year and Less than 100 million yen / year (15% of value)

Exceeding 100 million yen / year (20% of value)

Note: 1 With regard to the application of this special tax rate, judgments for target companies (special family businesses) shall be made by a single shareholder group (the same shall apply for judgments for family specia trusts).

2 The special tax rate shall not apply to specific controlled companies capitalized at no more than 100 million yen. Provided that during any fiscal year starting after April 1, 2010, this special tax rate applies to corporations with the stated capital of 100 million yen or less, over which a large corporation with the stated capital of 500 million yen or more has plenary control in their corporate relationship.

During any fiscal year starting after April 1, 2011 (excluding a fiscal year ending before June 30, 2011), this special tax rate also applies to corporations of which all of issued stocks are held by several major corporations or other entities those have plenary control in their corporate relationship.

- 3 As for family specific trusts, this tax rate shall be applied to accounting periods commencing prior to September 30, 2007.
- $4\,$ This special tax rate does not apply to controlled corporations under liquidation.

(5) Tax rates on consolidated income for each consolidated accounting period

(5) Tax rates on consolidated in					
		x rates on consolid		-	
	ea	ch consolidated acc		1	
T	Ordinary	corporation	Cooperative association etc.		
Туре	Basic tax rate	Reduced tax rate for small and medium-sized enterprise	The amount of income over 8 million yen	The amount of income less than 8 million yen	
Consolidated accounting period ending on and from April 1, 2009 to March 31, 2012 (Consolidated business year starting before April 1,2012)	30% 18%		23%	19%	
Consolidated accounting period starting on and from April 1, 2012 to March 31, 2015	25.5%				
Consolidated accounting period starting on and from April 1, 2015 to March 31, 2016	23.9%	15%			
Consolidated accounting period starting on and from April 1, 2016 to March 31, 2018	23.4%	19%	20%	16%	
Consolidated accounting period starting on and from April 1, 2018 to March 31, 2019	23.2%				
Consolidated accounting period starting on and from April 1, 2019 to March 31, 2021	20.270	15% (19%)			

- Note: 1 Among tax rates on consolidated income for each consolidated accounting period, the reduced tax rate for small and medium-sized enterprises is applied to the amount of annual income under 8 million yen for parent corporations with capital less than 100 million yen. Provided that during any consolidated fiscal year starting after April 1, 2010, this reduced tax rate does not apply to consolidated parent corporations over which a large corporation with the stated capital of 500 million yen or more has plenary control in their corporate relationship. During any consolidated fiscal year starting after April 1, 2011 (excluding a consolidated fiscal year ending before June 30, 2011), this reduced tax rate does not also apply to consolidated parent corporations of which all of issued stocks are held by several major corporations or other entities those have plenary control in their corporate relationship.

 The tax rate written in the parentheses of "Reduced tax rate for small and medium sized enterprise" is applied to 8 million yen or less of income of corporations whose annual average of
 - taxable income for accounting periods having ended within three years before the first day of the relevant accounting period exceeds 1.5 billion yen,
- Special tax rate applied to group special family business consolidated retained earnings

In the case where an amount of consolidated retained earnings exceeds an amount of retained earnings deduction in each business year of group special family business, the corporation tax imposed on the income of each business year of the group family business shall be the amount obtained by adding a total amount of the amounts calculated by multiplying an amount for each class into which the exceeding amount of consolidated retained earnings is divided by a tax rate for each class, to an amount of the corporation tax which is originally imposed on the income.

(a) Consolidated retained

- Value when deducting the category among the following with the largest value from the consolidated retained income value of each consolidated business year
- ① Amount equivalent to 40% of value of consolidated income, etc
- 2 20 million ven/vear
- 3 Value when deducting consolidated profit reserves at the end of that consolidated business year from an amount equivalent to 25% of the capitalization of the consolidated parent
- (b) Tax rates applied on consolidated retained earnings Not exceeding 30 million yen / year (10% of value)

Exceeding 30 million yen / year and Less than 100 million yen / year (15% of value) Exceeding 100 million yen / year (20% of value)

- Note: 1 With regard to the application of this special tax rate, judgments for target companies (group special family businesses) shall be made by a single shareholder group.
 - 2 The special tax rate shall not apply to consolidated companies capitalized at no more than 100 million yen. Provided that during any consolidated fiscal year starting after April 1, 2010, this special tax rate applies to consolidated parent corporations with the capitalization of 100 million yen or less, over which a major foreign corporation with the capitalization of 500 million yen or more has plenary control in their corporate relationship.

 During any consolidated fiscal year starting after April 1, 2011 (excluding a consolidated fiscal year ending before June 30, 2011), this special tax rate also applies to consolidated parent corporations of which all of issued stocks are held by several major corporations or other entities those have plenary control in their corporate relationship.

4 - 1課 税 状 況

Statistics of Taxation

現事業年度分の課税状況 (1)

Statistics of taxation for current accounting period

区	分	法定事第 For statutory ac		清 算 確 For determine	- /- /-	税額合計	(参考) 地方法人税額合計
	Туре	所得金額 Amount of income	税 額 Amount of tax	所得金額 Amount of income	税 額 Amount of tax	Total of amount of tax	Re. Total of amount of local corporation tax
		百万円	百万円	百万円	百万円	百万円	百万円
平成27年度	FY 2015	Million yen 61, 040, 902	Million yen 11, 259, 944	Million yen 8, 005	Million yen 1. 820	Million yen 11, 261, 764	Million yen 517, 099
28	2016	62, 924, 843	11, 106, 023	52, 035	12, 985	11, 119, 008	579, 548
29	2017	70, 234, 032	12, 345, 941	16, 278	3, 757	12, 349, 698	649, 844
30	2018	72, 775, 670	12, 657, 938	15, 905	3, 013	12, 660, 952	673, 577
令和元	2019	64, 505, 007	11, 437, 843	9, 565	1, 857	11, 439, 700	602, 942
2	2020	69, 655, 880	12, 019, 932	116, 100	20, 869	12, 040, 801	1, 405, 541
内国法人	Domestic corporation						
r 普通法人	Ordinary corporation	52, 972, 817	10, 373, 079	97, 676	17, 374	10, 390, 454	1, 077, 524
人格のない社団等	Association without judicial personality, etc.	22, 537	3, 695	_	-	3, 695	333
協同組合等	Cooperative association, etc.	2, 234, 456	304, 185	18, 425	3, 495	307, 680	41, 590
公益法人等	$Corporation\ in\ public\ interest, etc.$	278, 075	56, 289	-	_	56, 289	5, 682
外国法人	Foreign corporation	362, 604	73, 785	_	_	73, 785	8, 071
小 計	Subtotal	55, 870, 489	10, 811, 034	116, 100	20, 869	10, 831, 903	1, 133, 201
連結法人	Consolidated corporation	13, 785, 391	1, 208, 898	_	_	1, 208, 898	272, 340
合 計	Grand Total	69, 655, 880	12, 019, 932	116, 100	20, 869	12, 040, 801	1, 405, 541

令和2年4月1日から令和3年3月31日までの間に終了した事業年度分について、令和3年7月31日までに申告のあった事績及び令和2年7月1日から令和3年6月30日までの間に処理した事績を「法人税事務整理表(申告書及び決議書)」に基づき、8月末現在でとりまとめている。(令和2年3月31日までに終了した事業年度分のうち、災害等(新型コロナウイルス感 染症の影響を含む。)による申告期限の延長(国税通則法第11条)に基づく申請を行い、令和2年度の集計対象期間中に提出さ れた期限内申告を含む。)

用語の説明:1「清算確定分」のうち平成22年9月30日以前に解散した法人の所得金額については、その法人が解散した場合における残余 財産の価額が解散時における資本金額等を超える金額のことをいう。 (平成22年10月1日以後に解散した法人については通常所得課税。)

- 2 税額とは、所得、留保及び土地譲渡利益に対する税額から、所得税額、外国税額などの控除額を差し引いた税額をいう。 3 連結申告を行った法人に係る事績については連結法人として分類した。
- 4 地方法人税額合計には、法定事業年度分と清算確定分を合算したものを記載している。

Subject of survey, etc.: This table shows the actual status of taxation for the accounting period which ended between April 1, 2020, and March 31, 2021, according to returns filed until July 31, 2021, and cases processed between July 1, 2020, and June 30, 2021, based on "Administrative documents for corporation tax (returns and resolutions, etc.)". The numbers on the table also include the actual status of taxation for the accounting period which ended before March 31, 2020, according to returns approved to extend their due dates because of disasters (including impact of Covid-19) and filed by the extended due dates between August 1, 2020, and July 31, 2021. Note: This table is made based on the data as of August 31, 2021.

Terminology: 1 With regard to a corporation that was dissolved on or before September 30, 2010, "Amount of income" in the column "For determined liquidation" means the amount that the value of the residual assets after the dissolution such corporation exceeds the amount of capital, etc. at the time of dissolution. (Standard income taxation in the case of a corporation dissolved on or after October 1, 2010)

- 2 "Amount of tax" means amount of tax on income, retained earnings and capital gains from land transfer minus deductions such as amounts of income tax, foreign tax, etc.
- 3 The results for corporations that adopted the consolidated declaration system are listed under "Consolidated corporations'
- 4 Total of amount of local corporation tax indicates a total of the tax amounts for statutory accounting period and for determined liquidation.

既往事業年度分の課税状況

Statistics of taxation for preceding accounting periods

	三 分	事業 ^在 Number of acco	F 度 数	所 得	金 額	科	色額 unt of tax
	Туре	Number of acc	うち内国普通法人 Domestic ordinary corporation	Amount	うち内国普通法人 Domestic ordinary corporation	Anno	うち内国普通法人 Domestic ordinary corporation
				百万円	百万円	百万円	百万円
	申告額			Million yen	Million yen	Million yen	Million yen
法定	Amount of Self-asseseed	46, 061	42, 827	389, 253	373, 025	85, 877	82, 975
事業年度分	処理による増差税額のあるもの						
For statutory	Case of tax amount increase by disposition	370	364	147, 388	147, 182	35, 112	35, 066
accounting period	処理による減差税額のあるもの						
	Case of tax amount reduction by disposition	12, 416	11, 438	△ 178, 561	△ 169,614	△ 62,747	△ 59,712
	申告額						
	Amount of Self-asseseed	3	3	16	16	3	3
清算確定分	処理による増差税額のあるもの						
For determined	Case of tax amount increase by disposition	-	-	-	-	_	-
liquidation	処理による減差税額のあるもの						
	Case of tax amount reduction by disposition	6	5	△ 88	△ 88	△ 21	△ 21
	加 算 税			_			
	Additional tax		_			15, 172	14, 946
1	说 額 合 計						
1	lotal amount of tax		_			73, 396	73, 257

令和2年3月31日以前に終了した事業年度分について、令和2年8月1日から令和3年7月31日までに申告のあった事績及び令和2年7月1日から令和3年6月30日までの間に処理した事績を、「法人税事務整理表(申告書及び決議書)」に基づいて作成した(提出期限の延長等による期限内申告分については、現事業年度分の課税状況に含めて いる。)。

Subject of survey, etc.: This table shows the actual status of taxation for the accounting period which ended before March 31, 2020, filed until July 31, 2021, and cases processed between July 1, 2020, and June 30, 2021, based on "Administrative documents for corporation tax (returns and resolutions, etc.)" .Except for returns of which accounting period are before March 31 of each year and due dates of which are between August 1 of each year and July 31 of the next year.

法人数等の状況 (3)

Statistics of the number of corporations, etc.

								,					
			区				分	申告法人数	事業年度数		所 得 Amount	金 af income	
					7	Гуре		Number of corporations	合計 Total numer of accounting	利 Pr	益	欠 損 Loss	
								that filed returns	periods	事業年度数 Number of accounting periods	金 額 Amount of profit	事業年度数 Number of accounting periods	金 額 Amount of loss
								社 Number			百万円 Million yen		百万円 Million yen
		1	会	礻	土	等	Company, etc.	2, 761, 735	2, 791, 040	960, 253	52, 171, 960	1, 830, 787	18, 475, 068
	8	c 普		うち	特定目的	会社	Specific purpose company	1, 127	1, 403	652	2, 810	751	83, 438
	corporation	Drdinar	企	業	組	合	Business cooperative	1, 325	1, 345	449	2, 985	896	1,876
	ion .	人	医	療	法	人	Medical corporation	55, 017	55, 458	22, 892	797, 872	32, 566	390, 530
内	3	(小			計	Subtotal	2, 818, 077	2, 847, 843	983, 594	52, 972, 817	1, 864, 249	18, 867, 474
Doi	, ,	人 格	o ta	, N	社 団	等	Association without judicial personality, etc.	22, 098	22, 301	14, 825	22, 537	7, 476	11,632
mestic c		1	, 農業協同組合及び 同連合会			Agricultural cooperative association and Federation of agricultural cooperative associations	2, 845	2, 872	1, 803	546, 080	1, 069	9, 442	
国 法 Domestic corporation	<u> </u>		消費生 同連合		組合及び	<	Consumers' cooperative society and Federation of consumer's cooperative societies	595	604	268	158, 680	336	8, 416
ltion		Coop 協		業等協 組合を	。同組合 ・除く)		Small and medium-sized enterprises' cooperative (except for joint enterprise cooperative)	12, 995	13, 091	7, 900	80, 582	5, 191	43, 966
		協同組合等 協同組合等	漁業生組 合	上産組行 及 び	合、漁業同連	協同	Fishermen's production cooperative, Fishermen's cooperative association and Federations of fishermen's cooperative associations	1, 828	1,845	885	10, 972	960	5, 913
		写 等 ssociat	森林	組合及	び同連	合会	Forestry cooperative and Federations of forestry cooperatives	2, 686	2, 716	1, 264	9, 600	1, 452	1, 357
		ion, etc	そ	0	か	他	Others	21, 552	21, 773	12, 922	1, 428, 542	8, 851	55, 363
			小			計	Subtotal	42, 501	42, 901	25, 042	2, 234, 456	17, 859	124, 457
	Ι.	公	益	法	人	等	Corporation in public interest, etc.	56, 673	57, 425	24, 645	278, 075	32, 780	237, 799
外		玉		法		人	Foreign corporation	5, 224	5, 336	3, 158	362, 604	2, 178	89, 180
小						計	Subtotal	2, 944, 573	2, 975, 806	1, 051, 264	55, 870, 489	1, 924, 542	19, 330, 543
連		結		法		人	Consolidated corporations	1,842	1, 920	1, 115	13, 785, 391	805	4, 358, 687
	合				計		Grand Total	2, 946, 415	2, 977, 726	1, 052, 379	69, 655, 880	1, 925, 347	23, 689, 230

- 調査対象等:「(1) 現事業年度分の課税状況」のうち、法定事業年度分について示した。 (注) 1 「申告法人教」には、確定申告のあった事業年度数を法人単位に集約した件数を示している。 なお、連結申告を行った法人は1グループを1社として集計している。 2 「事業年度数合計」には、清算確定分を除いた法定事業年度分に係る確定申告の件数を示している。 なお、清算確定分も含めた事業年度数合計は3,010千件である。

Subject of survey, etc.: This table shows the statutory accounting periods in "(1) Statistics of taxation for current accounting period".

- Note: 1 "Number of corporations that filed returns" shows number of accounting periods which is gathered to each corporation.
 - Also, one consolidated corporation group is totalized as one corporation.
 - 2 "Total number of accounting periods" shows number of final returns for statutory accounting periods (Except for the number of accounting periods for determined liquidation). And number of total returns including returns for determined liquidation is 3,010 thousand.

(4)加算税の状況

Statistics of additional tax

		過少申告	计加算税	無 申 告	加 算 税	重 加	算 税	計	-
区	分	Additional tax for	understatement	Additional tax f	or failure to file	Additional tax	for fraud case	Tot	al
	ype	件 数	金 額	件 数	金 額	件 数	金 額	件 数	金 額
·		Number of case	Amount of additional tax	Number of case	Amount of additional tax	Number of case	Amount of additional tax	Number of case	Amount of additional tax
		件	百万円	件	百万円	件	百万円	件	百万円
		Case	Million yen	Case	Million yen	Case	Million yen	Case	Million yen
平成27年度	FY2015	44, 907	9, 330	13, 664	529	27, 581	14, 117	86, 152	23, 976
28	2016	45, 631	9, 915	11, 642	1, 067	29, 559	14, 678	86, 832	25, 659
29	2017	47, 949	11, 225	8, 323	687	31, 729	16, 181	88, 001	28, 093
30	2018	50, 923	11, 260	8, 249	1, 118	33, 625	16, 983	92, 797	29, 360
令和元	2019	41, 116	9, 919	7, 112	680	28, 484	14, 943	76, 712	25, 543
2	2020	16, 131	7, 552	6, 660	552	13, 397	8, 635	36, 188	16, 739
本 年 分	For the current year Domestic ordinary	3, 473	601	1, 147	53	1, 382	913	6,002	1, 567
うち内国普通法人	corporation	3, 463	598	1,036	51	1, 379	911	5, 878	1, 561
既往年分	For the past year	12,658	6, 951	5, 513	499	12, 015	7, 722	30, 186	15, 172
うち内国普通法人	Domestic ordinary 国普通法人 corporation	12, 305	6, 814	4, 578	456	11, 941	7, 676	28, 824	14, 946
合 計	Grand Total	16, 131	7, 552	6, 660	552	13, 397	8, 635	36, 188	16, 739

調査対象等:令和2年7月1日から令和3年6月30日までの間に処理した事績を示した。

Subject of survey, etc.: This table shows the status of taxation for additional tax which were processed between July 1, 2020, and June 30, 2021.

(5) 都道府県別の課税状況 Statistics of taxation by prefecture

				区 分	法定	For statutory a	集 年 ccounting period	度 分
	\			Type	所 得 Amount	金 af income	税 名 Amoun	_
国税局・都道原	府県		\		事業年度数	金 額	事業年度数	金 額
Regional Taxation		au / P	refect	ure	Number of accounting periods	Amount	Number of accounting periods	Amount
					******	百万円 Million yen	F	百万F Million ye
札 幌 Sapporo	北	海	道	Hokkaido	44, 772	1, 135, 235	44, 286	230, 08
PF	青		森	Aomori	8, 291	160, 084	8, 217	
	岩		手	Iwate	7, 434	175, 201	7, 337	
仙 台	宮山		城田	Miyagi	15, 499	507, 021	15, 353	102, 39
Sendai	秋山		田形	Akita Yamagata	6, 233 7, 146	120, 808 143, 798	6, 160 7, 054	23, 32
	福		島	Fukushima	13, 632	297, 905	13, 476	58, 4
	1122	計		Total	58, 235	1, 404, 817	57, 597	277, 8
	茨		城	Ibaraki	17, 975	408, 748	17,814	82, 6
	栃		木	Tochigi	12, 882	301, 776	12, 739	60, 7
関東信越	群		馬	Gunma	13, 682	508, 821	13, 530	108, 60
Kanto Shinetsu	埼		玉	Saitama	49, 460	1, 141, 358	48, 974	231, 3
	新長		潟野	Niigata Nagano	15, 280 14, 305	465, 264 463, 519	15, 031 14, 135	91, 23 88, 2
	IX	計	判	Total	123, 584	3, 289, 487	122, 223	662, 9
	千	н	葉	Chiba	41, 053	949, 648	40, 654	188, 2
* -	東		京	Tokyo	218, 751	28, 832, 982	214, 224	5, 461, 9
東京 Tokyo	神	奈	Ш	Kanagawa	64, 483	1, 891, 878	63, 816	372, 4
TORYO	Щ		梨	Yamanashi	5, 717	198, 898	5, 662	37, 9
	=	計	.1.	Total	330, 004	31, 873, 406	324, 356	6, 060, 6
A 200	富一		山	Toyama	8, 047	285, 983	7, 898	
金 沢 Kanazawa	石福		川井	Ishikawa Fukui	9, 210 6, 798	266, 922 200, 342	9, 096	40, 2
Hanazawa	THE	計	77	Total	24, 055	753, 247	6, 675 23, 669	149, 6
	岐	пі	阜	Gifu	15, 239	476, 434	15, 041	90, 6
名古屋	静		岡	Shizuoka	26, 183	779, 843	25, 820	150, 5
名占座 Nagoya	愛		知	Aichi	58, 200	2, 525, 939	57, 228	482, 00
	三		重	Mie	11, 699	298, 779	11, 544	58, 1
	滋	計	賀	Total	111, 321	4, 080, 995	109, 633	781, 4
	京		都	Shiga Kyoto	8, 781 20, 421	232, 317 1, 317, 290	8, 668 20, 105	44, 80 266, 93
	大		阪	Osaka	92, 344	5, 203, 481	90, 784	1, 038, 2
大阪	兵		庫	Hyogo	37, 592	1, 180, 885	36, 900	233, 1
Osaka	奈		良	Nara	7, 229	160, 383	7, 116	
	和	歌	Щ	Wakayama	6, 300	162, 349	6, 222	
		計	77*	Total	172, 667	8, 256, 705	169, 795	1, 643, 6
	鳥		取担	Tottori	3, 800	70, 505	3,740	
広 島	島岡		根山	Shimane Okayama	4, 641 14, 298	93, 872 398, 934	4, 590 14, 102	76, 2
Hiroshima	広		島	Hiroshima	21, 932	829, 444	21, 632	169, 3
	Щ		口	Yamaguchi	9, 019	278, 461	8, 895	53, 9
		計		Total	53, 690	1, 671, 217	52, 959	331, 3
	徳		島	Tokushima	4, 956	153, 637	4, 888	
高 松	香		川	Kagawa	7, 646	220, 676	7, 535	
Takamatsu	愛高		媛知	Ehime Kochi	9, 676 4, 919	378, 653 110, 239	9, 560 4, 856	
	回	計	ΛH	Total	27, 197	863, 205	26, 839	165, 3
	福	н	岡	Fukuoka	40, 900	1, 223, 981	40, 455	246, 5
福岡	佐		賀	Saga	5, 274	127, 734	5, 211	•
Fukuoka	長		崎	Nagasaki	8, 652	130, 768	8, 568	
	61-	計		Total	54, 826	1, 482, 483	54, 234	297, 4
	熊		本ハ	Kumamoto	12, 742	239, 917	12, 633	46, 8
熊本	大官		分	Oita Miyogoki	8, 516 7, 951	161, 820	8, 437	32, 2
Kumamoto	宮鹿	児	崎島	Miyazaki Kagoshima	7, 851 11, 272	153, 548 236, 210	7, 788 11, 176	30, 2 47, 0
	ルヒ	計	四	Total	40, 381	791, 496	40, 034	156, 4
沖 縄 Okinowa	沖	н	縄	Okinawa	10, 532	268, 196	10, 441	54, 1
Okinawa	言	ŀ		Total	1, 051, 264	55, 870, 489	1, 036, 066	10, 811, 0
連結法	人		solida	ted corporations	1, 031, 204	13, 785, 391	949	1, 208, 8
全	国			Grand total	1, 052, 379	69, 655, 880	1, 037, 015	12, 019, 9

(注) この表は、「(1) 現事業年度分の課税状況」を都道府県別に示したものである。 Note: This table shows "(1) Statistics of taxation for current accounting period" by prefecture.

清第		定分					
所 得	or determind liquidatio 会額	n	税額合計	税額総計	区 分		
Amount		s)/ der @	Total amount of tax	(加算税を含む)	Type		
事業年度数	金額	税 額 ② Amount of tax	1+2	Grand total amount of tax (Including additional tax)			5) = [m2)/
Number of accounting	Amount	Amount of tax	UIV	(Including additional tax)			税局・都道府県
periods			****	#TII	R	legional Taxation	Bureau /Prefecture
	百万円 Million yen	百万円 Million yen	百万円 Million yen	百万円 Million yen			
					11 26-27		札幌
18	257	8	230, 088	230, 133	北海道	Hokkaido	Sapporo
1	Х	X	31, 182	31, 188	青 森	Aomori	
4	X	X	34, 770	34, 773	岩 手	Iwate	
6	80	18	102, 415	102, 426	宮城	Miyagi	仙台
5	5	1	23, 326	23, 331	秋 田	Akita	Sendai
3	X	X	27, 768	27, 769	山形	Yamagata	
11 30	69 216	14 44	58, 455	58, 466	福島	Fukushima	
10	210	44	277, 916 82, 701	277, 954	<u>計</u> 茨 城	Total Ibaraki	
9	35	7	60, 768	82, 742 60, 798	栃木	Tochigi	
4	2	0	108, 667	108, 704	群馬	Gunma	
29	1, 381	286	231, 609	231, 662	埼玉	Saitama	関東信越
17	46	8	91, 228	91, 250	新潟	Niigata	Kanto Shinetsu
12	107	20	88, 298	88, 319	長 野	Nagano	
81	1, 590	326	663, 271	663, 475	計	Total	
17	10	1	188, 228	188, 277	千 葉	Chiba	
381	48, 070	10, 525	5, 472, 477	5, 472, 604	東京	Tokyo	東京
39	423	94	372, 570	372, 780	神奈川	Kanagawa	来 示 Tokyo
4	40 507	1	37, 991	37, 997	山梨	Yamanashi	
441	48, 507	10, 621	6, 071, 266	6, 071, 659	計	Total	
5	X	X	55, 706	55, 713	富山	Toyama	Λ 2Π
2 9	x 68	x 13	53, 693	53, 703 40, 266	石川福井	Ishikawa Fukui	金 沢 Kanazawa
16	88	16	40, 251 149 , 650	149, 681	油 井	Total	Ixanazawa
7	3	0	90, 664	90, 689	岐 阜	Gifu	
20	87	16	150, 613	150, 671	静岡	Shizuoka	- · ·
51	60, 394	8, 723	490, 731	490, 829	愛知	Aichi	名古屋
6	8	1	58, 173	58, 194	三重	Mie	Nagoya
84	60, 492	8, 741	790, 180	790, 383	計	Total	
3	4	1	44, 801	44, 809	滋賀	Shiga	
11	358	80	267, 010	267, 061	京都	Kyoto	
47	2, 921	666	1, 038, 895	1, 038, 950	大阪	Osaka	大阪
22	558	116	233, 308	233, 321	兵 庫	Hyogo	Osaka
2	X	X	28, 484	28, 488	奈 良 和歌山	Nara	
1 86	3, 848	x 864	32, 015 1, 644, 514	32, 016 1, 644 , 646	和歌四	Wakayama Total	
2	3, 040 X	X	14, 011	14, 017	鳥取	Tottori	
3	X	X	17, 823	17, 833	島根	Shimane	
5	19	4	76, 211	76, 246	岡山	Okayama	広島
13	149	33	169, 341	169, 399	広 島	Hiroshima	Hiroshima
5	505	118	54, 079	54, 112	山口	Yamaguchi	
28	686	157	331, 465	331, 607	計	Total	
1	X	X	28, 597	28, 627	徳島	Tokushima	
1	X	X	42, 868	42, 881	香川	Kagawa	高 松
2	X	X	73, 792	73, 818	愛媛	Ehime	Takamatsu
4 8	x 9	x 1	20, 144 165, 400	20, 154 165, 480	高 知	Kochi Total	
27	151	34	246, 616	246, 664	計 福 岡	Fukuoka	
1	131 X	X X	25, 118	25, 125	佐賀	Saga	福岡
4	X	X	25, 757	25, 762	長崎	Nagasaki	Fukuoka
32	165	36	297, 491	297, 550	計	Total	
6	107	24	46, 895	46, 919	熊本	Kumamoto	
10	16	3	32, 243	32, 275	大 分	Oita	삼
4	10	2	30, 229	30, 236	宮崎	Miyazaki	熊 本 Kumamoto
9	90	20	47, 099	47, 114	鹿児島	Kagoshima	11amamoto
29	222	49	156, 466	156, 544	計	Total	
6	19	6	54, 196	54, 248	沖縄	Okinawa	沖縄
859						計	Okinawa
859	116, 100	20, 869	10, 831, 903 1, 208, 898	10, 833, 360 1, 209, 008	連結注		Total lidated corporations
859	116, 100	20, 869		12, 042, 368	全 全	国 計	
009	110, 100	20, 009	12, 040, 001	12, 042, 000			ALUMU WIAI

(6) 都道府県別の法人数、所得金額 Breakdown of the number of corporations and amount of income by prefecture

Diea	kdown of the number of cor	porations and am	ount of income by	prefecture			内	国
	区 分 Type			普	通	沒	Ŀ.	人
	Type			目		12 nary corporat		人
		申告法人数 Number of	所得金額	申	告 法		······ 汝	
		corporations that	Amount of income		r of corporations t		rns.	
		filed returns.		会	生 等 特定目的会社	企業組合	医療法人	所得金額 Amount
国税局・都					Specific	Business	Medical	of income
Regional Taxat	tion Bureau / Prefecture			Company, etc.	purpose company	cooperative	corporation	
		社 Number	百万円 Million yen	社 Noorboo	社 Number	社 Number	社 Number	百万円 Million and
札幌	北海道 Hokkaido	Number 117, 375	1, 135, 235	Number 109, 603	Number	97	2, 520	Million ye 1, 071, 05
Sapporo	青森 Aomori	20, 819	160, 084	18, 928	1	51	351	153, 910
	岩 手 Iwate	19, 602	175, 201	17, 464	_	20		169, 51
仙台	宮 城 Miyagi	44, 102	507,021	41, 145	_	17	857	491, 35
Sendai	秋 田 Akita	16, 397	120, 808	14, 800	_	28		116, 25
	山 形 Yamagata 福島 Fukushima	19, 318 39, 367	143, 798 297, 905	17, 366 36, 533	_	36 50		138, 583 284, 69
	計 Total	159, 605	1, 404, 817	146, 236	1	202	3, 216	1, 354, 31
	茨 城 Ibaraki	49, 503	408, 748	46, 674	1	16	962	393, 83
	栃 木 Tochigi	39, 337	301, 776	36, 964	_	20	797	295, 05
関東信越	群 馬 Gunma	41, 543	508, 821	38, 746	_	11	856	499, 89
Kanto Shinetsu	埼 玉 Saitama	137, 456	1, 141, 358	131, 052	1	30	2, 675	1, 060, 24
Sminetsu	新 潟 Niigata 長 野 Nagano	41, 100 44, 357	465, 264 463, 519	37, 764 40, 705	3	18 44	938 777	449, 90 427, 38
	計 Total	353, 296	3, 289, 487	331, 905	5	139	7, 005	3, 126, 31
	千 葉 Chiba	111, 075	949, 648	105, 292	_	54	2, 087	934, 31
東京	東 京 Tokyo	625, 617	28, 832, 982	596, 808	1,092	69	6, 503	26, 849, 18
Tokyo	神奈川 Kanagawa	185, 790	1, 891, 878	176, 085	2	31	3, 424	1, 824, 69
	山 梨 Yamanashi 計 Total	17, 104 939, 586	198, 898 31, 873, 406	15, 953 894, 138	1, 094	15 169	251 12, 265	196, 37 29 , 804 , 56
	富 山 Toyama	20, 990	285, 983	19, 079	-	13	308	279, 99
金 沢	石 川 Ishikawa	25, 011	266, 922	23, 070	_	5		259, 97
Kanazawa	福 井 Fukui	17, 725	200, 342	16, 139	_	34	317	196, 57
	計 Total	63, 726	753, 247	58, 288	_	52	1, 100	736, 54
	岐阜 Gifu 静岡 Shizuoka	42, 464 74, 506	476, 434 779, 843	39, 157 69, 645	1	17 43	730 1, 431	450, 79 748, 83
名古屋	愛知 Aichi	164, 932	2, 525, 939	156, 458	2	16		2, 443, 50
Nagoya	三 重 Mie	31, 798	298, 779	29, 232	_	14	675	286, 04
	計 Total	313, 700	4, 080, 995	294, 492	3	90	5, 143	3, 929, 17
	滋 賀 Shiga	23, 085	232, 317	20, 627	_	14	504	223, 34
	京都 Kyoto 大阪 Osaka	61, 323 248, 309	1, 317, 290 5, 203, 481	56, 970 237, 017	1 5	57 34	1, 040 4, 484	1, 290, 76 5, 086, 12
大 阪	兵庫 Hyogo	106, 403	1, 180, 885	99, 397	2	29	2, 317	1, 132, 63
Osaka	奈良 Nara	21, 223	160, 383	19, 561	_	6		150, 22
	和歌山 Wakayama	16, 722	162, 349	15, 053	_	22	418	151, 95
	計 Total	477, 065	8, 256, 705	448, 625	8	162		8, 035, 05
	鳥 取 Tottori 島 根 Shimane	10, 383 12, 418	70, 505 93, 872	9, 168 10, 713	_	6 15		68, 35 89, 94
広 島	岡 山 Okayama	40, 684	398, 934	37, 850	1	38	971	390, 30
Hiroshima	広島 Hiroshima	62, 018	829, 444	57, 965	2	31	1, 512	801, 03
	∐ ∏ Yamaguchi	23, 699	278, 461	21, 301	_	40	771	274, 39
	計 Total	149, 202	1, 671, 217	136, 997	3	130	3, 908	1, 624, 04
	徳島 Tokushima 香川 Kagawa	16, 724 23, 441	153, 637 220, 676	15, 148 21, 589	_	20 19	574 580	149, 14 207, 48
高 松	愛媛 Ehime	29, 387	378, 653	27, 174	_	32	908	369, 54
Takamatsu	高 知 Kochi	13, 041	110, 239	11, 585	_	34		100, 74
	計 Total	82, 593	863, 205	75, 496	_	105	2, 455	826, 91
Acr 1771	福 岡 Fukuoka	108, 061	1, 223, 981	100, 888	11	50	2, 926	1, 191, 13
福 岡 Fukuoka	佐賀 Saga 長崎 Nagasaki	13, 259 22, 686	127, 734 130, 768	11, 741 20, 222	_	9	461 842	124, 12 125, 08
1 unuona	計 Total	144, 006	1, 482, 483	132, 851	11	67	4, 229	1, 440, 34
	熊 本 Kumamoto	37, 304	239, 917	34, 539	1	9	1, 071	229, 28
熊本	大 分 Oita	25, 015	161,820	22, 764	-	51	690	158, 90
Kumamoto	宮崎 Miyazaki	21, 446	153, 548	19, 664	_	25		147, 58
	鹿児島 Kagoshima 計 Total	32, 213 115, 978	236, 210 791 , 496	29, 486 106, 453	1	11 96	1, 039 3, 394	228, 89 764, 67
沖縄	沖 縄 Okinawa	28, 441	268, 196	26, 651	1	16		259, 82
Okinawa 古 仕 壮 A				20, 001		10	300	208, 02
	Consolidated corporations	1, 842	13, 785, 391	0 701 705	1 107	1 00-	FF 017	FO 070 01
	国 計 Grand total この表は、「(3) 法人数:	2, 946, 415	69, 655, 880	2, 761, 735 たものである	1, 127	1, 325	55, 017	52, 972, 81

⁽注) 1 この表は、「(3) 法人数等の状況」を都道府県別に示したものである。 2 「所得金額」は、「(3) 法人数等の状況」の利益に係るものを示している。

Note: 1 This table shows "(3) Statistics of the number of corporations, etc." by prefecture.

2 "Amount of income" shows Amount of profit in "(3) Statistics of the number of corporations, etc.".

Domestic corpora	法	人				外国: Foreign co				
人格のない	・社団等	協同為	组 合 等	公益法	去人 等			区分 Type		
Association with personali		Cooperative a	ssociation, etc.	Corporation in pu	blic interest, etc.			Type		
申告法人数 Number of corporations that filed returns.	所得金額 Amount of income	申告法人数 Number of corporations that filed returns.	所得金額 Amount of income	申告法人数 Number of corporations that filed returns.	所得金額 Amount of income	申告法人数 Number of corporations that filed returns.	所得金額 Amount of income	Reg	国税局 ional Taxation Bu	・都道府県 ureau/Prefecture
社	百万円	社	百万円	社	百万円	社	百万円			
Number	Million yen	Number	Million yen	Number	Million yen	Number	Million yen			
841	766	2, 012	54, 199	1, 987	6, 499	315	2, 719	北海道	Hokkaido	札 幌 Sapporo
209	Х	736	4, 564	543	1, 522	1	X	青森	Aomori	
286 400	x 342	859 751	4, 163 12, 293	594 921	1, 326 3, 023	3 11	x 10	岩 宮 城	Iwate Miyagi	
197	X X	644	3, 702	381	750	2	X	秋田	Akita	仙 台 Sendai
184	X	707	4, 349	567	767	1	Х	山形	Yamagata	Bendar
326 1, 602	139 x	756 4. 453	9, 345 38, 417	865 3, 871	3, 725 11 , 114	7 25	2 x	福島計	Fukushima Total	
172	158	740	11,054	906	3, 691	33	9	茨 城	Ibaraki	
175	84 428	580 845	5, 344 7, 106	786 845	1, 280	15 7	16 7	栃 木 群 馬	Tochigi	
233 762	428 697	845 843	7, 106 75, 140	845 2, 037	1, 384 4, 268	57	1, 008	群 馬 埼 玉	Gunma Saitama	関東信越
249	130	1, 148	13,007	973	2, 219	10	8	新潟	Niigata	Kanto Shinetsu
382 1, 973	173 1, 669	1, 095 5, 251	33, 871 145 , 521	1, 319 6, 866	1, 902 14, 744	35 157	186 1, 234	長 野計	Nagano Total	
607	665	1, 080	10, 527	1, 823	3, 289	132	856	千 葉	Chiba	
4, 994	7, 233	3, 041	1, 474, 665	10, 340	160, 134	3, 862	341, 767	東京	Tokyo	東京
1, 754 109	1, 981 87	1, 184 333	50, 073 1, 356	3, 089 436	7, 244 634	223 7	7, 885 449	神奈川山梨	Kanagawa Yamanashi	Tokyo
7, 464	9, 965	5, 638	1, 536, 620	15, 688	171, 301	4, 224	350, 956	計	Total	
127	Х	960	5, 159	500	745	3	X	富山	Toyama	A >==
199 113	X X	747 704	6, 410 2, 780	513 417	420 918	2	X X	石川福井	Ishikawa Fukui	金 沢 Kanazawa
439	X	2, 411	14, 349	1, 430	2, 083	6	X	計	Total	
382	201	1,071	22, 557	1, 093	2, 869	14	9	岐阜	Gifu	
451 1, 230	339 1, 628	1, 277 1, 792	27, 122 70, 481	1, 638 3, 050	3, 185 10, 020	21 79	362 308	静 岡 愛 知	Shizuoka Aichi	名古屋
267	207	757	11, 374	839	1, 150	14	3	三重	Mie	Nagoya
2, 330	2, 375	4, 897	131, 535	6, 620	17, 225	128	682	計	Total	
238 349	x 396	884 878	7,668 21,749	810 1, 985	1, 087 3, 989	8 44	x 390	滋賀京都	Shiga Kyoto	
1, 425	1, 649	1,859	90, 807	3, 356	23, 102	134	1, 798	大 阪	Osaka	大阪
949	1, 181	1, 551	41,686	2, 102	3, 924	58	1, 458	兵 庫 奈 良	Hyogo	Osaka
136 159	X X	401 521	9, 140 9, 453	602 547	861 845	4 2	X X	和歌山	Nara Wakayama	
3, 256	3, 681	6, 094	180, 503	9, 402	33, 808	250	3, 660	計	Total	
127 212	67 50	392 653	1, 294 3, 328	373 488	786 546	_	_	鳥取島根	Tottori Shimane	
256	125	811	7, 465	750	1, 035	8	7	岡山	Okayama	広 島
371	264	1,075	25, 397	1, 043	2, 252	21	499	広 島	Hiroshima	Hiroshima
230 1, 196	112 617	729 3, 660	2, 795 40 , 279	624 3, 278	1, 154 5 , 772	33	2 507	山口計	Yamaguchi Total	
92	Х	499	3, 640	389	806	2	X	徳島	Tokushima	
139	85 71	597	11,478	514 517	1,630	3	1 5	香川盛媛	Kagawa	高 松
127 158	71 x	624 466	8, 528 8, 921	517 404	508 496	5 1	5 x	愛 媛 高 知	Ehime Kochi	Takamatsu
516	Х	2, 186	32, 567	1, 824	3, 440	11	Х	計	Total	
833 130	929	1,622 466	26, 696 2, 768	1, 709 451	5, 191 771	33 1	31 v	福 岡 佐 賀	Fukuoka Saga	福岡
266	X X	720	4, 338	626	1, 204	2	X X	長崎	Saga Nagasaki	恒 凹 Fukuoka
1, 229	1, 135	2, 808	33, 801	2, 786	7, 166	36	33	計	Total	
275 222	209 x	699 735	9, 123 2, 136	706 549	1, 294 679	5 4	3 x	熊 本 大 分	Kumamoto Oita	
179	X	538	4, 810	445	706	1	X X	宮崎	Miyazaki	熊 本 Kumamoto
282	X	730	6, 354	661	791	4	X	鹿児島	Kagoshima	114mani000
958	577	2, 702	22, 424	2, 361	3, 470	14	352	計	Total	沖縄
294	265	389	4, 241	560	1, 452	25	2, 417	沖縄	Okinawa	Okinawa
								連結法		ted corporations
22, 098	22, 537	42, 501	2, 234, 456	56, 673	278, 075	5, 224	362, 604	全	国 計	Grand Total

4-2 法 人 数

Number of Corporations

(1) 決算期別の普通法人数

Number of ordinary corporations by settlement term

					所 得	金額				
			申告法人数	4 0	Amount		Tra			
区		分	Nk	利 pı	益 rofit	欠 L	損 oss			
	Type		Number of corporations	事業年度数	金額	事業年度数	金 額	100万円以下	100万円超	500万円超
			that filed returns	Number of accounting periods	Amount of income	Number of accounting periods	Amount of loss	Less than 1 million yen	Over 1 million yen	Over 5 million yen
			社		百万円		百万円	社	社	社
平成2	7 年度 :	FY 2015	Number 2, 653, 287	849, 639	Million yen 48, 015, 039	1, 824, 763	Million yen 11, 256, 162	Number 309, 582	Number 1, 227, 421	Number 742, 632
2		2016	2, 683, 570	889, 371	49, 835, 677	1, 815, 959	10, 297, 697	344, 465	1, 228, 413	738, 948
2	9	2017	2, 716, 818	926, 680	53, 815, 652	1, 810, 977	12, 408, 810	383, 025	1, 228, 593	734, 368
3	0	2018	2, 747, 492	952, 969	57, 023, 759	1, 816, 508	11, 432, 788	421, 276	1, 226, 170	729, 230
令和え	Ē	2019	2, 767, 336	977, 170	51, 364, 852	1, 812, 332	11, 647, 704	458, 249	1, 219, 956	721, 161
2	2	2020	2, 818, 077	983, 594	52, 972, 817	1, 864, 249	18, 867, 474	503, 154	1, 226, 829	719, 051
事業年度 終了月		g month of ting period								
	(4月	April	198, 275	64, 050	1, 110, 351	134, 225	599, 642	32, 910	96, 622	49, 690
	5月	May	230, 954	76, 992	1, 736, 491	153, 962	750, 953	38, 371	107, 143	58, 345
	6月	June	272, 022	92, 327	2, 211, 423	179, 695	931, 509	45, 820	121, 709	70, 494
	7月	July	212, 615	70, 809	1, 255, 124	141, 806	673, 236	36, 003	98, 623	55, 481
Year	8月	August	243, 747	79, 872	1, 536, 710	163, 875	854, 108	40, 451	112, 578	64, 830
Fly sett	9月	September	303, 271	104, 638	2, 759, 820	198, 633	1, 325, 166	50, 448	131, 523	82, 445
len 🖂 <	10月	October	138, 238	47, 858	870, 349	90, 380	445, 493	30, 613	64, 292	30, 994
ent of 算	11月	November	105, 141	36, 836	728, 740	68, 305	599, 880	27, 411	45, 773	22, 444
accou	12月	December	290, 397	104, 530	6, 834, 164	185, 867	2, 307, 417	59, 081	119, 452	70, 066
ınts	1月	January	102, 042	34, 777	873, 504	67, 265	417, 743	21, 626	42, 623	26, 053
	2月	February	183, 988	63, 149	2, 309, 683	120, 839	1, 039, 178	33, 318	85, 567	46, 103
	3月	March	508, 378	194, 364	28, 975, 567	314, 014	7, 598, 619	80, 223	190, 225	134, 967
	計	Total	2, 789, 068	970, 202	51, 201, 925	1, 818, 866	17, 542, 946	496, 275	1, 216, 130	711, 912
Two	4・10月	Apr. · Oct.	1, 729	868	23, 753	4, 076	36, 907	363	771	413
settle	5・11月	May·Nov.	1, 750	881	21, 407	3, 965	90, 662	424	682	426
ments 2	6·12月	Jun.∙Dec.	4, 636	1,880	119, 766	7, 734	196, 932	1,084	1,688	1, 230
of acco	7・1月	Jul.∙Jan.	2, 662	945	20, 343	4, 536	53, 901	683	1,059	601
wnts e	8・2月	Aug.·Feb.	4, 575	1, 968	182, 342	6, 724	79, 515	1, 197	1,812	1,065
年2回決算 settlements of accounts each year	9・3月	Sep.·Mar.	12, 933	6, 413	1, 385, 064	16, 569	849, 087	2, 894	4, 515	3, 176
ar (計	Total	28, 285	12, 955	1, 752, 674	43, 604	1, 307, 005	6, 645	10, 527	6, 911
その他	C)thers	724	437	18, 218	1, 779	17, 524	234	172	228
合 i	計 Gran	nd Total	2, 818, 077	983, 594	52, 972, 817	1, 864, 249	18, 867, 474	503, 154	1, 226, 829	719, 051

調査対象等: 令和2年4月1日から令和3年3月31日までの間に事業年度が終了した内国普通法人(会社等、企業組合、及び医療法人) について、令和3年7月31日までに申告のあった事績及び令和2年7月1日から令和3年6月30日までの間に処理した事績を 「法人税事務整理表(申告書及び決議書)」に基づいて作成した。

Subject of survey, etc.: This table shows the statistics of domestic ordinary corporations (companies, etc., joint enterprises cooperatives and medical corporations) of which the accounting period ended between April 1, 2020, and March 31, 2021, and for which cases declared until July 31, 2021, or processed between July 1, 2020, and June 30, 2021, based on "Administrative documents for corporation tax (returns and resolutions, etc.)".

		数	、 人	告 法	申	別	級	階	本 金	資
分	区			al range	turns by capit	that filed ret	corporations	Number of		
73	Type	(再掲) 1億円以上	(再掲)	100億円超	50億円超	10億円超	5億円超	1億円超	5,000万円超	1,000万円超
		(Re-grouped) More than 100 million yen	1億円未満 (Re-grouped) Under 100 million yen	Over 10 billion yen	Over 5 billion yen	Over 1 billion yen	Over 500 million yen	Over 100 million yen	Over 50 million yen	Over 10 million yen
		社	社	社	社	社	社	社	社	社
FY 2016	平成27年度	Number 30, 500	Number 2, 622, 787	Number 1, 098	Number 764	Number 3, 310	Number 1, 734	Number 13, 683	Number 49, 309	Number 303, 754
2016	28	30, 237	2, 653, 333	1, 076	762	3, 213	1, 692	13, 142	50, 246	301, 613
201	29	30, 156	2, 686, 662	1, 052	751	3, 126	1, 678	12, 719	51, 116	300, 390
201	30	30, 151	2, 717, 341	1, 046	724	3, 107	1, 648	12, 285	52, 107	299, 899
201	令和元	29, 763	2, 737, 573	1, 007	712	3, 031	1, 585	11, 754	52, 213	297, 668
2020	2	30, 098	2, 787, 979	1,060	742	3, 009	1, 598	11, 377	53, 154	298, 103
ding month o ounting peri	事業年度 End Acco 終了月									
	4月 April	540	197, 735	5	7	20	21	206	2, 002	16, 792
	5月 May	885	230, 069	6	9	58	42	322	2, 754	23, 904
	6月 June	1, 454	270, 568	16	15	91	58	555	3, 950	29, 314
	7月 July	589	212, 026	9	1	22	21	206	2, 209	20,040
年1回決算	8月 August	791	242, 956	6	12	48	39	254	2, 778	22, 751
1 2	9月 September	1,888	301, 383	17	20	110	84	720	4, 977	32, 927
	10月 October	535	137, 703	6	6	43	24	208	1, 487	10, 565
算單	11月 November	530	104, 611	9	7	37	23	201	1, 290	7, 946
Coun	12月 December	5, 239	285, 158	153	147	526	285	2, 095	7, 719	30, 873
2	1月 January	550	101, 492	10	7	49	21	210	1, 569	9,874
	2月 February	1, 201	182, 787	34	31	122	63	385	2, 512	15, 853
	3月 March	15, 099	493, 279	630	435	1,775	880	5, 795	19, 145	74, 303
J	計 Total	29, 301	2, 759, 767	901	697	2, 901	1, 561	11, 157	52, 392	295, 142
) -	4·10月 Apr.·Oct.	18	1,711	8	-	4	2	4	15	149
wo sett	5·11月 May·Nov.	39	1, 711	18	2	3	_	7	24	164
年 Elemen	6·12月 Jun.·Dec.	134	4, 502	25	15	30	7	27	104	426
) 河 ac	7・1月 Jul.·Jan.	61	2, 601	21	2	4	2	18	41	231
— 英 xounts	8·2月 Aug.·Feb.	68	4, 507	25	2	5	3	12	76	378
Two settlements of accounts each year 年 2 回決算	9·3月 Sep.·Mar.	456	12, 477	54	21	60	23	149	488	1, 553
) 'ear	計 Total	776	27, 509	151	42	106	37	217	748	2, 901
ers	その他 Othe	21	703	8	3	2	_	3	14	60
nd Total	合 計 Gran	30, 098	2, 787, 979	1,060	742	3, 009	1, 598	11, 377	53, 154	298, 103

用語の説明:年3回以上決算がある場合はその他に区分した。

 $\label{prop:eq:explanation} \textbf{Explanation of terminology:} \quad \textbf{If financial settlement and reporting are undertaken three times or more in a year, they are classified as "others."}$

業種別の普通法人数(その1) Number of ordinary corporations by industry type (Part 1) (2)

					所 得	金額		-			資
			申告法人数	利	Amount o 益	f income 欠	損	_			
	⊠ Type	分	中古伝入級 Number of corporations	p	rofit	L	088	100 T T D L T	10078	500 T E +77	4 000 TH
	-5,20		that filed returns	事業年度数 Number of accounting periods	金 額 Amount of income	事業年度数 Number of accounting periods	金 額 Amount of loss	100万円以下 Less than 1 million yen	100万円超 Over 1 million	500万円超 Over 5 million	1,000万円超 Over 10 million
			社		百万円		百万円	社	yen 社	yen 社	yen 社
			Number		Million yen		Million yen		Number	Number	Number
農林 Agricul and Fis	農業	Agriculture	27, 954	9, 054	152, 025	19, 156	123, 182	,	14, 238	4, 710	2, 046
ulture Tshing	林業	Forestry	2, 766	1, 124	15, 527	1, 662	6, 318		1, 402	493	177
農林水産業 Agriculture, Forestry and Fishing	漁業、水産養殖	Fisheries, Aqaculture	4, 171	1, 178	32, 858	3, 026	36, 768		2, 319	846	366
	計	Total	34, 891	11, 356	200, 410	23, 844	166, 267	7, 588	17, 959	6, 049	2, 589
鉱	業	Mining	3, 254	1, 149	179, 244	2, 137	157, 524		952	1, 101	855
onstru 建	総合建設	Construction work - general Construction work by Specialist	208, 456	90, 499	2, 840, 021	119, 470	505, 942		99, 200	45, 305	38, 167
action	職別土木建築工事 設 備 工 事	constractor Equipment installation work	111, 047	45, 234	678, 394	66, 603	235, 780		65, 690	22, 190	6, 873
建設業 Construction industry	設備工事計	Total	134, 412 453 , 915	63, 529 199, 262	1, 678, 674 5, 197, 090		241, 665 983, 387		71, 580 236, 470	29, 716 97 , 211	15, 090 60 , 130
stry										·	
	食料品	Food Toutile mill products	42, 595	10, 691	1, 258, 014	32, 307	363, 657		17, 213	12, 678	5, 973
	繊維工業 木材、木製品	Textile mill products Lumber and Wood products	25, 047 8, 719	5, 753 2, 390	200, 409 108, 496	19, 571 6, 394	228, 841	2, 252 384	9, 891	9, 106	3, 153
	家 具 、装 備 品	Furniture and Fixtures	9, 366	2, 390	213, 493	6, 790	38, 492 26, 878		3, 525 4, 954	3, 224 2, 923	1, 350 783
	パルプ、紙、紙製品	Pulp- Paper and Paper products	6, 320	1, 884	202, 532	4, 479	46, 764		2, 120	2, 440	1, 204
	印刷	Printing and allied industries	21, 090	4, 495	250, 752	16, 811	134, 706		8, 691	8, 080	2, 671
	化学工業	Chemical and allied products	10, 109	4, 203	2, 675, 198	6, 027	236, 860		2, 336	3, 348	2, 097
製	石油製品	Petroleum products	657	285	123, 373	379	66, 922		170	195	171
- AX	石 炭 製 品	Coal products	81	35	8, 373	47	659	10	23	19	13
>	ゴム製品	Rubber products	2, 667	907	164, 984	1, 776	17, 776	111	978	990	416
Aanuí	皮革、皮革製品	Leather tanning: Leather products and Fur skins	2, 118	451	15, 639	1,690	17, 634	159	873	795	252
齿 Manufacturing industry	窯業、土石製品	Ceramic Stone and clay products	11,852	3, 851	359, 058	8, 088	66, 939	563	4, 262	3, 870	2, 481
ing ii	4	Iron and steel	5, 743	2, 089	170, 009	3, 691	77, 457	321	2, 312	1,873	872
ldusti	非鉄金属	Non-ferrous metals and products	2, 363	909	148, 646	1, 473	101, 145	83	787	765	480
Ÿ	金属製品	Fabricated Metal products	39, 669	13, 766	656, 285	26, 194	215, 719	1,771	17, 364	13, 845	5, 437
	機械	General machinery	37, 104	12, 807	1, 292, 975	24, 625	301, 515	2, 251	15, 136	12, 932	5, 168
	産業用電気機械器具	Industrial electric appliances	16, 999	6, 104	1, 321, 468		667, 558		6, 009	5, 705	2, 781
業	民生用電気機械器具	Household electric appliances	4, 054	1, 340	137, 620	2, 754	53, 790	158	1, 233	1, 590	783
	通信機械器具	Information and communication electronics equipment	2, 995	1, 034	98, 292	1, 996	37, 187	140	950	1,070	583
	輸送用機械器具	Transportation equipment	13, 913	4, 762	658, 465	9, 324	630, 185	1, 269	5, 883	3, 842	2,000
	理化学機械器具	Physical and chemical instruments	3, 970	1, 413	315, 857	2, 601	34, 502	241	1, 284	1, 416	704
	光学機械器具	Optical instruments	2, 209	608	48, 169		22, 968		922	688	351
	時計、時計部品	Watches Clocks Clockwork Operated devices and Parts	314	76			4, 221		117	110	55
	そ の 他 計	Others Total	40, 547 310 , 501	12, 313 94 , 811	1, 456, 024 11, 888, 152		249, 238 3 , 641 , 614		17, 683 124, 716	12, 381 103, 885	4, 406 44 , 184
	/ 鉄 道	Railway transport	282	73	77, 973	215	1, 448, 974	7	17	31	43
	道路旅客運送	Road passenger transport	7, 907	1,062	16, 565	6, 943	249, 778		2, 364	2, 533	2, 100
Trans	道路貨物運送	Road freight transport	52, 153	20, 974	898, 853	31, 553	203, 819	4, 439	17, 003	18, 270	11, 347
sportat	水 連	Water transport	3, 716	1, 302	128, 553	2, 458	99, 256		1, 026	1, 203	907
tion and	雷 复 供 鈴	Warehousing Electricity supply	4, 033	2, 061	223, 213	2,008	13, 881	353 7 174	1, 208	1, 204	832
事業		Electricity supply Gas- Heat supply	10, 974 841	3, 040 451	407, 042 205, 745	8, 148 402	239, 716 7, 794		1,710 156	1, 139 161	496 135
運輸公益事業 Transportation and public utilities	その他の運輸、 運輸附帯サービス、水道	Miscellaneous road freight transport,services incidental to transport,Water supply	13, 104	3, 911	283, 574		395, 459		3, 290	5, 064	2, 872
	計	Total	93, 010	32, 874	2, 241, 518	61, 111	2, 658, 678	13, 901	26, 774	29, 605	18, 732
○□ 情	放送、通信	Broadcasting, Information and	2, 049	964	2, 619, 477	1, 113	47, 738	349	395	331	315
nforma	情報サービス	Communications Information services	68, 132	26, 051	2, 587, 083	43, 071	792, 468		23, 239	16, 193	8, 268
情報通信業 Information and Communications	新聞、出版	Newspaper publishers	8, 322	2, 129	216, 840		101, 423		2, 707	2, 881	1, 098
	計 (1) 決質期望	Total	78, 503	29, 144	5, 423, 400	50, 491	941, 630	18, 528	26, 341	19, 405	9, 681

(注) この表は、「(1) 決算期別の普通法人数」を業種別に示したものである。 Note: This table shows contents of "(1) Number of ordinary corporations by settlement term"by industry type.

本	金	谐 級	別	申	告	法 人	数			
	Numbe	r of corporatio	ns that filed r	eturns by cap	ital range			区	分	
5,000万円超	1億円超	5億円超	10億円超	50億円超	100億円超	(再掲)	(再掲)		Type	
Over	Over	Over	Over	Over	Over	1億円未満 (Re-grouped)	1億円以上 (Re-grouped)			
50 million	100 million	500 million	1 billion	5 billion	10 billion	Under	More than 100 million yen			
yen	yen	yen	yen	yen	yen	100 million yen				
社	社 Nh	社	社	社	社	社	社			
Number 491	Number 58	Number 2	Number 4	Number	Number 1	Number 27, 826	Number 128	農業	Agriculture)
		4	4		1					農andi
45	10	-	-	_	_	2, 742	24	林 業	Forestry	> Mahiru
86	8	-	-	1	-	4, 153	18	漁業、水産養殖	Fisheries, Aqaculture	産
622	76	2	4	1	1	34, 721	170	計	Total	Agriculture, Forestry and Fishing 農林水産業
152	20	3	14	10	15	3, 163	91	鉱業	Mining	~
102	20	3	14	10	13	3, 103	91	- 本		
2, 967	291	26	61	14	26	207, 561	895	総合建設	Construction work · general) දී
548	56	5	11	6	_	110, 851	196	職別土木建築工事	Construction work by Specialist constructor	建 城
944	141	17	48	16	9	134, 019	393	設備工事	Equipment installation work	設tion
4, 459	488	48	120	36	35	452, 431	1, 484	計	Total	Construction industry 建設業
4, 400	400	40	120	00		402, 401	1, 404	н		try
1,524	294	34	94	20	25	41, 776	819	食 料 品	Food)
532	67	8	26	6	6	24, 832	215	繊維工業	Textile mill products	
188	36	3	7	1	1	8, 642	77		Lumber and Wood products	
				3						
119	13	1	5		1	9, 321		家具、装備品	Furniture and Fixtures Pulp- Paper and Paper	
267	60	11	13	1	5	6, 180	140	パルプ、紙、紙製品	products	
468	58	7	16	3	5	20, 915	175	印 刷	Printing and allied industries	
857	392	56	158	55	61	9, 150	959	化 学 工 業	Chemical and allied products	
48	18	1	10	4	3	607	50	石油 製品	Petroleum products	製
8	6	_	_	2	_	70	11		Coal products	衣
		10	10							
108	37	10	10	3	4	2, 579	88	ゴム製品	Rubber products Leather tanning: Leather	
34	3	_	1	1	-	2, 109	9	皮革、皮革製品	products and Fur skins	P
504	103	11	36	13	9	11, 568	284	窯業、土石製品	Ceramic Stone and clay products	Manufacturing industry 造
237	80	11	20	8	9	5, 551	192	鉄鋼	Iron and steel	} 造 fact
141	58	13	23	7	6	2, 217	146	非鉄金属	Non-ferrous metals and products	uring
988	176	27	43	11	7	39, 234	435		Fabricated Metal products	z ind
										ustr
1, 156	250	55	101	24	31	36, 409	695		General machinery	~
873	287	43	81	28	40	16, 301	698	産業用電気機械器具	Industrial electric appliances	
214	37	9	14	8	8	3, 938	116	民生用電気機械器具	Household electric appliances	業
184	39	2	12	10	5	2,879	116	通信機械器具	Information and communication electronics	
									equipment	
564	198	32	79	24	22	13, 425		輸送用機械器具	Transportation equipment Physical and chemical	
242	48	11	17	4	3	3, 835		理化学機械器具	instruments	
97	23	3	6	3	1	2, 147	62	光学機械器具	Optical instruments	
14	-	_	1	_	1	309	5	時計、時計部品	Watches- Clocks- Clockwork- Operated devices and Parts	
1,032	223	23	50	14	14	40, 023	524		Others	
10, 399	2, 506	371	823	253	267	304, 017	6, 484		Total	J
,	,					'	,			
62	48	8	24	8	34	115	167	鉄 道	Railway transport	1
352	30	4	17	2	-	7, 782	125	道路旅客運送	Road passenger transport	
924	123	13	24	3	7	51, 835	318	道路貨物運送	Road freight transport	Tra
204	58	12	16	_	1	3, 567	149	水 運	Water transport	運 ansporta
275	102	17	29	7	6	3, 773	260	倉 庫	Warehousing	公 cation
235	144	11	42	11	12	10, 654	320	電気供給	Electricity supply	益 and
96	103	14	20	7	7	665		ガス、熱供給		事 業
										正文 中国
647	146	29	38	12	14	12, 705	399	その他の運輸、 運輸附帯サービス、水道	transport,services incidental to transport,Water supply	lities
2, 795	754	108	210	50	81	91, 096	1, 914		Total)
_,			0		-	.,,,,,,,,	., • . 1			
281	213	41	97	13	14	1, 545	504	放送、通信	Broadcasting, Information and Communications	Information and Communications 情報通信業
2, 376	793	129	150	29	28	66, 253	1,879	情報サービス		報mmu
295	67	12	9	_	1	8, 159	163		Newspaper publishers	地nicati
2, 952	1, 073	182	256	42	43	75, 957	2, 546	計	Total	業 ^{ions}
,	, •					,	, - 10			

(2) 業種別の普通法人数(その2) Number of ordinary corporations by industry type (Part 2)

		uniber of ordinary corpora	ionomo o ji maasti y tij	, po (1 all 12)							
						所 得	金 額 of income				
				申告法人数	利	益	欠	損			
		区 Zype	<i>चे</i>	Number of corporations		ofit	Lo		100 TH NI T	100 T III #7	500 T HI #77
				that filed returns	事業年度数	金 額	事業年度数	金 額	100万円以下	100万円超 Over	500万円超 Over
					Number of accounting periods	Amount of income	Number of accounting periods	Amount of loss	Less than 1 million yen	1 million	5 million
				社		百万円		百万円	社	yen 社	yen 社
		(A) A) A)		Number		Million yen		Million yen	Number	Number	Number
		飲食料品	Food and beverages	38, 336	10, 721	490, 216		247, 245		14, 020	13, 810
		繊 維 品 建 築 材 料	Textile products Building materials	15, 083 25, 996	3, 408 9, 854	237, 123 339, 931	11, 869 16, 373	179, 658 82, 153		4, 589 9, 642	6, 432 10, 080
	卸	家具、建具、じゅう器	Furniture fixtures and house	5, 621	1,663	144, 927	4, 024	19, 669		1, 789	2, 472
		医薬品、化粧品	furnishings Drugs and toiletries	6, 967	2, 374	354, 674		48, 366		2, 476	2, 593
Wholesale	売 〈	機械器具	Machinery and equipment	40, 580	16, 456	1, 479, 100		194, 474	2, 730	12, 573	16, 388
lle	業	鉱物、金属材料	Minerals and metals	9, 377	4,079	438, 896		51, 290	397	2, 237	3, 845
		貿 易	Foreign trade	45, 221	16, 332	500, 657	29, 578	209, 361	6, 161	19, 384	13, 942
		その他計	Others	48, 071	16, 642	1, 119, 194	31, 845	398, 698	2, 953	15, 552	19, 543
			Total	235, 252	81, 529	5, 104, 719	156, 232	1, 430, 913	18, 368	82, 262	89, 105
		飲食料品	Food and beverages	73, 432	18, 334	506, 598		254, 121	10, 668	40, 782	17, 151
		織物	Dry goods Apparel and apparel	4,607	594	5, 714	4, 064	21, 703		2,099	1, 842
	小	衣服、身回り品	accessories Furniture household utensil	29, 606	6,006	209, 303		226, 451	4, 019	15, 051	8, 444
Re		家具、建具、じゅう器	Furniture ⁻ household utensil amd household appliance	27, 421	8, 236	522, 683	19, 429	65, 690	2, 077	14, 016	9, 157
tail	売	医薬品、化粧品	Drug and toiletry stores	32, 061	9, 343	494, 217	23, 071	111, 153		18, 521	7, 262
	業	各種商品小売	General merchandise	3, 228	949	520, 049		299, 446		1, 239	891
		趣味、娯楽用品	Hobby goods, Amusement goods	18, 382	4, 136	125, 698		83, 149		8, 856	5, 434
		その他	Others	127, 666	41, 529	1, 281, 341	87, 363	381, 203		65, 544	33, 837
		計	Total	316, 403	89, 127	3, 665, 603	230, 588	1, 442, 915	41, 414	166, 108	84, 018
		(銀行、信託	Banks, Trust banks	319	197	2, 397, 057	132	18,060	133	20	11
Fins	金	その他の金融	Other finance businesses	13, 004	4, 239	894, 615	9, 328	364, 797	4, 473	2, 369	2, 403
moe an	_ 融 保 〈	 証券、商品取引	Securities and futures	9, 126	2, 461	766, 308	6, 859	238, 016	3,747	2, 152	1, 651
insu	険	即分、同四水汀	commodity dealing activities Insurance institutions -	3, 120	2, 401	700, 500	0,009	230, 010	3, 141	2, 102	1, 031
rance	業	保険、保険サービス	including insurance agents: brokers and services	27, 081	10, 391	2, 982, 548	16, 989	118, 358	6, 099	14, 314	4, 979
		計	Total	49, 530	17, 288	7, 040, 528	33, 308	739, 230	14, 452	18, 855	9, 044
	_	(不動 亲 取 引	Real estate agencies	00.007	20.004	1 000 075	F7 700	245 500	17 505	20.010	07 051
Rental estate business	不 動	不動産取引	Real estate lessors and	92, 927	36, 204	1, 903, 875		345, 509		38, 210	27, 651
estat	産業	不動産賃貸、管理	managers	255, 485	105, 422	2, 429, 862		689, 893		114, 902	61, 975
	未	計	Total	348, 412	141, 626	4, 333, 736	210, 203	1, 035, 402	69, 005	153, 112	89, 626
Rest	料 理旅	料理、飲食店	Restaurant, Eating house	110, 662	19, 519	215, 249	92, 499	936, 474	24, 355	59, 892	20, 621
nan	飲館) JIK RE	Hotels	21, 145	3, 417	89, 180		817, 095		9, 039	5, 659
iess	食業	計	Total	131, 807	22, 936	304, 429	110, 503	1, 753, 569	27, 353	68, 931	26, 280
		(病院、診療所	Hospitals, clinics	44, 742	17, 506	711, 352	27, 615	361, 933	12, 910	5, 551	13, 395
Medie	医保 健 療業	」歯 科	Dental clinics	11,670	5, 548	78, 482	6, 203	31, 176	4, 473	1, 406	3, 482
al and	療業	その他の医療保健	Other medical and health	41, 424	13, 904	275, 987	27, 943	122, 530	13, 675	20, 107	5, 440
		計	Total	97, 836	36, 958	1, 065, 821	61, 761	515, 639	31, 058	27, 064	22, 317
		(教育、学習支援	Education learning support	23, 877	6,091	168, 324	18, 124	97, 564	7, 211	10, 019	4,656
		洗濯、理美容、浴場	Laundries, barbers, beauty culture, bathhouses	45, 533	10, 846	81, 137	35, 155	157, 430	9,840	26, 026	7, 769
		他対個人サービス		67, 706	21,613	351, 495	46, 948	279, 889	21, 818	30, 325	11, 013
		廃棄物処理	Waste disposal	19, 531	9, 669	330, 739		55, 821	2, 144	9, 454	5, 230
			Automobile repair		11, 700						
Se	サ			34, 707		111, 921	23, 230	52, 018		21, 268	8, 753
vice		その他の修理	Other repair	13, 166	5, 259	121, 670		29, 551	1, 693	7,034	3, 334
indus	ビ ス 業	人物 品 賃 貸	Leasing	15, 778	5, 504	604, 586		104, 199		6, 690	4, 469
try	業	広告	Advertising	32, 747	9, 386	487, 575		195, 315		13, 143	8, 817
		他対事業所サービス	Other services for business offices	114, 400	43, 412	1, 884, 422	72, 431	577, 634	27, 264	42, 432	27, 168
		映画	Movie	6, 088	1, 796	90, 866	4, 378	58, 811	1,603	2, 357	1, 457
		娯楽	Amusement	31, 583	7,813	325, 149	24, 278	763, 966	6, 965	11, 947	7, 732
		その他のサービス	Other services	245, 396	87, 917	1, 712, 284	160, 594	895, 164	81, 853	94, 611	49, 943
		計	Total	650, 512	221, 006	6, 270, 169	437, 548	3, 267, 362	172, 916	275, 306	140, 341
そ	の	他 の 産 業	Other businesses	14, 251	4, 528	57, 997	10, 036	133, 344	10, 424	1, 979	1, 064
		≘∔	Grand Total								
合		計	OLUM 1.0081	2, 818, 077	983, 594	52, 972, 817	1, 864, 249	18, 867, 474	503, 154	1, 226, 829	719, 051

:	資 本	金	階 級	別	申 告	法	人数				
		Nu	mber of corporati	ons that filed ret	urns by capital r	ange			区	分	
1,000万円超 Over 10 million	5,000万円超 Over 50 million	1億円超 Over 100 million	5億円超 Over 500 million	10億円超 Over 1 billion	50億円超 Over 5 billion	100億円超 Over 10 billion	(再掲) 1億円未満 ^(Re-grouped) Under	(再掲) 1億円以上 (Re [·] grouped) More than 100		Туре	
yen	yen	yen	yen	yen	yen	yen	100 million yen	million yen			
社 Number	社 Number	社 Number	社 Number	社 Number	社 Number	社 Number	社 Number	社 Number			
6, 233	1, 163	199	20	46	5	4	37, 822	514	飲食料品	Food and beverages	١
2, 564	488	48	9	24	1	2	14, 887	196		Textile products	
4, 219	528	96	9	15	2	2	25, 771	225	建築材料	Building materials Furniture: fixtures and	卸
967 838	131 232	20 56	4 7	3 27	1 5	- 5	5, 562 6, 800	59 167	家具、建具、じゅう器 医薬品、化粧品	house furnishings Drugs and toiletries	
6, 835	1, 449	421	51	94	22	17	39, 637	943	機械器具	Machinery and equipment	Wholesale
2, 203	489	139	18	32	8	9	9, 032	345	鉱物、金属材料	Minerals and metals	業
4, 409	1,074	211	12	26	2	-	44, 757	464	貿 易	Foreign trade	
8, 181	1, 416	322	36	55	6	7	47, 375	696	そ の 他	Others	
36, 449	6, 970	1, 512	166	322	52	46	231, 643	3, 609	計	Total	,
4, 172	552	65	12	25	4	1	73, 207	225	飲食料品	Food and beverages)
348	26	2	-	1	-	-	4, 599	8		Dry goods	
1,814	218	30	4	17	5	4	29, 486		衣服、身回り品	Apparel and apparel accessories Furniture household	小
1,905	215	25	2	13	3	8	27, 318	103	家具、建具、じゅう器	utensil amd household appliance	Re
1,630	244	46	9	10	2	5	31, 929	132		Drug and toiletry stores	売 tai
428	142	34	7	31	12	17	3, 050	178		General merchandise	業
1, 265	167	21	2	3	1	2	18, 313	69	趣味、娯楽用品	Hobby goods, Amusement goods	
9,626	1,396	226	25	31	4	6	127, 079	587	そ の 他	Others	
21, 188	2, 960	449	61	131	31	43	314, 981	1, 422	計	Total	,
14	7	11	1	8	13	101	181	138	銀行、信託	Banks, Trust banks)
1, 472	968	418	133	408	129	231	11, 304	1,700	その他の金融	Other finance businesses	金量
771	424	189	52	88	20	32	8, 564	562	証券、商品取引	Securities and futures commodity dealing activities Insurance institutions	金融保険業
1,094	391	126	11	19	6	42	26, 729	352	保険、保険サービス	including insurance agents: brokers and	業 業
3, 351	1, 790	744	197	523	168	406	46, 778	2, 752	計	Total	ince
7, 337	1, 901	185	31	61	8	18	92, 173	754	不動産取引	Real estate agencies	~ 不 bus Rer
20, 615	5, 614	672	63	114	24	26	253, 410	2,075	不動産賃貸、管理	Real estate lessors and managers	Rental estate business 不動産業
27, 952	7, 515	857	94	175	32	44	345, 583	2, 829	計	Total	業 ate
5,004	652	63	24	38	8	5	110, 375	287	料理、飲食店	Restaurant, Eating house	、料 busi
2, 574	745	78	14	31	4	3	20, 821	324		Hotels	Restaurant, business 料 推館
7, 578	1, 397	141	38	69	12	8	131, 196	611	計	Total	食業 Hotel
11, 277	1, 166	405	31	6	_	1	44, 235	507	病院、診療所	Hospitals, clinics	1
2, 241	65	3	-	-	_	_	11, 666		歯 科	Dental clinics	医保 _{Health} Medical delta
1,648	396	131	10	11	4	2	41, 174		その他の医療保健	Other medical and health	健 th ical and
15, 166	1, 627	539	41	17	4	3	97, 075	761	計	Total]
1,609	323	41	7	11	_	_	23, 749	128	教育、学習支援	Education learning support)
1,619	249	21	2	7	_	_	45, 462		洗濯、理美容、浴場	Laundries, barbers, beauty culture,	
3,679	728	106	13	17	2	5	67, 389		他対個人サービス	bathhouses Other personal service	
2, 248	363	71	7	12	1	1	19, 372		廃棄物処理	Waste disposal	
1, 977	134		(1	1			用 新 車 修 理	Automobile repair	
		12		1	_	_	34, 681				# æ
981	99	21	3	-	_	1	13, 120		その他の修理	Other repair	Service industry
1,861	372	113	17	30	7	10	15, 508	270		Leasing	ス indu
2, 400	462	126	21	19	2	3	32, 470	277	·	Advertising Other services for	業 stry
14, 201	2, 407	708	90	99	12	19	112, 777		他対事業所サービス	business offices	
491	119	42	3	12	1	3	5, 986	102		Movie	
3, 510	1, 126	226	29	35	9	4	30, 923	660		Amusement	
15, 166	2, 939	686	86	88	13	11	243, 778		その他のサービス	Other services	
49, 742	9, 321	2, 173	278	331	47	57	645, 215	5, 297	計	Total	J
506	195	45	9	14	4	11	14, 123	128	その他の産業	Other businesses	
298, 103	53, 154	11, 377	1, 598	3, 009	742	1, 060	2, 787, 979	30, 098	合 計	Grand Total	

(3) 都道府県別の普通法人数 Number of ordinary corporations by prefecture

Numbe	or or ordinary	y corporations by	prefecture							
		区分			所 得 Amount	金 額 of income				
		Type	申告法人数	利	益 profit	欠	損 .oss			
			Number of corporations that filed returns	事業年度数	金額	事業年度数	金額	100万円以下	100万円超	500万円超
国税局・都道 Regional Taxatio		refecture		Number of accounting periods	Amount of income	Number of accounting periods	Amount of loss	Less than 1 million yen	Over 1 million yen	Over 5 million yen
			社 Number		百万円 Million yen		百万円 Million yen	社 Number	社 Number	社 Number
札 幌 Sapporo	北海道	Hokkaido	112, 220	42, 150	1, 071, 052	71, 093	442, 371	20, 396	50, 558	26, 830
	青森	Aomori	19, 330	7, 560	153, 910	11, 940	58, 104	2, 494	9,670	4, 212
	岩 宮 城	Iwate Miyagi	17, 860 42, 019	6, 511 14, 335	169, 515 491, 352	11, 529 28, 091	73, 107 186, 717	2, 449 6, 970	8, 570 19, 623	3, 986 9, 845
仙台	秋 田	Akita	15, 173	5, 563	116, 259	9, 724	49, 311	2, 056	7, 180	3, 686
Sendai	山形	Yamagata	17, 859	6, 407	138, 582	11, 573	68,670	1, 961	7, 769	4, 762
	福島	Fukushima	37, 413	12, 662	284, 694	25, 395	134, 393	4, 910	19, 724	8, 316
	計	Total	149, 654	53, 038	1, 354, 312	98, 252	570, 302	20, 840	72, 536	34, 807
	茨城	Ibaraki	47, 652	17, 049	393, 836	31, 045	279, 814	6, 939	23, 331	11, 833
	栃 木群 馬	Tochigi Gunma	37, 781 39, 613	12, 092 12, 698	295, 052 499, 896	26, 045 27, 223	126, 227 161, 071	4, 918 5, 503	19, 985 19, 490	8, 664 9, 975
関東信越	苗	Saitama	133, 757	12, 698 47, 390	1, 060, 245	27, 223 87, 669	441, 846	22, 928	19, 490 67, 305	9, 975 31, 175
Kanto Shinetsu	新潟	Niigata	38, 720	14, 066	449, 900	24, 935	169, 738	4, 166	17, 452	10, 312
	長 野	Nagano	41, 526	12, 972	427, 387	28, 946	145, 841	5, 385	20, 028	10, 199
	計	Total	339, 049	116, 267	3, 126, 317	225, 863	1, 324, 538	49, 839	167, 591	82, 158
	千 葉	Chiba	107, 433	39, 112	934, 311	69, 337	570, 079	20, 677	52, 655	24, 036
東京	東京	Tokyo	603, 380	205, 770	26, 849, 184	406, 981	8, 371, 349	132, 995	220, 375	158, 723
Tokyo	神奈川 山 梨	Kanagawa	179, 540	60, 787	1, 824, 696	120, 605	773, 112 65, 074	35, 051	85, 281	40,804
	山 梨 計	Yamanashi Total	16, 219 906, 572	5, 302 310 , 971	196, 372 29 , 804 , 564	11, 051 607 , 974	9, 779, 614	2, 187 190, 910	7, 723 366 , 034	4, 253 227, 816
	富山	Toyama	19, 400	7, 078	279, 990	12, 466	90, 920	2, 278	7, 922	5, 498
金沢	石 川	Ishikawa	23, 550	8, 409	259, 972	15, 338	106, 186	3, 257	9, 750	6, 819
Kanazawa	福井	Fukui	16, 490	6, 171	196, 578	10, 439	53, 744	1,829	6, 890	5, 243
	計	Total	59, 440	21, 658	736, 540	38, 243	250, 851	7, 364	24, 562	17, 560
	岐阜	Gifu	39, 904	13, 889	450, 796	26, 348	150, 937	5, 596	17,671	11, 434
名古屋	静 岡愛 知	Shizuoka	71, 119	24, 312	748, 835	47, 340	295, 869	10, 532	33, 440	18, 798
Nagoya	爱 知 三 重	Aichi Mie	158, 781 29, 921	54, 474 10, 749	2, 443, 503 286, 044	105, 867 19, 413	1, 255, 997 114, 137	27, 287 4, 431	68, 247 14, 161	42, 543 7, 528
	計	Total	299, 725	103, 424	3, 929, 178	198, 968	1, 816, 941	47, 846	133, 519	80, 303
	滋賀	Shiga	21, 145	7, 631	223, 346	13, 678	75, 538	3, 612	8, 562	5, 743
	京 都	Kyoto	58, 067	18, 776	1, 290, 766	39, 802	337, 274	9, 657	22, 371	17,734
大 阪	大 阪	Osaka	241, 535	88, 895	5, 086, 126	155, 011	1, 717, 314	40, 437	88, 819	78, 445
Osaka	兵 庫	Hyogo	101, 743	35, 239	1, 132, 637	67, 498	460, 770	17, 918	40, 698	29, 076
	奈 良 和歌山	Nara Wakayama	20, 080 15, 493	6, 744 5, 736	150, 221 151, 958	13, 506 9, 855	63, 591 54, 101	3, 441 2, 095	7, 744 6, 584	6, 224 4, 688
	計	wakayama Total	458, 063	163, 021	8, 035, 054	299, 350	2, 708, 588	77, 160	174. 778	141, 910
	鳥取	Tottori	9, 491	3, 321	68, 359	6, 241	31, 884	1, 424	4, 736	2,016
	島根	Shimane	11,065	3, 909	89, 948	7, 262	32, 821	1, 411	5, 485	2, 432
広 島	岡山	Okayama	38, 859	13, 423	390, 304	25, 725	145, 160	6, 365	18, 016	9,510
Hiroshima	広 島	Hiroshima	59, 508	20, 581	801, 034	39, 415	236, 984	9, 334	28, 259	14, 587
	山 計	Yamaguchi Total	22, 112 141 , 035	8, 168 49 , 402	274, 398 1, 624 , 042	14, 084 92 , 727	73, 156 520, 006	3, 314 21 , 848	10, 483 66 , 979	5, 307 33, 852
	<u>aT</u> 徳 島	Tokushima	15, 742	49, 402	149, 145	11, 326	45, 910	2, 305	8, 192	33, 852
	香川	Kagawa	22, 188	6, 961	207, 483	15, 388	71, 170	3, 463	11, 071	4, 969
高 松 Takamatsu	愛媛	Ehime	28, 114	9, 071	369, 541	19, 246	133, 051	4, 261	14, 154	6, 358
ranamatsu	高 知	Kochi	12,012	4, 404	100, 749	7, 716	37, 765	1,838	5, 907	2, 531
	計	Total	78, 056	24, 975	826, 918	53, 676	287, 896	11, 867	39, 324	17, 296
4 , 	福岡	Fukuoka	103, 864	38, 612	1, 191, 135	66, 237	499, 150	20, 940	46, 378	24, 493
福 岡 Fukuoka	佐 賀 長 崎	Saga Nagasaki	12, 211 21, 072	4, 733 7, 851	124, 129 125, 084	7, 568 13, 395	47, 004 101, 017	2, 202 3, 516	5, 879 10, 451	2, 673 4, 527
- anuona	女 呵計	Nagasaki Total	137, 147	51, 196	1, 440, 348	87, 200	647, 171	26, 658	62, 708	4, 527 31, 693
	熊本	Kumamoto	35, 619	11, 898	229, 289	24, 080	110, 916	7, 818	17, 522	6, 663
46 . I ·	大 分	Oita	23, 505	7, 820	158, 909	15, 848	76, 781	4, 712	12, 066	4, 208
熊 本 Kumamoto	宮崎	Miyazaki	20, 283	7, 277	147, 580	13, 145	71,870	4, 100	10, 351	3, 708
,,,,,,,,,,,,,,,,,,,,,,,,,,,,,,,,,,,,,,,	鹿児島	Kagoshima	30, 536	10, 516	228, 895	20, 282	113, 847	5, 489	16, 657	5, 274
沖縄	<u>計</u> 沖 縄	Total Okinawa	109, 943 27, 173	37, 511 9, 981	764, 672 259, 821	73, 355 17, 548	373, 414 145, 785	22, 119 6, 307	56, 596 11, 644	19, 853 4, 973
Okinawa				983, 594		1, 864, 249	18, 867, 474	·	1, 226, 829	719, 051
(注) > のま	国 計	Grand Total	2,818,077	-	52, 972, 817	1, 004, 249	10, 007, 474	მსა, 154	1, 220, 829	719,001

(注) この表は、「(1) 決算期別の普通法人数」を都道府県別に示したものである。

	本	金 階	級	別	申	告 法	人	数	区分		
貝	4	並 №	1 NX	נים	T		人	奴	Туре		
			er of corporation				(T) III)	(
	5,000万円超	1億円超	5億円超	10億円超	50億円超	100億円超	(再掲) 1億円未満	(再掲) 1億円以上		/	
Over 10 million	Over 50 million	Over 100 million	Over 500 million	Over 1 billion	Over 5 billion	Over 10 billion	(Re-grouped) Under 100 million yen	(Re-grouped) More than 100 million yen	Regi		局・都道府県 ureau/Prefecture
yen 社	yen 社	yen 社	yen 社	yen 社	yen 社	yen 社	社	社			
Number	Number	Number	Number	Number	Number	Number	Number	Number			
12, 458	1, 543	331	35	51	6	12	111, 521	699	北海道	Hokkaido	札 幌 Sapporo
2, 584	299	52	9	8	-	2	19, 192	138	青森	Aomori	
2, 399 4, 695	364 699	71 131	5 16	12 27	2 6	2 7	17, 715 41, 686	145 333	岩手宮城	Iwate Miyagi	
1, 920	274	45	1	9	-	2	15, 068	105	秋 田	Akita	仙 台 Sendai
2, 888 3, 888	394 452	66 97	4 7	10 13	1 1	4 5	17, 707 37, 204	152 209	山形温島	Yamagata Fukushima	
18, 374	2, 482	462	42	79	10	22	148, 572	1, 082	計	Total	
4, 785 3, 653	610 457	110 72	8 12	22 13	7 4	7 3	47, 370 37, 594	282 187	茨城栃木	Ibaraki Tochigi	
3, 965	550	96	5	25	-	4	39, 379	234	群馬	Gunma	用古/会+#
10, 474	1, 545	233	31	49	9	8	133, 122	635	埼 玉	Saitama	関東信越 Kanto Shinetsu
5, 753 4, 955	838 783	134 123	22 14	27 30	8 5	8 4	38, 380 41, 223	340 303	新 潟 長 野	Niigata Nagano	
33, 585	4, 783	768	92	166	33	34	337, 068	1, 981	計	Total	
8, 463 64, 158	1, 252 18, 460	258 5, 141	26 828	35 1, 589	13 429	18 682	106, 815 588, 926	618 14, 454	千 葉 東 京	Chiba Tokyo	
15, 015	2, 563	561	68	124	34	39	178, 068	1, 472	神奈川	Kanagawa	東京 Tokyo
1, 782 89, 418	223 22 , 498	39 5, 999	3 925	5 1, 753	2 478	2 741	16, 120 889 , 929	99 16, 643	山梨計	Yamanashi Total	
3, 076	481	91	15	27	4	8	19, 166	234	富山	Toyama	
3, 149 2, 188	441 261	94 57	14 8	20 10	2 3	4 1	23, 345 16, 376	205 114	石川福井	Ishikawa Fukui	金 沢 Kanazawa
8, 413	1, 183	242	37	57	9	13	58, 887	553	計	Total	
4, 450 7, 049	635	78 195	10 30	24 49	2 5	4 7	39, 683 70, 635	221 484	岐 阜 静 岡	Gifu Shizuoka	
16, 956	1, 014 2, 906	518	87	162	37	38	157, 331	1, 450	愛知	Aichi	名古屋 Nagoya
3, 219 31, 674	461 5 016	86 877	7 134	20 255	5 49	3 52	29, 731 297 , 380	190	三重計	Mie	Nagoya
2,774	5, 016 379	55	5	8	2	5	21, 007	2, 345 138	滋賀	Total Shiga	
6, 963	1,084	183	17	39	9	10	57, 617	450	京都	Kyoto	
27, 220 11, 806	5, 238 1, 787	837 300	132 43	251 73	70 24	86 18	239, 250 101, 029	2, 285 714	大 阪 兵 庫	Osaka Hyogo	大 阪
2, 373	256	31	2	5	_	4	20, 011	69	奈 良	Nara	Osaka
1, 860 52, 996	212 8, 956	40 1, 446	5 204	6 382	105	3 1 26	15, 413 454 , 327	80 3, 736	和歌山計	Wakayama Total	
1, 122	153	32	1	5	1	1	9, 421	70	鳥 取	Tottori	
1, 474 4, 335	214 516	43 79	1 11	3 22	1 1	1 4	10, 990 38, 642	75 217	島根岡山	Shimane Okayama	広島
6, 311	805	137	18	36	10	11	59, 133	375	広 島	Hiroshima	Hiroshima
2, 588 15, 830	324 2 , 012	68 359	10 41	12 78	3 16	3 20	21, 955 140, 141	157 894	山 計	Yamaguchi Total	
1,540	212	41	2	7	1	4	15, 660	82	徳島	Tokushima	
2, 283 2, 903	310 342	71 67	2 8	12 13	3 4	4 4	22, 033 27, 958	155 156	香 川 愛 媛	Kagawa Ehime	高 松
1, 529	167	30	3	4	1	2	11, 941	71	高知	Kochi	Takamatsu
8, 255 10, 082	1, 031	209 284	15 31	36 77	9 15	14 12	77, 592 103, 088	464 776	福岡	Total Fukuoka	
10, 082	1, 552 167	33	31	10	15	12	103, 088	68	佐 賀	Saga	福岡
2, 229	275	58	6	6	3	1	20, 945	127	長崎	Nagasaki	Fukuoka
13, 553 3, 093	1, 994 433	375 68	40 7	93 12	19 2	14 1	136, 176 35, 455	971 164	熊 本	Total Kumamoto	
2, 219	231	49	6	9	3	2	23, 408	97	大 分	Oita	熊本
1, 861 2, 714	208 322	41 55	4 11	7 10	1 1	2 3	20, 186 30, 391	97 145	宮 崎 鹿児島	Miyazaki Kagoshima	Kumamoto
9, 887	1, 194	213	28	38	7	8	109, 440	503	計	Total	
3, 660	462	96	5	21	1	4	26, 946	227	沖 縄	Okinawa	沖 縄 Okinawa
298, 103	53, 154	11, 377	1, 598	3, 009	742	1, 060	2, 787, 979	30, 098	全	国 計	Grand Total

(4) 所得階級・業種別の普通法人数(その1) Number of ordinary corporations by income value rank and industry type (Part 1)

			B		級 別 普 corporations		告 法 人 eturns by inc			上 法 人) rporations)	
		分	100万円以下	100万円超	200万円超	500万円超	800万円超	1,000万円超	2,000万円超	5,000万円超	1億円超
	1,400		Less than 1 million yen	Over 1 million yen	Over 2 million yen	Over 5 million yen	Over 8 million yen	Over 10 million yen	Over 20 million yen	Over 50 million yen	Over 100 million yen
			社 Number	社 Number	社 Number	社 Number	社 Number	社 Number	社 Number	社 Number	社 Number
ļ	(農業	Agriculture	2,775	1, 115	1,811	952	402	912	587	269	101
ţ	林 業	Forestry	278	117	214	150	48	157	108	25	13
	漁業、水産養殖	Fisheries, Aqaculture	180	103	193	138	77	188	183	55	32
	計	Total	3, 233	1, 335	2, 218	1, 240	527	1, 257	878	349	146
	業	Mining	170	76	170	85	36	157	207	117	56
	┌総 合 建 設	Construction work · general	20, 478	10, 734	18, 249	9, 855	4, 207	10, 611	8, 963	3,710	1,899
	職別土木建築工事	Construction work by Specialist constractor	10,928	6, 287	10, 410	4, 999	2,075	4,669	3,508	1, 264	587
	設備工事	Equipment installation work	12, 707	7,760	13, 768	7, 352	3, 160	7,826	6, 315	2, 467	1, 138
	計	Total	44, 113	24, 781	42, 427	22, 206	9, 442	23, 106	18, 786	7, 441	3, 624
	(食料品	Food	2, 569	1, 212	1, 764	903	405	1,064	1,058	572	424
	繊維工業	Textile mill products	1,721	747	1, 107	493	193	539	457	209	115
		Lumber and Wood products	566	297	419	249	107	239	274	93	66
		Furniture and Fixtures									37
	パルプ、紙、紙製品	Pulp Paper and Paper products	339	168	299	159	84	231	231	130	100
J	印刷	Printing and allied industries	1, 365	626	845	341	167	385	367	158	114
ξ											304
											23
											5
	1 2 11										41
		products and Fur skins									12
i /											222
)	·										87
											46
			· ·					-	· ·		522 536
	1			-				-			285
		Household electric appliances									81
÷		Information and communication									51
=	輸送用機械器具	Transportation equipment	814	458	761	463	185	536	579	334	213
	理化学機械器具	Physical and chemical instruments	227	126	187	120	54	186	190	104	66
	光学機械器具	Optical instruments	115	61	93	53	21	78	68	39	37
	時計、時計部品	Watches: Clocks: Clockwork: Operated devices and Parts	13	9	18	6	2	7	7	4	5
	その他	Others	2, 967	1,490	2, 245	1, 122	477	1, 321	1, 181	604	365
	計	Total	19, 298	10, 166	16, 179	8, 541	3, 695	10, 609	10, 887	5, 705	3, 757
	(鉄 道	Railway transport	7	4	9	1	3	8	15	4	6
	道路旅客運送	Road passenger transport	360	166	207	83	34	87	66	30	14
3	道路貨物運送	Road freight transport	4,038	2, 109	3,650	2,097	1,010	2,815	2,741	1, 215	659
ìj	水運	Water transport	218	95	185	120	51	171	171	104	73
<u>`</u>	倉 庫	Warehousing	334	164	320	189	85	235	258	179	122
E F		Electricity supply									88
Ę		Miscellaneous road freight									37
	運輸附帯サービス、水道	transport, services incidental to transport, Water supply	1,051	373	558	311	128	437	427	229	166
	計	Total	7, 315	3, 232	5, 380	3, 013	1, 417	3, 996	3, 955	1, 902	1, 165
1	↑放送、通信	Broadcasting, Information and Communications	149	59	124	70	22	74	93	71	80
χ § -	情報サービス	Information services	7, 573	3, 164	4, 745	2, 227	937	2, 255	2, 219	1,082	659
_	1 40 00 111 110		597	221	359	176	71	195	181	94	79
į	新聞、出版	Newspaper publishers	591	221	555	170	11	130	101	51	19
		Type	機株 業 Agriculture 業 Forestry 漁業、水産養殖 Total 業 Mining 総 合建 設 Construction work ' general Construction work by Specialist constractor 設	Type	Type	Number of corporations 100万円以下 100万円以下 100万円成 200万円成 200万円成 200万円成 100万円成 100万円成 200万円成 200万円式 200万円成 200万円式 200万円成 200万円成 200万円式 200万円式	Type	Type	Number of corporations that field entures by income rank for long prints 100万円勝 200万円勝 500万円勝 500万円断 500万円勝 500万円形 500万円 50	Number of corporations that filed returns by increases 1,00万円型 100万円型 10	Name of Company

⁽注) この表は、「(2) 業種別の普通法人数」のうち利益計上法人について、所得階級別に示したものである。

なお、年2期以上事業年度を有する法人については、1期でも利益の事業年度がある場合には、利益計上法人として分類した。

Note: This table expresses the breakdown by income value ranking for profit-listing corporations in "(2) Number of ordinary corporations by industry type".

Corporations with two or more business terms in one year are categorized as profit-listing corporations as long as they have at least one profitable business term.

	N	所得陷 Jumber of corp	皆級別普 orations tha		法 人 数(by income rar			s)			
2億円超	5億円超	10億円超	20億円超	50億円超	100億円超	200億円超	500億円超	1,000億円超		区 分	
Over 200 million yen	Over 500 million yen	Over 1 billion yen	Over 2 billion yen	Over 5 billion yen	Over 10 billion yen	Over 20 billion yen	Over 50 billion yen	Over 100 billion yen	合計 Grand Total	Туре	
社 Number	社 Number	社 Number	社 Number	社 Number	社 Number	社 Number	社 Number	社 Number	社 Number		
71	11	6	4	3	_	_	_	_	9, 019	農 業 Agriculture	Agriculture, Forestry and Fishing
5	4	-	-	_	-	-	-	-	1, 119	林 業 Forestry	林 ishin
21	2	1	-	1	-	-	-	_	1, 174	漁業、水産養殖 Fisheries, Aqaculture	水 ^電 電
97	17	7	4	4	-	_	_	_	11, 312	計 Total	estry
44	12	7	6	3	1	-	1	-	1, 148	鉱 業 Mining	
1,058	284	121	61	20	10	9	4	_	90, 273	総合建設 Construction work · general	Constru 建
286	60	28	16	4	-	-	-	-	45, 121	MM/1工// 全来工事 constractor	設品
551	156	86	40	12	10	3	1	_	63, 352	設備工事 Equipment installation work	業計
1, 895	500	235	117	36	20	12	5	_	198, 746	計 Total	on industry
363	139	91	44	25	12	3	3	_	10, 651	食料品Food	
101	30	10	15	- 0	-	1	_	_	5, 738	繊維工業 Textile mill products	
46 27	14 10	10 7	3 4	2 1	1 1	_	_	- 1	2, 386 2, 643	木材、木製品 Lumber and Wood products 家具、装備品 Furniture and Fixtures	
80	21	15	19	2	2	_	_	_	1,880	パルプ、紙、紙製品 Pulp Paper and Paper products	
70	17	13	11	1	1	_	1	_	4, 482	Fig. Printing and allied industries	
296	190	103	108	44	23	13	2	5	4, 172		製
21	5	5	5	2	-	2	_	_	284	石 油 製 品 Petroleum products	
2	_	2	1	_	_	_	_	_	34	石 炭 製 品 Coal products	×
34	14	12	3	2	1	_	1	_	902	ゴ ム 製 品 Rubber products	Ianu
7	1	1	1	-	_	_	_	_	449	汉 平 、 汉 平 彩 印 and Fur skins	factu
126	41	15	18	6	3	_	1	_	3, 837	窯業、土石製品 Ceramic Stone and clay products	Manufacturing industry 造
74 42	27 34	17 16	3 5	3 5	1 1	1	_	_	2, 085 904	鉄 鋼 Iron and steel 非 鉄 金 属 Non-ferrous metals and products	indı
328	121	47	35	4	2	1	_	_	13, 729	金属製品 Fabricated Metal products	ıstry
440	164	89	43	16	6	5	1	1	12, 769	機 General machinery	
277	102	69	46	15	10	5	1	2	6, 084	産業用電気機械器具 Industrial electric appliances	
50	18	10	9	2	1	_	-	_	1, 335	民生用電気機械器具 Household electric appliances	
44 212	17 88	11 43	7 25	2 16	- 5	2	- 1	_	1, 025 4, 735	通信機械器具 Information and communication electronics equipment 輸送用機械器具 Transportation equipment	業
69	28	20	15	6	1	2	1	_	1, 402	理化学機械器具 Physical and chemical instruments	
21	9	6	1	2	_	_	_	_	604	光 学 機 械 器 具 Optical instruments	
2	3	_	_	_	_	_	_	_	76	時計、時計部品 Watches Clocks Clockwork- Operated devices and Parts	
275	107	56	48	7	5	4	1	1	12, 276	その他 Others	
3, 007	1, 200	668	469	163	76	39	13	10	94, 482	計 Total	
4	2	3	4	-	2	1	-	-	73	鉄 道 Railway transport	
7	1	-	2	-	-	_	-	-	1, 057	道路旅客運送 Road passenger transport	
392	90	47	22	7	1	1	2	-	20, 896	道路貨物運送 Road freight transport	運utilar
57	28	10	12	2	- 1	- 2	_	_	1, 297	水 運 Water transport 會	輸 ties 小
90 90	39 38	22 31	10 10	1 4	1 1	2 –	1	1	2, 051 3, 007	倉庫 Warehousing 電気供給 Electricity supply	A diameter
48	23	14	4	5	_	1	1	_	448	ガス、熱供給 Gas Heat supply	事 and g
134	39	19	11	4	1	2	_	_	3, 890	その他の運輸、Miscellaneous road freight transport, services incidental to transport, Water supply	Transportation and public utilities 公益事業
822	260	146	75	23	6	7	4	1	32, 719	計 Total	
98	49	24	23	6	6	4	1	3	956	放送、通信Broadcasting, Information and Communications	Information and Communications 直蒙
516	208	135	84	23	7	15	2	1	25, 852	情報サービス Information services	和matic 通
74	30	23	7	5	1	2	_	-	2, 115	新聞、出版 Newspaper publishers	on and cation
688	287	182	114	34	14	21	3	4	28, 923	計 Total	業。。

所得階級・業種別の普通法人数(その2) Number of ordinary corporations by income value rank and industry type (Part 2)

	INC	umber of ordinary corporati	ions by income value	rank and mu	所 得	階 級 別	普通申 ons that filed	告法人 returns by inco		监計上 治	去人) tions)	
		区	}	100万円以下	100万円超	200万円超	500万円超	800万円超	1,000万円超	2,000万円超	5,000万円超	1億円超
		Туре		Less than 1 million yen	Over 1 million yen	Over 2 million yen	Over 5 million yen	Over 8 million yen	Over 10 million yen	Over 20 million yen	Over 50 million yen	Over 100 million yen
				社 Number	社 Number	社 Number	社 Number	社 Number	社 Number	社 Number	社 Number	社 Number
		(飲食料品	Food and beverages	2, 354	1, 158	1,841	944	450	1, 218	1, 281	626	405
		繊維 品	Textile products	890	391	567	284	129	364	336	189	110
		建築材料	Building materials	1, 907	1,052	1, 741	1,064	428	1, 230	1, 207	564	331
	卸	家具、建具、じゅう器	Furniture fixtures and house	351	192	274	152	56	190	194	114	70
Who	+ /	医薬品、化粧品	furnishings Drugs and toiletries	500	187	382	210	91	270	252	135	102
Wholesale	売〈	機械器具	Machinery and equipment	3, 082	1,628	2, 566	1, 456	634	1, 781	2,043	1, 197	830
le	業	鉱物、金属材料	Minerals and metals	573	285	609	376	149	481	627	354	248
		貿易	Foreign trade	6, 807	1,716	2, 336	1,031	451	1, 226	1,218	586	388
		そ の 他	Others	3, 450	1,690	2,688	1, 487	692	1,852	1, 981	1, 157	716
		計	Total	19, 914	8, 299	13, 004	7, 004	3, 080	8, 612	9, 139	4, 922	3, 200
		(飲食料品	Food and beverages	5, 771	2,909	4, 167	1,766	666	1, 364	837	332	188
		織物	Dry goods	233	99	95	50	23	44	28	9	5
	小	衣服、身回り品	Apparel and apparel accessories	2, 282	921	1,080	466	161	392	332	153	91
R	11.	家具、建具、じゅう器	Furniture ⁻ household utensil amd household appliance	2, 351	1, 317	1, 939	801	294	603	445	204	121
Retail	売	医薬品、化粧品	Drug and toiletry stores	2, 112	1,099	2,004	1,080	470	1,073	769	313	160
	業	各種商品小売	General merchandise	255	96	122	76	25	83	78	47	36
	~	趣味、娯楽用品	Hobby goods, Amusement goods	1, 392	610	807	336	134	319	264	122	58
		そ の 他	Others	12,020	5, 635	8, 504	4,056	1,617	3, 838	2,930	1, 166	707
		計	Total	26, 416	12, 686	18, 718	8, 631	3, 390	7, 716	5, 683	2, 346	1, 366
	소	(銀 行 、 信 託	Banks, Trust banks	39	5	10	6	3	5	7	4	5
Finance and Insurance	金 融	その他の金融	Other finance businesses	1, 277	513	496	235	123	302	340	187	166
ce an	保	⟨証券、商品取引	Securities and futures commodity dealing activities	651	201	340	191	91	215	256	138	94
22	険 業	保険、保険サービス	Insurance institutions - including insurance agents- brokers and services	3, 576	1,587	2, 207	933	349	693	508	188	125
	-1	計	Total	5, 543	2, 306	3, 053	1, 365	566	1, 215	1, 111	517	390
Rental estate business	不	「不動産取引	Real estate agencies	9, 681	4, 358	7, 155	3, 715	1, 525	3, 871	3, 206	1, 176	636
al est 1ess	動 産	不動産賃貸、管理	Real estate lessors and managers	28, 608	13, 863	22, 464	11, 265	4, 715	10, 746	7, 781	2, 747	1,421
ate	業	計	Total	38, 289	18, 221	29, 619	14, 980	6, 240	14, 617	10, 987	3, 923	2, 057
Res Hot	料	「料理、飲食店	Restaurant, Eating house	8, 219	3, 256	3,816	1, 354	497	1,027	714	270	147
taura el bus	理旅 飲館	旅館	Hotels	1,043	423	621	328	168	325	300	103	44
Restaurant, Hotel business	食業		Total	9, 262	3, 679	4, 437	1, 682	665	1, 352	1, 014	373	191
	医	(病院、診療所	Hospitals, clinics	1, 444	1, 111	2,689	1,954	1, 133	3, 243	3, 156	1, 371	770
Medical and Health	療	歯科	Dental clinics	607	485	1, 081	780	420	1, 099	802	197	49
al and	療 保 健	その他の医療保健	Other medical and health	3, 732	1,921	3,080	1,538	596	1, 364	976	306	158
	業	計	Total	5, 783	3, 517	6, 850	4, 272	2, 149	5, 706	4, 934	1, 874	977
		(教育、学習支援	Education learning support	2, 200	845	1, 121	426	187	433	436	218	84
		洗濯、理美容、浴場	Laundries, barbers, beauty	4, 090	1,850	2, 410	908	329	662	344	111	54
		他対個人サービス	culture, bathhouses Other personal service	6, 352	2, 868	4, 478	2, 391	890	2, 165	1, 434	491	207
		廃棄物処理	Waste disposal	2, 083	969	1, 785	1,010	461	1, 140	1, 134	508	306
S	サ	自動車修理	Automobile repair	3, 323	1,918	2, 900	1, 240	473	952	561	186	71
Service industry	 -	その他の修理	Other repair	1, 251	703	1, 139	570	241	556	451	167	86
ind	ビス	物品賃貸	Leasing	1, 765	516	824	404	202	501	515	229	197
ustry	業	広 告	Advertising Other services for business	2, 943	1, 224	1,801	824	335	842	673	328	169
~		他対事業所サービス	offices	12, 201	5, 591	8, 115	4, 001	1,664	4, 191	3, 718	1,660	892
		映 画 娯 楽	Movie Amusement	554 2, 079	202 868	345 1, 337	186 700	59 286	170 840	142 796	52 366	31 213
		その他のサービス	Other services	28, 081	11,830	1, 337	8, 528	3, 511	7, 743	5, 821	2, 214	1, 176
		計	Total	66, 922	29, 384	43, 694	21, 188	8, 638	20, 195	16, 025	6, 530	3, 486
そ	の	他 の 産 業	Other Business	2, 070	596	751	319	129	270	193	73	39
饣	•	計	Grand Total	256, 647	121, 722	191, 728	96, 999	41, 004	101, 332	86, 292	37, 319	21, 272
			m . 1 . 0	百万円 Million yen	百万円 Million yen	百万円 Million yen	百万円 Million yen	百万円 Million yen	百万円 Million yen	百万円 Million yen	百万円 Million yen	百万円 Million yen
所	得	争 金 額 計	Total of amount of income	102, 628	177, 919	630, 654	617, 927	366, 832	1, 432, 157	2, 707, 133	2, 615, 611	2, 975, 134

				階級別音	F 通 申 告 at filed returns	法人数(和 by income ran							
200-1801	2億円超	5億円超							1,000億円超		区		
Section Number	200 million	500 million	1 billion	2 billion	5 billion	10 billion	20 billion	50 billion	100 billion			Type	
256 77			1										
99											飲食料品	Food and beverages	
20					1	_	1	1	-			Textile products	
10	204	59	22	9	1	1	-	_	-	9,820	建築材料	Building materials	
215 105 44 23 4 2 2 4 4	37	20	6	2	-	-	-	1	-	1,659	家具、建具、じゅう器		卸≨
215 105 44 23 4 2 2 4 4	95	55	33	23	8	2	2	-	-	2, 347		Drugs and toiletries	oless = s
2077 105 42 23 4 2 2 3 4 2 2 3 4 3 2 5 5 5 2 3 6 6 19 10 2 3 5 6 19 10 2 3 5 6 19 10 2 3 5 6 19 10 2 3 5 6 19 10 2 3 5 6 19 10 2 3 5 6 14 1 3 3 4 4 5 7 7 7 7 7 7 7 7 7			138				4	-	-			Machinery and equipment) JE =
199										,			業
2.558 883 435 239 56 19 10 2 - 81,1463 数													
134)
2									_			Food and heverages	
19												/	
The part of the			15	7	1	1	2	_	_			Apparel and apparel	
110					2			2	_	*		Furniture fixtures and	
23 23 27 17 13 4 8 - - 942 今 種面 高 小元 Conventuous management of the property of the p									_				→ 売 ai
15 8 6 2 - 1 - - 4,110 極味、娯楽用品 Made park Annowance 東京 Management					13			_	_	*		General merchandise	
1	36	15	8	6	2	_	1	_	_	4, 110			業
165 83 57 40 15 8 6 2 - 4,015 その他の金融 191 47 42 41 13 6 5 2 - 2,424 2 2 2 2 3 11 12 15,983 385 172 129 119 57 37 28 111 12 16,983 38 166 73 39 22 11 8 1 2 36,033 7 36 至下 中国	515	209	92	31	15	4	4	1	-	41,344	そ の 他		
Primary and	962	398	203	131	49	23	25	3	-	88, 746	計	Total	
10 10 10 10 10 10 10 10	9	6	15	26		19	11		3	193		Banks, Trust banks	~
1	165	83	57	40		8	6		-	4, 015	その他の金融		— :
172	91	47	42	41	13	6	5	2	_	2, 424	証券、商品取引	commodity dealing activities	保 in and
172	87	36	15	12				4	9	10, 351		insurance agents- brokers and	映 and 業
1.2	352	172	129	119	57	37	28	11		16, 983	計	Total	
1						11			2	*			不 busi
1												managers	→ 勤 ness 産 産
100 23 10 4 1 1 2 17,466 病院、診療所 Hospitals, clinics mails of large Mails	1, 260	425	1/4	120	39	22	11	4	2	140, 990		Total	
100 23 10 4 1 1 2 17,466 病院、診療所 Hospitals, clinics mails of large Mails		12		3	1	1	1	-	-				料 Hotel
100 23 10 4 1 1 2 17,466 病院、診療所 Hospitals, clinics mails of large Mails					-	-			_				·哇瓜 busin 飲館in
Hambell and Section Process	100	23		4	1	1		_	_			Total	食業景
### 1			24	7	1	-	2	_					医黑系
### 1			21		4	1	_	_)	療 walth
18							2	_	-				
11 3 2 - - - - - - -	56	18	17	7	2	_	1	_	_	6 051	数	Education: learning support	業
119 42 24 11 1 1 1 1 1 1 1 1													
171 49 13 6 1 1 1 9,638 廃 棄 物 処 理 Waste disposal Automobile repair Other services offices effices offices effices offices effices offices effices offices effices offices effices offices effices effi												culture, bathhouses	
36 4 2 3 1 - - - - - 11,670 自動車修理 Automobile repair 20 16 15 17 18 18 19 19													
50 20 6 4 2 - - - - 5,246 その他の修理 Other repair					1								=
111 37 26 5 3 3 1 -					2	_	_	_	_				b dindus
18 6 8 4 1 2 1,780 映 画 Movie Million yen													
18 6 8 4 1 2 1,780 映 画 Movie 143 77 28 12 2 3 7,750 娯 楽 Amusement 688 263 93 48 19 3 1 1 - 87,459 その他のサービス Other services 2,233 840 381 204 69 25 14 2 3 219,833 計 Total 35 12 2 - 1 4,490 その他の産業 Other Business 14,420 5,150 2,630 1,617 540 245 171 48 32 979,168 合 計 Grand Total 百万円 面万円 面万円 面万円 面万円 面万円 面万円 面万円 面万円 面万円 面											* * *		
143												offices	*
688 263 93 48 19 3 1 1 - 87,459 その他のサービス Other services 219,833 計 Total Total 35 12 2 - 1 - - - - - 4,490 その他の産業 Other Business 14,420 5,150 2,630 1,617 540 245 171 48 32 979,168 合 計 Grand Total 日方円 Million yen Milli													
35 12 2 - 1 - - - - 4,490 その他の産業 Other Business 14,420 5,150 2,630 1,617 540 245 171 48 32 979,168 合計 Grand Total 日万円							1	1	_			Other services	
14, 420 5, 150 2, 630 1, 617 540 245 171 48 32 979, 168 合 計 Grand Total 百万円 Million yen Mill	2, 233	840	381	204	69	25	14	2	3	219, 833	計	Total	
百万円 日万円 日万円 </td <td>35</td> <td>12</td> <td>2</td> <td>-</td> <td>1</td> <td>-</td> <td>-</td> <td>-</td> <td>- </td> <td>4, 490</td> <td>その他の産業</td> <td>Other Business</td> <td></td>	35	12	2	-	1	-	-	-	-	4, 490	その他の産業	Other Business	
Million yen Milli	14, 420	5, 150	2, 630	1, 617	540	245	171	48	32	979, 168	合 計	Grand Total	
所 得 金 額 計 income													
											所 得 金 額 計		

4-3 会社標本調査結果(抜 粋)

会社標本調査の説明

- 1 この4-3における表は、稼働中の内国普通法人について、標本調査により調査したもののうち、主要な計数について取りまとめたものである。
 - なお、この調査結果の詳細については、「令和2年度分会社標本調査」(国税庁ホームページ「統計情報」)を参照されたい。
- 2 調査の対象は、令和2年4月1日から令和3年3月31日までの間に事業年度が終了した次に掲げる内国普通法人(日本銀行、証券取引所、商品取引所の特殊な法人を除く。)について、令和3年7月31日現在で調査したものである。 なお、休業及び清算中の法人は調査の対象となっていない。
- (1) 会社等(株式会社、合名会社、合資会社、合同会社、協業組合等)
- (2) 企業組合及び医療法人
- 3 標本法人割合及び業種分類
 - (1) 標本法人割合

この調査は、標本調査であり、調査対象法人(母集団)から資本金階級別・業種別等に一定の方法で標本法人を抽出している。

	区	分	標本法人書	削合
	資本金	500万円以下	70. 5	%
	"	500万円超 1,000万円以下	75. 3	%
会社等	<i>"</i> 1	,000万円超 5,000万円以下	78. 2	%
等	<i>II</i> 8	5,000万円超 1億円以下	73. 0	%
	"	1 億円超 10億円以下	76.8	%
(<i>"</i> 1	0億円超	100.0	%
連	結 法	人	100.0	%
		全 法 人	72. 9	%

- (注) 1 全体の標本法人数は、2,042,976社である。
 - 2 標本法人割合は、標本法人数を調査対象法人(母 集団)数で除したものである。

(2) 業種分類

会社等の業種は「日本標準産業分類(総務省)」を基に17分類し、企業組合及び医療法人を内訳として、公表している。

	類し、1	È業組 7	分及	で医療法人を内訳として、公表している。
	業	種		産 業 分 類
農	林水	産	業	農業、林業、漁業、水産養殖業
鉱			業	鉱業、採石業、砂利採取業
建	設		業	総合工事業、職別工事業、設備工事業
製	造		業	
繊	え 維	工	業	繊維工業
化	学	工	業	パルプ・紙・紙加工品製造業、化学工業、製薬
				業、石油製品・石炭製品製造業、ゴム製品製造
				業、窯業・土石製品製造業
銵	三鋼 金	属工	業	鉄鋼業、非鉄金属製造業、金属製品製造業
機	械	工	業	はん用機械器具製造業、生産用機械器具製造業
				業務用機械器具製造業、電気機械器具製造業、
				情報通信機械器具製造業、電子部品・デバイス
				・電子回路製造業、輸送用機械器具製造業
食	料品	製 造	業	食料品製造業、飲料・たばこ・飼料製造業
出	上版 目	一刷	業	新聞業、出版業、印刷・同関連業
そ	の他の	製造	業	上記以外の製造業
卸	売		業	各種商品卸売業、繊維・衣服等卸売業、飲食料
				品卸売業、建築材料、鉱物・金属材料等卸売業
				機械器具卸売業、その他の卸売業
小	売		業	各種商品小売業、織物・衣服・身の回り品小売
				業、飲食料品小売業、機械器具小売業、その他
				の小売業、無店舗小売業
料	理飲食	旅館	業	宿泊業、飲食店、持ち帰り・配達飲食サービス
				業
金	融保	険	業	銀行業、協同組織金融業、貸金業、クレジット
				カード業等非預金信用機関、金融商品取引業、
				商品先物取引業、補助的金融業等、保険業、
				相互会社
不	動	産		不動産取引業、不動産賃貸業・管理業
連車	前通信	☆益事	業	鉄道業、道路旅客運送業、道路貨物運送業、水
				運業、航空運輸業、倉庫業、運輸に附帯するサー
				ビス業、郵便業、通信業、放送業、電気業、ガ
,,			MIV.	ス業、熱供給業、水道業
サ	— Ľ	ス	莱	情報サービス業、インターネット付随サービス
				業、映像・音声・文字情報制作業(新聞業、出
				版業を除く)、医療業、保健衛生、社会保険・
				社会福祉・介護事業、学校教育、その他の教育
				学習支援業、専門サービス業、学術・開発研究
				機関、洗濯・理容・美容・浴場業、その他生活
				関連サービス業、娯楽業、廃棄物処理業、自動
				車整備業、機械等修理業、物品賃貸業、広告業

技術サービス業、職業紹介・労働者派遣業、その他の事業サービス業、その他のサービス業、

分類不能の産業

4-3 Results of the Corporation Sample Survey (excerpt)

Explanation of the Corporation Sample Survey

- 1 The tables in 4·3 show figures for key items surveyed by sample survey on domestic ordinary corporations in operation.
 For further details of results of this survey, please refer to "The Corporation Sample Survey for FY 2020" (National tax agency homepage "Statistics information").
- Subjects of survey as of July 31, 2021, are domestic ordinary corporations listed below, which ended each accounting period between April 1, 2020, and March 31, 2021 (except for special corporations such as the Bank of Japan, Securities exchange, and Commodities exchange). In addition, corporations with no perfomance and in the process of liquidation are included.
- (1) Corporations, etc. (Joint stock company, Unlimited partnership, Limited partnership, Limited liability company and Joint business cooperative, etc.)
- (2) Business cooperative, Mutual company, and Medical corporation.
- 3 Ratio of sample corporations and Classification of business type
- (1) Ratio of sample corporations

This survey is a sample survey. Sample corporations were picked out from subjects of survey (population) in a certain technique by capital range and classification of business type.

(2) Classification of business type

Business type

Business types of corporations etc. are classified into 17 categories according to the Japan Standard Industrial Classification (released by the Ministry of Internal Affairs and Communications). Figures for business cooperatives and medical corporations are indicated respectively as a breakdown of the total.

Classification of industry

	Туре	Ratio of sample corporations
	Capital: 5 million yen or less	70.5%
	More than 5 million yen and	
С	10 million yen or less	75.3%
OB B	More than 10 million yen and	78.2%
paı	50 million yen or less	
nies	More than 50 million yen and	73.0%
Companies, etc	100 million yen or less	
tc.	More than 100 million yen and	76.8%
	1 billion yen or less	
	More than 1 billion yen	100.0%
Con	solidated corporation	100.0%
	All corporations	72.9%

Note:

- 1 Total number of sample corporations is 2,042,976.
- 2 Ratio of sample corporations is ratio of sample corporations to the numbers of subjects of survey (population) by capital range.

Dusiness type	Classification of muustry
Agriculture, Forestry and Fisheries	agriculture, forestry, fisheries, aquaculture
Mining	mining, quarrying of stone and gravel
Construction	general including public and private construction work, construction work by specialist constractor, equipment installation work
Manufacturing Manufacture of textile mill products	manufacture of textile mill products
Manufacture of chemical and allied products	manufacture of pulp, paper and paper products, chemica and allied products, reagents, petroleum and coal products rubber products, ceramic, stone and clay products
Manufacture of iron, steel and metals	manufacture of iron and steel, non-ferrous metals and products, fabricated metal products
Machinery	manufacture of general-purpose machinery, production machinaery, business oriented machinery, electrical machinery, equipment and supplies, information and communication electronics equipment, electronic parts, devices and electronic circuits, transportation equipment
Manufacture of food Publishers and printing	manufacture of food, beverages, tobacco and feed newspaper publishers, publishers, printing and allied industries
Miscellaneous manufacturing industries	manufacturing industries other than mentioned above
Wholesale trade	wholesale trade of general merchandise, textile and apparel food and beverages, building materials, minerals and metals machinery and equipment, miscellaneous
Retail trade	retail trade of general merchandise, dry goods, apparel apparel accessories, food and beverage,machinery an equipment, miscellaneous, and nonstore retailers
Food and lodging	accommodations, eating and drinking places, food take ou and delivery services
Finance and insurance	banking, financial institutions for cooperative organizations money lending business, non-deposit money corporation including credit card business, financial product transaction dealers, futures commodity transaction dealers financial auxiliaries, insurance institutions, mutual corporation
Real estate	real estate agencies, real estate lessors and managers
Transportation, telecommunication industries in public interest	railway transport, road passenger transport, road freigh transport, water transport, air transport, warehousing services incidental to transport, postal activities communications, broadcasting, production, transmission and distribution of electricity, production and distribution of gas heat supply, collection, purification and distribution of water, and sewage collection, processing and disposal
Services	information services, internet based services, video picture, sound information, character information production and distribution (Except publishers and printing), medical and other health services, public health and hygiene, social insurance and social welfare, school education, miscellaneous education, learning support, professional services, scientific and development research institutes, laundry, beauty and bath services, miscellaneous living-related and personal services, services for amusement and hobbies, waste disposal business, automobile maintenance services, machine, etc, repair services, goods rental and leasing, advertising, technical services, employment and worker dispatching services, miscellaneous business services, miscellaneous services, industries unable to classify

(1) 総 括 表 Overview

Manuscri of separation Manuscri of separ	Overview	Overview										
Profest Pr	区		法人数	資 本 金	営業収入金額			算出税額				
中央北27年度 Prizons 2,661,483 530,381 71,449,572 780 57,258 280 21,150,602 71,504,595 730 73,258 24,150,701 73,602,271 73,602 73,602 74,765 73,203 74,765 73,205 73,205 74,765 73,205 74,765 73,205 74,765 73,205 74,765		Туре		Amount of capital								
安成27年度 Process			社	百万円	百万円	百万円	百万円	百万円				
28 9307 2,006,277 175,066,277 147,067,069,085 59,461,227 △ 1, 338,0032 13,685,318 145,302,549 1,547,785,422 △ 69,745,639 △ 11,940,191 15,874,066 ○ 7,875,845 △ 1,524,081 15,874,081 144,135 1,367,785,422 ○ 69,745,639 △ 12,389,504 14,441,35 ○ 7,875,845 △ 1,524,081 15,874,081 1,382,711 142,945,432 1,350,094,257 ○ 63,786,845 △ 2,1398,504 14,441,35 ○ 7,875,841 1,007円以下 ○ 7,875,851 1,00,489 ○ 7,877,401 1,599,574 △ 2,240,214 ○ 7,877,505 1,007円以下 ○ 7,875,851 1,00,489 ○ 7,877,401 1,599,574 △ 2,402,144 ○ 7,877,505 1,005円以下 ○ 7,875,841 ○ 7,877,144 ○ 7,877,401 ○ 7,	_ na-							Million yen				
147.756.119												
15.8 14.5 19.5												

2 2000 2,804,371 142,945,432 1,350,094,267 63,786,845 △ 21,398,504 14,441,357 75,256 77,456 77,457 77,557 77,4			1									
100万円以下	く資本	 	2, 004, 371	142, 343, 432	1, 330, 094, 207	03, 700, 043	21, 330, 304	14, 441, 007				
100万円尾			400 450	000 040	45 000 100	1 500 574	A 054 005	010 000				
200万円							i i					
500万円 100万円 10							i i					
1,000万円 10 144,930 2,480,534 80,186,706 2,334,916 △ 947,709 509,779 100,700 100												
150,263 5,264,983 142,271,256 5,322,921 1,976,885 1,197,785 5,000万円 = 1 1を円取下計 1を円取			· ·									
1. 1. 1. 1. 1. 1. 1. 1.							i i					
1億円以下計			· ·									
1 億円超 Over 200 million year												
1 使用												
10億円 10億円 10 10 10 10 10 10 10 1							i i					
50億円			· ·									
100億円 10			· ·									
1 使円超計							i i					
使用外は 使用外域 Georgeouped Unclear 100 million yen 26,392 70,951,739 436,401,669 30,106,491 6,474,247 6,981,767 6,981,767 70,551,739 436,401,669 30,106,491 6,474,247 6,981,767 70,951,739 70,951,7												
F												
連編 法人 Comelidated corporation 1,823 49,878,427 271,653,183 12,714,522 △ 4,360,089 2,948,400 2,948,400 連結報法人 Subsidiary 13,811 − − − − − − − − − − − − − − − − − −												
連結子法人 Parent company 13,811 2,804,371 142,945,432 1,350,094,267 63,786,845 △ 21,398,504 14,441,357 2 m			· ·									
				49, 878, 427	271, 653, 183	12, 714, 522	△ 4, 360, 089	2, 948, 400				
	講 連結親法人			_	-	-	_	_				
	sti 成し連結子法人	Subsidiary	13, 811	_	-	-	_	-				
1 農 林 水 産 業 34,483 264,707 7,531,408 200,032 △ 175,755 42,317 2 鉱 菜 450,123 5,406,406 110,374,282 5,265,171 △ 959,509 1,146,867 6		Total	2, 804, 371	142, 945, 432	1, 350, 094, 267	63, 786, 845	Δ 21, 398, 504	14, 441, 357				
2 鉱 次	By b	usiness type										
3 建 設 業 450, 123 5, 400, 406 110, 374, 282 5, 265, 171 △ 959, 509 1, 146, 865 4 機 工 業 9, 427 376, 879 2, 668, 312 104, 061 △ 65, 657 23, 465								42, 317				
## 日本			The state of the s			•	-	40, 938				
5 化 学 工 業 31,326 5,626,153 46,040,964 3,356,607 △ 378,925 774,173								1, 146, 867				
6 鉄 鋼 金 属 工 業 47,341 1,691,324 26,845,013 957,613 △ 382,544 215,192							-	23, 462				
7 機 械 工 業 74, 239 5, 683, 399 74, 975, 694 3, 276, 484 △ 1, 403, 664 747, 965 8 食 料 品 製 造 業 42, 021 1, 480, 277 33, 184, 414 1, 147, 317 △ 352, 670 262, 317 9 出 版 印 刷 業 29, 089 681, 164 12, 951, 073 428, 374 △ 247, 951 97, 204 10 そ の 他 の 製 造 業 81, 509 2, 401, 537 32, 122, 248 2, 238, 726 △ 496, 709 510, 705 11 卸 売 業 232, 213 4, 999, 080 208, 620, 339 4, 959, 267 △ 1, 328, 434 1, 119, 005 12 小 売 業 312, 050 3, 610, 135 124, 508, 363 3, 587, 536 △ 1, 306, 348 802, 815 13 料 理 飲 食 旅 館 業 130, 094 1, 235, 207 16, 889, 297 303, 044 △ 1, 718, 898 64, 583 15 不 動 産 業 345, 727 5, 418, 175 52, 098, 085 4, 322, 078 △ 994, 032 952, 705 17 サ ー ビ ス 業 94, 302 9, 216, 624 79, 968, 934 4, 751, 969 △ 1, 989, 893 1, 089, 598 17 サ ー ビ ス 業 822, 685 12, 020, 260 196, 002, 911 9, 790, 476 △ 4, 492, 354 2, 168, 883 17 サ ー ビ ス 業 822, 685 12, 020, 260 196, 002, 911 9, 790, 476 △ 4, 492, 354 2, 168, 883 189 189 189 189 189 199, 750 199 180 180 180 180 180 180 180 180 180 180	1											
8 食 料 品 製 造 業 42,021 1,480,277 33,184,414 1,147,317 △ 352,670 262,317 9 出 版 印 刷 業 29,089 681,164 12,951,073 428,374 △ 247,951 97,204 10 そ の 他 の 製 造 業 81,509 2,401,537 32,122,248 2,238,726 △ 496,709 510,706 11 卸 売 業 232,213 4,999,080 208,620,339 4,959,267 △ 1,328,434 1,119,006 12 小 売 業 312,050 3,610,135 124,508,363 3,587,536 △ 1,306,348 802,818 13 料 理 飲 食 旅 館 業 130,094 1,235,207 16,889,297 303,044 △ 1,718,898 64,583 15 不 動 産 業 345,727 5,418,175 52,098,085 4,322,078 △ 994,032 952,702 16 運 輸 通 信 公 益 事 業 94,302 9,216,624 79,968,934 4,751,969 △ 1,989,893 1,089,598 17 サ ー ビ ス 業 822,685 12,020,260 196,002,911 9,790,476 △ 4,492,354 2,168,887 17,501 129,732 3,557 △ 1,913 703 19 Including 反 療 法 人 54,758 738,022 21,472,156 788,696 △ 355,475 170,232 20 連 結 法 人 1,823 49,878,427 271,653,183 12,714,522 △ 4,360,089 2,948,400 22 60mposition						•	i i	215, 191				
9 出 版 印 刷 業 29,089 681,164 12,951,073 428,374 △ 247,951 97,204 10 そ の 他 の 製 造 業 81,509 2,401,537 32,122,248 2,238,726 △ 496,709 510,706 11 卸 売 業 232,213 4,999,080 208,620,339 4,959,267 △ 1,328,434 1,119,006 12 小 売 業 312,050 3,610,135 124,508,363 3,587,536 △ 1,306,348 802,818 13 料 理 飲 食 旅 館 業 130,094 1,235,207 16,889,297 303,044 △ 1,718,898 64,586 14 金 融 保 険 業 48,909 31,691,231 49,905,598 6,204,690 △ 601,445 1,434,236 15 不 動 産 業 345,727 5,418,175 52,098,085 4,322,078 △ 994,032 952,702 16 運 輸 通 信 公 益 事 業 94,302 9,216,624 79,968,934 4,751,969 △ 1,989,893 1,089,598 17 サ ー ビ ス 業 822,685 12,020,260 196,002,911 9,790,476 △ 4,492,354 2,168,885 17,014 18 内												
10 そ の 他 の 製 造 業												
11 卸												
12 小 売 業 312,050 3,610,135 124,508,363 3,587,536 △ 1,306,348 802,818 13 料 理 飲 食 旅 館 業 130,094 1,235,207 16,889,297 303,044 △ 1,718,898 64,583 14 金 融 保 除 業 48,909 31,691,231 49,905,598 6,204,690 △ 601,445 1,434,230 15 不 動 産 業 345,727 5,418,175 52,098,085 4,322,078 △ 994,032 952,702 16 運 輸 通 信 公 益 事 822,685 12,020,260 196,002,911 9,790,476 △ 4,492,354 2,168,885 17 サ 一 ど ス 2,788,737 93,067,005 10,78,441,084 51,072,323 △ 17,038,415 11,492,955 18 内												
13 料 理 飲 食 旅 館 業 130,094 1,235,207 16,889,297 303,044 △ 1,718,898 64,583 14 金 融 保 険 業 48,909 31,691,231 49,905,598 6,204,690 △ 601,445 1,434,230 15 不 動 産 業 345,727 5,418,175 52,098,085 4,322,078 △ 994,032 952,703 16 運 輸 通 信 公 益 事 業 94,302 9,216,624 79,968,934 4,751,969 △ 1,989,893 1,089,599 17 サ ー ビ ス 業 822,685 12,020,260 196,002,911 9,790,476 △ 4,492,354 2,168,887 18 内												
14 金 融 保 険 業 48,909 31,691,231 49,905,598 6,204,690 △ 601,445 1,434,230 15 不 動 産 業 345,727 5,418,175 52,098,085 4,322,078 △ 994,032 952,702 16 運 輸 通 信 公 益 事 業 94,302 9,216,624 79,968,934 4,751,969 △ 1,989,893 1,089,599 17 サ ー ビ ス 業 822,685 12,020,260 196,002,911 9,790,476 △ 4,492,354 2,168,887 18 内												
15 不												
16 運 輸 通 信 公 益 事 業 94,302 9,216,624 79,968,934 4,751,969 △ 1,989,893 1,089,599 17 サ ー ビ ス 業 822,685 12,020,260 196,002,911 9,790,476 △ 4,492,354 2,168,887 19 3,067,005 1,078,441,084 51,072,323 △ 17,038,415 11,492,95 19 10 10 10 10 10 10 10 10 10 10 10 10 10												
17 サ												
小 計 Subtotal 2, 788, 737 93, 067, 005 1, 078, 441, 084 51, 072, 323 △ 17, 038, 415 11, 492, 95 18 内 {企業組合 1, 289 7, 501 129, 732 3, 557 △ 1, 913 703 19 Including 医療法人 54, 758 738, 022 21, 472, 156 788, 696 △ 355, 475 170, 234 20 連 結 法 人 1, 823 49, 878, 427 271, 653, 183 12, 714, 522 △ 4, 360, 089 2, 948, 400 21 構成 [連 結 子 法 人 13, 811]												
18 內 企業組合 1,289 7,501 129,732 3,557 △ 1,913 703 19 Including 医療法人 54,758 738,022 21,472,156 788,696 △ 355,475 170,234 20連結法人 大 1,823 49,878,427 271,653,183 12,714,522 △ 4,360,089 2,948,400 21 標成金 連結子法人 13,811 - - - - - - 22 composition 連結子法人 13,811 - - - - - - -			1									
19 Including 医療法人 54,758 738,022 21,472,156 788,696 △ 355,475 170,234 20連結法人 1,823 49,878,427 271,653,183 12,714,522 △ 4,360,089 2,948,400 21 標成 (連結子法人 13,811 - - - - - - - 22 composition 連結子法人 13,811 - - - - - - -	10											
21 構成 連結親法人 (1,823) 22 composition 連結子法人 13,811								170, 234				
22 composition 〕 連 結 子 法 人 13,811	20 連 結	法 人	1,823	49, 878, 427	271, 653, 183	12, 714, 522	△ 4, 360, 089	2, 948, 400				
22 (座 相) 亿 八 13,611				-	-	-	_	-				
合 計 Total 2,804,371 142,945,432 1,350,094,267 63,786,845 △ 21,398,504 14,441,357	22 ().			-	-	_	_	-				
	合 計	Total	2, 804, 371	142, 945, 432	1, 350, 094, 267	63, 786, 845	Δ 21, 398, 504	14, 441, 357				

- 1 Agriculture, Forestry and Fisheries
- 2 Mining
- 3 Construction
- 4 Manufacture of textile mill products
- 5 Manufacture of chemical and allied products
- $6\ \mathrm{Manufacture}$ of iron, steel and metals
- 7 Machinery
- $8\ Manufacture\ of\ food$

- 9 Publishers and printing
- 10 Miscellaneous manufacturing industries
- $11\ Wholesale\ trade$
- 12 Retail trade
- 13 Food and lodiging
- 14 Finance and insurance
- 15 Real estate
- $16\ {\rm Transportation,\,telecommunication\,industries\,in\,public\,interest}$

17 Services

18 Business cooperative

 $19\ Medical\ corporation$

 $20 \ {\rm Consolidated} \ {\rm corporation}$

21 Parent company

22 Subsidiary

(2) 利益及び欠損の状況 Statistics of profit and loss

	of profit and l	700							
		1	15.0	+4 =1 1 ½+		l _r	· 40 34	1	
			利	益計上法 Corporations in profit	人	ケ	て 損 法 Corporations in defici		欠損法人
		法人数			1社当たり		-	1 社当たり	割合
⊠ Type	分	Number of corporations	法 人 数	所 得 金 額	所得金額	法人数	欠 損 金 額	欠損金額	Ratio of corporations in
туре			Number of		Amount of income	Number of		Amount of loss per	deficit
			corporations	Amount of income	per corporation	corporations	Amount of loss	corporation	
		(<u>1</u>)	2	3	3/2	4	(5)	5/4	(4)/(1)
		社	社	百万円	百万円	社	百万円	百万円	%
		Number	Number	Million yen	Million yen	Number	Million yen	Million yen	,
平成27年度	FY2015	2, 630, 436	939, 577	57, 235, 389	60. 9	1, 690, 859			64. 3
28	2016	2, 660, 125	970, 698	59, 461, 221	61. 3	1, 689, 427			63. 5
29	2017	2, 693, 956	1, 006, 857	67, 943, 710	67. 5	1, 687, 099			62. 6
30	2018	2, 725, 293	1, 032, 670	69, 745, 639	67. 5	1, 692, 623			62.
令和元	2019	2, 745, 437	1, 054, 080	63, 258, 786	60. 0	1, 691, 357			61. (
2	2020	2, 790, 560	1, 050, 782	63, 786, 845	60. 7	1, 739, 778			62.3
		2, 730, 300	1, 030, 702	03, 700, 043	00. 7	1, 755, 776	21, 030, 304	12.0	02. (
<資本金階									
By capital	range								
	Less than 1 million yen	498, 453	196, 645	1, 599, 574	8. 1	301, 808			60.
100万円超	Over 1 million yen	75, 635	28, 351	165, 288	5. 8	47, 284			62.
200万円 "	2	1, 138, 951	385, 950	2, 864, 196	7. 4	753, 001			66.
500万円 "	5	710, 143	259, 221	5, 509, 994	21. 3	450, 922			63.
1,000万円 "	10	144, 930	67, 140	2, 334, 916	34. 8	77, 790	△ 947, 709	△ 12.2	53.7
2,000万円 "	20	150, 263	73, 510	5, 322, 921	72. 4	76, 753	△ 1,976,885	△ 25.8	51.
5,000万円 "	50	52, 730	26, 598	5, 567, 929	209. 3	26, 132	△ 2, 454, 759	△ 93.9	49. (
1 億円以下計	Total for less than 100 million yen	2, 771, 105	1, 037, 415	23, 364, 818	22. 5	1, 733, 690	△ 11, 970, 018	△ 6.9	62. 6
1 億円超	Over 100 million yen	11, 270	7, 721	4, 577, 721	592. 9	3, 549	△ 756, 032	△ 213.0	31.
5億円 "				1, 213, 733					
	500	1, 587	1, 108		1, 095. 4	479			30. 2
10億円 "	1 billion yen	2, 990	2, 163	3, 963, 724	1, 832. 5	827	△ 877, 632	△ 1,061.2	27.7
50億円 "	5	733	519	1, 875, 188	3, 613. 1	214	△ 535, 441	\triangle 2, 502. 1	29. 2
100億円 "	10	1,052	809	16, 077, 139	19, 872. 9	243	\triangle 2, 729, 079	△ 11, 230. 8	23.
1 億円超計	Total for over 100 million yen	17, 632	12, 320	27, 707, 505	2, 249. 0	5, 312	△ 5, 068, 396	△ 954.1	30.
(再掲) 1億円未満	(Re-grouped) Under	2, 762, 345	1, 032, 725	20, 965, 831	20. 3	1, 729, 620	△ 10, 564, 168	△ 6.1	62. 6
	100 million yen (Re-grouped) More								
(再掲) 1億円以上	than 100 million yen	26, 392	17, 010	30, 106, 491	1, 769. 9	9, 382	\triangle 6, 474, 247	△ 690.1	35. 5
連結法人	Consolidated corporation	1,823	1,047	12, 714, 522	12, 143. 8	776	△ 4, 360, 089	△ 5,618.7	42. 6
合 計	Total	2, 790, 560	1, 050, 782	63, 786, 845	60. 7	1, 739, 778	△ 21, 398, 504	Δ 12. 3	62.3
<業 種	別>								
By busines									
	水 産 業	34, 483	12, 088	200, 032	16. 5	22, 395	\triangle 175, 755	△ 7.8	64. 9
2 鉱	業	3, 199	1, 316	178, 878	135. 9	1, 883			58.9
	投 業	450, 123	206, 027	5, 265, 171	25. 6	244, 096			54. 2
4 繊 維	工業	9, 427	2, 170	104, 061	48.0	7, 257			77. (
5 化 学	工業	31, 326	11, 501	3, 356, 607	291. 9	19, 825	△ 378, 925		63.3
		45 044	17, 194	057 610	55. 7	20 147	△ 382, 544		63.7
6 鉄 鋼 金	属工業	47, 341	11, 134	957, 613	55. 1	30, 147		△ 29.8	
7 機 械	工業	47, 341 74, 239	27, 161	3, 276, 484	120. 6	47,078	△ 1,403,664	△ 29.0	63. 4
7機 械 8食料品	工 業 製 造 業						△ 1,403,664		63. 4 73. 3
7機 械 8食 料 品 9出 版 F	工 業 製 造 業 印 刷 業	74, 239	27, 161	3, 276, 484	120.6	47,078	\triangle 1, 403, 664 \triangle 352, 670	△ 11.4	
7機 械 8食料品	工 業 製 造 業 印 刷 業	74, 239 42, 021	27, 161 11, 212	3, 276, 484 1, 147, 317	120. 6 102. 3	47, 078 30, 809	\triangle 1, 403, 664 \triangle 352, 670 \triangle 247, 951	△ 11.4 △ 11.3	73. 3
7機 械 8食料品 9出版 F 10その他の 11卸 5	工 製造業 即 刷 業業 の 製造業	74, 239 42, 021 29, 089	27, 161 11, 212 7, 098	3, 276, 484 1, 147, 317 428, 374	120. 6 102. 3 60. 4	47, 078 30, 809 21, 991	\triangle 1, 403, 664 \triangle 352, 670 \triangle 247, 951 \triangle 496, 709	\triangle 11. 4 \triangle 11. 3 \triangle 8. 8	73. 3 75. 6
7機 械 8食料品 9出版 F 10その他の 11卸 5	工 業 製 造 業 印 刷 業 の 製 造 業	74, 239 42, 021 29, 089 81, 509	27, 161 11, 212 7, 098 25, 207	3, 276, 484 1, 147, 317 428, 374 2, 238, 726	120. 6 102. 3 60. 4 88. 8	47, 078 30, 809 21, 991 56, 302	\triangle 1, 403, 664 \triangle 352, 670 \triangle 247, 951 \triangle 496, 709 \triangle 1, 328, 434		73. 3 75. 0 69. 3
7機 械 8食料品 9出版 10その他の 11卸 5	工 製造業 即 刷 業業 の 製造業	74, 239 42, 021 29, 089 81, 509 232, 213	27, 161 11, 212 7, 098 25, 207 85, 889	3, 276, 484 1, 147, 317 428, 374 2, 238, 726 4, 959, 267	120. 6 102. 3 60. 4 88. 8 57. 7	47, 078 30, 809 21, 991 56, 302 146, 324			73. 3 75. 0 69. 1
7機 機 8食料 品 9出版 F 10その他の 11卸 5 12小 3 13料 理飲 1	工 業業 製 造 業 業	74, 239 42, 021 29, 089 81, 509 232, 213 312, 050	27, 161 11, 212 7, 098 25, 207 85, 889 96, 379	3, 276, 484 1, 147, 317 428, 374 2, 238, 726 4, 959, 267 3, 587, 536	120. 6 102. 3 60. 4 88. 8 57. 7 37. 2	47, 078 30, 809 21, 991 56, 302 146, 324 215, 671			73. ; 75. ; 69. ; 63. ; 69. ;
7機 機 8食料 品 9出版 に 10その他の 11卸 の 12小 理飲 13料 理飲 14金 融 信	工 造 刷 造 業業業業 業業 業業 業業	74, 239 42, 021 29, 089 81, 509 232, 213 312, 050 130, 094	27, 161 11, 212 7, 098 25, 207 85, 889 96, 379 23, 782	3, 276, 484 1, 147, 317 428, 374 2, 238, 726 4, 959, 267 3, 587, 536 303, 044	120. 6 102. 3 60. 4 88. 8 57. 7 37. 2 12. 7	47, 078 30, 809 21, 991 56, 302 146, 324 215, 671 106, 312			73.: 75.(69. 63.(69. 81.
7 機 機 B B B B B B B B B B B B B B B B B	工 造 刷 造 意 検 果 業 業 業 業 業 業 業 業 業 業 業 業 業 業 業 業 業 業	74, 239 42, 021 29, 089 81, 509 232, 213 312, 050 130, 094 48, 909	27, 161 11, 212 7, 098 25, 207 85, 889 96, 379 23, 782 20, 553	3, 276, 484 1, 147, 317 428, 374 2, 238, 726 4, 959, 267 3, 587, 536 303, 044 6, 204, 690	120. 6 102. 3 60. 4 88. 8 57. 7 37. 2 12. 7 301. 9	47, 078 30, 809 21, 991 56, 302 146, 324 215, 671 106, 312 28, 356			73.: 75. (69. 63. (69. 81. 58. (
7 機 機 品 F 10 の 他 5 5 11 11 11 11 11 11 11 11 11 11 11 11	工 造 刷 造 意 検 果 業 業 業 業 業 業 業 業 業 業 業 業 業 業 業 業 業 業	74, 239 42, 021 29, 089 81, 509 232, 213 312, 050 130, 094 48, 909 345, 727 94, 302	27, 161 11, 212 7, 098 25, 207 85, 889 96, 379 23, 782 20, 553 152, 509 35, 551	3, 276, 484 1, 147, 317 428, 374 2, 238, 726 4, 959, 267 3, 587, 536 303, 044 6, 204, 690 4, 322, 078 4, 751, 969	120. 6 102. 3 60. 4 88. 8 57. 7 37. 2 12. 7 301. 9 28. 3 133. 7	47, 078 30, 809 21, 991 56, 302 146, 324 215, 671 106, 312 28, 356 193, 218 58, 751			73. 75. 69. 63. 69. 81. 58. 55.
7 機 機 品 F 10 の 他 5 11 12 小 理 融 動 14 15 正 筆 輸 値 信	工造別造売食品が、産益のでは、大きのでは、たきのでは、大きのでは、たらのでは、大きのでは、大きのでは、大きのでは、大きのでは、大きのでは、たらの	74, 239 42, 021 29, 089 81, 509 232, 213 312, 050 130, 094 48, 909 345, 727	27, 161 11, 212 7, 098 25, 207 85, 889 96, 379 23, 782 20, 553 152, 509	3, 276, 484 1, 147, 317 428, 374 2, 238, 726 4, 959, 267 3, 587, 536 303, 044 6, 204, 690 4, 322, 078	120. 6 102. 3 60. 4 88. 8 57. 7 37. 2 12. 7 301. 9 28. 3	47, 078 30, 809 21, 991 56, 302 146, 324 215, 671 106, 312 28, 356 193, 218			73. 75. 69. 63. 69. 81. 58. 62. 61.
7 機 8 8 H 版 他 10 7 日 11 12 小 13 料 金 m 動 通 14 4 金 不 輸 動 信 17 サ 小 17 サ 小	工 製 製 製 製 が 廃 産 益 ス ど Subtotal	74, 239 42, 021 29, 089 81, 509 232, 213 312, 050 130, 094 48, 909 345, 727 94, 302 822, 685 2, 788, 737	27, 161 11, 212 7, 098 25, 207 85, 889 96, 379 23, 782 20, 553 152, 509 35, 551 314, 098 1, 049, 735	3, 276, 484 1, 147, 317 428, 374 2, 238, 726 4, 959, 267 3, 587, 536 303, 044 6, 204, 690 4, 322, 078 4, 751, 969 9, 790, 476 51, 072, 323	120. 6 102. 3 60. 4 88. 8 57. 7 37. 2 12. 7 301. 9 28. 3 133. 7 31. 2 48. 7	47, 078 30, 809 21, 991 56, 302 146, 324 215, 671 106, 312 28, 356 193, 218 58, 751 508, 587 1, 739, 002	△ 1, 403, 664 △ 352, 670 △ 247, 951 △ 496, 709 △ 1, 328, 434 △ 1, 306, 348 △ 1, 718, 898 △ 601, 445 △ 994, 032 △ 1, 989, 893 △ 4, 492, 354 △ 17, 038, 415		73. 75. 69. 63. 69. 81. 58. 55. 62. 61. 62.
7 機 機 品 B 10 で 11 印	工 製 製 製 が 廃 産 益 ス Subtotal と と と と と と と と と と と と と と と と と と と	74, 239 42, 021 29, 089 81, 509 232, 213 312, 050 130, 094 48, 909 345, 727 94, 302 822, 685 2, 788, 737 1, 289	27, 161 11, 212 7, 098 25, 207 85, 889 96, 379 23, 782 20, 553 152, 509 35, 551 314, 098 1, 049, 735 476	3, 276, 484 1, 147, 317 428, 374 2, 238, 726 4, 959, 267 3, 587, 536 303, 044 6, 204, 690 4, 322, 078 4, 751, 969 9, 790, 476 51, 072, 323 3, 557	120. 6 102. 3 60. 4 88. 8 57. 7 37. 2 12. 7 301. 9 28. 3 133. 7 31. 2 48. 7 7. 5	47, 078 30, 809 21, 991 56, 302 146, 324 215, 671 106, 312 28, 356 193, 218 58, 751 508, 587 1, 739, 002 813	△ 1, 403, 664 △ 352, 670 △ 247, 951 △ 496, 709 △ 1, 328, 434 △ 1, 306, 348 △ 1, 718, 898 △ 601, 445 △ 994, 032 △ 1, 989, 893 △ 4, 492, 354 △ 1, 038, 415 △ 1, 913		73.: 75.0 69.63.69.81.58.55.662.662.663.
7 機 機 品 F 10 の	T 製 製 が 産 な の た た 食 ス の と り り り り り り り り り り り り り り り り り り	74, 239 42, 021 29, 089 81, 509 232, 213 312, 050 130, 094 48, 909 345, 727 94, 302 822, 685 2, 788, 737 1, 289 54, 758	27, 161 11, 212 7, 098 25, 207 85, 889 96, 379 23, 782 20, 553 152, 509 35, 551 314, 098 1, 049, 735 476 23, 378	3, 276, 484 1, 147, 317 428, 374 2, 238, 726 4, 959, 267 3, 587, 536 303, 044 6, 204, 690 4, 322, 078 4, 751, 969 9, 790, 476 51, 072, 323 3, 557 788, 696	120. 6 102. 3 60. 4 88. 8 57. 7 37. 2 12. 7 301. 9 28. 3 133. 7 31. 2 48. 7 7. 5 33. 7	47, 078 30, 809 21, 991 56, 302 146, 324 215, 671 106, 312 28, 356 193, 218 58, 751 508, 587 1, 739, 002 813 31, 380	△ 1, 403, 664 △ 352, 670 △ 247, 951 △ 496, 709 △ 1, 328, 434 △ 1, 306, 348 △ 1, 718, 898 △ 601, 445 △ 994, 032 △ 1, 989, 893 △ 4, 492, 354 △ 1, 038, 415 △ 1, 913 △ 355, 475		73.: 75.0 69.63.69.81.58.62.62.63.57.5
7 機 8 8 出 の 10 2 11 11 12 小 13 料 金 不 16 2 サ	工 製 製 製 が 廃 産 益 ス Subtotal と と と と と と と と と と と と と と と と と と と	74, 239 42, 021 29, 089 81, 509 232, 213 312, 050 130, 094 48, 909 345, 727 94, 302 822, 685 2, 788, 737 1, 289	27, 161 11, 212 7, 098 25, 207 85, 889 96, 379 23, 782 20, 553 152, 509 35, 551 314, 098 1, 049, 735 476	3, 276, 484 1, 147, 317 428, 374 2, 238, 726 4, 959, 267 3, 587, 536 303, 044 6, 204, 690 4, 322, 078 4, 751, 969 9, 790, 476 51, 072, 323 3, 557	120. 6 102. 3 60. 4 88. 8 57. 7 37. 2 12. 7 301. 9 28. 3 133. 7 31. 2 48. 7 7. 5	47, 078 30, 809 21, 991 56, 302 146, 324 215, 671 106, 312 28, 356 193, 218 58, 751 508, 587 1, 739, 002 813	△ 1, 403, 664 △ 352, 670 △ 247, 951 △ 496, 709 △ 1, 328, 434 △ 1, 306, 348 △ 1, 718, 898 △ 601, 445 △ 994, 032 △ 1, 989, 893 △ 4, 492, 354 △ 17, 038, 415 △ 1, 913 △ 4, 360, 089		73.: 75.0 69.63.69.81.58.55.662.662.663.

- 1 Agriculture, Forestry and Fisheries
- 2 Mining
- 3 Construction
- 3 Construction
 4 Manufacture of textile mill products
 5 Manufacture of chemical and allied products
 6 Manufacture of iron, steel and metals

- 7 Machinery 8 Manufacture of food

- 9 Publishers and printing 10 Miscellaneous manufacturing industries
- 11 Wholesale trade

- $17~\mathrm{Service}$
 - 18 Business cooperative
 - 19 Medical corporation 20 Consolidated corporation
- 11 Wholesale trade 15 Medical of 20 Consolida 12 Retail trade 20 Consolida 13 Food and lodiging 14 Finance and insurance 15 Real estate 16 Transportation, telecommunication industries in public interest

(3)営業収入金額及び所得率

Amount of operating revenue and income ratio

	tio			
区分	営業収入金額	う ち 利 c	益計上法 Corporations in profit	人
Type	Amount of operating revenue	営業収入金額 Amount of operating revenue ①	所得金額 Amount of income ②	所得率 Income ratio ②/①
		_	·	
	百万円 Million yen	百万円 Million yen	百万円 Million yen	%
平成27年度 1792015	1, 449, 552, 780	1, 118, 919, 160	57, 235, 389	5. 1
28 2016	1, 450, 809, 985	1, 144, 440, 828	59, 461, 221	5. 2
29 2017	1, 519, 465, 105	1, 236, 430, 159	67, 943, 710	5. 5
30 2018	1, 547, 785, 422	1, 269, 026, 750	69, 745, 639	5. 5
令和元 2019	1, 484, 791, 213	1, 133, 745, 339	62, 649, 027	5. 5
2 2020	1, 350, 094, 267	981, 694, 892	63, 786, 845	6. 5
<資本金階級別> By capital range				
100万円以下 Less than 1 million yen	45, 290, 103	24, 581, 809	1, 599, 574	6. 5
100万円超 Over 1 billion yen	6, 277, 404	3, 052, 694	165, 288	5. 4
200万円 " 2	119, 431, 489	60, 844, 400	2, 864, 196	4. 7
500万円 " 5	156, 856, 201	93, 573, 673	5, 509, 994	5. 9
1,000万円 " 10	80, 186, 706	53, 818, 474	2, 334, 916	4. 3
2,000万円 " 20	142, 271, 256	102, 057, 497	5, 322, 921	5. 2
5,000万円 " 50	152, 833, 673	113, 779, 231	5, 567, 929	4. 9
1 億円以下計 Total for less than 100 million yen	703, 146, 831	451, 707, 778	23, 364, 818	5. 2
1 億円超 Over 100 million yen 5 億円 n 500	92, 066, 384	82, 767, 149	4, 577, 721	5. 5
	22, 209, 465	18, 979, 814	1, 213, 733	6. 4
10億円 # 1 billion yen	69, 978, 288	62, 568, 462	3, 963, 724	6. 3
50億円 " 5	31, 127, 367	25, 949, 542	1, 875, 188	7. 2
100億円 // 1 億円超計 Total for over 100 million yen	159, 912, 750	137, 679, 096	16, 077, 139	11. 7
1 億円超計 Total for over 100 million yen (再掲) 1億円未満 (Re-grouped) Under 100 million yen	375 , 294 , 254 642, 039, 516	327 , 944 , 064 405, 883, 319	27 , 707 , 505 20, 965, 831	8. 4 5. 2
(再掲) 1億円以上 (Re-grouped) More than 100 million yen	436, 401, 569	373, 768, 522	30, 106, 491	8. 1
連結法人 Consolidated corporation	271, 653, 183	202, 043, 051	12, 714, 522	6. 3
合 計 Total	1, 350, 094, 267	981, 694, 892	63, 786, 845	6. 5
<業 種 別> By business type				
1 農 林 水 産 業	7, 531, 408	4, 114, 322	200, 032	4. 9
2 鉱 業	3, 754, 153	2, 912, 529	178, 878	6. 1
3 建	110, 374, 282	85, 203, 485	5, 265, 171	6. 2
4 繊 維 工 業	2, 668, 312	1, 601, 713	104, 061	6. 5
5 化 学 工 業	46, 040, 964	38, 632, 543	3, 356, 607	8. 7
6 鉄 鋼 金 属 工 業	26, 845, 013	18, 043, 023	957, 613	5. 3
7機 械 工 業	74, 975, 694	56, 912, 392	3, 276, 484	5. 8
8食料品製造業	33, 184, 414	23, 049, 805	1, 147, 317	5. 0
9 出版 印刷業	12, 951, 073	7, 319, 646	428, 374	5. 9
10 そ の 他 の 製 造 業	32, 122, 248	23, 208, 925	2, 238, 726	9. 6
11 卸売業12 小売業	208, 620, 339	161, 557, 145	4, 959, 267	3. 1
12 小 売 業 13 料 理 飲 食 旅 館 業	124, 508, 363 16, 889, 297	83, 827, 969 5, 270, 171	3, 587, 536 303, 044	4. 3 5. 8
14 金 融 保 険 業	49, 905, 598	43, 874, 030	6, 204, 690	14. 1
15 不 動 産 業	52, 098, 085	41, 061, 811	4, 322, 078	10. 5
16 運 輸 通 信 公 益 事 業	79, 968, 934	56, 330, 632	4, 751, 969	8. 4
17 サ ー ビ ス 業	196, 002, 911	126, 731, 701	9, 790, 476	7. 7
小 計 Subtotal	1, 078, 441, 084	779, 651, 842	51, 072, 323	6. 6
18 內 ∫ 企 業 組 合	129, 732	75, 848	3, 557	4. 7
19 Including と 版 法 人	21, 472, 156	11, 197, 197	788, 696	7. 0
20 連 結 法 人	271, 653, 183	202, 043, 051	12, 714, 522	6. 3
合 計 Total	1, 350, 094, 267	981, 694, 892	63, 786, 845	6. 5

- 1 Agriculture, Forestry and Fisheries
- 2 Mining
- 3 Construction
- 4 Manufacture of textile mill products
- 5 Manufacture of chemical and allied products
- 6 Manufacture of iron, steel and metals
- 7 Machinery
- 8 Manufacture of food

- 9 Publishers and printing
- $10 \ {\rm Miscellaneous} \ {\rm manufacturing} \ {\rm industries}$
- 11 Wholesale trade
- 12 Retail trade
- 13 Food and loding 14 Finance and insurance
- 15 Real estate
- 16 Transportation, telecommunication industries in public interest

17 Services

18 Business cooperative

19 Medical corporation 20 Consolidated corporation

益金処分 (4) Disposition of profit

区 分	支払配当	法人税額等	地 方 法人税額	その他の社外流出		留保 dincome	合 計
Type	Dividend-paid	Amount of corporation tax etc.	Amount of local corporation tax	Other distributed income	正 plus	負 minus	Total
	百万円	百万円	百万円	百万円	百万円	百万円	百万円
亚 🖰 0.7 左 左	Million yen	Million yen	Million yen	Million yen	Million yen	Million yen	Million yen
平成27年度 FY2015	25, 964, 789	10, 502, 532	497, 211	10, 847, 832	51, 314, 153	△ 16, 421, 922	82, 704, 597
28 2016	24, 260, 381	10, 467, 553	542, 242	8, 629, 171	50, 554, 041	△ 14, 120, 823	80, 332, 565
29 2017	26, 809, 139	11, 977, 170	627, 938	10, 137, 431	53, 679, 491	△ 15, 199, 626	88, 031, 541
30 2018	32, 140, 794	12, 163, 776	646, 408	11, 687, 342	54, 491, 066	△ 14, 220, 396	96, 888, 991
令和元 2019	30, 222, 659	11, 211, 537	591, 538	10, 065, 587	50, 057, 169	△ 15, 575, 422	86, 573, 068
2 2020	30, 353, 597	11, 177, 877	1, 303, 866	8, 643, 875	49, 712, 850	△ 26, 922, 815	74, 269, 248
<資本金階級別> By capital range							
100万円以下 Less than 1 million yen	72, 430	303, 524	26, 321	182, 677	1, 759, 516	△ 1,035,003	1, 309, 465
100万円超 Over 1 million yen	5, 505	29, 964	2, 453	14, 531	266, 726	△ 143, 219	175, 961
200万円 " 2	99, 402	529, 987	41, 340	256, 975	3, 310, 419	•	1, 736, 094
500万円 " 5	462, 810	1, 113, 044	94, 241	476, 281	5, 480, 849	△ 3, 426, 655	4, 200, 571
1,000万円 " 10	215, 578	476, 289	39, 748	204, 235	2, 123, 541	△ 1,093,111	1, 966, 280
2,000万円 " 20	659, 604	1, 118, 455	99, 321	473, 975	4, 335, 748	\triangle 1, 093, 111 \triangle 2, 446, 557	4, 240, 546
5,000万円 " 50							
	1, 348, 107	1, 173, 900	112, 443	617, 780	4, 890, 428	△ 3, 523, 377	4, 619, 281
1 億円以下計 Total for less than 100 million yen	2, 863, 437	4, 745, 163	415, 867	2, 226, 454	22, 167, 227	△ 14, 169, 951	18, 248, 197
1億円超 Over 100 million yen	1, 533, 283	1, 019, 509	104, 258	341, 997	2, 653, 764	△ 1, 223, 180	4, 429, 631
5 億円 " 500	339, 947	267, 692	27, 625	101, 198	733, 341	△ 252, 358	1, 217, 446
10億円 // 1 billion yen	1, 510, 525	837, 348	89, 449	300, 821	2, 489, 035	△ 1, 224, 432	4, 002, 745
50億円 " 5	745, 382	362, 450	40, 748	203, 239	1, 356, 034	\triangle 750, 273	1, 957, 580
100億円 // 10	9, 551, 634	2, 808, 589	374, 028	2, 311, 631	10, 608, 275	△ 4,014,786	21, 639, 372
1 億円超計 Total for over 100 million yen	13, 680, 772	5, 295, 588	636, 108	3, 258, 886	17, 840, 450	△ 7, 465, 030	33, 246, 773
(再掲) 1億円未満 (Re-grouped) Under 100 million yen	1, 993, 021	4, 236, 002	365, 620	1, 908, 658	19, 964, 021	△ 11,864,379	16, 602, 943
(再掲) 1億円以上 (Re grouped) More than 100 million yen	14, 551, 188	5, 804, 749	686, 356	3, 576, 681	20, 043, 656	△ 9,770,602	34, 892, 027
連結法人 Consolidated corporation	13, 809, 389	1, 137, 126	251, 890	3, 158, 535	9, 705, 173	△ 5, 287, 834	22, 774, 278
合 計 Total	30, 353, 597	11, 177, 877	1, 303, 866	8, 643, 875	49, 712, 850	△ 26, 922, 815	74, 269, 248
<業 種 別> By business type							
1農 林 水 産 業	9,820	39, 907	3, 492	18, 878	225, 700	△ 168, 734	129, 063
2 鉱 業	171, 906	15, 824	15, 486	111, 737	147, 079	△ 265, 234	196, 797
3 建 設 業	816, 751	1, 055, 448	94, 659	455, 411	4, 303, 161	△ 1, 228, 695	5, 496, 734
4 繊維 工 業	29, 707	18, 595	1, 997	11, 722	77, 229	△ 69, 026	70, 224
5 化 学 工 業	1, 320, 505	622, 565	68, 414	266, 200	2, 302, 114	△ 1,035,820	3, 543, 978
6 鉄 鋼 金 属 工 業	1, 320, 303	193, 409	18, 619	96, 747	747, 212	△ 1,035,820 △ 474,235	767, 721
7機 械 工 業	1, 057, 407	627, 946	65, 374	358, 337	2, 887, 090	•	3, 251, 316
8 食 料 品 製 造 業							
	408, 994	232, 856	23, 672	97, 685	805, 875	△ 452, 260	1, 116, 823
	99, 543	84, 747	8, 530	57, 906	378, 142	△ 295, 808	333, 059
10 そ の 他 の 製 造 業	568, 443	461, 861	46, 022	144, 131	1, 510, 812		2, 119, 637
11 卸 売 業	1, 249, 516		100, 917	443, 619	3, 554, 565		4, 658, 969
12 小 売 業	727, 431	759, 773	71, 435	286, 916	2, 866, 353	△ 1,698,099	3, 013, 809
13 料 理 飲 食 旅 館 業	68, 837	62, 119	5, 664	66, 881	369, 607	\triangle 1, 812, 231	△ 1, 239, 122
14 金 融 保 険 業	3, 855, 912	1, 010, 034	140, 703	1, 090, 018	4, 353, 438		9, 595, 895
15 不 動 産 業	933, 037	849, 650	86, 267	426, 692	3, 932, 556	△ 1,348,828	4, 879, 373
16 運 輸 通 信 公 益 事 業	1, 982, 047	974, 958	107, 418	411, 185	2, 637, 651	\triangle 2, 840, 741	3, 272, 517
17 サ ー ビ ス 業	3, 058, 381	1, 984, 461	193, 306	1, 141, 275	8, 909, 095	△ 4,998,341	10, 288, 177
小 青 Subtotal	16, 544, 208	10, 040, 751	1, 051, 976	5, 485, 340	40, 007, 677	△ 21, 634, 981	51, 494, 970
18 內 ∫ 企 業 組 合	139	672	61	467	4, 032	△ 2,080	3, 291
19 Including 医療法人	5, 247	161, 944	14, 484	47, 833	741, 975		588, 895
20 連 結 法 人	13, 809, 389	1, 137, 126	251, 890	3, 158, 535	9, 705, 173	△ 5, 287, 834	22, 774, 278
合 計 Total	30, 353, 597	11, 177, 877	1, 303, 866	8, 643, 875	49, 712, 850		74, 269, 248
(注) 平成26年度及び平成27年度の「法人税額			1, 000, 000	0, 0 10, 070	.5, 712, 550		, 1, 200, 240

(注) 平成26年度及び平成27年度の「法人税額等」には、復興特別法人税を含む。 Note:"Amount of corporation tax etc." includes Amount of special corporate income tax for reconstruction FY2014 and FY2015.

- 1 Agriculture, Forestry and Fisheries
- 2 Mining
- ${\small 3}\> Construction \\$
- 4 Manufacture of textile mill products 5 Manufacture of chemical and allied products 6 Manufacture of iron, steel and metals
- 7 Machinery
- 8 Manufacture of food

- 9 Publishers and printing
- 10 Miscellaneous manufacturing industries
- 11 Wholesale trade
- 12 Retail trade 13 Food and lodiging 14 Finance and insurance

- 17 Services
- 18 Business cooperative
- 19 Medical corporation 20 Consolidated corporation
- 16 Transportation, telecommunication industries in public interest

交際費等、寄附金、引当金、減価償却費

Entertainment and social expenses, etc., Donation, Reserve fund, and Depreciation cost

区分	交際費等支出額	寄附金支出額	貸倒引当金 期末残高	減価償却費 損金算入額
Туре	Amount of outlay for entertainment and social	Amount of outlay for donation	Reserve for bad debts balance at the end of period	Amount of depreciation cost included in expense (gross)
	expenses, etc. 百万円	百万円	百万円	百万円
平成27年度 FY2015	Million yen 3, 483, 834	Million yen 790, 901	Million yen 1, 758, 777	Million yen 37, 975, 977
28 2016	3, 627, 011	1, 122, 876	2, 194, 412	38, 577, 498
29 2017	3, 810, 413	761, 020	1, 748, 462	38, 320, 658
30 2018	3, 961, 874	794, 026	1, 566, 515	40, 030, 404
令和元 2019	3, 940, 194	672, 944	1, 349, 130	39, 719, 539
2 2020	2, 960, 455	886, 149	1, 172, 022	41, 699, 205
	2,000,100	333, 1.13	., ., ., .	, 555, 255
<資本金階級別> By capital range				
100万円以下 Less than 1 million yen	368, 883	17, 213	10, 957	2, 040, 216
100万円超 Over 1 million yen	54, 460	1, 186	1, 886	298, 371
200万円 // 2	800, 113	19, 168	31, 776	3, 085, 751
500万円 " 5	710, 938	60, 912	99, 675	3, 876, 340
1,000万円 " 10	216, 661	20, 609	59, 518	1, 604, 096
2,000万円 " 20	300, 455	64, 363	162, 732	3, 383, 291
5,000万円 " 50	156, 910	65, 218	164, 266	3, 264, 776
1 億円以下計 Total for less than 100 million yen	2, 608, 421	248, 670	530, 810	17, 552, 840
1億円超 Over 100 million yen	59, 964	28, 295	25, 148	1, 907, 840
5 億円 // 500	15, 906	16, 223	8, 356	521, 888
10億円 // 1 billion yen	45, 111	44, 241	10, 636	2, 066, 445
50億円〃 5	18, 407	28, 074	13, 651	1,077,430
100億円 // 10	79, 503	166, 537	319, 554	8, 541, 068
1 億円超計 Total for over 100 million yen	218, 890	283, 370	377, 345	14, 114, 671
(再掲) 1億円未満 (Re-grouped) Under 100 million yen	2, 561, 162	223, 972	473, 360	16, 216, 605
(再掲) 1億円以上 (Re-grouped) More than 100 million yen	266, 149	308, 068	434, 795	15, 450, 906
連結法人 Consolidated corporation	133, 144	354, 109	263, 867	10, 031, 694
合 計 Total	2, 960, 455	886, 149	1, 172, 022	41, 699, 205
<業 種 別> By business type				
1 農 林 水 産 業	16, 871	3,871	1, 445	347, 518
2 鉱 業	4, 421	983	1,604	178, 260
3 建 設 業	693, 994	23, 946	43, 929	2, 031, 702
4 繊 維 工 業	6, 418	1,980	2,874	89, 819
5 化 学 工 業	48, 200	39, 874	19, 509	1, 658, 538
6 鉄 鋼 金 属 工 業	56, 641	10, 488	21, 623	928, 301
7機 械 工 業	86, 836	33, 806	31, 707	2, 628, 562
8食 料 品 製 造 業	37, 049	15, 967	12, 890	952, 398
9出版印刷業	29, 391	11, 228	6, 125	336, 726
10 そ の 他 の 製 造 業	70, 052	24, 530	20, 940	898, 335
11 卸 売 業	275, 942	44, 445	148, 371	1, 662, 908
12 小 売 業	208, 444	24, 201	52, 884	1, 796, 427
13 料 理 飲 食 旅 館 業	93, 803	6, 957	3, 411	696, 206
14金融保険業	69, 899	49, 399	385, 267	2, 009, 163
15不動產業	224, 631	33, 802	19, 301	2, 584, 586
16運輸通信公益事業	127, 442	99, 569	25, 734	5, 955, 941
17 サ ー ビ ス 業	777, 277	106, 995	110, 540	6, 912, 122
小 計 Subtotal	2, 827, 311	532, 040	908, 155	31, 667, 511
18 内 ← 業 組 合 19 Including F 療 法 人	375	15 200	53	3, 565
19 Including L 医 療 法 人 20 連 結 法 人	81, 881	15, 288	10, 051 263, 867	692, 805 10, 031, 694
	133, 144	354, 109		
合 計 Total	2, 960, 455	886, 149	1, 172, 022	41, 699, 205

- 1 Agriculture, Forestry and Fisheries
- 2 Mining
- 3 Construction
- 4 Manufacture of textile mill products
- 5 Manufacture of chemical and allied products
- 6 Manufacture of iron, steel and metals
- 7 Machinery
- 8 Manufacture of food

- 9 Publishers and printing
- 10 Miscellaneous manufacturing industries
- 11 Wholesale trade
- 12 Retail trade
- 13 Food and lodiging
- 14 Finance and insurance
- 15 Real estate

- 17 Services
- 18 Business cooperative
- 19 Medical corporation
- 20 Consolidated corporation
- $16\ {\it Transportation, telecommunication\ industries\ in\ public\ interest}$

(6) 所得階級別法人数

Number of corporations by income range

	欠損法人数				利	益計	上
区 分	Number of	100万円以下	100万円超	200万円超	300万円超	500万円超	1,000万円超
Type	corporations in deficit	Less than	Over	Over	Over	Over	Over
	社	1 million yen	1 million yen 社	2 million yen 社	3 million yen	5 million yen	10 million yen
	↑⊥. Number	社 Number	Number	↑⊥. Number	社 Number	社 Number	社 Number
平成27年度 172015	1, 690, 241	262, 860	115, 002	76, 802	102, 357	132, 065	96, 786
28 2016	1, 688, 824	265, 610	119, 804	80, 195	106, 871	137, 227	100, 280
29 2017	1, 686, 523	269, 153	123, 087	83, 008	110, 036	143, 142	105, 849
30 2018	1, 692, 016	268, 870	125, 157	85, 038	114, 081	149, 009	110, 381
令和元 2019	1, 690, 712	267, 712	127, 235	86, 944	117, 013	154, 709	115, 324
2 2020	1, 739, 002	255, 082	132, 836	92, 976	121, 459	154, 884	112, 670
 <資本金階級別>							
■ 「具本立陷 TATALLY TO THE PARTY							
100万円以下 Less than 1 million yen	301, 808	68, 175	31, 133	20, 532	24, 076	26, 413	14, 246
100万円超 Over 1 million yen	47, 284	9, 284	4, 604	3, 096	3, 875	3, 982	2, 084
200万円 // 2	753, 001	113, 111	59, 328	40, 825	51, 264	59, 965	35, 117
500万円 // 5	450, 922	49, 675	27, 748	20, 817	29, 858	42, 936	36, 177
1,000万円 " 10	77, 790	7, 742	4, 916	3, 768	5, 832	10, 314	10, 879
2,000万円 " 20	76, 753	5, 855	3, 892	3, 156	5, 221	8, 863	10, 763
5,000万円 " 50							
1 億円以下計 Total for less than 100 million yen	26, 132 1, 733 , 690	1, 030 254, 872	832 132, 453	649 92 , 843	1, 120 121, 246	2, 051 154, 524	2, 849 112, 115
1億円超 Over 100 million yen							
	3, 549	143	123	91	187	305	471
	479	27	5	3	6	16	36
	827	23	126	12	11	24	37
50億円 " 5	214	6	40	3	4	7	5
100億円 // 10	243	11	89	24	5	8	6
1億円超計 Total for over 100 million yen	5, 312	210	383	133	213	360	555
(再掲) 1億円未満 (Re-grouped) Under 100 million yen	1, 729, 620	254, 785	132, 356	92, 764	121, 127	154, 290	111, 730
(再掲) 1億円以上 (Re grouped) More than 100 million yen	9, 382	297	480	212	332	594	940
合 計 Total	1, 739, 002	255, 082	132, 836	92, 976	121, 459	154, 884	112, 670
<業 種 別> By business type							
1 農 林 水 産 業	22, 395	3, 201	1, 414	943	1, 492	2,003	1, 400
2 鉱 業	1, 883	184	1, 414	82	120	140	187
3 建 設 業	244, 096	43, 496	25, 536	19, 275	25, 721	33, 484	24, 447
4 繊維 工 業	7, 257	43, 496 584	280	211	23, 721	255	24, 447
4	19, 825	1,610	972	705	947	1, 392	1, 403
6 鉄 鋼 金 属 工 業	30, 147	2, 898	1, 735	1, 343	1, 811	2, 514	2, 138
7機 械 工 業	47, 078	4, 454	2,714	1, 859	2, 696	3, 708	3, 302
7 10 10 11 12 13 14 15 15 15 15 15 15 15	30, 809	2, 580	1, 326	1, 859	1,064	1, 467	1, 157
9 出版印刷業			916		750		636
9 四 版 日 刷	21, 991	2, 046		611		850	
10 で の 他 の 製 垣 業 11 卸 売 業	56, 302	6, 061	3, 116	2, 025	2, 749	3, 396	2, 767
	146, 324	18, 696	9, 112	6, 214	8, 406	11, 487	9, 656
	215, 671	26, 527	14, 033	9, 457	11, 797	13, 811	8, 706
13 料 理 飲 食 旅 館 業 14 金 融 保 険 業	106, 312	8, 870	3, 947	2, 421	2, 538		1, 506
	28, 356	6, 088	2, 968	1, 863	2, 138		1, 551
15 不 動 産 業 16 運 輸 通 信 公 益 事 業	193, 218	37, 617	19, 939	14, 108	19, 219		16, 728
	58, 751	7, 434	3, 511	2, 497	3, 549		4, 434
	508, 587	82, 736	41, 228	28, 493	36, 239	45, 995	32, 436
合計 Total	1, 739, 002	255, 082	132, 836	92, 976	121, 459		112, 670
18 内 企 業 組 合	813	171	86	51	43		28
19 底療法人 (注) 連結法人を除く。	31, 380	1, 924	1, 577	1, 400	2, 426	4, 413	4, 511

(注) 連結法人を除く。 Note:Excluding Consolidated corporation.

- 1 Agriculture, Forestry and Fisheries
- 2 Mining 3 Construction
- 4 Manufacture of textile mill products
- 5 Manufacture of chemical and allied products 6 Manufacture of iron, steel and metals

- 7 Machinery 8 Manufacture of food

- 9 Publishers and printing 10 Miscellaneous manufacturing industries 11 Wholesale trade
- 12 Retail trade
- 13 Food and lodiging 14 Finance and insurance 15 Real estate

- 16 Transportation, telecommunication industries in public interest
- 17 Services 18 Business cooperative 19 Medical corporation

法	人	数 Corpo	rations in profit						
2,000万円超	5,000万円超	1億円超	2億円超	5億円超	10億円超	合 計	₽		
Over 20 million yen	Over 50 million yen	Over 100 million yen	Over 200 million yen	Over 500 million yen	Over 1 billion yen	Total		Туре	
社	社	社	社	社	社	社			
Number 80, 714	Number 33, 486	Number 18, 186	Number 11, 713	Number 4, 243	Number 4, 397	Number 938, 611	亚战	27年度 172015	
84, 484	34, 770	18, 739	12, 514	4, 398	4, 764	969, 656		28 2016	
89, 100	37, 293	20, 778	13, 850	4, 965	5, 446	1, 005, 707		29 2017	
92, 943		22, 014	14, 661	5, 262	5, 500	1, 003, 707		30 2018	
96, 654	40, 461	22, 499	14, 447	5, 063	4, 943	1, 053, 004	令和		
93, 890	39, 581	21, 937	14, 321	5, 045	5, 054	1, 049, 735	12114	2 2020	
30, 030	00,001	21, 007	14, 021	0, 040	0, 004	1, 040, 700			
								資本金階級別> y capital range	
8, 222	2, 276	922	455	118	77	196, 645	100万円以下	Less than 1 million y	ren
1,060	232	80	47	5	2	28, 351	100万円超	More than 1 million y	yen
19, 568	4,611	1, 447	531	130	53	385, 950	200万円〃	2	
31, 447	11,835	5, 389	2, 465	586	288	259, 221	500万円〃	5	
12, 850	6,004	3, 109	1, 398	244	84	67, 140	1,000万円 "	10	
14, 809	9, 538	6, 097	3, 856	991	469	73, 510	2,000万円 "	20	
4, 795	3, 948	3, 517	3, 498	1, 383	926	26, 598	5,000万円〃	50	
92, 751	38, 444	20, 561	12, 250	3, 457	1, 899	1, 037, 415	1 億円以下計	Total for less than 100 mi	llion yen
953	924	1,020	1, 468	972	1,064	7,721	1億円超	Over 100 million ye	n
85	84	149	232	187	278	1, 108	5億円 "	500	
85	108	166	303	343	925	2, 163	10億円 "	1 billion yen	
5	7	26	48	50	318	519	50億円〃	5	
11	14	15	20	36	570	809	100億円〃	10	
1, 139	1, 137	1, 376	2, 071	1, 588	3, 155	12, 320	1 億円超計	Total for over 100 million	on yen
92, 007	37, 785	19, 858	11, 467	3, 027	1,529	1, 032, 725	(再掲) 1億円未満	(Re-grouped) Under 100 mi	illion yen
1, 883	1, 796	2, 079	2, 854	2,018	3, 525	17,010	(再掲) 1億円以上	(Re-grouped) More than 100	million yen
93, 890	39, 581	21, 937	14, 321	5, 045	5, 054	1, 049, 735	合 計	Total	
								業種別>	
000	976	150	0.0	1.4		10.000		y business type	₩ -
982	376	156	96	14	11	12, 088 1, 316		水産	業 1 業 2
238	135	66	46	13	16			設	- 1
19, 793		3, 713	1, 889	443	397	206, 027			
192	90	47 710	49 546	12	11	2, 170 11, 501		I I	業 4 業 5
1, 636 2, 248	892 1, 082	719 647	546	270 182	409 148	11, 501 17, 194			来 5 業 6
3, 484	1, 082	1, 177	448 1, 013	377	409	27, 161		z 偶 工 工	業 7
1, 104	1, 968	407	335	132	171	11, 212			業 8
597	269	185	141	47	50	7, 098		印刷	業 9
2, 418	1, 091	656	518	197	213	25, 207		の製造	業 10
9, 905		3, 304	2, 310	849	738	25, 207 85, 889		売	業 11
6, 342		1, 417	970	407	396	96, 379		売	業 12
1, 140		1, 417	89	26	27	23, 782	料理飲	食 旅 館	業 13
1, 311		434	419	180	439	20, 553		保険	業 14
12, 291	4, 246	2, 132	1, 241	416	355	152, 509		産	業 15
4, 336		1, 251	916	301	316	35, 551		信公益事	業 16
25, 873		5, 429	3, 295	1, 179	948	314, 098		ローム 亜 ザービース	業 17
93, 890	39, 581	21, 937	14, 321	5, 045	5, 054	1, 049, 735		Total	/N 11
23		5	14, 621	-	-	476		合) _内	18
4, 137		833	461	105	28	23, 378		\(\) Including	19

(7) 資本金階級別の同非別、青白別、組織区分別法人数

Number of corporations by capital range and by classification classification of family-/non-family corporation, by classification of blue/white return, by organization type

		法人数	同 非 区 分 Classification by family or non-family			青白区分 Classification by blue returns or white returns	
区 分 Type		区 人 级 Number of corporations	特定同族会社 Specific Family corporations	同族会社 Family corporations	非同族会社 Non-family corporations	青 色 Blue returns	白 色 White returns
<資本金階級別>		社	社	社	社	社	社
By capital range		Number	Number	Number	Number	Number	Number
100 万円以下	Less than 1 million yen	498, 453	_	472, 393	26, 060	491, 242	7, 211
100 万円超	Over 1 million yen	75, 635	_	73, 070	2, 565	74, 726	909
200 万円 "	2	1, 138, 951	-	1, 122, 386	16, 565	1, 129, 828	9, 123
500 万円 "	5	710, 143	-	685, 249	24, 894	706, 177	3, 966
1,000 万円 "	10	144, 930	1	135, 535	9, 394	144, 421	509
2,000 万円 "	20	150, 263	-	139, 221	11,042	149, 811	452
5,000 万円 "	50	52, 730	1	48, 818	3, 911	52, 574	156
1 億円 "	100	11, 270	2, 860	6, 661	1,749	11, 241	29
5 億円 "	500	1, 587	234	888	465	1, 585	2
10 億円 〃	Over 1 billion yen	2, 990	256	1, 755	979	2, 990	-
50 億円 "	5	733	30	390	313	732	1
100 億円 〃	10	1,052	29	496	527	1, 052	-
合 計	Total	2, 788, 737	3, 411	2, 686, 862	98, 464	2, 766, 379	22, 358

		; + * -	組 織 区 Type of organization			分	
区 分 Type		法 人 数 Number of corporations	株式会社 Joint stock company	合名会社 Unlimited partnership	合資会社 Limited partnership	合同会社 Limited liability company	その他 Other corporations
<資本金階級別>		社	社	社	社	社	社
By capital range		Number	Number	Number	Number	Number	Number
100 万円以下	Less than 1 million yen	498, 453	366, 088	2, 190	7, 585	98, 316	24, 274
100 万円超	Over 1 million yen	75, 635	62, 240	349	1, 574	9, 205	2, 267
200 万円 "	2	1, 138, 951	1, 108, 536	420	2, 258	19, 939	7, 798
500 万円 "	5	710, 143	684, 203	255	1,090	5, 496	19, 099
1,000 万円 "	10	144, 930	137, 396	66	245	311	6, 912
2,000 万円 "	20	150, 263	142, 237	59	188	294	7, 485
5,000 万円 "	50	52, 730	51, 071	12	23	221	1, 403
1 億円 "	100	11, 270	10, 682	1	3	81	503
5 億円 "	500	1, 587	1, 478	-	-	10	99
10 億円 "	Over 1 billion yen	2,990	2, 682	-	1	10	297
50 億円 "	5	733	636	-	_	2	95
100 億円 "	10	1,052	860	-	-	5	187
合 計	Total	2, 788, 737	2, 568, 109	3, 352	12, 967	133, 890	70, 419

(注) 連結法人を除く。 Note:Excluding Consolidated corporation

(8) 業種別、資本金階級別法人数

Numbers of corporations by business type and by capital range

	資本金階級 Capital range	500 万 Less than 5		500 万 Over 5 mil		1000 万 Over 10 mi		1 億 Over 100 m		10億 Over 1 bil		合 Tota	計 1
業種 Business	type	法人数 Corporations in operation	構成比 Component ratio	法人数 Corporations in operation	構成比 Component ratio	法人数 Corporations in operation	構成比 Component ratio	法人数 Corporations in operation	構成比 Component ratio	法人数 Corporations in operation	構成比 Component ratio	法人数 Corporations in operation	構成比 Component ratio
< H	業種別> By business type	社 Number	%										
1 農	林 水 産 業	25, 257	1. 5	5, 971	0.8	3, 172	0.9	78	0.6	5	0.1	34, 483	1. 2
2 鉱	業	1, 059	0. 1	1, 083	0.2	996	0.3	22	0.2	39	0.8	3, 199	0. 1
3 建	設 業	289, 152	16. 9	96, 153	13. 5	64, 096	18. 4	532	4. 1	190	4. 0	450, 123	16. 1
4 繊	維 工 業	3, 704	0.2	3, 826	0.5	1, 824	0. 5	50	0.4	23	0.5	9, 427	0.3
5 化	学 工 業	11, 415	0.7	10, 727	1.5	8, 100	2. 3	698	5. 4	386	8. 1	31, 326	1. 1
6 鉄	鋼金属工業	22, 413	1.3	16, 336	2.3	8, 096	2. 3	363	2.8	133	2.8	47, 341	1. 7
7 機	械 工 業	33, 772	2.0	24, 842	3. 5	14, 197	4. 1	945	7.4	483	10. 1	74, 239	2. 7
8 食	料品製造業	21, 664	1.3	12, 479	1.8	7, 414	2. 1	325	2. 5	139	2. 9	42, 021	1.5
9 出	版印刷業	13, 593	0.8	10, 825	1.5	4, 493	1.3	144	1.1	34	0.7	29, 089	1.0
10 そ	の他の製造業	43, 338	2. 5	26, 299	3. 7	11, 317	3. 3	407	3. 2	148	3. 1	81, 509	2. 9
11 卸	売業	99, 398	5.8	87, 776	12.4	42, 954	12. 3	1, 667	13. 0	418	8.8	232, 213	8. 3
12 小	売業	204, 707	11. 9	82, 770	11.7	23, 865	6. 9	505	3.9	203	4. 3	312, 050	11. 2
13 料 :	理飲食旅館業	95, 122	5. 6	25, 881	3.6	8, 827	2. 5	175	1.4	89	1.9	130, 094	4. 7
14 金	融保険業	32, 948	1.9	8, 896	1.3	5, 058	1.5	927	7.2	1,080	22. 6	48, 909	1.8
15 不	動 産 業	220, 676	12. 9	88, 755	12.5	35, 105	10. 1	943	7.3	248	5. 2	345, 727	12. 4
16 運車	輸通信公益事業	41,060	2. 4	29, 674	4.2	21, 994	6.3	1, 109	8.6	465	9. 7	94, 302	3. 4
17 サ	ー ビ ス 業	553, 761	32. 3	177, 850	25. 0	86, 415	24. 8	3, 967	30. 9	692	14. 5	822, 685	29. 5
合	計 Total	1, 713, 039	100.0	710, 143	100.0	347, 923	100.0	12, 857	100.0	4, 775	100.0	2, 788, 737	100. 0
18 内	企業組合	980	0. 1	169	0.0	139	0.0	1	0	-	-	1, 289	0.0
Including	医療法人	22, 859	1.3	16, 648	2. 3	14, 783	4. 2	462	3. 6	6	0.1	54, 758	2. 0

(注) 連結法人を除く。

 $Note: Excluding\ Consolidated\ corporation$

- 1 Agriculture, Forestry and Fisheries
- 2 Mining
- 3 Construction
- ${\small 4~Manufacture~of~textile~mill~products}\\$
- 5 Manufacture of chemical and allied products
- 6 Manufacture of iron, steel and metals
- 7 Machinery
- 8 Manufacture of food

- 9 Publishers and printing
- 10 Miscellaneous manufacturing industries
- 11 Wholesale trade
- 12 Retail trade
- 13 Food and lodiging
- 14 Finance and insurance
- 15 Real estate
- $16\ Transportation, telecommunication\ industries\ in\ public\ interest$
- $17 \; \mathrm{Services}$
- 18 Business cooperative
- 19 Medical corporation

5 相 続 税

統計表を見る方のために

1 利用上の注意

この章は、令和 2 年 1 月 1 日から 12 月 31 日までの間(以下、「令和 2 年中」という。)に相続が開始した被相続人から、相続、遺贈又は相続時精算課税に係る贈与により財産を取得した者の令和 3 年 10 月 31 日までの申告(申告期限が令和 3 年 11 月 1 日の者については、同日までに提出された申告書を含む。)又は処理(更正、決定等)による事績を、全数調査の方法で調査・集計したものである。ただし、「5-1 申告・課税状況」の「(4) 課税状況における申告又は処理の別」及び「(5) 加算税の状況」については、令和 2 年中に相続が開始した被相続人から、相続、遺贈又は相続時精算課税に係る贈与により財産を取得した者(同一被相続人から財産を取得した者全員の差引税額がない場合を除く。)について、令和 3 年 10 月 31 日までの申告(申告期限が令和 3 年 11 月 1 日の者については、同日までに提出された申告書を含む。)又は処理による課税事績を調査・集計し、また、令和元年以前に相続、遺贈又は相続時精算課税に係る贈与により財産を取得した者についての申告又は処理による課税事績についても調査・集計している。

2 用語の説明(令和2年分)

この章における用語の意義は、次のとおりである。

- (1) 相 続 時 精 算 課 税 相続時精算課税適用者に特定贈与者である被相続人から相続時精算課税に係る贈与によって取得 適 用 財 産 価 額 した財産がある場合、相続税の課税価格に加算されるその贈与された財産の価額をいう。
- (2) 暦 年 課 税 分 相続人等に相続開始前3年以内に被相続人から暦年課税に係る贈与によって取得した財産がある 贈 与 財 産 価 額 場合、相続税の課税価格に加算されるその贈与された財産の価額をいう。
- (3) 2 割 加 算 額 相続人等の中に被相続人の一親等の血族及び配偶者以外の者等一定の者がいる場合、その相続人 等の相続税額に加算されるその相続税額の20%に相当する金額をいう。
- (4) 農地等納税猶予税額 相続人が農地等を相続して継続して農業を営む場合に、相続税額から農業投資価格に基づき計算された相続税額を差引いた残額の相続税の納税が猶予され、その猶予される金額をいう(措置法第70条の6)。
- (5) 株式等納税猶予税額 中小企業における経営の承継の円滑化に関する法律の認定を都道府県知事から受ける非上場会社の後継者である相続人等(経営承継相続人等)が、被相続人から当該非上場会社の株式等を相続等により一定期間内に取得をし、その会社を経営していく場合には、経営承継相続人等が納付すべき相続税のうち、その株式等(一定の部分に限る。)に係る課税価格の80%に対応する相続税の納税が猶予され、その猶予される金額をいう(措置法第70条の7の2)。
- 中小企業における経営の承継の円滑化に関する法律の認定を都道府県知事から受ける非上場会社 特 例 株 式 垒 (6) 納 税 猶 子 税 の後継者である相続人等(特例経営承継相続人等)が、被相続人から非上場株式会社の株式等を相 続等により取得をし、その会社を経営していく場合には、特例経営承継相続人等が納付すべき相続 税のうち、その株式等に係る課税価格に対応する相続税の納税が猶予され、その猶予される金額を いう(措置法第70条の7の6)。
- (7) 山 林 納 税 猶 予 税 額 相続人等が、相続等により、市町村長等の認定を受けた一定の要件を満たす森林経営計画の区域内にある山林を被相続人から取得し、自ら山林経営を行う場合に、その相続人等が納付すべき相続税のうち、その山林に係る課税価格の80%に対応する相続税の納税が猶予され、その猶予される金額をいう(措置法第70条の6の6)。
- (8) 医療法人特分 相続人等が、相続等により、医療法人の持分を被相続人から取得し、その医療法人が相続税の申納税猶予税額 告期限において認定医療法人である場合に、その相続人等が納付すべき相続税のうち、その医療法人の持分に係る課税価格に対応する相続税の納税が猶予され、その猶予される金額をいう(措置法第70条の7の12)。
- (9) 美術品納税猶予税額 寄託先美術館の設置者と特定美術品の寄託契約を締結し、認定保存活用計画に基づきその特定美術品をその寄託先美術館の設置者に寄託していた被相続人から相続等によりその特定美術品を取得した一定の相続人(寄託相続人)が、その特定美術品の寄託先美術館の設置者へ寄託を継続する場合には、その寄託相続人が納付すべき相続税の額のうち、その特定美術品に係る課税価格の80%に対応する相続税の納税が猶予され、その猶予される金額をいう(措置法第70条の6の7)。
- (10) 事 業 用 資 産 中小企業における経営の承継の円滑化に関する法律の認定を都道府県知事から受ける後継者であ 納 税 猶 予 税 額 る相続人又は受遺者(特例事業相続人等)が青色申告(租税特別措置法第25条の2第3項の規定に 係るものに限る。)に係る事業(不動産貸付業等を除く。)を行っていた被相続人からその事業に 係る特定事業用財産の全てを相続等により取得をし、その事業を営んでいく場合には、特例事業相 続人等が納付すべき相続税のうち、特例事業用資産に係る課税価格に対応する相続税の納税が猶予され、その猶予される金額をいう(措置法第70条の6の10)。

3 相続税の税率等(令和2年分)

法定が		続分に 取得金額		3,000万円 以下	5,000万円 以下	1 億円 以下	2 億円 以下	3 億円 以下	6 億円 以下	6 億円 超
1	锐	率	10%	15%	20%	30%	40%	45%	50%	55%
1	空	涂 額	_	50万円	200万円	700万円	1,700万円	2,700万円	4,200万円	7,200万円

(使用方法) 法定相続分に応ずる取得金額×税率-控除額=相続税の総額の基となる税額

4 相続税の主な諸控除

(1) 遺産に係る基礎控除

3,000万円と600万円に法定相続人数を乗じて算出した金額との合計額が控除される。

(2) 税 額 控 除

相続税額から控除される金額で、次の種類がある。

イ 暦 年 課 税 分 贈 与 税 額 控 除 暦年課税分贈与財産価額がある場合、その贈与を受けた財産に対し課税された贈与税の税額に 相当する金額が相続税額から控除される。

ロ配偶者の税額軽減

配偶者の租税負担を軽減するためのもので、課税価格の合計額の配偶者の法定相続分相当額(その金額より1億6,000万円の方が大きい場合は1億6,000万円)と配偶者の課税価格(実際取得額)とのうち、いずれか少ない金額に対応する税額が、配偶者の相続税額から控除される。ただし、この軽減の対象となる財産には、相続税の納税義務者により仮装又は隠蔽されていた財産は含まれない。

ハ未成年者控除

未成年者の租税負担を軽減するためのもので、相続人が満20歳未満の法定相続人である場合、 10万円にその相続人が満20歳になるまでの年数を乗じて計算した金額が相続税額から控除される。

二 障 害 者 控 除

障害者の租税負担を軽減するためのもので、相続人が障害者でかつ法定相続人である場合、10万円(特別障害者の場合には20万円)にその障害者が満85歳になるまでの年数を乗じて計算した金額が、相続税額から控除される。

ホ 相 次 相 続 控 除

被相続人が、今回の相続開始前10年以内に開始した相続により相続税を納付している場合に、 前回算出された相続税額に一定の割合を乗じて算出された金額が、相続税額から控除される。

(3) 相続時精算課税分贈 与税 額 控 除

相続時精算課税適用財産がある場合、その贈与を受けた財産に対し課税された贈与税の税額に相当する金額が相続税額から控除される。

(4) 医療法人持分 税 額 控 除 相続等により、医療法人の持分を被相続人から取得した場合に、その医療法人が相続開始の時において認定医療法人であり、かつ、相続人等が相続開始の時から相続税の申告期限までの間に、認定医療法人の持分の全部又は一部を放棄したときは、放棄した持分に相当する相続税額がその相続人等の相続税額から控除される(措置法第70条の7の13)。

5 Inheritance Tax

For the people who use the statistical tables

1 Notes on use

This section shows the taxation statistics for persons who acquire property from ancestors through inheritance, bequest or gifts under the taxation system for settlement at time of inheritance for which the said inheritances commenced during 2020 based upon returns filed or cases processed through October 31, 2021 (if declaration was due on November 1, 2021, declarations submitted by this due date are included) by complete survey.

However, the tables of "(4) Statistics of filing returns or cases processed of Statistics of taxation" and "(5) Statistics of additional tax" in "5-1 Statistics of filing returns and Statistics of Taxation" were shows the taxation statistics for persons who acquire property from ancestors through inheritance, bequest or gifts under the taxation system for settlement at time of inheritance for which the said inheritances commenced during 2020 (excluding cases when all persons acquiring property from the same ancestors have no taxation balance) based upon returns filed or cases processed through October 31, 2021 (if declaration was due on November 1, 2021, declarations submitted by this due date are included) and also shows the taxation statistics for persons who acquire property from ancestors through inheritance, bequest or gifts under the taxation system for settlement at time of inheritance for which the said inheritances commenced before 2019 based upon returns filed or cases processed.

2 Terminology (for 2020)

The following terms in this section mean as follows.

(1) Donated property value (taxation system for settlement at the time of inheritance)

The value of donated property added to the taxable value of inheritance tax when property was donated to heirs by the bequeathing party under the taxation system for settlement at the time of inheritance.

(2) Donated property value (calendar-year taxation)

The value of donated property added to the taxable value of inheritance tax when property was donated to heirs by the bequeathing party within three years before the start of inheritance.

(3) 20% additional tax

When an heir other than a blood relative of first degree kinship or a spouse is included among heirs, an amount equal to 20% of the inheritance tax of the heir is added to the amount.

(4) Tax Payment Postponement Amounts for Farmlands, etc.

Refers to the amounts for which payments are postponed in cases when heirs inherit farmlands, etc. and continue to engage in farming, and payment is postponed for the amounts of the inheritance tax remaining after deductions from the inheritance tax of the amounts of inheritance tax calculated on the basis of the value of the farmland upon agricultural investment (Special Taxation Measure Law Sec. 70.6).

(5) Deferred tax amount on stocks, etc

In the event that heirs, etc. who are the successors of an unlisted company that obtains approval from prefectural governors under the Act on Facilitation of Succession of Management of Small and Medium Sized Enterprises (heirs or devisees succeeding to business) acquire stocks, etc. of the relevant unlisted company from the decedent through inheritance or bequest. in a certain period of time and continue to manage the company, payment of the inheritance tax that corresponds to 80% of the taxable price of the stocks, etc. (limited to a certain part), which is a part of the inheritance tax that the heirs or the devisees succeeding to business shall pay, will be deferred. This term refers to the amount of inheritance tax to be deferred (Special Taxation Measure Law Sec. 70. 7. 2).

(6) Special deferred tax amount of stocks, etc.

In the event that heirs who are the successors of an unlisted company that obtains approval from prefectural governors under the Act on Facilitation of Succession of Management of Small and Medium Sized Enterprises (special heirs or devisees succeeding to business) acquire stocks, etc. of the relevant unlisted company from the decedent through inheritance or bequest and continue to manage the company, payment of the inheritance tax that corresponds to the taxable price of the relevant stocks, etc., which is a part of the inheritance tax that the special heirs or devisees succeeding to business shall pay, will be deferred. This term refers to the amount of inheritance tax to be deferred (Special Taxation Measure Law Sec. 70. 7. 6).

(7) Tax Payment Postponement Amount for Mountains and Forests

Refers to a tax amount which is equivalent to 80 percent of inheritance tax on mountains and forests imposed on an heir, etc. and of which the payment may be postponed when the heir, etc. acquires the mountains and forests from an inheritee through inheritance and manages the forest operations him/herself and such mountains and forests are located within forest management planning areas which fulfill certain requirements and are approved by the head of the municipal government(Special Taxation Measure Law Sec. 70.6.6).

(8) Tax Payment Postponement Amount for Interests in Medical Corporations

Refers to the amount for which payment is postponed in cases when heirs, etc. acquire interests in medical corporations from ancestors through inheritance, etc., and the medical corporations are authorized medical corporations as of the due date of inheritance tax declaration, and payment is postponed for the inheritance tax corresponding to the taxable amount pertaining to interests in the medical corporations among the inheritance tax required to be paid by the heirs, etc(Special Taxation Measure Law Sec.70.7.12).

(9) Deferred tax amount on artworks

In the event that certain heirs (heirs to bailments) acquire the specific artworks through inheritance, etc. from the decedent who made a bailment contract of the artworks with an art museum's establisher and made a bailment of the artworks to the establisher based on the certified preservation and utilization plan, and continue making a bailment of the artworks to the establisher, payment of the inheritance tax that corresponds to 80% of the taxable price of the artworks out of the inheritance tax that the heirs shall pay will be deferred. This term refers to the amount of inheritance tax to be deferred (Special Taxation Measure Law Sec. 70. 6. 7).

(10) Deferred tax amount on business assets

In the event that heirs, etc. who are the successors of a business that obtains approval from prefectural governors for application to the Act on Facilitation of Succession of Management of Small and Medium Sized Enterprises (heirs, etc. to business in special provisions) acquire all of the specified assets associated with the business (excluding real property lending business) through inheritance or legacy from the decedent who ran the business and filed blue returns for it (limited to the cases prescribed by Article 25-2 Paragraph 3 of the Act on Special Measures Concerning Taxation), and run the business, payment of the inheritance tax that corresponds to the taxable price of the specified business assets out of the inheritance tax that the heirs, etc. to business assets in special provisions shall pay will be deferred. This term refers to the amount of inheritance tax to be deferred(Special Taxation Measure Law Sec. 70. 6. 10).

3 Tax rate of inheritance tax, etc. (for 2020)

Value of properties acquired according to legal portion of legacy	Less than 10 million yen	Less than 30 million yen	Less than 50 million yen	Less than 100 million yen	Less than 200 million yen	Less than 300 million yen	Less than 600 million yen	Over 600 million yen
Tax rate	10%	15%	20%	30%	40%	45%	50%	55%
	Million yen	Million yen	Million yen	Million yen	Million yen	Million yen	Million yen	Million yen
Amount of deduction	-	0. 5	2.0	7. 0	17. 0	27.0	42. 0	72. 0

(Method of use)

Value of properties acquired according to legal portion of legacy \times Tax Rate — Amount of deduction

4 Major deductions for inheritance tax

(1) Basic exemption for bequest

Total amount of 30 million yen plus 6 million yen multiplied by the number of legal heirs is exempted.

(2) Tax credit

This is the amount which is deducted from the amount of inheritance tax. There are the following types of tax credit.

(a) Gift tax credit (calendar-year taxation) In cases of donated property value (calendar-year taxation), the amount of gift tax levied on the donated property is deducted from the amount of inheritance tax.

(b) Reduction of inheritance tax for spouse

In order to reduce tax burdens of spouses, the amount of tax corresponding to the smaller of the following taxable values is deducted from the amount of inheritance tax of a spouse: the taxable value corresponding to the legal portion of legacy of the spouse (the maximum is limited to 160 million yen) or the taxable value (the value actually acquired) of the spouse.

However, the properties subject to this reduction do not include properties disguised or hidden by taxpayers.

(c) Tax credit for minor

This is for the purpose of reducing tax burdens of minors. When a legal heir is under 20 years of age, 100,000 yen multiplied by the number of years before the age of the heir reaches 20 is deducted from the amount of inheritance tax.

(d) Tax credit for handicapped person

This is for the purpose of reducing tax burdens of handicapped persons. When an heir is a handicapped person and legal heir, 100,000 yen (200,000 yen in the case of heavily handicapped person) multiplied by the number of years before the age of the heir reaches 85 is deducted from the amount of inheritance tax.

(e) Successive inheritance tax credit

When an heir has been paying the inheritance tax by the preceding inheritance which started within ten years before the current inheritance starts, a certain percentage of the amount of former inheritance tax is deducted from the amount of current inheritance tax.

(3) Amount of deduction of gift tax (taxation system for settlement at the time of inheritance)

In cases of donated property value (taxation system for settlement at time of inheritance), the amount of gift tax levied on the donated property is deducted from the amount of inheritance tax.

(4) Amount of tax credit for interests in medical corporations

On the acquisition of interests in medical corporations from ancestors through inheritance, etc., when the medical corporations are authorized medical corporations at the commencement of inheritance, and heirs, etc. renounce part or all of the interest in the authorized medical corporations during the period from the commencement of inheritance until the due date of inheritance tax declaration, the amount of inheritance tax equivalent to the interest renounced is deducted from the amount of inheritance tax to be paid by the heirs, etc(Special Taxation Measure Law Sec.70.7.13).

5 - 1申告・課税状況 Statistics of filing returns and Statistics of Taxation

申告·課税状況 (1)

Statistics of filing returns and Statistics of Taxation

_							d Dutilistics of Taxation						1
				Þ	Κ		分	s	申告 Statistics of	状況 iling returns	課 税 Statistics		
						Туре			人の数 r of heirs	金 額 Amount of money	相続人の数 Number of heirs	金 額 Amount of money	調
								rumber	, V	百万円	A A	百万円	1
								41	Person	Million yen	Person	Million ven	
取		得	財	産	価	額	Value of properties acquired	外 Excluding	371, 323	外 Excluding 2 19, 363, 813	外 Excluding 1 306, 149	外 Excluding 2	
相適		売 ほ	時 料 財	青 算 産	課価	税額	Donated property value (taxation system for settlement at the time of inheritance)		8, 837	228, 869	8, 004	218, 521	
債		務	担	te E	除	額	Amount of deduction of liabilities		219, 502	1, 677, 302	179, 975	1, 382, 627	
暦	年	課稅	分月	曽 与 貝	才産佃	額	Donated property value (calendar- year taxation)		41,578	150, 402	37, 966	140, 556	
課		7	脱	価		格	Taxable amount		371, 646	18, 065, 782	307, 333	16, 410, 575	
in he	1	相(続	算	出	税	額	Calculated amount of tax		322, 569	2, 746, 561	306, 256		
inheritance tax		税	2	割力		額	20% additional tax	実	43, 787	55, 480	43, 421 実 206, 256	55, 394	
De ta	•	額		Ē	Ť		Total	Actual	322, 569	2, 802, 041	Actual 306, 256	2, 750, 054	
"		(分贈与		Gift tax (calendar-year taxation)		10, 186	12, 438	9, 700		
			配士	// ►		者	Spouse		51, 371	541, 936	42, 416		
Tax		税如	未	成。	年	者	Minors		2, 721	1,073	1, 881	817	
Tax credit		額之控	障相	次	与 相	者続	Handicapped persons Successive inheritance		13, 973	18, 778 43, 027	8, 492	13, 995 30, 037	
#		除	外	区国	税	額	Foreign tax		12, 099 50	43, 027	9, 959		
			/r	_	17C ====================================	帜	Total	実 Actual	85, 686	621, 710	±		
差		į	31	税		額	Amount of tax after deduction			/	264, 886	2, 195, 064	Su
相贈	結		· 精 锐 客		課 税 除	分額	Amount of deduction of gift tax (taxation system for settlement at time of inheritance)				2, 089	15, 253	
医	療	法人	、持分	分税省	頁控 附	※額	Amount of tax credit for interests in medical corporations				8	622	
		/]	`	計	+		Subtotal				264, 548	2, 179, 189	
農	地	等	納利	治 猶	予 税	額	Amount for tax payment postponed for agricultural land				1, 363	45, 667	
株	式	等	納利	治 猶	予 税	額	Amount for tax payment postponed for equity				33	637	
特	例	株式	等級	内税 獲	善予 稅	額	Amount of tax payment postponed for special equity				426	40, 985	
Щ	材	、納	税	猶	予 税	額	Amount for tax payment postponed for mountains and forests		/		-	-	
医	療	法人	持分	納税	猶予移	 額	Amount for tax payment postponed for interests in medical corporations				10	353	
美	術	品	納利	治 猶	予 税	額	Deferred tax amount on artworks				-	-	
事	業	用	資產	歪 猶	予 税	額	Deferred tax amount on business assets	/			-	-	
inheritance tax	Amount	申告納	納	付	税	額	Amount of tax payment				264, 211	2, 092, 818	1
nce tax	of self-	税額	還	付	税	額	Amount of refund				564	1, 220	
災に	害	減	免 る 夕		第 4 税	条 額	Amount of exemption of tax by "Disaster Exemption Act to Sec. 4 "	<u>/</u>			-	-	
遺	産	12 1	系る	基礎	控除	額	Amount of basic exemption for bequest		153, 023	7, 140, 348	120, 372	5, 581, 068	
								-					-

「申告状況」は、令和2年中に相続 が開始した被相続人から、相続、遺贈 又は相続時精算課税に係る贈与により 又は旧板時再見球税に係る贈与により 財産を取得した者について、令和3年 10月31日までの申告(申告期限が令和 3年11月1日の者については、同日ま でに提出された申告書を含む。)又は 処理(更正、決定等)による事績を 「申告書、決議書等」に基づいて作成

「申告書、決議書等」に基づいて作成した。 「課税状況」は、令和2年中に相続が開始した被相続人から、相続、遺贈 又は相続時精算課税に係る贈与により 財産を取得した者(同一被相続人から 財産を取得した者全員の差引税額がない場合を除く。)について、令和3年 10月31日までの申告(申告期限が合用ま 3年11月1日の者については、同日までに提出された申告書を含む。)又は 処理 (更正、決定等) による事績を 「申告書、決議書等」に基づいて作成

した。 「遺産に係る基礎控除額」欄の人員は、 (注) 1

- 被相続人の数である。 外書は、災害減免法第6条の適用を受け 2 た人員及び被害を受けた部分の価額を示す。 「相続人の数」欄の「実」は、実人員を
- 示す。

ubject of survey, etc.:

This table for statistics of filing returns is prepared based on "Returns, resolutions, etc." which describe the returns filed or cases processed (corrections or determinations, etc.) through October 31, 2021 (if declaration was due on November 1, 2021, declarations submitted by this due date are included) with respect to persons who acquire property from ancestors through inheritance, bequest or gifts under the taxation system for settlement at the time of inheritance for which the said inheritances commenced during 2020.

This table for statistics of taxation is prepared based on "Returns, resolutions, etc." which describe the returns filed or cases processed (corrections or determinations, etc.) through October 31, 2021 (if declaration was due on November 1, 2021, declarations submitted by this due date are included) with respect to persons who acquire property from ancestors through inheritance, bequest or gifts under the taxation system for settlement at the time of inheritance for which the said inheritances commenced during 2020 (excluding cases when all persons acquiring property from the same ancestors have no taxation balance).

Note: 1 The number of persons in the column "Amount of basic deduction for bequest" represents the number of ancestors

- 2 "Excluding" shows number of taxpayer who applied for "Disaster Exemption Act to Sec. 6" and the amount of a part of the damage of "Disaster Exemption Act to Sec. 6".
- 3 "Actual" in the column of "Number of heirs"

(2) 課税状況の累年比較

Yearly comparison of statistics of taxation

		o mp eer	ison or statistics or									
					申告状況					課税状況		
				S	tatistics of filing retur	ns				Statistics of taxation		
区	Type	分	課 税 Taxable	価 格 amount	相続税額	税額控除	被相続人の数	課 税 Taxable	価 格 amount	相続税額	税額控除	被相続人の数
			相続人の数 Number of heirs	金 額 Amount of money	Amount of inheritance tax	Amount of tax credit	Number of ancestors	相続人の数 Number of heirs	金 額 Amount of money	Amount of inheritance tax	Amount of tax credit	Number of ancestors
			人 Person	百万円 Million yen	百万円 Million yen		人 Person	人 Person	百万円 Million yen	百万円 Million yen	百万円 Million yen	人 Person
平成 2	27 年分	2015	331, 666		2, 481, 058			272, 714	14, 571, 365	2, 431, 078		
2	28	2016	338, 424	16, 388, 984	2, 512, 720	591, 719	136, 891	277, 857	14, 802, 087	2, 464, 836	533, 731	105, 880
2	29	2017	352, 957	17, 240, 544	2, 674, 157	603, 261	143, 881	290, 500	15, 599, 946	2, 625, 677	541, 882	111, 728
3	30	2018	365, 440	17, 986, 447	2, 873, 775	680, 540	149, 481	300, 241	16, 263, 978	2, 802, 714	596, 123	116, 341
令和力	元	2019	359, 038	17, 455, 260	2, 740, 182	624, 485	147, 801	295, 214	15, 802, 098	2, 690, 151	560, 200	115, 267
:	2	2020	371, 646	18, 065, 782	2, 802, 041	621, 710	153, 023	307, 333	16, 410, 575	2, 750, 054	554, 989	120, 372

		納 付 Amount of	税 額 tax payment	還 付 Amount	税 額 of refund
⊠ Type	分	相続人の数 Number of heirs	金 額 Amount of money	相続人の数 Number of heirs	金 額 Amount of money
		人 Person	百万円 Million yen	人 Person	百万円 Million yen
平成 27 年分	2015	233, 255	1, 811, 572	573	1, 271
28	2016	238, 287	1, 867, 946	574	1, 342
29	2017	249, 191	2, 014, 106	622	1, 317
30	2018	258, 236	2, 110, 397	638	1, 891
令和元	2019	254, 207	1, 975, 873	643	2, 296
2	2020	264, 211	2, 092, 818	564	1, 220

(注) この表は、「(1) 申告・課税状況」を累年比較したものである。

Note: This table shows yearly comparison of "(1) Statistics of filing returns and Statistics of Taxation".

(3) 国税局別の課税状況

Statistics of taxation by Regional Taxation Bureaus

	es of taxation by itegional	Tunation Barcado									
	項目		申告状況			課税状況					
	Subject	S	tatistics of filing retur	ns		Statistics of taxation		納付	税額	還付	税 額
		課税	価 格		課税	価 格		Amount of t	ax payment	Amount	of refund
		Taxable	amount	被相続人の数	Taxable	amount	被相続人の数				
国税局		相続人の数	金 額	Number of ancestors	相続人の数	金 額	Number of ancestors	相続人の数	金 額	相続人の数	金 額
Regional Tax	ation Bureau	Number of heirs	Amount of money		Number of heirs	Amount of money		Number of heirs	Amount of money	Number of heirs	Amount of money
		人	百万円	人	人	百万円	人	人	百万円	人	百万円
		Person	Million yen	Person	Person	Million yen	Person	Person	Million yen	Person	Million yen
札帳	Sapporo	8, 374	374, 679	3, 433	7, 297	340, 848	2, 858	6, 269	36, 692	10	15
仙 台	i Sendai	14, 986	649, 770	6, 234	12, 911	586, 568	5, 117	11,068	54, 635	41	46
関東信越	Kanto Shinetsu	49, 838	2, 248, 924	20, 417	41, 743	2, 033, 829	16, 314	35, 790	221, 569	52	122
東京	Tokyo	122, 237	6, 598, 404	51, 734	95, 805	5, 980, 539	38, 258	83, 114	901, 166	160	415
金 沥	Kanazawa	7, 956	332, 205	3, 194	6, 963	303, 490	2, 692	5, 855	28, 120	9	12
名古屋	Nagoya Nagoya	55, 944	2, 526, 757	22, 086	46, 981	2, 301, 780	17, 782	39, 958	265, 385	73	104
大 阪	ζ Osaka	58, 870	2, 992, 763	24, 210	49, 647	2, 738, 342	19, 470	42,670	368, 292	100	291
広 島	Hiroshima	18, 080	783, 801	7, 596	15, 598	711, 641	6, 300	13, 351	69, 056	35	57
高 松	\ Takamatsu	9, 960	433, 041	4, 168	8, 660	393, 988	3, 480	7, 387	37, 888	13	25
福岡	Fukuoka	13, 278	603, 022	5, 434	11, 324	545, 643	4, 413	9, 777	63, 561	26	47
熊本	Kumamoto	8, 844	370, 890	3, 523	7, 544	332, 620	2, 861	6, 470	30, 920	25	55
沖 絹	Okinawa	3, 279	151, 527	994	2,860	141, 288	827	2, 502	15, 534	20	30
合 함	Total	371, 646	18, 065, 782	153, 023	307, 333	16, 410, 575	120, 372	264, 211	2, 092, 818	564	1, 220

(注) この表は、「(1) 申告・課税状況」を国税局別に示したものである。 Note: This table shows "(1) Statistics of filing returns and Statistics of Taxation" by Regional Taxation Bureaus.

(4) 課税状況における申告又は処理の別

Statistics of filing returns or cases processed of Statistics of taxation

			区				謂		価amount	格	納	付 nount of t	税 av navm	額	加加	売人の数
				Туре	93		相続	人の数	金	額	相続人		金	額	-1	of ancestors
								er of heirs		of money	Number			nt of money		
								人		百万円		人		百万円		人
								Person	I	Million yen		Person		Million yen		Person
			申	告	額	Self-assessment amount		307, 425	16,	393, 707	2	64, 455	2	2, 091, 460		120, 372
For the	本		修正申告	によ		Amount increased by amended returns		3, 335		28, 946		5, 304		5, 441		2, 653
curre	年〈)	更正に	よる		Amount increased by correction		1		7		3		2		1
For the current year	分		更正等に	よよる	5減差額	Amount reduced by correction, etc.		1, 357		12, 085		2, 054		△ 4, 085		1, 059
		(決	定	額	Amount determined		-		-		-		-		-
				計			実 Actual	307, 333	16,	410, 575	実 2 Actual	64, 211	2	2, 092, 818	実 Actual	120, 372
_		(申	告	額	Self-assessment amount		13, 769		744, 179		12, 287		111, 464		5, 938
For the preceding years	過		修正申告	によ		Amount increased by amended returns		15, 496		194, 997		21, 047		45, 467		9, 691
precec	年	, 	更正に。	よる		Amount increased by correction		45		11,504		67		5, 840		35
ling ye	分		更正等に	よよる	5減差額	Amount reduced by correction, etc.		8, 226	Δ	113, 060		10, 901	2	△ 32, 912		5, 222
ars		(決	定	額	Amount determined		28		2,309		28		436		18
				計			実 Actual	37, 085		839, 928	実 Actual	43, 560		130, 296	実 Actual	18, 408
		(申	告	額	Self-assessment amount		321, 194	17,	137, 904	2	76, 742	2	2, 202, 924		126, 310
Gr	合		修正申告	によ		Amount increased by amended returns		18, 831		223, 925		26, 351		50, 908		12, 344
Grand Total	計) \	更正に。	よる		Amount increased by correction		46		11, 511		70		5, 843		36
tal	ĀΙ		更正等に	こよる		Amount reduced by correction, etc.		9, 583	Δ	125, 145		12, 955	2	△ 36, 996		6, 281
		(決	定	額	Amount determined		28		2, 309		28		436	١.	18
-11-	杏针组		「木年公	計	A T	Total E中に相続が開始	実 Actual	344, 418		250, 503	実 3 Actual け相続時料	07, 771		2, 223, 114	Actual	138, 780

調査対象等:

「本年分」は、令和2年中に相続が開始した被相続人から、相続、遺贈又は相続時精算課税に係る贈与により財産を取得した者(同一被相続人から財産を取得した者全員の差引税額がない場合を除く。)について、令和3年10月31日までの申告(申告期限が令和3年11月1日の者については、同日までに提出された申告書を含む。)又は処理(更正、決定等)による課税事績を、「申告書、決議書等」に基づいて作成した。

「過年分」は、平成31年1月1日から令和元年12月31日までに相続、遺贈又は相続時精算課税に係る贈与により財産を取得した者(同一被相続人から財産を取得した者全員の差引税額がない場合を除く。)について、令和2年11月1日から令和3年6月30日までの間の申告又は処理(更正、決定等)による課税事績を、平成30年以前に相続、遺贈又は相続時精算課税に係る贈与により財産を取得した者(同一被相続人から財産を取得した者全員の差引税額がない場合を除く。)について、令和2年7月1日から令和3年6月30日までの間の申告又は処理(更正、決定等)による課税事績を、「申告書、決議書等」に基づいて作成した

で作成した。 (注) 「相続人の数」及び「被相続人の数」欄の「実」は、実人員を示す。

Subject of survey, etc.:

Regarding "for the current year," with respect to those who acquire property from ancestors through inheritance, bequest or gifts under the taxation system for settlement at the time of inheritance for which the said inheritances commenced during 2020 (excluding cases when all persons acquiring property from the same ancestors have no taxation balance) based upon returns filed or cases processed through October 31, 2021 (if declaration was due on November 1, 2021, declarations submitted by this due date are included), is shown based on "Returns, resolutions, etc."

Regarding "for the preceding years," with respect to persons who acquired property through inheritance, bequest or gifts under the taxation system for settlement at time of inheritance during 2019 (excluding cases when all persons acquiring property from the same ancestors have no taxation balance), taxation statistics by returns filed or cases processed (corrections or determinations, etc.) made between November 1, 2020 and June 30, 2021, and with respect to persons who acquired property through inheritance, bequest or gifts under the taxation system for settlement at time of inheritance before 2018 (excluding cases when all persons acquiring property from the same ancestors have no taxation balance), taxation statistics by returns filed or cases processed (corrections or determinations, etc.) made between July 1, 2020, and June 30, 2021, are prepared based on "Returns, resolutions, etc."

Note: "Actual" in the column of "Number of heirs" and "Number of ancestors" mean actual number.

(5) 加算税の状況

Statistics of additional tax

	Diamsi	ics of additional tax									
			過少申告	上 加 算 税	無申告	加 算 税	重 加	算 税			
		区 分	Additional tax for	understatement	Additional tax i	for failure to file	Additional tax	for fraud case			
		Type	相続人の数	金 額	相続人の数	金 額	相続人の数	金 額			
			Number of heirs	Amount of money	Number of heirs	Amount of money	Number of heirs	Amount of money			
			人	百万円	人	百万円	人	百万円			
			Person	Million yen	Person	Million yen	Person	Million yen			
本 :	年	分 For the current year	45	4	978	101	1	3			
過 4	年 分 For the preceding years		10, 563 3, 3		3, 889	1, 198	919	2, 227			
合		計 Total	10, 608	3, 347	4, 867	1, 299	920	2, 230			

調査対象等: 「(4) 課税状況における申告又は処理の別」と同じである。

Subject of survey, etc.: The subjects are the same as in "(4) Statistics of filing returns or cases processed of Statistics of taxation".

5 - 2課税価格階級別

Breakdown of Taxable amount class

(1) 人員、課税価格、税額

Number of persons, Taxable amount, and Amount of tax

					告状况 of filing returns						
課 税 価 ;	烙階級	被相続人 の数	課税価格	うち相続時精算課 税適用財産価額 Donated property	うち暦年課税分 贈与財産価額	納付税額	法定相続人 の数				
Taxable am	ount class	Number of ancestors	Taxable amount	value (taxation system for settlement at the time of inheritance) included in taxable value	Donated property value (calendar-year taxation) included in taxable value	Amount of tax payment	Number of legal heirs				
		人	百万円	百万円	百万円	百万円	人				
5 千万円以下	Less than 50 million yen	Person 32, 971	Million yen 1, 265, 375	Million yen 19, 389	Million yen 8, 219	Million yen 8, 784	Person 78, 568				
5 千万円 超	Over 50 million yen	32, 971 1, 265, 375 19, 389 8, 219 8, 784 70, 641 4, 977, 314 54, 858 39, 666 157, 290									
1 億 円 "	100	70, 641 4, 977, 314 54, 858 39, 666 157, 290 193 33, 144 4, 506, 762 44, 899 36, 811 362, 006 100									
2 億 円 "	200	8, 049	1, 939, 596	20, 707	17,060	258, 985	25, 574				
3 億 円 "	300	4,841	1, 830, 034	27, 039	17, 257	332, 357	15, 758				
5 億 円 "	500	1,538	898, 945	12, 980	7,013	200, 429	5, 064				
7 億 円 "	700	860	710, 568	12, 207	5, 115	176, 873	2, 933				
10 億 円 "	1 billion yen	747	992, 980	20, 691	5, 542	282, 480	2, 572				
20 億 円 "	2	144	341, 990	3, 900	2, 749	110, 045	500				
30 億 円 "	3	52 195, 993 4, 012 586 65, 122 173									
50 億 円 "	5	13	77, 312	522	929	29, 564	56				
70 億 円 "	7	5	38, 745	88	105	10, 371	19				
100 億 円 "	10	18 283, 826 5, 955 9, 377 97, 154 60									
合 計	Total	153, 023	18, 059, 440	227, 247	150, 429	2, 091, 460	424, 943				

				税 状 況 cs of taxation							
課税価格階級	被相続人 の数	課税価格	うち相続時精算課 税適用財産価額 Donated property	うち暦年課税分 贈与財産価額	納付税額	法定相続人 の数					
Taxable amount class	Number of ancestors	Taxable amount	value (taxation system for	Donated property value (calendar-year taxation) included in taxable value	Amount of tax payment	Number of legal heirs					
	人	百万円	百万円	百万円	百万円	人					
5 7 T T N T 1 T 1 T 1 T 1 T 1 T 1 T 1 T 1 T	Person	Million yen	Million yen	Million yen	Million yen	Person					
5 千万円以下 Less than 50 million yen	11,774 523,292 11,801 3,284 8,784 20,8										
5 千万円 超 Over 50 million yen	,	4, 355, 350 4, 244, 182	52, 425 44, 516	35, 974 36, 056	157, 290 362, 006	161, 925					
1 億 円 " 100	31, 056	93, 150									
2 億 円 " 200	7, 985	1, 924, 233	20, 707	16, 673	258, 985	25, 420					
3 億 円 " 300	4,810	1, 818, 444	27, 039	17, 225	332, 357	15, 672					
5 億 円 " 500	1,528	893, 255	12, 980	6, 989	200, 429	5, 044					
7 億 円 " 700	855	706, 506	12, 207	5, 053	176, 873	2, 925					
10 億 円 〃 1 billion yen	745	990, 578	20, 691	5, 542	282, 480	2, 570					
20 億 円 〃 2	144	341, 990	3, 900	2, 749	110, 045	500					
30 億 円 " 3	52 195, 993 4, 012 586 65, 122 1										
50 億 円 ″ 5	13 77, 312 522 929 29, 564										
70 億 円 " 7	5	38, 745	88	105	10, 371	19					
100 億 円 " 10	0 18 283, 826 5, 955 9, 377 97, 154 6										
合 計 Total	120, 372	16, 393, 707	216, 842	140, 541	2, 091, 460	328, 318					

調査対象等:

「申告状況」は、令和2年中に相続が開始した被相続人から、相続、遺贈又は相続時精算課税に係る贈与により財産を取得した者について、令和3年10月31日までの申告(申告期限が令和3年11月1日の者については、同日までに提出された申告書を含む。)による課税事績を「申告書(修正申告書を除く。)」に基づいて作成した。 「課税状況」は、令和2年中に相続が開始した被相続人から、相続、遺贈又は相続時精算課税に係る贈与により財産を取得した者(同一被相続人から財産を取得した者全員の差引税額がない場合を除く。)について、令和3年10月31日までの申告(申告本書を終える)によれる第2年1月1日の表表のとなり、日本書を終える。)について、令和3年14日の書表の書記を記しまれた。

期限が令和3年11月1日の者については、同日までに提出された申告書を含む。)による課税事績を「申告書(修正申告書を除 く。)」に基づいて作成した。

 $\lceil 5-1
clip$ 申告・課税状況」と「5-2 課税価格階級別」は、調査対象等が異なるため、人員、金額等は一致しない。

(注) Subject of survey, etc.:

Note:

This table for statistics of filing returns is prepared based on the basis of "returns (except for amended returns)" which describe taxation statistics by returns filed by October 31, 2021 (if declaration was due on November 1, 2021, declarations submitted by this due date are included) with respect to persons who acquire property from ancestors through inheritance, bequest or gifts under the taxation system for settlement at the time of inheritance for which the said inheritances commenced during 2020.

This table for Statistics of taxation is prepared based on the basis of "returns (except for amended returns)" which describe taxation statistics by returns filed by October 31, 2021 (if declaration was due on November 1, 2021, declarations submitted by this due date are included) with respect to persons who acquire property from ancestors through inheritance, bequest or gifts under the taxation system for settlement at the time of inheritance for which the said inheritances commenced during 2020 (excluding cases when all persons acquiring property from the same ancestors have no taxation balance).

As "5-1 Statistics of filing returns and Statistics of Taxation" and "5-2 Breakdown of Taxable amount class" differ in Subject of survey, etc., number of taxpayers and amount of money, etc. do not equal.

(2) 法定相続人員別の被相続人数

(単位:人)

Number of ancestors by number of legal heirs

(In persons)

人数					Sta	申告 tistics of	状況 filing retu	ırns				
Number of persons			法	官 相	続	人員	,	皮相		人数		
課税価格階級								of legal heir				
Taxable amount range	0 人のもの	1 人のもの	2 人のもの	3 人のもの	4 人のもの	5 人のもの	6 人のもの	7 人のもの	8 人のもの	9 人のもの	10 人のもの	10人超
	Nobody	One	Pair	Three	Four	Five	Six	Seven	Eight	Nine	Ten	Over ten
				persons	persons	persons	persons	persons	persons	persons	persons	persons
5 千万円以下 Less than 50 million yen	215	6, 179	12,668	10,644	2,662	412	99	34	20	8	7	23
5 千万円 超 Over 50 million yen	244	8, 342	22, 088	25, 684	10, 505	2,400	720	335	149	87	46	41
1 億 円 " 100	144	3, 376	9, 164	11, 311	5, 742	1,749	635	314	249	122	115	223
2 億 円 " 200	41	685	1,861	2,804	1,720	548	146	86	53	27	25	53
3 億 円 " 300	16	341	1,046	1,625	1, 198	376	118	53	22	18	11	17
5 億 円 " 500	2	100	311	519	414	129	27	15	6	5	5	5
7 億 円 " 700	3	48	177	276	198	107	26	10	4	3	4	4
10 億 円 " 1 billion yen	2	34	152	224	213	78	25	8	3	4	_	4
20 億 円 " 2	_	11	23	39	47	15	5	1	2	_	1	-
30 億 円 " 3	_	2	13	15	11	10	1	_	_	_	_	-
50 億 円 " 5	_	2	4	1	3	1	1	_	_	_	_	1
70 億 円 " 7	_	-	_	2	2	1	_	_	_	_	_	-
100 億 円 " 10	_	1	1	7	9	_	_	_	_	_	_	-
合 計 Total	667	19, 121	47, 508	53, 151	22, 724	5, 826	1, 803	856	508	274	214	371

人数					S	課 税 Statistics		n				
Number of persons			法元	1 相	続続	人員	別	皮相	続続	人数		
					Number of	ancestors b			's			
課税価格階級	0 人	1 J	2 人	3 人	4 人	5 人	6 人	7 人	8 人	9 人	10 人	10人超
Taxable amount range	のもの	のもの	のもの	のもの	のもの	のもの	のもの	のもの	のもの	のもの	のもの	のもの
	Nobody	One	Pair	Three	Four	Five	Six	Seven	Eight	Nine	Ten	Over ten
				persons	persons	persons	persons	persons	persons	persons	persons	persons
5 千万円以下 Less than 50 million yen	177	4, 109	5, 893	1,521	49	12	6	2	5	_	_	-
5 千万円 超 Over 50 million yen	244	8, 034	20, 428	21,905	8, 104	1, 783	499	226	94	48	14	8
1 億 円 " 100	143	3, 300	8, 780	10, 446	5, 240	1,632	592	291	225	117	100	190
2 億 円 " 200	41	657	1,856	2, 789	1,708	546	145	85	53	27	25	53
3 億 円 " 300	16	334	1,043	1,611	1, 193	375	117	53	22	18	11	17
5 億 円 " 500	2	95	310	516	413	129	27	15	6	5	5	5
7 億 円 " 700	3	45	176	275	198	107	26	10	4	3	4	4
10 億 円 " 1 billion yen	2	32	152	224	213	78	25	8	3	4	_	4
20 億 円 " 2	_	11	23	39	47	15	5	1	2	_	1	_
30 億 円 " 3	_	2	13	15	11	10	1	_	_	_	_	_
50 億 円 " 5	_	2	4	1	3	1	1	_	_	_	_	1
70 億 円 " 7	_			2	2	1	_	_	_	_	_	-
100 億 円 " 10	_	1	1	7	9		_	_	_	_	_	_
合 計 Total	628	16, 622	38, 679	39, 351	17, 190	4, 689	1, 444	691	414	222	160	282

(注) この表は、「(1) 人員、課税価格、税額」の「被相続人の数」欄を法定相続人員別に示したものである。

 $Note: This \ table \ shows \ ``Number \ of \ ancestors" \ in \ ``(1) \ Number \ of \ persons, \ Taxable \ amount, \ and \ Amount \ of \ tax" \ by \ number \ of \ legal \ heirs.$

(3) 国税局別被相続人の数

(単位:人)

Number of ancestors by Regional Taxation Bureaus

(In persons)

		iber of affection													,,	in persons,
								Stat	申告 istics of fil	犬 況 ing return	s					
						課	税		価	格	ß	皆	級			
		税 局						T	axable amo	unt range						
Reg	gional Ta	xation Bureau	5千万円 以 下	5 千万円 超	1億円 超	2億円 超	3億円 超	5億円 超	7億円 超	10億円 超	20億円 超	30億円 超	50億円 超	70億円 超	100億円 超	合計
			Less than 50 million yen	Over 50 million yen	Over 100 million yen	Over 200 million yen	Over 300 million yen	Over 500 million yen	Over 700 million yen	Over 1 billion yen	Over 2 billion yen	Over 3 billion yen	Over 5 billion yen	Over 7 billion yen	Over 10 billion yen	Total
札	幌	Sapporo	606	1, 789	720	156	104	26	19	10	3	-	-	-	-	3, 433
仙	台	Sendai	1, 151	3, 174	1, 374	308	161	36	13	14	2	1	-	_	-	6, 234
関東	〔信越	Kanto Shinetsu	4, 095	10, 104	4, 294	983	561	174	109	79	12	4	2	_	-	20, 417
東	京	Tokyo	13, 706	21,057	10, 754	2, 823	1, 799	682	388	388	88	30	7	4	8	51,734
金	沢	Kanazawa	519	1,721	699	136	80	20	13	5	1	-	-	-	-	3, 194
名	古 屋	Nagoya	4, 228	10, 609	5,008	1, 169	683	189	115	70	7	2	1	-	5	22, 086
大	阪	Osaka	4,807	11,076	5, 509	1, 417	852	255	131	120	26	10	2	1	4	24, 210
広	島	Hiroshima	1, 387	3, 995	1,610	325	185	48	21	24	-	1	-	-	-	7, 596
高	松	Takamatsu	754	2, 158	919	177	113	25	13	5	2	2	-	-	-	4, 168
福	岡	Fukuoka	981	2, 738	1, 198	286	143	49	16	20	1	-	1	-	1	5, 434
熊	本	Kumamoto	635	1,847	753	165	80	21	11	7	2	2	-	-	-	3, 523
沖	縄	Okinawa	102	373	306	104	80	13	11	5	-	-	-	-	-	994
合	計	Total	32, 971	70, 641	33, 144	8, 049	4, 841	1, 538	860	747	144	52	13	5	18	153, 023

								S	課 税 খ tatistics of							
						課	税		価	格	ß	皆	級			
		税。局						Т	axable amo	unt range						
	Regional Ta	xation Bureau	5 千万円 以 下	5 千万円 超	1億円 超	2億円 超	3億円 超	5億円 超	7億円 超	10億円 超	20億円 超	30億円 超	50億円 超	70億円 超	100億円 超	合計
			Less than 50 million yen	Over 50 million yen	Over 100 million yen	Over 200 million yen	Over 300 million yen	Over 500 million yen	Over 700 million yen	Over 1 billion yen	Over 2 billion yen	Over 3 billion yen	Over 5 billion yen	Over 7 billion yen	Over 10 billion yen	Total
札	. 幌	Sapporo	331	1, 544	665	156	104	26	19	10	3	-	-	-	-	2,858
仙	1 台	Sendai	542	2, 767	1, 281	301	160	36	13	14	2	1	_	-	_	5, 117
関	東信越	Kanto Shinetsu	1,605	8, 772	4, 029	972	556	174	109	79	12	4	2	-	-	16, 314
東	京	Tokyo	3,801	18, 219	10,064	2, 803	1, 785	676	386	387	88	30	7	4	8	38, 258
金	: 沢	Kanazawa	264	1,511	664	135	79	20	13	5	1	_	_	-	-	2, 692
名	古屋	Nagoya	1,547	9, 270	4, 734	1, 161	682	188	115	70	7	2	1	-	5	17, 782
大	阪	Osaka	1,861	9, 649	5, 165	1, 407	846	252	128	119	26	10	2	1	4	19, 470
広	島	Hiroshima	675	3, 510	1,515	323	183	48	21	24	-	1	_	-	-	6, 300
启	松	Takamatsu	399	1,888	859	174	113	25	13	5	2	2	-	-	-	3, 480
福	i 岡	Fukuoka	420	2, 381	1,096	285	143	49	16	20	1	-	1	-	1	4, 413
熊	本	Kumamoto	297	1, 583	694	165	79	21	11	7	2	2	-	-	-	2,861
沖	組	Okinawa	32	293	290	103	80	13	11	5	_	_	-	_	-	827
-	合 計	Total	11, 774	61, 387	31, 056	7, 985	4, 810	1, 528	855	745	144	52	13	5	18	120, 372

合計
 Total
 11,774
 61,387
 31,056
 7,985
 4,810
 1,528
 855
 745

 (注)
 この表は、「(1) 人員、課税価格、税額」の「被相続人の数」欄を国税局別に示したものである。

 $Note: This \ table \ shows\ ``Number\ of\ ancestors"\ in\ ``(1)\ Number\ of\ persons,\ Taxable\ amount,\ and\ Amount\ of\ tax"\ by\ Regional\ Taxation\ Bureaus.$

5-3 相続財産種類別

Breakdown of Inherited Property by Type

被相続人数、取得財産価額(その1)

Number of ancestors, and Value of properties acquired (Part1)

Ivuiii	ber or an	ncestors, and value of properties acquired (Part1)	H 44 JD 70	
			申告状況 Statistics of filing returns	
		取得財産等の種類	令和元年分 2019 令和2年分 2020	
		Type of properties acquired, etc.	被相続人の数 取得財産価額 被相続人の数 取得財産価	額
		Type of properties acquired, etc.	Number of Value of properties Number of Value of property	
			ancestors acquired ancestors acquired	
			人 百万円 人 百万 Person Million yen Person Million	
		Rice field (including cultivation r.	wight	
		田 (耕作権及び永小作権を含む。) Rice held (including cultivation r and perennial tenant right)	22, 468 263, 059 23, 001 255, 8	827
		畑 (耕作権及び永小作権を含む。) Farm land (including cultivation and perennial tenant right)	27, 790 527, 792 28, 329 546, 9	998
and	土	定地(借地権を含む。) Housing land (including leasehol		556
	地	(内配偶者居住権に基づく敷地利用権) (Right to use the grounds based on spouse's right to residence)	内 内 内 内 内 内 内 内 内 内 内 内 内 内 内 内 内 内 内	988
		山 林 Forest land	21, 985 67, 020 22, 853 73, 9	903
		その他の土地 Other land	29, 490 601, 938 30, 731 656, 8	
		青十 Subtotal	実 133, 104 6, 451, 206 実 137, 700 6, 723, 8	826
		家 屋 、 構 築 物 House, Structures	Actual 126, 072 1, 068, 606 Actual 130, 382 1, 116, 3	331
		(内配偶者居住権)(Spouse's right to residence)	内 - 内 - 内 1,222 内 4,4	487
Busin	事業	機械器具、農耕具、じゅう器、備品 Machinery, Implements, Utensils	Including Incl	761
Business (agriculture) property	農	商品、製品、半製品、原材料、農産物等 Goods, Products, Semi-finished good Raw materials, Agricultural product		942
cultu	業	売 掛 金 Account receivable	2, 410 6, 477 2, 344 6, 6	007
rre) p	用	そ の 他 の 財 産 Other properties	6, 160 48, 581 6, 490 35,	156
roper	財	青十 Subtotal	実 14,848 88,788 実 15,251 74,8	866
ty	産 有	(特定同族会社の株式及び出資 Stocks and investment to specific	Actual Actual 14, 863 690, 874 Actual 15, 101 625, 7	701
Sec	価	同上以外の株式及び出資 Stocks and investment other tha	78,699 1,117,537 82,042 1,198,6	621
Securities	証	会 債 及 び 社 債 Public bond and Corporate bond	13, 839 239, 631 13, 568 219, 7	740
36	券	投資 · 貸付信託受益証券 Investment/Loan trust beneficia	42, 362 673, 662 44, 011 700, 9	934
	25	青十 Subtotal	実 96,835 2,721,703 実 100,148 2,744,9	997
		現 金 、 預 貯 金 等 Cash, Deposit, etc.	Actual 147, 244 6, 290, 956 Actual 152, 505 6, 557, 7	772
		家 庭 用 財 産 Household properties	82, 298 30, 988 84, 732 32, 4	463
	そ	生命保険金等 Life insurance amount, etc.	40, 339 759, 378 43, 436 793, 9	935
Other properties	の 他	退職手当金等 Retirement allowance, etc.	6, 297 212, 452 6, 644 199, 5	587
oper	0	立 木 Standing timber	3, 556 3, 845 3, 505 3, 9	966
ties	財産	そ の 他 Others	118, 356 1, 084, 177 123, 859 1, 110, 9	929
	/主.	青十 Subtotal	実 124, 649 2, 059, 852 実 130, 317 2, 108, 4	417
		合 計 Total	実 147, 904 18, 712, 100 実 153, 143 19, 358, 6	671
		相続時精算課税適用財産価額 Donated property value (taxation system	em for Actual 6,743 253,201 Actual 6,829 227,3	247
0Ы:	債	債 務 Obligation	128, 557 1, 385, 132 133, 472 1, 429, 3	116
igatic	務	〈葬 式 費 用 Funeral expenses	143, 762 271, 383 148, 941 247, 7	791
Obligation,etc	等	計 Subtotal	実 145, 493 1, 656, 515 実 150, 723 1, 676, 9	907
-		差 引 純 資 産 価 額 Amount of calculated net assets	Actual 147, 801 17, 308, 786 Actual 153, 023 17, 909, 0	011
		暦 年 課 税 分 贈 与 財 産 価 額 Donated property value (calenda taxation)	ar-year 24,012 139,948 24,706 150,4	429
		課 税 価 格 Taxable amount	147, 801 17, 448, 734 153, 023 18, 059, 4	440

調査対象等:

- 令和2年分は、その年中に相続が開始した被相続人から、相続、遺贈又は相続時精算課税に係る贈与により財産を取得した者について、令和3年 10月31日までの申告(申告期限が令和3年11月1日の者については、同日までに提出された申告書を含む。)による課税事績を「申告書(修正申告書を除く。)」に基づいて作成した。
- 2 令和元年分は、その年中に相続が開始した被相続人から、相続、遺贈又は相続時精算課税に係る贈与により財産を取得した者について、令和2年 10月31日までの申告(申告期限が令和2年11月2日の者については、同日までに提出された申告書を含む。)による課税事績を「申告書(修正申告書を除く。)」に基づいて作成した。
- (注) 1 「5-1 申告・課税状況」と「5-3 相続財産種類別」は、調査対象等が異なるため、人員、金額等は一致しない。
 - 2 「被相続人の数」欄の「実」は、実人員を示す。

Subject of survey, etc.:

- 1 The table for 2020 was prepared on the basis of "returns (except for amended returns)" which describe taxation statistics by returns filed through October 31, 2021 (if declaration was due on November 1, 2021, declarations submitted by this due date are included) with respect to persons who acquire property from ancestors through inheritance, bequest or gifts under the taxation system for settlement at the time of inheritance for which the said inheritances commenced during 2020.
- 2 The table for 2019 was prepared on the basis of "returns (except for amended returns)" which describe taxation statistics by returns filed through October 31, 2020 (if declaration was due on November 2, 2019, declarations submitted by this due date are included) with respect to persons who acquire property from ancestors through inheritance, bequest or gifts under the taxation system for settlement at the time of inheritance for which the said inheritances commenced during 2019.
- Note: 1 As "5-1 Statistics of filing returns and Statistics of Taxation" and "5-3 Breakdown of Inherited Property by Type" differ in Subject of survey, etc., number of taxpayers and amount of money, etc. do not equal.
 - 2 "Actual" in the column "Number of ancestors" means actual number of ancestors.

						- /11			holo		r.c	Mere			課 税 Statistics o		
					耳	文 得	- 則	產	等	0)	植	類		令和元年		令和2	年分 2020
						Τv	me of	propei	ties acq	uired. e	te.		被相約	売人の数	取得財産価額	被相続人の数	
														nber of	Value of properties	Number of	Value of properties
\vdash													and	cestors	acquired	ancestors	acquired
														人 Person	百万円 Million yen	Pers	人 百万円 on Million yen
			田	(耕 (乍権	及び	永	小作	権を	含む	。)	Rice field (including cultivation right and perennial tenant right)		18, 829	236, 084	19, 41	7 230, 963
L			畑	(耕 (乍権	及び	永	小作	権を	含む	。)	Farm land (including cultivation right and perennial tenant right)		23, 400	498, 845	24, 14	520, 638
and	土	1	宅		j	地 (借力	也権	を含	it	。)	Housing land (including leasehold)		100, 199	4, 399, 231	104, 57	4, 601, 441
	地	,	()	为配 作	禺者后	居住権	に基	ţづく	敷地	利用権	笙)	(Right to use the grounds based on spouse's right to residence)	内 Including	-	Including _	内 Including 84	7 Including 5, 789
			Щ								林	Forest land		18, 402	60, 649	19, 16	67, 444
			そ		の	他		の	±	1	地	Other land		24, 938	566, 169	26, 12	618, 380
							計					Subtotal	実	102, 230	5, 760, 979		6, 038, 866
		家		屋		`	柞	冓	築		物	House, Structures	Actual	97, 232	879, 267		930, 160
		(Þ	可 酉	2	偶	者	居	住	権)	(Spouse's right to residence)	内	-	内 _	内 1,00	5 内 3,773
Busm	産事業		機	械 器	具、	農耕	. 具 .	じ	ゅう暑	景、備	品	Machinery, Implements, Utensils, Equipment	Includin	8, 440	Including 23, 234	Including 8, 75	Including 24, 634
business (agriculture) property	木 (農	J	商	品、製	la,	半製	品、	原材	- 料、唐	農産 物	事	Goods, Products, Semi-finished goods, Raw materials, Agricultural products, etc.		1, 174	5, 065	1, 12	3, 628
cultu	業	١	売				掛				金	Account receivable		1,912	5, 151	1, 89	5,006
ure) p	用		そ		の	他		の	貝	ł	産	Other properties		5,018	44, 245	5, 35	30, 313
roper	財						計					Subtotal	実	12, 276	77, 695	実 12,77	63, 582
ţy	有		(特	定同	族	会 社	との	株:	式 及	び出	資	Stocks and investment to specified family company	Actual	12, 613	665, 593	Actual 13, 04	603, 283
Sec	~ 価		同	上	以多	へ の	株	式	及 ひ	ド出	資	Stocks and investment other than mentioned above		64, 084	1, 036, 218	67, 45	1, 123, 805
Securities	証	1	公		債	及		び	社	Ŀ	債	Public bond and Corporate bond		11, 795	222, 970	11,68	204, 475
) š	券		投	資	• 1	貣 付	信	託	受 益	主証	券	Investment/ Loan trust beneficiary certificate		35, 435	621, 253	37, 08	649, 546
	か		(計					Subtotal	実	78, 640	2, 546, 034	実 82,18	2, 581, 109
		現		金			預	斯	i 4	金	等	Cash, Deposit, etc.	Actual	114, 901	5, 643, 362	Actual 120, 01	3 5, 898, 877
		家		屋	至		用		財		産	Household properties		64, 949	25, 306	67, 34	26, 542
	そ		生		命	保		険	金	È	等	Life insurance amount, etc.		34, 126	666, 130	37, 18	707, 683
Other properties	と 他		退		職	手		当	金	È	等	Retirement allowance, etc.		4, 814	189, 143	5, 20	175, 396
orope	0	4	立.								木	Standing timber		3,055	3, 350	3, 08	3, 618
rties	財		そ				の				他	Others		94, 904	961, 148	100, 03	991,005
	産						計					Subtotal	実	99, 677	1, 819, 771	実 104,99	1, 877, 701
		合									計	Total	Actual 実	115, 208	16, 752, 414	Actual 実 120, 33	17, 416, 837
			続	時料	青 算	課	税 i	商用	財産	産 価	額	Donated property value (taxation system for	Actual	6,000	242, 232	Actual 6, 09	
2	· 債		債						/-	,,_4	務	settlement at the time of inheritance) Obligation		103, 021	1, 124, 023	107, 73	
пдаt	. 務	{	葬			式		3	費		用	Funeral expenses		112, 838	216, 512	117, 95	
Obligation,etc	等	l	<i>></i> T				計		~		/13	Subtotal	実	114, 032	1, 340, 535		
1:		差		引	純		資	産	1	西	額	Amount of calculated net assets	Actual	115, 267	15, 654, 111	Actual 120, 37	16, 253, 166
		暦	年	課	税	分	贈	与	財産	価	額	Donated property value (calendar-year taxation)		21, 478	130, 236	22, 18	140, 541
		課			税			佃	i		格	Taxable amount		115, 267	15, 784, 347	120, 37	16, 393, 707
₩	图本计象笔·	1		₹和 9	年分	ル フ	n Æ	H177 H	日結が目	E 44 1	た油	相続人から 相続 潰贈▽け相続	11年生営 1	田谷かなっ	、贈与に 上り財産な	・ 取得した者 (司一被相続しから

調査対象等:

- 1 令和2年分は、その年中に相続が開始した被相続人から、相続、遺贈又は相続時精算課税に係る贈与により財産を取得した者(同一被相続人から 財産を取得した者全員の差引税額がない場合を除く。)について、令和3年10月31日までの申告(申告期限が令和3年11月1日の者については、同 日までに提出された申告書を含む。)による課税事績を「申告書(修正申告書を除く。)」に基づいて作成した。
- 2 令和元年分は、その年中に相続が開始した被相続人から、相続、遺贈又は相続時精算課税に係る贈与により財産を取得した者(同一被相続人から 財産を取得した者全員の差引税額がない場合を除く。)について、令和2年10月31日までの申告(申告期限が令和2年11月2日の者については、同 日までに提出された申告書を含む。)による課税事績を「申告書(修正申告書を除く。)」に基づいて作成した。
- (注) 1 「5-1 申告・課税状況」と「5-3 相続財産種類別」は、調査対象等が異なるため、人員、金額等は一致しない。
- 2 「被相続人の数」欄の「実」は、実人員を示す。

Subject of survey, etc.:

- 1 The table for 2020 was prepared on the basis of "returns (except for amended returns)" which describe taxation statistics by returns filed through October 31, 2021 (if declaration was due on November 1, 2021, declarations submitted by this due date are included) with respect to persons who acquire property from ancestors through inheritance, bequest or gifts under the taxation system for settlement at the time of inheritance for which the said inheritances commenced during 2020 (excluding cases when all persons acquiring property from the same ancestors have no taxation balance).
- 2 The table for 2019 was prepared on the basis of "returns (except for amended returns)" which describe taxation statistics by returns filed through October 31, 2020 (if declaration was due on November 2, 2020, declarations submitted by this due date are included) with respect to those who acquire property from ancestors through inheritance, bequest or gifts under the taxation system for settlement at the time of inheritance for which the said inheritances commenced during 2019 (excluding cases when all persons acquiring property from the same ancestors have no taxation balance).
- Note: 1 As "5-1 Statistics of filing returns and Statistics of Taxation" and "5-3 Breakdown of Inherited Property by Type" differ in Subject of survey, etc., number of taxpayers and amount of money, etc. do not equal.
 - 2 "Actual" in the column "Number of ancestors" means actual number of ancestors.

6 贈 与 税

統計表を見る方のために

1 利用上の注意

この章は、令和2年1月1日から12月31日までの間(以下「令和2年中」という。)に財産の贈与を受けた者について、令和3年6月30日までの申告又は処理(更正、決定等)による事績を、全数調査の方法で調査・集計したものである。ただし、「6-1申告・課税状況」の「(3)課税状況における申告又は処理の別」及び「(5)加算税の状況」については、令和2年中に財産の贈与を受けた者のうち、申告義務のある者(住宅取得等資金の非課税制度適用後の残額について暦年課税のみを選択した者で、その残額が基礎控除を超えない者を除く。)について、令和3年6月30日までの申告又は処理による課税事績を調査・集計し、また、令和元年以前に財産の贈与を受けた者についての申告又は処理による課税事績についても調査・集計している。

- 2 用語の説明(令和2年分)
 - この章における用語の意義は、次のとおりである。
- (1) 農地等納税猶予税額 農業の

農業の後継者が贈与を受けた一定の農地等の価額に対応する贈与税額は、一定の要件の下に、その 農地等の贈与者の死亡の日まで納税が猶予され、その猶予される贈与税額を「農地等納税猶予税額」 という(措置法第70条の4)。

(2) 株式等納税猶予税額

中小企業における経営の承継の円滑化に関する法律の認定を都道府県知事から受ける非上場会社の 後継者である受贈者(経営承継受贈者)が、贈与者から当該非上場会社の株式等を贈与により一定期 間内に取得をし、その会社を経営していく場合には、経営承継受贈者が納付すべき贈与税のうち、そ の株式等(一定の部分に限る。)に係る課税価格に対応する贈与税の納税が猶予され、その猶予され る贈与税額を「株式等納税猶予税額」という(措置法第70条の7)。

(3) 特 例 株 式 等 納 税 猶 予 税 額

中小企業における経営の承継の円滑化に関する法律の認定を都道府県知事から受ける非上場会社の後継者である受贈者(特例経営承継受贈者)が、贈与者から非上場会社の株式等を贈与により一定期間内に取得をし、その会社を経営していく場合には、特例経営承継受贈者が納付すべき贈与税のうち、その株式等に係る課税価格に対応する贈与税の納税が猶予され、その猶予される贈与税額を「特例株式等納税猶予税額」という(措置法第70条の7の5)。

(4) 医 療 法 人 持 分 納 税 猶 予 税 額 認定医療法人の持分を有する人(贈与者)がその持分の全部又は一部の放棄をしたことにより、その認定医療法人の持分を有する他の人(受贈者)に贈与税が課される場合には、納付すべき贈与税のうち、その放棄により受けた経済的利益の価額に対応する贈与税については、一定の要件を満たすことにより、認定移行計画に記載された移行期限まで、その納税が猶予され、その猶予される贈与税額を「医療法人持分納税猶予税額」という(措置法第70条の7の9)。

(5) 事 業 用 資 産 納 税 猶 予 税 額 中小企業における経営の承継の円滑化に関する法律の認定を都道府県知事から受ける後継者である受贈者(特例事業受贈者)が青色申告(租税特別措置法第25条の2第3項の規定の適用に係るものに限る。)に係る事業(不動産貸付業等を除く。)を行っていた贈与者からその事業に係る特定事業用資産の全てを贈与により一定期間内に取得をし、その事業を営んでいく場合には、特例事業受贈者が納付すべき贈与税のうち、その特定事業用資産に係る課税価格に対応する贈与税の納税が猶予され、その猶予される贈与税額を「事業用資産納税猶予税額」という(措置法第70条の6の8)。

(6) 特 例 贈 与 財 産

直系尊属(父母や祖父母など)である贈与者から財産の贈与を受け、かつ、受贈者が贈与の年の1月1日において20歳以上である場合には、「特例税率」を適用して贈与税額が計算され、その「特例税率」の適用がある財産を「特例贈与財産」という。

(7) 一 般 贈 与 財 産

直系尊属以外の贈与者から財産の贈与を受けた場合や受贈者が贈与の年の1月1日において20歳未満である場合には、「一般税率」を適用して贈与税額が計算され、その「一般税率」の適用がある財産を「一般贈与財産」という。

(8) 住宅取得等資金の 非 課 税 制 度 父母や祖父母など直系尊属からの贈与により、自己の居住の用に供する住宅用の家屋の新築若しく は取得又は増改築等の対価に充てるための金銭(住宅取得等資金)を取得した場合において、一定の 要件を満たすときは、一定の限度額までの金額について、贈与税が非課税となる制度をいう(措置法 第70条の2)。

(9) 教育資金の非課税制度

受贈者(30歳未満の者に限る。)が、教育資金に充てるため、金融機関等との一定の契約に基づき、受贈者の直系尊属から①信託受益権を付与された場合、②書面による贈与により取得した金銭を銀行等に預入をした場合又は③書面による贈与により取得した金銭等で証券会社等で有価証券を購入した場合には、これらの信託受益権、金銭又は金銭等の価額のうち1,500万円までの金額に相当する部分の価額については、金融機関等の営業所等を経由して教育資金非課税申告書を提出することにより贈与税が非課税となる制度をいう(措置法第70条の2の2)。

また、受贈者が30歳に達するなどにより、教育資金口座に係る契約が終了した場合に、非課税拠出額から教育資金支出額(学校等以外に支払う金銭については、500万円が限度であり、管理残額がある場合には管理残額を含む。)を控除した残額があるときは、その残額がその契約が終了した日の属する年に贈与があったこととなる。

(10) 結婚・子育て資金の 非 課 税 制 度 受贈者(20歳以上50歳未満の者に限る。)が、結婚・子育て資金に充てるため、金融機関等との一定の契約に基づき、受贈者の直系尊属から①信託受益権を付与された場合、②書面による贈与により取得した金銭を銀行等に預入をした場合又は③書面による贈与により取得した金銭等で証券会社等で有価証券を購入した場合には、これらの信託受益権、金銭又は金銭等の価額のうち1,000万円までの金銭に相当する部分の価額については、金融機関等の営業所等を経由して結婚・子育て資金非課税申告書を提出することにより贈与税が非課税となる制度をいう(措置法第70条の2の3)。

また、受贈者が50歳に達するなどにより、結婚・子育て資金口座に係る契約が終了した場合には、 非課税拠出額から結婚・子育て資金支出額(結婚に際して支払う金銭については、300万円が限度であ り、管理残額がある場合には管理残額を含む。)を控除した残額があるときは、その残額はその契約 が終了した日の属する年に贈与があったこととなる。

3 贈与税の税率等(令和2年分)

(1) 暦年課税

1年間に贈与を受けた財産の価額の合計額から基礎控除額110万円を控除した残額を下の表により贈与税額を計算。

【特例税率(特例贈与財産)】

基礎控課税	空除後の 価格	200万円 以下	400万円 以下	600万円 以下	1,000万円 以下	1,500万円 以下	3,000万円 以下	4,500万円 以下	4,500万円 超
税	率	10%	15%	20%	30%	40%	45%	50%	55%
控	除額	_	10万円	30万円	90万円	190万円	265万円	415万円	640万円

【一般税率(一般贈与財産)】

基礎招課税	空除後の 価格	200万円 以下	300万円 以下	400万円 以下	600万円 以下	1,000万円 以下	1,500万円 以下	3,000万円 以下	3,000万円 超
税	率	10%	15%	20%	30%	40%	45%	50%	55%
控	除額	—	10万円	25万円	65万円	125万円	175万円	250万円	400万円

(2) 相続時精算課税

特定贈与者ごとに、1年間に贈与を受けた相続時精算課税適用財産の価額の合計額から相続時精算課税の特別控除額を控除した金額に20%の税率を乗じて贈与税額を計算。

4 贈与税の主な諸控除

(1) 配 偶 者 控 除

婚姻期間が20年以上である配偶者から、居住用不動産又は居住用不動産を取得するための金銭の贈与を受けた場合で、贈与を受けた年の翌年の3月15日までにその居住用不動産を自己の居住の用に供し、かつ、その後引き続き居住の用に供する見込みであるときに、2,000万円と居住用不動産の価額とのいずれか少ない金額が、当該贈与による取得財産価額から控除される。

なお、この配偶者控除は、同一の配偶者からは一生に一度しか適用を受けることができない。

- (2) 基 礎 控 除
- 1年間に贈与を受けた財産の価額の合計額から110万円が控除される。
- (3) 医療法人持分 税 額 控 除

認定医療法人の持分を有する者(贈与者)がその持分の全部又は一部を放棄したことにより、その認定医療法人の持分を有する他の者(受贈者)に贈与税が課される場合に、その受贈者がその放棄の時からその放棄により受けた利益に係る贈与税の申告期限までの間に、認定医療法人の持分の全部又は一部を放棄したときには、放棄した持分に相当する贈与税額が、その受贈者の贈与税額から控除される(措置法第70条の7の10)。

(4) 相 続 時 精 算 課 税 に 係 る 特 別 控 除 特定贈与者ごとに、1年間に贈与を受けた相続時精算課税適用財産の価額の合計額から、2,500万円(前年までにこの相続時精算課税の特別控除額を使用した場合には、2,500万円から既に使用した額を控除した金額)と特定贈与者ごとの贈与税の課税価格とのいずれか低い金額が控除される。

6 Gift Tax

For those who use the statistical tables

1 Notes on use

This section shows the taxation statistics for those who acquired property as gifts during 2020 based on returns filed or cases processed (corrections or determinations, etc.) made by June 30, 2021 by complete survey.

However, the tables of "(3) Statistics of filing returns or cases processed of Statistics of taxation" and "(5) Statistics of additional tax" in "6-1 Statistics of filing returns and Statistics of Taxation" were shows the taxation statistics for those who acquired property as gifts during 2020 based on returns filed or cases processed (corrections or determinations, etc.) made by June 30, 2021 (excluding person who only chose calendar-year taxation on the rest of the value applied tax exemption for the acquisition of a residence by fund donation, under the condition that the rest of the value does not exceed the amount of the basic exemption) and also shows the taxation statistics for those who acquired property as gifts before 2019 based on returns filed or cases processed.

2 Terminology (for 2020)

The following terms in this section mean as follows.

- (1) Amount of postponed tax payment for agricultural land, etc.
- (2) Deferred tax amount on stocks, etc.
- (3) Special deferred tax amount of stocks, etc.
- (4) Amount of postponed tax payment for interests in medical corporations
- (5) Deferred tax amount on business assets
- (6) Special gift property
- (7) General gift property
- (8) Tax exemption sysytem for the acquisition of a residence by fund donation
- (9) Tax exemption system for educational funds

(10) Tax exemption system for marriage and childcare funds Refers to the amount of gift tax corresponding to the value of the gifted agricultural land, etc., for which the payment is postponed under certain requirements until the day when a donor of the agricultural land, etc. died. This can be applied when the done is the successor of the agricultural business (Special Taxation Measure Law Sec.70.4).

In the event that donees who are the successors of an unlisted company that obtains approval from prefectural governors under the Act on Facilitation of Succession of Management of Small and Medium Sized Enterprises (donees succeeding to business) acquire stocks, etc. of the relevant unlisted company from the donor as gifts in a certain period of time and continue to manage the company, payment of the gift tax that corresponds to the taxable price of the stocks, etc. (limited to a certain part), which is a part of the gift tax that the donees succeeding to business shall pay, will be deferred. The amount of gift tax to be deferred is referred to as Deferred tax amount on stocks, etc. (Special Taxation Measure Law Sec. 70. 7).

In the event that donees who are the successors of an unlisted company that obtains approval from prefectural governors under the Act on Facilitation of Succession of Management of Small and Medium Sized Enterprises (donees succeeding to special business) acquire stocks, etc. of the relevant unlisted company from the donor as gifts in a certain period of time and continue to manage the company, payment of the gift tax that corresponds to the taxable price of the stocks, etc., which is a part of the gift tax that the donees succeeding to special business shall pay, will be deferred. The amount of gift tax to be deferred is referred to as Special deferred tax amount on stocks, etc. (Special Taxation Measure Law Sec. 70. 7. 5).

Refers to the amount of gift tax corresponding to the value of the benefits received through renunciation for which the payment is postponed under certain conditions until the deadlines for transfer described in authorized transfer plans. This can be applied when persons holding interests in authorized medical corporations (donors) renounce part or all of the interests, and as a result, gift tax is imposed on other persons holding interests in the authorized medical corporations (donees)(Special Taxation Measure Law Sec. 70.7.9).

In the event that donees who are the successors of a business that obtains approval from prefectural governors for application to the Act on Facilitation of Succession of Management of Small and Medium Sized Enterprises (donees to business assets in special provisions) acquire all of the specified assets associated with the business (excluding real property lending business) by gift from the donor who ran the business and filed blue returns for it (limited to the cases prescribed by Article 25-2 Paragraph 3 of the Act on Special Measures Concerning Taxation) in a certain period of time, and run the business, payment of the gift tax that corresponds to the taxable price of the specified business assets out of the gift tax that the donees to business assets in special provisions shall pay will be deferred. This term refers to the amount of gift tax to be deferred (Special Taxation Measure Law Sec. 70. 6. 8).

Refer to the property to which "special tax rates" apply at the calculation of the amount of gift tax. This can be applied when a donee receives property as gifts from a donor who is a lineal ascendant (parents or grandparents, etc.), and is 20 years of age or over as of January 1 in the year of donation.

Refer to the property to which "general tax rates" apply at the calculation of the amount of gift tax. The "general tax rates" can be applied when a donee receives property as gifts from a donor who is not a lineal ascendant, or is 20 years of age or below as of January 1 in the year of donation.

When a person receives from his/her parents, grandparents, or other lineal ascendants money as a gift to be used for constructing or acquiring a residential building for private use or extending and rebuilding his/her own house (residence acquisition fund) under certain conditions, up to a certain limits of the residence acquisition fund will be exempted from the gift tax(Special Taxation Measure Law Sec.70.2).

When a donee who is under 30 years old (1) is given a trust beneficiary right by his/her lineal ascendants, (2) deposits money acquired as gifts in writing from them into a bank etc., or (3) invests money etc. acquired as gifts in writing from them in securities in a securities company etc., according to an agreement with a financial institution etc. in order for an educational fund, up to 15 million yen of the value of the trust beneficiary right, money or money etc. will be exempted from gift tax by submitting a Return Form for a Tax-exempt Educational Fund through a branch etc. of a financial institution etc (Special Taxation Measure Law Sec.70.2.2).

And, when the agreement terminates for reasons such as the donee reaching the age of 30, the balance remaining after deducting the payment amount of the educational fund (the payment to other than a school etc. being up to 5 million yen) from the tax-exempt donation shall be regarded to be donated in the year when the agreement terminates.

When a donee who is between 20 and 50 years old (1) is given a trust beneficiary right by his/her lineal ascendants, (2) deposits money acquired as gifts in writing from them into a bank etc., or (3) invests money etc. acquired as gifts in writing from them in securities in a securities company etc., according to an agreement with a financial institution etc. in order for a marriage and childcare fund, up to 10 million yen of the value of the trust beneficiary right, money or money etc. will be exempted from gift tax by submitting a Return Form for a Tax-exempt Marriage and Childcare Fund through a branch etc. of a financial institution etc (Special Taxation Measure Law Sec.70.2.3).

And, when the agreement terminates for reasons such as the donee reaching the age of 50, the balance remaining after deducting the payment amount of the marriage and childcare fund (the remaining balance for the management, if any, being deductible) from the tax-exempt donation shall be regarded to be donated in the year when the agreement terminates

3 Tax rate of gift tax, etc. (for 2020)

(1) Calendar-Year Taxation

Regarding the amount remaining after deducting the basic exemption of 1.1 million yen from the total value of the property received as a gift in the period of one year, gift tax is calculated using the table below.

[Special tax rate (Special gift property)]

Taxation amount after basic exemption	Less than 2 million yen	Less than 4 million yen	Less than 6 million yen	Less than 10 million yen	Less than 15 million yen	Less than 30 million yen	Less than 45 million yen	Over 45 million yen
Tax rate	10%	15%	20%	30%	40%	45%	50%	55%
Amount	Million yen	Million yen	Million yen	Million yen	Million yen	Million yen	Million yen	Million yen
of deduction	_	0.10	0.30	0.90	1.90	2.65	4. 15	6.40

[General tax rate (General gift property)]

Taxation amount after basic exemption	Less than 2 million yen	Less than 3 million yen	Less than 4 million yen	Less than 6 million yen	Less than 10 million yen	Less than 15 million yen	Less than 30 million yen	Over 30 million yen
Tax rate	10%	15%	20%	30%	40%	45%	50%	55%
Amount	Million yen	Million yen	Million yen	Million yen				
of deduction	-	0.10	0. 25	0.65	1. 25	1.75	2.50	4.00

(2) Taxation System for Settlement at Time of Inheritance

Gift tax is calculated by multiplying by a tax rate of 20% the figure calculated by deducting the special exemption (taxation system for settlement at the time of inheritance) from the total value of the property which is received as a gift within the period of one year and to which the taxation system for settlement at the time of inheritance is applied. The gift tax is calculated separately for each specified donor.

4 Major deductions for gift tax

(1) Exemption for spouse

In the case of a marital term of more than 20 years, when residential real estate or money for acquisition of residential real estate is donated to a spouse from his or her spouse, and the real estate is being used or will be used for his or her dwelling by March 15 of the next year, either the value of the residential real estate or 20 million yen, whichever is smaller, is deducted from the value of property acquired by gift.

As to the gift from the same spouse, this exemption for spouse is applicable only once for life.

- (2) Basic exemption
- (3) Amount of tax credit for interests in medical corporations
- 1.1 million yen is deducted from the total amount of value of properties donated for a year.

When persons holding interests in authorized medical corporations (donors) renounce part or all of the interest, and as a result, gift tax is imposed on other persons holding interests in the authorized medical corporations (donees), and when the donees renounce part or all of the interest in authorized medical corporations during the period from the renunciation until the due date of declaration of gift tax pertaining to the benefits received from the renunciation, the amount of gift tax corresponding to the interest renounced is deducted from the amount of gift tax to be paid by the donees (Special Taxation Measure Law Sec. 70.7.10).

(4) Special exemption (taxation system for settlement at the time of inheritance) For each specified donor, the smaller of the following two is deducted from the total value of the property which is received as a gift within the period of one year and to which the taxation system for settlement at time of inheritance is applied: 25 million yen (that portion of the 25 million yen special exemption remaining if the special exemption was claimed in the previous year or earlier) or the value of the gift tax for the specified donor.

6-1 申告・課税状況

Statistics of filing returns and Statistics of Taxation

申告·課税状況(合計分) (1)

d Statistics of Taxation (Total)

			申 告	状 況			課 税	状 況	
区	分		Statistics of	filing returns				of taxation	
Type		人	員	金	額	人	員	金	額
		Number of	f taxpayers	Amount		Number of	taxpayers	Amount	t of money
			人		百万円		人		百万円
		外	Person	外	million yen	外	Person	外	million yen
		Excluding	1	Excluding	1	Excluding	1	Excluding	1
	alue of properties acquired or the current year)		489, 926	2	, 142, 961		402, 536	:	2, 102, 532
配偶者控除額An	mount of exemption for spouse		8, 292		88, 501		8, 292		88, 501
	mount of basic and special temption		442, 259		824, 929		401, 492		780, 106
	axable amount after basic and secial exemption						359, 220		1, 233, 924
贈 与 税 額 🗛	mount of gift tax						359, 220		282, 133
外 国 税 額 控 除 額 Cr	redit for foreign tax						23		247
	mount of tax credit for interests in edical corporations				,		14		3, 176
差 引 税 額 An	mount of tax after deduction						359, 213		278, 710
	mount for tax payment postponed r agricultural land						9		103
株式等納税猶予税額De	eferred tax amount on stocks, etc.						17		685
	oecial deferred tax amount of ocks, etc.						759		74, 725
医療法人持分納祝猶予祝額 for	mount for tax payment postponed r interests in medical corporations	,					1		0
	eferred tax amount on business sets						4		48
113 13 150 150	mount of tax payment						358, 631		203, 148
	mount of exemption of tax by Disaster Exemption Act to Sec. 4"						-		-

申告·課税状況(曆年課税分①)

Statistics of filling returns and Stat					
		申 告	状 況	課 税	状 況
区	分	Statistics of f	iling returns	Statistics	of taxation
Туре		人 員	金 額	人 員	金 額
		Number of taxpayers	Amount of money	Number of taxpayers	Amount of money
		人	百万円	人	百万円
		Person	million yen	Person	million yen
	of properties acquired e current year)	451,604	1, 464, 131	364, 214	1, 423, 701
内 特例贈与財産分 Special	gift property	226, 200	781, 679	202, 084	757, 133
内 一般贈与財産分 General	al gift property	227, 229	682, 452	164, 650	666, 569
配 偶 者 控 除 額 Amount	at of exemption for spouse	8, 292	88, 501	8, 292	88, 501
基 礎 控 除 額 Amount	t of basic exemption	404, 962	445, 458	364, 214	400, 635
基礎控除後の課税価格 Taxable exempti	e amount after basic tion			355, 712	934, 565
贈 与 税 額 Amoun	nt of gift tax			355, 712	222, 261
外国税额控除额Creditf	for foreign tax	_		23	247
	t of tax credit for interests in l corporations			14	3, 176
差 引 税 額 Amount	t of tax after deduction	/		355, 698	218, 838

申告・課税状況(相続時精算課税分②)

Statistics of filing returns and Statistics of taxation (Taxation System for Settlement at the Time of Inheritance (2))

								申 告	状 況			課税	状 況	
			区			分		Statistics of	iling returns			Statistics	of taxation	
					Typ	oe e	人	員	金	額	人	員	金	額
							Number o	f taxpayers	Amount o	f money	Number of	taxpayers	Amount	of money
								人		百万円		人		百万円
								Person		million yen		Person		million yen
导財	産価	五額	(本	年分)	Value of properties acquired (for the current year)						39, 823		678, 830
別	IJ	控	ß	余	額	Amount of special exemption						38, 745		379, 471
引 控	除	後の	課	税価	格	Taxable amount after special exemption						3, 785		299, 359
	与		税		額	Amount of gift tax						3, 785		59, 872
玉	税	額	控	除	額	Credit for foreign tax	_					-		-
	引		税		額	Amount of tax after deduction						3, 784		59, 872
	別控	別 別控除 与 国 税	別 控 引控除後の 与 国 税 額	导財産価額(本 別 控 ト 別 控除後の課 与 税 国 税 額 控	导財産価額(本年分別 控 除 別 控 除 別控除後の課税価 与 税 国税額控除	Tyr 导財産価額(本年分) 別 控 除 額 引控除後の課税価格 与 税 額額 担 除 額	Type F 財産価額(本年分) Value of properties acquired (for the current year) 別 控 除 額 Amount of special exemption Taxable amount after special exemption 「	Type Anount of gift tax B 税 額 控 除 額 Credit for foreign tax Credit for foreign tax	区 分 Statistics of 人員 Number of taxayayers 人 中Person B 財産価額(本年分) Value of properties acquired (for the current year) 別 控 除 額 Amount of special exemption 別 控除後の課税価格 Taxable amount after special exemption	Statistics of filing returns 人員 金 Number of taxpayers Amount of Person Person Person Person Person Person Person Person Person Person Person	Statistics of filing returns 人 員 金 額 Number of taxpayers Amount of money 百万円 million yen 日本	Statistics of filing returns 人員 金額 人 Number of taxpayers Amount of money Number of fight age (本年分) Value of properties acquired (for the current year) 別控除額 Amount of special exemption 別控除後の課税価格 Taxable amount after special exemption 与税額 Amount of gift tax 国税額控除額 Credit for foreign tax	Statistics of filling returns Number of taxpayers Amount of money Number of taxpayers	Statistics of filing returns Statistics of taxation 人員 金額 人員 金額 Number of taxpayers Amount of money Number of taxpayers Amount 日万円 Person 人 百万円 million yen 人 別控除額 Amount of special exemption 339,823 別控除後の課稅価格 Taxable amount after special exemption 38,745 与稅額 Amount of gift tax 3,785 国稅額控除額 Credit for foreign tax -

調査対象等:

「申告状況」は、令和2年中に財産の贈与を受けた者について、令和3年6月30日までの申告又は処理(更正決定等)による事績を「申告書、決議書等」に基づいて作成した。
「課稅状況」は、令和2年中に財産の贈与を受けた者のうち、申告業務のある者(住宅取得等資金の非課税制度適用後の残額について層額が、基礎腔除を超えない者を除く。)について、今和3年6月30日までの申告又は処理(更正決定等)による事績を「申告書、決議書等」に基づいて作成した。

- 外書は、災害減免法第6条の適用 を受けた人員及び被害を受けた部分 の価額を示す。
 - 人員について、(暦年課税分①) と(相続時精算課税分②)に重複す る者があるため、①②の合計は(合 計分)と一致しない。
 - (暦年課税分①)の「取得財産価額 (本年分)」の人員について、「内 特例贈与財産分」の人員と「内 一 般贈与財産分」の人員と「店 一 を があるため、「内 特例贈与財産 分」の人員と「内 一般贈与財産 分」の人員と「内 一般贈与財産 (本年分)」の人員と一致しない。
 - (相続時精算課税分②) の「申告状況」は、「課税状況」と一致するため記載を省略している(6-2、6-3において同じ)。

Subject of survey, etc.:

Survey, etc.:

This table for statistics of filing returns is prepared based on "Returns, resolutions, etc." which describe the returns filed or cases processed (corrections or determinations, etc.) through June 30, 2021 with respect to persons who acquire property as gifts during 2020.

This table for statistics of taxation is of persons and acquire property as gift during 2020, with regard to those obligated to declare those acquisitions (excluding person who only chose calendar-year taxation on the rest of the value applied tax exemption system for the acquisition of a residence by fund donation, under the condition that the rest of the value does not exceed the amount of the basic exemption), taxation performance based upon returns filed and cases processed (corrections, determinations, etc.) by June 30, 2021, has been prepared in accordance with "Returns, resolutions, etc.). has been prepared in accordance with "Returns, resolutions, etc.".

Note: 1 "Excluding" shows number of taxpayer who applied for "Disaster Exemption Act to Sec. 6" and the amount of a part of the damage of "Disaster Exemption Act to Sec. 6".

- 2 Of the Number of taxpayers, "Total" is not equal to the total of "Calendar Year Taxation ()" and "Taxation System for Settlement at the Time of Inheritance 2" due to the existence of overlapping persons in () and 2).
- 3 Of the Number of persons of "Value of properties acquired (for the current year)" in (Calendar-Year Taxation ①), "Total" is not equal to the total of "Special gift property" and "General gift property" due to the existence of overlapping persons between them.
- 4 Since "Statistics of filing returns" of "
 (Taxation System for Settlement at the Time of Inheritance ②)" equal to "Statistics of taxation", its description is omitted.

(参考1) 住宅取得等資金の非課税制度の状況

Re1. Status of the tax exemption system for the acquisition of a residence by fund donation

区分	人 員	金 額
Туре	Number of taxpayers	Amount of money
	人	百万円
	Person	内 million yen
住宅取得等資金の金額 Amount of the fund donation for the		Including 679, 796
住七取侍寺貞並の並做 acquisition of a residence	60, 142	699, 990

調査対象等: 令和2年中に財産の贈与を受けた者について、令和3年6月30日までの申告又は処理(更正、決定等)による事績を「申告書、決議書等」に基づいて作成した。

(注) 「金額」欄の「内」は、非課税の適用を受けた金額を示す。

Subject of survey, etc.: Records regarding the results of declarations or processes (corrections, determinations, etc.) handled by June 30, 2021, for persons who acquired property as a gift in 2020 were prepared based on "Returns, resolutions, etc".

Note: In the "Amount of money" column, "Including" means the amount of tax exempted.

(参考2) 教育資金の非課税制度の状況

Re2. Status of the tax exemption system for educational funds

区分	人員	金 額
Туре	Number of taxpayers	Amount of money
	人	百万円
	Person	million yen
非 課 税 拠 出 額 Amount of tax-exempt donation	21,660	144, 366
教育資金支出額 (管理契約終了分) Amount of the educational fund spent (that the agreement for the management terminated)		34, 609

調査対象等: 令和2年中に財産の贈与を受けた者等について、「非課税拠出額」を「教育資金非課税申告書」等に基づいて作成した。 令和2年中に教育資金管理契約が終了した者について、「教育資金支出額」を「教育資金管理契約の終了に関する調書」に基づいて作成 した

Subject of survey, etc.: With regard to persons who received a gift of property during 2020, "the amount of tax-exempt donation" has been prepared in accordance with the "Return Form for a Tax-exempt Educational Fund", etc.

With regard to a person for whom an agreement for the management of an educational fund terminated during 2020, "the amount of the educational fund that was spent" has been prepared in accordance with the "Report on Termination of an Agreement for the Management of an Education Fund."

(参考3) 結婚・子育て資金の非課税制度の状況

Re3 Status of the tax exemption system for marriage and childcare funds

ites. Status of the tax exemption system for marriage and ch	mucare runus	
区分	人員	金 額
Туре	Number of taxpayers	Amount of money
	人	百万円
	Person	million yen
非 課 税 拠 出 額 Amount of tax-exempt donation	363	1,672
結婚・子育て資金支出額 (管理契約終了分) Amount of the marriage and childcare fund that was spent (that the agreement for the management terminated)	240	591

調査対象等: 令和2年中に財産の贈与を受けた者等について、「非課税拠出額」を「結婚・子育て資金非課税申告書」等に基づいて作成した。 令和2年中に結婚・子育て資金管理契約が終了した者について、「結婚・子育て資金支出額」を「結婚・子育て資金管理契約の終了に関 する調書」に基づいて作成した。

Subject of survey, etc.: With regard to persons who received a gift of property during 2020, "the amount of tax-exempt donation" has been prepared in accordance with the "Return Form for a Tax-exempt Marriage and Childcare Fund", etc.

With regard to a person for whom an agreement for the management of a marriage and childcare fund terminated during 2020, "the amount of the marriage and childcare fund that was spent" has been prepared in accordance with the "Report on Termination of an Agreement for the Management of a Marriage and Childcare Fund."

6 贈 与 税

(2) 課税状況の累年比較(合計分)

Yearly comparison of statistics of taxation (Total)

		取 得 財 Value of prope	産 価 額 erties acquired		納付	税額
区 分	申告	状 況	課 税	状 況		ax payment
Type	Statistics of fi	ling returns	Statistics	of taxation		
	人 員	金 額	人 員	金 額	人 員	金 額
	Number of taxpayers	Amount	Number of taxpayers	Amount	Number of taxpayers	Amount
	人 Person	百万円 million yen	人 Person	百万円 million yen	人 Person	百万円 million yen
平成 27 年分 2015	549, 059	2, 147, 610	452,004	2, 102, 758	393, 561	215, 573
28 2016	519, 417	2, 049, 096	431, 806	2, 004, 371	380, 496	210, 420
29 2017	516, 019	2, 024, 780	428, 650	1, 978, 722	378, 540	200, 350
30 2018	502, 076	2, 083, 204	415, 595	2, 038, 374	367, 767	239, 652
令 和 元 2019	493, 057	2, 043, 516	406, 092	2, 000, 660	358, 393	210, 910
2 2020	489, 926	2, 142, 961	402, 536	2, 102, 532	358, 631	203, 148

⁽注) この表は、「(1) 申告・課税状況(合計分)」を累年比較したものである。

Note: This table shows yearly comparison of "(1) Statistics of filing returns and Statistics of taxation (Total)".

課税状況の累年比較(暦年課税分及び相続時精算課税分)

Yearly comparison of statistics of taxation (Calender year taxation and taxation system for settlement at the time of inheritance)

		区	Type	5)					((年 朗 得 財 Donated pro	產 価 perty value ar Taxatio	n)	I	rio árun	曾与財産	^	取 Donated p	得 財		額 n System for
			Type							P		自与財産。 t property	บ								
						人	Special gift property General gift property								人		金	額			
						Number	of taxpayers	A	mount	Number of	taxpayers	Am	ount	Number	of taxpayers	An	nount	Number of	ftaxpayers	An	nount
							人 Person		百万円 million yen		人 Person		百万円 million yen		人 Person		百万円 million yen		人 Person		百万円 million yen
平	成	27	年	分	2015		403, 683		1, 495, 044		216, 412		749, 835		189, 733		745, 209		49, 967		607, 715
		28			2016		388, 106		1, 395, 371		208, 968		722, 158		181, 370		673, 213		45, 352		609,000
		29			2017		385, 283		1, 368, 467		207, 698		702, 238		179, 912		666, 229		44, 921		610, 255
		30			2018		374, 118		1, 489, 563		203, 386		750, 636		173, 012		738, 927		42, 885		548, 812
r T	和	元			2019		364, 978		1, 413, 194		200,004		751, 774		167, 350		661, 420		42, 548		587, 466
		2			2020		364, 214		1, 423, 701		202, 084		757, 133		164, 650		666, 569		39, 823		678, 830

⁽注) この表は、「(1) 申告・課税状況(暦年課税分(1) ・ (相続時精算課税分(1))」の「課税状況」欄を累年比較したものである。

(3) 課税状況における申告又は処理の別

Statistics of filing returns or cases processed of Statistics of taxation

	区 Typ			分	取		産 価 額	納 付 Amount of t	税 額 ax payment
			Type		人	員	金 額	人 員	金 額
					Number	of taxpayers	Amount	Number of taxpayers	Amount
						人 Person	百万円 million yen	人 Person	百万円 million yen
		(申 告	額	Amount of self-assessment		402, 469	2, 103, 363	358, 522	203, 823
Fort		修正申告による均	自差額 かんりゅうかい かいかい かいかい かいかい かいかい かいかい かいかい かいかい	Amount increased by amended returns		612	2,091	725	444
he c	本	更 正 に よ る 増	差 額	Amount increased by correction		2	26	=	-
For the current year	本年~	更正等による減	差額	Amount reduced by correction, etc.		201	△ 2,949	210	△ 1,119
nt ye	,,	決 定	額	Amount determined		-	-	_	-
ar		計		Total	実 Actual	402, 536	2, 102, 532	実 Actual 358, 631	203, 148
F		(申 告	額	Amount of self-assessment		22, 061	94, 247	20, 232	11,638
or th		修正申告による均	自差額	Amount increased by amended returns		2, 302	7, 214	2, 596	1,898
For the preceding years	過	更正による増	差 額	Amount increased by correction		4	82	3	41
cedi	年 <	更正等による減	差額	Amount reduced by correction, etc.		1, 294	△ 5, 403	1, 328	△ 1,713
ng y	,,	決 定	額	Amount determined		12	42	12	5
ears		計		Total	実 Actual	24, 161	96, 184	実 22, 604 Actual	11, 868
		(申 告	額	Amount of self-assessment		424, 530	2, 197, 611	378, 754	215, 461
		修正申告による地	自差額	Amount increased by amended returns		2, 914	9, 305	3, 321	2, 342
ran	合	更正による増	差 額	Amount increased by correction		6	108	3	41
Grand Total	計	更正等による減	差額	Amount reduced by correction, etc.		1, 495	△ 8,351	1,538	△ 2,832
邕		決 定	額	Amount determined		12	42	12	5
		計		Total	実 Actual	426, 697	2, 198, 715	実 381, 235 Actual	215, 016

調査対象等: 「本年分」は、令和2年中に財産の贈与を受けた者のうち、申告義務のある者(住宅取得等資金の非課税制度適用後の残額について暦年課税のみを選択した者で、その残額 が基礎控除を超えない者を除く。)について、令和3年6月30日までの申告又は処理(更正、決定等)による課税事績を「申告書、決議書等」に基づいて作成した。 「過年分」は、令和元年以前に財産の贈与を受けた者のうち、申告義務のある者(住宅取得等資金の非課税制度適用後の残額について暦年課税のみを選択した者で、その残 額が基礎控除を超えない者を除く。)について、令和2年7月1日から令和3年6月30日までの間の申告又は処理(更正、決定等)による課税事績を「申告書、決議書等」に 其づいて作品した。

基づいて作成した。 (注) 「人員」欄の「実」は、実人員を示す。

Subject of survey, etc.:

Regarding "For the current year", with respect to those who acquire property as gift during 2020, with regard to those obligated to declare those acquisitions (excluding person who only chose calendar-year taxation on the rest of the value applied tax exemption for the acquisition of a residence by fund donation, under the condition that the rest of the value does not exceed the amount of the basic exemption), taxation performance based upon returns filed and cases processed (corrections, determinations, etc.) by June 30, 2021, has been prepared in accordance with "Returns, resolutions, etc."

Regarding "For the preceding year", with respect to persons obligated to declare the acquisitions of the persons who acquired property as gifts before 2019 (excluding person who only chose calendar-year taxation on the rest of the value applied tax exemption for the acquisition of a residence by fund donation, under the condition that the rest of the value does not exceed the amount of the basic exemption), taxation by returns filed or cases processed (corrections or determinations, etc.) made from July 1, 2020 to June 30, 2021 is shown based on "Returns, resolutions, etc."

Note: "Actual" in the column "Number of taxpayers" means actual number of taxpayers without overlaps.

Note: This table compares the column "Taxation Statistics" in "(Calendar-Year Taxation ①) and (Taxation System for Settlement at the Time of Inheritance ②) of (1) Statistics of filing returns and Statistics of taxation" on a yearly basis.

(4) 国税局別の課税状況(合計分)

Statistics of taxation by Regional Taxation Bureaus (Total)

項 目 Subject		取 得 財 Value of prope	納付	税額		
	申 告	状 況	課 税	状 況	Amount of t	ax payment
	Statistics of	filing returns	Statistics			
国税局	人 員	金 額	人 員	金 額	人 員	金 額
Regional Taxation Bureau	Number of taxpayers		Number of taxpayers	Amount	Number of taxpayers	Amount
	人 Person		人 Person	百万円 million yen	人 Person	百万円 million yen
札 幌 Sapporo	13, 633	62, 763	11, 591	61,728	9, 089	4, 167
仙 台 Sendai	20, 996	90, 488	17, 480	89, 205	13, 333	5, 335
関東信越 Kanto Shinetsu	56, 508	229, 657	45, 132	225, 178	39, 247	21,807
東 京 Tokyo	155, 968	783, 520	128, 794	770, 261	120, 792	91,061
金 沢 Kanazawa	10, 525	38, 948	8, 625	38, 343	7, 441	2, 577
名 古 屋 Nagoya	68, 843	262, 088	55, 569	257, 111	51,003	21, 497
大 阪 Osaka	91, 690	345, 392	75, 594	335, 639	69, 391	33, 446
広 島 Hiroshima	21, 720	91, 105	17, 589	89, 542	14, 941	7, 414
高 松 Takamatsu	12, 560	49, 264	10, 062	48, 164	8, 543	3, 286
福 岡 Fukuoka	18, 729	81, 408	16, 071	80, 394	13, 087	5, 951
熊 本 Kumamoto	13, 718	73, 234	11, 528	72, 189	8, 397	3, 653
沖 縄 Okinawa	5, 036	35, 094	4, 501	34, 777	3, 367	2, 954
合 計 Total	489, 926	2, 142, 961	402, 536	2, 102, 532	358, 631	203, 148

(注) この表は、「(1) 申告・課税状況(合計分)」を国税局別に示したものである。

Note: This table shows "(1) Statistics of filing returns and Statistics of Taxation" by Regional Taxation Bureaus.

国税局別の課税状況 (暦年課税分及び相続時精算課税分)

Taxation Statistics by Regional Taxation Bureau (Calendar-Year Taxation and Taxation System for Settlement at the Time of Inheritance)

raxation statistics i	Taxation Statistics by Regional Taxation Bureau (Calendar Year Taxation and Taxation System for Settlement at the Time of Inheritance)													
	項 目 Subject		Do	曆 年 調取 得 財		相続時精算課税分 取得財產価額 Donated property value (Taxation System for Settlement at the Time of Inheritance)								
				曽与財産分										
				ft property										
国税局		人 員	金 額	人 員	金 額	人 員	金 額	人 員	金 額					
Regional Taxation Bureau	Nu	umber of taxpayers	Amount	Number of taxpayers	Amount	Number of taxpayers	Amount	Number of taxpayers	Amount					
		人 Person	百万円 million yen	人 Person	百万円 million yen	人 Person	百万円 million yen		百万円 million yen					
札 幌 Sap	poro	9, 337	35, 882	4, 891	18, 913	4, 521	16, 969	2, 332	25, 846					
仙 台 Sene	dai	13, 593	48, 353	7, 193	24, 716	6, 480	23, 637	4,014	40, 853					
関東信越 Kan	nto Shinetsu	40, 059	157, 272	21, 722	80, 168	18, 653	77, 104	5, 269	67, 906					
東 京 Tok	yo	121, 939	515, 846	72, 676	285, 273	50, 025	230, 574	7, 138	254, 415					
金 沢 Kan	nazawa	7, 615	24, 994	4, 158	13, 578	3, 509	11, 415	1,055	13, 349					
名 古 屋 Nag	goya	51, 750	189, 338	28, 070	103, 507	24, 090	85, 831	4,006	67, 773					
大 阪 Osa	ka	70, 558	255, 537	38, 555	140, 768	32, 470	114, 769	5, 239	80, 101					
広 島 Hiro	oshima	15, 284	59, 167	7,801	28, 460	7, 617	30, 707	2, 397	30, 375					
高 松 Tak	amatsu	8, 779	30, 997	4, 341	15, 228	4, 489	15, 769	1, 345	17, 168					
福 岡 Fuk	tuoka	13, 408	50, 373	7, 114	23, 778	6, 386	26, 596	2,740	30, 021					
熊 本 Kun	namoto	8, 660	42, 498	4, 215	17, 129	4, 506	25, 370	2,972	29, 691					
沖 縄 Okin	nawa	3, 232	13, 444	1, 348	5,616	1, 904	7, 828	1,316	21, 333					
合 計 Tota	al	364, 214	1, 423, 701	666, 569	39, 823	678, 830								

(注) この表は、「(1) 申告・課税状況(暦年課税分①)・(相続時精算課税分②)」の「課税状況」欄を国税局別に示したものである。

Note: This table shows the column "Statistics of taxation" in "(Calendar-Year Taxation ①) and (Taxation System for Settlement at the Time of Inheritance ②) of (1) Statistics of filing returns and Statistics of Taxation" by Regional Taxation Bureaus.

(5) 加算税の状況

Statistics of additional tax

	Statist.	ics or au	uitioliai tax												
				過	少申台	ち 加 算	税	無	申 告	加算	税	重	加	算	税
	I	玄	分	Additi	onal tax for	r understate	ement	Ado	litional tax	for failure t	o file	Additional tax for fraud case			
		Typ	e	人	員	金	額	人	員	金 額		人	員	金	額
				Number of	taxpayers	Amount		Number of taxpayers		Amount		Number of	taxpayers	A	mount
					人		百万円		人		百万円		人		百万円
					Person	:	million yen		Person		million yen		Person		million yen
本	年	分	For the current year		3		0		1,837		49		-		-
過	年	分	For the preceding years		342		60	9, 597			753		21		77
合		計	Total		345		60		11, 434		802		21		77

(注) 調査対象等は、「(3) 課税状況における申告又は処理の別」と同じである。

Note: Subjects of survey, etc. are the same as in "(3) Statistics of filing returns or cases processed of Statistics of taxation".

6-2 贈与財産価額階級別 Breakdown of Donated Property by Value Range

(1) 人員、取得財産価額、税額

Number of persons, Value of properties acquired, Amount of tax

		or persons, value o	- P		曆 年 訳 Calendar-ye		相 続 時 精 算 課 税 分 Taxation system for settlement at the time of inheritance				
取 得 財 Value range	産 of i	価額階級	Stati	申告状況 stics of filing ret	urns	Sta	課税状況 atistics of taxati	on	Stati	申告状況 stics of filing re	turns
	•		人 員	取得財産価額	差引税額	人 員	取得財産価額	差引税額	人 員	取得財産価額	差引税額
			Number of taxpayers	Value of properties acquired	Amount of tax after deduction	Number of taxpayers	Value of properties acquired	Amount of tax after deduction	Number of taxpayers	Value of properties acquired	Amount of tax after deduction
			人 Person	百万円 million yen	/	人 Person	百万円 million yen	百万円 million yen			
150万円以	下	Less than 1.5 million yen	200, 572	177, 164	/	113, 120	136, 680	1, 225			
150万円	超	Over than 1.5 million yen	44, 470	82, 830	/	44, 470	82, 830	3, 381			
200万円	"	2	119, 827	352, 058	/	119, 827	352, 058	22, 452			
400万円	"	4	55, 944	289, 825	/	55, 944	289, 825	29, 954			
700万円	"	7	15,667	132, 303	/	15, 667	132, 303	20, 534		,	
1,000万円	"	10	11, 284	153, 515	/	11, 284	153, 515	26, 233			
2,000万円	"	20	2, 503	58, 484	/	2, 503	58, 484	10, 589			
0,000/3/13	"	30	717	26, 865	/	717	26, 865	10, 251			
-,, - , -	"	50	363	25, 175	/	363	25, 175	11, 539			
T DEX 1 3	"	100	256	44, 975	/	256	44, 975	22, 338			
O DEX 1.3	"	300	68	27, 146	/	68	27, 146	13, 235			
0 0001 3	"	500	46	31, 747	/	46	31, 747	15, 409			
10 pEx 1 3]]	1 billion yen	20	28, 309	/	20	28, 309	13, 004			
B o per 1 3]]	2	5	12, 011	/	5	12,011	6, 578			
0000013	"	3	4	15, 701	/	4	15, 701	8, 618			
0.0 (157.1.2)	"	5	1	8, 033	/	1	8, 033	4, 414			
合 計		Total	451, 747	1, 466, 141	/	364, 295	1, 425, 658	219, 754	/		

		Taxatio	続時精算課税 n system for set e time of inherit ②	tlement	合 計 Total ③							
	産 価 額 階 級 of property acquired	St	課税状況 atistics of taxati	on	Stati	申告状況 stics of filing re	turns	St	課税状況 atistics of taxati	on		
		人 員	取得財産価額	差引税額	人 員	取得財産価額	納付税額	人員	取得財産価額	納付税額		
		Number of taxpayers	Value of properties acquired	Amount of tax after deduction	Number of taxpayers	Value of properties acquired	Amount of tax payment	Number of taxpayers	Value of properties acquired	Amount of tax payment		
		人 Person	百万円 million yen	百万円 million yen	人 Person	百万円 million yen	/	人 Person	百万円 million yen	百万円 million yen		
150万円以下	Less than 1.5 million yen	2, 105	2, 087	40	201, 815	-	/	114, 363	137, 986	1, 255		
150万円 超		1, 548	2, 777	24	45, 857	85, 322	/	45, 857	85, 322	3, 395		
200万円 "		6,664	20, 222	120	126, 159	371, 320	/	126, 159	371, 320	22, 506		
400万円 "	4	8,675	47, 110	164	64, 506	336, 354	/	64, 506	336, 354	30, 056		
700万円 "	7	6, 582	57, 241	182	22, 198	189, 108	/	22, 198	189, 108	20, 596		
1,000万円 "	10	8,836	126, 761	424	20, 166	280, 864	/	20, 166	280, 864	26, 428		
2,000万円 "	20	3, 267	78, 739	681	5, 761	137,072	/	5, 761	137, 072	10,814		
3,000万円 "	30	926	35, 113	2, 192	1,649	62,098	/	1,649	62, 098	11, 184		
5,000万円 "	50	571	39, 940	4, 921	924	64, 642	/	924	64, 642	11, 455		
1億円 "	100	369	59, 797	9, 955	630	106, 584	/	630	106, 584	18, 285		
3億円 "		61	22, 926	4, 229	129	50, 032	/	129	50, 032	10, 128		
5億円 "		24	16, 409	3, 118	71	48, 777	/	71	48, 777	10, 654		
10億円 "		12	16, 030	3, 126	31	42,612	/	31	42, 612	7, 555		
20億円 "		9	21, 598	4, 275	12	28, 725	/	12	28, 725	4, 308		
30億円 "		1	4, 807	956	7	27, 685	/	7	27, 685	8, 646		
50億円 "	5	5	126, 148	25, 210	6	134, 181	/	6	134, 181	6, 559		
合 計	Total	39, 655	677, 705	59, 616	489, 921	2, 143, 847	/	402, 469	2, 103, 363	203, 823		

調査対象等: 「申告状況」は令和2年中に財産の贈与を受けた者について、令和3年6月30日までに提出された「申告書(修正申告書を除く。)」 に基づいて作成した。

「課税状況」は令和2年中に財産の贈与を受けた者のうち、申告義務のある者(住宅取得等資金の非課税制度適用後の残額について暦年課税のみを選択した者で、その残額が基礎控除を超えない者を除く。)について、令和3年6月30日までに提出された「申告書(修正申告書を除く。)」に基づいて作成した。

- (注) 1 「6-1 申告・課税状況」と「6-2 贈与財産価額階級別」は、調査対象等が異なるため、人員、金額等は一致しない。
 - 2 人員について、暦年課税分①と相続時精算課税分②に重複する者があるため、①②の合計は合計③と一致しない。

Subject of survey, etc.: This table for statistics of filing returns is prepared based on the basis of "returns (except for amended returns) filed by June 30, 2021 with respect to persons who acquire property as gifts during 2020.

This table for statistics of taxation is of persons acquiring property as gift during 2020, with regard to those obligated acquisitions to declare those aquisitions (excluding person who only chose calendar-year taxation on the rest of the value applied tax exemption for the acquisition of a residence by fund donation, under the condition that the rest of the value does not exceed the amount of the basic exemption), the table was prepared on the basis of "returns (except for amended returns) filed by June 30, 2021.

Note: 1 As "6-1 Statistics of filing returns and Statistics of Taxation" and "6-2 Breakdown of Donated Property by Value Range" differ in Subject of survey, etc., number of taxpayers and amount of money, etc. do not equal.

2 Of the Number of taxpayers, the Total ③ is not equal to the total of ①Calendar-Year Taxation and ②Taxation System for Settlement at the Time of Inheritance due to the existence of overlapping persons in ① and ②.

(2) 国税局別の人員(合計分)

Number of persons by Regional Taxation Bureaus (Total)

(単位:人) (In person)

	\		取得財産価額階級 Value range of property		申告状况 Statistics of filing returns													
			acquired	150万円 以 下	150万円 紹	200万円 超	400万円 超	700万円 紹	1,000 万円超	2,000 万円超	3,000 万円超	5,000 万円超						
国称		avation	Bureau			炟	炟	旭										
negn			J	Less than 1.5 million yen	Over 1.5 million yen	Over 2 million yen	Over 4 million yen	Over 7 million yen	Over 10 million yen	Over 20 million yen	Over 30 million yen	Over 50 million yen						
札		幌	Sapporo	4, 827	1,299	3, 543	2,084	835	735	200	58	28						
仙		台	Sendai	7,819	1,999	5, 373	3, 059	1, 169	1, 135	265	80	47						
関東	〔信	越	Kanto Shinetsu	23, 613	5, 413	14, 317	7,061	2,658	2, 384	656	192	116						
東		京	Tokyo	65, 483	14, 410	39, 573	20,608	6, 785	6, 132	1,846	548	292						
金		沢	Kanazaawa	4,550	978	2,697	1, 328	430	367	118	29	10						
名	古	屋	Nagoya	28,605	6,660	18, 392	8,774	2,822	2, 424	770	195	96						
大		阪	Osaka	40, 292	8, 263	23, 193	11, 403	3, 765	3, 337	876	265	155						
広		島	Hiroshima	8, 381	1,968	6,045	3, 059	975	885	240	53	58						
高		松	Takamatsu	5, 435	1,072	3, 237	1,603	549	490	105	25	17						
福		畄	Fukuoka	6, 589	1,915	5, 053	2, 739	1,040	987	277	74	25						
熊		本	Kumamoto	4, 988	1,437	3, 418	1,996	787	782	196	50	28						
沖		縄	Okinawa	1, 233	443	1,318	792	383	508	212	80	52						
合		計	Total	201, 815	45, 857	126, 159	64, 506	22, 198	20, 166	5, 761	1, 649	924						

		取得財産価額階級 Value range of property		申告状况 Statistics of filing returns									
国税月	司	acquired	1億円超	3億円超	5億円超	10億円超	20億円超	30億円超	50億円超	合 計			
Region	al Taxatio	on Bureau	Over 100 million yen	Over 300 million yen	Over 500 million yen	Over 1 billion yen	Over 2 billion yen	Over 3 billion yen	Over 5 billion yen	Total			
札	幌	Sapporo	21	2	2	-	-	1	-	13, 635			
仙	台	Sendai	39	2	5	-	-	-	-	20, 992			
関東	信 越	Kanto Shinetsu	68	14	4	7	1	1	_	56, 505			
東	京	Tokyo	190	48	29	9	5	3	6	155, 967			
金	沢	Kanazaawa	12	4	1	1	-	-	-	10, 525			
名 さ	ī 屋	Nagoya	80	13	11	2	1	1	_	68, 846			
大	阪	Osaka	114	16	9	5	3	_	_	91, 696			
広	島	Hiroshima	41	10	4	_	-	_	_	21, 719			
高	松	Takamatsu	15	4	2	1	1	-	-	12, 556			
福	窗	Fukuoka	21	5	_	1	1	-	-	18, 727			
熊	本	Kumamoto	16	8	4	5	-	1	_	13, 716			
沖	縄	Okinawa	13	3	-	-	-	_	_	5, 037			
合	計	Total	630	129	71	31	12	7	6	489, 921			

	_	\	_	取得財産価額階級 Value range of property					課税状況 Statistics of taxation				
I	国税	急局		acquired	150万円 以 下	150万円 超	200万円 超	400万円 超	700万円 超	1,000 万円超	2,000 万円超	3,000 万円超	5,000 万円超
1	Regio	onal T	'axatior	n Bureau	Less than 1.5 million yen	Over 1.5 million yen	Over 2 million yen	Over 4 million yen	Over 7 million yen	Over 10 million yen	Over 20 million yen	Over 30 million yen	Over 50 million yen
札			幌	Sapporo	2, 781	1, 299	3, 543	2, 084	835	735	200	58	28
仙			台	Sendai	4, 300	1,999	5, 373	3,059	1, 169	1, 135	265	80	47
関	東	信	越	Kanto Shinetsu	12, 231	5, 413	14, 317	7,061	2,658	2, 384	656	192	116
東			京	Tokyo	38, 294	14, 410	39, 573	20,608	6, 785	6, 132	1,846	548	292
金			沢	Kanazaawa	2,649	978	2,697	1, 328	430	367	118	29	10
名		古	屋	Nagoya	15, 322	6,660	18, 392	8,774	2,822	2, 424	770	195	96
大			阪	Osaka	24, 182	8, 263	23, 193	11, 403	3, 765	3, 337	876	265	155
広			島	Hiroshima	4, 249	1,968	6,045	3,059	975	885	240	53	58
高			松	Takamatsu	2, 935	1,072	3, 237	1,603	549	490	105	25	17
福			尚	Fukuoka	3, 928	1,915	5, 053	2, 739	1,040	987	277	74	25
熊			本	Kumamoto	2, 794	1, 437	3, 418	1, 996	787	782	196	50	28
沖			縄	Okinawa	698	443	1, 318	792	383	508	212	80	52
合			計	Total	114, 363	45, 857	126, 159	64, 506	22, 198	20, 166	5. 761	1, 649	924

		取得財産価額階級	課 税 状 况 Statistics of taxation										
国税局	司	Value range of property acquired	1億円超	3億円超	5億円超	10億円超	20億円超	30億円超	50億円超	合 計			
Region	al Taxatior	Bureau	Over 100 million yen	Over 300 million yen	Over 500 million yen	Over 1 billion yen	Over 2 billion yen	Over 3 billion yen	Over 5 billion yen	Total			
札	幌	Sapporo	21	2	2	-	-	1	ı	11, 589			
仙	台	Sendai	39	2	5	-	_	=	=	17, 473			
関東	信 越	Kanto Shinetsu	68	14	4	7	1	1	-	45, 123			
東	京	Tokyo	190	48	29	9	5	3	6	128, 778			
金	沢	Kanazaawa	12	4	1	1	_	-	-	8,624			
名 古	ī 屋	Nagoya	80	13	11	2	1	1	-	55, 563			
大	阪	Osaka	114	16	9	5	3	=	=	75, 586			
広	島	Hiroshima	41	10	4	-	_	=	=	17, 587			
高	松	Takamatsu	15	4	2	1	1	-	-	10,056			
福	岡	Fukuoka	21	5	_	1	1	=	=	16,066			
熊	本	Kumamoto	16	8	4	5	_	1	-	11, 522			
沖	縄	Okinawa	13	3	_	=	=	=	=	4, 502			
合	計	Total	630	129	71	31	12	7	6	402, 469			

(注) この表は、「(1) 人員、取得財産価額、税額」の「人員」欄を国税局別に示したものである。

Note: This table shows "Number of persons" of the table "(1) Number of persons, value of property acquired, amount of tax" by Regional Taxation Bureaus.

贈与財産種類別 6 - 3

Breakdown of Donated Property by Type

受贈人員、取得財産価額(その1)

Number of donees and value of properties acquired (Part1)

											1				11: >			J
															计状况			
														Statistics of	filing returns			
1												暦 年 記	果税 分	相続時精	算課税分		合	計
		取	得		財	産	等	\mathcal{O}	種	類			ear Taxation		m for Settlement			otal
												6			of Inheritance		,	30
			Typ	oe o	f prop	pertie	es ac	quired,	etc.			(ע	(2		(3)
											人	員	取得財産価額	人 員	取得財産価額	人	員	取得財産価額
												nber of payers	Value of properties acquired	Number of taxpayers	Value of properties acquired		mber of epayers	Value of properties acquired
	_			_	_	·	_					人 Person	百万円 Million yen		_/		人 Person	百万円 Million yen
	(制	排作權	を及び		小作権	を含	t.)	Rice field (i and perenn		cultivation right at right)		1, 970	4, 762				3, 044	10, 354
上土			を及び	ガ永バ		を含		Farm land and perenn		ng cultivation right nt right)		1, 974	3, 936				3, 025	8, 879
土 Land 地		借	地	権	を含	ts	. 地。)	_		ding leasehold)		47, 177	191, 876		/		67, 370	356, 294
	Щ							Forest land				2,079	2, 817		/		2, 929	4, 492
	そ	0)	他_	の	土	地	Other land			_	4, 212	11, 829		/	_	5, 682	24, 731
				Ē	†			Subtotal			実 Actual	53, 874	215, 220			実 Actual	76, 052	404, 750
家田	屋		`	構		築		House, Str	uctures			24, 558	52, 742		/		37, 838	90, 475
事業	機じ	ф	器		、農 器 、	耕	品	Machinery, Equipment		ents, Utensils,		145	359				250	1, 018
家 Business (agriculture) property	商原		、 製 料	, 品	、半農	. 製 r 笙 物	品、等			ni-finished goods, ultural products, etc.		43	107				82	368
) III	売	:		排	掛		金	Accounts re	eceivable			30	72		/		48	200
ord 財	そ	0)	他	\mathcal{O}	財	産	Other prop	erties			1,538	3, 499		/		1, 596	4, 133
產 perty	(Ē	+			Subtotal			実 Actual	1, 739	4, 037	/	1	実 Actual	1, 924	5, 719
1.	(株	· =	t	及	び	出	資	Stocks and	investme	ent		82, 070	398, 265	/			84, 834	712, 023
Secu	公		-	及	び	社				rporate bond		689	3, 175	/			726	3, 891
有価証券	投受	資				信	託券	Investment certificate	t/ Loan tr	rust beneficiary		1, 421	5, 993				1, 514	7, 011
芬	(F				Subtotal			実 Actual	83, 773	407, 433	/		実 Actual	86, 591	722, 925
現	金		Ŧ	預	貯	金	等	Cash, Depo	sit, etc.			284, 643	690, 053	/			296, 326	814, 490
家		庭		用 用	,具			Household		es		160	362	/			176	420
· ~	生			保	険	金	等	Life insura	nce amou	ınt, etc.		8, 178	26, 200	/			8, 465	27, 978
の the	〈立						木	Standing ti	imber			130	98	/			159	162
r pro	そ			0	0		他	Others				25, 058	69, 995	/			26, 292	76, 927
Other properties				Ē	†			Subtotal			実 Actual	33, 299	96, 293	/		実 Actual	34, 835	105, 067
	合					計		Total			実 Actual	451, 747	1, 466, 141	/		実 Actual	489, 921	2, 143, 847

調査対象等: 「申告状況」は令和2年中に財産の贈与を受けた者について、令和3年6月30日までに提出された「申告書(修正申告書を除 く。)」に基づいて作成した。

- (注) 1 「6-1 申告・課税状況」と「6-3 贈与財産種類別」は、調査対象等が異なるため、人員、金額等は一致しない。 2 「人員」欄の「実」は、実人員を示す。 3 人員について、暦年課税分①と相続時精算課税分②に重複する者があるため、①②の合計は合計③と一致しない。

Subject of survey, etc.: This table for statistics of filing returns is prepared based on the basis of "returns (except for amended returns) filed by June 30, 2021 with respect to persons who acquire property as gifts during 2020.

- Note: 1 As "6-1 Statistics of filing returns and Statistics of Taxation" and "6-3 Breakdown of Donated Property by Type" differ in Subject of survey, etc., number of taxpayers and amount of money, etc. do not equal.

 - 2 "Actual" in the column "Number of taxpayers" means actual number of taxpayers without overlaps.
 3 Of the Number of taxpayers, the Total is not equal to the total of ①Calendar-Year Taxation and ②Taxation System for Settlement at the Time of Inheritance due to the existence of overlapping persons in ① and ②.

受贈人員、取得財産価額(その2)

Number of donees and value of properties acquired (Part2)

	oci oi uc	лиссь	anu v	arue	or br	oper	ties acq	un eu (1 a1 t4/												
						課 税 状 況															
														Stati	stics	of taxation	ı				
	TI	∠ F	н	L .	₹.	A-A-	<i>a</i>	14	No.		曆年訓	果 税 分		相続日	庤 精	算 課 税	分		<u></u>	計	
	取	得	具	1)	産	等	0)	種	類	Calendar-Year Taxation						n for Settlement	;	Total			
		т.	c		:			_4_			(1	D		at the		of Inheritance		(3)			
		Тур	e of	prop	ertie	s ac	quired,	etc.								Ĭ					
										人	員	取得財産化		人	員	取得財産信		人	員		才産価額
										1	mber of cpayers	Value of prope acquired		Number taxpaye	rs	Value of prope acquired			nber of payers		properties quired
	(人 Person	白 Millio	万円 on yen		人 Person	白 . Millio	万円 n yen		Perso	n	百万円 Million yer
	(耕作	権及び		作権	を含む		and perenr	nial tenar			1, 809	4,	652	1	, 089	5,	592		2, 88	3	10, 244
上 Land	/	権及び	畑 ド永小	作権	を含む		Farm land and perenr		ng cultivation right nt right)		1, 801	3,	846	1	, 074	4,	943		2, 85	2	8, 789
地	宅(借	地 柞	雀 を	含	to a	,)			ding leasehold)		45, 295	190,		20	612	164,			65, 48		354, 645
	山						Forest land				1,856		733		866		674		2, 70		4, 407
	2	の '	-	の	土		Other land				3, 951		645		, 499		902		5, 42		24, 547
			計				Subtotal			実 Actual	51, 321	213,	103	実 22 Actual	2, 685	189,	530	実 Actual	73, 49	9	402, 633
家	屋	`	構	乡	築	物	House, Str	uctures			23, 792	52,	287	13	3, 541	37,	733		37, 07	2	90, 020
事業 Business	機械じい	, , , , ,	具 、 器		耕 備		Machinery Equipment		ents, Utensils,		135		350		105		659		240	0	1,009
事業(農業)用財産	商品原材	、製 · 料		、半 と 産	製 5 物				ni-finished goods, ultural products, etc.		43		107		39		261		8:	2	368
) H	売		掛			金	Accounts r	eceivable			24		65		18		128		43	2	194
) pro	そ	の ·	他	の	財	産	Other prop	erties			1, 292	3,	243		59		633		1, 35)	3, 877
產	(計				Subtotal			実 Actual	1, 477	3,	765	実 Actual	186	1,	682	実 Actual	1, 66	2	5, 447
	「株 :	式	及	び	出	資	Stocks and	investm	ent		71, 319	387,	933	3	3, 088	313,	758		74, 08	3	701, 691
sec 有				び	社				rporate bond		678		163		37		716		71		3, 880
有価証券	投資		貸	· 付 証	信		Investmen certificate	t/ Loan tı	rust beneficiary		1, 378		951		93		018		1, 47	1	6, 969
分	(,		計				Subtotal			実 Actual	72, 978	397,	047	実 3 Actual	3, 146	315,	492	実 Actual	75, 79	6	712, 539
現	金 、	ž	頁	拧	金	等	Cash, Depo	sit, etc.			214, 719	666,	542	11	, 907	124,	437		226, 40	2	790, 979
	庭	۶ F		財	_		Household		es		146		350		16	-21,	57		16		408
Oth	生			険	金	等	Life insura	nce amo	unt, etc.		7, 908	25,	933		289	1,	778		8, 19		27, 711
er の pr 他	< ☆					木	Standing t	imber			116		95		29		63		14	5	158
家Other properties	そ		の			他	Others				21, 762		535		, 242		932		22, 99		73, 468
ties 産			計				Subtotal			実 Actual	29, 719	92,	563	実 1 Actual	, 548	8,	774	実 Actual	31, 25	5	101, 337
	合				計		Total			実 Actual	364, 295	1, 425,	658	実 39 Actual	, 655	677,	705	実 Actual	402, 46	2.	103, 363

調査対象等: 「課税状況」は令和2年中に財産の贈与を受けた者のうち、申告義務のある者(住宅取得等資金の非課税制度適用後の残額につ いて暦年課税のみを選択した者で、その残額が基礎控除を超えない者を除く。) について、令和3年6月30日までに提出された「申告書(修正申告書を除く。)」に基づいて作成した。

- (注) 1 「6-1 申告・課税状況」と「6-3 贈与財産種類別」は、調査対象等が異なるため、人員、金額等は一致しない。 2 「人員」欄の「実」は、実人員を示す。

 - 3 人員について、暦年課税分①と相続時精算課税分②に重複する者があるため、①②の合計は合計③と一致しない。

Subject of survey, etc.: This table for statistics of taxation is of persons acquiring property as gift during 2020, with regard to those obligated acquisitions to declare those aquisitions (excluding person who only chose calendar year taxation on the rest of the value applied tax exemption for the acquisition of a residence by fund donation, under the condition that the rest of the value does not exceed the amount of the basic exemption), the table was prepared on the basis of "returns (except for amended returns) filed by June 30, 2021.

- Note: 1 As "6-1 Statistics of filing returns and Statistics of Taxation" and "6-3 Breakdown of Donated Property by Type" differ in Subject of survey, etc., number of taxpayers and amount of money, etc. do not equal.

 - 2 "Actual" in the column "Number of taxpayers" means actual number of taxpayers without overlaps.
 3 Of the Number of taxpayers, the Total③ is not equal to the total of ①Calendar-Year Taxation and ②Taxation System for Settlement at the Time of Inheritance due to the existence of overlapping persons in ① and ②.

第Ⅲ編 間接国税編 Part Ⅲ Indirect National Tax

7	消	費	税	Consumption Tax
8	酒		税	Liquor Tax
9		税及び	税	Tobacco Tax and Special Tobacco Surtax
10		由税及び 7揮発油		Gasoline Tax and Local gasoline Tax
11	航空	機燃料	材	Aviation fuel Tax
12	石 油	ガス	税	Liquefied Petroleum Gas Tax
13	石 油	石 炭	税	Petroleum and Coal Tax
14	印	紙	税	Stamp Tax
15	電源閉	昇発促 近	 差税	Promotion of Power-resources Development Tax
16	国際額	見光旅客	字税	International Tourist Tax

消費 税

統計表を見る方のために

利用上の注意

この章は、令和2年4月1日から令和3年3月31日までの間に終了した課税期間に係る消費税の課税事績をそれぞれ示したものである。

消費税の概要

(1) 消費税の創設

昭和63年度の税制の抜本改革の一つとして、消費税が創設され、平成元年4月1日から適用された。

納税義務者

国内取引・・・課税資産の譲渡等を行う事業者

輸入取引・・・課税貨物を保税地域から引き取る者

(3) 課税標準

国内取引・・・課税資産の譲渡等の対価の額

輸入取引・・・保税地域からの引取価格

(4) 税額の計算

(売上げに係る消費税額)

(仕入れに係る消費税額)

国内取引・・・納付税額=課税期間中の課税売上高×消費税率-課税期間中の課税仕入高×消費税率

輸入取引・・・納付税額=保税地域からの引取価格×消費税率

- 消費税率について、平成26年3月31日までの取引及び税率に関する経過措置の適用があるものについては4%、令和元年9月 30日までの取引及び税率に関する経過措置の適用があるものについては6.3%、令和元年10月1日以降の標準税率は7.8%、軽減 税率は6.24%。
- (5) 申告及び納付

国内取引・・・課税期間(個人事業者=暦年、法人=事業年度)の終了後2か月以内に確定申告書を提出し、納付する。

個人事業者の申告・納付期限は、翌年の3月31日までとなっている。

輸入取引・・・課税貨物を保税地域から引き取る時までに、輸入申告書を提出し、納付する。

- (6) 免税取引及び非課税取引(国内取引分)
 - イ 輸出取引は、免税とされている。
 - ロ 非課税取引の主なものは、次のとおりである。

	①土地の譲渡及び貸付け、②公社債や株式の譲渡、③利子、保険料、保証料、④郵便切手、印紙等の譲渡、⑤商品券の譲渡等など	
	①社会保険医療等、②社会福祉法に規定する社会福祉事業等、③学校教育法に規定する学校の授業料、入学検定料、④住宅の貸付けなど	

(7) 軽減税率の適用対象

- 軽減税率は、次のイ及び口の品目の譲渡を対象としている。 イ 酒類を除く飲食料品 ロ 週2回以上発行される新聞(定期購読契約に基づくもの)
- (8) 事業者の納税事務負担を軽減するための措置等(国内取引分)
 - イ 納税義務の免除

基準期間の課税売上高が 1,000万円以下の事業者は、納税義務が免除される。ただし、次のいずれかに該当する場合には、納税義務 は免除されない。

- (イ) 課税事業者選択届出書を提出した場合
- 特定期間の課税売上高が1,000万円を超える場合

- (注) 特定期間における1,000万円の判定は、課税売上高に代えて、給与等支払額の合計額によることもできる。 (ハ) 基準期間がない法人(社会福祉法人を除く。)のうち、その事業年度開始の日における資本金の額又は出資の金額が1,000万円以上 の法人
- 口 簡易課税制度

基準期間の課税売上高が5,000万円以下の事業者は、課税売上高から納付税額を計算できる簡易課税制度の適用を受けることができ る。

(算式) 納付税額=課税期間の課税売上高×消費税率×(1-みなし仕入率)

消費税率について、平成26年3月31日までの取引及び税率に関する経過措置の適用があるものについては4%、令和元年9月 30日までの取引及び税率に関する経過措置の適用があるものについては6.3%、令和元年10月1日以降の標準税率は7.8%、軽減 税率は6.24%。

7 Consumption Tax

For the people who use the statistical tables

1 Notes on use

This section shows the statistics of taxation of consumption tax for the taxable period between April 1, 2020, and March 31, 2021.

2 Outline of consumption tax

(1) Introduction of consumption tax

Consumption tax was established as one of the radical tax system reforms of FY1988, and became effective on April 1, 1989.

(2) Taxpayer

Domestic transaction: Business enterprises which transfer taxable assets, etc.

Import transaction: Those who withdraw taxable goods from bonded area

(3) Tax base

Domestic transaction: Amount of the transfer value of taxable assets, etc.

Import transaction: Receipt price of goods from bonded area

(4) Calculation of amount of tax

Domestic transaction:

Amount of tax to be paid = Amount of taxable sales for the taxable period × Consumption tax rate (i.e. amount of consumption tax related to sales)— Amount of taxable purchase for the taxable period × Consumption tax rate (i.e. amount of consumption tax related to purchase)

Import transaction:

Amount of tax to be paid = Receipt price of goods from bonded area × Consumption tax rate

Note: Regarding consumption tax, as for transactions by March 31, 2014, and transactions subject to transitional measures, tax rate is 4%, and as for transactions by September 30, 2019 and transactions subject to transitional measures, tax rate is 6.3%. On and after October 1, 2019, standard tax rate is 7.8% and reduced tax rate is 6.24%.

(5) Filing returns and tax payment

Domestic transaction:

Final returns should be filed and tax should be paid within 2 months after the last day of the taxable period (calendar year for individual enterprises, and accounting period for corporations).

Note: The due date of filing returns and tax payment for individual entrepreneurs is March 31 of the following year.

Import transaction

Import declarations should be filed and tax should be paid by the time of the receipt of taxable goods from bonded area.

- (6) Tax exempt transaction or non-taxable transaction (for domestic transaction)
- A: Export transactions are tax-exempt.
- B: Major non-taxable transactions are as follows.

Isintable to tayation from the l	(1) Transfer and lease of land (2) Transfer of bonds or stocks (3) Interest Incurance premium (fugrantee	
	① Medical care by social insurance, etc. ② Social welfare work etc. provided by Welfare Work Law,③ Tuition and entrance examination fee of school provided by School Education Act, ④ House rent, etc.	1

- (7) Items subject to the reduced tax rate
- A: Food and drink excluding alcoholic drink
- B: Newspapers issued twice a week or more (restricted to those by subscription)
- (8) Measures to reduce tax burden of enterprises (for domestic transaction)
- A: Exemption of tax liability

Enterprises whose taxable sales during a base period are less than 10 million ven are exempt from tax payment.

However, if any of the following cases is applicable, tax liability is not exempt.

- (a) A Report on the Selection of Taxable Proprietor Status for Consumption Tax was submitted.
- (b) Taxable sales for a specified period exceed 10 million yen.
 - Note: A judgment on 10 million yen during a specified period can be made by using the salary and related payments by using the taxable sales.
- (c) A corporation with no base periods (except welfare corporation) with an amount of capital or investment in the corporation at the beginning day of its accounting period of 10 million yen or more

B: Simplified tax system

Business enterprises whose taxable sales during a base period are less than 50 million yen can use the simplified tax system where they can calculate the amount of tax to be paid just from taxable sales.

(Formula)

Amount of tax to be paid = Taxable sales for the taxable period \times Consumption tax rate \times (1 — Deemed purchase rate)

Note: Regarding consumption tax, as for transactions by March 31, 2014, and transactions subject to transitional measures, tax rate is 4%, and as for transactions by September 30, 2019 and transactions subject to transitional measures, tax rate is 6.3%. On and after October 1, 2019, standard tax rate is 7.8% and reduced tax rate is 6.24%.

7 消 費 税 Consumption Tax

(1) 課税状況

Statistics of taxation 個人事業者 法 人 合 計 Individual enterprises Corporations Total 区 分 Туре 数 税 貊 件 数 額 件 数 税 額 税 Number Amount Number Amount Number Amount of cases of tax of cases of tax of cases of tax 百万円 4 件 百万円 件 百万円 Million yen Case Case Million yen Case Million yen 納税申告計 1, 127, 647 590.769 1, 842, 181 14, 728, 696 2, 969, 828 15.319.465 Total of tax returns 平成27年度 FY2015 還付申告及び処理 Refund returns and cases processed 36, 789 34, 965 130, 535 3, 644, 253 167, 324 3, 679, 218 納税申告計 Total of tax returns 1, 127, 472 601, 209 1,856,023 15, 620, 511 2, 983, 495 16, 221, 721 28 2016 3.840.780 環付申告及び処理 36 961 34 403 136, 065 173,026 3, 875, 183 Refund returns and cases processed 納税申告計 Total of tax returns 1, 123, 409 599, 681 1,862,465 15, 840, 802 2, 985, 874 16, 440, 483 29 2017 還付申告及び処理 35.023 142.197 4.083.848 179.847 4.118.871 37.650 Refund returns and cases processed 1,871,573 15, 890, 654 2, 988, 999 16, 490, 196 納税申告計 Total of tax returns 1, 117, 426 599, 542 30 2018 38, 946 35, 406 149, 259 4, 349, 075 188, 205 4, 384, 481 還付申告及び処理 Refund returns and cases proc 1.090.151 614.331 1.866.774 16, 355, 162 2.956.925 16.969.493 納税由告計 Total of tax returns 令和元 2019 還付申告及び処理 Refund returns and cases processed 41, 303 37, 027 153, 772 4, 571, 707 195, 075 4,608,734 納税申告計 1,071,847 628, 611 1,854,820 18, 543, 302 2, 926, 667 19, 171, 913 Total of tax returns 2 2020 For the current year Ordinary tax return 1, 354, 421 一般申告及び処理 435, 708 321, 507 18, 185, 379 1, 790, 129 18, 506, 886 and disposition 現年 Simplified tax return 分 簡易申告及び処理 636, 139 307, 104 500, 399 357, 923 1, 136, 538 665,027 and case processed Refund returns and cases 66,800 183, 338 4, 860, 494 250, 138 4, 909, 835 還付申告及び処理 49.341 processed 申告及び処理による Net increase of tax by filing 既 the preceding years 49, 529 15, 124 55, 743 74, 980 105, 272 90, 105 増差税額のあるもの returns and cases processed 往 年 申告及び処理による Net reduction of tax by filing 17, 291 3,761 18,040 42,673 35, 331 46,434分 減差税額のあるもの returns and cases processed 加算税 Additional tax 44,898 2,282 43, 452 9,783 88, 350 12,065

調査対象等:

「現年分」は、令和2年4月1日から令和3年3月31日までに終了した課税期間に係る消費税の申告及び処理(更正、決定等)による課税事績(令和3年6月30日までのもの。国・地方公共団体等及び消費税申告期限延長届出書を提出した法人については令和3年9月30日までのもの。)に基づいて作成した。

「既往年分」は、令和2年3月31日以前に終了した課税期間に係る消費税の申告及び処理(更正、決定等)による課税事績(令和2年7月1日から令和3年6月30日までのもの。国・地方公共団体等及び消費税申告期限延長届出書を提出した法人については令和2年10月1日から令和3年6月30日までのもの。)に基づいて作成した。

(注) 税関分は含まない。

Subject of survey, etc.: "the current year": Figures based on returns and cases for the taxable period between April 1, 2020 and March 31, 2021, which were filed or processed by June 30, 2021 (by September 30, 2021 in regard to figures based on those of Central and local Government as well as the corporations which filed the "Report on the Extension of the Due Date for filing a consumption Tax Return").

"the preceding years": Figures based on returns and cases for the taxable periods ended on or before March 31, 2020, which were filed or processed between July 1, 2020 and June 30, 2021 (between October 1, 2020 and June 30, 2021 in regard to figures based on those of Central and local Government as well as the corporations which filed the "Report on the Extension of the Due Date for filing a consumption Tax Return").

Note: Figures of Customs are not included.

(参考) 地方消費税の課税状況

Re. Statistics of taxation of local consumption tax

		個人事	事業 者	法	人	合	計
区	分	Individual	enterprises	Corpo	rations	Tot	al
	Type	件 数	税 額	件 数	税 額	件 数	税 額
		Number of cases	Amount of Tax	Number of cases	Amount of Tax	Number of cases	Amount of Tax
		件	百万円	件	百万円	件	百万円
		Case	Million yen	Case	Million yen	Case	Million yen
令和2年度	納税申告計 Total of tax returns	1, 071, 968	177, 187	1, 854, 389	5, 184, 586	2, 926, 357	5, 361, 773
FY2020	還付申告及び処理 Refund return and cases processed	66, 677	13, 807	183, 768	1, 369, 105	250, 445	1, 382, 912

資料:消費税室調

Source: Consumption Tax Office

(2) 課税事業者等届出件数

(単位:件)

(Number of cases)

課税事業者届出書 Number of Notifications of Taxable Enterprise Status for Consumption Tax	課税事業者選択届出書 Number of Notifications of Choosing Taxable Enterprise Status for Consumption Tax	新設法人に該当する旨の届出書 Number of Notifications of Being Qualified for a Newly Formed Corporation	合 計 Total
3, 251, 297	134, 354	13, 593	3, 399, 244

調査対象等:令和2年度末(令和3年3月31日現在)の届出件数を示している。

Number of notifications of taxable business enterprises, etc.

(注)納税義務者でなくなった旨の届出書又は課税事業者選択不適用届出書を提出した者は含まない。

Subject of survey, etc.: Figures based on the number of notifications as of the end of FY 2020 (March 31,2021).

Note: Figures of "Notifications of quitting being a taxpayer" or "Notifications of Not Choosing Taxable Enterprise Status" for Consumption Tax are not included.

(3) 税関分の課税状況

Statistics of taxation for customs

区	分 Type	納税申告件数 Number of tax returns	納税申告税額 Amount of tax self-assessed
		件	百万円
		Case	Million yen
平成27年度	FY2015	12, 719, 200	4, 946, 596
28	2016	13, 272, 872	4, 440, 828
29	2017	14, 017, 258	4, 848, 977
30	2018	14, 870, 512	5, 223, 677
令和元	2019	15, 270, 379	5, 447, 490
2	2020	15, 782, 925	5, 464, 572

調査対象等:各年4月1日から翌年3月31日までの間の申告及び処理による課税事績である。

資料:消費税室調

Subject of survey, etc.: Figures based on returns and cases for the taxable period between April 1 of each year and March 31 of the following year.

 $Source: Consumption \ Tax \ Office$

(4) 都道府県別課税状況等(その1 個人事業者)

Statistics of taxation by prefecture (Part 1: Individual enterprises)

		区 分 Type	一般申告 Ordinary tax returns	,	簡易申告。 Simplified tax returns	,,,,,,,,,,,,,,,,,,,,,,,,,,,,,,,,,,,,,,,	納税早 Total of ta	
国税局・都道所 Regional Taxation		ecture	件 数 Number of cases	税 額 Amount of tax	件 数 Number of cases	税 額 Amount of tax	件 数 Number of cases	税 額 Amount of tax
			件 Case	百万円 Million yen	件 Case	百万円 Million yen	件 Case	百万円 Million yen
札 幌 Sapporo	北海道	Hokkaido	16, 490	10, 607	29, 124	11, 726	45, 614	22, 333
	青 森 岩 手	Aomori Iwate	4, 079 4, 167	2, 643 2, 811	8, 983 6, 143	3, 177 2, 510	13, 062 10, 310	5, 820 5, 320
	宮城	Miyagi	6, 451	4, 326	10, 114	4, 463	16, 565	8, 789
仙台	秋田	Akita	2, 816	1, 728	5, 844	2, 234	8, 660	3, 962
Sendai	山形	Yamagata	3, 323	2, 044	7, 724	2, 836	11, 047	4, 880
	福島	Fukushima	4, 843	2, 949	8, 874	3, 598	13, 717	6, 547
	計	Total	25, 679	16, 502	47, 682	18, 817	73, 361	35, 318
	茨 城	Ibaraki	10, 414	8, 403	16, 400	7, 159	26, 814	15, 563
	栃 木	Tochigi	5, 489	3, 772	10, 649	4, 458	16, 138	8, 230
関東信越	群馬	Gunma	6, 335	4, 229	10, 933	4, 686	17, 268	8, 915
Kanto Shinetsu	埼 玉	Saitama	18, 172	12, 984	31, 761	16, 708	49, 933	29, 691
	新潟	Niigata	6, 602	4, 245	12, 146	5, 083	18, 748	9, 327
	長 野	Nagano	6, 926	4, 176	11, 723	5, 017	18, 649	9, 193
	計 一	Total	53, 938	37, 808	93, 612	43, 110	147, 550	80, 918
	千 葉	Chiba	14, 257	10, 155	25, 668	12, 724	39, 925	22, 879
東京	東 京 神奈川	Tokyo Kanagawa	49, 044 20, 540	61, 137 16, 613	77, 689 35, 680	48, 301 20, 028	126, 733 56, 220	109, 439 36, 642
Tokyo	山梨	Yamanashi	3, 366	2, 342	5, 992	2, 540	9, 358	4, 881
	計	Total	87, 207	90, 248	145, 029	83, 593	232, 236	173, 840
	富山	Toyama	3, 531	2, 942	5, 597	2, 542	9, 128	5, 484
金沢	石川	Ishikawa	4, 290	3, 198	6, 777	2, 982	11, 067	6, 180
Kanazawa	福 井	Fukui	3, 354	2, 146	4, 690	2, 057	8, 044	4, 204
	計	Total	11, 175	8, 286	17, 064	7, 582	28, 239	15, 867
	岐阜	Gifu	8, 113	5, 510	12, 110	5, 601	20, 223	11, 111
名古屋	静岡	Shizuoka	12, 335	8,888	24, 756	11, 379	37, 091	20, 267
Nagoya	愛知	Aichi	26, 031	19, 748	40, 644	20, 175	66, 675	39, 922
	三重	Mie	6, 991	5, 232	9, 689	4, 552	16, 680	9, 784
	<u>計</u> 滋 賀	Total	53, 470 5, 740	39, 378	87, 199 5, 649	41, 707	140, 669 11, 389	81, 084
	京都	Shiga Kyoto	11, 951	4, 241 7, 782	11,744	2, 697 5, 859	23, 695	6, 938 13, 641
	大阪	Osaka	43, 735	27, 762	34, 736	18, 813	78, 471	46, 575
大阪	兵 庫	Hyogo	23, 032	14, 782	21, 149	10, 733	44, 181	25, 515
Osaka	奈 良	Nara	6, 521	3, 935	5, 264	2, 580	11, 785	6, 515
	和歌山	Wakayama	5, 751	3, 882	6, 792	2, 726	12, 543	6, 608
	計	Total	96, 730	62, 383	85, 334	43, 408	182, 064	105, 791
	鳥 取	Tottori	1,627	972	2, 639	1, 104	4, 266	2, 076
	島根	Shimane	1, 730	1,060	3, 592	1, 519	5, 322	2, 580
広島	岡山	Okayama	6, 118	3, 350	7, 151	3, 253	13, 269	6, 603
Hiroshima	広 島	Hiroshima	8,611	5, 273	11, 256	5, 610	19, 867	10, 882
	山 計	Yamaguchi Total	3, 850 21, 936	2, 547 13, 202	6, 362 31, 000	2, 929 14, 415	10, 212 52 , 936	5, 476 27, 617
	<u>計</u> 徳 島	Tokushima	2,649	13, 202	3,843	1, 504	6, 492	2, 969
	香川	Kagawa	2, 873	1, 648	4, 207	1, 873	7, 080	3, 521
高松	愛媛	Ehime	4, 449	2, 724	6, 491	2, 833	10, 940	5, 557
Takamatsu	高知	Kochi	2, 756	1, 756	5, 440	2, 100	8, 196	3, 856
	計	Total	12, 727	7, 592	19, 981	8, 311	32, 708	15, 903
	福岡	Fukuoka	19, 629	13,014	25, 873	12, 320	45, 502	25, 334
福岡	佐 賀	Saga	3, 031	2, 307	6, 671	2, 773	9, 702	5, 080
Fukuoka	長。崎	Nagasaki	5, 166	3, 273	8, 557	3, 493	13, 723	6, 766
	計	Total	27, 826	18, 593	41, 101	18, 587	68, 927	37, 180
	熊本	Kumamoto	6, 689 3, 587	3, 807 1, 888	12, 642 4, 916	4, 899	19, 331 8, 503	8, 706 3, 954
熊本	大 字 崎	Oita Miyazaki	3, 587 4, 733	1, 888 2, 882	4, 916 7, 595	2, 066 2, 932	8, 503 12, 328	3, 954 5, 814
Kumamoto	鹿児島	Kagoshima	6, 354	3, 437	8, 702	3, 375	15, 056	6, 813
	計	Total	21, 363	12, 015	33, 855	13, 272	55, 218	25, 287
沖 縄 Okinawa	沖縄	Okinawa	7, 167	4, 893	5, 158	2, 577	12, 325	7, 470
	計 Grand 7	Potel	435, 708	321, 507	636, 139	307, 104	1, 071, 847	628, 611
(注) この表に		祝状況」の現			<u> </u>			020, 011

(注) この表は、「(1)課税状況」の現年分及び既往年分を都道府県別に示したものである(加算税は除く。)。

 $Note: Figures\ based\ on\ the\ breakdown\ of\ "(1)\ Statistics\ of\ taxation\ for\ the\ current\ year\ and\ preceding\ years"\ by\ prefecture\ (except\ for\ additional\ tax).$

還付申告及び処理 Refund returns and cases processed		既往年分の申告及び処理 Tax returns and cases processed for the preceding years		合 計 Total		区分 Type		
til. Net.	434 dett	-		til. 361.	TM HET			
件 数 Number of cases	税 額 Amount of tax	件 数 Number of cases	税 額 Amount of tax	件 数 Number of cases	税 額 Amount of tax			局・都道府県
件 件	百万円	件	百万円	実件	百万円	Regio	onal Taxation Bu	reau / Prefecture
Case	Million yen	Case	Million yen	Actual	Million yen			
6, 855	6, 094	2, 250	280	53, 453	16, 519	北海道	Hokkaido	札 幌 Sapporo
495	246	817	63 47	13, 794	5, 637	青森岩手	Aomori	
826 1, 136	455 791	718 1,510	129	11, 365 18, 191	4, 913 8, 127	岩手宮城	Iwate Miyagi	
336	183	648	71	9, 263	3, 850	秋田	Akita	仙台
468	160	940	55	11, 784	4, 774	山形	Yamagata	Sendai
828	577	1,054	183	14, 896	6, 153	福島	Fukushima	
4, 089	2, 412	5, 687	547	79, 293	33, 453	計	Total	
1, 316	1,019	1,833	375	28, 893	14, 918	茨 城	Ibaraki	
949	735	1, 247	207	17, 649	7,702	栃木	Tochigi	
889	623	1, 341	186	18, 646	8, 477	群馬	Gunma	関東信越
2, 334	3, 030	3, 937	830	53, 941	27, 491	埼 玉	Saitama	Kanto Shinetsu
872 1, 075	643 671	1, 333 1, 156	219 129	20, 039 20, 187	8, 903 8, 651	新潟長野	Niigata	
7, 435	6, 722	10, 847	1, 946	159, 355	76, 142	対対計	Nagano Total	
2, 086	1, 933	3, 218	642	43, 535	21, 588	千 葉	Chiba	
8, 115	7, 654	8, 939	1, 316	138, 533	103, 100	東京	Tokyo	
3, 049	3, 094	3, 838	606	60, 918	34, 154	神奈川	Kanagawa	東京
442	244	508	53	9, 923	4,690	山梨	Yamanashi	Tokyo
13, 692	12, 925	16, 503	2, 617	252, 909	163, 532	計	Total	
416	261	498	99	9, 773	5, 322	富山	Toyama	
466	212	622	89	11, 776	6, 057	石川	Ishikawa	金 沢
369	222	448	62	8, 574	4, 043	福井	Fukui	Kanazawa
1, 251	695	1, 568	250	30, 123	15, 422	計	Total	
966 1, 576	820 1, 042	963 1, 980	183 243	21, 647 39, 442	10, 474	岐阜 静岡	Gifu Shizuoka	
3, 412	2, 372	3, 785	781	71, 968	19, 469 38, 331	愛知	Aichi	名古屋
921	525	868	136	18,006	9, 394	三重	Mie	Nagoya
6, 875	4, 759	7, 596	1, 343	151, 063	77, 669	計	Total	
789	445	597	82	12, 397	6, 575	滋賀	Shiga	
1,770	980	1, 250	440	25, 954	13, 100	京 都	Kyoto	
5, 813	2, 991	4, 934	1, 034	86, 329	44, 618	大阪	Osaka	大 阪
3, 460	2, 171	2, 668	508	48, 748	23, 852	兵 庫	Hyogo	Osaka
713	373	666	186	12, 789	6, 327	奈 良	Nara	
527 13, 072	288 7. 248	550 10, 665	58 2, 307	13, 232 199, 449	6, 378 100, 850	和歌山計	Wakayama Total	
251	146	268	49	4, 669	1,979	鳥取	Tottori	+
257	134	290	54	5, 687	2,500	島根	Shimane	
832	599	787	135	14, 523	6, 139	岡山	Okayama	広島
1, 123	634	1, 099	176	21, 429	10, 425	広島	Hiroshima	Hiroshima
463	250	582	134	10, 973	5, 360	山 口	Yamaguchi	
2, 926	1, 763	3, 026	548	57, 281	26, 402	計	Total	
417	301	344	101	7, 101	2, 769	徳島	Tokushima	
435	281	319	88	7, 640	3, 327	香川	Kagawa	高 松
637	563	444	99	11,779	5, 092	愛媛	Ehime	Takamatsu
364 1, 853	179 1, 325	459 1, 566	102 390	8, 785 35 , 305	3, 780 14, 969	高知	Kochi Total	
2, 806	1, 325	2, 314	413	49, 259	24, 335	計 福 岡	Fukuoka	+
505	467	2, 314 528	80	10, 465	4, 693	佐賀	Saga	福岡
769	498	728	147	14, 864	6, 415	長崎	Nagasaki	Fukuoka
4, 080	2, 377	3, 570	639	74, 588	35, 443	計	Total	
1, 178	782	810	56	20, 860	7, 981	熊本	Kumamoto	
499	256	499	85	9, 247	3, 783	大 分	Oita	熊本
879	600	515	62	13, 430	5, 276	宮崎	Miyazaki	Kumamoto
1, 176	804	890	103	16, 609	6, 112	鹿児島	Kagoshima	
3, 732	2, 442	2, 714	306	60, 146	23, 151	計	Total	M. Am
940	579	828	190	13, 630	7, 081	沖縄	Okinawa	沖 縄 Okinawa
66, 800	49, 341	66, 820	11, 363	1, 166, 595	590, 634	全	国 計 Grand	Total

(4) 都道府県別課税状況等(その2 法 人)

Statistics of taxation by prefecture (Part 2: Corporations)

区 分 Type		一般申告 Ordinary tax returns	及び処理	簡易申告, Simplified tax returns		納税申告計 Total of tax returns		
国税日 和关	应用		件 数	 税 額	件 数	税額	件 数	 税 額
国税局・都道 Regional Taxation		ecture	Number of cases	Amount of tax	Number of cases	Amount of tax	Number of cases	Amount of tax
			件	百万円	件	百万円	件	百万円
札幌	北海道	Hokkaido	Case 55, 412	Million yen 454, 711	Case 20, 602	Million yen 14, 412	76, 014	Million yen 469, 123
Sapporo	青森	Aomori	10, 597	102, 959	3, 919	2, 736	14, 516	105, 695
	岩手	Iwate	9, 878	84, 039	3, 826	2, 730	13, 704	86, 638
	宮城	Miyagi	21, 103	221, 953	8, 529	6, 292	29, 632	228, 244
仙台	秋田	Akita	8, 004	61, 228	3, 190	2, 140	11, 194	63, 369
Sendai	山形	Yamagata	9, 747	79, 195	4, 224	2, 641	13, 971	81, 835
	福島	Fukushima	18, 615	149, 302	8,076	5, 561	26, 691	154, 863
	計	Total	77, 944	698, 675	31, 764	21, 969	109, 708	720, 644
	茨 城	Ibaraki	24, 496	203, 496	10, 010	7, 158	34, 506	210, 655
	栃木	Tochigi	18, 739	146, 092	8, 860	5, 845	27, 599	151, 937
関東信越	群馬	Gunma	19, 935	189, 781	8, 628	6, 476	28, 563	196, 258
Kanto Shinetsu	埼玉	Saitama	62, 101	486, 212	28, 053	19, 640	90, 154	505, 852
	新潟	Niigata	21, 550	198, 442	8, 487	5, 597	30, 037	204, 039
	長野	Nagano	20, 883	172, 287	8, 921	6, 193	29, 804	178, 479
	計・・・・・・・・・・・・・・・・・・・・・・・・・・・・・・・・・・・・・	Total	167, 704	1, 396, 310	72, 959	50, 909	240, 663	1, 447, 219
	千 東 京	Chiba Tokyo	48, 490 267, 915	373, 999 7, 687, 408	20, 693 86, 311	14, 776 65, 692	69, 183	388, 775 7, 753, 100
東京	来 · 尿 神奈川	Kanagawa					354, 226	929, 063
Tokyo	山梨	Yamanashi	77, 745 8, 155	903, 203 56, 743	36, 516 3, 320	25, 860 2, 243	114, 261 11, 475	58, 985
	計	Total	402, 305	9, 021, 352	146, 840	108. 571	549, 145	9, 129, 923
	富山	Toyama	10, 810	135, 102	3, 785	2, 525	14, 595	137, 627
金沢	石川	Ishikawa	12, 444	117, 199	4, 717	3, 120	17, 161	120, 319
Kanazawa	福井	Fukui	9, 208	81, 073	3, 358	2, 242	12, 566	83, 315
	計	Total	32, 462	333, 375	11, 860	7, 886	44, 322	341, 261
	岐 阜	Gifu	21,014	194, 096	7, 856	5, 302	28, 870	199, 398
名古屋	静岡	Shizuoka	36, 084	322, 335	15, 293	10, 393	51, 377	332, 728
和自座 Nagoya	愛 知 三 重	Aichi	82, 105	1, 018, 058	28, 545	20, 512	110, 650	1, 038, 569
ragoja		Mie	15, 766	144, 057	5, 521	3, 836	21, 287	147, 893
	計	Total	154, 969	1, 678, 545	57, 215	40, 043	212, 184	1, 718, 589
	滋賀	Shiga	11, 181	93, 766	3, 570	2, 525	14, 751	96, 292
	京都	Kyoto	27, 905	273, 350	8, 899	5, 887	36, 804	279, 238
大 阪	大 阪 兵 庫	Osaka	117, 590	1, 597, 140	32, 238	24, 384	149, 828	1, 621, 524
Osaka	兵	Hyogo Nara	48, 362 9, 336	436, 020 60, 283	15, 088 2, 992	10, 873 2, 127	63, 450 12, 328	446, 893 62, 410
	和歌山	Wakayama	8, 172	59, 254	2, 602	1, 867	10, 774	61, 121
	計	Total	222, 546	2, 519, 812	65, 389	47, 665	287, 935	2, 567, 477
	鳥取	Tottori	4, 910	33, 852	2, 017	1, 366	6, 927	35, 218
	島根	Shimane	5, 858	49, 514	2, 658	1,818	8, 516	51, 332
広 島	岡山	Okayama	19, 802	165, 415	7,680	5, 597	27, 482	171, 011
Hiroshima	広 島	Hiroshima	29, 535	321, 205	11,829	8, 457	41, 364	329, 662
	山 口	Yamaguchi	11, 412	110, 405	4, 848	3, 368	16, 260	113, 773
	計	Total	71, 517	680, 390	29, 032	20, 606	100, 549	700, 996
	徳島	Tokushima	7, 444	50, 501	3, 097	2, 124	10, 541	52, 625
高 松	香川	Kagawa	10, 295	93, 716	4, 493	3, 014	14, 788	96, 730
Takamatsu	愛媛	Ehime	13, 340	117, 773	5, 795	4, 102	19, 135	121, 875
	高 計	Kochi Total	6, 433 37, 512	44, 742 306 , 732	2, 491 15 , 876	1, 772 11, 012	8, 924 53 , 388	46, 514 317 , 744
	福岡	Fukuoka	50, 174	514, 229	16, 563	12, 491	66, 737	526, 720
福岡	佐 賀	Saga	6, 325	52, 830	2, 633	1, 782	8, 958	54, 612
Fukuoka	長崎	Nagasaki	10, 926	74, 977	4, 376	3, 011	15, 302	77, 987
	計	Total	67, 425	642, 035	23, 572	17, 283	90, 997	659, 319
	熊本	Kumamoto	16, 857	114, 812	6, 962	4, 674	23, 819	119, 486
#E -L	大 分	Oita	11, 388	83, 938	4, 911	3, 290	16, 299	87, 228
熊 本 Kumamoto	宮崎	Miyazaki	9, 691	66, 239	4, 008	2, 817	13, 699	69, 057
1141114111010	鹿児島	Kagoshima	14, 525	99, 298	6, 364	4, 247	20, 889	103, 546
	計	Total	52, 461	364, 287	22, 245	15, 029	74, 706	379, 317
沖 縄 Okinawa	沖縄	Okinawa	12, 164	89, 154	3, 045	2, 536	15, 209	91, 690
全 (注) この表			1,354,421 見年分及び既往年夕	18, 185, 379 シシ邦道府県別に	500, 399 示したものである	357, 923 の(加算税は除く。	1, 854, 820	18, 543, 302

(注) この表は、「(1)課税状況」の現年分及び既往年分を都道府県別に示したものである(加算税は除く。)。

Note: Figures based on the breakdown of "(1) Statistics of taxation for the current year and preceding years" by prefecture (except for additional tax).

還付申告 <i>[</i> Refund returns an		既往年分の申 Tax returns and for the prece	cases processed	合 Tot	計 tal	区分 Type		
件 数	税額	件 数	税額	件 数	 税 額		国紐	局・都道府県
Number of cases	Amount of tax	Number of cases	Amount of tax	Number of cases	Amount of tax	Regio		reau / Prefecture
件 Case	百万円 Million yen	件 Case	百万円 Million yen	実件 Actual	百万円 Million yen			
6, 478	69, 471	3, 163	1, 123	83, 244	400, 775	北海道	Hokkaido	札 幌 Sapporo
768	8, 468	540	205	15, 387	97, 432	青森	Aomori	Suppose
854	3, 833	532	149	14, 711	82, 954	岩手宮城	Iwate	
2, 029 709	9, 960 5, 263	1, 381 408	279 △ 71	32, 109 11, 996	218, 563 58, 034	宮城秋田	Miyagi Akita	仙台
789	6, 784	407	58	14, 872	75, 109	山形	Yamagata	Sendai
1, 477	17, 572	899	234	28, 416	137, 524	福島	Fukushima	
6, 626	51, 880	4, 167	853	117, 491	669, 617	計	Total	
2, 251 1, 549	30, 901 15, 468	1, 518 913	$\begin{array}{c} 266 \\ \triangle 252 \end{array}$	37, 190 29, 333	180, 020 136, 216	茨 城 栃 木	Ibaraki Tochigi	
1, 981	22, 238	1, 183	7	30, 839	174, 027	群馬	Gunma	BB -= (++-
6, 781	40, 050	3, 788	574	98, 037	466, 376	埼 玉	Saitama	関東信越 Kanto Shinetsu
1, 735	16, 627	1, 172	245	31, 943	187, 657	新潟	Niigata	I I I I I I I I I I I I I I I I I I I
1,978	43, 350	1, 223	405	32, 048	135, 534	長野	Nagano	
16, 275 6, 867	168, 633 49, 330	9, 797 2, 678	1, 244 213	259, 390 77, 064	1, 279 , 830 339, 658	<u>計</u> 千 葉	Total Chiba	
56, 372	2, 358, 006	16, 718	17, 120	415, 786	5, 412, 214	東京	Tokyo	
10, 209	322, 159	4, 086	△ 396	125, 832	606, 507	神奈川	Kanagawa	東京
821	19, 195	423	△ 79	12, 458	39, 711	山 梨	Yamanashi	Tokyo
74, 269	2, 748, 691	23, 905	16, 857	631, 140	6, 398, 090	計	Total	
1,605	11, 702	595	△ 5	16, 351	125, 920	富山	Toyama	A 200
1, 061 939	8, 699 7, 781	661 589	4 △ 379	18, 331 13, 604	111, 624 75, 155	石川福井	Ishikawa Fukui	金 沢 Kanazawa
3, 605	28, 182	1, 845	△ 380	48, 286	312, 699	m 升 計	Total	Nanazawa
1, 981	20, 556	935	36	31, 041	178, 878	岐阜	Gifu	
3, 081	81, 622	2, 159	579	54, 895	251, 685	静岡	Shizuoka	名古屋
8, 643	658, 446	4, 237	△ 154	120, 234	379, 969	愛 知 三 重	Aichi	和自建 Nagoya
1, 532	27, 969	935	147	23, 029	120, 071		Mie	
15, 237 1, 325	788, 593 14, 720	8, 266 502		229, 199 16, 165	930, 603 81, 489	<u>計</u> 滋 賀	Total Shiga	
3, 948	142, 515	1, 410	△ 127	41, 033	136, 596	京都	Kyoto	
20, 120	395, 460	5, 632	1, 706	171, 414	1, 227, 771	大阪	Osaka	1. 75
7, 848	96, 381	2, 276	2, 719	71, 825	353, 230	兵 庫	Hyogo	大 阪 Osaka
1, 138	7, 081	367	71	13, 551	55, 400	奈 良	Nara	Osaka
681	5, 908	343	57	11, 516	55, 270	和歌山	Wakayama	
35, 060	662, 065	10, 530	4, 344	325, 504	1, 909, 756	<u>計</u> 鳥 取	Total	
418 583	2, 406 1, 806	302 406	52 35	7, 406 9, 150	32, 864 49, 561		Tottori Shimane	
1, 900	16, 210	1,030	333	29, 603	155, 134	岡山	Okayama	広島
2, 627	114, 830	1, 415	307	44, 219	215, 140	広 島	Hiroshima	Hiroshima
1, 057	7, 062	587	361	17, 427	107, 072	山口	Yamaguchi	
6, 585	142, 314	3, 740	1, 088	107, 805	559, 771	計 徳 自	Total	
678 1,007	15, 539 7, 877	468 457	95 72	11, 304 15, 872	37, 182 88, 925	徳 島 香 川	Tokushima Kagawa	
1, 375	43, 377	583	121	20, 653	78, 619	愛媛	Ehime	高松
473	2, 297	339	34	9, 442	44, 251	高知	Kochi	Takamatsu
3, 533	69, 089	1, 847	322	57, 271	248, 977	計	Total	
6, 810	63, 624	2, 211	5, 304	74, 199	468, 399	福岡	Fukuoka	L
646	2, 848	289	214	9, 679	51, 978	佐賀	Saga	福 岡 Fukuoka
1, 028 8, 484	5, 209 71, 681	482 2 , 982	5, 603	16, 434 100, 312	72, 863 593, 240	長崎計	Nagasaki Total	г икиока
1, 757	23, 000	939	210	25, 735	96, 696	熊本	Kumamoto	
1,053	7, 164	570	10	17, 444	80, 074	大 分	Oita	4E -
857	6, 342	574	102	14, 616	62, 817	宮崎	Miyazaki	熊 本 Kumamoto
1, 511	11, 078	752	122	22, 525	92, 590	鹿児島	Kagoshima	Tamamoo.
5, 178	47, 584	2, 835	444	80, 320	332, 177	計	Total	N.1 . 644
2, 008	12, 310	706	201	17, 463	79, 581	沖縄	Okinawa	沖 縄 Okinawa
183, 338	4, 860, 494	73, 783	32, 307	2, 057, 425	13, 715, 115	全	国 計 Grand	Total

都道府県別課税状況等(その3 合 Statistics of taxation by prefecture (Part 3: Total) (4)計)

区 分 Type		一般申告 Ordinary t and cases	ax returns	簡易申告及び処理 Simplified tax returns and cases processed		納税申告計 Total of tax returns		還付申告及び処理 Refund returns and cases processed		
国税局・都道府県 Regional Taxation Bureau / Prefecture		件 数 Number of cases	税 額 Amount of tax	件 数 Number of cases	税 額 Amount of tax	件 数 Number of cases	税 額 Amount of tax	件 数 Number of cases	税 額 Amount of tax	
			件 Case	百万円 Million yen	件 Case	百万円 Million yen	件 Case	百万円 Million yen	件 Case	百万円 Million yen
札 幌 Sapporo	北海道	Hokkaido	71, 902	465, 319	49, 726	26, 138	121, 628	491, 456	13, 333	75, 565
	青森	Aomori	14, 676	105, 602	12, 902	5, 913	27, 578	111, 515	1, 263	8, 714
	岩手宮城	Iwate Miyagi	14, 045 27, 554	86, 850 226, 278	9, 969 18, 643	5, 109 10, 755	24, 014 46, 197	91, 959 237, 033		4, 287 10, 751
仙台	秋田	Akita	10, 820	62, 956	9, 034	4, 375	19, 854	67, 331	1,045	5, 446
Sendai	山形	Yamagata	13, 070	81, 239	11, 948	5, 477	25, 018	86, 715	1, 257	6, 945
	福島	Fukushima	23, 458	152, 251	16, 950	9, 158	40, 408	161, 410	2, 305	18, 149
	計	Total	103, 623	715, 176	79, 446	40, 786	183, 069	755, 962		54, 292
	茨城	Ibaraki	34, 910	211, 900	26, 410	14, 317	61, 320	226, 217		31, 920
	栃 木 群 馬	Tochigi Gunma	24, 228	149, 863 194, 010	19, 509 19, 561	10, 303	43, 737 45, 831	160, 166 205, 172		16, 203
関東信越 Kanto Shinetsu	埼 玉	Saitama	26, 270 80, 273	499, 196	59, 814	11, 162 36, 348	140, 087	535, 543		22, 861 43, 080
Kanto Shinetsu	新潟	Niigata	28, 152	202, 687	20, 633	10, 679	48, 785	213, 366	2, 607	17, 270
	長 野	Nagano	27, 809	176, 462	20, 644	11, 210	48, 453	187, 672	3, 053	44, 021
	計	Total	221, 642	1, 434, 118	166, 571	94, 019	388, 213	1, 528, 138	23, 710	175, 355
	千 葉	Chiba	62, 747	384, 154	46, 361	27, 500	109, 108	411,654	8, 953	51, 263
東京	東京	Tokyo	316, 959	7, 748, 545	164, 000	113, 993	480, 959	7, 862, 538		2, 365, 660
Tokyo	神奈川 山 梨	Kanagawa Yamanashi	98, 285	919, 816 59, 084	72, 196	45, 889 4, 782	170, 481 20, 833	965, 705 63, 867		325, 253 19, 440
	計	Total	11, 521 489 , 512	9, 111, 600	9, 312 291 , 869	192, 164	781, 381	9, 303, 763		2, 761, 616
	富山	Toyama	14, 341	138, 044	9, 382	5, 067	23, 723	143, 111	-	11, 963
金 沢	石 川	Ishikawa	16, 734	120, 397	11, 494	6, 102	28, 228	126, 498	1, 527	8, 911
Kanazawa	福 井	Fukui	12, 562	83, 220	8, 048	4, 299	20,610	87, 519	1, 308	8,003
	計	Total	43, 637	341, 661	28, 924	15, 468	72, 561	357, 128	4, 856	28, 877
	岐阜	Gifu	29, 127	199, 606	19, 966	10, 904	49, 093	210, 509		21, 376
名古屋	静 岡愛 知	Shizuoka Aichi	48, 419 108, 136	331, 223 1, 037, 805	40, 049 69, 189	21, 773 40, 686	88, 468 177, 325	352, 996 1, 078, 492		82, 664 660, 818
Nagoya	三重	Mie	22, 757	149, 289	15, 210	8, 388	37, 967	157, 676		28, 494
	計	Total	208, 439	1, 717, 923	144, 414	81, 750	352, 853	1, 799, 673		793, 352
	滋賀	Shiga	16, 921	98, 007	9, 219	5, 223	26, 140	103, 230	2, 114	15, 165
	京都	Kyoto	39, 856	281, 132	20, 643	11, 747	60, 499	292, 878	5, 718	143, 496
大阪	大阪	Osaka	161, 325	1, 624, 901	66, 974	43, 197	228, 299	1, 668, 099	,	398, 450
Osaka	兵 庫 奈 良	Hyogo	71, 394 15, 857	450, 801	36, 237	21, 607 4, 707	107, 631 24, 113	472, 408		98, 552
	和歌山	Nara Wakayama	13, 923	64, 218 63, 136	8, 256 9, 394	4, 707	24, 113	68, 925 67, 729		7, 454 6, 197
	計	Total	319, 276	2, 582, 195	150, 723	91, 073	469, 999	2, 673, 268	Number of cases Residue Residu	669, 313
	鳥 取	Tottori	6, 537	34, 824	4,656	2,470	11, 193	37, 294	669	2, 552
	島根	Shimane	7, 588	50, 574	6, 250	3, 337	13, 838	53, 911		1, 939
広島	岡山	Okayama	25, 920	168, 765	14, 831	8,850	40, 751	177, 614		16, 809
Hiroshima	広島	Hiroshima Vamaguahi	38, 146	326, 478 112, 952	23, 085	14, 067	61, 231	340, 544		115, 464
	山 計	Yamaguchi Total	15, 262 93 , 453	693, 592	11, 210 60 , 032	6, 297 35, 021	26, 472 153, 485	119, 249 728 , 613		7, 312 144, 076
	徳島	Tokushima	10, 093	51, 966	6, 940	3,628	17, 033	55, 595		15, 840
- 4~	香川	Kagawa	13, 168	95, 364	8, 700	4, 887	21, 868	100, 251		8, 158
高 松 Takamatsu	愛 媛	Ehime	17, 789	120, 497	12, 286	6, 935	30, 075	127, 432		43, 940
rakamatsu	高 知	Kochi	9, 189	46, 497	7, 931	3,873	17, 120	50, 370		2, 476
	一計 四	Total	50, 239	314, 324	35, 857	19, 323	86, 096	333, 647		70, 414
福岡	福 岡 佐 賀	Fukuoka Saga	69, 803 9, 356	527, 242 55, 137	42, 436 9, 304	24, 811 4, 555	112, 239 18, 660	552, 054 59, 692		65, 036 3, 315
Fukuoka	長崎	Nagasaki	16, 092	78, 250	12, 933	6, 504	29, 025	84, 754		5, 707
	計	Total	95, 251	660, 629	64, 673	35, 870	159, 924	696, 499		74, 058
	熊本	Kumamoto	23, 546	118, 619	19, 604	9, 573	43, 150	128, 192		23, 781
熊本	大 分	Oita	14, 975	85, 827	9, 827	5, 356	24, 802	91, 182		7, 421
Kumamoto	宮崎	Miyazaki	14, 424	69, 121	11,603	5, 749	26, 027	74, 870		6, 942
	鹿児島	Kagoshima Total	20, 879 73, 824	102, 735 376 , 302	15, 066 56, 100	7, 623	35, 945 129, 924	110, 358 404 , 604		11, 882 50, 026
沖 縄	沖 縄	Total Okinawa	19, 331	94, 047	8, 203	28, 301 5, 113	27, 534	99, 160		12, 889
Okinawa								·		
<u>全</u> (注) この表	国計 Grand		1,790,129 年分及び既往		1, 136, 538	665,027 業者等届出件		19, 171, 913		4,909,835 (加算税は

(注) この表は、「(1)課税状況」の現年分及び既往年分並びに、「(2)課税事業者等届出件数」を都道府県別に示したものである (加算税は除く。)。

Note: Figures based on the breakdown of "(1) Statistics of taxation for the current year and preceding years" and "(2) Number of notifications of taxable business enterprises, etc" by prefecture (except for additional tax).

						等届出件数		E /\		
既往年分の申 Tax returns and		合	計	Number of N		中海山口 M able business ente	wariene oto	区分		
for the prece		То	tal	Number of 1		table business ente	erprises, etc.	Type		
件 数 Number of cases	税 額 Amount of tax	件 数 Number of cases	税 額 Amount of tax	課税事業者 届出 Number of Notifications of Taxable Enterprise Status for Consumption Tax	課税事業者 選択届出 Number of Notifications of Choosing Taxable Enterprise Status for Consumption Tax	新設法人に該 当する旨の 届出 Number of Notifications of being qualified for a newly formed corporation	合 計 Total	Region	国税点	司・都道府県 eau/Prefecture
件	百万円	実件	百万円	件	件	件	件			
Case 5, 413	Million yen 1, 403	Actual 136, 697	Million yen 417, 293	Case 135, 337	Case 5 , 726	Case 380	Case 141, 443	北海道	Hokkaido	札 幌
1, 357	267	29, 181	103, 068	29, 198	679	57	29, 934	青 森	Aomori	Sapporo
1, 250	196	26, 076	87, 867	24, 975	830	52	25, 857	岩 手	Iwate	
2, 891	408	50, 300	226, 691	49, 736	1, 713	138	51, 587	宮城	Miyagi	仙台
1, 056 1, 347	0 113	21, 259 26, 656	61, 884 79, 883	20, 519 25, 725	619 599	47 31	21, 185 26, 355	秋 田 山 形	Akita Yamagata	Sendai
1, 953	416	43, 312	143, 677	42, 905	1, 247	91	44, 243	福島	Fukushima	
9, 854	1, 400	196, 784	703, 071	193, 058	5, 687	416	199, 161	計	Total	
3, 351	641	66, 083	194, 938	66, 134	2, 327	174	68, 635	茨城	Ibaraki	
2, 160	\triangle 45	46, 982 49, 485	143, 919 182, 504	46, 416	1, 540	87	48, 043	栃 木 群 馬	Tochigi	
2, 524 7, 725	1, 403	49, 485 151, 978	493, 867	49, 576 156, 768	1, 711 5, 614	147 436	51, 434 162, 818	特 玉	Gunma Saitama	関東信越
2, 505	464	51, 982	196, 560	50, 491	1, 284	116	51, 891	新潟	Niigata	Kanto Shinetsu
2, 379	533	52, 235	144, 185	51, 150	1, 519	135	52, 804	長 野	Nagano	
20, 644	3, 190	418, 745	1, 355, 972	420, 535	13, 995	1, 095	435, 625	計	Total	
5, 896 25, 657	855 18, 435	120, 599 554, 319	361, 245 5, 515, 313	123, 557 563, 489	5, 552 39, 495	322 5, 562	129, 431 608, 546	千 葉 東 京	Chiba Tokyo	
7, 924	210	186, 750	640, 662	192, 664	7, 998	591	201, 253	神奈川	Kanagawa	東京
931	△ 26	22, 381	44, 401	22, 201	656	58	22, 915	山梨	Yamanashi	Tokyo
40, 408	19, 474	884, 049	6, 561, 622	901, 911	53, 701	6, 533	962, 145	計	Total	
1, 093	94	26, 124	131, 242	24, 254	1, 117	43	25, 414	富山	Toyama	A 20
1, 283 1, 037	93 △ 317	30, 107 22, 178	117, 681 79, 198	28, 702 20, 918	752 591	61 55	29, 515 21, 564	石川福井	Ishikawa Fukui	金 沢 Kanazawa
3, 413	△ 130	78, 409	328, 121	73, 874	2, 460	159	76, 493	計	Total	Tanaza wa
1, 898	219	52, 688	189, 352	50, 906	1, 418	136	52, 460	岐 阜	Gifu	
4, 139	822	94, 337	271, 154	93, 084	2, 585	228	95, 897	静岡	Shizuoka	名古屋
8, 022 1, 803	627 283	192, 202 41, 035	418, 300 129, 465	188, 809 40, 249	5, 750 1, 164	700 113	195, 259 41, 526	愛 知 三 重	Aichi Mie	Nagoya
15, 862	1. 951	380, 262	1, 008, 272	373, 048	10, 917	1, 177	385, 142	計	Total	
1, 099	△ 1	28, 562	88, 064	29, 235	1, 069	79	30, 383	滋賀	Shiga	
2, 660	313	66, 987	149, 696	70, 858	2, 279	230	73, 367	京都	Kyoto	
10, 566	2, 740	257, 743	1, 272, 388	271, 113	10, 411	1, 288	282, 812	大阪兵庫	Osaka	大 阪
4, 944 1, 033	3, 226 257	120, 573 26, 340	377, 082 61, 728	126, 232 28, 093	5, 462 893	393 72	132, 087 29, 058	兵 庫 奈 良	Hyogo Nara	Osaka
893	116	24, 748	61, 648	25, 485	544	51	26, 080	和歌山	Wakayama	
21, 195	6, 651	524, 953		551, 016	20, 658	2, 113	573, 787	計	Total	
570	100	12, 075	34, 843	11, 686	429	33	12, 148	鳥取	Tottori	
696 1, 817	88 469	14, 837 44, 126	52, 060 161, 274	14, 196 43, 703	482 1, 555	26 149	14, 704 45, 407	島根岡山	Shimane Okayama	広島
2, 514	484	65, 648	225, 564	67, 023	2, 161	190	69, 374	広島	Hiroshima	ルム 西 Hiroshima
1, 169	495	28, 400	112, 432	28, 348	1,034	50	29, 432	山 口	Yamaguchi	
6, 766	1, 636	165, 086	586, 173	164, 956	5, 661	448	171, 065	計 海 自	Total	
812 776	196 160	18, 405 23, 512	39, 951 92, 253	17, 639 23, 604	834 886	26 57	18, 499 24, 547	徳島	Tokushima Kagawa	
1, 027	219	32, 432	83, 711	32, 263	953	59	33, 275	愛媛	Ehime	高松
798	136	18, 227	48, 030	18, 220	437	31	18, 688	高 知	Kochi	Takamatsu
3, 413	712	92, 576	263, 945	91, 726	3, 110	173	95, 009	計	Total	
4, 525 817	5, 717 294	123, 458 20, 144	492, 734 56, 671	122, 487 19, 312	4, 444 604	557 40	127, 488 19, 956	福 岡 佐 賀	Fukuoka Saga	福岡
1, 210	294	31, 298	79, 278	30, 512	881	60	31, 453	長崎	Nagasaki	↑Ⅲ 川 Fukuoka
6, 552	6, 242	174, 900	628, 683	172, 311	5, 929	657	178, 897	計	Total	
1, 749	266	46, 595	104, 677	46, 937	1,614	93	48, 644	熊本	Kumamoto	
1, 069 1, 089	96 164	26, 691 28, 046	83, 857 68, 092	26, 597 28, 280	900 906	59 62	27, 556 29, 248	大分宮崎	Oita Miyazaki	熊本
1, 089	225	28, 046 39, 134	98, 701	39, 300	1, 443	70	29, 248 40, 813	B 呵 鹿児島	Kagoshima	Kumamoto
5, 549	751	140, 466	355, 328	141, 114	4, 863	284	146, 261	計	Total	
1, 534	392	31, 093	86, 663	32, 411	1, 647	158	34, 216	沖 縄	Okinawa	沖 縄
		·					3, 399, 244			Okinawa
140, 603	43, 670	ა, ∠∠4, ∪20	14, 305, 749	3, 251, 297	134, 354	13, 593	ა, აყყ, 244	至	国 計 Gran	1 Total

8 酒 税 Liquor Tax

統計表を見る方のために

For the people who use the statistical tables

1 利用上の注意

この章は、令和 2 年 4 月 1 日から令和 3 年 3 月 3 日までの間に製造場から移出された酒類について、令和 3 年 4 月 30 日までの申告又は処理による課税事績を示したものである。

2 酒税の概要

酒類とは、アルコール分1度以上を含んでいる飲料(アルコール事業法の適用を受けるアルコールを除く。)で、その製法や性状により4種類、17品目に分類している。

酒類の分類は、①発泡性酒類(ビール、発泡酒、その他の発泡性酒類)、②醸造酒類(清酒、果実酒、その他の醸造酒)、③蒸留酒類(連続式蒸留焼酎、単式蒸留焼酎、原料用アルコール、ウイスキー、ブランデー、スピリッツ)、④混成酒類(合成清酒、みりん、甘味果実酒、リキュール、粉末酒、雑酒)である。 各酒類の税率 (1kl当たり従量税率) は、次表のとおりである。

This section shows the statistics of taxation on alcoholic beverages shipped from manufacturing factories between April 1, 2020 and March 31, 2021 according to returns filed or cases processed made by April 30, 2021.

2 Outline of liquor tax

2 Outline of liquor tax
Alcoholic beverages are defined as beverages containing no less than 1% alcohol (excluding alcohol applied under the Alcoholic Business Law), and divided into four categories and 17 items.

Alcoholic beverages categories are (1) Effervescent alcoholic beverages (beer, sparkling liquor and other effervescent alcoholic beverages); (2) Brewed alcoholic beverages (sake, fruit wine, other brewed liquor); (3) Distilled alcoholic beverages (continuous distillation Japaneses spirits (shochu), simple system distillation Japanese spirits (shochu), alcohol for material, whiskey, brandy, spirits); and (4) Mixed alcoholic beverages (Sake compound, Mirin, sweet fruit wine, liquor, inscellaneous liquor).

The rates of taxation applied to each type of alcoholic beverage (specific duty per 1 kiloliter) is summarized on the following chart.

(令和2年4月1日~令和5年9月30日)

	酒類の分類	アルコール分等	1 kl 当 /	April1.2020~September30.2023 こり税率
Ak	leoholic beverage classification	Alcohol content, etc.	Taxation rate ~令和2年9月 Until September 2020	per 1 kiloliter 令和 2 年10月~ From October 2020
発泡	性酒類 Effervescent alcoholic beverage	** (基本税率)(Basic taxation rate)	220,000 円 220,000 yen	200,000 円 200,000 ye
	ビール	_	220,000 円 220,000 yea	200,000 円 200,000 ye
	Beer	麦芽50%以上	220,000 円 220,000 yen	200,000 円 200,000 yc
	and Market	又はアルコール分10度以上 50% ≤ Mally proportion or 10% ≤ alchool content 麦芽25%以上50%未消めもの	220,000 F3 220,000 yea	200,000 円 200,000 ye
	発泡酒 Sparkling liquor	(アルコール分10度未満) 25% ≦ Malt proportion < 50% (alchool content < 10%)	178, 125 円 178,125 yen	167, 125 円 167,125 ye
		麦芽25%未満のもの (アルコール分10度未満) Mait proportion < 25% lakebod centent < 10%)	134, 250 円 134,250 yen	134, 250 円 134,250 yo
		ビール及び発泡酒以外の品目の酒類のうち、アルコール分が10度未満で発泡性を有するもの Other effervesoritationloids beverages with alcohol content under 10%	80,000 円 s0,000 yen	
	(その他の発泡性酒類) Other effervescent alcoholic beverages	いわゆる「新ジャンル」(アルコール分10度未満で発泡性を有するもの) Svalled "new genre drinks" (skohol content: under 10%)		108,000 円 108,000 ye
	Other enervisions accumine deverages	ホップ及び一定の苦味料を原料としない酒類(アルコール分10度未満で発泡性を有するも の) Other effervescent alcoholic beverage that does not use loop or bitter agent follook centent: under 10%		80,000 円 s0,000 ye
醸造	酒類 Brewed alcoholic beverag	(基本税率)(Basic taxation rate)	140,000 円 140,000 yen	120,000 円 120,000 ye
	清 酒 Sake	-	120,000 円 120,000 yen	110,000 円 110,000 ye
	果実酒 Fruit wine	-	80,000 円 80,000 yen	90,000 円 90,000 yo
	その他の醸造酒 Other brewed liquors	-	140,000 円 140,000	120,000 円 120,000 y
蒸留	严類 Distilled alcoholic beverages	(基本税率)(Basic taxation rate) 21度以上 21% or above 21度未満 Under 21%	200,000 円に20度を超える 10,000 yen added to 200,000 yen (per kiloliti 200,000	5 1度ごとに10,000円加算 pr) for each percentage point exceeding 20%. 円 200,000 yen
Contin	連続式蒸留焼酎 imous distillation Japanese spirits (shochu) 単式蒸留焼酎 Simple system distillation Japanese spirits (shochu) 原料用アルコール Alcohol for material	21度以上 21% or above 21度未満 Under 21%	200,000 円に20度を超える 10,000 yen added to 200,000 yen (per kiloliti 200,000	5 1度ごとに10,000円加算 pr) for each percentage point exceeding 20%. 円 200,000 yen
	ウイスキー Whisky ブランデー Brandy スピリッツ	37度以上 37% or above 37度未満 Under 37%	370,000 円に37度を超える 10,000 yen added to 370,000 yen (per kiloliti 370,000	5 1度ごとに10,000円加算 er) for each percentage point exceeding 37%. 円 370,000 yen
) 混成	Spirits 消費 Mixed alcoholic beverages	(基本税率)(Basic taxation rate) 21度以上 21% or above 21度未満 Under 21%	220,000 円に20度を超える1度ごとに 11,000円加算 11,000 yen added to 220,000 yen (per kilottee) for each percentage point exceeding 20%. 220,000 円 220,000 yen	200,000 円に20度を超える1度ごとに 10,000円加算 10,000 yan added to 20,0000 yan (ger kilolister) far each peromatrage point exceeding 20%. 200,000 円 200,000 yan
	合成清酒 Sake compound	-	100,	000 円 100,000yen
	みりん Mirin (rice cooking wine)	-	20,	000 円 20,000yen
	甘味果実酒 Sweet fruit wine	13度以上 13% or above	120,000 円に12度を超 10,000 yen added to 120,000 yen (per kilolite	える1度ごとに10,000円加算 or) for each percentage point exceeding 12%.
	リキュール Liqueur	13度未満 Under 13%	120,	000 円 120,000yen
	粉末酒 Powder liquor	-	390,	000 円 390,000 yen
		みりん類似 Resembling sweet sake	20,000 円 20,000yen	20,000 円 20,000yer
	維酒 Miscellaneous liquor	21度以上 21% or above	220,000 円に20度を超える 1 度ごとに 11,000円加算 11,000 yen added to 220,000 yen (per kiloliter) for each percentage point exceeding 20%.	200,000 円に20度を超える1度ごとに 10,000円加算 10,000 yen added to 200,000 yen (per kiloliter) for each percentage point exceeding 20%.
		21度未満 Under 21%	220,000 円 220,000yen	200,000 円 200,000yen

8-1 酒税関係総括表

Overview Related to Liquor Tax

酒税関係総括表 Overview related to liquor tax

_	verview related to inquor tax												
					区	Type	分	課税数量 Taxable volume	税 額 Amount of tax	製成数量 Volume of production	販売(消費)数量 Volume of sales (consumption)	製造場数 Number of manufacturing factories	販売場数 Number of licensed sites to sell liquors
								kℓ	百万円	kℓ	kℓ	場	場
									Million yen			site	site
	平	成			₣ 度		FY2015	8, 196, 112	1, 260, 340	7, 939, 417	8, 475, 607	3, 150	191, 296
			28				2016	8, 176, 947	1, 246, 535	7, 889, 351	8, 411, 874	3, 184	191, 053
			29				2017	8, 138, 548	1, 229, 907	7, 922, 356	8, 373, 636		189, 490
			30				2018	8, 190, 382	1, 207, 175	7, 955, 579	8, 245, 929	3, 394	187, 475
	令	和					2019	8, 152, 778	1, 180, 468	7, 899, 689	8, 127, 905		184, 717
			2				2020	7, 703, 132	1, 068, 148	7, 446, 225	7, 827, 698	3, 574	184, 820
清						酒	Sake	414, 211	45, 093	312, 035	416, 949	1, 550	/
合		成		涫	計	酒	Sake compound	19, 732	1, 957	19, 702	19, 675	1	/
連	続	式	蒸	盤	角焼	酎	Continuous distillation Japanese spirits (shochu)	294, 680	69, 852	307, 723	328, 241	32	
単	云	5	蒸	留	焼	酎	Simple system distillation Japanese spirits (shochu)	405, 611	96, 903	380, 350	396, 671	364	
み			ŋ			h	Mirin (rice cooking wine)	91, 911	1,838	88, 719	92, 225	32	
ビ			_			ル	Beer	1, 792, 799	375, 621	1, 839, 166	1, 794, 232	365	
果			実			酒	Fruit wine	126, 539	10, 512	101,612	347, 710	447	
甘		味	果		実	酒	Sweet fruit wine	6, 401	748	7, 501	10, 535	6	
ウ		イ	ス		キ	_	Whisky	132, 004	46, 936	135, 396	170, 092	35	
ブ		ラ	ン		デ	_	Brandy	3, 408	1, 312	3, 389	5, 280	5	
原	料	用	ア	ル	⊐ -	・ル	Alcohol for material	276	172	951, 777	708, 642	10	
ス		F,	IJ		ツ	ツ	Spirits	922, 650	76, 204			63	
発			泡			酒	Sparkling liquor	600, 966	80, 777	391, 405	591, 443	171	
IJ		キ	ユ		_	ル	Liqueur	2, 549, 782	229, 086	2, 568, 461	2, 561, 245	208	
そ	0	他	, D	酌	造	酒	Other brewed liquors	341, 105	31, 091	337, 949	382, 520	278	
粉			末			酒	Powder liquor	1,024	43	1,032	2, 174	2	/
雑						酒	Miscellaneous liquor]]	, 114	5	/
		合		Ē	+		Grand Total	7, 703, 132	1, 068, 148	7, 446, 225	7, 827, 698	3, 574	184, 820
l									外 excluding 3,606				

: 課税数量及び税額は、令和2年4月1日から令和3年3月31日までの間に製造場から移出された酒類について、令和3年4月30日までの申告 調査期間 又は処理による課税事績を示したものである。

製成数量及び販売 (消費) 数量は、令和2年4月1日から令和3年3月31日までの間を対象にしている。

: 製造場数及び販売場数は令和3年3月31日現在である。

用語の説明:1 課税数量とは、税額決定の基礎となるべき酒類の数量をいう。

- 製成数量とは、酒類の生産数量をいう
- 販売(消費)数量とは、酒類小売業者の販売数量のほか、酒類製造者及び酒類卸売業者の消費者への直売数量を含めた数量をいう。
- 4 製造場数とは、複数の種類を製造している場合には、製造数量が最も多い酒類の種類に掲げている。
- 「8-2」の「(1)課税状況」、「8-3」の「(1)製成数量」、「8-4」の 造免許場数等」、「8-5」の「(3)酒類販売業免許場数及び酒類販売業者数」 「8-3」の「(1)製成数量」、「8-4」の「(1)酒類の販売(消費)数量」、「8-5」の「(1)酒類製 関 連
- 1 「販売 (消費) 数量」欄は、沖縄県分を含まない。 2 外書は令和2年10月1日に実施された酒類の手持品課税について、令和3年3月31日までの申告又は処理による課税事績を示したもので ある。

Period covered by survey: Figures of taxable volume and amount of tax shows the statistics of taxation on alcoholic beverages shipped from manufacturing factories between April 1, 2020 and March 31, 2021 according to returns filed or cases processed made by April 30, 2021.

Figures of volume of production, and volume of sales (consumption) are for the period from April 1, 2020 to March 31, 2021.

Time of survey: Number of manufacturing factories and points of sales are as of March 31, 2021.

Terminology: 1 "Taxable volume" means the quantity of alcoholic beverages used as the base in determining the amount of tax.

- $2\,$ "Volume of production" means the quantity of alcoholic beverages produced.
- 3 "Volume of sales (consumption)" includes the quantity of direct sales to consumers by liquor manufacturers and liquor wholesalers other than the quantity of sales by liquor retailers.
- 4 As for "Number of licensed manufacturing factories", in the case that a licensed manufacturing factory manufactures more than one type, it is categorized as a manufacturing factory of its main product.

Relevant tables: "8-2 (1)Statistics of taxation", "8-3 (1)Volume of production, "8-4 (1)Volume of sales (consumption) of liquors", "8-5 (1) Number of licensed sites for manufacturing factories of liquors, etc". and "8-5 (3) Number of licensed sites to sell liquors and liquors distributors

Note:1 Figures in the column "Volume of sales (consumption)" do not include the figures for Okinawa.

2 The "excluding" number in the column of "Amount of tax" shows the statistics of taxation on the stock under distributers as of October 1, 2020, according to returns filed or cases processed made by March 31, 2021.

8-2 課 税 状 況

Statistics of Taxation

(1) 課税状況

(1,			cs of ta		n						
							課	Taxa	ation	税	
			区	Туре	分	— 般 税 Subject to ord	率 適 用 inary tax rate	特 例 税 (第23条第 2 Application of spe	率 適 用 2項第3号)	言 To	
						数 量 Volume	税 額 Amount of tax	数 量 Volume	税 額 Amount of tax	数 量 Volume	税 額 Amount of tax
						kℓ	百万円 Million yen	kℓ	百万円 Million yen	kℓ	百万円 Million yen
清				酒	Sake	420, 067	45, 792	2, 770	218	422, 836	46, 011
合	成		清	酒	Sake compound	20, 035	1, 987	-	-	20, 035	1, 987
連	続 式	蒸	留焼	善酎	Continuous distillation Japanese spirits $(shochu)$	297, 838	71,029	2, 564	205	300, 402	71, 234
単	式素	蒸 旨	留 焼	酎	Simple system distillation Japanese spirits (shochu)	407, 996	97, 517	303	24	408, 301	97, 542
み		ŋ		ん	Mirin (rice cooking wine)	94, 250	1,885	-	-	94, 250	1, 885
ビ		_		ル	Beer	1, 875, 598	393, 006	-	-	1, 875, 598	393, 066
果		実		酒	Fruit wine	131, 362	10, 963	8,006	630	139, 369	11, 593
甘	味	果	実	酒	Sweet fruit wine	3, 285	516	3, 594	288	6, 879	804
ウ	イ	ス	キ	<u></u>	Whisky	122, 639	46, 749	11, 378	910	134, 019	47, 659
ブ	ラ	ン	デ	_	Brandy	3, 515	1, 341	0	0	3, 515	1, 341
原	料用	アル	ノコー	ール	Alcohol for material	385	276	-	-	385	276
発		泡		酒	Sparkling liquor	604, 336	81, 235	-	-	604, 336	81, 235
そ	の他	の	醸造	适 酒	Other brewed liquors	1, 984	256	340, 446	30, 969	342, 429	31, 225
ス	۲°	IJ	ツ	ツ	Spirits	21, 891	4, 455	927, 586	74, 207	949, 476	78, 662
IJ	+	ユ	-	ル	Liqueur	75, 831	12,082	2, 541, 548	223, 094	2, 617, 381	235, 176
粉		末		酒	Powder liquor	974	39	76	6	1, 049	45
雑				酒	Miscellaneous liquor	314	33	10		1,010	10
	合比细胞生		計	0年	Grand Total	4, 082, 030	769, 188	3, 838, 284	330,553	7, 920, 312	1,099,741

調査期間等 : 令和2年4月1日から令和3年3月31日までの間に製造場から移出された酒類について、令和3年4月30日までの申告又は処理による課税事績を示したものである。

用語の説明:未納税移出とは、製造場から移出するとき酒税の免除を受けて移出するものをいい、輸出免税とは、輸出する目的で酒類を製造場から 移出するとき、酒税の免税を受けて移出するものをいう。

- (注) 1 「特例税率適用(第23条第2項第3号)」欄は、各品目(ビール及び発泡酒を除く。)でその他の発泡性酒類(発泡性があり、かつ、アルコール分が10度未満であるもの)になるものを示す。
 - 2 「酒税法(第30条第1項、第2項、第3項)」欄は、酒類製造者がその製造場から移出した酒類を当該製造場に戻し入れた場合の酒税 額の控除等を示す。
 - 3 税関分は含まない。

Period covered by survey: This table shows the status of taxation based on returns filed or cases processed between April 1, 2020 and March 31, 2021 according to returns filed or cases processed made by April 30, 2021.

Terminology: "Non-taxable shipment" means the shipment from manufacturing factories which is exempt from tax, "Export exemption" means the one that receives the exemption of liquor tax when liquors are shipped out from the manufacturing place to for export.

- Note:1 The "Application of special case tax rate (Article 23, Clause 2, No. 3)" column indicates other effervescent liquors (with effervescence and alcohol content of under 10%) for each item (other than beer and sparkling liquor).
 - 2 Figures in the column "Liquor Tax Law (Sec. 30-1, 2 and 3)" indicate amounts of deductions of liquor tax when manufacturers transfer back alcoholic beverages to the same manufacturing factories from which they were shipped.
 - $3\,\,$ Figures by custom house are not included.

	控 Dedu	uction	余			免 Exem	税 ption				
(第30条 第2項、	税 法 第1項、 第3項) (Sec. 30-1, 2 and 3)	(第7条 Disaster Ex	咸免法 第1項) cemption Act :. 7-1)	課 税 Actual numb	実 数 er of taxation	未納税移出 Non-taxable shipment	輸出免税 Export exemption		区 Type	东	}
数 量 Volume	税 額 Amount of tax	数 量 Volume	税 額 Amount of tax	数 量 Volume	税 額 Amount of tax	数 量 Volume	数 量 Volume				
kℓ	百万円 Million yen	kℓ	百万円	kℓ	百万円 Million yen	kℓ	kℓ				
8, 616	917	1	0	414, 211	45, 093	332, 038	22, 893	清		酒	Sake
301	29	0	0	19, 732	1, 957	4, 171	304	合 成	清	酒	Sake compound
5, 717	1, 382	0	0	294, 680	69, 852	6, 536	238	連続式	蒸留焼	酎	Continuous distillation Japanese spirits (shochu)
2, 676	638	3	1	405, 611	96, 903	174, 512	1, 750	単式	蒸 留 焼	酎	Simple system distillation Japanese spirits (shochu)
2, 340	47	0	0	91, 911	1, 838	41, 499	1, 147	み	b	ん	Mirin (rice cooking wine)
82, 800	17, 444	1	0	1, 792, 799	375, 621	76, 093	52, 063	ビ	_	ル	Beer
12, 833	1, 081	1	0	126, 539	10, 512	40, 925	197	果	実	酒	Fruit wine
475	56	0	0	6, 401	748	8, 425	387	甘 味	果 実	酒	Sweet fruit wine
2, 013	724	0	0	132, 004	46, 936	187, 265	9, 457	ウイ	スキ	_	Whisky
106	29	0	0	3, 408	1, 312	1,503	94	ブラ	ンデ	_	Brandy
111	104	-	=	276	172	396, 542	17	原料用	アルコー	ル	Alcohol for material
3, 369	458	1	0	600, 966	80, 777	9, 689	2, 357	発	泡	酒	Sparkling liquor
1, 326	134	0	0	341, 105	31, 091	4, 526	9	その他	の醸造	酒	Other brewed liquors
26, 824	2, 458	0	0	922, 650	76, 204	554, 290	6, 105	スピ	リッ	ツ	Spirits
67, 579	6, 090	2	0	2, 549, 782	229, 086	546, 688	22, 591	リ キ	д —	ル	Liqueur
25	2	_	_	1, 024	43	625	23	∫粉	末	酒	Powder liquor
				, -				維		酒	Miscellaneous liquor
217, 157	31, 591	10	2	7, 703, 132	1, 068, 148	2, 385, 350	119, 640	合	計		Grand Total

(2) 税関分の課税状況 Statistics of taxation by custom house

	酒 類	0)	品 目 等	課 税 数 量	税額		酒	類	i の	品	目 等	課 税 数 量	税額
	Item o	of alco	holic beverage	Taxable volume	Amount of tax			Item	of alcoho	olic bev	verage	Taxable volume	Amount of tax
				kℓ	百万円							kℓ	百万円
					Million yen								Million yen
清		酒	Sake	54	6	ウ	1	ス	丰	_	Whisky	29, 626	12,061
合	成 清	酒	Sake compound	15	2	ブ	ラ	ン	デ	_	Brandy	1,013	408
連焼	続式蒸	留酎	Continuous distillation Japanese spirits (shochu)	31, 339	7, 403	原	料用フ	ル	コー	ール	Alcohol for material	33	22
単焼	式 蒸	留 酎	Simple system distillation Japanese spirits (shochu)	228	59	発		泡		酒	Sparkiling liquor	2,610	512
み	り	λ	Mirin (rice cooking wine)	1, 135	23	そ	の他	の	醸造	酒	Other brewed liquors	2, 991	382
F.	_	ル	Beer	35, 523	7, 474	ス	F.	IJ	ツ	ツ	Spirits	10, 843	4, 011
果	実	酒	Fruit wine	221, 843	18, 765	IJ	キ	ユ	_	ル	Liqueur	97, 552	10, 348
甘	味 果 実	酒	Sweet fruit wine	3, 058	334	粉		末		酒	Powder liquor	8	1
						雑				酒	Miscellaneous liquor	0	1
資料	斗:酒税課調						合		計		Grand Total	437, 871	61, 812

(注) 令和2年度内の輸入品にかかる課税事績である。

Source: Liquor Tax and Industry Division

Note: The table shows the statistics of taxation on goods imported during FY2020.

(3) 都道府県別の課税状況(その1)

Statistics of taxation by prefectures (Part 1) 連続式蒸留焼酎 単式蒸留焼酎 区 分 成 清 酒 洒 合 Continuous distillation Simple system distillation Sake compound Type Japanese spirits (shochu) Japanese spirits (shochu) 税額 粉 븝 税額 数 븝 税額 数 量 税額 数 量 国税局・都道府県 Volume Amount of tax Volume Amount of tax Volume Amount of tax Volume Amount of tax Regional Taxation Bureau / Prefecture 百万円 百万円 百万円 百万円 k/ k/ k/ k/ Million ver Million ver Million ver Million ver 札幌 北海道 325 1,063 106 14,030 2 827 74 Hokkaido 3.186 372 Sapporo 森 Aomori 3,540 364 105 19 岩 丰 3, 143 300 17 Iwate 4 宮 城 Miyagi 5,988 615 Х 11 2 仙 台 秋 田 16, 121 Х 130 28 Akita 1,758 Χ Sendai П 形 12 703 57 Yamagata 7 123 福 島 Fukushima 10,923 1, 117 281 75 85 16 計 Total 46, 838 4,857 1,782 176 5, 358 1,340 405 81 茨 城 Ibaraki 2,880 277 2,514 588 132 25 栃 木 Tochigi 7, 102 456 292 64 群 2,398 236 32, 245 707 馬 Gunma Х 4,656 2,877 関東信越 埼 玉 Saitama 24, 739 2,789 Χ 9,490 2, 237 41 8 Kanto Shinetsu 新 潟 Niigata 31,059 3,324 100 10 353 90 277 60 8,081 長 耶 805 93 Nagano 466 Total 76, 259 8, 186 3,678 361 46, 905 11, 120 4,085 957 葉 19,046 2, 128 124, 802 29,601 2,016 Chiba 8,405 東 京 Tokyo 1,240 124 X X 250 51 東京 神奈川 833 90 21 Kanagawa 76 Tokyo Ш 梨 8,524 959 2,397 599 Yamanashi 153, 152 2,687 計 Total 29,643 3, 287 7,007 702 36, 186 11, 142 富 Щ Toyama 3,728 392 X 金 沢 Ш 4,560 472 Χ 9 石 Ishikawa X X 46 Kanazawa 福 井 Fukui 2,467 252 Χ Х 10, 755 1, 115 15 211 43 60 13 計 Total 阜 Gifu 4,218 411 740 72 Х 557 119 静 畄 2,985 288 Shizuoka 51 11 名古屋 愛 知 11,866 1.320 8.872 609 Aichi 1.434 141 2.168 120 4, 238 重 Mie 4,740 510 17, 723 213 43 23,809 2, 204 216 34, 105 8, 209 1,430 292 計 Total 2,529 智 滋 Shiga 1,495 136 X 京 都 79,724 8,991 X Х 1,060 260 Kyoto 大 阪 Osaka 820 75 Χ 大 阪 兵 庙 Hyogo 105, 939 12,006 892 88 2,953 676 207 46 Osaka 奈 良 Nara 2, 146 204 2 11 和歌山 2.2 Wakavama 1.703 166 109 Total 191,827 21,578 2, 160 215 14,833 3,726 1,931 464 計 取 Tottori 619 56 85 16 島 根 Shimane 1,630 149 50 11 広 島 畄 Щ Okayama 1,774 166 76 15 Hiroshima 広 島 Hiroshima 7,555 805 X X Χ Х 187 37 Щ Yamaguchi 4,632 490 X 121 35 16, 210 1,667 χ 115 計 Total χ 519 徳 鳥 Tokushima 350 32 X Χ Χ X X X 香 Ш Kagawa 756 74 X X 高 松 愛 媛 Ehime 1,276 X 80 17 124 Takamatsu 高 知 4, 158 106 Kochi 439 Χ 503 計 6,540 669 χ χ 664 139 Total 畄 福 3, 389 Χ 23,056 5,678 48, 271 11,613 Fukuoka 331 Χ 福岡 佐 智 Saga 2,314 223 3,954 863 Fukuoka 長 崎 762 70 2,271 502 Nagasaki 6.465 624 χ χ 23. 211 5.709 12.979 計 Total 54 496 熊 本 Kumamoto 879 81 Χ X Χ 12,668 3,046 大 分 Oita 1,653 160 84,613 20, 100 熊本 宜 临 Mivazaki X X 125, 227 30, 116 Kumamoto 鹿児島 Kagoshima Х Х 186 32 93, 990 23,023 316, 498 χ 41 1, 297 280 76, 285 Total 4 計 縄 χ Χ 2,818 沖 Χ Χ 14,009 Okinawa Okinawa 全 国 計 Grand Total 405, 611 414, 211 45 093 19.732 1.957 294 680 69 852 96, 903

(注) この表は、「(1)課税状況」の「課税実数」欄を都道府県別に示したものである。 Note: This table shows "Actual number of taxation" in "(1) Statistics of taxation" by prefectures.

数量 記	み り Mirin(rice co		ビ ー Bee	ル r	果匀 Fruit	 E酒 wine	甘味月 Sweet Fr		区分 Type	
Volume		, , , , , , , , , , , , , , , , , , ,								
Mollion year	数量	税額	数量	税額	数量	税額	数量	税額	国税	局・都道府県
120 2 2 2 2 2 3 5 17,367 3,175 253 38 4 北海道 Hokkaido Sapporo									Regional Taxatio	n Bureau / Prefecture
120	KE		Ke		Ke		Ke			
	120	2	82, 689	17, 367	3, 175	253	38	4	北海道 Hokkaido	
Tolay		-								
X	_	_	,							
	X	X						-		
X	1 1	X								Selidar
X	I I	- v								
X	-									
4,046 81 1,396 287 116 7 3 0 持	I I									
3,040 81 1,340 287 1150 7 3 0 場子 Satama Kanto Shinetsu X			,							関東信越
No. No	1 1						3	0		
9,890 198 340,289 71,382 37,206 3,120 2,466 278 計	I I		,				39	5		
X	I I								計 Total	
X	1 1		,							
No.		I								東京
36,280	I I									Tokyo
X	I I	I								
X	I I	I								A 355
X	I I	I								
Second	I I									Hanazawa
8, 147 163 184, 958 38, 846 591 47 2 0 愛知 Aichi Nagoya 9, 160 183 259, 552 54, 462 1, 251 97 165 15 計 Total 22, 446 4, 687 X X X X X X X X X X X X X X X X X X X	1 1			X					岐阜 Gifu	
Name	I I									名古屋
9,160	1 ' 1									Nagoya
X	I I	I							計 Total	
X	-	-								
11,083	I I		,							
No.	I I									
35, 351	I I	I	72	13	X	X	X	X		Osaka
145	I I									
19	35, 351	707		,			,			
Takamatsu Tak	19	0								
Takamatsu	19		52, 217			501	27		岡 山 Okayama	
627	589	12								Hiroshima
Total	627	13								
X X 34,751 7,330 X X - - 愛媛 Ehime	101	2	62	11	Х	X	X	Х	徳 島 Tokushima	
X							X	X		高 松
99 2 34,887 7,354 21 1 X X 計 Total X							_	_		
X X 141,615 29,758 34 2 X X A A A X							X			
X X X X X X X - - 長崎 Nagasaki Fukuoka 180 4 141,621 29,759 43 3 7 1 計 Total X X 13,637 2,869 89 5 X X 熊 本 Kumamoto - - 36,716 7,698 99 8 49 4 大 分 Oita 熊 本 X X 83 15 207 14 X X 宮崎 Miyazaki Kumamoto X X 38 7 4 0 2 0 鹿児島 Kagoshima 183 4 50,474 10,590 399 27 54 4 計 Total	X	X	141, 615	29, 758	34		X	X	福 岡 Fukuoka	
180		I						Х		
X X 13,637 2,869 89 5 X X 熊本 Kumamoto - - 36,716 7,698 99 8 49 4 大分 Oita 熊本 Kumamoto X X 83 15 207 14 X X 宮崎 Miyazaki Kumamoto X X 38 7 4 0 2 0 鹿児島 Kagoshima 183 4 50,474 10,590 399 27 54 4 計 Total								1		гикиока
- - 36,716 7,698 99 8 49 4 大分 Oita 熊本 X X 83 15 207 14 X X 宮崎 Miyazaki 熊本 X X 38 7 4 0 2 0 鹿児島 Kagoshima 183 4 50,474 10,590 399 27 54 4 計 Total - - 16 168 2 781 16 1 12 1 沖縄 Okinawa 沖縄	-								熊 本 Kumamoto	
X X X X X X X X X X	-	_							大 分 Oita	能本
183 4 50, 474 10, 590 399 27 54 4 計 Total -		I								
16 168 2 781 16 1 12 1 沖 縄 Okinawa 沖 縄		I		-						
Okliawa	-	-								
91, 911 1, 838 1, 792, 799 375, 621 126, 539 10, 512 6, 401 748 全国計Grand Total	91, 911	1, 838	1, 792, 799	375, 621	126, 539	10, 512	6, 401	748	全 国 計	

(3) 都道府県別の課税状況(その2)

Statistics of taxation by prefectures (Part 2) 原料用 区分 ウイスキー ブランデー その他の醸造酒 発泡酒 アルコール Whisky Brandy Sparkling liquor Other brewed liquors Туре Alcohol for material 数 量 税 額 数 量 税 額 数 量 税額 数量 税 額 数量 税 額 国税局・都道府県 Amount of tax Amount of tax Volume Volume Amount of tax Volume Volume Volume Regional Taxation Bureau / Prefecture kℓ 百万円 kℓ 百万円 百万円 kℓ 百万円 kℓ 百万円 kθ Million yen Million yen Million yen Million yen Million yen 札幌 106 北海道 47 37 15 0 0 25, 563 3, 435 12, 256 1, 128 Hokkaido Sapporo 書 森 \wedge 30 Χ 15 Aomori X X 0 3 0 () 岩 丰 Iwate Х Х 107 18 31 4, 055 宮 城 Х 30, 196 32, 817 2,977 Miyagi 仙台 秋 Х 田 Akita Χ Χ 13 2 Х 0 Sendai 111 形 () Χ Yamagata Х X 12 2 18 2 福 島 FukushimaХ 29, 174 3,918 12 27 32 21 計 Total 59, 517 7,997 32, 881 2,986 Δ 城 1.084 0 15, 358 51, 965 Ibaraki 96 0 X 114, 346 4,709 栃 Х Χ 木 Tochigi 41,621 15,601 963 360 38 6 0 群 馬 0 0 12 7, 384 676 関東信越 玉 325 29 埼 149 Χ 140 Saitama Kanto Shinetsu 新 澙 Niigata 2 Х 48 8 1,079 139 長 野 Nagano 41 17 13 Χ 1,122 234 48 43, 084 60, 484 5, 531 計 Total 15,867 980 369 55 38 115, 706 15,636 莲 Chiba 40, 732 13, 864 592 228 X 6, 522 879 1, 448 134 東 京 Tokyo (0 Х 188 38 35 東京 神奈川 129 53 Х 58,069 7,820 39, 353 3,579 Kanagawa Tokyo 梨 8, 298 3, 105 Ш 25 Χ 28 Yamanashi 10 44 16, 969 99 53 8,742 40,880 3, 720 49,031 746 64,807 計 Total 291 Щ Toyama 30 金 沢 Ш Х Х 0 石 Ishikawa 6 4 1 Kanazawa 井 福 Fukui 0 3 2 計 Total Χ Χ 37 5 Χ 岐 阜 Gifu Χ 0 0 11 静 畄 Shizuoka 4,763 1,927 12 4 Х 3, 414 465 946 87 名古屋 愛 **4**Π Aichi 15 X Х X 55,699 7,479 38, 742 3,548 Nagoya 重 Mie 67 25 0 0 249 32 1,953 7, 954 計 4,829 79 29 6 59, 166 39, 964 3,670 Total 144 智 Shiga X Χ 15, 255 2,048 14,605 1,356 京 都 Kyoto 1,605 594 (() Х Х 158 25 30 大 阪 Osaka 1, 327 499 Х 28,788 3,871 大 阪 丘 566 2 2 54, 295 54, 361 4,868 庫 Hvogo 5, 723 265 108 7,290 Osaka 奈 Х X 良 Nara Х Х 23 5 18 和歌山 Wakayama Х 32. 968 607 8 6 11.338 1.592 98.576 13. 251 69.014 6.230 計 Total Tottori 134 57 X 島 根 Shimane Х Х 18 広 島 畄 Щ Okayama Χ Х 2 1 Χ Х 64, 264 8,630 34, 228 3, 141 広 Hiroshima X Х Х 島 Hiroshima X 23 5 Щ П Yamaguchi Х Х 175 73 χ 64, 328 8,643 34, 247 3, 143 計 Total X Χ Χ Tokushima X X 22 0 Х Χ 香 Ш Kagawa Х 10 0 0 高 松 愛 媛 Ehime Х Х Х Х 11,783 1,585 Takamatsu 高 知 Kochi Χ Χ X X 27 3 Χ 10 0 χ 計 Total Χ Λ 11.825 1.593 34 畄 Fukuoka Χ 0 0 Х 91, 407 12, 272 50, 103 4,565 福岡 Х 佐 賀 Saga Χ Fukuoka 長 崎 Χ Х 0 Nagasaki Χ 91, 407 12, 272 50, 105 4, 566 Χ Χ χ χ 計 Total 本 0 0 X Kumamoto 452 42 Х Х 大 分 Χ 5,808 780 780 71 X Δ Δ Oita 能本 宜 临 Х Miyazaki X X 180 24 Kumamoto 鹿児島 Kagoshima 99 41 0 0 63 111 42 8 6,061 815 1, 236 114 計 Total 沖 縄 縄 17 7 55 32 3,973 432 Okinawa Χ Okinawa 全 国 計 Grand Total 132 004 46, 936 3 408 276 172 600, 966 80, 777 341, 105 31,091 1.312

スピリ	「ッツ	リキョ	L ー ル	粉末酒		合	計	区 分		
Spin	rits	Liqu	ieur	Powder Other miscell	r IIquor aneous liquor	Gran	nd Total	Type		
数量	税額	数量	税額	数量	税額	数 量	税額		国税局・	都道府県
Volume	Amount of tax	Volume	Amount of tax	Volume	Amount of tax	Volume	Amount of tax	Region		reau / Prefecture
kℓ	百万円	kℓ	百万円	kℓ	百万円	kℓ	百万円			
	Million yen		Million yen		Million yen		Million yen			11 10
4, 134	345	53, 847	4, 861	-	_	200, 614	30, 789	北海道	Hokkaido	札 幌 Sapporo
148	13	357	29	_	_	5, 754	579	青 森	Aomori	
2	1	31	6	-	-	5, 084	607	岩 手	Iwate	
3, 129 81	256 13	58, 386 89	5, 320 11	19	2	198, 943 22, 116	27, 586 2, 943	宮 城 秋 田	Miyagi Akita	仙台
19	13	153	14	_	_	9, 800	1, 144	山形	Yamagata	Sendai
△ 218	△ 29	72, 334	6, 461	12	1	204, 455	31, 030	福島	Fukushima	
3, 161	268	131, 350	11, 841	31	3	446, 152	63, 889	計	Total	
87, 578	7,030	283, 472	24, 644	0	0	809, 314	108, 320	茨城	Ibaraki	
160, 140 52	12, 899 8	97, 341 234, 638	9, 522 21, 549	_	_	349, 542 341, 945	42, 888 43, 836	栃 木群 馬	Tochigi Gunma	
3, 218	262	52, 104	4, 188	-	-	97, 897	10, 265	埼 玉	Saitama	関東信越
29	16	638	116	0	0	36, 392	4, 184	新 潟	Niigata	Kanto Shinetsu
130	34	18, 538	1,818	0	0	43, 883	5, 635	長 野	Nagano	
251, 147 130, 820	20, 249 11, 082	686, 731 131, 061	61, 837 11, 626	0	0	1, 678 , 973 636, 082	215, 129 100, 017	<u>計</u> 千 葉	Total Chiba	
44, 051	3, 526	106, 693	9,615	1	0	191, 659	21, 556	東京	Tokyo	
7	87	170, 687	15, 364	-	_	501, 686	70, 096	神奈川	Kanagawa	東京 Tokyo
151	98	610	111	-	_	39, 469	6, 559	山梨	Yamanashi	Tokyo
175, 029	14, 794	409, 051	36, 716	1	0	1, 368, 896	198, 229	計	Total	
1 X	0 X	54 222	11 31	_ X	X	4, 303 5, 223	503 572	富山 石川	Toyama Ishikawa	金沢
X	X	39	8	X	X	2, 540	264	福井	Fukui	Kanazawa
3	1	315	50	Х	Х	12, 066	1, 339	計	Total	
4, 394	362	3, 548	411	0	0	20, 014	2, 729	岐阜	Gifu	
84, 974	6, 933	122, 393	10, 562	27	2	296, 342	36, 326	静岡	Shizuoka	名古屋
43, 066 62, 178	3, 421 4, 975	190, 340 17, 956	17, 121 1, 769	45 0	16 0	544, 388 103, 898	74, 398 11, 735	爱 知 三 重	Aichi Mie	Nagoya
194, 612	15, 692	334, 237	29, 863	72	18	964, 642	125, 188	計	Total	
△ 108	△ 8	12, 307	1, 157	-	-	66, 109	9, 384	滋賀	Shiga	
89, 867	7, 206	170, 203	15, 390	0	0	430, 120	47, 085	京都	Kyoto	
64, 009 45, 458	5, 634 3, 823	176, 804 171, 653	15, 913 15, 013	1	0	504, 271 511, 962	78, 328 57, 117	大 阪 兵 庫	Osaka Hyogo	大 阪
11	7	950	13, 013	5	1	3, 240	321	奈良	Nara	Osaka
117	73	1,566	164	0	0	4, 077	530	和歌山	Wakayama	
199, 354	16, 735	533, 483	47, 725	6	1	1, 519, 779	192, 764	計	Total	
10	5 0	309	30	7	- 0	1, 352	195	鳥取島根	Tottori	
72, 984	5, 847	40 122, 943	4 11, 342	6	1	2, 124 354, 513	207 40, 516	島根岡山	Shimane Okayama	広島
9, 408	818	13, 451	1, 108	0	0	34, 086	3, 266	広島	Hiroshima	Hiroshima
494	40	19,652	1,574	0	0	25, 079	2, 170	山 口	Yamaguchi	
82, 896 7	6, 710	156, 395	14, 058	13	2	417, 154	46, 354	<u>計</u> 徳島	Total	
2	3 1	399 28	70 3	0	0	1, 679 884	268 94	徳 島 香 川	Tokushima Kagawa	
\triangle 31	$\triangle \stackrel{1}{7}$	17, 132	1, 577	_	_	65, 002	10, 626	愛媛	Ehime	高 松 Takamatau
171	130	245	24	-	-	5, 210	724	高 知	Kochi	Takamatsu
149	127	17, 804	1, 673	0	0	72, 775	11, 711	計	Total	
1, 474 12	311 6	129, 932 57	11, 834 6	2	- 0	491, 080 6, 497	76, 943 1, 131	福 街 佐 賀	Fukuoka Saga	福岡
3	2	108	10		_	6, 497 3, 160	1, 131 586	長崎	Saga Nagasaki	恒 川 Fukuoka
1, 489	319	130, 097	11, 850	2	0	500, 737	78, 660	計	Total	
6, 398	517	52, 374	4,770	691	14	88, 162	11, 540	熊本	Kumamoto	
3, 679	300	30, 277	2, 736	5	1	163, 687	31, 858	大 分	Oita Miyoroki	熊本
52 446	23 89	94 413	18 57	203	4	126, 215 95, 608	30, 285 23, 271	宮 崎 鹿児島	Miyazaki Kagoshima	Kumamoto
10, 575	928	83, 158	7, 581	899	19	473, 672	96, 954	計	Total	
									01:	沖 縄
101	36	13, 314	1, 033	Х	X	47, 672	7, 142	沖縄	Okinawa	Okinawa
922, 650	76, 204	2, 549, 782	229, 086	1, 024	43	7, 703, 132	1, 068, 148	全	国 計 Gran	d Total
322, 000	10, 204	2, 040, 102	223, 000	1,024	40	7, 700, 102	1, 000, 140	エ	⊨ al Gran	.u 10vai

8-3 製成数量

Volume of Production

(1) 製成数量

Volume of production

			1 produc			製	成	数 Volume of production, e	量 tc.	等	手 持 数 量 Volume in stock
		区	Туре		分	製 成 Production	アルコール等 混和 Mixing of alcohol, etc.	焼酎の品目別 アルコール分等 変更 Change of alcohol content by item of <i>shochu</i> , etc.	用途変更等 Change of intended use	출† Total	令和3年 3月末 現在 (as of the end
						1)	2	3	4	1+2+3-4	of March, 2021)
						kℓ	kℓ	kℓ	kℓ	kℓ	kℓ
清				酒	Sake	(303, 972)				(302, 994)	(304, 937)
						318, 510	9	_	6, 484	312, 035	330, 632
合	成		清	酒	Sake compound	(12, 901)				(12, 807)	(632)
						19, 992	3	_	294	19, 702	985
連	続 式	蒸	留 焼	酎	Continuous distillation Japanese spirits $(shochu)$	332, 655	12	43, 856	68, 793	307, 723	19, 970
単	式	蒸 🔓	解 焼	酎	Simple system distillation Japanese spirits (shochu)	279, 684	262	420, 896	320, 483	380, 350	400, 685
4		り		λ	Mirin(rice cooking wine)	133, 806	19	_	45, 105	88, 719	13, 547
Ľ		_		ル	Beer	1, 868, 964	0	_	29, 803	1, 839, 166	47, 330
果		実		酒	Fruit wine	193, 734	2	-	92, 125	101, 612	45, 992
#	味	果	実	酒	Sweet fruit wine	9, 692	0	_	2, 189	7, 501	2, 590
ウ	イ	ス	丰	_	Whisky	212, 972	88	_	77, 663	135, 396	26, 575
ブ	ラ	ン	デ	_	Brandy	3, 731	17	_	359	3, 389	1, 182
発		泡		酒	Sparkling liquor	1, 103, 994	0	_	712, 588	391, 405	40, 870
そ	の他	0	醸 造	酒	Other brewed liquors	341, 832	0	_	3, 887	337, 949	1, 482
原	料用	アル	コー	ル	Alcohol for material	1, 077, 193	48	_	125, 462	951, 777	38, 454
ス	۲°	IJ	ツ	ツ	Spirits	1, 0, 200	10		120, 102		33, 131
IJ	丰	ユ	_	ル	Liqueur	2, 753, 079	103	_	184, 710	2, 568, 461	78, 788
粉		末		酒	Powder liquor	1, 069	_	_	37	1, 032	634
雑				酒	Miscellaneous liquor	1,009			37	1,002	034
	合		計		Grand Total	8, 650, 930	564	464, 756	1, 670, 027	7, 446, 225	1, 049, 755

調査期間等:令和2年4月1日から令和3年3月31日までの間に製成された酒類について、酒類製造者から申告された「酒類の製成及び移出の数量等申告書」に基づき作成したものである。

- (注) 1 犯則分は含まない。
 - 2 () 書は、アルコール分20度分に換算したものである。
 - 3 ウイスキー及びブランデーはアルコール分40度分に、原料用アルコール及びスピリッツはアルコール分100度分にそれぞれ換算したものである。

Period of survey, etc.: This table is based on the "Information return for the volumes, etc. of alcoholic beverages manufactured and shipped" with regard to alcoholic beverages manufactured from April 1, 2020 to March 31, 2021.

Note: 1 $\,$ Figures for tax crime are not included.

- 2 Figures in the brackets show the volume converted into the quantity of products with alcohol content of 20 %.
- 3 Figures for "Whisky" and "Brandy" show the volume converted into the quantity of products with alcohol content of 40 % and figures for "Alcohol for material" and "Spirits" show the volume converted into the quantity of products with alcohol content of 100 %.

製成数量の累年比較 (2)

Yearly comparison of volume of production

					i oi voiume oi											
		区	Туре		分	平成27年度 FY2015		平成28年度 FY2016		平成29年度 FY2017		平成30年度 FY2018		令和元年度 FY2019		令和2年度 FY2020
						k	e	kℓ		kℓ		kℓ		kℓ		kℓ
清				酒	Sake	(436, 447) 444, 711	- 1	418, 612) 426, 549	(402, 065) 411, 272	(395, 396) 406, 064	(353, 146) 365, 976	(302, 994) 312, 035
合	成		清	酒	Sake compound	(22, 757) 34, 846	(20, 579)	(19, 282) 29, 498	(17, 929) 27, 360	(16, 792) 25, 560	(12, 807) 19, 702
連焼	続	式	蒸	留酎	Continuous distillation Japanese spirits (shochu)	366, 989		359, 021		352, 407		343, 933		330, 611		307, 723
単焼	式		蒸	密	Simple system distillation Japanese spirits (shochu)	480, 833		473, 509		468, 034		447, 630		415, 385		380, 350
み		ŋ		h	Mirin(rice cooking wine)	96, 105		93, 920		91, 046		87, 037		93, 429		88, 719
ビ		_		ル	Beer	2, 793, 854		2, 752, 795		2, 683, 542		2, 544, 314		2, 418, 002		1, 839, 166
果		実		酒	Fruit wine	107, 007		96, 317		101, 903		95, 834		94, 911		101, 612
甘	味	果	実	酒	Sweet fruit wine	5, 465		4, 240		4, 239		6, 141		7, 194		7, 501
ウ	1	ス	丰	_	Whisky	111, 457		114, 296		127, 721		140, 438		152, 949		135, 396
ブ	ラ	ン	デ	_	Brandy	4, 594		4, 368		3, 978		3, 711		3, 648		3, 389
発		泡		酒	Sparkling liquor	535, 996		502, 438		501, 887		422, 061		399, 815		391, 405
そ	の他	0)	醸 造	酒	Other brewed liquors	504, 968		483, 758		442, 411		410, 002		390, 863		337, 949
原	料用	アル	· コ ー	ル	Alcohol for material	531, 501		565, 155		637, 685		771, 970		854, 111		951, 777
ス	۲°	IJ	ツ	ツ	Spirits	551, 501		505, 155		057,005		111, 310		094, 111		301, 111
IJ	キ	ユ	_	ル	Liqueur	1, 919, 572		1, 979, 404		2, 065, 242		2, 270, 056		2, 345, 917		2, 568, 461
粉雑		末		酒酒	Powder liquor Miscellaneous liquor	1, 526		1, 533		1, 489		1, 312		1, 302		1, 032
	合		計		Grand Total	7, 939, 417		7, 889, 351		7, 922, 356		7, 977, 865		7, 899, 689		7, 446, 225

(注) () 書はアルコール分20度に換算したものである。 Note: Figures in the brackets show the volume converted into the quantity of products with alcohol content of 20 %

(3)都道府県別の製成数量

Volume of production by prefectures 数 量 区 分 Volume of production, etc. Туре 連続式蒸留 単式蒸留 ŋ 1 焼酎 焼酎 清 酒 合成清酒 ビール Mirin Simple system distillation Japanese Continuous distillation Sake Sake compound Beer (rice cooking wine) Japanese spirits (shochu) 国税局・都道府県 spirits (shochu) Regional Taxation Bureau / Prefecture kℓ kθ kθ kℓ kℓ 892 12.609 159 80. 791 北海道 2 736 6 Hokkaido Sapporo 2, 707 70 118 Aomori 岩 丰 Iwate 2, 331 11 1, 164 宮 城 Miyagi 4, 947 74, 796 仙台 12, 220 137 秋 田 Akita 18 Sendai Ш 形 6,078 50 59 Yamagata 91, 757 福 Fukushima 308 62 島 9 047 1,761 計 Total 37, 330 5, 331 266 167, 983 城 Ibaraki 2, 180 2,624 78 264, 486 栃 木 Tochigi 5,879 45 2,420 群 1,975 35, 962 △ 1,557 53,038 馬 Gunma 関東信越 垥 玉 Saitama 17, 386 9,625 2.5 3, 134 1.812 新 溴 Niigata 26, 381 129 3, 553 長 野 Nagano 5,631 121 227 4,536 3, 752 49, 757 329, 845 計 59, 432 △ 1,053 8,512 Total 葉 Chiba 5, 122 129, 219 696 34, 125 125, 632 車 亩 Tokyo 985 269 40,992 東京 神奈川 Kanagawa 591 6 154,010Tokyo Щ 梨 Yamanashi 6, 345 729 866 7, 071 157, 687 321, 500 計 13,043 1,700 34, 510 Total 富 Ш Toyama 2,998 84 JII 金 沢 石 Ishikawa 3,690 X 294 Kanazawa 福 井 Fukui 2, 182 12 計 Total 8,870 220 63 16 390 崪 阜 2,816 239 Gifu 867 75, 169 静 田 35 Shizuoka 2,654 名古屋 愛 扣 Aichi 7,790 1,475 8,881 515 6, 399 193, 474 Nagoya 重 Mie 1,817 18, 305 △ 88 計 Total 15, 077 2, 254 34, 734 701 7, 272 269, 114 賀 滋 2, 541 31, 918 Shiga 56, 665 54, 303 ∧ 245 京 都 Kyoto 大 阪 Osaka 585 199,039 大 阪 兵 庫 Hyogo 87, 289 889 2,915 158 10,972 60,456Osaka 奈 良 Nara 1,790 86 和歌山 Wakayama 1,300 159 20 61 147, 808 2, 198 14, 796 37, 762 348, 323 56 計 Total Δ 取 Tottori 505 152 島 根 Shimane 1, 198 24 70 広 島 岡 Щ Okayama 1,698 58 52, 256 Hiroshima 広 Х Χ △ 69 鳥 Hiroshima 5, 340 482 59 Ш П Yamaguchi 6,480 143 182 52, 719 Total 15, 221 163 493 徳 島 Tokushima 36 98 66 277 香 川 Kagawa 480 X 高 松 愛 媛 Ehime 974 34, 760 Takamatsu 高 知 Kochi 3 273 568 34, 910 計 Total 5,004 649 96 福 岡 2, 255 29, 596 46, 766 158, 296 Fukuoka 賀 福岡 佐 Saga 2, 101 3, 107 Fukuoka 長 崎 Nagasaki 512 2,384 29,640 158, 299 計 Total 4.868 52, 257 太 Kumamoto 677 12, 234 9,661 大 分 Oita 78, 387 39, 329 1,815 熊 本 宮 崎 74 Miyazaki 125, 535 Kumamoto 鹿児島 131 37 Kagoshima 97, 156 313, 312 計 Total 40 1, 369 49, 101 沖 縄 沖 縄 Okinawa Χ 12.189 26. 191 Okinawa 312, 035 1, 839, 166 玉 計 Grand Total 19. 702 307. 723 380, 350 88. 719

この表は、「(1)製成数量」の「製成数量等⑤」欄を都道府県別に示したものである

Note: This table shows the breakdown of "Volume of production, etc. 5" of "(1) Volume of production" by prefectures.

	製	成数		等		区分		
		Volume of pro	eduction, etc.			Type		
果実酒	甘味果実酒	ウイスキー	ブランデー	その他	合 計			
Fruit wine	Sweet Fruit wine	Whisky	Brandy	Others	Grand Total		国税局	• 都道府県
						Regio		reau /Prefecture
kℓ	kℓ	kℓ	kℓ	kℓ	kℓ			
3, 466	15	30	8	87, 442	188, 156	北海道	Hokkaido	札幌
·				·				Sapporo
1,608	X	X	7	390	5, 061	青森	Aomori	
671 107	1 X	X	X X	206 116, 051	4, 393 195, 914	岩手宮城	Iwate Miyagi	
33	- A	X	X	10, 031	17, 992	秋田	Akita	仙台
1, 214	11	X	1	10, 051	18, 764	山形	Yamagata	Sendai
52	1	X	1	101, 393	202, 759	福島	Fukushima	
3, 685	178	140	Х	228, 193	444, 883	計	Total	
26	2	1, 330	- 010	530, 169	801, 152	茨城	Ibaraki	
35, 163 35	3, 743 X	26, 876 X	818	216, 912 148, 401	298, 398 238, 674	版 木 群 馬	Tochigi Gunma	
81	X	569	_	57, 595	92, 538	埼 玉	Saitama	関東信越
428	- I	X	4	1, 970	33, 211	新潟	Niigata	Kanto Shinetsu
4, 944	57	599	16	22, 000	38, 197	長 野	Nagano	
40, 677	3, 808	29, 556	838	977, 047	1, 502, 170	計	Total	
548	X	32, 232	588	249, 013	584, 074	千 葉	Chiba	
54	X	X	- 154	148, 988	190, 751	東京	Tokyo	東京
31, 122	X 241	X 43, 472	154 87	$270,966$ $\triangle 19$	486, 980	神奈川山梨	Kanagawa Yamanashi	Tokyo
13, 377 45 , 101	1, 175	75, 149	829	668. 948	64, 908 1. 326 . 713	計	Total	
X	X X	X	X	125	3, 520	富山	Toyama	
130	_	-	X	66	4, 246	石 川	Ishikawa	金 沢
X	X	_	-	53	2, 272	福一井	Fukui	Kanazawa
198	Х	X	X	244	10, 038	計	Total	
2 324	755	X 5, 118	X X	15, 550 257, 488	25, 696 343, 708	岐阜 静岡	Gifu Shizuoka	
607	1	5, 116	$\triangle \stackrel{\Lambda}{2}$	327, 474	546, 669	愛知	Aichi	名古屋
7	△ 137	X	△ 81	80, 709	101, 004	三重	Mie	Nagoya
940	619	5, 226	△ 85	681, 221	1, 017, 077	計	Total	
X	X	261	X	43, 059	77, 834	滋賀	Shiga	
364	104	1, 313	5	229, 742	374, 801	京都	Kyoto	
115	446	X	1, 529	155, 144	385, 842	大阪兵庫	Osaka Hyogo	大 阪
143 X	110 X	△ 25 _	258 X	353, 022 1, 254	516, 190 3, 141	奈 良	Nara	Osaka
4	11	X	A _	59, 047	60, 997	和歌山	Wakayama	
675	671	23, 568	1, 791	841, 268	1, 418, 805	計	Total	
X	X	109	X	287	1,088	鳥 取	Tottori	
243	X	-	X	109	1,696	島根	Shimane	
4, 978	16	X	-	295, 543	354, 570	岡山	Okayama	広 島 Hiroshima
1,069 X	942 X	X	0 X	27, 465 46, 178	38, 370 52, 998	広島 山口	Hiroshima Yamaguchi	Hiroshima
6, 334	1, 012	626	$\triangle \stackrel{\wedge}{5}$	369. 582	448, 722	計	Total	
Х Х	X X	X	X	404	1,548	徳島	Tokushima	
X	X	-	X	46	619	香 川	Kagawa	高 松
X	-	-	-	28, 934	64, 706	愛媛	Ehime	向 仏 Takamatsu
1	_	X	X	514	4, 380	高 知	Kochi	
25 29	X	X	1 0	29, 898 274, 971	71, 253 511, 987	<u>計</u> 福 岡	Total Fukuoka	
29 X	X	Λ _	X	303	5, 559	佐賀	Saga	福岡
X	- -	_	X	129	3, 036	長崎	Nagasaki	Fukuoka
39	8	Χ	X	275, 403	520, 582	計	Total	
92	X	14	X	44, 849	68, 408	熊本	Kumamoto	
139	X	X	-	27, 111	146, 784	大分	Oita	熊本
228	X	X	0 v	386	126, 656	宮崎田田田	Miyazaki	Kumamoto
2 461	2 4	943 998	X X	827 73 , 173	99, 301 441 , 149	鹿児島 計	Kagoshima Total	
			^					沖縄
11	7	64	-	18, 205	56, 677	沖 縄	Okinawa	Okinawa
101, 612	7, 501	135, 396	3, 389	4, 250, 624	7, 446, 225			

8-4 販売(消費)数量 Volume of Sales (Consumption)

(1) 酒類の販売(消費)数量

Volume of sales (consumption) of liquors

						酒類	製 進 Volume	主 者 of shipment by lie	の 移 quor manufactu	出 rers	数 量	販売業者の Volume of sales)販売数量 by distributors	令和3年3月31日現在	消費者に 対する販 売数量計
	Þ	<u>ζ</u>	Туј	е	分	製造場 (課税) Manufacturing factories (taxable)	製造場の 支店等 Branches of manufacturing factory, etc.	卸売業者 Wholesalers	小売業者 Retailers	消費者 Consumers	計 Total	販売業者 Distributors	消費者 Consumers	販売業者の 手持数量 Volume in stock under distributors as of March 31, 2021	7日 女 里日 Total volume of sales to consumers
						kℓ	kℓ	kℓ	kℓ	kℓ	kℓ	kℓ	kℓ	kℓ	kℓ
清				酒	Sake	242	92, 619	260, 268	52, 157	8, 812	414, 103	778, 574	408, 134	68, 474	416, 949
合	成		清	酒	Sake compound	122	11, 402	7, 321	571	315	19, 733	41, 110	19, 360	2, 928	19, 675
連焼	続	式	蒸	留酎	Continuous distillation Japanese spirits (shochu)	1, 406	193, 603	85, 438	8, 595	5, 880	294, 928	879, 561	322, 361	56, 420	328, 241
単焼	式		蒸	留酎	Simple system distillation Japanese spirits (shochu)	26	207, 315	161, 845	19, 846	2, 238	391, 289	763, 189	394, 427	69, 993	396, 671
み		ŋ		h	Mirin (rice cooking wine)	137	56, 873	27, 512	1, 399	4, 981	90, 909	188, 444	87, 246	9, 969	92, 225
ビ		_		ル	Beer	383	1, 724, 044	36, 416	4, 980	10, 837	1, 776, 666	5, 186, 802	1, 783, 400	180, 882	1, 794, 232
果		実		酒	Fruit wine	343	59, 343	62, 073	2, 719	3, 207	127, 691	692, 073	344, 503	167, 859	347, 710
甘	味	果	実	酒	Sweet fruit wine	0	1, 948	4, 408	102	72	6, 537	24, 050	10, 462	3, 786	10, 535
ウ	イ	ス	キ	_	Whisky	49	69, 335	61, 894	1, 342	304	132, 924	514, 135	169, 789	42, 327	170, 092
ブ	ラ	ン	デ	_	Brandy	0	2, 661	815	11	7	3, 497	12, 339	5, 273	2, 882	5, 280
発		泡		酒	Sparkling liquor	86	593, 470	1, 261	661	1, 482	596, 968	1, 596, 508	589, 965	65, 142	591, 443
原料ス	料用!	アルリ	コーツ	ールツ	Alcohol for material Spirits	525	828, 324	105, 550	380	251	935, 055	2, 694, 964	708, 385	150, 414	708, 642
IJ	丰	ユ	_	ル	Liqueur	10, 154	2, 312, 120	188, 015	2, 514	1, 185	2, 514, 013	7, 627, 698	2, 560, 059	369, 865	2, 561, 245
そ	の他	の	醸造	适酒	Other brewed liquors	1	339, 325	1, 487	142	118	341, 085	853, 479	382, 403	39, 869	382, 520
粉		末		酒	Powder liquor	. 0	6	818	142	55	1,023	1, 447	2, 119	336	2, 174
雑				酒	Miscellaneous liquor			010	142	00	1, 023	1, 111	2, 113	330	2,114
	合		計		Grand Total	13, 486	6, 492, 394	1, 005, 150	95, 610	39, 795	7, 646, 445	21, 854, 358	7, 787, 910	1, 231, 192	7, 827, 698

調査期間等:令和2年4月1日から令和3年3月31日までの間に販売された酒類について、酒類製造者又は酒類販売業者から提出された「移出数量明細 書」又は「酒類の販売数量等報告書」に基づき作成したものである。

Period covered by survey, etc.: The table above has been prepared based on the "Statement of volumes shipped" or "Report on volumes of alcoholic beverages sold" filed by manufacturers or sellers of alcoholic beverages, respectively, with regard to alcoholic beverages sold during the period April 1, 2020 through March 31, 2021.

Note: Figures for Okinawa are not included.

⁽注) 沖縄県分は含まない。

(2) 販売 (消費) 数量の累年比較

 $Yearly\ comparison\ of\ volume\ of\ sales\ (consumption)$

	区	Type		分	平成27年度 FY2015	平成28年度 FY2016	平成29年度 FY2017	平成30年度 FY2018	令和元年度 FY2019	令和2年度 FY2020
					kℓ	kℓ	kℓ	kℓ	kℓ	kℓ
清			酒	Sake	555, 644	537, 433	525, 745	488, 696	450, 968	416, 949
合	成	清	酒	Sake compound	32, 689	30, 267	29, 523	27, 792	23, 686	19, 675
連焼	続 式	蒸	留酎	Continuous distillation Japanese spirits (shochu)	391, 213	373, 626	370, 938	355, 103	342, 355	328, 241
単焼	式	蒸	留酎	Simple system distillation Japanese spirits (shochu)	466, 984	457, 321	445, 106	424, 401	411, 932	396, 671
み	Ŋ		h	Mirin(rice cooking wine)	106, 813	105, 916	105, 877	98, 811	92, 771	92, 225
ビ			ル	Beer	2, 665, 929	2, 636, 915	2, 540, 328	2, 385, 641	2, 244, 365	1, 794, 232
果	実		酒	Fruit wine	370, 337	352, 492	363, 936	352, 046	352, 291	347, 710
甘	味 果	実	酒	Sweet fruit wine	9, 465	8, 795	10, 701	9, 955	9, 726	10, 535
ウ	イス	丰	_	Whisky	135, 456	145, 197	160, 415	174, 770	186, 204	170, 092
ブ	ラン	デ	_	Brandy	6, 672	6, 608	6, 427	6, 339	5, 836	5, 280
発	泡		酒	Sparkling liquor	751, 499	731, 737	678, 233	620, 333	575, 602	591, 443
原料	ト用アクピ リ	ルコーッ	ルツ	Alcohol for material Spirits	352, 818	401,030	458, 980	541, 353	614, 070	708, 642
IJ	キュ	_	ル	Liqueur	2, 033, 713	2, 056, 605	2, 181, 465	2, 292, 499	2, 400, 393	2, 561, 245
その	つ他の	醸 造	酒	Other brewed liquors	593, 336	564, 701	492, 702	465, 488	414, 991	382, 520
粉雑	末		酒酒	Powder liquor Miscellaneous liquor	3, 053	3, 178	3, 175	2, 663	2, 686	2, 174
	合	計		Grand Total	8, 475, 607	8, 411, 874	8, 373, 636	8, 245, 929	8, 127, 905	7, 827, 698

(注) 沖縄県分は含まない。 Note: Figures for Okinawa are not included.

都道府県別の販売(消費)数量 Volume of sales (consumption) by prefectures (3)

		区分 Type	清 酒 Sake	合成清酒 Sake compound	連続式蒸留 焼酎 Continuous distillation Japanese	単式蒸留 焼酎 Simple system distillation Japanese	みりん <i>Mirin</i> (rice cooking wine)	ビール Beer	果実酒 Fruit wine	甘 味 果実酒 Sweet Fruit wine
国税局·都道) Regional Taxation		ecture			spirits (shochu)	spirits (shochu)				wille
		•	kℓ	kℓ	kℓ	kℓ	kℓ	kℓ	kℓ	kℓ
札 幌 Sapporo	北海道	Hokkaido	17, 379	943	28, 783	5, 259	3, 540	88, 577	14, 736	490
	青 森岩 手	Aomori	5, 440	430	6, 271	3, 142	474	18, 966	2, 690	98
	岩手宮城	Iwate Miyagi	5, 499 9, 495	271 448	4, 588 6, 092	3, 573 7, 130	527 1,657	18, 833 33, 130	2, 723 6, 244	75 144
仙台	秋田	Akita	5, 942	373	5,005	2, 133	416	15, 557	1, 925	68
Sendai	山形	Yamagata	5, 808	359	5, 168	2, 142	786	15, 417	2, 469	64
	福島	Fukushima	9, 611	371	4, 232	6, 997	1, 149	27, 043	3, 491	91
	計	Total	41, 795	2, 252	31, 356	25, 117	5, 009	128, 946	19, 542	540
	茨 城 栃 木	Ibaraki Tochigi	9, 650 6, 783	485 273	7, 074 6, 048	7, 931 4, 638	1, 283 847	33, 434 22, 771	6, 068 3, 539	148 94
	群馬	Gunma	6, 211	246	8, 065	3, 537	1, 124	21, 494	3, 765	94
関東信越 Kanto Shinetsu	埼玉	Saitama	23, 307	911	27, 345	14, 362	3, 279	76, 884	23, 766	339
Kanto Siinietsu	新 潟	Niigata	15, 984	734	8,370	4, 788	1,627	33, 439	4, 623	138
	長 野	Nagano	9, 350	261	5, 705	5, 689	1, 499	33, 072	5, 723	176
	<u>計</u> 千 葉	Total	71, 285	2, 910 772	62, 607 17, 338	40, 945 14, 911	9, 659	221, 094 70, 659	47, 484 15, 848	989 358
	東京	Chiba Tokyo	17, 096 49, 612	2, 384	51, 082	35, 012	5, 631 15, 959	327, 399	94, 949	2, 312
東京	神奈川	Kanagawa	23, 737	935	28, 133	20, 807	4, 726	119, 271	27, 769	636
Tokyo	山 梨	Yamanashi	2, 759	151	2, 399	2, 483	500	11, 268	3, 265	90
	計	Total	93, 204	4, 243	98, 951	73, 214	26, 815	528, 597	141, 830	3, 397
A 7H	富山	Toyama	5, 013	110	2, 757	2, 888	565	16, 591	2, 158	56
金 沢 Kanazawa	石川福井	Ishikawa Fukui	5, 509 3, 456	177 123	2, 303 1, 255	3, 111 2, 094	840 498	16, 179 10, 490	2, 279 1, 113	79 49
Itanazawa	計	Total	13, 978	410	6, 315	8, 093	1, 903	43, 260	5, 550	184
	岐阜	Gifu	7, 394	274	3, 511	5, 194	1, 260	19, 754	3, 867	113
名古屋	静岡	Shizuoka	11, 719	714	9, 159	11, 108	2, 906	47, 139	7, 018	243
Nagoya	愛知	Aichi	18, 769	1, 104	12, 749	19, 936	7, 506	99, 026	13, 925	502
	三重計	Mie Total	5, 498 43 , 380	293 2 , 385	6, 701 32 , 120	4, 729 40 , 967	1, 232 12, 904	20, 328 186 , 247	3, 006 27 , 816	114 972
	滋賀	Shiga	4, 990	141	2, 024	3, 755	1, 270	12, 987	2, 201	208
	京都	Kyoto	9, 972	366	3, 689	7,619	2, 122	41, 392	6, 311	815
大阪	大 阪	Osaka	26, 518	1, 352	13, 867	28, 501	7,034	151, 434	25, 711	781
Osaka	兵 庫	Hyogo	18, 627	548	8,040	16, 395	4, 181	75, 578	11, 570	399
	奈 良 和歌山	Nara	4, 257 3, 326	155 150	1, 701 1, 599	3, 557 3, 032	811 684	12, 704 11, 223	1, 886 3, 339	62 54
	和歌四	Wakayama Total	67, 690	2, 712	30, 920	62, 859	16, 102	305, 318	5, 559 51, 018	2, 319
	鳥取	Tottori	2, 245	269	1,060	1, 973	456	7, 470	747	34
	島根	Shimane	3, 015	142	1, 457	2, 923	588	8, 562	983	105
広島	岡山	Okayama	5, 783	263	3, 049	6, 647	1, 130	19, 328	2, 590	123
Hiroshima	広 島	Hiroshima	9, 404	352	4, 777	10,851	2, 146	36, 384	4, 891	209
	山 計	Yamaguchi Total	4, 836 25 , 283	219 1, 245	2, 716 13, 059	5, 849 28, 243	874 5 , 194	18, 377 90 , 121	1, 920 11, 131	90 561
	徳島	Tokushima	2, 335	118	1, 181	2, 758	501	8, 920	1, 348	67
高松	香川	Kagawa	2, 876	157	1, 497	2, 808	1, 368	11, 194	1, 280	109
向 松 Takamatsu	愛 媛	Ehime	4, 165	241	2,687	4, 723	1, 377	16, 153	1,815	91
- 44-14-14-14-14	高知	Kochi	2,651	121	1, 591	2,623	494	11, 515	1, 263	41
	<u>計</u> 福 岡	Total Fukuoka	12, 027 14, 141	637 773	6, 956 7, 143	12, 912 27, 490	3, 740 3, 399	47, 782 65, 236	5, 706 11, 035	308 356
福岡	佐賀	Saga	3, 224	205	967	3, 999	486	10, 200	1, 033	46
Fukuoka	長崎	Nagasaki	3, 796	229	2, 279	6, 920	615	15, 480	1, 863	68
	計	Total	21, 161	1, 207	10, 389	38, 409	4, 500	90, 916	13, 969	470
	熊本	Kumamoto	3, 375	273	2, 361	11, 681	1,000	19, 726	2, 876	89
熊本	大分	Oita Miyozoki	3, 193	200	1, 913	7,646	602	14, 340	1, 998	75 65
Kumamoto	宮 崎 鹿児島	Miyazaki Kagoshima	1, 757 1, 441	136 122	1, 026 1, 484	13, 650 27, 676	481 776	13, 736 15, 572	1, 878 2, 176	65 77
	底	Total	9, 766	731	6, 784	60, 653	2, 859	63, 374	2, 176 8, 928	306
沖 縄 Okinawa	沖縄	Okinawa	1, 068	93	1, 000	10, 082	681	20, 053	3, 629	199
	計 Grand	Total	416, 949	19, 675	328, 241	396, 671	92, 225	1, 794, 232	347, 710	10, 535
					典学/ア対小フ印					10,000

⁽注) 1 この表は、「(1)酒類の販売(消費)数量」の「消費者に対する販売数量計」欄を都道府県別に示したものである。 2 「全国計」欄は、沖縄分を含まない。

 $Note: 1\ This\ table\ shows\ the\ breakdown\ of\ \text{``Total volume\ of\ sales\ to\ consumers\ of\ (1)} Volume\ of\ sales\ (consumption)\ of\ liquors\ by\ prefectures.$

 $^{2\ {\}rm Figures}$ for Okinawa are not included in those of Grand Total.

			压 松 田				区分	
ウイスキー Whisky	ブランデー Brandy	発泡酒 Sparkling liquor	原料用 アルコール・ スピリッツ Alcohol for material・ Spirits	リキュール Liqueur	その他 Others	合計 Grand Total	_	税局・都道府県 Bureau/Prefecture
kℓ	kℓ	kℓ	kℓ	kℓ	kℓ	kℓ		
7, 775	195	28, 678	22, 121	131, 811	13, 484	363, 773	北海道 Hokkaido	札 幌 Sapporo
2, 067	59	8, 156	8, 533	34, 559	5, 355	96, 244	青森 Aomori	Баррого
1, 742	84	5, 629	6, 997	32, 118	4, 060	86, 724	岩 手 Iwate	
3, 963	92	10, 641	13, 624	51, 917	6, 117	150, 689	宮 城 Miyagi	仙台
1, 517 1, 597	36 35	5, 133 4, 239	5, 611 5, 471	25, 810 23, 766	4, 625 2, 584	74, 150 69, 906	秋 田 Akita 山 形 Yamagata	Sendai
2, 803	61	8,779	11, 343	38, 642	5, 455	120, 072	福島 Fukushima	
13, 689	367	42, 577	51, 579	206, 812	28, 196	597, 785	計 Total	
4, 107	77	10, 781	14, 782	56, 934	7, 334	160, 094	茨 城 Ibaraki	
2, 555	57	6, 688	9, 373	36, 867	5, 126	105, 658	栃 木 Tochigi	
2, 583	49	7, 148	8, 293	35, 943	4, 912	103, 465	群 馬 Gunma	関東信越
8, 792	189	24, 699	38, 378	140, 553	22, 585	405, 387	埼 玉 Saitama	対果16 越 Kanto Shinetsu
2, 930	57	10, 821	13, 472	53, 655	6, 011	156, 657	新潟 Niigata	
2, 895 23 , 862	71 500	7, 615 67, 752	8, 101 92 . 399	41, 036 364, 988	4, 420 50 , 388	125, 606 1, 056, 867	長 野 Nagano 計 Total	
8, 600	348	23, 218	33, 953	128, 569	19, 228	356, 531	千葉 Chiba	
29, 778	866	69, 923	99, 094	326, 313	35, 212	1, 139, 887	東京 Tokyo	
13, 315	308	35, 434	51, 868	176, 290	24, 263	527, 495	神奈川 Kanagawa	東京
1,712	37	2, 912	3, 646	13, 902	2, 335	47, 458	山 梨 Yamanashi	Tokyo
53, 406	1, 559	131, 487	188, 560	645, 073	81, 038	2, 071, 371	計 Total	
1, 365	37	6,822	9, 786	24, 629	4, 773	77, 549	富 山 Toyama	
1, 320	38	5, 384	6, 863	23, 737	3, 531	71, 352	石川 Ishikawa	金 沢
676	25	4, 050	4, 366	15, 572	1, 923	45, 687	福 井 Fukui	Kanazawa
3, 361	100	16, 256	21, 015	63, 938	10, 227	194, 588	計 Total	
1, 876 4, 537	74 136	7, 318 14, 210	10, 072 18, 553	35, 237 64, 942	5, 390 8, 936	101, 327 201, 317	岐阜 Gifu 静岡 Shizuoka	
7, 544	278	33, 090	40, 808	143, 729	20, 092	419, 059	愛 知 Aichi	名古屋
1, 478	60	6, 574	7, 958	29, 385	5, 444	92, 795	三 重 Mie	Nagoya
15, 435	548	61, 192	77, 391	273, 293	39, 862	814, 498	計 Total	
1, 184	41	4,624	8, 912	23, 707	3, 094	69, 136	滋 賀 Shiga	
3, 030	123	13, 343	16, 787	52, 760	7, 280	165, 606	京 都 Kyoto	
14, 993	591	49, 298	58, 123	207, 991	32, 789	618, 991	大 阪 Osaka	大阪
5, 905	163	26, 698	32, 292	108, 547	15, 360	324, 316	兵庫 Hyogo	Osaka
1, 287 772	33 36	4,838	6, 608 5, 660	23, 241	4, 374	65, 515	奈良 Nara	
27, 171	987	4, 564 103 , 365	5, 660 128, 382	17, 649 433 , 895	4, 367 67 , 264	56, 449 1, 300 , 013	和歌山 Wakayama 計 Total	
569	20	2, 985	3, 140	11, 393	2, 143	34, 506	鳥 取 Tottori	
623	21	3, 158	3, 517	13, 005	3, 000	41, 103	島 根 Shimane	
1, 668	66	7, 933	10, 093	33, 154	6, 096	97, 923	岡 山 Okayama	広 島
2, 871	100	15, 715	15, 611	53, 540	9, 394	166, 251	広島 Hiroshima	Hiroshima
1, 168	57	9,014	7, 223	25, 300	5, 941	83, 585	∐ ∏ Yamaguchi	
6, 899	264	38, 805	39, 584	136, 392 12, 752	26, 574 2, 878	423, 368	計 Total 徳島 Tokushima	
880 1, 002	38 47	4, 352 3, 510	3, 818 7, 066	12, 752	2, 878 3, 132	41, 947 49, 605	徳 島 Tokushima 香 川 Kagawa	
1, 002	45	7, 206	7, 350	24, 582	5, 049	76, 640	音 川 Kagawa 愛 媛 Ehime	高 松
699	28	8, 709	4, 850	15, 604	3, 799	53, 990	高 知 Kochi	Takamatsu
3, 737	158	23, 777	23, 084	66, 497	14, 858	222, 182	計 Total	
7, 248	322	29, 531	27, 178	96, 686	15, 558	306, 140	福 岡 Fukuoka	
777	31	4, 999	3, 757	14, 833	2, 976	47, 571	佐 賀 Saga	福岡
1, 063	57	7,605	5, 704	23, 268	5, 285	74, 232	長崎 Nagasaki	Fukuoka
9, 088	410 52	42, 135	36, 639 8, 910	134, 787 33, 265	23, 819	427, 943 105, 464	計 Total 能 本 Kumamoto	
1, 751 1, 380	65	11, 683 6, 418	8, 910 5, 889	20, 155	8, 425 4, 460	105, 464 68, 334	熊 本 Kumamoto 大 分 Oita	
1, 142	40	7, 434	5, 579	20, 133	6, 893	75, 650	宮 崎 Miyazaki	熊本
1, 396	35	9, 884	7, 510	28, 506	9, 206	105, 862	鹿児島 Kagoshima	Kumamoto
5, 669	192	35, 419	27, 888	103, 759	28, 984	355, 310	計 Total	
1, 793	31	14, 292	10, 093	42, 307	5, 801	111, 124	沖 縄 Okinawa	沖 縄 Okinawa
170, 092	5, 280	591, 443	708, 642	2, 561, 245	384, 694	7, 827, 698	全国計Gr	•

8-5 免 許 場 数

Number of Licensed Sites

(1) 酒類製造免許場数等

Number of licensed sites for manufacturing liquors, etc.

	Ŷ	酉 類 Ty	して pe of liq	티 uors	目	免許場数 Number of licensed sites for manufacturing liquors	左のうち試験の ための免許場数 Number of licensed sites for examination (included in the number mentioned)	製造場数 Number of licensed manufacturing factories	製造者数 Number of licensed manufacturers	蔵置場数 Number of warehousing sites
						場	場	場	者	場。
						Site	Site	Site	Person	Site
清				酒	Sake	1, 709	121	1, 550	1, 636	482
合	成	Ì	青	酒	Sake compound	72	14	1	60	179
連	続 式	蒸	留 焼	酎	Continuous distillation Japanese spirits (shochu)	106	17	32	80	216
単	式蒸	留	焼		spirits (shochu)	852	77	364	800	411
み		り		ん	Mirin (rice cooking wine)	110	15	32	96	189
ビ		_		ル	Beer	514	78	365	443	247
果		実		酒	Fruit wine	662	135	447	600	290
甘	味	果	実	酒	Sweet fruit wine	320	53	6	289	263
ウ	イ	ス	キ	_	Whisky	134	24	35	95	251
ブ	ラ	ン	デ	_	Brandy	259	66	5	209	252
原	料用了	アル	⊐ —	ル	Alcohol for material	104	16	10	92	179
発		泡		酒	Sparkling liquor	1,649	61	171	1, 531	320
そ	の他	0	譲 造	酒	Other brewed liquors	1, 525	97	278	1, 459	308
ス	ピ	IJ	ツ	ツ	Spirits	1,768	92	63	1,633	431
IJ	キ	ユ	_	ル	Liqueur	1,891	107	208	1,746	472
粉		末		酒	Powder liquor	11	9	2	8	150
雑				酒	Miscellaneous liquor	1,410	37	5	1, 339	318
	合		計		Grand Total	13, 096	1, 019	3, 574	12, 116	4, 958
各	酒 類		通 eal num	ber)	たもの	3, 574	268		3, 243	695

調査対象:酒税法第7条(酒類の製造免許)の規定により免許を受けた場数である。

調査時点:令和3年3月31日

用語の説明:1 「免許場数」欄は、製造免許を付与している酒類の品目の異なるごとに掲げている。

- 2 「製造場数」欄は、複数の種類を製造している場合には、製造数量が最も多い酒類の品目に掲げている。
- 3 「製造者数」欄は、製造者が免許を受けている酒類の品目の異なるごとに掲げている。

Subject of survey: Number of sites licensed according to the provision of Liquor Tax Law, Sec 7 (Manufacturing license for liquors). Time of survey: As of March 31, 2021.

Terminology:1 Figures in "Number of licensed sites for manufacturing liquors" are counted by type of liquors (including items, the same hereinafter) for which manufacturing licenses are given.

- 2 As for "Number of licensed manufacturing factories", in the case that a licensed manufacturing factory manufactures more than one type, it is categorized as a manufacturing factory of its main product.
- 3 Figures in "Number of licensed manufacturers" are counted by type for which manufactures have manufacturing licenses.

(2)酒母及びもろみの製造場数

Number of manufacturing factories of yeast mash and unrefined sake

区 分 Type	製造場数 Number of licensed manufacturing factories
	場
	Site
酒 母 Yeast mash	260
もろみ Unrefined sake	416

調査時点:令和3年3月31日 Time of survey: As of March 31, 2021. 用語の説明:1 **酒母**とは、①酵母で含糖質物を発酵させることができるもの、②酵母を 日本日本には、近時時で日始員物を光時させることができるもの、位時時を培養したもので、含糖質物を発酵させることができるもの並びに③これらにこうじを混和したものをいう。
2 もろみとは、酒類の原料となる物品に発酵させる手段を講じたもので、こし又は蒸留する前のものをいう。

 $\textbf{Terminology:} \ \ 1 \ \ \textbf{``Yeast mash'' means @yeast, @cultured yeast which can ferment saccharated materials,}$ or $\ensuremath{\ensuremath{\mbox{@}}}$ mixture of yeast (or cultured yeast) and malted rice.

2 "Unrefined sake" means fermented materials for alcoholic beverages before filtering or

(3) 酒類販売業免許場数及び酒類販売業者数

Number of licensed sites to sell liquors and liquor distributors

			販 Number	売場of licensed sites to sell liquo	数	正 主 类 类 数
	∑ Type	分	卸売に限る旨の条件 が付されているもの Under conditions to limit sales method to wholesale	販売方法に条件が付 されていないもの Under no conditions on sales method	計 Total	販売業者数 Number of licensed distributors
			場 Site	場 Site	場 Site	者
販な条	全酒	類 All types of liquors	509	Site 4, 431	Site 4, 940	Person 1,837
売い件 方もが		ル Beer	37	1, 324	1, 361	307
法の付 に及さ	洋	酒 Foreign liquors	162	1, 773	1, 935	846
条びれ	輸出入酒	類 Export / import liquors	1,083	2, 333	3, 416	2, 399
件卸て が売い	店 頭 販 売 酒	類 Liquor sold over the counter	4	108	112	13
付にるく	協同組合員間酒	其 Liquor sold among cooperative association	_	7	7	_
れるの て旨	自 己 商 標 酒	類 Liquor of self-developed brand	33	677	710	220
いの*1	自 製 酒	類 Own product liquors	77	345	422	103
	その他の酒	類 Other alcoholic beverages	25	66	91	43
	計	Total	1, 930	11, 064	12, 994	5, 768
	/20	Ordinary ones			166, 706	94, 284
販条 売件	全 酒 特 殊 の も 類 _{*3}	Special ones			152	3
方が 法付 にさ	小 計	Subtotal			166, 858	94, 287
ー 小れ 売て 〈	,	Ordinary ones			1, 495	1,070
にい 限る るも	そ	Special ones			591	563
旨の の	の 酒 通信販売だけのも	Items available only through mail-order sales			2, 882	2, 535
*2	類 小 計	Subtotal			4, 968	4, 168
	計	Total			171, 826	98, 455
媒	介	業 Intermediary		/	640	274
代	理 2 月 3 1 日	業 Agency	/	/	_	_

調査時点:令和3年3月31日

- 用語の説明: 1 **媒介業**とは、他人間の酒類の売買取引を継続的に媒介することをいう。ただし、営利を目的とするか否かは問わない。 2 代理業とは、製造者又は販売業者の酒類の販売に関する取引を継続的に代理することをいう。ただし、営利を目的とする
 - 「販売場数」欄は、免許に付される条件により区分した場数を掲げている。
 - 「販売業者数」欄は、営業の実態により区分した者数を掲げている。

Time of survey: As of March 31, 2021.

Terminology: 1 "Intermediary" means serving as intermediary of liquor transactions between other parties, regardless whether it is profitmaking or not.

- 2 "Agency" means serving as an agent continuously of a manufacturer or a distributor in liquor transactions, regardless whether
- 3 Figures in the column "Number of licensed sites to sell liquors" show the number of sites classified according to the condition of licenses.
- 4 Figures in the column "Number of licensed distributors" show the number of dealers classified by the actual type of business.
- *1 Licensed distributors under conditions to limit sales method to wholesale or those under no conditions on sales method
- *2 Licensed distributors under conditions to limit sales method to retail
- *3 All types of liquors
- *4 Other liquors

(4) 免許場数の累年比較

Yearly comparison of licensed sites

			酒	類 製 Number of licens	造 免 sed sites for manufac	許 場	数		酒類	酒類
年 度 Fiscal year		清 酒 Sake	合成清酒 Sake compound	連続式蒸留 焼 酎 Continuous distillation Japanese spirits (shochu)	単式蒸留 焼 酎 Simple system distillation Japanese spirits (shochu)	ビ ー ル Beer	その他 Others	計 Total	製造場数 Number of licensed sites for manufacturing liquors	販売場数 Number of licensed selling sites to sell liquors
		場 Site	場 Site	場 Site	場 Site	場 Site	場 Site	場 Site	場 Site	場 Site
平成27年度	FY2015	1,773	71	113	855	262	9, 784	12, 858	3, 150	191, 296
28	2016	1, 763	72	113	856	265		12, 754		191, 053
29	2017	1, 755	72	113	854	271	9, 703	12, 768	3, 333	189, 490
30	2018	1, 740	72	113	852	499	9, 805	13, 081	3, 394	187, 475
令和元	2019	1,720	72	112	857	503	9, 743	13,007	3, 452	184, 717
2	2020	1, 709	72	106	852	514	9, 843	13, 096	3, 574	184, 820

調査時点:翌年3月31日

関 連 表:「(1)酒類の製造免許場数等」、「(3)酒類販売業免許場数及び酒類販売業者数」

Time of survey: March 31 of the following year

Relevant tables: "(1) Number of licensed sites for manufacturing liquors, etc." and "(3) Numbers of licensed sites to sell liquors and licensed liquor distributors".

(5) 都道府県別の免許場数 Number of licensed sites by prefectures

		区分 Type			製	造	Number	免 of licensed sit	es for manufac		場
国税局・都道) Regional Taxation I			清 酒 Sake	合成清酒 Sake compound	連続式蒸留 焼酎 Continuous distillation Japanese spirits (shochu)	単式蒸留 焼酎 Simple system distillation Japanese spirits (shochu)	みりん Mirin(rice cooking wine)	ビー/レ Beer	果実酒 Fruit wine	甘味 果実酒 Sweet Fruit wine	ウイスキー Whisky
			場 site	場 site	場 site	場 site	場 site	場 site	場 site	場 site	場 site
札 幌 Sapporo	北海道	Hokkaido	22	3	4	12	3	30	64	16	6
Биррого	青森	Aomori	24	_	_	7	_	7	19	2	1
	岩 手宮 城	Iwate Miyagi	25 34	_	2	9	_	10 9	15 7	5 2	- 1
仙 台 Sendai	秋 田	Akita	39	4	2	14	1	5	8	5	1
	山 福 島	Yamagata	55 66	-	1	18 28	1	4	21	11	1
	福 島 計	Fukushima Total	243	2 6	3 9	28 85	2	5 40	12 82	3 28	1 5
	茨 城	Ibaraki	43	3	4	20	1	9	12	7	4
	栃 木群 馬	Tochigi Gunma	38 28	1 2	1 5	12 7	2	12 12	13 8	8 6	3 2
関東信越 Kanto Shinetsu	埼玉	Saitama	36	2	3	12	3	13	8	6	4
Kanto Sninetsu	新 潟	Niigata	98	3	4	17	2	12	17	7	7
	長 野 計	Nagano Total	85 328	1 12	4 21	30 98	2 10	16 74	79 137	27 61	6 26
	千 葉	Chiba	42	3	3	24	7	19	10	5	4
東京	東京	Tokyo	17	1	-	14	2	56	16	3	4
Tokyo	神奈川 山 梨	Kanagawa Yamanashi	17 18	5 1	8	13 7	4	40 8	14 104	8 82	9
	計	Total	94	10	14	58	14	123	144	98	26
金沢	富山石川	Toyama Ishikawa	24 41	2	2	3 7	1 2	8	6	2	2
Kanazawa	福井	Fukui	36	_	-	3	1	4	2	1	_
	計	Total	101	3	3	13	4	20	14	3	2
	岐 阜 静 岡	Gifu Shizuoka	54 30	7 2	7	13 14	3	2 23	14 14	8 9	1 8
名古屋 Nagoya	愛 知	Aichi	52	6	8	15	15	12	16	10	4
ragoya	三重	Mie	38 174	2 17	3 21	5 47	1 22	8 45	8 52	5 32	3 16
	<u>計</u> 滋 賀	Total Shiga	51	17	1	47		8	4	2	4
	京 都	Kyoto	52	3	3	10	4	16	8	4	5
大 阪	大 阪	Osaka Hyogo	25 91	3 6	3 11	5 24	3 13	20 20	18 13	12 8	5 7
Osaka	奈 良	Nara	37	-	-	9	2	8	4	4	-
	和歌山	Wakayama	20	_	1	5	3	5	9	8	1
	<u>計</u> 鳥 取	Total Tottori	276 23	13	19	57 6	25 -	77 6	56 7	38 2	22 3
	島根	Shimane	34	-	-	21	3	3	8	2	_
広島 Hiroshima	岡山広島	Okayama	48 58	- 0	-	18 9	4 6	11 6	17 17	8 7	1 3
mosimia	山 口	Hiroshima Yamaguchi	41	2 -	2	9	-	3	2	1	_ _
	計	Total	204	2	2	63	13	29	51	20	7
	徳 島 香 川	Tokushima Kagawa	26 11	1 –	1	9 2	5 1	10 5	3 2	1	1
高 松 Takamatsu	愛媛	Ehime	39	_	-	14	1	5	4	-	_
ranamatsu	高知	Kochi	21	_	-	12	1	3	4	-	1
	<u>計</u> 福 岡	Total Fukuoka	97 69	1	<u>1</u>	37 46	8 2	23 10	13	3	2
福岡	佐 賀	Saga	27	_	-	10	2	1	1	1	_
Fukuoka	長崎	Nagasaki Total	17 113	- 1	1	25 81	1 5	1 12	3 13	- 4	2
	<u>計</u> 熊 本	Kumamoto	113	2	4 2	47	1	4	9	3	3
熊本	大 分	Oita	35	-	-	36	-	6	8	4	1
Kumamoto	宮 崎 鹿児島	Miyazaki Kagoshima	2 2	- 2	1 3	45 121	2 1	7 8	9 4	3 3	2 9
	形元局 計	Total	53	4	6	249	4	25	30	13	15
沖 縄 Okinawa	沖縄	Okinawa	4	_	2	52	_	16	6	5	5

⁽注) この表は、「(1)酒類製造免許場数等」、「(3)酒類販売業免許場数及び酒類販売業者数」を都道府県別に示したものである。 Note: This table shows the breakdown of "(1)Number of licensed sites for manufacturing liquors" and "(3)Number of licensed sites to sell liquors and liquor distributors" by prefectures.

数			集川 〉 ナ・エロ 米 ム		Number of lie	場数 tensed sites to		業者数 distributors	区 分 Type		
ブランデー Brandy	その他 Others	計 Total	製造場数 Number of licensed manufacturing factories	製造者数 Number of licensed manufacturers	卸売業 Wholesalers	小売業 Retailers	卸売業 Wholesalers	小売業 Retailers			· 都道府県 Bureau/Prefecture
場 site	場 site	場 site	場 site	者 person	場 site	場 site	者 person	者 person			
8	178	346	128	271	403	8, 010	142	4, 349	北海道	Hokkaido	札 幌 Sapporo
4 3	97 154	161 223	49 63	136 205	107 93	2, 160 2, 149	33 17	1, 291 1, 336	13 /21	Aomori Iwate	
1	181	245	59	209	170	3, 282	49	1,886	宮城	Miyagi	仙台
4	199	282	58	274	70	1, 934	21	1, 282		Akita	Sendai
6 5	293 363	411 488	89 104	407 478	85 147	2, 036 3, 240	23 35	1, 310 2, 092	1 1 1 1 1 1	Yamagata Fukushima	
23	1, 287	1, 810	422	1, 709	672	14, 801	178	9, 197	計 ′	Total	
8	230	341	67	297	143	3, 901	63	2, 227	17 4 771	Ibaraki	
4 4	187 174	281 248	63 50	246 217	123 120	2, 800 2, 825	44 36	1, 644 1, 719	177.	Tochigi Gunma	BB → /→ 1.5
3	205	295	65	279	376	7, 786	184	4, 066	埼 玉	Saitama	関東信越 Kanto Shinetsu
3	472	642	146	610	224	3, 941	79	2,600		Niigata	Tanto Simicisu
16 38	476 1, 744	742 2 , 549	202 593	681 2, 330	265 1, 251	3, 741 24 , 994	91 497	2, 421 14 , 677	1	Nagano Total	
10	235	362	78	341	361	7, 144	174	3, 726	千 葉	Chiba	
11	193	317	129	560	2, 819	18, 749	1,694	10, 123	211	Tokyo	東京
12 21	135 262	265 516	74 132	147 430	612 156	9, 139 1, 861	295 72	4, 569 1, 228	1 111111	Kanagawa Yamanashi	Tokyo
54	825	1, 460	413	1, 478	3, 948	36, 893	2, 235	19, 646		Total	
2	22	74	36	74	91	1, 651	28	942		Toyama	
1	37	104	63	103	147	1, 883	38	1, 073	1	Ishikawa	金 沢 Kanazawa
3	33 92	80 258	44 1 43	80 257	45 283	1, 306 4, 840	16 82	750 2. 765	1 ' ' '	Fukui Total	Kanazawa
3	295	407	91	386	134	2, 912	53	1, 567	岐阜(Gifu	
11	219	336	85	286	193	4,696	68	2, 453		Shizuoka	名古屋
8 5	307 215	453 293	89 57	412 261	395 91	8, 217 2, 377	151 37	3, 903 1, 265		Aichi Mie	Nagoya
27	1, 036	1, 489	322	1, 345	813	18, 202	309	9, 188	計 ′	Total	
2	55	132	69	117	84	1, 928	30	1,072		Shiga	
7 11	124 104	236 209	91 71	199 158	230 954	3, 599 10, 644	94 462	2, 090 5, 917	1 1 1 1 1 1 1 1 1 1 1 1 1 1 1 1 1 1 1 1	Kyoto Osaka	
15	215	423	139	349	444	6, 715	230	3, 920		Hyogo	大 阪 Osaka
2	99	165	51	154	79	1,729	38	1, 065		Nara	Osaka
4 41	69 666	125 1, 290	60 481	117 1, 094	124 1, 915	1, 763 26, 378	53 907	1, 242 15 , 306		Wakayama Total	
1	67	115	38	111	53	948	20	535		Tottori	
1	120	192	55	188	68	1, 247	25		島根:	Shimane	
7 5	219	333 279	82 95	326 261	128 222	2, 673 3, 754	43 79	1, 572	1 1	Okayama Hiroshimo	広島 Hiroshima
1	164 164	279	95 58	218	100	2, 045	37	2, 152 1, 195		Hiroshima Yamaguchi	mosimia
15	734	1, 140	328	1, 104	571	10, 667	204	6, 258	計 '	Total	
1	131	189	44	176	124	1, 152	36			Tokushima	
1 -	49 205	72 268	22 59	62 265	92 147	1, 367 2, 118	23 39	761 1, 244	1 7 11	Kagawa Ehime	高 松
4	120	166	48	156	89	1, 336	24	891	高 知	Kochi	Takamatsu
6	505	695	173	659	452	5, 973	122			Total	
8 1	338 124	491 167	96 30	444 165	520 48	6, 296 1, 143	215 14		1 1 1	Fukuoka Saga	福岡
2	100	150	39	140	74	2, 108	31	1, 354		Nagasaki	Fukuoka
11	562	808	165	749	642	9, 547	260			Total	
4 4	116 196	205 290	64 64	178 267	272 182	2, 670 1, 831	87 43	1, 721 1, 174		Kumamoto Oita	
5	97	173	63	152	203	1, 629	47	1, 174		Miyazaki	熊 本 Kumamoto
11	217	381	140	340	537	3, 054	112	2, 264	鹿児島	Kagoshima	17minain0t0
24	626 103	1, 049	331 75	937 183	1, 194 850	9, 184	289 543	6, 235 1, 601		Total Okinawa	沖縄
259	8, 358	13, 096	3, 574	12, 116		171, 826	5, 768			国 計 Gran	Okinawa
209	0, 556	10, 030	0, 074	12, 110	12, 334	171,020	0, 700	30, 400		ы ні Grai	IN IOUGI

9~16 消費税、酒税以外の間接税各表

統計表を見る方のために

利用上の注意

この章は、令和2年4月1日から令和3年3月31日までの消費税、酒税以外の間接税の申告又は処理による課税事績を掲げた。た だし、印紙税については上記期間における現金納付に係る分を掲げた。

各税の課税状況における「差引税額」または「差引計」は、申告書ごとの合計となっており、税額から控除税額を差し引いた金額 とは一致しない。

消費税、酒税以外の間接税の概要

(1) 「9 たばこ税及びたばこ特別税」

たばこ税は、紙巻たばこ等の製造たばこに対して課税される。 たばこ税の税率は、次のとおりである。

イ 喫煙用の製造たばこ

紙巻たばこ 葉巻たばこ ・パイプたばこ 刻みたばこ 加熱式たばこ ロ かみ用の製造たばこ ハ かぎ用の製造たばこ

平成22年9月30日まで 3,552円 1.000本につき

平成22年10月1日から 5,302円 平成30年10月1日から 5,802円 令和2年10月1日から 6,302円

ニ 紙巻たばこ旧3級品 ………… 1,000本につき 平成22年9月30日まで 1,686円 平成22年10月1日から 2,517円 平成28年4月1日から 2,950円 平成29年4月1日から 3,383円

平成30年4月1日から 4,032円 令和元年10月1日から 5,802円

(注) たばこ特別税は、たばこ税に併せて課され、1,000本につき820円(上記二については、平成29年3月31日までは 456円、平成30年3月31日までは523円、令和元年9月30日までは624円)である。

「10 揮発油税及び地方揮発油税」

揮発油税及び地方揮発油税は、揮発油に対して課税される。

揮発油税及び地方揮発油税の税率は、揮発油1klにつき次の金額である。

「11 航空機燃料税」

航空機燃料税は、航空機に積み込まれる航空機燃料に対して課税される。

航空機燃料税の税率は、航空機燃料 1 kl につき 平成23年3月31日まで 26,000円

平成23年4月1日から 18,000円

ただし、沖縄路線航空機 ………… 1klにつき 平成23年3月31日まで 13,000円

平成23年4月1日から 9.000円

特定離島路線航空機 …… 1 kl につき 平成23年3月31日まで 19,500円

平成23年4月1日から 13,500円

「12 石油ガス税」

石油ガス税は、自動車用の石油ガス容器に充てんされる石油ガスに対して課税される。 石油ガス税の税率は、課税石油ガス1kgにつき17円50銭である。

(5) 「13 石油石炭税」

石油石炭税は、原油の採取場から移出する原油、ガス状炭化水素又は石炭及び保税地域から引き取る原油若しくは石油製品、 ガス状炭化水素又は石炭に対して課税される。

石油石炭税の税率は、原油及び輸入石油製品 1 klにつき 平成24年9月30日まで 2,040円

平成24年10月1日から 2,290円 平成26年4月1日から 2,540円

平成28年4月1日から 2,800円

平成24年9月30日まで 1,080円 ガス状炭化水素 …… 1 t につき

> 平成24年10月1日から 1,340円 平成26年4月1日から 1,600円

平成28年4月1日から 1,860円

石炭 ………… 1 t につき 平成24年9月30日まで

> 平成24年10月1日から 920円 平成26年4月1日から 1,140円 平成28年4月1日から 1,370円

(6) 「14 印紙税」

印紙税は、流通取引に関連して作成される文書に対して課税される。

印紙税の税率は、次のとおりである(一般的な契約書、証書等のうち主なものについて掲げた。)。

イ 不動産の譲渡契約書、消費貸借契約書、運送契約書

契約金額により 200円~60万円 (契約金額1万円未満は非課税)

不動産の譲渡契約書で契約金額が 10万円を超えるものについては税率が軽減されている。

口 請負契約書

契約金額により 200円~60万円 (契約金額1万円未満は非課税)

建設工事に係る請負契約書で契約金額が 100万円を超えるものについては税率が軽減されている。

ハ 約束手形、為替手形

手形金額により 200円~20万円 (手形金額10万円未満は非課税)

二 株券、出資証券、社債券、受益証券

券面金額により 200円~2万円

ホ 預貯金証書、保険証券、信用状等

1通につき200円

へ 配当金領収証、配当金振込通知書

配当金額3,000円以上の場合200円 (配当金額3,000円未満は非課税)

ト 金銭、有価証券の受取書で営業に関するもの

受取金額により200円~20万円(受取金額5万円未満は非課税)

チ 預貯金通帳、信託通帳、掛金通帳

1冊1年につき200円

リ判取帳

1冊1年につき4,000円

(7) 「15 電源開発促進税」

電源開発促進税は、一般送配電事業者の販売電気の電力量に対して課税される。 電源開発促進税の税率は、販売電気1,000kWhにつき375円である。

(8) 「16 国際観光旅客税」

国際観光旅客税は、国際観光旅客等の国際船舶等による本邦からの出国に対して課税される。 国際観光旅客税の税率は、本邦からの出国1回につき1,000円である。

9-16 Table for Indirect Tax other than Consumption Tax and Liquor Tax

For the people who use the statistical tables

1 Notes on use

This section shows the status of taxation of indirect tax other than consumption tax and liquor tax according to returns filed or dispositions made between April 1, 2020 and March 31, 2021.

As for stamp tax, however, figures for tax payment by cash.

"Amount of tax after deduction" or "Total after deduction" in Statistics of taxation of each tax shows the total of every report and are not the same as the total of the deducted Amount of deduct tax from Amount of tax.

- $2\,$ Outline of indirect taxes other than consumption tax and liquor tax
- (1) "9 Tobacco tax and Special tobacco surtax"

Tobacco tax is levied on manufactured tobacco such as cigarettes.

The tax rates of tobacco tax are as follows.

- A: Manufactured tobacco for smoking
 - * cigarette
 - * cigar
 - * pipe smoking tobacco
 - * shredded tobacco
 - * heated tobacco
- B: Manufactured chewing tobacco
- C: Manufactured sniffing tobacco
- $D \vdots$ Former third class cigarette \vdots

3,552 yen per 1,000 pieces on or before September 30,2010

5,302 yen per 1,000 pieces on or after October 1,2010

 $5,\!802$ yen per $1,\!000$ pieces on or after October $1,\!2018$

6,302 yen per 1,000 pieces on or after October 1,2020

 $1,\!686$ yen per $1,\!000$ pieces on or before September $30,\!2010$

2,517 yen per 1,000 pieces on or after October 1,2010 2,950 yen per 1,000 pieces on or after April 1,2016

3,383 yen per 1,000 pieces on or after April 1,2017

4,032 yen per 1,000 pieces on or after April 1,2018

5,802 yen per 1,000 pieces on or after October 1,2019Note: Special tobacco surtax has been levied on top of Tobacco tax. The tax rate of special tobacco surtax on A to C is 820 yen per 1,000 pieces.

(For the above D is 456 yen on or before March 31, 2017 and 523 yen on or before March 31, 2018 and 624 yen on or before September 30, 2019.)

(2) "10 Gasoline tax and Local gasoline tax"

Gasoline tax and Local gasoline tax are imposed on gasoline. The tax rates of gasoline tax and local gasoline tax per kiloliter are as follows.

Gasoline tax: 48,600 yen Local gasoline tax: 5,200 yen Total: 53,800 yen

(3) "11 Aviation fuel tax"

Aviation fuel tax is imposed on aviation fuel supplied to aircraft.

The tax rates of Aviation fuel tax are as follows.

26,000 yen per kiloliter of aviation fuel on or before March 31,2011.

18,000 yen per kiloliter of aviation fuel on or after April 1,2011.

But as for Okinawa air route, the tax rate for aviation fuel loaded in an aircraft (limited to the amount consumed on the route) are as follows.

13,000 yen per kiloliter on or before March 31,2011.

9,000 yen per kiloliter on or after April 1,2011.

For air routes to solitary islands, aviation fuel tax rate are as follows.

19,500 ven per kiloliter on or before March 31,2011.

13,500 yen per kiloliter on or after April 1,2011.

(4) "12 Liquefied petroleum gas tax"

Liquefied petroleum gas tax is imposed on petroleum gas filled in the fuel tanks of automobiles.

The tax rate is 17.5 yen per kilogram of taxable petroleum gas.

- Gaseous hydrocarbon

(5) "13 Petroleum and coal tax"

- Coal

Petroleum and coal tax is levied on crude petroleum, gaseous hydrocarbon, or coal shipped from oil extraction sites as well as crude petroleum or petrochemicals, gaseous hydrocarbon, or coal withdrawn from bonded areas. The tax rates are as follows:

- Crude petroleum/petrochemicals $2,\!040$ yen per kiloliter on and before September 30, 2012

2,290 yen per kiloliter on and after October 1, 2012 2,540 yen per kiloliter on and after April 1, 2014 2,800 yen per kiloliter on and after April 1, 2016 1,080 yen per ton on and before September 30, 2012 1,340 yen per ton on and after October 1, 2012

1,600 yen per ton on and after April 1, 2014 1,860 yen per ton on and after April 1, 2016 700 yen per ton on and before September 30, 2012 920 yen per ton on and after October 1, 2012

1,140 yen per ton on and after April 1, 2014 1,370 yen per ton on and after April 1, 2016

(6) "14 Stamp tax"

Stamp tax is levied on certain documents related to transactions or distribution.

The tax rates of stamp tax are as follows. (The rates listed are those for major documents among ordinary contracts and certificates.)

A: Contract for transfer of real estate, Contract for loan for consumption, Contract for transportation

From 200 yen to 600,000 yen depending on the amount of contract. (Non-taxable when the amount of contract is less than 10,000 yen.) The tax rate is reduced when the amount of the contract for transfer of real estate exceeds 100,000 yen.

B: Contract agreement

From 200 yen to 600,000 yen depending on the amount of contract. (Non-taxable when the amount of contract is less than 10,000 yen.) The tax rate is reduced when the amount of the contract agreement for construction exceeds a million yen.

C: Promissory note, Bill of exchange

From 200 yen to 200,000 yen depending on the amount of bill. (Non-taxable when the amount of bill is less than 100,000 yen.)

 $\operatorname{D:}$ Share certificate, Investment certificate, Bond certificate, Beneficiary certificate

From 200 yen to 20,000 yen depending on the face value

 $\operatorname{E:}$ Deposit certificate, Insurance certificate, Letter of credit 200 yen per document

F: Dividend warrant, Dividend transfer notice

200 yen when the amount of dividend exceeds 3,000 yen. (Non-taxable when the amount of dividend is less than 3,000 yen.)

G: Receipt of cash or securities related to business

From 200 yen to 200,000 yen depending on the amount of receipt. (Non-taxable when the amount of dividend is less than 50,000 yen.)

H: Bankbook, Trust bankbook, Passbook

200 yen per book, per year

I: Receipt book (Hantoricho)

4,000 yen per book, per year

(7) "15 Promotion of power-resources development tax"

Promotion of power-resources development tax is levied on electric power sold by general power transmission and distribution companies. The tax rate for the promotion of power-resources development tax is 375 yen.

(8) "16 International Tourist tax"

International tourist tax is levied when international tourists and others depart from Japan by ships or aircrafts.

The tax rate of the international tourist tax is 1,000 yen per departure from Japan.

たばこ税及びたばこ特別税 9

Tobacco Tax and Special Tobacco Surtax

(1) 課税状況 Statistics of taxation

Statistics of taxati	on			- H - /\		
		国 利 National T		税 関 Custom		
⊠ Ty	分 pe	課税標準数量	税 額	課税標準数量	税 額	
-3	-	味忧惊中数里 Quantity as tax base	7元 行列 Amount of tax	宋代宗华敦里 Quantity as tax base	亿几 (
		千本	百万円	千本	百万円	
		Thousand	Million yen	Thousand	Million yen	
平 成 27 年 度	FY2015	109, 751, 842	642, 698	75, 022, 528	459, 438	
28	2016	102, 148, 459	601, 659	77, 056, 788	471, 833	
29	2017	89, 362, 301	531, 524	77, 622, 847	475, 299	
30	2018	82, 512, 022	511, 028	74, 988, 599	474, 733	
令 和 元	2019	75, 995, 193	498, 069	77, 345, 842	512, 325	
2	2020	66, 336, 110	451, 304	73, 394, 124	502, 222	
紙巻たばこ	Cigarette	60, 551, 460	411, 752	39, 661, 144	271, 685	
パイプたばこ	Pipe smoking tobacco	7, 066	48	243, 601	1,708	
葉巻たばこ	Cigar	3, 866, 462	26, 396	3, 764, 187	25, 899	
刻みたばこ	Shredded tobacco	397	3	2, 434	17	
加熱式たばこ	Heated tobacco	1, 910, 619	13, 105	29, 710, 919	202, 828	
かみ用の製造たばこ	Manufactured chewing tobacco	1	0	5, 583	40	
かぎ用の製造たばこ	Manufactured sniffing tobacco	104	1	6, 256	46	
計	Total	66, 336, 110	451, 304	73, 394, 124	502, 222	
手持品課税額	Amount of tax for goods in stock		7, 463		-	
合計税額	Total amount of tax		458, 767		502, 222	
控除税額	Amount of tax deducted		3, 623		0	
差引税額	Amount of tax after deduction		455, 144		502, 222	
Add: 加	For understatement		-		0	
加 算 加 算 和 Additional tax	For failure to file		-		_	
iax 重	For fraud case		-		0	
			人		人	
			Person		Person	
課税人員	Number of taxed		429		56, 517	
坏/ 几八只	taxpayers					
			百万円 Million yen		百万円 Million yen	
還付金額	Amount of refund		0		5, 361	
納期限延長税額	Amount of tax subject to postponement of due date for tax payment		-		27, 237	
理太明即位, 入和 0 左	4月1日から今和り年り					

調査期間等:令和2年4月1日から令和3年3月31日までの間の申告又は処理による課税事績である。 Period covered by survey: This table shows the status of taxation based on returns filed or cases processed between April 1, 2020 and March 31, 2021.

(2)免除状况

Statistics of exemption

(単位:百万本) (In million pieces)

区 T	分 ype	未納税 Non-taxable transference	輸 出 免 税 Export exemption	その他 Others	合 計 Total
紙巻たばこ	Cigarette				
本則税率	Regular tax rate	100,000	1, 724	1	101, 725
暫定税率	Temporary tax rate	459	0	-	459
小 計	Subtotal	100, 459	1, 724	1	102, 185
パイプたばこ	Pipe smoking tobacco	76	0	0	76
葉巻たばこ	Cigar	6, 219	0	-	6, 219
刻みたばこ	Shredded tobacco	0	-	-	0
加熱式たばこ	Heated tobacco	4, 732	4	0	4, 736
かみ用の製造たばこ	Manufactured chewing tobacco	0	_	-	0
かぎ用の製造たばこ	Manufactured sniffing tobacco	0	-	-	0
合 計	Total	111, 486	1, 728	1	113, 216
		人	人	人	人
人員	Number of taxpayers	Persons	Persons	Persons	Persons
		804	473	37	1, 314

資料:消費税室調 調査期間等:令和2年4月1日から令和3年3月31日までの間に免除の申請又は処理をしたものである。 (注)税関分は含まない。

Source: Consumption Tax Office

Period covered by survey: This table shows the statistics of applications for exemption filed or cases processed between April 1, 2020 and March 31, 2021.

Note: Figures for customhouse are not included.

(3)製造場数

(単位:場) (In site)

Number of manufacturing factories

			区 Type	分	場 数 Number of factories
Manu	製		製造たばこ製造場	Manufacturing factories for manufactured tobacco	4
facturin	造	\langle	原料事務所	Regional leaf tabacco procuring office	8
Manufacturing factories	場		その他	Others	47
		注	定製造場	Statutory manufacturing factories	254
		合	計	Total	313

調査時点:令和3年3月31日 Time of survey: March 31, 2021

10 揮発油税及び地方揮発油税

Gasoline Tax and Local gasoline Tax

(1) 課税状況

Statistics of taxation

					[X	分	数	量		税	額
						Ту	ре	Vo	lume		Amount	
	平	成	27 28 29	年	度		FY2015 2016 2017		50, 442, 49, 883, 48, 761,	, 479		百万円 Million yen 2, 709, 083 2, 678, 670 2, 618, 584
	令	和	30 元 2				2018 2019 2020		47, 043, 46, 029, 41, 520,	, 433		2, 526, 199 2, 461, 288 2, 229, 437
移工欠場用課控差	Additio	出 外税除 加算税 合控消息	i	新	少 申 重	量量量量準額計告告	Amount of shipment Amount of ethanol equivalent Amount of deduction for loss of reduction Amount consumed in sites Amount used for unintended use Tax base Amount of deduct tax Total after deduction For understatement For failure to file For fraud case Total			, 607 , 184 798 38		2, 229, 437 223 2, 229, 214 0 0 - 2, 229, 214
課		税		人		員	Number of taxable taxpayers					人 Person 1,411 百万円 Million yen
還納	期	付限	延	金 長	税	額額	Amount of refund Amount of tax subject to postponement of due date for tax payment					314, 201

調査期間等:令和2年4月1日から令和3年3月31日までの間の申告又は処理による課税事績である。

(注) 税関分は含まない。

Period covered by survey: This table shows the status of taxation based on returns filed or cases processed between April 1, 2020 and March 31, 2021. Note: Figures for customhouse are not included.

(2) 税関分の課税状況

Statistics of taxation for custom house

					区	т.	分	数 Volui	量		税 Amount	額
						Ту	pe	Volui	пе		Amount	
										kℓ		百万円
												Million yen
링		取		数		量	Amount of receiving		969	, 738		
エ	タノ	,	ル	相当	4 数	量				_		
		Tw.										
欠	減	控			数	量	Amount of deduction for loss of reduction		13	, 094		
場	内	消	1	貴	数	量	Amount consumed in sites			-		
用	途	外包	吏 用	等	数	量	Amount used for unintended use			-		
			計				Total		956	644		51, 468
控		除		税		額	Amoount of deduct tax					-
差			引			計	Total after deduction					51, 468
	\triangleright			過 /	シ 申	告	Defidient returns					. 0
	ddii	加			, .l.		Defiation retains					Ŭ
	ion	算 税	\prec	無	申	告	No returen or returen after due dat					-
	Additional tax	棿			重		For fraud case					_
	×	_	(=1								F1 400
		合		計			Total					51, 468
												人
		->-										Person
課		税		人		員	Number of taxpayers					2, 252
												百万円
												Million yen
還		付		金		額	Amount of retund					26
							Amount of tax subject to postponement of					
納	期	限	延	長	税	額	due date for tax payment					6,820
	- Hn BB		^ T- 0	F 4		7 2 2	A to a to a constant and the constant an					

調査期間等:令和2年4月1日から令和3年3月31日までの間の申告又は処理による課税事績である。

Period covered by survey : This table shows the status of taxation based on returns filed or cases processed between April 1, 2020 and March 31, 2021.

(3)免除状况

Statistics of exemption

chem	学				
petrochemicals	油用しその	他	For others	832	57, 516, 167
s I	λ.	Ħ	For rubbor	160	4 224
	A.	用	For rubber	160	4, 334
塗	料	用	For paint	871	34, 621
前	刷用インキ	用	For printing ink		
H1	71.4 7.14	,		235	1, 785
接	着	用	For adhesive agent	117	4, 305
洗	浄用又は離型	用	For cleansing or for mold release		·
			r or cleansing or for moid release	516	14, 920
駐	留 軍	用	For stationary trrops	136	71, 356
外	国公館等	用	For foreign government offices	304	·
		,			1, 168
そ	O	他	Others	13	10
1	合 計		Total	5, 799	111, 192, 232

資料:消費税室調 調査期間等:令和2年4月1日から令和3年3月31日までの間に免税の申請又は処理したものである。

(注) 税関分は含まない。

Source: Consumption Tax Office

Period covered by survey: This table shows the status of applications for exemption filed or cases processed between April 1, 2020 and March 31, 2021.

Note: Figures for customhouse are not included.

Number of related factories, etc.

関係場数 (4)

(単位:場)

(In site)

rumber of related	⊠	分	場数
	₹.	Type	Number of sites
平 成 27 28 29 30 令 和 元 2	年 度	FY2015 2016 2017 2018 2019 2020	5, 624 5, 362 5, 277 5, 187 5, 193 5, 138
Manufacturing factories 場 製油所 天然 展		Oil refineries Natural volatile oil refineries Waste oil recycling facilities Others	48 9 18 433
e 1c	化学製品製造場	Gas plant Manufacturing plants of specified petrochemicals	1 245
ial 子場 未 納 税 特 定 石 油 化 学	蔵 置 場 製品蔵置場	Others Non-taxable warehousing sites Warehousing site of specified petrochemicals	65 242 403
免 fac: Raci Raci ガム用		For aviation fuel	585
empt にilitie 類 が III		For rubber	159
用用用用 が が が が が が が が が が が が が が が が が	ンキ田	For paint For printing ink	60
ing tax 用 接着剤用	ノイガ	For adhesive agent	31 35
場。 洗浄用又	は離型用	For cleansing or for mold release	107
特定石油化学	製品使用場	Facilities using specified petrochemicals	2, 407
駐留軍等用免税負	C / 10 - 550 3 E / C / E AIR	Designated shops as sites providing non-taxables for stationary trrops	12
外国公館等用	指定給油所計	Designated filling stations as sites for foreign government offices ${\bf Total}$	278 5 , 138

調査時点:令和3年3月31日 Time of survey: March 31, 2021

国税局別の課税状況 (5)

Statistics of taxation by Regional Taxation Bureaus

Dualistic	of taxation by	negional faxation	on Darcaas						
区分 Type		数	Volume	量		税額	免除数量 Volume of	関係場数 Number of	
国税局 Regional Taxation Bureau	移出数量 Volume of shipment	エタノール 相当数量 Amount of ethanol equivalent	欠減控除数量 Volume of deduction for loss of reduction	場 内 消費数量等 Volume consumed in sites,etc.	計 Total	Amount of tax	Exemption	related factories,etc.	
	kℓ	kℓ	kℓ	kℓ	kℓ	百万円 Million yen	kℓ	場 Site	
札 幌 Sapporo	2, 124, 054	17, 565	28, 437	244	2, 078, 295	111, 811	2, 558, 540	129	
仙 台 Sendai	2, 722, 281	47, 290	36, 112	31	2, 638, 909	141, 972	2, 570, 299	264	
関東信越 Kanto Shinetsu	1, 309, 501	28, 053	17, 300	1	1, 264, 149	68, 011	8, 490, 188	946	
東京 Tokyo	14, 042, 555	312, 032	185, 362	220	13, 545, 381	728, 741	43, 234, 170	719	
金 沢 Kanazawa	163, 473	2, 810	2, 169	_	158, 494	8, 527	28	280	
名古屋 Nagoya	6, 794, 799	135, 109	89, 905	151	6, 569, 936	353, 456	14, 261, 384	624	
大 阪 Osaka	6, 207, 406	95, 772	82, 507	75	6, 029, 203	324, 370	10, 390, 585	1, 122	
広島 Hiroshima	6, 004, 116	129, 916	79, 302	108	5, 795, 008	311, 771	20, 603, 468	482	
高 松 Takamatsu	1, 820, 734	26, 156	24, 227	6	1, 770, 357	95, 245	4, 377, 120	122	
福 岡 Fukuoka	3	_	0	_	3	0	12, 209	304	
熊 本 Kumamoto	1, 083, 464	20, 367	14, 352	_	1, 048, 745	56, 422	4, 694, 205	124	
沖 縄 Okinawa	641, 010	10, 537	8, 511	0	621, 962	29, 109	34	22	
全国計 Grand Total	42, 913, 396	825, 607	568, 184	836	41, 520, 441	2, 229, 437	111, 192, 232	5, 138	

(注) この表は、「(1)課税状況」、「(3)免除状況」、「(4)関係場数」を国税局別に示したものである。 Note: This table shows "(1) Statistics of taxation", "(3) Statistics of Exemption", and "(4) Number of related sites" by Regional Taxation Bureaus.

11 航空機燃料税

Aviation Fuel Tax

(1) 課税状況 Statistics of taxation

区 分		数量	税額
Туре		Volume	Amount of tax
平 成 27 年 度 28 29 30 令 和 元 2	FY2015 2016 2017 2018 2019 2020	kel 4, 891, 550 4, 927, 848 5, 014, 415 5, 050, 148 5, 177, 341 2, 745, 817	百万円 Million yen 76, 149 76, 281 77, 628 78, 158 80, 037 41, 358
積込数量及び税額	Volume of loaded fuel and amount of tax	2, 745, 817	41, 358
うち軽減税率(沖縄路線航空機に係る軽減	For air route to Okinawa	859, 494	7, 735
The part subject to reduced tax rate 特定離島路線航空機に係る軽減	For air routes to solitary islands	73, 595	994
控除税額	Amount of deduct tax		6, 613
うち軽減税率 / 沖縄路線航空機に係る軽減	For air route to Okinawa		2, 459
The part subject to reduced tax rate 特定離島路線航空機に係る軽減	For air routes to solitary islands		392
 差 引 計	Total after deduction		34, 747
tg Ad 加	For understatement		0
加	For failure to file		1
和	For fraud case		_
合 計	Total		34, 748
課 税 人 員	Number of taxpayers		人 Person
還付金額	Amount of refund		2,805 百万円 Million yen
			2

調査期間等:令和2年4月1日から令和3年3月31日までの間の申告又は処理による課税事績である。

Period covered by survey: This table shows the status of taxation based on returns filed or cases processed between April 1, 2020 and March 31, 2021.

(2) 関係場数

(単位:場) (In site)

Number of related sites

			□ /\		7.1.	±)/	tid.	Net
			区 分		納	税	地	数
			Type		Nι	umber of t	axable s	ites
	朱	宇 例 承	認に係るもの	Sites approved for special treatment				583
90	その		定期運送事業者に係るもの	Related to regular transportation service				23
Others	他		その他のもの	Others				1, 123
=m → +.1		合	計	Total				1, 729

調査時点:令和3年3月31日 Time of survey: March 31, 2021

12 石油ガス税

Liquefied Petroleum Gas Tax

(1) 課税状況

Statistics of taxation

					区		分	重	量	税	額
						Туре	е	We	eight	Amou	int of tax
									t		百万円
	平	成	27	年	度		FY2015	1	054, 456		Million yen 18, 458
	+	凡	28	+	反		2016	1	995, 874		17, 484
			29				2017		947, 772		16, 586
			30				2018	I	877, 454		15, 356
	令	和	元				2019	I	793, 357		13, 884
	ŢJ	TH	2				2020	I	550, 301		9, 630
移		出	_	重		量	Amount of shipment		550, 301		9,630
控		除		税		額	Amount of deduct tax		000,001		47
差			引	-		計	Total after deduction				9, 584
	≥ . 力	П	┌ 過	小少	申	告	For understatement				1
tax	力算形Additional	ř.	】 無		申	告	For failure to file				0
	fonal	Ź			重		For fraud case				-
	合				計		Total				9, 585
											人
課		税		人		員	Number of taxpayers				Person
											27, 246
											百万円
還		付		金		額	Amount of refund				Million yen
1		1 3		314		HX	. , , , , , , , , , , , , , , , , , , ,				1
納	期	限	延	長	税	額	Amount of tax subject to postponement of due date for tax payment				2

調査期間等:令和2年4月1日から令和3年3月31日までの間の申告又は処理による課税事績である。

(注) 税関分は含まない。

Period covered by survey: This table shows the staus of taxation based on returns filed or cases processed between April 1, 2020 and March 31, 2021. Note: Figures for customhouse are not included.

(2) 免除状況

Statistics of exemption

_										
				区		分	件	数	重	量
					Type	е	Number	of cases	We	ight
								件		t
								Case		
輸	Ł	Ц	免	ļ.	税	Export exemption		2		0
Specified u	特定用	免∫	原	料	用	For materials		_		_
Specified use exemption	用途	脱し	熱	源	用	For heat source		12		0
駐	留	軍	用	免	税	Exemption for stationary troops		-		_
そ			の		他	Others		_		-
	合			計		Total		14		0

資料:消費税室調

調査期間等:令和2年4月1日から令和3年3月31日までの間に免除の申請又は処理をしたものである

Source: Consumption Tax Office

 $Period\ covered\ by\ survey:\ This\ table\ shows\ the\ statistics\ of\ applications\ for\ exemption\ filed\ or\ cases\ processed\ between\ April\ 1,\ 2020\ and\ March\ 31,\ 2021.$

(3) 関係場数

関係場数 (単位:場) Number of related sites (In site)

		num	ber c	n rei	ateu	sites			(In site)
					×	-	分	場	数
						Тур	e	Number of s	sites
	平	成	27	年	度		FY2015		2, 739
			28				2016		2, 707
			29				2017		2, 630
			30				2018		2, 621
	令	和	元				2019		2, 593
			2				2020		2, 524
営	業	用	ス	タ	ン	K	Gas station for business operation		1, 464
自	家	用	ス	タ	ン	K	Gas station for private use		356
着	脱ェ	ド容	器	充	T A	∪ 場	Removable container filling station		486
そ			\mathcal{O}			他	Others		218
	合				計		Total		2, 524
liquefied pe	夕 Sites using	色石油ガス	\int	原	料	用	For materials		=
liquefied petroleum gas	部 tax exempt	果 用 場		熱	源	用	For heat source		-

調査時点:令和3年3月31日 Time of survey: March 31, 2021

(4) 国税局別課税状況

Statistics of taxation by Regional Taxation Bureaus

国税局	移出重量	税額	課税人員	関係場数
Regional Taxation Bureau	Weight of shipment	Amount of tax	Number of taxpayers	Number of related sites
	t	百万円	人	場
		Million yen	Person	Site
札 幌 Sapporo	29, 741	520	1, 329	120
仙 台 Sendai	29, 971	525	2,904	258
関東信越 Kanto Shinetsu	58, 017	1, 015	4, 625	436
東 京 Tokyo	155, 851	2, 727	3, 516	323
金 沢 Kanazawa	6, 562	115	853	77
名古屋 Nagoya	63, 268	1, 107	3, 569	352
大 阪 Osaka	88, 275	1, 545	2,772	260
広 島 Hiroshima	31, 647	554	2, 170	212
高 松 Takamatsu	14, 630	256	1,474	129
福 岡 Fukuoka	37, 517	657	1, 487	133
熊 本 Kumamoto	21, 538	377	1, 986	174
沖 縄 Okinawa	13, 282	232	561	50
全 国 計 Grand Total	550, 301	9, 630	27, 246	2, 524

(注) この表は、「(1)課税状況」、「(3)関係場数」を国税局別に示したものである。

 $Note: This table shows \ "(1) \ Statistics of taxation" \ and \ "(3) \ Number of related sites" \ by \ Regional \ Taxation \ Bureaus.$

13 石油石炭税

Petroleum and Coal Tax

(1) 課税状況 Statistics of taxation

						区	分	数	量	税	額
							Type	Vol	ume	Amour	nt of tax
									kℓ		百万円
_											Million yen
原						油	Crude oil		512, 091		1,434
石		油		製		品	Petroleum product		-		-
									t		
ガ	ス	状	炭	化	水	素	Gaseous hydrocarbon		2, 939, 049		5, 467
石						炭	Coal		941, 789		1, 290
			計				Total				8, 191
控		除		税		額	Amount of deduct tax				3, 213
差			引			計	Total after deduction				4,978
	Ad	hп		過/	少申4	告	For understatement				0
	Additional tax 뎩	加算税	$\left\{ \right.$	無	申 4	告	For failure to file				-
	altax	17L			重		For fraud case				-
	合	ì			計		Total				4, 978
						_					人
課		税		人		員	Number of taxpayers				Person 479
											百万円
還		付		金		額	Amount of refund				Million yen
											70, 276
√ı.lı	₩п	7H	7.T.	E	£14	少 石	Amount of tax subject to postponement of				
納	期	限	延	長	税	額	due date for tax payment				-
							uue uate 10r tax payment				

調査期間等:令和2年4月1日から令和3年3月31日までの間の申告又は処理による課税事績である。

(注) 税関分は含まない。

Period covered by survey: This table shows the status of taxation based on returns filed or cases processed between April 1, 2020 and March 31, 2021. Note: Figures for customhouse are not included.

(2) 税関分の課税状況

Statistics of taxation for custom house

	Statistics of taxation for custom house											
						区	分	数	量	税	額	
							Type	Vo	Volume		Amount of tax	
									kℓ		百万円	
											Million yen	
原						油	Crude oil	1	18, 474, 918		331,730	
石		油		製		品	Petroleum product		12, 609, 839		35, 307	
									t			
ガ	ス	状	炭	化	水	素	Gaseous hydrocarbon	8	84, 631, 203		157, 365	
石						炭	Coal	1.	12, 648, 470		152, 781	
			計				Total				677, 183	
控		除		税		額	Amount of deduct tax				0	
差			引			計	Total after deduction				677, 183	
	Ad	加		過少申告			For understatement				-	
	Additional tax			無	申	告	For failure to file				3	
	altax				重		For fraud case				-	
	合	合			計		Total				677, 186	
課		税		人		員	Number of taxpaers				人 Person 11,676	
還		付		金		額	Amount of refund				百万円 Million yen 2	
納	期	限	延	長	税	額	Amount of tax subject to postponement of due date for tax payment				106, 791	

調査期間等:令和2年4月1日から令和3年3月31日までの間の申告又は処理による課税事績である。

Period covered by survey: This table shows the status of taxation based on returns filed or cases processed between April 1, 2020 and March 31, 2021.

(3) 免除状況

Statistics of exemption

区 分 Type						件 数 Number of cases	数 量 Volume
						件	kℓ
						Case	
未	納	税	移	出	Non-taxable transference	12	39, 747
輸	出		免	税	Export exemption	_	-
合				計	Total	12	39, 747

資料:消費税室調

調査期間等:令和2年4月1日から令和3年3月31日までの間に免除の申請又は処理をしたものである。

(注) 税関分は含まない。

Source: Consumption Tax Office

Period covered by survey: This table shows the statistics of applications for exemption filed or cases processed between April 1, 2020 and March 31, 2021.

Note: Figures for customhouse are not included.

(4) 関係場数

(単位:場)

(In site)

Number of related sites

	区 分	原 油	ガス状炭化水素	石 炭
	Туре	Crude oil	Gaseous hydrocarbon	Coal
特例承認に係る納税地 PI	laces for tax payment approved for special treatment	8	6	_
その他の納税地の	ther places for tax payment	39	103	15
未 納 税 蔵 置 場 N	Ion-taxable warehousing sites	2	_	1
自家用採取場所	extracting sites for private use	_	228	_
合 計 Te	otal	49	337	16

調査時点:令和3年3月31日 Time of survey: March 31, 2021

14 印 紙

Stamp Tax

(1) 課税状況

Statistics of taxation

				区		分	Æ	兑	額	納税人員
					Type		A	Mount		Number of taxpayers
									百万円	_ 人
	ev re im t								Million yen	Person
税	印	押	7,	Ì	2	Tax seal stamping			8	246
印紙科	总納付計	器の値	吏用に	よる	もの	Payment by the use of stamp tax payment instrument			33, 078	20, 135
書	式		表		示	Format display			54, 013	142, 803
預金道	通帳の一	定時約	讷付に	よる	もの	Payment at a certain time by discount bankbook			50, 101	251
		計				Total			137, 200	163, 435
充	当		税		額	Amount of tax appropriated			319	
差		引			計	Total after deduction			136, 881	
t A	加(∫過 少 申 台		告	For understatement			1		
Additional tax	算	無	申		告	For failure to file			1	
	柷		直	Ē.		For fraud case			-	
過		怠			税	Delinquency tax			1, 146	
還	付		金		額	Amount of refund			4, 603	
Stamp t	印	-)		数	Number of taxpayers who install the instrument				人 Person 11, 339	
Stamp tax payment instrument	税 税 器	設	置	台	数	Number of instruments installed				台 Number 14,815

調査期間等:令和2年4月1日から令和3年3月31日までの間の現金納付による課税事績を示したものである。

(注) 印紙税は、原則として証書や帳簿に相当額の印紙を貼付して納税することになっているが、株券のように一時に多数の課税 物件を作成する場合等においては、印紙貼付による手数を省くため例外的に相当額を現金で納付することを認めている。 この場合、①課税物件に政府の定める書式による表示をするのを書式表示といい、②税印の押なつを受けることを税印押な

Period covered by survey: This table shows the status of taxation of stamp tax paid by cash between April 1, 2020 and March 31,2021.

Note: In principle, stamp tax is paid by equivalent amount of revenue stamps affixed to dovuments such as certificates, bankbooks and so on. However, in certain cases, such as when many taxable documents like share certificates and bonds are issued repeatedly, taxpayers may pay the tax in cash exceptionally to avoid the labor of affixing revenue stamps.

In such cases, ① Marking taxable documents according to the format provided by the government is called "format display". ② Having tax seals stamped is called "tax seal stamping".

課税状況の累年比較 (2)

rearry (Comparison of statistics of	i taxation					
				税 額			
				Amount of tax			64.4W D
X	分 Type	税印押なつ	印紙税納付 計器使用分	書式表示	預金通帳の 一定時納付	計	納税人員 Number of taxpayers
		Tax seal stamping	Payment by the use of stamp tax payment instrument	Format display	Payment at a certain time by discount bankbook	Total	rvainoer of suapuyers
		百万円	百万円	百万円	百万円	百万円	人
		Million yen	Million yen	Million yen	Million yen	Million yen	Person
平成27年度	FY2015	18	37, 524	55, 351	72, 624	165, 518	171, 744
28	2016	8	39, 191	52, 550	71, 014	162, 763	173, 138
29	2017	8	37, 333	52, 995	69, 056	159, 392	173, 121
30	2018	5	38, 114	53, 742	64, 353	156, 213	172, 330
令和元	2019	7	37, 655	52, 047	61, 178	150, 887	171, 154
2	2020	8	33, 078	54, 013	50, 101	137, 200	163, 435

(注) この表は、「(1)課税状況」の累年比較を示したものである。

Note: This table shows yearly comparison of "(1) Statistics of taxation".

15 電源開発促進税

Promotion of Power-resources Development Tax

(1) 課税状況

Statistics of taxation

				区	分	数	量	税	額
				Type		7	Volume	Amoun	t of tax
		或 27 28 29 30 和 元	年 .	芟	FY2015 2016 2017 2018 2019		千kWh Thousand kW hour 841, 896, 502 851, 442, 211 868, 364, 193 862, 110, 312 842, 911, 786		百万円 Million yen 315, 711 319, 291 325, 637 323, 291 316, 092
	13 A	2			2020		828, 451, 920		310, 669
販売電気の電力量販売電気の電力量				哈販売電気	Electricity sold by mater rate supply		823, 004, 501		
ener	定額料	斗金制	の供糸	給販売電気	Electricity sold by flat rate supply		3, 674, 823		
argy of e	計量	自家	使 用	販売電気	Actual watt hours of electricity sold for private use		1, 295, 383		
電力	推計	自家	使 用	販売電気	Estimated watt hours of electricity sold for private use		477, 213		
量 city sol			計		Subtotal		828, 451, 920		310, 669
d		過	少申	告	For understatement				△ 2
Addit		無	申	告	For failure to file				-
加算税 Additional tax			重		For fraud case				-
×			計		Subtotal				Δ 2
	合		計		Total				310, 668
	課	税	人員		Number of taxpayers				人 Person 121

調査期間等:令和2年4月1目から令和3年3月31日までの間の申告又は処理による課税事績である。

Period covered by survey: This table shows the status of taxation based on returns filed or cases processed between April 1, 2020 and March 31, 2021.

(2) 課税人員

Number of taxpayers

区分	人 数
Type	Number of suppliers
	人
一般送配電事業者	Person
General power transmission and distribution business	10

調査時点:令和3年3月31日 Time of survey: March 31, 2021

16 国際観光旅客税

International Tourist Tax

(1) 課税状況

Statistics of taxation

区分	人	税額	
Туре	Number	Amount of tax	
	千人	百万円	
	Thousand	Million yen	
平 成 30 年 度 FY2018	6, 777	6, 777	
令 和 元 2019	42, 428	42, 428	
2 2020	1, 838	1, 838	
課 税 対 象 人 員 Number of taxable taxpayers	1, 838	1, 838	

調査期間等: 令和2年4月1日から令和3年3月31日までの本邦からの出国に係る人員及び税額について、令和2年6月1日から令和3 年5月31日までの納付事績及び令和2年4月1日から令和3年3月31日までに税務署長が行った処理事績に基づいて作成した。

Period covered by survey: This table, made on the basis of the status of payment of international tourist tax between June 1, 2020 and May 31, 2021 and the taxation for international tourist tax which were processed by the District Director of the Tax Offices between April 1, 2020 and March 31, 2021, shows the number of taxable passengers and the amount of tax on departure from Japan between April 1, 2020 and March 31, 2021.

(2) 加算税等の状況

Statistics of additional tax, etc.

		区		分	税	額
		Amount	t of tax			
						百万円
						Million yen
不	納付	加算	税	On non-payment		1
重	加	算	税	For fraud case		-
合			計	Total		1
還	付	金	額	Amount of refund		10

調査期間等:令和2年4月1日から令和3年3月31日まで税務署長が行った処理事績に基づいて作成した。

Period covered by survey: This table was made on the basis of the status of taxation for additional tax and refund which were processed by the District Directors of the Tax Offices between April 1, 2020 and March 31, 2021.

(3) 税関分の課税状況

Statistics of taxation for custom house

区分	人員	税額		
Туре	Number	Amount of tax		
	千人	百万円		
	Thousand	Million yen		
課 税 対 象 人 員 Number of taxpayers	17	17		

周査期間等: 令和2年4月1日から令和3年3月31日までの本邦からの出国に係る人員及び税額について、令和2年6月1日から令和3年5月31日までの納付事績及び令和2年4月1日から令和3年3月31日までに税関長が行った処理事績に基づいて作成した。 なお、国際観光旅客税法第18条の規定に基づき納付されるものについては、令和2年4月1日から令和3年3月31日までの納付事績に基づいて作成した。

Period covered by survey: This table, made on the basis of the status of payment of international tourist tax between June 1, 2020 and May 31, 2021 and the taxation for international tourist tax which were processed by the Director-General of the Customs Houses between

April 1, 2020 and 31 March, 2021, shows the number of taxable passengers and the amount of tax on departure from Japan between April 1, 2020 and March 31, 2021.

Of those mentioned above, the number of taxable passengers and the amount of tax provided by International Tourist Tax Act Sec.18 was made on the basis of the status of payment of international tourist tax between April 1, 2020 and March 31 2021.

税関分の加算税等の状況 (4)

Statistics of additional tax, etc. for custom house

		区		分	税	額
		Amoun	t of tax			
						百万円
						Million yen
不	納付	加算	税	On non-payment		2
重	加	算	税	For fraud case		-
合			計	Total		2
還	付	金	額	Amount of refund		0

調査期間等:令和2年4月1日から令和3年3月31日までに税関長が行った処理事績に基づいて作成した。

Period covered by survey: This table was made on the basis of the status of taxation for additional tax and refund which were processed by the Directorgenerals of the Customs Houses between April 1, 2020 and March 31, 2021.

特別徴収義務者数

Number of special tax collectors

	区	分			件数
		Type			Number of cases
					件
					Case
杉	兑 務	署	分	For tax office	105
科	兑	関	分	For custom house	73

Time of survey: March 31, 2021

Terminology: "Special tax collector" means those who must collect and pay the international tourist tax to the government.

Note: This table shows the number of operators of international passenger transport business who submitted the "Notification of the commencement of an international passenger transport business" to the tax office or the custom house.

第Ⅳ編 徴 収 編

Part IV Collection

17 国 税 徴 収 National Tax Collection

18 国 税 滞 納 National Tax Delinquency

19 還 付 金 Refunds

17~19 徵収関係各表

統計表を見る方のために

1 利用上の注意

この章は、令和2年度の国税の徴収、滞納等の事績を示したものである。

徴収関係各表の掲載内容は、次のとおりである。

- (1) 国税徴収
 - イ 国税徴収

令和2年度の国税の徴収決定済額、収納済額、収納未済額等の状況を示す。

- 口物級
 - 令和2年度の相続税の物納について申請、許可、収納等の状況を示す。
- ハ 年賦延納

令和2年度の相続税及び贈与税の年賦延納並びに所得税法第132条の規定による所得税の延納について、申請、許可、許可未済等の状況を示す。

- (2) 国税滞納
 - 令和2年度の滞納の繰越、新規発生、処理等の状況を示す。
- (3) 還付金

令和2年度の還付金(過誤納金を含む。)の支払決定済額の状況を示す。

2 計数間の関係

(1) 国税徴収

イ 国税徴収

 (費収決定済額)
 - [収納済額]
 + [不納欠損額]
] = [収納未済額]

 (物)
 納
 ① [前年度許可未済額]
 + [本年度申請額]
 - [取下、却下等額]
 + [許可額]
 = [許可方]

 (② [等可額] (本書)
 + [前年度収納未済額]
 - [収納済額]
 (本書)
 - [収納未済額]

- ② [許可額 (本書) + 前年度収納未済額] 収納済額 (本書) = 収納未済額
- ③ [前年度引継未済額 + 収納済額] 引継額 = 引継未済額
- ハ 年賦延納

〔 | 前年度許可未済額 | + | 本年度申請額] - 〔 | 取下、却下等額 | + | 許可額] = | 許可未済額

(2) 国税滞納

| 期首滞納額 | + | 新規発生滞納額 | - | 整理済滞納額 | = | 整理中の滞納額

17~19 Tables Related to Collections

For the people who use the statistical tables

1 Notes on use

This section shows the statistics of collection and delinquency, etc. for national tax for FY2020.

Contents of each table related to collection are as follows.

(1) National tax collection

A: National tax collection

Statistics of amount determined for collection, amount collected, amount of unsettled collection, etc. for national tax for FY2020 are shown.

B: Payment in kind

With respect to the payment in kind of inheritance tax for FY2020, statistics of application, permission, receiving, etc. are shown.

C: Postponement of annual payment

With respect to the postponement of annual payment of inheritance tax and gift tax and the postponement of payment of income tax according to Income Tax Law, Sec.132 for FY2020, statistics of application, permission, unsettled permission, etc. are shown.

(2) National tax delinquency

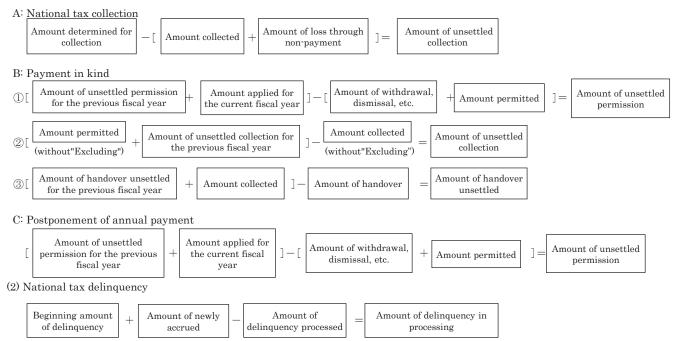
Statistics of carried-over delinquency, newly accrued delinquency, provedure, etc. for FY2020 are shown.

(3) Refunds

Statistics of amount determined for payment of refunds (including refunds of overpayment) for FY2020 are shown.

2 Relations among figures

(1) National tax collection



徴 収 17 玉 税

National Tax Collection

国税徴収状况 17 - 1

Statistics of National Tax Collection

(1) 国税徴収状況

Statistics of national tax collection

		Mr. J. M. J. M. M.			.L. // NA /-	
		徴収決定済額			収納済額	
区分		ount determined for collection		1.6-3-0	Amount collected	71
Type	本年度分	繰越分	計	本年度分	繰越分	計
	For the current fiscal year	For the carried over from the previous fiscal year	Total	For the current fiscal year	For the carried over from the previous fiscal year	Total
平成 27年度 FY2015	62, 663, 891	1, 656, 063	64, 319, 954	61, 913, 695	687, 859	62, 601, 554
28 2016	62, 292, 515	1, 553, 902	63, 846, 417	61, 571, 354	670, 887	62, 242, 241
29 2017	65, 530, 439	1, 451, 328	66, 981, 767	64, 803, 233	649, 873	65, 453, 105
30 2018	67, 242, 664	1, 397, 973	68, 640, 637	66, 508, 882	639, 020	67, 147, 902
令和元 2019 2 2020	66, 848, 994	1, 346, 599	68, 195, 592	65, 722, 438	625, 326	66, 347, 765
	72, 014, 591	1, 642, 030	73, 656, 621	70, 467, 163	766, 997	71, 234, 160
源泉所得税Withholding Income tax Withholding Income Tax	55, 888	61, 948	117, 836	55, 886	3, 103	58, 989
源泉所得税及復興特別所得税 and Special Income Tax for Reconstruction	18, 972, 680	54, 528	19, 027, 209	18, 887, 008	9, 888	18, 896, 895
申 告 所 得 税 Self-assessment tax	161	127, 406	127, 567	151	6, 706	6, 857
Self-assessed Income Tax 申告所得税及復興特別所得税 and Special Income Tax for Reconsutruction	3, 482, 728	187, 387	3, 670, 114	3, 354, 961	94, 959	3, 449, 919
所得税計 Total Income Tax	22, 511, 458	431, 269	22, 942, 726	22, 298, 005	114, 655	22, 412, 661
法 人 税 Corporation tax	13, 559, 004	158, 515	13, 717, 519	13, 202, 895	53, 438	13, 256, 334
地 方 法 人 税 Local corporation tax	1, 480, 151	4, 723	1, 484, 875	1, 459, 296	2, 342	1, 461, 638
復興特別法人税 ^{Special Corporate Income}	376	1, 267	1, 643	285	113	398
相 続 税 Inheritance tax	2, 487, 004	97, 625	2, 584, 630	2, 318, 993	41, 918	2, 360, 911
地 価 税 Land value tax	_	153	153	_	3	3
消 費 税 Consumption tax	5	3, 920	3, 925	5	132	137
消費税及地方消費税 Consumption tax and local consumption tax	27, 264, 758	749, 604	28, 014, 363	26, 688, 778	362, 432	27, 051, 210
酒 税 Liquor tax	1,073,230	445	1, 073, 675	1,072,516	332	1, 072, 848
た ば こ 税 Tobacco tax	7, 479	1	7, 480	7, 470	0	7, 470
たばこ税及たばこ特別税 Tobacco tax and special tobacco surtax	447, 842	1	447, 843	447, 842	0	447, 843
国際観光旅客税International Tourist Tax	1, 909	3	1, 912	1,034	1	1,035
石油石炭税 Petroleum and coal tax	5, 056	_	5, 056	5, 056	_	5, 056
旧 税 Old taxes	_	32	32	_	1	1
電源開発促進税Promotion of power-	311, 152	_	311, 152	311, 152	_	311, 152
揮発油税及地方道路税 Gasoline tax and local road	_	26	26	_	0	0
揮発油税及地方揮発油税 gasoline tax and local	2, 225, 725	191, 243	2, 416, 968	2, 037, 635	191, 243	2, 228, 878
石 油 ガ ス 税 Liquefied petroleum gas tax	9, 447	120	9, 568	9, 224	34	9, 258
自動車重量税 Motor vehicle tonnage tax	205, 002	0	205, 002	205, 002	0	205, 002
航空機燃料税Aviation fuel tax	33, 660	2, 207	35, 867	10, 779	180	10, 959
印 紙 収 入Stamp revenue	391, 332	877	392, 210	391, 196	171	391, 367
슴 計 Total	72, 014, 591	1, 642, 030	73, 656, 621	70, 467, 163	766, 997	71, 234, 160
(内地方消費税) (Including local consumption tax)	(5, 732, 920)	(159, 920)	(5, 892, 840)	(5, 605, 843)	(77, 820)	(5, 683, 663)
(除く地方消費税) (Grand total except local consumption)	(66, 281, 671)	(1, 482, 110)	(67, 763, 781)	(64, 861, 320)	(689, 177)	(65, 550, 497)

調査期間:令和2年度(出納整理期間を含む。)

用語の説明: 1 **徴収決定済額**とは、納税義務の確定した国税で、その事実の確認(徴収決定)を終了した金額をいう。 2 収納済額とは、収納された国税の金額をいう。 3 不納欠損額とは、滞納処分の停止後3年経過等の事由により納税義務が消滅した国税の金額をいう。 4 収納未済額とは、徴収決定済額のうち収納又は不納欠損を終了しない金額をいう。

- (注) 1 「相続税」には贈与税を含む。
 - 2 「 (内地方消費税) 」は、「消費税及地方消費税」のうち、地方消費税の金額である。 3 「 (除く地方消費税) 」は、「合計」から、地方消費税を除いた金額である。 4 国税庁扱分のみで税関分は含まない。

(単位:百万円)

											(In millions yen
7	下納 欠 損 額		1	仅 納 未 済 額							
Amoun	t of loss through non-pa	ayment	Am	ount of unsettled collect	tion				区		分
本年度分	繰越分	計	本年度分	本年度分 繰越分 計						Туре	
For the current fiscal year	For the carried over from the previous fiscal year	Total	For the current fiscal year	For the carried over from the previous fiscal year	Total						
2, 443	125, 512	127, 955	747, 754	842, 692	1, 590, 446	7	区 成	27	年	度	FY2015
1, 574	102, 514	104, 088	719, 587	780, 501	1, 500, 088			28			2016
1, 045	83, 427	84, 472	726, 161	718, 028	1, 444, 189			29			2017
1, 360	76, 890	78, 250	732, 422	682, 062	1, 414, 484			30			2018
2, 895	74, 727	77, 622	1, 123, 660	646, 546	1, 770, 206	f	う 和	元			2019
294	49, 871	50, 165	1, 547, 134	825, 163	2, 372, 297			2	400		2020
_	4, 843	4, 843	2	54, 002	54, 005	源	泉	所	得	: 1	说 Withholding income tax
45	2, 793	2, 838	85, 627	41, 848	127, 476	源泉	所得税)	及復興	具特別	所得	Withholding Income Tax and Special Income Tax for Reconstruction
2	11,023	11, 025	8	109, 676	109, 684	申	告	所	得	: 1	党 Self-assessment tax
5	2, 061	2, 066	127, 762	90, 367	218, 129	申告声	听得税)	及復事	具特別	所 得	Self-assessed Income Tax and Special Income Tax for Reconsutruction
52	20, 719	20, 772	213, 400	295, 894	509, 294		所	得 稅	計		Total Income Tax
17	8, 975	8, 992	356, 092	96, 101	452, 193	法		人		1	Corporation tax
1	81	82	20, 855	2, 300	23, 155	地	方	法	人	. 1	兑 Local corporation tax
_	102	102	91	1,051	1, 142	復具	興 特	別	法	人 和	Special Corporate Income Tax for Reconstruction
0	2, 068	2, 068	168, 011	53, 639	221, 651	相		続			兑 Inheritance tax
_	1	1	_	149	149	地		価		1	兑 Land value tax
_	375	375	_	3, 413	3, 413	消		費		ŧ	党 Consumption tax
224	17, 538	17, 763	575, 756	369, 634	945, 389	消費	税及	地	方 消	費	Consumption tax and local consumption tax
_	_	_	714	113	827	酒				1	Liquor tax
_	0	0	9	0	10	た	ば		ح	ŧ	兑 Tobacco tax
_	_	_	_	0	0	たば	こ税及	及たり	ゴ こ	特別:	Tobacco tax and special tobacco surtax
-	_	_	875	1	876	E F	祭 観	光	旅	客	🛱 International Tourist Tax
_	_	_	0	_	0	石	油	石	炭	. ₹	Petroleum and coal tax
_	8	8	_	24	24	旧				ŧ	光 Old taxes
_	_	_	_	_	_	電	原 開	発	促	進	Promotion of power resources development tax
_	_	_	_	26	26	揮発	油税	及地	方道	直路和	
_	_	_	188, 090	_							Gasoline tax and local gasoline tax
_	_	_	224	86	310		油	ガ	ス		兒 Liquefied petroleum gas tax
_	_	_	_	0	0	自	動重	E 1	£ :	量 和	Motor vehicle tonnage tax
_	_	_	22, 881	2, 027	24, 908	航	空杉	幾 炽	然	와 제	兑 Aviation fuel tax
_	3	3	136	704	840	印	紙		収	,	↓ Stamp revenue
294	49, 871	50, 165	1, 547, 134	825, 163	2, 372, 297		合			計	Total
(48)	(3, 614)	(3, 662)	(127, 028)	(78, 487)	(205, 515)	(1	り地:	方 消	負費	税)	(Including local consumption tax)
(246)	(46, 257)	(46, 503)	(1, 420, 106)	(746, 676)	(2, 166, 782)	()	く 地	力	消費	税)	(Grand total except local consumption)

Period covered by survey: FY2020 (including the accounting adjustment term) $\,$

Terminology:1 "Amount determined for collection" means the amount of national taxes for which tax liabilities are settled and determinations for

- A mount determined for collection means the amount of national taxes for which tax habilities are settled and determinations for collection were made.

 2 "Amount collected" means the amount of national taxes which were received.

 3 "Amount of loss through non-payment" means the amount of national taxes for which tax liabilities were revoked for the reasons of elapse of three years after the suspension of procedure for collection of tax delinquency, completion fextinctive prescription, and so on.

 4 "Amount of unsettled collection" means the part of amount determined for collection for which receiving, loss through non-payment is not
- completed.

Note: 1 Figures for "Inheritance tax" includes the gift tax.

- 2 "Internal local consumption tax" means the local consumption tax part of the amount of "consumption tax and local consumption tax." 3 "Excluded local consumption tax" means the amount of local consumption tax excluded from the "total amount."
- $4\,\,$ Figures only for National tax agency are shown. Figures for customhouse are not included.

(2)

国税局別の徴収決定済額 Amount determined for collection by Regional Taxation Bureaus

			⊠ Type	分	札幌 Sapporo	仙台 Sendai	関東信越 Kanto Shinetsu	東京 Tokyo	金沢 Kanazawa	名古屋 Nagoya
平	成	27 4	 年 度	FY2015	1, 549, 444	2, 279, 730	4, 727, 121	31, 718, 103	937. 791	6, 511, 824
	,,,	28	~	2016	1, 561, 268	2, 444, 390	4, 723, 903	31, 225, 653	928, 151	6, 344, 019
		29		2017	1, 624, 970	2, 301, 791	4, 828, 406	33, 276, 047	963, 147	6, 764, 855
		30		2018	1, 610, 518	2, 289, 337	4, 864, 755	34, 671, 079	974, 026	6, 817, 500
令	和	元		2019	1, 633, 513	2, 288, 576	4, 907, 411	34, 178, 953	1, 010, 116	6, 593, 144
		2		2020	1, 698, 738	2, 474, 152	5, 364, 586	37, 663, 299	1, 086, 362	6, 918, 902
源 身	1	所	得	税 Withholding income tax	945	1, 071	4, 063	99, 843	696	3, 130
源泉所得	身税 劢	と 復 興 年	特別所得	Withholding Income Tax and 税 Special Income Tax for Reconstruction	359, 452	506, 757	1, 233, 817	10, 800, 686	232, 921	1, 655, 100
申 告	片	所	得	税 Self-assessment tax	1, 721	3, 091	12, 050	82, 274	1, 539	5, 887
申告所得	身税 及	と 復 興 4	特別所得	Self-assessed Income Tax and 税 Special Income Tax for Reconsutruction	99, 488	156, 092	401, 293	1, 535, 683	69, 057	406, 656
	所 1	导 税	計	Total Income Tax	461, 606	667, 009	1, 651, 223	12, 518, 486	304, 213	2, 070, 774
法		人		税 Corporation tax	263, 988	321, 926	762, 568	7, 726, 161	182, 251	1, 162, 032
地	j	法	人	税 Local corporation tax	23, 556	28, 844	68, 754	894, 281	16, 422	123, 298
復 興	特	別	去人	税 Special Corporate Income Tax for Reconstruction	63	47	167	778	29	114
相		続		税 Inheritance tax	46, 890	72, 890	282, 165	1, 164, 797	34, 541	312, 977
地		価		税 Land value tax	-	_	1	112	-	-
消		費		税 Consumption tax	13	13	196	3, 132	10	147
消費稅	之 及	地方	消費	税 Consumption tax and local consumption tax	711, 800	1, 101, 724	2, 211, 106	13, 629, 553	515, 811	2, 632, 439
酒				税 Liquor tax	30, 987	64, 193	215, 906	199, 585	1, 447	126, 204
た	ば			税 Tobacco tax	318	387	903	2, 192	138	600
たばこ	税及	たば	こ特別	税 Tobacco tax and special tobacco surtax	20, 113	27, 336	77, 903	91, 215	9, 786	45, 499
国 際	観	光力	旅 客	税 International Tourist Tax	-	-	X	1, 702	-	X
石 油	Ħ	石	炭	税 Petroleum and coal tax	1,003	343	2, 918	736	-	X
旧				税 Old taxes	-	0	1	29	-	-
電源	開	発(足進	税 Promotion of power-resources development tax	10, 758	28, 841	_	100, 823	10, 188	46, 615
揮発油	税	及地に		development dax	_	-	-	26	_	-
				税 Gasoline tax and local	122, 278	152, 982	73, 573	790, 921	X	383, 323
石 油	Ħ	ガ	ス	税 Liquefied petroleum gas tax	519	521	985	2, 756	112	1, 084
自 動	車			税 Motor vehicle tonnage tax	2	2	7	204, 973	1	4
航 空	榜	燃燃	料	税 Aviation fuel tax	1, 289	19	38	25, 575	1	1, 085
印	紙	Ц		入 Stamp revenue	3, 556	7, 073	X	305, 467	X	12, 699
合			計	Total	1, 698, 738	2, 474, 152	5, 364, 586	37, 663, 299	1, 086, 362	6, 918, 902

関連表:「17-1」の「(1)国税徴収状況」

Relevant tables: "17-1 (1) Statistics of national tax collection"

(単位:百万円) (In million yen)

大阪 Osaka	広島 Hiroshima	高松 Takamatsu	福岡 Fukuoka	熊本 Kumamoto	沖縄 Okinawa	全国 Total]	区 分 Type
9, 151, 686			2. 086. 885	1, 309, 543	350, 813	64, 319, 954	亚世07左连	FY 2015
9, 151, 686	2, 529, 972 2, 467, 151	1, 167, 043 1, 128, 459	2, 086, 885	1, 309, 543	360, 813	63, 846, 417	平成27年度 28	2016
9, 290, 002	2, 467, 131	1, 126, 459	2, 189, 095	1, 297, 467	383, 104	66, 981, 767	29	2016
9, 862, 499	2, 555, 933	1, 144, 625	2, 169, 095	1, 354, 071	393, 889	68, 640, 637	30	2017
9, 832, 523	2, 525, 976	1, 122, 374	2, 194, 410	1, 354, 071	417. 485	68, 195, 592		2019
10, 405, 941	2, 591, 412	1, 169, 170	2, 195, 029	1, 356, 259	417, 463	73, 656, 621	令和元 2	2019
					·		_	
4, 790	1, 199	80	1, 302	602	115	117, 836	源泉所得	税 Withholding income tax
2, 464, 702	570, 631	266, 115	533, 806	329, 513	73, 710	19, 027, 209	源泉所得税及復興特別戶	Withholding Income Tax 所得税 and Special Income Tax for Reconstruction
11, 966	2, 452	556	2, 284	2, 469	1, 279	127, 567	申 告 所 得	税 Self-assessment tax
540, 053	130, 856	60, 044	146, 020	83, 077	41, 796	3, 670, 114	申告所得税及復興特別員	Self-assessed Income Tax 得税 and Special Income Tax for Reconsutruction
3, 021, 512	705, 138	326, 795	683, 412	415, 660	116, 900	22, 942, 726	所 得 税 計	Total Income Tax
2, 111, 262	394, 680	195, 899	352, 428	177, 486	66, 839	13, 717, 519	法人	税 Corporation tax
220, 308	36, 838	19, 123	32, 689	15, 037	5, 724	1, 484, 875	地方法人	税 Local corporation tax
289	56	12	35	38	14	1, 643	復興特別法人	税 Special Corporate Income Tax for Reconstruction
417, 866	84, 313	43, 053	64, 973	41, 796	18, 371	2, 584, 630	相 続	税 Inheritance tax
40	-	=	-	-	-	153	地 価	税 Land value tax
363	15	1	19	8	6	3, 925	消 費	税 Consumption tax
3, 930, 908	1, 038, 927	481, 348	1, 023, 768	584, 033	152, 947	28, 014, 363	消費税及地方消费	費税 Consumption tax and local
193, 539	46, 610	11,800	78, 954	97, 152	7, 298	1,073,675	酒	税 Liquor tax
1,805	300	150	388	183	117	7, 480	たばこ	税 Tobacco tax
77, 043	25, 748	15, 817	39, 982	10, 949	6, 452	447, 843	たばこ税及たばこ特	別税 Tobacco tax and special tobacco surtax
168	X	=	3	-	X			茅 税 International Tourist Tax
1	X	_	_	1	X	5, 056	石油石炭	税 Petroleum and coal tax
3	_	-	-	-	-	32	旧	税 Old taxes
49, 707	21, 154	9, 479	30, 694	_	2, 895	311, 152		É 税 Promotion of power-
	21, 101	5, 115	33, 331		2, 556		揮発油税及地方道	
		_	_	=	_			
350, 368	338, 534	103, 272	X	X	31, 403			油税 Gasoline tax and local gasoline tax
1, 544	547	253	646	371	230	9, 568		税 Liquefied petroleum gas tax
7	2	1	2	2	1			税 Motor vehicle tonnage tax
4, 075	10	8	1, 390	1, 536	842	35, 867		· 税 Aviation fuel tax
25, 137	5, 042	2, 788	Х	X	1, 712	392, 210		入 Stamp revenue
10, 405, 941	2, 697, 966	1, 209, 797	2, 316, 463	1, 408, 649	411, 768	73, 656, 621	合	計 Total

(3) 都道府県別の徴収状況(その1) Statistics of collection by prefectures (Part 1)

St	atistics of colle	ction by prefectu	ares (Part 1)	V- 4	- (E -c)(m 44 m.170 /FI	n/		-t- 11	· (E -0)	
	_	税目		源泉所 Withholding				泉所得税及復 ome Tax and Special				申告所 Self-assessmer		
		Tax type	徴収決定済額	収納済額	不納欠損額	収納未済額	徴収決定済額	収納済額	不納欠損額	収納未済額	徴収決定済額	収納済額	不納欠損額	収納未済額
国税局・	「報道府県		Amount determined	Amount collected	Amount of loss through non-	Amount of	Amount determined	Amount collected	Amount of loss through non-	Amount of	Amount determined	Amount collected	Amount of loss through non-	Amount of
	tion Bureau / Pre		for collection		payment	unsettled collection	for collection		payment	unsettled collection	for collection		payment	unsettled collection
41 45	北海道	Hokkaido Amount handled by	383	64	37	281	357, 981	356, 035	24	1, 922	745	98	108	538
札 幌 Sapporo	局引受分	Regional Taxation Bureaus	562	32	151	379	1, 471	119	72	1, 280	977	65	131	780
	計	Total	945	97	188	660	359, 452	356, 154	96	3, 202	1, 721	164	239	1, 318
	青森	Aomori	104	6	15	83	59, 439	59, 224	12	203	324	29	30	265
	岩手宮城	Iwate Miyagi	77 88	4 5	13 6	60 77	61, 399 168, 233	61, 208 167, 360	2 27	189 846	173 309	9 26	23 34	141 250
hi. /s	秋 田	Akita	49	2	2	45	44, 942	44, 790	1	151	173	18	18	137
仙 台 Sendai	山形	Yamagata	47	2	13	32	56, 552	56, 310	7	236	138	12	36	90
	福島	Fukushima Amount handled by	101	7	11	83	115, 301	114, 558	14	729	361	38	57	267
	局引受分	Regional Taxation Bureaus	604	21	34	549	890	73	26	790	1,612	84	328	1, 200
	計	Total	1, 071	47	94	930	506, 757	503, 524	89	3, 144	3, 091	216	525	2, 350
	茨 城 栃 木	Ibaraki Tochigi	307 138	152 35	32 6	122 97	182, 293 147, 740	181, 640 147, 191	13 11	639 539	713 565	60 53	144 45	508 467
l	群馬	Gunma	161	30	19	113	138, 399	137, 923	8	468	563	46	76	441
関東信越	埼 玉	Saitama	597	203	20	374	467, 624	464, 102	38	3, 484	2, 253	241	129	1, 883
1員 退 Kanto	新潟長野	Niigata Nagano	91 115	9 14	5 14	77 87	137, 670 157, 046	137, 401 156, 650	7 3	263 392	300 388	33 43	29 77	238 268
Shinetsu		Amount handled by												
	局引受分	Regional Taxation Bureaus	2, 654	115	305	2, 234	3, 045	209	70	2, 766	7, 268	221	921	6, 126
	計	Total	4, 063	557	401	3, 104	1, 233, 817	1, 225, 116	151	8, 550	12, 050	698	1, 421	9, 931
	千 葉 東 京	Chiba Tokyo	2, 860 67, 077	229 54, 724	127 792	2, 504 11, 560	361, 015 9, 435, 297	358, 572 9, 418, 044	60 345	2, 382 16, 909	6, 616 15, 878	494 1,051	280 747	5, 842 14, 081
本 -	神奈川	Kanagawa	5, 110	518	320	4, 272	889, 314	885, 399	159	3, 756	10, 151	644	443	9, 064
東京 Tokyo	山 梨	Yamanashi	366	38	23	305	57, 061	56, 914	9	138	1, 132	73	38	1,021
	局引受分	Amount handled by Regional Taxation	24, 430	918	2, 135	21, 377	57, 998	6, 600	1, 103	50, 296	48, 497	1, 932	3, 893	42, 672
	計	Bureaus Total	99, 843	56, 427	3, 396	40, 019	10, 800, 686	10, 725, 529	1, 676	73, 481	82, 274	4, 194	5, 401	72, 679
	富山	Toyama	85	3	5	76	87, 009	86, 862	4	143	215	26	16	173
Δ 3π	石川福井	Ishikawa Fukui	93 73	11 11	2 2	79 60	88, 097 57, 514	87, 935 57, 317	1 3	162 194	226 167	26 19	12 20	189 128
金 沢 Kanazawa		Amount handled by												
	局引受分	Regional Taxation Bureaus	445	22	35	389	301	49	4	248	930	34	172	725
	計	Total	696	48	44	605	232, 921	232, 163	11	747	1, 539	105	219	1, 214
	岐 阜 爵	Gifu Shizuoka	74 785	12 518	11 24	51 243	147, 034 295, 290	146, 643 294, 371	29 45	362 874	246 857	35 92	15 76	196 688
<i>7</i> → □	愛知	Aichi	392	99	24	269	1, 082, 394	1, 080, 320	60	2, 014	1, 193	145	91	957
名古屋 Nagoya	三 重	Mie	80	31	4	45	125, 912	125, 615	12	285	224	30	13	180
	局引受分	Amount handled by Regional Taxation Bureaus	1, 799	116	158	1, 526	4, 469	696	193	3, 580	3, 368	115	472	2, 780
	計	Total	3, 130	776	221	2, 134	1, 655, 100	1, 647, 644	340	7, 116	5, 887	417	668	4, 802
	滋賀	Shiga	55	9	2	44	81, 332	81, 144	2	186	152	23	13	116
	京都大阪	Kyoto Osaka	217 908	61 283	11 56	144 570	273, 463 1, 567, 385	271, 846 1, 551, 281	10 82	1, 607 16, 021	416 1, 569	38 157	76 184	302 1, 228
	兵 庫	Hyogo	274	101	17	155	418, 899	417, 601	23	1, 276	1, 509	99	121	624
大 阪 Osaka	奈 良	Nara	51	17	7	27	67, 656	67, 403	7	246	131	17	19	95
	和歌山	Wakayama Amount handled by	30	6	0	24	52, 800	52, 715	4	81	75	11	2	62
	局引受分	Regional Taxation Bureaus	3, 254	146	195	2, 913	3, 167	259	159	2, 749	8, 778	190	544	8, 044
	計	Total	4, 790	624	289	3, 878	2, 464, 702	2, 442, 249	288	22, 165	11, 966	536	959	10, 471
	鳥取	Tottori	11	3	1	8		27, 315	5	87	53	5	3	I
	島根岡山	Shimane Okayama	6 189	1 159	0 5	5 25	34, 833 126, 215	34, 766 125, 865	1 2	66 348	28 166	21	10 24	17 120
広島	広島	Hiroshima	121	27	12	82	270, 058	269, 481	11	566	347	35	20	293
Hiroshima	μП	Yamaguchi	40	3	11	26	110, 738	110, 548	10	180	192	18	33	141
	局引受分	Amount handled by Regional Taxation Bureaus	831	89	13	729	1, 381	76	11	1, 293	1,665	51	243	1, 372
	計	Total	1, 199	282	42	875	570, 631	568, 052	39	2, 540	2, 452	132	333	1, 987
	徳島	Tokushima	1	1	0	-	51, 537	51, 504	0	32	6	1	2	4
	香川愛媛	Kagawa Ehime	3 8	1 2	1 0	2 5		78, 160 95, 216	3	438 169	32 39	6 8	3 9	23 23
高 松	高知	Kochi	2	0	0	1	40, 510	40, 475	0	35	21	3	2	23 16
Takamatsu	局引受分	Amount handled by Regional Taxation	67	3	1	63	82	4	0	77	458	13	33	412
		Bureaus			_									
	<u>計</u> 福 岡	Total Fukuoka	80 236	61	21 21	72 153	266, 115 415, 651	265, 359 414, 579	5 33	750 1, 039	556 366	30 55	49 56	477 255
	佐 賀	Saga	27	8		17	44, 520	44, 427	4	88	54	9	12	33
福岡	長 崎	Nagasaki Amount handled by	45	7	12	26	71, 829	71, 693	9	126	105	13	17	75
Fukuoka	局引受分	Amount handled by Regional Taxation Bureaus	994	17	82	895	1, 806	507	29	1, 270	1, 758	90	529	1, 139
	計	Total	1, 302	92	118	1, 092	533, 806	531, 206	76	2, 524	2, 284	167	614	1, 503
	熊本	Kumamoto	47	4	5	38	112, 633	112, 159	19	455	207	29	26	151
	大分宮崎	Oita Miyazaki	36 23	6	2 2			64, 036 66, 362	3 2	413 503	154 115	16 11	16 13	123 92
熊 本	鹿児島	Kagoshima	40	3	7	30	84, 873	84, 488	19	366	190	18	18	154
Kumamoto	局引受分	Amount handled by Regional Taxation	455	11	27	417	687	16	14	658	1,803	26	360	1, 417
	計	Bureaus Total	602	26	43				57				433	
	沖縄	Total Okinawa	46	3	43	532 41	329, 513 72, 962	327, 062 72, 735	7	2, 393 221	2, 469 464	100 44	433 59	1, 936 361
沖 縄	局引受分	Amount handled by Regional Taxation	69	3	4		748	102	3	642	815	54	104	656
Okinawa		Office			_									
全	計 国計Gran	Total nd Total	115 117, 836	58, 989	4, 843	104 54, 005		72, 837 18, 896, 895	10 2, 838	863 127, 476	1, 279 127, 567	98 6, 857	164 11, 025	1, 017 109, 684
(注) 1		id 10tai .) 「国税徴収状		10,909 県別に示した		I 04, 000	10,027,209	10,000,000	۷, 000	121,410	127, 007	0,007	11,020	100,004

⁽注) 1 この表は、(1) 「国税徴収状況」を都道府県別に示したものである。 2 局引受分とは、国税通則法第43条第3項の規定に基づき税務署長から国税局長に徴収の引継ぎが行われたものである。

(単位:百万円)

		434 EI		- 人 穏	地方法			税	法 丿		皇 段	動特別所 組	告所得税及復	由4
		税 目 Tax type	to (1. 1. Mades	ration tax	Local corpo	W. d., M. d., Mader	des 2 L. L. Schedorf	tion tax	Corpora	Mr. de St. etc. State	r Reconsutruction	al Income Tax for	ome Tax and Speci	Self-assessed Inc
都道府県	国税局・都		収納未済額	不納欠損額 Amount of loss	収納済額	徴収決定済額 Amount	収納未済額	不納欠損額 Amount of loss	収納済額	徴収決定済額 Amount		不納欠損額 Amount of loss	収納済額	教収決定済額 Amount
	onal Taxation Bureau	Regio	Amount of unsettled collection	through non- payment	Amount collected	determined for collection	Amount of unsettled collection	through non- payment	Amount collected	determined for collection	Amount of unsettled collection	through non- payment	Amount collected	determined for collection
Τ	Hokkaido	北海道	200	0	23, 261	23, 461	3, 175	11	257, 499	260, 685	3, 929	61	93, 091	97, 082
札 巾 Sappor	Amount handled by Regional Taxation Bureaus	局引受分	65	5	25	95	2, 568	253	482	3, 303	2, 118	68	220	2, 406
	Total	計	265	5	23, 287	23, 556	5, 743	264	257, 981	263, 988	-	129	93, 311	99, 488
	Aomori Iwate	青森岩手	16 26	0	3, 135 3, 447	3, 151 3, 473	284 391	7 0	34, 767 37, 530	35, 058 37, 922		6 13	19, 344 17, 688	20, 415 18, 866
	Miyagi	宮 城	82	0	10, 667	10, 749	1, 480	6	114, 928	116, 415		22	44, 051	46, 951
仙市	Akita Yamagata	秋 田山 形	12 9	0	2, 467 2, 858	2, 479 2, 867	198 138	4	26, 332 30, 408	26, 534 30, 552	588 731	6 2	11, 632 15, 393	12, 226 16, 125
Senda	Fukushima	福島	123	0	5, 934	6, 058	2, 140	14	70, 147	72, 301	1, 978	44	36, 991	39, 012
	Amount handled by Regional Taxation	局引受分	63	1	4	68	2, 582	392	170	3, 144	2, 225	74	197	2, 496
	Total	計	333	1	28, 511	28, 844	7, 214	429	314, 283	321, 926	10, 630	166	145, 296	156, 092
	Ibaraki	茨 城	97	0	7, 837	7, 934	1, 621	7	89, 740	91, 368	2, 441	37	53, 896	56, 373
	Tochigi Gunma	栃 木群 馬	72 81	0	6, 003 11, 058	6, 075 11, 139	1, 286 1, 537	4	69, 688 118, 521	70, 978 120, 062		15 18	35, 056 37, 125	37, 070 38, 743
関列	Saitama	埼 玉	215	0	23, 613	23, 828	3, 480	16	263, 971	267, 467	8, 985	50	184, 231	193, 266
信 走 Kanto	Niigata Nagano	新 潟 長 野	30 41	0	9, 766 9, 648	9, 796 9, 689	514 759	9	102, 004 98, 804	102, 527 99, 566	1, 527 1, 844	6	29, 984 36, 410	31, 517 38, 262
Shinets	Amount handled by Regional Taxation	局引受分	225	0	67	292	8, 548	301	1,750	10,600	5, 303	287	471	6, 061
	Bureaus			ď					•					
+-	Total Chiba	<u>計</u> 千 葉	761 202	0	67, 992 19, 765	68, 754 19, 968	17, 745 3, 191	345 48	744, 478 207, 543	762, 568 210, 781	23, 700 8, 169	420 35	377, 173 152, 086	401, 293 160, 290
	Tokyo	東京	2, 928	1	809, 651	812, 580	31, 951	205	6, 732, 506	6, 764, 662	56, 970	90	961, 116	1, 018, 177
東」	Kanagawa Yamanashi	神奈川 山 梨	396 21	1 0	48, 483 4, 032	48, 879 4, 053	5, 540 353	57 3	494, 813 42, 523	500, 410 42, 879	15, 883 905	83 9	302, 622 15, 628	318, 589 16, 542
Tokyo	Amount handled by Regional Taxation	局引受分	6, 604	36	2, 162	8, 802	155, 758	5, 301	46, 370	207, 429		312	3, 219	22, 085
	Bureaus Total	計	10, 150	38	884, 094	894, 281	196, 792	5, 614	7, 523, 755	7, 726, 161		530	1, 434, 671	1, 535, 683
+	Toyama	富山	10, 130	0	6, 177	6, 355	2, 562	0,014	63, 699	66, 262	841	1	16, 428	17, 270
	Ishikawa	石 川 垣 井	26	-	5, 469	5, 495	747	0	62, 157	62, 904		5	25, 762	26, 637
金 i Kanaza	Fukui Amount handled by	福井	24	_	4, 409	4, 433	443		48, 550	48, 992		6	23, 166	23, 845
	Regional Taxation Bureaus	局引受分	67	0	73	140	1, 768	832	1, 493	4, 093	841	3	460	1, 304
	Total Gifu	<u>計</u> 岐 阜	294 45	0	16, 128 9, 992	16, 422 10, 037	5, 520 669	832 2	175, 899 105, 504	182, 251 106, 175		15 9	65, 816 40, 360	69, 057 41, 872
	Shizuoka	静岡	159	0	18, 245	18, 404	2, 698	12	183, 122	185, 832		28	82, 159	85, 772
名古月	Aichi Mie	愛 知三 重	368 35	1	82, 853	83, 222 6, 099	5, 678 460	26 3	674, 699	680, 403	8, 763 1, 204	76 17	231, 301	240, 140
Nagoya	Amount handled by				6,064				63, 240	63, 704			32, 819	34, 041
	Regional Taxation Bureaus	局引受分	5, 476	7	53	5, 536	124, 256	343	1, 319	125, 918	4, 109	71	652	4, 832
	Total Shiga	<u>計</u> 滋 賀	6, 083	8	117, 207 4, 675	123, 298 4, 713	133, 762 517	386	1, 027, 884 50, 587	1, 162, 032 51, 104	19, 165 929	201	387, 291 25, 633	406, 656 26, 569
	Kyoto	京 都	447	0	36, 033	36, 480	9, 352	1	340, 888	350, 241	2, 430	16	67, 086	69, 531
	Osaka Hyogo	大 阪 兵 庫	2, 914 249	1	143, 450 25, 704	146, 365 25, 953	32, 398 3, 648	32 9	1, 326, 361 265, 454	1, 358, 791 269, 111	9, 923 5, 272	40 31	233, 040 140, 158	243, 003 145, 461
大 B Osaka	Nara	奈 良	32	0	3, 152	3, 184	445	1	31, 695	32, 141	1, 052	12	28, 645	29, 709
Osako	Wakayama Amount handled by	和歌山	14	0	3, 274	3, 288	222	1	35, 638	35, 860	443	6	16, 959	17, 407
	Regional Taxation Bureaus	局引受分	284	14	27	326	12, 360	606	1, 047	14, 013	7, 467	124	782	8, 373
	Total	計	3, 978	16	216, 314	220, 308	58, 942	649	2, 051, 671	2, 111, 262		235	512, 302	540, 053
	Tottori Shimane	島 島根	11 10	0	1, 337 1, 979	1, 348 1, 989	106 141	2 -	15, 983 21, 030	16, 091 21, 170		2	7, 338 8, 807	7, 858 9, 276
	Okayama	岡山	54	-	7, 835	7, 889	715	0	85, 900	86, 615	1, 577	11	30, 320	31, 907
広 J Hiroshii	Hiroshima Yamaguchi	広 島 山 口	72 20	1	17, 127 8, 101	17, 199 8, 121	947 236	18	185, 639 76, 755	186, 604 76, 991		18 18	57, 028 18, 858	59, 530 20, 067
	Amount handled by Regional Taxation	局引受分	169	0	123	292	4, 768	29	2, 411	7, 209	2, 024	17	177	2, 217
	Bureaus Total		334	1	36, 503	36, 838	6, 913	49	387, 718	394, 680	8, 258	71	122, 528	130, 856
+	Tokushima	<u>計</u> 徳島	12	0	3, 052	3, 064	184	2	30, 569	30, 754	273	0	10, 694	10, 967
	Kagawa	香 川	36	0	4, 565	4, 602	805	0	48, 903	49, 709		4	14, 997	15, 544
高村	Ehime Kochi	爱 媛高 知	62 33	0 -	9, 197 2, 120	9, 260 2, 153	1, 403 716	1 -	90, 186 22, 090	91, 591 22, 806	655 375	9	20, 248 11, 422	20, 911 11, 801
Takama	Amount handled by Regional Taxation	局引受分	43	1	1	44	980	15	44	1, 040		102	23	821
	Bureaus Total	計	186	1	18, 936	19, 123	4, 089	18	191, 792	195, 899		120	57, 383	60, 044
+	Fukuoka	福岡	179	0	26, 660	26, 838	2, 557	11	278, 650	281, 217		49	106, 214	110, 721
·	Saga	佐 賀	9	0	2, 562	2, 571	104	6	29, 220	29, 330	604	4	12, 496	13, 104
福 Fukuok	Nagasaki Amount handled by	長崎	16	0	2, 919	2, 935	213	3	34, 352	34, 567		11	18, 676	19, 594
	Regional Taxation Bureaus	局引受分	220	1	124	345	5, 406	97	1, 811	7, 314	2, 250	51	299	2,601
+-	Total Kumamoto	<u>計</u> 熊 本	424 47	0	32, 264 4, 346	32, 689 4, 393	8, 279 932	116 9	344, 033 52, 005	352, 428 52, 947		115	137, 686 26, 142	146, 020 27, 565
	Oita	大 分	37	0	3, 061	3, 098	704	1	36, 312	37, 016	932	8	14, 702	15, 643
熊	Miyazaki	宮崎	37	0	2,897	2, 935	702 606	3	32, 801	33, 506	838	7	16, 497	17, 342
Kumam	Kagoshima Amount handled by	鹿児島	45	-	4, 522	4, 567	606		51, 784	52, 394	1, 210	11	20, 131	21, 352
	Regional Taxation Bureaus	局引受分	32	9	4	45	1, 324	203	97	1, 624		15	32	1, 175
+-	Total Okinawa	<u>計</u> 沖 縄	197 62	10	14, 830 5, 560	15, 037 5, 622	4, 267 747	218 5	173, 000 63, 313	177, 486 64, 065	-	50	77, 505 38, 862	83, 077 41, 159
沖糸	Amount handled by												-	
Okinaw	Regional Taxation Office	局引受分	89	1	12	102	2, 180	67	527	2,774	537	4	97	637
- 1	Total	計	151	11	5, 572	5, 724	2, 927	72	63, 840	66, 839	2, 824	13	38, 959	41, 796

^{| 3, 070, 114 | 5, 448, 919 | 2, 000 | 216, 129 | 15, 171, 519 | 15, 250, 534 | 6, 992 | 452, 195 | 1, 464, 679 | 1, 401, 030 | 62 | 23, 153 | ± 🗵} fi Grand I Note: 1 This table shows: (1) Statistics of national tax collection: by prefectures.

2 "Amount handled by Regional Taxation Bureaus (Office) "results from handovers of collection to Regional Commissioner by District Director based upon General Law of National Taxes, Sec. 43, Para.3.

17 国税徴収

(3) 都道府県別の徴収状況(その2)

Sta	tistics of collect	ion by prefecture	es (Part2)					NI	4			Straffe and the Co		
	_	税目		相 系 Inherita				消 梦 Consum			Con	消費税及均 sumption tax and		ı tax
		Tax type	徴収決定済額	収納済額	不納欠損額	収納未済額	徴収決定済額	収納済額	不納欠損額	収納未済額	徴収決定済額	収納済額	不納欠損額	収納未済額
国税局・者			Amount determined for collection	Amount collected	Amount of loss through non-	Amount of unsettled collection	Amount determined for	Amount collected	Amount of loss through non-	Amount of unsettled collection	Amount determined for collection	Amount collected	Amount of loss through non-	Amount of unsettled collection
Regional Taxat	tion Bureau / Pref	Hokkaido			payment		collection		payment	unsettied collection			payment	
札幌	北海道	Amount handled by	46, 491	43, 663	1	2, 827	2	_	0	1	704, 474	686, 304	279	17, 891
Sapporo	局引受分	Regional Taxation Bureaus	399	3	1	395	11	1	0	10	7, 326	1, 111	573	5, 641
	計 * *	Total	46, 890	43, 666	2	3, 222	13	1	1	11	711, 800	687, 415	852	23, 533
	青森岩手	Aomori Iwate	7, 089 9, 762	6, 823 9, 324	3	265 435	-	_	_	-	156, 944 131, 870	151, 894 127, 327	132 81	4, 919 4, 461
	宮城	Miyagi	25, 719	25, 029	1	689	0	-	0	-	344, 624	333, 072	135	11, 416
仙台	秋 田 山 形	Akita Yamagata	4, 963	4, 568 6, 737	2	394	-	-	-	-	95, 308	92, 274	52 67	2, 981
Sendai	山 形 福 島	Fukushima	7, 187 17, 031	15, 849	2	449 1, 180	_	_	_	_	122, 433 245, 237	118, 909 233, 457	104	3, 458 11, 676
	局引受分	Amount handled by Regional Taxation	1, 139	100	48	991	13	_	6	6	5, 309	532	359	
		Bureaus							7	7				
	<u>計</u> 茨 城	Total Ibaraki	72, 890 26, 754	68, 429 25, 527	58 2	4, 404 1, 225	13	_	0	6	1, 101, 724 320, 341	1, 057 , 464 308, 965	930 186	43, 329 11, 190
	栃木	Tochigi	20, 990	20, 091	3	896	5	0	1	4	230, 328	223, 140	103	7,085
関東	群馬	Gunma Saitama	24, 453	23, 868	11	574	8	2	4	3 8	293, 135	285, 004	116 225	8, 015
信 越	埼 玉 新 潟	Niigata	157, 535 25, 373	149, 932 25, 063	-	7, 603 310	10 3	-	0	3	776, 160 300, 660	752, 072 294, 894	93	23, 864 5, 673
Kanto Shinetsu		Nagano	21, 962	20, 905	0	1, 057	2	-	1	2	271, 566	264, 748	75	
	局引受分	Amount handled by Regional Taxation	5, 097	600	40	4, 457	160	6	30	124	18, 915	4, 958	769	13, 188
	計	Total	282, 165	265, 986	56	16, 123	196	9	38	150	2, 211, 106	2, 133, 782	1, 566	75, 758
	千 葉	Chiba	98, 963	91, 775	20	7, 168	216	11	13	192	593, 346	568, 799	475	24, 072
	東京	Tokyo	763, 452	698, 491	11	64, 950	494	17	31	446	11, 074, 418	10, 933, 666	1, 820	138, 932
東京	神奈川 山 梨	Kanagawa Yamanashi	238, 414 7, 131	225, 376 6, 159	12	13, 025 972	232 16	9	20 1	203 15	1, 496, 240 92, 726	1, 457, 117 89, 382	820 90	38, 303 3, 255
Tokyo	局引受分	Amount handled by Regional Taxation		9, 850	1 641			77	205		372, 823			
		Bureaus	56, 837		1,641	45, 346	2, 174			1, 893	13, 629, 553	130, 425 13, 179, 389	5, 467	236, 931
	<u>計</u> 富山	Total Toyama	1, 164, 797 10, 957	1, 031 , 651 10, 711	1, 685	131, 461 245	3, 132 0	114	270	2, 749	13, 629, 553 205, 834	13, 179, 389	8, 671 58	441, 493 6, 121
	石 川	Ishikawa	14, 312	13, 505	0	806	3	0	-	3	181, 569	176, 892	36	4,641
金 沢 Kanazawa	福井	Fukui Amount handled by	9, 003	8, 799	0	204	1	-	-	1	126, 478	123, 066	22	3, 389
Kanazawa	局引受分	Regional Taxation Bureaus	269	73	-	197	6	-	5	1	1, 930	524	82	1, 323
	計	Total	34, 541	33, 088	0	1, 453	10	0	5	5	515, 811	500, 139	199	
	岐 阜 爵	Gifu Shizuoka	23, 917 58, 290	23, 152 56, 583	_	765 1, 707	0 7	0	0	0 7	295, 111 501, 402	289, 720 490, 372	133 218	5, 258 10, 812
		Aichi	207, 089	196, 815	_	10, 274	10	1	2	7	1, 548, 554	1, 526, 911	267	21, 376
名古屋 Nagoya	三 重	Mie	18, 274	17, 569	-	706	1	0	-	1	220, 208	215, 593	67	4, 548
	局引受分	Amount handled by Regional Taxation Bureaus	5, 406	684	-	4, 723	129	2	11	115	67, 163	12, 497	687	53, 979
	計	Total	312, 977	294, 802	_	18, 174	147	4	13	130	2, 632, 439	2, 535, 093	1, 372	95, 973
	滋賀	Shiga	12, 295	11, 754	-	541	1	-	1	1	147, 705	143, 990	53	3, 662
	京都大阪	Kyoto Osaka	58, 907 187, 337	56, 669 177, 754	3	2, 235 9, 581	39	0 2	0	4 35	414, 689 2, 460, 129	402, 491 2, 382, 172	99 622	12, 099 77, 334
⊥. re:	兵 庫	Hyogo	109, 892	105, 726	1	4, 165	14	1	6	6	689, 069	666, 829	248	21, 992
大 阪 Osaka	奈 良	Nara	24, 290	23, 156	0	1, 134	-	- 0	-	- 0	99, 236	95, 920	64	3, 252
	和歌山	Wakayama Amount handled by	12, 245	11, 871	0	374	0		_		95, 945	94, 050	33	1,862
	局引受分	Regional Taxation Bureaus	12, 899	1, 247	58	11, 594	305	5	32	268	24, 134	3, 775	1, 188	
	計	Total	417, 866	388, 178	64	29, 624	363	8	41	314	3, 930, 908	3, 789, 228	2, 309	
	島 島根	Tottori Shimane	3, 995 5, 453	3, 898 5, 379	-	97 75	_	_	_	_	53, 101 75, 103	51, 734 73, 906	25 7	1, 343 1, 190
	岡山	Okayama	22, 002	20, 675	7	1, 320	2	-	-	2	254, 196	249, 489	28	4,679
広島 Hiroshima	広 島 山 口	Hiroshima Yamaguchi	39, 532 12, 966	36, 934 12, 711	- 1	2, 599 254	1	-	0	0	474, 154 166, 479	466, 508 163, 473	83 53	7, 563 2, 952
mrosnima		Amount handled by		12, 711	1			_	_					İ
		Regional Taxation Bureaus	365	66	102	196	12	_	_	12	15, 893	7, 746	178	
	<u>計</u> 徳 島	Total Tokushima	84, 313 9, 700	79, 662 9, 047	111	4, 540 653	15	-	0	15	1, 038, 927 78, 107	1, 012, 856 76, 480	376 8	25, 696 1, 619
	香川	Kagawa	11, 897	11, 713	_	183	_	_	_	_	145, 973	142, 080	21	3, 872
高 松	愛 媛	Ehime	13, 898	13, 312	-	586	-	-	-	-	183, 278	178, 264	31	4, 983
Takamatsu	高 知	Kochi Amount handled by	7, 371	6, 781	-	590	-	-	-	_	72, 640	70, 508	12	
	局引受分	Regional Taxation Bureaus	188	12	-	176	1	0	-	1	1, 350	77	83	1, 190
	計	Total	43, 053	40, 865	_	2, 188	1	0	_	1	481, 348	467, 410	155	
	福 岡 佐 賀	Fukuoka Saga	51, 694 4, 774	50, 141 4, 720	3	1, 551 54	1	0	_	1	793, 846 85, 394	777, 516 83, 046	283 77	16, 047 2, 270
福岡	長崎	Nagasaki	7, 725	7, 557	_	168	0	_	_	0	120, 472	116, 701	104	
Fukuoka	局引受分	Amount handled by Regional Taxation	780	94	52	634	18	_	0	18	24, 056	7, 526	376	
		Bureaus Total	64, 973	62, 512	55	2, 406	19	0	0		1, 023, 768	984, 789	841	38, 138
	<u>計</u> 熊 本	Kumamoto	13, 781	12, 556	4	1, 221	19	-	-	19	1,023,768	178, 042	80	6, 771
	大 分	Oita	6, 861	6, 536	1	323	0	-	-	0	129, 176	124, 878	29	4, 269
熊本	宮崎田田良	Miyazaki Kagoshima	9, 350	8, 034	- 1	1, 316	0	_	_	0	107, 673	104, 620	32	
Kumamoto	鹿児島	Amount handled by	11, 603	8, 936	1	2,666	0	_		_	158, 889	153, 488	92	
	局引受分	Regional Taxation Bureaus	201	38	=	163	7	0	1	6	3, 402	298	162	2, 942
	計	Total	41, 796	36, 100	6	5, 690	8	0	1	7	584, 033	561, 325	395	
沖縄	沖縄	Okinawa Amount handled by	18, 152	15, 929	2	2, 221	1	0	_	0	143, 853	139, 557	51	4, 246
Okinawa	局引受分	Regional Taxation Office	219	43	29	146	6	1	_	5	9, 094	2, 763	45	
	計画計の	Total	18, 371	15, 972	31	2, 367	6	1	-	5	152, 947	142, 320	96	- '
	国 計 Gran	nd Total 「国税徴収状》	2, 584, 630	2,360,911	2,068	221, 651	3, 925	137	375	3, 413	28, 014, 363	27, 051, 210	17, 763	945, 389

 ⁽注) 1
 この表は、(1) 「国税策収状況」を都適所限別に示したものである。
 2
 局引受分とは、国税通則法第43条第3項の規定に基づき税務署長から国税局長に徴収の引継ぎが行われたものである。

(単位:百万円)

Regional Taxe Regional Ta	handled by Taxation 札 幌 Sapporo
数据数据	ion Bureau /Prefecture tido handled by (Taxation Sapporo
Amount determined for collection Amount collected Amount determined for collection Dayment Amount determined for collection Dayment	ion Bureau /Prefecture tido handled by (Taxation Sapporo
Regional Taxe Regional Ta	ion Bureau /Prefecture tido handled by (Taxation Sapporo
Section Sec	handled by Taxation 札 幌 Sapporo
30, 987 30, 983 - 4 20, 113 20, 113 - 12, 278 111, 810 - 10, 469 計 Total Tota	Sapporo
627	4
653 652 - 1 14,565 14,565 -	
2,967 2,967 - 0 - - - 13,978 12,895 - 1,083 秋 田 Akita 1,169 1,162 - 7 - - - x x - x u W H Warms 31,079 31,072 - 7 0 0 - - x x - x a B Fuku 6 -<	
31,079 31,072 - 7 0 0 - x x - x 福 島 Fuku Annum Fuku Fuk	
6	Sondai
64, 193	handled by
108, 539 108, 332 - 206 11, 348 11, 348 -	Taxation
42,947	ri i
10,000 10,000 20 00,000 00,000 11 11 可上 Balla	na 関東
4, 239 4, 229 - 9 7, 778 - 7, 147 7, 147 - 新潟 Niiga	
5, 695 5, 683 - 12 5, 514 x 長野 Naga	Shinetsu handled by
Bureau	Taxation
215, 906 215, 631 - 275 77, 903 77, 903 - 73, 573 68, 074 - 5, 500 計 Total 100, 264 100, 263 - 1 15, 153 15, 153 - 0 x x - x 千 葉 Chibe	
22,055 22,040 - 15 51,546 51,546 - 0 x x - x 東 京 Tokyo	
70,607	nashi 東京
0 - - 0 - - - - - - - - - 5月受分 Region	handled by Taxation
199, 585 199, 547 - 38 91, 215 - 0 790, 921 728, 661 - 62, 260 計 Total	
542 504 - 38 0 0 x x - x 富山 Toyai	
620 535 - 86 9,786 9,786 - x x - 石川 Ishik: 284 281 - 4 福井 Fuku	金沢
x x x 局引受分 Herion	handled by Kanazawa
1, 447 1, 320 - 127 9, 786 9, 786 x x x - x 音十 Total	
2,784 2,782 - 2 0 0 x x t e 阜 Gifu	
36,975 36,970 - 5 8,503 8,503 - x x - x 静 岡 Shizu	
11,798 11,796 - 2 0 0 - - 231,956 214,518 - 17,438 三重 Mie	名古屋 Nagoya
	Taxation
126, 204 126, 186 - 18 45, 499 45, 499 - - 383, 323 353, 307 - 30, 017 計 Total	
9, 425 9, 421 - 4 x x x - x 滋 賀 Shiga 47, 171 47, 170 - 0 20, 319 20, 319 x x x - x 京 都 Kyotc	
78,660	
57, 370	大 阪
567 566 - 0 0 0 x x 1 1 x 1 1 x 1 1 x 1 1 x 1 1 x 1 1 x 1 1 x 1	Osaka yama
	Taxation
193, 539	
207 206 - 1 3,708 - - - - - - - - -	
40,632	
2,203 2,198 - 6 0 0 - 164,256 147,048 - 17,208 山口 Yama	guchi Hiroshima
0 - - 0 - - - - - - - - - - - - -	handled by Taxation
46,610	
287 287 - 0 徳 島 Toku 123 123 15,817 15,817 x x x - x 香 川 Kaga	
10,654 10,644 - 10 - - x x - x 愛 媛 Ehim	,
737 729 - 8 高知 Kochi	高 松 Takamatsu
-	Taxation
11,800	ka
1,189	n.a
607 601 - 6 - - x x - x 長崎 Naga	aki 福 岡 handled by Fukuoka
	Taxation
78,954	moto
31,892 31,880 - 12 0 0 - x x x - x 大分 Oita	
30, 324 30, 314 - 9 x x x - x 宮崎 Miya 23, 345 23, 212 - 132 10, 949 10, 949	
Amoun	handled by Kumamoto
Bureau	Taxation
97,152 96,998	wa
68 68	handled by 沖縄
Office	Okinawa
7, 298 7, 209 - 89 6, 452 6, 452 - - 31, 403 28, 954 - 2, 449 計 Total	Grand Total

^{| 1,} U/3, 575 | 1, U/2, 848 | - | 827 | 441, 843 | 447, 843 | - | U Z, 416, 908 | Z, 228, 878 | - | 188, 090 | 主 国 部
| Note: 1 This table shows "(1) Statistics of national tax collection" by prefectures.
| 2 "Amount handled by Regional Taxation Bureaus (Office) "results from handovers of collection to Regional Commissioner by District Director based upon General Law of National Taxes, Sec. 43, Para. 3.

(3) 都道府県別の徴収状況(その3)

(単位:百万円)

	Statistics of col	llection by prefec	tures (Part 3)										(In million yen
	_	税目		その Oth				合 Total	計		税目		
		Tax type	徴収決定済額	収納済額	不納欠損額	収納未済額	徴収決定済額	収納済額	不納欠損額	収納未済額	Tax type		
国税局・			Amount determined for	Amount collected	Amount of loss through non-	Amount of unsettled	Amount determined for	Amount collected	Amount of loss through non-	Amount of	_	国税局・都	『道府県
Regional Taxa	ation Bureau / Pre		collection		payment	collection	collection		payment	unsettled collection	_	nal Taxation Bureau	
村 神田	北海道	Hokkaido Amount handled by	17, 455	17, 405	0	50	1, 682, 136	1, 640, 326	521	41, 289	北海道	Hokkaido Amount handled by	札幌
札 幌 Sapporo	局引受分	Regional Taxation Bureaus	53	2	3	48	16, 602	2, 062	1, 258	13, 283	局引受分	Regional Taxation Bureaus	个L 単光 Sapporo
	計	Total	17, 507	17, 406	4	98	1, 698, 738	1, 642, 387	1, 779	54, 572	計	Total	
	青森岩手	Aomori Iwate	1, 077	1, 073	0 x	4 x	316, 243 279, 695	306, 257 272, 689	203 135	9, 782 6, 870	青森岩手	Aomori Iwate	
	宮城	Miyagi	31, 442	31, 436	0	6	885, 079	860, 373	232	24, 474	宮城	Miyagi	
仙台	秋 田	Akita	1,039	1,038	-	1	204, 658	198, 982	85	5, 591	秋田	Akita	仙台
Sendai	山形温島	Yamagata Fukushima	X	X	X	X	244, 925 528, 239	239, 118 509, 805	129 246	5, 678 18, 189	山形温島	Yamagata Fukushima	Sendai
		Amount handled by	X	X	X	Х						Amount handled by	
	局引受分	Regional Taxation Bureaus	33	2	0	31	15, 313	1, 184	1, 268	12, 860	局引受分	Regional Taxation Bureaus	
	計	Total	37, 233	37, 184	1	48	2, 474, 152	2, 388, 409	2, 298	83, 445	+4 ++	Total	
	茨 城 栃 木	Ibaraki Tochigi	X X	X X	0	X X	875, 734 572, 299	851, 750 559, 661	422 187	23, 562 12, 450	茨 城 栃 木	Ibaraki Tochigi	
	群馬	Gunma	X	X	0	X	682, 123	669, 023	256	12, 845	群馬	Gunma	
関東信越	埼玉	Saitama	6, 508	6, 495	0	13	1, 936, 751	1, 886, 340	480	49, 931	埼玉	Saitama	関東信越
Kanto	新潟長野	Niigata Nagano	4, 941	4, 938 x	0	3 x	632, 042 611, 404	623, 246 600, 014	149 182	8, 646 11, 208	新潟長野	Niigata Nagano	Kanto
Shinetsu		Amount handled by	Α		Ü							Amount handled by	Shinetsu
	局引受分	Regional Taxation Bureaus	128	7	3	118	54, 233	8, 406	2, 726	43, 101	局引受分	Regional Taxation Bureaus	
	計	Total	21, 191	21, 043	4	145	5, 364, 586	5, 198, 440		161, 743	計工業	Total	
	千 葉 東 京	Chiba Tokyo	X X	x x	2 4	X X	1, 935, 848 30, 635, 024	1, 858, 755 30, 292, 058	1,060 4,047	76, 034 338, 919	千 葉 東 京	Chiba Tokyo	
+ -	神奈川	Kanagawa	7, 522	7, 491	1	29	4, 041, 534	3, 909, 145		130, 473	神奈川	Kanagawa	* -
東京 Tokyo	山 梨	Yamanashi	Х	x	0	x	229, 141	221, 980		6, 989	山梨	Yamanashi	東京 Tokyo
	局引受分	Amount handled by Regional Taxation	20, 675	262	60	20, 353	821, 752	201, 815	20, 152	599, 785	局引受分	Amount handled by Regional Taxation	
	計	Total	645, 168	624, 506	67	20, 594	37, 663, 299	36, 483, 752	27, 346	1, 152, 200	計	Total	
	富山	Toyama	Х	х	-	X	414, 866	403, 667	83	11, 116	富山	Toyama	
	石 川	Ishikawa	X	X	0	1	390, 560	382, 894	57	7, 609	石 川	Ishikawa	
金 沢 Kanazawa	福井	Fukui Amount handled by	700	699	0	1	271, 491	266, 317	53	5, 121	福井	Fukui Amount handled by	金 沢 Kanazawa
Ranazawa	局引受分	Regional Taxation Bureaus	х	X	0	23	9, 445	2, 731	1, 132	5, 582	局引受分	Regional Taxation Bureaus	Ranazawa
	計	Total	х	Х	0	Х	1, 086, 362	1, 055, 608	1, 325	29, 428	計	Total	
	岐阜	Gifu	Х	X	-	X	628, 903	619, 852	200	8, 851	岐阜	Gifu	
	静岡愛知	Shizuoka Aichi	54, 814	54, 117	0	x 697	1, 196, 089 4, 158, 417	1, 174, 902 4, 096, 178	403 548	20, 784 61, 692	静岡愛知	Shizuoka Aichi	
名古屋	三重	Mie	1, 626	1,624	0	1	713, 921	688, 898	117	24, 906	三重	Mie	名古屋
Nagoya	局引受分	Amount handled by Regional Taxation	150	68	10	72	221, 570	17, 702	1, 952	201, 917	局引受分	Amount handled by Regional Taxation	Nagoya
		Bureaus Total	62, 210	61, 422	11	778	6, 918, 902	6, 597, 531	3, 220	318, 150		Bureaus Total	
	滋賀	Shiga	02, 210 X	01, 422 X	0	770 X	334, 484	328, 369	77	6, 037	滋賀	Shiga	
	京 都	Kyoto	х	X	0	X	1, 274, 908	1, 246, 048	217	28, 643	京 都	Kyoto	
	大阪兵庫	Osaka	72, 446	69, 170 3, 916	0	3, 275	6, 447, 152	6, 271, 759	1,022	174, 371	大阪	Osaka	
大 阪	兵 庫 奈 良	Hyogo Nara	3, 920 888	3, 916 885	-	4	1, 737, 092 257, 634	1, 699, 242 251, 234	457 109	37, 393 6, 290	兵 庫 奈 良	Hyogo Nara	大 阪
Osaka	和歌山	Wakayama	Х	X	-	X	279, 199	271, 077	47	8, 075	和歌山	Wakayama	Osaka
	局引受分	Amount handled by Regional Taxation	223	44	16	162	75, 472	7, 523	2, 936	65, 013	局引受分	Amount handled by Regional Taxation	
	計	Bureaus Total	82, 774	79, 289	16	3, 469	10, 405, 941	10, 075, 252	4, 866	325, 823	計	Bureaus Total	
	鳥取	Tottori	206	205	0	3, 409	113, 986	111, 732	38	2, 216	鳥取	Tottori	
	島根	Shimane	538	538	-	0	148, 620	146, 627	24	1, 968	島根	Shimane	
L .	岡山	Okayama Himshima	Х	Х	-	X	752, 100	733, 601	77	18, 422	岡山	Okayama	H
広島 Hiroshima	広 島 山 口	Hiroshima Yamaguchi	913	910	0	x 3	1, 090, 387 562, 966	1, 075, 607 540, 625		14, 618 22, 215	広 島 山 口	Hiroshima Yamaguchi	広島 Hiroshima
		Amount handled by Regional Taxation	43	1	3	39	29, 908	10, 741	597	18, 570		Amount handled by Regional Taxation	
	局引受分	Bureaus		_			· ·				局引受分	Bureaus	
	徳島	Total Tokushima	27, 163 624	27, 113 621	4	47 3	2, 697 , 966 185, 047	2, 618, 933 182, 255	1, 025	78, 009 2, 780	徳島	Total Tokushima	
	香川	Kagawa	024 X	021 X	_	3 X	332, 846	326, 911	32	2, 780 5, 903	香川	Kagawa	
声 拟	愛 媛	Ehime	х	X	-	X	529, 340	513, 229	51	16, 061	愛 媛	Ehime	声 松
高 松 Takamatsu	高 知	Kochi	468	466	-	2	158, 508	154, 595	19	3, 894	高 知	Kochi	高 松 Takamatsu
	局引受分	Amount handled by Regional Taxation Bureaus	7	1	-	7	4, 056	177	236	3, 644	局引受分	Amount handled by Regional Taxation Bureaus	
	計	Total	12, 690	12, 676	-	14	1, 209, 797	1, 177, 166	350	32, 281	計	Total	
	福岡	Fukuoka	Х	Х	Х	X	1, 835, 014	1, 808, 302	456	26, 256	福岡	Fukuoka	
400 000	佐 賀 長 崎	Saga Nagasaki	X	X	X	X	181, 580 259, 197	178, 295		3, 179 5, 227		Saga	4= m
福 岡 Fukuoka		Amount handled by	X	Х	Х	Х	ĺ ,	253, 814				Nagasaki Amount handled by	福 岡 Fukuoka
	局引受分	Regional Taxation Bureaus	1, 001	226	1	775	40, 672	10, 693	1, 218	28, 761	局引受分	Regional Taxation Bureaus	
	計	Total	х	х	х	х	2, 316, 463	2, 251, 104		63, 422	計	Total	
	熊本	Kumamoto Oita	1, 295	1, 295		0	409, 352	398, 170 338, 630	154	11, 028	熊本	Kumamoto Oita	
	大分宮崎	Oita Miyazaki	X X	X X	X X	X X	350, 158 270, 232	338, 630 262, 785	60 58	11, 469 7, 389	大分宮崎	Oita Miyazaki	
熊本	鹿児島	Kagoshima	1, 276	1, 141	-	135	369, 478	358, 673		10, 653	鹿児島	Kagoshima	熊 本 Kumamoto
	·	Amount handled by Regional Taxation	30	0	1	29	9, 429	521	793	8, 115	局引受分	Amount handled by Regional Taxation	Kumamoto
Kumamoto	局引受分			0	ı	23	J, 123	021	1	, 110		Bureaus	
Kumamoto	局引受分	Bureaus					1 400 640	1 250 770	1 010	40 654	=1	Tetal	
Kumamoto	計	Total Okinawa	4, 536	4 530	x 0	x	1, 408, 649 395, 945	1, 358, 779 383, 148		48, 654 12, 661	計 油 縄	Total Okinawa	
Kumamoto 沖 縄	計 沖 縄	Total Okinawa Amount handled by	4, 536	4, 530	0	5	395, 945	383, 148	136	12, 661	沖 縄	Okinawa Amount handled by	沖縄
	計	Total Okinawa	4, 536 1, 293	47		5 1, 240	-		136 264		沖 縄 局引受分	Okinawa	沖 縄 Okinawa
沖縄	計 沖 縄 局引受分 計	Total Okinawa Amount handled by Regional Taxation	4, 536		0	5	395, 945	383, 148	136 264 399	12, 661	沖 縄 局引受分 計	Okinawa Amount handled by Regional Taxation	Okinawa

17-2 物納及び年賦延納

Payment in Kind and Postponement of Annual Payment

(1) 物納状況

Statistics of payment in kind

					ay inci		区		分			続 税 tance tax	
								ype	,,	件 Numbe	数 er of cases		金 額 Amount
											件 Case		百万円
Statis		1	令	和	元 年	度	許 可	未済	Unsettled permissions for FY2019		33		1,534
stics o	申請		令	和	2	年	度申	ョ請	Applications for FY2020		65		8, 376
of app	及		更		正		減	等	Reduction by correction, etc.		_		356
licati	び 許			4n	(取		下	げ	Withdrawal		14		486
on an	可等		Procedure	処	力 却			下	Dismissal		6		602
ıd per	\mathcal{O}		dure	理	許			可	Permission	外 -	53	外 -	6, 584
missi	状況			生			計		Subtotal	Excluding	73	Excluding	7, 672
Statistics of application and permission, etc.	<i>V</i> u	1	許		可		未	済	Unsettled permissions		25		1, 882
ic.		1	令	和	元 年	度	収納	未済	Unsettled collections for FY2019		2		52
00			許		可	取	消	等	Cancelled permissions, etc.		_		-
tatist	許一		収					納	Collection		55	外 16	6, 636
ics at	可後		収		納		未	済	Unsettled collection		_	Excluding	-
Statistics after permission	の 状	1	令	和	元 年	度	引 継	未済	Unsettled handover for FY2019		_		-
ermis	況		許		可	取	消	等	Cancelled permissions, etc.		_		-
sion			引					継	Handover		55		6, 652
			引		継		未	済	Unsettled handover		_		-
		1	令	和	元 年	度	承 認	未済	Unsettled approvals for FY2019		_		-
Statis of pa	物納		令	和	2	年	度申	ョ 請	Applications for FY2020		_		-
Statistics of withdrawal of payment in kind	\mathcal{O}		取			下		げ	Withdrawal		_		-
withd in kin	撤回	1	却					下	Dismissal		_		-
rawal d	状況		承					認	Approvals		=		-
	174	(承		認		未	済	Unsettled approvals		-		_

調査対象等:令和2年4月1日から令和3年3月31日までの間に相続税の物納(平成7年3月17日法律第55号改正前の租税特別 措置法第70条の10の特例物納を含む。) について申請、許可、収納等のあったものである。 用語の説明: 1 収納とは、国に完全に所有権が移転されたことをいう。

- 2 引継とは、収納済の物納財産を財務局へ引き渡したことをいう。
- 「許可」欄の外書の件数は、許可した年度内に更正減又は許可取消し等により全部を控除した件数である。 (注) 1
 - 「許可」欄の外書の金額は、許可した年度内に更正減又は許可取消し等により全部又は一部を控除した金額である。
 - 「収納」欄の外書の金額は、過誤納額である。

Subject of survey: Subjects are applications, permissions, and collections, etc. for payment in kind of inheritance tax (including special payment in kind provided by Special Taxation Measures Law, Sec. 70-10 before amendment of Law 55 on March 17, 1995) between April 1, 2020 and March 31, 2021.

Terminology: 1 "Amount collected" means the value of property subjected to payment in kind, the ownership of which was completely transferred to the government

2 "Amount of handover" means the value of collected property subjected to payment in kind, which was handed over to the Local Financial

- Note: 1. The figures preceded by "Excluding" in the column "Permission" mean the number of cases which were all deducted by reduction through correction or cancel of permission, etc. during the permitted fiscal year.
 - 2. The figures preceded by "Excluding" in the column "Permission" mean the value of properties which were all or partially deducted by reduction through correction or cancel of permission, etc. during the permitted fiscal year.
 - 3. The figure preceded by "Excluding" in the column "Collection" means the amount of overpayment.

(2)物納財産の内訳

Breakdown of properties paid in kind

						III KIIIQ	物納	許可
			区	分 Type	ř		Permission of pa	金額
							Number of cases	Amount
							件	
							Case	Million yen
Types of			土		地	Land	44	748
es of pro	物納		建		物	Building	3	10
perties	財 産 の	{	有	価 証	券	Securities	71	5, 826
properties paid in kind	種 類		そ	Ø	他	Others	-	-
cind		\		計		Total	118	6, 584

(注) 令和2年度における相続税の物納の実績を示したものである。

Note: Table shows statistics of payment in kind for FY2020.

年賦延納状況 (3)

Statistics of postponement of annual payment

		区 分	相	続 税 tance tax	贈 上 Gift		所 得 Incom		合 T	計 otal
		Туре	件 数 Number of cases	金 額 Amount	件 数 Number of cases	金 額 Amount	件 数 Number of cases	金 額 Amount	件数 Number of cases	金 額 Amount
			件 Case	百万円 million yen	件 Case	百万円 million yen	件 Case	百万円 million yen	件 Case	百万円 million yen
		外 Exc.	–	- Innion yen	–	-	–	–	-	-
		令和元年度許可未済 Unsettled permissions for FY2019	421	17, 813	30	149	-	-	451	17, 963
		外 Exc.	_	-	-	-	-	-	-	-
	申請	令和2年度申請 Applications for FY2020	849	31, 112	140	218	-	-	989	31, 329
Status	及び許	外 Exc.	_	-	-	_	-	-	-	-
Status of collection	可等	更正演等 Reduction by correction, etc.	2	310	-	1	-	-	2	311
tion	の状況	取 下 げ Withdrawals	237	8, 871	20	142	-	-	257	9, 014
		却 下 Dismissals	17	122	1	7	-	-	18	129
		許 可 Permissions	718	23, 685	116	165	-	-	834	23, 850
		許可未済 Unsettled permissions	296	15, 937	33	52	-	-	329	15, 989
Statistic 徴	Determinat	ζ { FY2019	8, 973	19, 751	649	249	-	-	9, 622	20, 000
w 収 w 状	Decembration (中央) (文字 (本和元年度以前許可分 Fry permissions made before FY2019 中央) (本和2年度許可分 For permissions made during FY2020 収納未済		397	3, 689	108	36	_	_	505	3, 725
ion 17L	・ 沈(wing 収納 未済 Unsettled collection		912	930	287	59	-	-	1, 199	990
Curre	nt amou settled d	額(徴収決定未済) int of postponed tax payment etermination for collection)	6, 430	86, 946	319	261	-		6,749	87, 207

調査対象等:令和2年4月1日から令和3年3月31日までの間に相続税及び贈与税の年賦延納並びに所得税法第132条の規定に よる所得税の延納について、申請、許可、許可未済等のあったものである。 (注)「令和元年度許可未済」及び「令和2年度申請」欄の外書は、他署管内からの転入者分、「更正減等」欄の外書は、他署

管内への転出者分である。

Subject of survey: This table shows the statistics of the postponement of tax payment of inheritance tax and gift tax and that of income tax according to the provision of Income Tax Law, Sec. 132. such as applications, permissions, and Unsettled permissions, etc. which were made between April 1, 2020 and March 31, 2021.

Note: The figures preceded by "Excluding" in the column "Unsettled permissions for FY2019" and "Applications for FY2020" are those for transferees from other regions, and the figures preceded by "Excluding" in the column "Reduction by correction, etc" are those for transferees from other regions.

18 税滞納

National Tax Delinquency

97, 287

591, 596

3, 286, 246

1, 130, 213

(1)発生及び整理の状況

Statistics of accrual and procedure for tax delinquency 発 生 状 況 1 区 分 Status of accrual Type 納 峕 滞 納 規発 生. 滞 計 合 Beginning delinquent tax Newly accrued delinquency Grand Total 額 件 額 数 税 税 度 Fiscal Year Number of cases Amount of tax Number of cases Amount of tax Number of cases 件 外 件 百万円 百万円 外 件 Million yen Exc Million ven Case Exc Case Case 118, 109 86, 211 1,064,631 平成27年度 FY2015 4,657,525 3, 313, 162 1, 344, 363 687, 132 84, 210 101,076 3, 058, 427 2016 977, 413 1, 358, 703 622,098 4, 417, 130 28 78, 821 97, 785 29 2017 2,829,645 897,072 1, 323, 799 615, 478 4, 153, 444 77, 709 94, 818 2,621,985 853,060 1, 309, 145 30 2018 614, 251 3, 931, 130 75,007 86, 627 令和元 2019 2, 425, 105 811, 788 1,008,920 552, 752 3, 434, 025

資料:徵収課調

調査対象等:各年の4月1日から翌年3月31日までの間における滞納の繰越、新規発生及び処理等の国税の滞納状況を示したも のであろ

69, 406

2, 156, 033

- 件数は納期ごとに1件として計算し、加算税のうち、本税と納期を同一にするものは、本税と合わせて1件として掲 (注) 1 げた
 - 上記の計数は、国税の滞納状況を示したものであるため、地方消費税は含まない。ただし、地方税法附則第九条の四 の規定により、当分の間、国が消費税の賦課徴収と併せて地方消費税の賦課徴収を行うものとされていることから、各 年度欄の外書として地方消費税の滞納状況を示している。

755, 411

税目別の発生及び整理の状況

2020

Statistics of accrual and procedure by tax type 発 生 状 況 1 Status of accrual 区 期 新 規発 納 計 分 首 滞 納 滞 合 Beginning delinquent tax 数 税 Newly accrued delinquency 数 税 額 Туре Grand Total 件 数 Number of cases Amount of tax Number of cases Amount of tax Number of cases 件 百万円 件 百万円 件 Million yen Case Case Million yen Case 平成30年度 FY2018 520,032 429, 352 130, 476 90,680 32, 447 源泉所得税 2019 383, 843 80, 253 30,998 464,096 Withholding 令和元 117, 583 income tax 2020 347, 388 108, 993 54,637 19,531 402,025 平成30年度 FY2018 1,026,431 254, 304 542,039 125,622 1,568,470 申告所得税 1, 327, 095 Self-assessment 令和元 2019 948,068 245, 545 379,027 93, 917 income tax 117,083 2020 837, 493 223, 805 565, 119 1, 402, 612 平成30年度 FY2018 92,940 91, 273 77, 229 69, 742 170, 169 税 洪 \setminus 71, 751 令和元 2019 89,679 91,843 76, 486 161, 430 Corporation tax 87,060 2020 94, 552 60, 164 80,503 147, 224 平成30年度 FY2018 $12,60\overline{3}$ 15,71630,835 28, 319 70,843 相 続 税 令和元 2019 11,539 62,850 13, 344 27, 546 24,883 Inheritance tax 11, 360 2020 57, 160 13,838 23,615 25, 198 外Exc. 外Exc. 77, 709 94,818 平成30年度 FY2018 1,028,892 302, 781 521,098 352,076 1,549,990 費 税 75,00786, 627 Consumption 令和元 2019 957, 140 290, 411 406, 380 320, 230 1, 363, 520 tax 69, 406 97, 287 2020 834, 563 266, 849 382, 407 345,605 1, 216, 970 平成30年度 FY2018 31, 767 3, 383 62, 383 3, 529 94, 150 そ \mathcal{O} 他 令和元 2019 34,836 3,556 58, 165 3,575 93,001 Others 5, 259 92, 217 2020 38, 169 4,052 54,048 外Exc. 外Exc. 77. 709 94.818 2,621,985 853,060 1, 309, 145 平成30年度 FY2018 614, 251 3, 931, 130 75, 007 86.627 合 計 令和元 1,008,920 Grand total 2019 2, 425, 105 811, 788 552, 752 3, 434, 025 69, 406 97, 287 2020 2, 156, 033 755, 411 1, 130, 213 591, 596 3, 286, 246

資料:徵収課調

- 「(1)発生及び整理の状況」を税目別に示したものである。 (注) 1 の表は
 - 「源泉所得税」には、源泉所得税及復興特別所得税を含む。
 - 「申告所得税」には、 申告所得税及復興特別所得税を含む。
 - 「相続税」には、贈与税を含む。
 - 上記の計数は、国税の滞納状況を示したものであるため、地方消費税は含まない。ただし、地方税法附則第九条の四の規定により、当分の間、国が消費税の賦課徴収と併せて地方消費税の賦課徴収を行うものとされていることから、 「消費税」及び「合計」欄の外書として地方消費税の滞納状況を示している。

	整	理の)	況	区分	
		Status of	procedure		Type	
	整理》	育 滞 納	整理中	の滞納	-540	
		ey processed		in processing		
税額	件 数	税額	件数	税額		年 度 Fiscal Year
Amount of tax	Number of cases	Amount of tax	Number of cases	Amount of tax		十 及 Fiscal Year
外 百万円	件	外 百万円	件	外 百万円		
Exc. Million yen	Case	Exc. Million yen	Case	Exc. Million yen		
204, 320		120, 110		84, 210		
1, 751, 763	1, 599, 098	774, 350	3, 058, 427	977, 413	平成27年度	FY2015
185, 286		106, 465		78, 821		
1, 599, 511	1, 587, 485	702, 439	2, 829, 645	897, 072	28	2016
176, 606		98, 897		77, 709		
1, 512, 550	1, 531, 459	659, 490	2, 621, 985	853, 060	29	2017
172, 527		97, 520		75, 007		
1, 467, 311	1, 506, 025	655, 523	2, 425, 105	811, 788	30	2018
161, 634		92, 228		69, 406		
1, 364, 540	1, 277, 992	609, 129	2, 156, 033	755, 411	令和元	2019
166, 693		80, 291	· ·	86, 402		
1, 347, 007	1, 078, 227	518, 387	2, 208, 019	828, 620	2	2020

Source: Collection Division

Subject of survey, etc.: This table shows the statistics of national tax delinquency such as carry-over of delinquency, newly accrued delinquency, procedures, etc. which were made in each fiscal year (April 1 to March 31).

Note: 1 The numbers of cases are counted independently by the period of tax payment. With respect to the case of additional tax, when its period of tax payment is the same as that for the original tax, the couple of the additional tax and the original tax is counted as one case.

2 Since the figures above indicate the situation for national tax delinquency, local consumption tax is not included. However, for the time being, because the national government is responsible for assessing and collecting national and local consumption taxes simultaneously based on the schedule 9-4 of the Local Tax Act, the situation for local consumption tax delinquency is indicated separately in the fiscal in the fiscal year column.

		整	·—	が状	況		
		整理浴		procedure 整理中	の滞納	 	^
		ш. ·ш. і/			1114 7114	区 ///	分
税	額	Delinquenc 件 数	y processed 税 額	件 数	in processing 税 額	Туре	
	nt of tax	Number of cases	Amount of tax	Number of cases	Amount of tax		
	百万円	件	百万円	件	百万円		
	Million yen	Case	Million yen	Case	Million yen		
	162, 923	136, 189	45, 340	383, 843	117, 583	平成30年度 FY2018	源泉所得税
	148, 581	116, 708	39, 588	347, 388	108, 993	令和元 2019	Withholding
	128, 524	80, 021	23, 167	322, 004			
	379, 926	620, 402	134, 381	948, 068	245, 545	平成30年度 FY2018	申告所得税
	339, 462	489, 602	115, 657	837, 493	223, 805	令和元 2019	Self-assessment
	340, 888	494, 900	112, 072	907, 712	228, 816	2 2020	income tax
	161, 015	80, 490	69, 172	89, 679	91, 843	平成30年度 FY2018)/4- I 124
	168, 329	74, 370	73, 777	87, 060	94, 552	令和元 2019	法人税
	175, 055	57, 195	66, 960	90, 029	108, 095	2 2020	Corporation tax
	101, 678	16, 780	38, 828	11, 539	62, 850	平成30年度 FY2018	Lp (-t- 4)(
	90, 396	13, 523	33, 236	11, 360	57, 160	令和元 2019	相続税 Inheritance tax
	80, 775	12,868	24, 656	12, 330	56, 119	2 2020	
外Exc.		·	外Exc.		外Exc.		
172, 527			97, 520		75, 007		
	654, 857	592, 850	364, 446	957, 140		平成30年度 FY2018	消費税
161, 634	010 041	500 0 55	92, 228	004 500	69, 406	A # . =	Consumption
166, 693	610, 641	528, 957	343, 792 80, 291	834, 563	266, 849 86, 402	令和元 2019	tax
100, 093	612, 454	385, 432	287, 913	831, 538	,	2 2020	
	6, 912	59, 314	3, 356	,		平成30年度 FY2018	
	7, 131	54, 832	3, 079			令和元 2019	
	9, 311	47, 811	3, 619		5, 692		Others
外Exc.	-,	,	外 Exc.		外Exc.		
172, 527			97, 520		75, 007		
	467, 311	1, 506, 025	655, 523	2, 425, 105		平成30年度 FY2018	
161, 634			92, 228		69, 406	A == =	合 計
	364, 540	1, 277, 992	609, 129	2, 156, 033	755, 411	令和元 2019	Grand total
166, 693	0.47.00-	4 070 000	80, 291	0.000.010	86, 402		
1,	347, 007	1, 078, 227	518, 387	2, 208, 019	828, 620	2 2020	

Source: Collection Division

- Note: 1 This table shows "(1) Statistics of accrual and procedure for tax delinquency" by tax type.
 - 2 "Withholding Income Tax" includes Withholding Income Tax and Special Income Tax for Reconstruction.
 - $3 \ \ "Self-assessed Income\ Tax" includes\ Self-assessed\ Income\ Tax\ and\ Special\ Income\ Tax\ for\ Reconsutructionr.$
 - $4\,\,$ $\,$ Figures for "Inheritance tax" includes the gift tax.
 - 5 Since the figures above indicate the situation for national tax delinquency, local consumption tax is not included. However, for the time being, because the national government is responsible for assessing and collecting national and local consumption taxes simultaneously based on the schedule 9-4 of the Local Tax Act, the situation for local consumption tax delinquency is indicated separately in the Consumption tax and Grand total columns.

- 333 -

(3) 国税局別の発生及び整理の状況

Statistics of accrual and procedure by Regional Taxation Bureaus

<u> </u>	valistics	of accidat and proc	edure by Regional Taxat			The second	
		区 分		発		V .	7
					Statistics		
		Туре	期首	滞納	新規発	生 滞 納	合 計
F174 F			Beginning de	linquent tax	Newly accrue	d delinquency	Grand Total
国税局			件 数	税 額	件 数	税 額	件 数
Regional	l Taxatio	n Bureau	Number of cases	Amount of tax	Number of cases	Amount of tax	Number of cases
			件	百万円	件	百万円	件
			Case	Million yen	Case	Million yen	Case
札	幌	Sapporo	62, 824	18, 282	49, 122	18, 880	111, 946
仙	台	Sendai	100, 910	28, 415	47, 666	23, 570	148, 576
関東	[信越	Kanto Shinetsu	194, 273	57, 615	147, 226	58, 281	341, 499
東	京	Tokyo	1, 161, 654	445, 727	387, 562	287, 785	1, 549, 216
金	沢	Kanazawa	39, 574	10, 392	18, 274	7, 692	57, 848
名	古 屋	Nagoya	154, 919	47, 921	112, 082	44, 921	267, 001
大	阪	Osaka	213, 479	84, 861	182, 834	77, 037	396, 313
広	島	Hiroshima	60, 779	16, 637	48, 380	18, 818	109, 159
高	松	Takamatsu	20, 800	5, 911	17, 907	7, 953	38, 707
福	畄	Fukuoka	70, 884	19, 133	65, 876	27, 024	136, 760
熊	本	Kumamoto	57, 272	14, 331	36, 806	13, 649	94, 078
沖	縄	Okinawa	18, 665	6, 186	16, 478	5, 986	35, 143
合	計	Grand total	2, 156, 033	755, 411	1, 130, 213	591, 596	3, 286, 246

資料: 徴収課調

調査期間:令和2年4月1日から令和3年3月31日

(注) 1 この表は、「(1)発生及び整理の状況」を国税局別に示したものである。

2 地方消費税は含まない。

	整	理 0	つ 状 i	况
		Statistics o	f procedure	
	整理源	筝 滞 納	整理中	の滞納
	Delinquenc	y processed	delinquency	in processing
税額	件 数	税額	件 数	税額
Amount of tax	Number of cases	Amount of tax	Number of cases	Amount of tax
百万円	件	百万円	件	百万円
Million yen	Case	Million yen	Case	Million yen
37, 162	44, 156	16, 604	67, 790	20, 558
51, 985	50, 387	21, 525	98, 189	30, 460
115, 896	121, 337	46, 614	220, 162	69, 282
733, 512	414, 400	259, 853	1, 134, 816	473, 659
18, 084	20, 281	8, 404	37, 567	9, 680
92, 842	112, 251	42, 116	154, 750	50, 726
161, 898	150, 956	62, 825	245, 357	99, 073
35, 455	41, 248	15, 008	67, 911	20, 447
13, 864	17, 890	6, 860	20, 817	7, 004
46, 157	56, 171	21, 700	80, 589	24, 457
27, 980	33, 461	11, 503	60, 617	16, 477
12, 172	15, 689	5, 375	19, 454	6, 797
1, 347, 007	1, 078, 227	518, 387	2, 208, 019	828, 620

Source: Collection Division

Period covered by survey: From April 1, 2020 to March 31, 2021

Note: 1 This table shows "(1) Statistics of accrual and procedure for tax delinquency" by Regional Taxation Bureaus.

 $^{2\,}$ Figures for local consumption are not included.

19 還 付 金 Refunds

還付金の支払決定の状況

(単位:百万円)

Statistics of payment of refund determined

(In millions yen)

				Z	<u> </u>	Type	分	支払決定済額 Amount of payment of refund determined
	平	成	27	年	度		FY2015	9, 982, 985
			28				2016	9, 756, 286
			29				2017	10, 150, 164
			30				2018	10, 634, 542
	令	和	元				2019	11, 607, 610
			2				2020	12, 489, 307
源泉原	所得	·税及	:復則	具特別	別所	得税	Withholding Income Tax and Special Income Tax for Reconstruction Self-assessed Income Tax and	2, 623, 358
申告	所得	・税及	(復)	興特!	別所	得税	Special Income Tax for Reconsutruction	197, 017
法			人			税	Corporation tax	2, 021, 708
消費	税	及	地	方:	消	費 税	Consumption tax and local consumption tax	7, 465, 413
そ			Ø			他	Others	181, 811
還	付		金	1	合	計	Total of refunds	12, 489, 307

資料:管理運営課調

調査期間:令和2年4月1日から令和3年3月31日

(注) 還付加算金を含む。

Source: Revenue Management and processing Division Period covered by survey: From April 1, 2020 to March 31, 2021

Note: Figures for interest on refund are included.

第V編 その他 Part V Others

20 そ の 他 Others

7 舳 20 \mathcal{O}

統計表を見る方のために

利用上の注意

この統計表は、令和2会計年度内における国税通則法及び行政不服審査法(行政機関の保有する情報の公開に関する 法律に関するものを除く。) による不服申立ての事績を①再調査の請求(改正前:異議申立て)と②審査請求とに分け て掲げたものである。

なお、平成28年4月1日から国税不服申立制度が改正されており、主な改正点は、次のとおりである(改正後の制度 は、平成28年4月1日以後に行われる処分に係る不服申立てから適用される。)。

① 不服申立前置の見直し

税務署長等が行った処分に不服がある場合には、納税者の選択により、税務署長等に対する「再調査の請求(改 正前:異議申立て)」を行わずに、直接、国税不服審判所長に対する「審査請求」を行うことができるようになっ

「異議申立て」から「再調査の請求」への名称変更

税務署長等に対する「異議申立て」が「再調査の請求」へ名称変更された。 「再調査の請求」は改正前の「異議申立て」と基本的な仕組みは変わっていない。

2 訴訟事件

この統計表は、令和2会計年度内における賦課又は徴収関係(徴収及び滞納処分)に関連して国、国税局長又は税務署 長を当事者又は参加人とする訴訟の事績について①国側被告事件(賦課若しくは徴収関係)と②国側原告事件(徴収関 係) に区分して掲げたものである。

なお、原告、被告の区分はすべて当該事件の第1審における原告、被告の区分によるものである。

3 直接国税犯則事件(查察事件)

この統計表は、令和2会計年度内における国税犯則取締法に基づく直接国税に係る犯則事件に対する処分の状況につ いて掲げたものである。

4 間接国税犯則事件

この統計表は、令和2会計年度内の国税犯則取締法に基づく間接国税に係る犯則事件に関する事績を、①検挙及び処 理の状況②通告処分及び履行の状況③酒税の違反行為別検挙の状況④酒税以外の間接税の違反行為別検挙件数に区分し て掲げたものである。

5 資料収集

この統計表は、令和2事務年度における法定資料・法定外資料の収集状況、「不動産等の譲受けの対価の支払調書」 の提出内容の監査事績を掲げたものである。

6 税務相談

この統計表は、令和2会計年度における相談等の受理状況、タックスアンサーの利用状況を掲げたものである。

税理士

この統計表は、令和2会計年度末における税理士試験の受験・合格者数、税理士の登録者数、国税局別の登録者数、 通知弁護士・通知弁護士法人の状況を掲げたものである。

電子帳簿保存法に基づく電磁的記録による保存等の承認状況

この統計表は、令和2事務年度末における電子帳簿保存法に基づく電磁的記録による保存等の承認状況を掲げたもの である。

なお、平成27、28年度税制改正により、次のとおり、電子帳簿保存法におけるスキャナ保存の要件の一部が緩和され

- ① 平成27年9月30日以後の申請分から、スキャナ保存の対象となる国税関係書類の範囲の拡充、電子署名が不要に なる等のスキャナ保存の要件緩和、適時入力方式に係る要件の緩和等が行われた。
-) 平成28年9月30日以後の申請分から、スキャナについて「『原稿台と一体型』に限る」要件の廃止、領収書等の受領者等が読み取る場合の要件の整備、小規模企業者の特例の創設された。

20 Others

For the people who use the statistical tables

Notes on use

1 Administrative review

The statistical tables show the statistics of administrative protests filed under General Law of National Taxes and Administrative Appellate Law (except for Law Concerning Access to Information Held by Administrative Organs) during FY2020. The cases are classified into ① request for re-examination (Prior to the revision; request for reinvestigation), and ② request for reconsideration. The system of administrative review on national taxes was amended as of April 1,2016. The main revision points are as follows (The revised system is applied to requests for review of decision made on or after April 1,2016.).

- ① The revison of the principle of petition after a request for review

 When a taxpayer is dissatisfied with the decision made by the District Director of the Tax Office, etc., the taxpayer can file "a request for reconsideration" directly to Director-General of the Nation Tax Tribunal without first filing "a request for re-examination (Prior to the revision; request for reinvestigation)" by the taxpayer's choice.
- ② The change of the name from "Request for reinvestigation" to "Request for re-examination"
 "Request for reinvestigation" to the District Director of the Tax Office, etc. has been renamed to "Request for re-examination".

 The basic mechanism of the "Request for re-examination" is unchanged from that of the "Request for reinvestigation" before the revision.

2 Litigation case

The statistical table shows the statistics of litigation cases related to taxation or collection-related maters (collection and procedure for collection of tax delinquency) during FY2020 which involved the government, Regional Commissioner, or Director of Taxation Office as a party concerned or an intervener. The cases are classified into ① the cases where the government is the defendant (taxation or collection-related maters), and ② the cases where the government is the plaintiff (collection-related maters).

The classification of plaintiff and defendant is based on the classification in the court of first instance.

3 Direct national tax crime (Criminal investigation)

The statistical tables show the statistics of dispositions based on National Tax Violations Control Law related to tax crimes for direct national tax during FY2020.

4 Indirect national tax crime

This statistical table shows the statistics of activities based on National Tax Violations Control Law related to tax crimes for indirect national tax during FY2020. The activities are analyzed from the following view points. ① Statistics of arrest and procedure, ② Statistics of notification procedure and fulfillment, ③ Statistics of arrest by type of violations of liquor tax, ④ Status of arrest by type of violations of indirect taxes other than liquor tax.

5 Information Returns

The statistical tables show the statistics of collection of information returns and documents other than information returns, and the statistics of audit on description of submitted "record of payment of compensation for real estate, etc." acquired from July 1,2020 to June 30, 2021.

6 Tax consultation

The statistical tables show the statistics of reception of tax consultation, and the statistics of use of Taxanswer during FY2020.

7 Certified Public Tax Accountants

This statistics table indicates the numbers of all and successful applicants to the Certified Public Tax Accountant Examination, the number of registrations of Certified Public Tax Accountants, its breakdown for each regional taxation bureau, and the status of enrolled lawyers and enrolled lawyer offices, at the end of the fiscal year 2020.

8 Statistics of approvals regarding electronic book and record keeping based on Law (or Act) on Book and Record Keeping through Electronic Methods

This statistical table shows the statistics of approvals regarding electronic book and record keeping based on Law(or Act)on Book and Record Keeping through Electronic Methods as of June 30, 2021.

As a part of the FY2015 and FY2016 tax reform, several requirements for scanner storage under the Act on Book and Record Keeping through Electronic Method were relaxed as follows.

- ① Regarding an application submitted on or after September 2015, the expansion of the range of the national tax related documents which are the scope of scanner storage, the relaxation of the requirement for scanner storage including the abolition of the requirement for electronic signature, and the relaxation of the requirement for the timely input method, etc.
- ② Regarding an application submitted on or after September 2016, the relaxation of the requirement for reading devices, the development of the requirement in case reading process is performed by a receipt receiver etc., and the development of the special treatment for small entities.

不服審査 20 - 1

Administrative Review

(1) 再調査の請求

Reques	st for re-examina	ation											
		N		年度要処理件 s processed for th	数 e current fiscal ye	ar	本年度処理済件数 Number of requests processed for the current fiscal year						
区	分	前年度未決 繰越件数 Number of	本年	度に請求した s requested for the co	件数	計 Total	みなす 審査請求 件数	みなす 取下件数	取下件数	却下件数	棄却件数	全部取消件数	
Т	ype	unsettled requests carried over from the previous fiscal year	処分に 係るもの Those related to procedure	不作為に 係るもの Those related to nonfeasance	小 計 Subtotal	1	Number of deemed requests for reconsideration	Number of deemed withdrawals	Number of withdrawals	Number of dismissals	Number of rejections	Number of whole annulments	
		内 Including	内 Including	内 Including	内 Including	内 Including	内 Including	内 Including	内 Including	内 Including	内 Including	内 Including	
平成27年度	FY2015	650	3, 186	5	3, 191	3, 841	84	52	268	375	2, 150	58	
28	2016	641	1, 674	-	1, 674	2, 315	20	32	223	208	1, 199	23	
29	2017	510	1, 814	_	1, 814	2, 324	4	12	192	200	1, 105	40	
30	2018	598	2, 043	-	2, 043	2, 641	9	-	179	149	1, 549	27	
令和元年度	2019	491	1, 359	_	1, 359	1, 850	4	_	183	125	1, 014	46	
2	2020	337	1, 000	-	1, 000	1, 337	1	9	115	95	679	4	
申 告 所得税	Self-assessment income tax	61	223	_	223	284	_	-	6	24	137	_	
源 泉 所得税	Withholding income tax	2	12	-	12	14		-	1	3	8	-	
法人税	Corporation tax	43	121	-	121	164		5	22	-	63	3	
相続税	Inheritance tax	14	42	-	42	56	1	-	4	-	40	-	
贈与税	Gift tax	-	3	_	3	3	-	-	-	-	3	-	
消費税	Consumption tax	60	150	_	150	210	-	-	30	15	111	-	
酒 税	Liquor tax	=	-	-	-	-	-	-	-	-	-	-	
復興特別 所 得 税	Special Income Tax for Reconstruction	56	178	_	178	234	-	-	7	23	133	-	
復興特別法 人 税	Special Corporate Income Tax for Reconstruction	8	14	-	14	22	-	1	2	-	7	-	
地 方消費税	Local consumption tax	60	150	-	150	210	-	-	30	15	111	-	
地 方 法人税	Local corporation tax	18	75	_	75	93	_	3	7	_	45	1	
その他	Others	_	_	_	_	_	-	_	_	-	-	-	
小計	Subtotal	322	968	_	968	1, 290	1	9	109	80	658	4	
徴収関係	Related to collection	15	32	_	32	47	_	_	6	15	21	-	
合 計	Total	337	1, 000	_	1, 000	1, 337	1	9	115	95	679		

⁽注) 1 内書は国税庁・国税不服審判所分の件数である。 2 平成27年度以前については、「異議申立て」に係るものである。 3 平成28年度以降について、税務署長等の処分が平成28年3月31日以前に行われている場合は、「異議申立て」に係るものである。

(単位:件)

			(半位・什)		
	arm v. la. tal. vict	(N	umber of cases)		△たった 4日 4日) ○ △たったっ日 0日 1日 ナー 5日 15日 17日 17日 17日
本年度処 Number of requ for the curre	ests processed		本年度未決繰越件数	調査対象等:	令和2年4月1日から令和3年3月31日までの間に国税通則法及び行政不服審査法(行政機関の保有する情報の公開に関する法律に関するものを除く。)に基づき「再調査の請求」及び「審査請求」のなされたもの
一部 取消件数	変更その他	計 Total	Carried forward unsettled requests for the	用語の説明:1	を掲げた。 不作為 とは、行政庁が法令に基づく申請に対し、相当の期間内になん らかの処分その他公権力の行使に当たる行為をすべきにもかかわらず、
Number of partial annulments	Amendment and others	2	current fiscal year ①-②	2	これをしないことをいう。 みなす審査請求 とは、国税局長又は税務署長等が再調査の請求を審査 請求として取り扱うことを適当と認め、かつ、再調査の請求人がそれに 同意したとき、あるいは更正決定等について審査請求がされている場合
内 Including	内 Including	内 Including	内 Including		に、その更正決定等に係る課税標準等についてされた他の更正決定等に 対し再調査の請求がされたときに審査請求がされたものとみなされたも のをいう。
212	1	3, 200	641	3	みなす取下げとは、再調査決定を経ないで審査請求がされた場合に取り下げられたものとみなされた再調査の請求及び審査請求がされた日以
100	-	1, 805	510	4	前に再調査の請求に係る処分の全部を取り消す旨の再調査決定書の謄本 を発している場合に取り下げられたものとみなされた審査請求をいう。 取下げとは、不服申立人が再調査の請求又は審査請求を撤回したもの
173	-	1, 726	598	5	をいう。 却下 とは、不服申立ての要件を欠いているため審査の対象にならない
237	-	2, 150	491	6	と判定されたものをいう。 棄却 とは、原処分を適法又は妥当と認め不服申立てが認められなかっ たものをいう。
141	-	1, 513	337	7	取消し又は変更とは、原処分の全部又は一部に違法又は不当を認め、 原処分の全部又は一部を取り消し、又は変更するものをいう。
96	-	999	338		
24	-	191	93		
_	-	12	2	Subject of survey, etc.:	Requests for re-examination, and Requests for reconsideration filed on the basis of General Law of National Taxes and Administrative Appellate Law (except for Law Concerning Access to Information Held by Administrative Organs) between April 1,2020 and March 31, 2021.
12	-	105	59	Terminology: 1	"Nonfeasance" means that an administrative agency do not execute power of public body such as procedures and others within certain period of time with respect to the application based on the law although they should do that. "Deemed requests for reconsideration" means requests for re-examination which were
6	=	51	5		deemed requests for reconsideration. A request for re-examination is deemed to be a request for reconsideration in the cases such as when Regional Commissioner of the Regional Taxation Bureau or Director of Tax Office considered it appropriate to handle a request for re-examination as a request for reconsideration and the person who filed the request for re-
-	-	3	_		examination agreed with it, or when a request for reconsideration was filed against a correction or determination, etc., and in that situation a request for re-examination was filed against another correction or determination, etc. which was made about tax base, etc. related to the former correction or determination, etc.
11	-	167	43	3	withdrawn. A request for re-examination is deemed to be withdrawn when a request for re-examination was filed without waiting for a decision on the request for re-examination. A
_	-	_	_	4	request for reconsideration is also deemed to be withdrawn when an attested copy of decision on the request for re-examination which annuls wholly the procedures related to the request for re-examination, was issued previous to the date of filing of the request for reconsideration. "Withdrawal" means withdrawal of a request for re-examination or a request for
24	-	187	47	5	consideration due to the lack of requirements for an administrative protest.
_	-	10	12	7	administrative protest is not accepted.
11	-	167	43		
8	-	64	29		
-	-	_	_		
96	-	957	333		
_	-	42	5		
96	-	999	338		

Note:1 Figures preceded by "Including" are those for National Tax Tribunal or National Tax Agency .

 $^{2\ \}mathrm{Figures}$ on or before FY2015 are the figures of requests for reinvestigation.

³ Figures on and after FY2016 include the figures of requests for reinvestigation for the decision made by the District Director of the Tax Office, etc. on or before March 31,2016.

(2) 審査請求
Request for reconsideration

Keque	est for reconside	eration					
				本年度要処理件数			
			Number of reques	ts to be processed for the			
区	\triangle	前年度	N.		求した件数 I for the current fiscal ye	ar	計 Total
	分 _{7pe}	刊千度 未決繰越件数 Number of unsettled requests carried over from the previous fiscal year	処分に係るもの Those related to procedure	不作為に係るもの Those related to nonfeasance	みなす 審査請求件数 Number of deemed requests for reconsideration	小 計	①
		内 Including	内 Including	内 Including	内 Including	内 Including	内 Including
平成27年度	FY2015	1, 620	2, 009	4 5	84	2, 098	3, 718
28	2016	1, 407	2, 464	4 4	20	2, 488	4 3, 895
29	2017	1, 936	5 2, 945	4 4	4	9 2, 953	9 4, 889
30	2018	7 2, 414	1 3, 093	2 2	9	3 3, 104	10 5, 518
令和元年度	2019	2, 595	1 2, 557	2 2	4	3 2, 563	3 5, 158
2	2020	2, 312	1 2, 234	2 2	1	3 2, 237	3 4, 549
申 告 所得税	Self-assessment income tax	357	1 390	2	_	3 392	3 749
源 泉 所得税	Withholding income tax	28	21	_	_	21	49
法人税	Corporation tax	308	196	_	_	196	504
相続税	Inheritance tax	109	169	_	1	170	279
贈与税	Gift tax	33	9	_	_	9	42
消費税	Consumption tax	442	415	_	_	415	857
酒 税	Riquor tax	_	_	_	_	_	_
復興特別 所 得 税	Special Income Tax for Reconstruction	320	383	_	_	383	703
復興特別 法 人 税	Special Corporate Income Tax for Reconstruction	60	17	_	_	17	77
地 方 消費税	Local consumption tax	442	415	_	_	415	857
地 方 法人税	Local corporation tax	128	116	-	-	116	244
その他	Others	2	6	_	_	6	8
小計	Subtotal	2, 229	2, 137	2	1	2, 140	4, 369
徴収関係	Related to collection	83	97	_	_	97	180
合 計	Total	2, 312	2, 234	2	1	2, 237	3 4, 549

⁽注) 内書は国税庁・国税局分の件数である。

 $Note: Figures\ preceded\ by\ ``Including''\ are\ those\ for\ National\ Tax\ Agency\ or\ Regional\ Taxation\ Bureaus.$

(単位:件) (Number of cases)

lumber of cases	(N	i															
		+/				本年度処理済件数 Number of requests processed for the current fiscal year											
分 Type	区 T	本年度 未決繰越件数 Carried forward unsettled requests for the current fiscal year ①-②	計 Total ②		変更 その他 Amendment and others	一部 取消件数 Number of partial annulments	全部 取消件数 Number of whole annulments	棄却件数 Number of rejections	却下件数 Number of dismissals	取下件数 Number of withdrawals	みなす 取下件数 Number of deemed withdrawals						
		内 Including		Inc	内 Including	内 Including	内 Including	内 Including	内 Including	内 Including	内 Including						
FY2015	平成27年度	1, 407	2, 311	4	-	147	37	1, 615	4 289	223	-						
2016	28	1, 936	1, 959	- 4	_	192	49	1, 258	4 191	269	-						
2017	29	7 2, 414	2, 475	2	-	148	54	1, 840	186	2 247	-						
2018	30	2, 595	2, 923	10	-	139	77	2 2, 310	8 136	261	-						
2019	令和元年度	2, 312	2, 846	3	-	285	90	1, 989	3 134	348	-						
2020	2	2, 221	2, 328	- 2	_	168	65	1, 803	2 93	199	-						
Self-assessment income tax	申 告 所得税	1 383	366	2	_	34	4	277	2 11	40	-						
Withholding income tax	源 泉 所得税	30	19	-	_	2	-	13	1	3	-						
Corporation ta	法人税	271	233	-	-	11	16	189	3	14	-						
Inheritance tax	相続税	168	111	-	_	20	9	59	7	16	-						
Gift tax	贈与税	10	32	-	-	4	-	21	-	7	-						
Consumption tax	消費税	401	456	-	_	27	8	388	2	31	-						
Riquor tax	酒税	_	_	-	-	-	-		-	-	-						
Special Income Tax for Reconstruction	復興特別 所 得 税	366	337	-	-	35	4	256	3	39	-						
Special Corporat Income Tax for Reconstruction	復興特別法 人 税	38	39	-	_	1	4	31	3	_	-						
Local consumption tax	地 方消費税	401	456	-	-	27	8	388	2	31	-						
Local corporation tax	地 方法人税	121	123	-	_	5	7	102	1	8	-						
Others	その他	3	5	-	_	1	-	1	2	1	-						
Subtotal	小計	2, 192	2, 177	2	_	167	60	1, 725	2 35	190	-						
Related to collection	徴収関係	29	151	-	_	1	5	78	58	9	-						
Total	合 計	2, 221	2, 328	- 2	-	168	65	1, 803	2 93	199	-						

国税局別の再調査の請求 (3)

Request for re-examination by Regional Taxation Bureaus

	ricque	st for re examination by	Regional Taxation Bure					
				Number of reque	sts to be processed for the c	urrent fiscal year		
	区	分 Type	前年度 未決繰越件数		本年度に請求した件数 ses requested for the curre		計	みなす 審査請求件数
		Турс	Carried forward unsettled requests for the current last year	処分に係るもの Those related to procedure	不作為に係るもの Those related to nonfeasance	小 計 Subtotal	Total ①	Number of deemed requests for reconsideration
	札	幌 Sapporo	43	16	_	16	59	-
	仙	☆ Sendai	5	9	-	9	14	-
	関東信	言越 Kanto Shinetsu	17	235	-	235	252	-
₽	東	京 Tokyo	101	323	-	323	424	-
egion	金	沢 Kanazawa	_	4	-	4	4	-
al Tau	名古	屋 Nagoya	29	155	-	155	184	-
国 税 局 Regional Taxation Bureau	大	阪 Osaka	16	104	-	104	120	-
Bure	広	島 Hiroshima	69	21	-	21	90	1
au局	高	松 Takamatsu	20	61	-	61	81	-
	福	置 Fukuoka	14	63	-	63	77	-
	熊	本 Kumamoto	7	9	-	9	16	-
	(神	縄 Okinawa	16	_	-	-	16	-
É	計	Total	337	1, 000	_	1, 000	1, 337	1

- (注) 1 この表は、「(1)再調査の請求」の合計欄を国税局別に示したものである。 2 各件数は、平成28年3月31日以前になされた処分に係る異議申立ての件数を含んでいる。
- Note:1 This table shows the breakdown of "Total" of "(1) Request for re-examination" by Regional Taxation Bureaus.
 - $2\ Number\ of\ cases\ includes\ the\ number\ of\ requests\ for\ reinvestigation\ on\ or\ before\ March\ 31,2016.$

国税不服審判所支部別の審査請求

Request for reconsideration by branches of National Tax Tribunal

				Nur	本年度要 nber of requests to be proce	処理件数 essed for the current fiscal y	ear			
	X	分 Type	前年度未決繰越件数		本年度に請 Number of cases requested	求した件数 I for the current fiscal year		計 Total		
			Carried forward unsettled requests for the current last year	処分に係るもの Those related to procedure	不作為に係るもの Those related to nonfeasance	みなす 審査請求件数 Number of deemed requests for reconsideration	小 計 Subtotal	1		
	札	幌 Sapporo	64	94	-	_	94	158		
	仙	☆ Sendai	187	92	-	_	92	279		
	関東信	言起 Kanto Shinetsu	219	292	-	_	292	511		
Brg国	東	京 Tokyo	709	725	-	_	725	1, 434		
mch 税	金	沢 Kanazawa	28	21	_	_	21	49		
Branch of National Tax Tribunal	名古	屋 Nagoya	243	194	_	_	194	437		
ional	大	阪 Osaka	436	447	447 – –		447	883		
Tax ,	広	島 Hiroshima	62	133	-	1	134	196		
大支	高	松 Takamatsu	116	53	-	-	53	169		
2 部	福	窗 Fukuoka	103	112	-	_	112	215		
	熊	本 Kumamoto	89	53	-	_	53	142		
	沖	縄 Okinawa	56	17	-	_	17	73		
国税る	国税不服審判所 National Tax Tribunal — — — — — — — — — — — — — — — — — — —									
国	税	∫ T National Tax Agency	_	1	2	_	3	3		
É	合 計	Total	2, 312	2, 234	2	1	2, 237	4, 549		

- (注) 1 この表は、「(2)審査請求」の合計欄を国税不服審判所支部別に示したものである。
 - 2 国税庁の件数は、平成28年3月31日以前になされた処分又は法令に基づく申請に対する不作為に係る審査請求(国税局分)の件数を含んでいる。
- $Note: 1\ This\ table\ shows\ \ the\ breakdown\ of\ \ ``Total''\ \ of\ \ ``(2)\ Request\ for\ reconsideration''\ by\ branches\ of\ National\ Tax\ Tribunal.$
 - 2 Number of cases "National Tax Agency" includes the number of cases related to procedure or to nonfeasance with respect to the application based on the law (Regional Taxation Bureaus) before March 31,2016.

(単位:件) (Number of cases)

								(Number of cases)
		本年	度処理済件数					
	N	umber of requests p	rocessed for the cur	rent fiscal year				本年度
みなす 取下件数 Number of deemed withdrawals	取下件数 Number of withdrawals	Number of Number of Nu		全部 取消件数 Number of whole annulments	一部 取消件数 Number of partial annulments	変 更 その他 Amendment and others	計 Total ②	未決繰越件数 Carried forward unsettled requests for the current fiscal year ① - ②
-	-	4	49	_	6	-	59	_
-	1	4	4	-	4	-	13	1
-	20	3	126	-	38	-	187	65
9	22	18	255	_	14	-	318	106
-	-	-	2	_	_	-	2	2
-	2	3	74	4	17	-	100	84
-	1	3	65	_	11	-	80	40
-	4	28	47	_	_	-	80	10
-	-	32	32	_	6	-	70	11
-	57	-	8	-	-	-	65	12
-	-	-	9	_	-	-	9	7
-	8	_	8	_	-	_	16	_
9	115	95	679	4	96	_	999	338

(単位:件) (Number of cases)

							(Number of cases)	
			本年度処					
		Number	of requests processe	ed for the current fi	scal year			本年度
みなす 取下件数 Number of deemed withdrawals	取下件数 Number of withdrawals	却下件数 Number of dismissals	棄却件数 Number of rejections	ber of 以有什数 取 Number of whole annulments ann		変 更 その他 Amendment and others	計 Total ②	未決繰越件数 Carried forward unsettled requests for the current fiscal year ①-②
-	5	12	66	6	8	-	97	61
-	4	1	150	4	8	-	167	112
-	28	4	160	9	13	-	214	297
-	35	21	486	6	11	-	559	875
-	-	3	28	-	-	-	31	18
-	58	2	140	-	1	-	201	236
-	11	43	471	27	64	-	616	267
-	28	-	19	13	34	-	94	102
_	1	3	115	-	4	-	123	46
_	19	-	33	-	20	-	72	143
-	9	2	95	-	-	-	106	36
-	1	-	40	-	5	-	46	27
-	-	-	-	-	-	-	-	-
-	-	2	-	-	-	-	2	1
_	199	93	1, 803	65	168	_	2, 328	2, 221

訴訟事件 20 - 2Litigation Cases

(1) 国側被告事件

(単位:件)

Litigation cases (Government as defendant) (Number of cases)

	12101	igation cases (Governi	mem as ue	ienuani)										(I vuiiibe	r of cases)
				事件区			本年度約	終結件数	Numbe	er of cases p	rocessed for	the current	fiscal year		
			前年度	分の変	本年度			国側	国側一	国 側					本年度
			末係属	更等の	提起	取下	却下	勝訴	部勝訴	敗訴	差戻	和解	その他	計	末係属
		区 分	件 数	調整件数	件 数	件 数	件 数	件 数	件数	件数	件 数	件 数	C 47 E	н	件 数
		Type	Number of	下 致 Number of	Number of	Withdrawal	Dismissal	Decision in	Decision	Decision	Remand	Reconciliation	Others	Total	Number of
			pending	arranged	cases filed	withurawai	Dismissai	favor of	partially in	against	Remand	Reconcination	Others	Total	pending
			cases at the end of the	cases such as change of	for the current			Government	favor of Government	Government					cases at the end of the
			previous	jurisdiction	fiscal year										current
(第一家	F) The first instance	fiscal year												fiscal year
(:	<i>7</i> 77 ⊞	/ 所得税 *1	73		26	1	1	29	3	1				35	G 4
				_		1	1			1	_	_	_		64
Case	課	法人税 *2	32	_	17	3	1	12	3	_	_	_	_	19	30
's re	TM	資産税 *3	11	-	12	-	2	6	1	2	-	-	-	11	12
Cases related to taxation	税	│ 消費税 *4	18	-	8	1	1	8	_	1	-	-	-	11	15
tot	関	酒税 *5	-	-	-	-	-	-	-	-		-	-	-	-
axat	_	他の間接税 *6	-	-	1	-	-	_	_	_	_	_	-	-	1
ion	係	その他 *7	5	_	3	-	-	4	_	_	_	_	-	4	4
		小 計 *8	139	_	67	5	5	59	7	4	_	_	_	80	126
2		(行政事件*9	7	_	11	1	1	5	_	_	_	_	_	7	11
Cases related to collection		執行停止 *10	_	_	_	_	_	_	_	_	_	_	_	_	_
rela	徴	損害賠償 *11			1				_						1
ted t	収関	/	_	_	1		_	_	_	_	_	_		_	
.o co	係	その他民事*12	4	_	_	_	_	2	_	_	_	_	_	2	2
llect		非訟事件等 *13	_	_	_	-	-	_	_	_	_	_	_	_	-
ion		√小 計 *8	11	-	12	1	1	7	-	-	_	-	-	9	14
	審判	判所関係 * ₁₄	-	-	2	1	-	_	-	-	-	-	-	1	1
	合	計 *15	150	-	81	7	6	66	7	4	-	-	-	90	141
	\ \ \ \ \ \ \ \ \ \ \ \ \ \ \ \ \ \ \	a\													
(控訴番	f) Trial of an appeal													
		/ 所得税 *1	8		21			15	_					15	14
				_			_		_	_	_	_			
Case	課	法人税 *2	7	_	14	_	_	13	_	1	_	_	_	14	7
os re	TM	資産税 *3	5	-	7	-	_	6	_	_	-	-	-	6	6
late	税	消費税 *4	7	-	5	-	-	6	_	-	-	-	-	6	6
Cases related to taxation	関	酒税 *5	-	-	-	-	-	_	-	-	-	-	-	-	-
axa	-	他の間接税 *6	-	-	-	-	-	-	-	-	-	-	-	-	-
tion	係	その他 *7	2	_	_	-	-	2	_	-	-	_	-	2	_
		小 計 *8	29	-	47	_	_	42	_	1	_	_	_	43	33
C.		(行政事件*9	1	_	6	_	1	5	_	_	_	_	_	6	1
ıses		執行停止 *10	_	_	_	_	_	_	_	_	_	_	_	_	_
Cases related to collection	徴 収	損害賠償 *11	_	_	_	_	_	_	_	_	_	_	_	_	_
ed t	関	その他民事 *12	2		2			3						0	1
o col	係		2	_	2	_	_	3	_	_	_	_	_	3	1
lecti		非訟事件等 *13	_	_	_	_	_	_	_	_	_	_	_	_	_
on		小 計 *8	3	_	8	_	1	8	_	_	_	_	-	9	2
		判所関係 *14	_	_	1	_	_	1	_	_	_	_	-	1	-
	合	計 *15	32	-	56	-	1	51	-	1	-	-	-	53	35

調査対象等:令和2年4月1日から令和3年3月31日までの間における国税の賦課又は徴収関係に関する訴訟事件について掲げた。

用語の説明:1 **取下げ**とは、原告が訴えを撤回したものをいう。

- 2 却下とは、訴訟要件又は上訴の要件が具備されていないため不適法として排斥されたものをいう。
- 3 差戻しとは、上級審で原判決を取り消した場合に、審査をやり直させるため改めて控訴審又は第一審に移審されたものをいう。
- 4 和解とは、争っている当事者が互いに譲歩して争いをやめたものをいう。

*1 Income tax

 *2 Corporation tax

*3 Property tax *4 Consumption tax *5 Liquor tax

*6 Other indirect taxes

*7 Others *8 Subtotal *9 Administrative litigations

*10 Suspension of execution

*11 Compensation for damage

*12 Other civil cases

*13 Non-contentious cases

*14 Cases related to Tribunal

*15 Total *16 Grandtotal

(単位:件) (Number of cases)

													(Numbe	r of cases)
		26 Fr Pr	事件区			本年度	終結件数	Numb	er of cases p	processed for	the curren	t fiscal year		_L = ==================================
		前年度末係属	分の変 更等の	本年度 提 起	取下	却下	国 側	国側一	国側	差戻	和解			本年度末係属
		件 数	調整	件 数	件数	件 数	勝 訴件 数	部勝訴 件 数	敗 訴件 数	件 数	件数	その他	計	件 数
	区 分 Type	N 1 C	件数	N 1 6	XX7: (1 1	D: : 1				D 1	Reconciliation	0.1	70 . 1	N 1 6
		Number of pending	Number of arranged	Number of cases filed	Withdrawa l	Dismissal	Decision in favor of	Decision partially in	Decision against	Remand	Reconciliation	Others	Total	Number of pending
		cases at the end of the	cases such as change of	for the current			Government	favor of Government	Government					cases at the end of the
		previous fiscal year	jurisdiction	fiscal year										current fiscal year
(上告	審) Hearing of final appeal													
	所得税 *1	5	-	9	-	1	8	_	-	-	-	-	9	5
Cas	畫 法人税 *2	5	_	6	-	_	4	-	2	-	-	-	6	5
sesr	資産税 *3	5	_	5	-	_	6	_	_	_	_	-	6	4
Cases related	消費税 *4	5	_	2	-	1	5	-	-	-	-	-	6	1
d to	■ 酒税 *5	5	_	_	-	5	-	_	_	_	_	-	5	_
to taxation	他の間接税 *6	-	-	-	-	_	-	_	-	-	-	-	-	-
tion (その他*7	-	_	2	-	-	2	-	-	-	-	_	2	-
	小 計 *8	25	-	24	-	7	25	-	2	-	-	-	34	15
Cas	(行政事件*9	1	_	4	-	-	1	_	_	-	-	-	1	4
ses rel 省	執行停止 *10	-	-	-	-	_	-	_	-	-	-	-	-	-
電車電標 Cases related to collection		-	_	-	-	-	-	_	_	-	-	-	-	-
l to c		2	-	-	1	_	1	_	-	-	-	-	2	-
collec	非訟事件等 *13	-	_	-	-	-	-	_	_	-	-	-	-	-
tion	小 計 *8	3	-	4	1	_	2	_	-	-	-	-	3	4
	審判所関係 *14	-	_	-	-	-	-	_	-	-	-	-	-	-
	合 計* ₁₅	28	-	28	1	7	27	_	2	-	-	-	37	19
(Total of cases at													
(番級)	削合計) each order of judgements													
	∫所得税 *1	86	_	56	1	2	52	3	1	_	_	_	59	83
Ca _		44	_	37	3	1	29	3	3	_	_	_	39	42
ses I	果 近久地 2 資産税 *3	21	_	24	_	2	18	1	2	_	_	_	23	22
elate	消費税 *4	30	_	15	1	2	19	_	1	_	_	_	23	22
od to	■ 酒税 *5	5	_	_	_	5	_	_	_	_	_	_	5	_
Cases related to taxation	他の間接税 *6	_	_	1	_	_	_	_	_	_	_	_	_	1
ion 传	その他*7	7	_	5	_	_	8	_	_	_	_	_	8	
	小 計 *8	193	_	138	5	12	126	7	7	_	_	_	157	174
C.	(行政事件*9	9	_	21	1	2	11	_	-	_	_	_	14	16
Cases	劫行信止 ***。	_	_	_	_	_	_	_	_	_	_	_	_	_
related 1	▼ 損害賠償 *11	_	_	1	-	_	_	_	_	_	_	_	_	1
2 2	1 1 4 (1) 41 早 平 19	8	_	2	1	_	6	_	_	_	_	_	7	3
collection	非訟事件等 *13	_	_	_	_	_	_	_	_	_	_	_	_	_
ection	小 計 *8	17	_	24	2	2	17	_	_	_	_	_	21	20
_	審判所関係 *14	_	_	3	1	_	1	-	_	_	_	_	2	1
	合 計*16	210	_	165	8	14	144	7	7	_	_	_	180	195
G 1.1					1	·			·			F1. 01. 0		1

Subject of survey, etc. The tables show the statistics of litigation cases related to taxation or collection of national tax from Aplil 1, 2020 to March 31, 2021.

Terminology: 1 "Withdrawal" means suits cancelled by plaintiffs.

2 "Dismissal" means the decision rejecting a case due to the lack of requirements for litigation or appeal.

3 "Remand" means the decision sending a case back to a lower court or the first instance for the purpose of rehearing when a higher court annulled the original decision.

4 "Reconciliation" means the case where parties in conflict conceded each other and stopped disputing.

(2) 国側原告事件

(単位:件)

Litigation cases (Government as plaintiff) (Number of cases)

Litigation cases (G	overmmen		1117	ı	1.6-4	4 6 6 L 6 1 M						(Numbe	1 01 045057
		事件区			本年度	終結件数	Numb	per of cases p	rocessed for	the current	fiscal year		
区分	前年度 末係属 件 数	分 更 調 件	本年度 提 起 件 数	取 下件数	却下件数	国勝供数	国側一部勝訴件 数	国 側 訴 件 数	差 戻件 数	和解件数	その他	1111	本年度 末係属 件 数
Type	Number of pending cases at the end of the previous fiscal year	Number of arranged cases such as change of jurisdiction	Number of cases filed for the current fiscal year	Withdrawal	Dismissal	Decision in favor of Government	Decision partially in favor of Government	Decision against Government	Remand	Reconciliation	Others	Total	Number of pending cases at the end of the current fiscal year
(第一審)The first instance													
	2	-	1	-	_	-	_	-	-	1	-	1	2
名 義 変 更 *2	_	-	-	_	_	-	-	-	_	_	_	-	_
債 権 取 立 *3	5	_	2	1	_	_	2	_	_	-	_	3	4
その他民事 *4	4	_	5	1	_	6	_	_	_	-	_	7	2
支払 を 支払 を を を を を を を を を を を を を	_	_	_	_	_	_	_	_	_	_	_	_	_
歌 保全処分 *6	_	_	2	_	_	2	_	_	_	-	_	2	_
en 事 → 強制執行 *7	1	_	1	1	_	_	-	_	_	_	_	1	1
us cas 等 その他 *8	15	_	87	2	_	_	-	_	_	_	85	87	15
[®] 合計 Total	27	_	98	5	_	8	2	_	_	1	85	101	24
(控訴審) Trial of an appeal													
非 害 行 為 * ₁	_	_	_	_	_	_	_	_	_	_	_	_	_
名 義 変 更 *2	_	_	_	_	_	_	_	_	_	_	_	_	_
債 権 取 立 *3	_	_	1	_	_	1	_	_	_	_	_	1	_
その他民事 *4	_	_	2	_	_	2	_	_	_	_	_	2	_
₹ / 支払督促 *5	_	_	_	_	_	_	_	_	_	_	_	_	_
公司 保全処分 *6	_	_	_	_	_	_	_	_	_	_	_	_	_
ention 事 強制執行 *7	_	_	_	_	_	_	_	_	_	_	_	_	_
を を を を を を を を を を を を を を	_	_	_	_	_	_	_	_	_	_	_	_	_
· 合計 Total	_	_	3	_	_	3	_	_	_	_	_	3	_
(上告審)Hearing of													
final appeal													
非 害 行 為 *1	_	-	-	-	-	-	-	-	-	-	-	-	-
名 義 変 更 *2	_	-	-	-	-	-		-	-	-	-	-	-
債 権 取 立 *3	_	-	-	-	-	-		-	-	-	-	-	-
その他民事 *4	-	-	1	-	-	-	_	-	-	-	-	-	1
Non 非 ∫ 支払督促 *5	-	-	-	-	-	-	-	-	-	-	-	-	_
on tar 保全処分 *6	-	-	_	_	_	-	_	-	-	_	_	_	-
を を を を を を を を を を を を を を	-	_	_	_	_	_	_	_	-	-	-	_	-
scase 等 その他 *8	-	_	_	-	_	-	_	_	-	-	-	_	-
* 合計 Total	_	-	1	-	-	-	-	-	-	-	-	-	1
Total of cases (審級別合計)at each order of judgments													
非 害 行 為 * 1	2	_	1	_	_	_	_	_	_	1	_	1	2
名 義 変 更 *2	_	_	_	_	_	_	_	_	_	_	_	_	_
債権取立 *3	5	_	3	1	_	1	2	_	_	_	_	4	4
その他民事 *4	4	_	8	1	_	8	_	_	_	_	_	9	3
Non 非 (支払督促 *5	_	_	_	_	_	_	_	_	_	_	_	_	-
R全処分 *6	_	_	2	_	_	2.	_	_	_	_	_	2	_
事 強制執行 *7	1	_	1	1	_	_	_	_	_	_	_	1	1
を を を を を を を を を を を を を を	15	_	87	2	_	_	_	_	_	_	85	87	15
asses 合計 Total	27	_	102	5	_	11	2	_	_	1	85	104	
調杏対象等・合和り年4		> A T C	在3日3		n 000 1 - 1 -			66	ス訴訟重化		「掲げた	104	20

調査対象等:令和2年4月1日から令和3年3月31日までの間における国税の徴収関係に関する訴訟事件について掲げた。

Subject of survey, etc. The table shows the statistics of litigation cases related to collection of national tax from April 1, 2020 to March 31, 2021.

*1 Fraudulent deed

*5 Order for payment

*2 Change of name

*6 Preservative measure

*3 Collection of bonds

*7 Forcible execution

*4 Other civil cases

*8 Others

(3) 国側被告事件の国税局別内訳

(単位:件) (Number of cases)

Breakdown of litigation cases (Government as defendant) by rRegional Taxation Bureaus

	Бгеа	Kuown oi	nugation	cases (GC	overnment	as defend	ianu) by ri	kegionai i	axation i	oureaus							(Number	of cases)
	区	分	前年度	事件区 分の変	i	本年度提 Number of for the curre	cases filed	,			Number o		E度終結作 cessed for th		iscal year			本年度
	\	Туре	末係属 件 数	更等整 件 数	第1審	控訴審	上告審	#	取下 件数	却下件数	国側 勝訴 件数	国側 一部 勝訴 件数	国側 敗訴 件数	差戻 件数	和解件数	その他	計	末係属 件 数
国税局 Regional Bureau	Taxat	cion	Number of pending cases at the end of the previous fiscal year	Number of arranged cases such as change of jurisdiction	The first instance	Trial of an appeal	Hearing of final appeal	Total	Withdrawal	Dismissal	Decision in favor of Government	Decision partially in favor of Government	Decision against Government	Remand	Reconciliation	Others	Total	Number of pending cases at the end of the current fiscal year
(課税	関	係) Case	es related	to taxatio	on													
札	幌	Sapporo	16	-	-	1	1	2	-	1	9	-	-	-	-	-	10	8
仙	台	Sendai	2	-	3	-	-	3	-	1	1	-	-	-	-	-	2	3
関東付	言越	Kanto Shinetsu	17	-	9	5	1	15	_	1	10	2	1	_	_	_	14	18
東	京	Tokyo	84	_	21	20	8	49	1	3	44	3	4	_	_	-	55	78
金	沢	Kanazawa	-	-	1	-	-	1	-	1	-	-	-	-	-	-	1	_
名 古	屋	Nagoya	12	-	8	5	_	13	-	2	4	1	-	-	-	-	7	18
大	阪	Osaka	35	-	12	13	9	34	1	2	37	-	-	-	-	-	40	29
広	島	Hiroshima	11	-	2	1	2	5	-	-	8	-	-	-	-	-	8	8
高	松	Takamatsu	3	-	4	-	1	5	2	-	1	1	1	-	-	-	5	3
福	岡	Fukuoka	4	-	2	1	-	3	-	-	4	-	-	-	-	-	4	3
熊	本	Kumamoto	7	-	4	1	1	6	-	1	5	-	1	-	-	-	7	6
沖	縄	Okinawa	2	-	1	-	1	2	1	-	3	-	-	-	-	-	4	-
小	計	Subtotal	193	-	67	47	24	138	5	12	126	7	7	-	-	-	157	174
	関	係)Cas	es related	to collecti	ion													
札	幌	Sapporo	_	-	1	-	-	1	-	-	-	-	-	-	-	-	-	1
仙	台	Sendai	-	-	-	-	-	-	-	-	-	-	-	-	-	-	-	-
関東作	言越	Kanto Shinetsu	2	-	2	2	1	5	-	-	2	-	-	-	-	-	2	5
東	京	Tokyo	9	-	3	4	1	8	1	-	9	-	-	-	-	-	10	7
金		Kanazawa	-	-	-	-	-	-	-	-	-	-	-	-	-	-	-	-
名 古	屋		-	-	2	-	-	2	-	-	1	-	-	-	-	-	1	1
大	阪		3	-	4	-	1	5	1	1	1	-	-	-	-	-	3	5
広		Hiroshima	2	-	-	1	-	1	-	1	2	-	-	-	-	-	3	-
高		Takamatsu		-	-	-	-	-	-	-	-	-	-	-	-	-	-	-
福		Fukuoka	1	-	-	1	1	2	-	-	2	-	-	-	-	-	2	1
熊		Kumamoto	_	_	_	-	-	-	-	-	-	-	-	-	_	-	-	-
沖小		Okinawa	- 17	_	- 10	_	-	- 0.4	_	_	-	-	-	-	_	-	- 01	-
小	計	Subtotal National	17	_	12	8	4	24	2	2	17	-	-	_	_	-	21	20
審判原	所 分	Tax Tribuunal	-	_	2	1	-	3	1	-	1	-	-	-	-	-	2	1
合	計	Total	210	-	81	56	28	165	8	14	144	7	7	-	_	_	180	195
			1 \ == /m/ +d+															

(注)この表は、「(1)国側被告事件」の合計欄を国税局別に示したものである。

 $Note: This table shows \ the \ breakdown \ by \ Regional \ Taxation \ Bureaus \ of \ ``Total'' \ of ``(1) \ Litigation \ cases \ (Government \ as \ defendant)''.$

(4) 国側原告事件の国税局別内訳

(単位:件) (Number of cases)

Breakdown of litigation cases (Government as plaintiff) by Regional Taxation Bureaus

(Number	of	cases)	

		1140 1111 01	garran	cases (GC		on promise	,,	,									(or cases)
	区	分	前年度	事件区 分の変	:	本年度排 Number of for the curre	cases filed				Number o	本年 f cases prod	E度終結何 cessed for tl	牛数 ne current f	iscal year			本年度
		Type	末係属 件 数	更等の調 整件 数	第1審	控訴審	上告審	Tull	取下 件数	却下件数	国側 勝訴 件数	国側 一部 勝訴 件数	国側 敗訴 件数	差戻 件数	和解件数	その他	計	末係属 件 数
国税局 Regional T Bureau	'axat	ion	Number of pending cases at the end of the previous fiscal year	Number of arranged cases such as change of jurisdiction	The first instance	Trial of an appeal	Hearing of final appeal	Total	Withdrawal	Dismissal	Decision in favor of Government	Decision partially in favor of Government	Decision against Government	Remand	Reconciliation	Others	Total	Number of pending cases at the end of the current fiscal year
札	幌	Sapporo	-	-	5	-	-	5	-	-	-	-	-	-	-	5	5	-
仙	台	Sendai	1	-	4	-	-	4	-	-	1	-	-	-	-	4	5	_
関東信	越	Kanto Shinetsu	1	-	25	-	-	25	1	-	2	-	-	-	-	15	18	8
東	京	Tokyo	13	-	26	1	-	27	1	-	1	-	-	-	-	32	34	6
金	沢	Kanazawa	3	-	4	-	-	4	2	-	-	-	-	-	-	4	6	1
名 古	屋	Nagoya	3	-	13	1	1	15	-	-	4	-	-	-	1	8	13	5
大	阪	Osaka	2	-	12	-	-	12	-	-	2	1	-	-	-	8	11	3
広	島	Hiroshima	2	-	4	-	-	4	-	-	-	-	-	-	-	5	5	1
高	松	Takamatsu	-	-	-	-	-	_	-	-	-	-	-	-	-	-	-	_
福	畄	Fukuoka	2	-	1	1	-	2	1	-	1	1	-	-	-	-	3	1
熊	本	Kumamoto	-	-	3	-	-	3	-	-	-	-	-	-	-	3	3	-
沖	縄	Okinawa	-	-	1	-	-	1	-	-	-	-	-	-	_	1	1	-
合	計	Total	27	_	98	3	1	102	5	_	11	2	_	_	1	85	104	25

⁽注)この表は、「(2)国側原告事件」の合計欄を国税局別に示したものである。

 $Note: This table shows \ the breakdown \ by \ Regional \ Taxation \ Bureaus \ of \ ``(2) \ Litigation \ cases \ (Government \ as \ plaintiff) \ ".$

20-3 直接国税犯則事件(査察事件)

Direct National Tax Crime (Criminal Investigation)

(1) 起訴事件数及び有罪に係る人員、金額

Number of indicted cases, convicts and amount of fines

			起 訴	事 件	Indicted cases			
					起訴件数	の	左	の
	前年度からの繰起	基未決件数	本年度の記	起訴件数	合	計		
区 分 Type	Number of carried over unsettled form the pr		Number of carrie		Total of indicted	d cases	有罪件	数
	1		2)	1)+2)		Number of co	nvictions
	外	件	外	件	外	件	外	件
	Excluding	Case	Excluding	Case	Excluding	Case	Excluding	Case
申告所得税 Self-assessment income tax	1	9	_	11	1	20	1	15
法 人 税 Corporation tax	1	20	_	61	1	81	_	48
その他 Others	_	11	_	33	_	44	-	22
合 計 Grandtotal	2	40	-	105	2	145	1	85

調査期間:令和2年4月1日から令和3年3月31日までの間における事績を示したものである。

- (注) 1 外書は、上級審からの差戻し件数である。
 - 2 内書は、懲役刑に罰金刑が併科されたものである。
 - 3 「その他」は、相続税、源泉所得税及び消費税である。

Period covered by survey: The table shows the statistics of criminal cases from April 1, 2020 to March 31, 2021.

- Note: 1 Figures preceded by "Excluding" are the number of cases remanded by upper instance court.
 - 2 Figures preceded by "Included" are those of cases where both imprisonment and fines were imposed.
 - $3\ \mathrm{Others}$ are inheritance tax, with holding income tax and consumption tax.

(2) 犯則者違反行為別件数

Number of cases by type of violations

(単位:件) (Number of cases)

	or cases sy type or viola						(Number o	or cases,
Self-	申告所得税 assessment income tax			法人税 Corporation tax			その他 Others	
該当条項	件 数		該当条項	件 数		該当条項	件 数	
Relevent provisions	Number of cases		Relevent provisions	Number of cases		Relevent provisions	Number of cases	
	外			外			外	
	Excluding			Excluding			Excluding	
第 238条	_	16	第 159条	_	48	脱税犯規定	_	22
Sec. 238			Sec. 159			Tax fraud		
第 243条 平成22年度 改正前の 244条を含む。 Sec. 243 (Including Sec. 244 prior to the revision in FY2010)	-	-	第 163条 平成22年度 改正前の 164条を含む。 Sec. 163 (Including Sec.164 prior to the revision in FY2010)	48	-	両罰規定 The penalty against employer and employee	20	_
合 計 Grandtotal	-	16	合 計 Grandtotal	48	48	合 計 Grandtotal	20	22

- (注) 1 この表は、「(1)起訴事件数及び有罪に係る人員、金額」の「有罪件数」のうち脱税犯の件数の内訳を示したものである。
 - 2 外書は、脱税犯規定の適用のほかに、両罰規定も適用された件数である。
 - 3 「その他」は、相続税、源泉所得税及び消費税である。

Note: 1 This table shows the breakdown of the number of tax evasion cases among the "number of convictions" in "(1) Numbers of indicted cases, convicts, and amount of fines."

- 2 Figures preceded by "Extra" show the number of cases to which the penalty against the employer and employee as well as provisions for tax evasion were applied.
- $3\ \mathrm{Others}$ are inheritance tax, with holding income tax and consumption tax.

			起	訴 事	件	Indicted of	cases					
内	訳	Breakdown o	of numbers	on the left		有罪に係る人	.員及び金額 N	Jumber of convicts ar	nd amount of fines			
		\\ ∋⊑+&	-4-c MC			懲役刑を科	罰	金	Fines			
無罪件	数	公訴権 件	数数	未決件	数	せられたも のの人員	人	員	金 額		X	分 Type
Number of cas		Number of ex prosecu	•	Number of p	ending	Number of cases imprisoned	Number	of cases	Amount of fines			
外	件	外	件	外	件	人	内	人(社)	百万円			
Excluding	Case	Excluding	Case	Excluding	Case	Person	Including	Person(Number)	Million yen			
_	_	-	_	-	5	19	17	17	451	申告原	斤得稅	Self-assessment income tax
_	1	-	1	1	31	47	10	58	688	法 丿	、税	Corporation tax
_	_	-	_	-	22	11	5	19	143	その) 他	Others
_	1	-	1	1	58	77	32	94	1, 282	合	計	Grandtotal

20-4 間接国税犯則事件 Indirect National Tax Crime

(1) 検挙及び処理の状況

Statistics of arrest and procedure

_		Diansi	ics of arrest	am	u proce	uure							I			1			-
						酒		税	Lique	or ta	x		揮発測	由税 Gaso	oline tax			5油ガス税 d petroleum	
				酒製		许者 ensee 酒類販 売業者		 作免許者	小計	7	犯則者 が判明 しなの	計	ほ脱犯	秩序犯	計	地 方 揮発油税	ほ脱犯	秩序犯	亦
	区	Туре	分,		Liquor manufacturers	Liquor distributors		Non-licensee	Subtotal		Cases of violators unidentified	Total	Tax fraud	Disciplinary criminal	Total	Local gasoline tax	Tax fraud	Disciplinary criminal	Total
Number of c	要∫		Eからの □理未済 *1	外 Exc	e. —	外 Exc.		7\ Exc. - -	外 Exc.	_	-	外 Exc. -	外 Exc. -	外 Exc. -	外 Exc. -		外 Exc. -	外 Exc. -	外 Exc -
Number of cases to be processed	~ /	検挙 *		_	_	_	- 2 2	8	2	8	-	2 8					- -		
		通告 Prosecution 告発	型分 *3 犯則事件 調査職員 *4	_	_	_	- - - -	8 -	_	8	-	- - -		- - -	- - -		- - -		
Number of cases processed	処理済件数	ution 発	* その他 *5	-	_	_	_	-	_	-									
s process		通知处		_	-	_		_	_	-		- -			- -		- -		
ed		不告系 処分 公訴権		_	-	_	- -	- 	_	-				- - -	- - -		- - -		_ _ _
本年	: 度	末処理 *9	! 未済件数	-	-	_		-	_	-	-								
	犯貝	川に係。 *10	る税額	_	千円 Th. Yen -	千月 Th. Ye -		千円 Th. Yen	手! Th. Ye -			千円 Th. Yen -	千円 Th. Yen -	千円 Th. Yen -	千円 Th. Yen -	千円 Th. Yen -	千円 Th. Yen -		千円 Th. Yen -
		*11	金相当額		-	_	-	863				73 863	- - - 		- <u>-</u> いて示した				

調査対象等:令和2年4月1日から令和3年3月31日までの間における間接国税の犯則事件について示した。

用語の説明:1 通告処分とは、犯則者に対し罰科金に相当する金額、没収品等を納付すべき旨を通告したものをいう。

- 2 **通知処分**とは、犯則の心証を得なかったものについてその旨を通知したものをいう。 3 犯則事件調査職員とは、犯則事件の調査のため、質問、検査、領置、臨検、捜索、差押等を行うことができる 国税職員をいう。
- (注) 1 外書は、共犯による犯則事件及び両罰規定を適用した犯則事件について、主たる者以外の者及び行為者を示す。
 - 2 税関分を含まない。
- 1 Cases to be processed carried over from the previous fiscal year
- 2 Arrests
- 3 Notification procedure
- 4 Criminal investigator
- 5 Others
- 6 Information

- 7 Non-prosecution
- 8 Expiration of prosecution right before disposition
- 9 Number of cases not to be processed as of the end of the current fiscal year
- 10 Amount of tax related to crimes
- 11 Amount of notification procedure corresponding to penalty and fine

(単位:件) (Number of cases)

												(Number of	t cases)
D.	石油石炭和 etroleum and Co			たばこ税 Tobacco tax									
ほ脱る		al tax 計	ほ脱犯	秩序犯	計	たばこ 特別税	印紙税	航空機 燃料税	電源開発促進税	国際観光旅客税	合計		
Tax fraud	Disciplinary criminal	Total	Tax fraud	Disciplinary criminal	Total	Special tobacco surtax	Stamp tax	Aviation fuel tax	Promotion of power- resources development tax	International tourist tax	Grandtotal	区 5 Type	ने
外 Exc.	外 Exc.	外 Exc.	外 Exc.	外 Exc.	外 Exc.		外 Exc.	外 Exc.	外 Exc.	外 Exc.	外 Exc.		Numh
		_	_	_	_		_	-	-	_	-	前年度からの 繰越処理未済 *1	Number of cases to be processed
-							_	_	_	_	2	3 検挙 *2	件数 性数
_							_	-			2	3 通告処分 *3	cessd
_		-		_	_		_	_	_	_	-	犯則事件 - 調査職員 *4 その他	Numbe
-											-	その他	Number of cases processed
_		- - -										- 通知処分 *6	件数
_		_	_	_	_		_	_	-	_	_	- 不告発 *7 処分前	Ď.
_	-	-	_	_	_		_	_	_	_	-	- 公訴権消滅 *8	· 166r
千	 円 千円	- 千円	- 千円	- 千円	- 千円	/ 千円	- 千円	- 千円	- 千円	- 千円	- 千円	本年度末処理未済件 *9	一级
Th. Y				Th. Yen		Th. Yen	Th. Yen						額
_											73 863	通告処分罰科金相	当額

Subject of survey, etc.: This table shows the statistics of tax crimes for indirect national tax from April 1, 2020 to March 31, 2021.

Terminology:1 "Notification procedure" means a procedure which notifies a violator of the amount of money corresponding to penalty and fine to be submitted, properties to be confiscated, and others.

- 2 "Information" means a procedure which informs that with respect to a violation no conviction was obtained.
- 3 "Criminal investigator" means national taxation officers who are enownershipd to make questions, inspections, official retains, searches, seizures, etc.

Note:1 Figures preceded by "Excluding" show the number of offenders other than principal offender in tax crimes committed by joint offence or to which the penalty against employer and employee was applied.

2 Figures for customhouse are not included.

(2) 通告処分及び履行の状況

Statistics of notification procedure and fulfillment

				酒	移	£ Liquor	tax	揮発泡	自税 Gasolin	e tax		石油ガス税 ïed petroleum g	gas tax
		⊠ Type	分	免許者 酒類等 製造者	Licensee 酒類 販売業者	非免許者	計	ほ脱犯	秩序犯	計	ほ脱犯	秩序犯	計
		2,500		Liquor manufacturers	Liquor distributors	Non-licensee	Total	Tax fraud	Disciplinary criminal	Total	Tax fraud	Disciplinary criminal	Total
				外	外	外	外	外	外	外	外	外	外
to Z				Exc.	Exc.	Exc.	Exc.	Exc.	Exc.	Exc.	Exc.	Exc.	Exc.
be fulfille	安履行	前年度からの 繰越履行未済	Cases to be fulfilled carried over from the previous fiscal year										
Number of notifications to be fulfilled	件数	通告処分	Notification			2 8	2 8						
ons	(計	procedures Total			2 8	2 8						
Numb	履	通告不履行 による告発	Prosecution by non-fulfillment of notification										
er of fulfi	行等件	通告後 公訴権消滅	Expiration of prosecution right after notification										
Number of fulfillment, etc	数	通告履行	Fulfillment of notification			2 8	2 8						
c		計	Total			2 8	2 8						
		本年度末 行未済件数	Number of notifications unfulfilled within FY										
				千円 Th. Yen	千円 Th. Yen	千円 Th. Yen	千円 Th. Yen	千円 Th. Yen	千円 Th. Yen	千円 Th. Yen	千円 Th. Yen	千円 Th. Yen	千円 Th. Yen
	通告	F履行罰科金 相当額	Amount of notification fulfilled corresponding to penalty and fine				66	_			- -		

調査対象等:令和2年4月1日から令和3年3月31日までの間における間接国税の犯則事件について示した。

- 用語の説明:**不履行**とは、通告処分を履行しなかったものをいう。 (注)1 外書は、共犯による犯則事件及び両罰規定を適用した犯則事件について、主たる者以外の者及び行為者を示す。
 - 2 「揮発油税」には地方揮発油税、「たばこ税」にはたばこ特別税を含む。
 - 3 税関分は含まない。

 $Subject of survey, etc. \\ \vdots This table shows the statistics of tax crimes for indirect national tax from April 1, 2020 to March 31, 2021.$

Terminology: "Non-fulfillment" means non-fulfillment of what notification procedure requires.

Note:1 Figures preceded by "Excluding" show the number of offenders other than principal offender in tax crimes committed by joint offence or to which the penalty against employer and employee was applied.

- $2\,$ "Gasoline tax" includes local gasoline tax and "Tobacco tax" includes special tobacco surtax.
- 3 Figures for customhouse are not included.

(単位:件) (Number of cases)

石油石炭	税 Petroleum	and Coal tax	たに	ばこ税 Tobacc	o tax			
ほ脱犯	秩序犯	計	ほ脱犯	秩序犯	計	合 計 Grandtotal	区	分 Type
Tax fraud	Disciplinary criminal	Total	Tax fraud	Disciplinary criminal	Total			
外	外	外	外	外	外	外		
Exc.	Exc.	Exc.	Exc.	Exc.	Exc.	Exc.		
					-		前年度からの 繰越処理未済	Cases to be fulfilled carried over from the previous fiscal year Notification procedures
	_	_	_	_		2 8	通告処分	Notification procedures (件 Tification 数 on the procedure of the procedu
			_			2 8	計	Total
							通告不履行に よる告発	Prosecution by non- fulfillment of notification
						-	通告後 公訴権消滅	Wumburst of notification Expiration of prosecution right after notification Fulfillment of notification
		_		_	_	2 8	通告履行	Fulfillment of notification 数点,
_	-	_	_	_	_	8	計	Total
						_	本年度末 履行未済件数	Number of notifications unfulfilled within FY
千円	千円	千円	千円	千円	千円	千円 Th. Yen		
Th. Yen	Th. Yen	Th. Yen	Th. Yen	Th. Yen	Th. Yen — —	66 863	通告履行罰科金 相当額	Amount of notification fulfilled corresponding to penalty and fine

(3) 酒税の違反行為別検挙の状況

Statistics of arrest by type of violations of liquor tax $% \left(x\right) =\left(x\right)$

Exc. Case thousand Exc. yen Case thousand Fixe. Yen Case yen Case yen Case thousand Fixe. Yen Case th					•										
Liquir manufacturers											午 者	Licensees	3		
Property					酒類製造者	-		酒t	母、もろみ製	造者			酒類卸売業者	-	
Number of cases				Liq	uor manufact	urers		Manufacturers		and/o	r unrefined	L	iquor wholesale	ers	
Number of cases Of violations Of tax Inch Inc				件数	犯則数量	ŧ	税額	件数	犯則数量	ł	税額	件数	犯則数量		税額
## ## ## ## ## ## ## ## ## ## ## ## ##				Number of cases				Number of cases				Number of cases		s	
Case yen Case yen Case yen Case yen yen Case yen yen Case yen yen Case yen					Q	kg	l		Q	kg			Q	kg	千円
第56条 Sec. 55 Sec. 56, Par.1-1 # 第2号 Sec. 56, Par.1-2 # 第3号 Sec. 56, Par.1-3 # 第5号 Sec. 56, Par.1-5 # 第6号 Sec. 56, Par.1-6 # 第7号 Sec. 56, Par.1-7							l .								yen
第56条 Sec. 55 Sec. 56, Par.1-1 # 第2号 Sec. 56, Par.1-2 # 第3号 Sec. 56, Par.1-3 # 第5号 Sec. 56, Par.1-5 # 第6号 Sec. 56, Par.1-6 # 第7号 Sec. 56, Par.1-7															
第56条 第1項 第1号 Sec. 56, Par.1-2 用 第3号 Sec. 56, Par.1-5 用 第6号 Sec. 56, Par.1-6 用 第7号 Sec. 56, Par.1-7 用 第7号 Sec. 56, Par.1-7 別 第7号 Sec. 58, Par.1-7 和 第7号 Sec. 58, Par.1-7	第54条		Sec. 54												
第56条 第1項 第1号 Sec. 56, Par.1-2 用 第3号 Sec. 56, Par.1-5 用 第6号 Sec. 56, Par.1-6 用 第7号 Sec. 56, Par.1-7 用 第7号 Sec. 56, Par.1-7 別 第7号 Sec. 58, Par.1-7 和 第7号 Sec. 58, Par.1-7				-	=	-	-	-	-	_	=	-	-	-	=
第1項 第1号 Sec. 56, Par.1-2 ### 第2号 Sec. 56, Par.1-3 ### 第3号 Sec. 56, Par.1-3 #### 第4号 Sec. 56, Par.1-4 ###################################	第55条		Sec. 55												
第1項 第1号 Sec. 56, Par.1-2 ### 第2号 Sec. 56, Par.1-3 ### 第3号 Sec. 56, Par.1-3 #### 第4号 Sec. 56, Par.1-4 ###################################				=	-	_	-	-	-	-	-	-	-	-	=
## 第2号 Sec. 56, Par.1-2 ## 第3号 Sec. 56, Par.1-3 ## 第4号 Sec. 56, Par.1-6 ## 第5号 Sec. 56, Par.1-6 ## 第7号 Sec. 56, Par.1-7 ## 第7号 Sec. 56, Par.1-7 ## 第7号 Sec. 56, Par.1-7 ## 第7号 Sec. 58 Cases of violators	第56条 第1項	第1号	Sec. 56, Par.1-1												
### 第3号 Sec. 56, Par.1-3 ### 第4号 Sec. 56, Par.1-5 ### 第6号 Sec. 56, Par.1-6 ### 第7号 Sec. 56, Par.1-7 #### \$## \$## \$## \$## \$## \$## \$## \$## \$				-	_	-	=	_	_	-	=	_	-	-	=
# 第4号 Sec. 56, Par.1·4 # 第5号 Sec. 56, Par.1·5 # 第7号 Sec. 56, Par.1·7 第7号 Sec. 56, Par.1·7 和 第7号 Sec. 56, Par.1·7 日本	"	第2号	Sec. 56, Par.1-2												
# 第4号 Sec. 56, Par.1·4 # 第5号 Sec. 56, Par.1·5 # 第7号 Sec. 56, Par.1·7 第7号 Sec. 56, Par.1·7 和 第7号 Sec. 56, Par.1·7 日本				=	_	-	_	=	-	-	-	=	-	-	_
### 第5号 Sec. 56, Par.1·5 ### 第6号 Sec. 56, Par.1·6 ### 第7号 Sec. 56, Par.1·7 第7号 Sec. 58 日本 日本 日本 日本 日本 日本 日本 日	"	第3号	Sec. 56, Par.1-3												
### 第5号 Sec. 56, Par.1·5 ### 第6号 Sec. 56, Par.1·6 ### 第7号 Sec. 56, Par.1·7 第7号 Sec. 58 日本 日本 日本 日本 日本 日本 日本 日				=	=	_	_	-	-		_	-	-	-	
 第6号 Sec. 56, Par.1-6 第7号 Sec. 56, Par.1-7 第58条 Sec. 58 合計 Grandtotal 辺則者が判明 Cases of violators 	"	第4号	Sec. 56, Par.1-4	_	_	_	_	_	_	_	_	_		_	_
 第6号 Sec. 56, Par.1-6 第7号 Sec. 56, Par.1-7 第58条 Sec. 58 合計 Grandtotal 辺則者が判明 Cases of violators 															
## 第7号 Sec. 56, Par.1-7 第58条 Sec. 58 合 計 Grandtotal 犯則者が判明 Cases of violators	"	第5号	Sec. 56, Par.1-5		_	_	-	_	_	_	=	_	_	_	=
## 第7号 Sec. 56, Par.1-7 第58条 Sec. 58 合 計 Grandtotal 犯則者が判明 Cases of violators		hte o 🗆													
第58条 Sec. 58 合計 Grandtotal 2 犯則者が判明 Cases of violators	,,	第6号	Sec. 56, Par.1-6	-	-	-	_	_	-	_	_	_	_	-	-
第58条 Sec. 58 合計 Grandtotal 2 犯則者が判明 Cases of violators	,,,	第7早	Sec. 56 Par 1-7												
	,,	37 1 T	Sec. 90, 1 at.1 /	_	=	-	-	_	=	-	=	-	-	-	=
	第58条		Sec. 58												
	71400710			_	-	-	-	-	-	-	-	-	_	-	-
	合	計	Grandtotal	_	_	_	_	_		_	_	_		_	_
	しな	v.00		-	_	_	-	-	-	-	-	-	_	-	-

⁽注) 1 この表は、「(1)検挙及び処理の状況」について、違反行為別検挙の状況を示したものである。 2 外書は、共犯による犯則事件及び両罰規定を適用した犯則事件について、主たる者以外の者及び行為者を示す。 3 外書の括弧書きは、2以上の違反条項に該当する犯則事件について、主たる条項以外の条項に該当する件数を示す。

	酒類小売業	者			非免許	者			計				上の計のう 入酒類に係		
	Liquor retail	ers			Non-licens	sees			Total				ed liquors of cures on the		区 分 Type
件数	犯則数量	Ē.	税額	件数	犯則数	量	税額	件数	犯則数量		税額	件数	犯則数量	税額	
Number of	Quantity		Amount	Number of			Amount	Number of	Quantity		Amount	Number	Quantity	Amount	
cases 外 件	of violatio	ns kg	of tax 千円	cases 外 件	of violati	ons kg	of tax 千円	cases 外 件	of violation	s kg	of tax 千円	of cases 外 件	of violations	of tax 千円	
Exc. Case		Ag	thousand yen	Exc.	v.	ng.	thousand	Exc.		Кg	thousand yen	Exc.		thousand yen	
-	-	-	-	1	53	_	7	1	53	=	7	-	_	-	第54条 Sec. 54
-	-	=	-	-	-	-	-	-	-	_	-	-	-	-	第55条 Sec. 55
-	-	-	-	外3 9	49, 788	-	-	外3 9	49, 788	_	-	-	-	-	第56条 第1項 第1号 Sec. 56, Par.1-1
-	-	_	-	_	-	-	-	-	_	_	-	-	_	-	リ 第2号 Sec. 56, Par.1-2
_	-	-	_	_	_	-	-	_	_	_	_		_	_	リ 第3号 Sec. 56, Par.1-3
_	_	-	_	_	_	_	_	_	_	_	_	-	_	-	リ 第4号 Sec. 56, Par.1-4
-	_	-	-	-	_	-	-	-	_	-	-	-	-	-	リ 第5号 Sec. 56, Par.1-5
-	-	-	_	_	_	-	_	-	-	-	_	-	_	-	リ 第6号 Sec. 56, Par.1-6
_	-	_	-	_	_	_	_	_	_	-	_	-	_	-	リ 第7号 Sec. 56, Par.1-7
_	-	=	_	_	_	-	_	_	-	_	_	-	_	_	第58条 Sec. 58
_	_		_	外3 10	49, 841	_	7	外3 10	49, 841		7	_	_	-	合 計 Grandtotal
-	-				_	_		_	_	_					犯則者が判明 Cases of violators しないもの unidentified

Note:1 This table shows the statistics of arrest by type of violations in relation to "(1) Statistics of arrest and procedure".

² Figures preceded by "Excluding" show the number of offenders other than principal offender in tax crimes committed by joint offence or to which the penalty against employer and employee was applied.

3 Figures preceded by "Excluding" show the number of offenders other than principal offender in tax crimes committed by a joint offence or to which a

penalty against both the employer and employee was applied.

酒税以外の間接税の違反行為別検挙の状況 (4)

(単位:件)

Stati	us of arrest by	y type of violatic	ns of indirect	taxes other t	han liquor tax					(Nu	nber of cases)
	揮発油税			地方揮発油	税		石油ガス税			石油石炭税	
	Gasoline tax			Local gasoline		Lique	fied petroleum g	-	Pet	roleum and Coa	
該当条項	Relevant	件 数	該当条項	Relevant	件 数	該当条項	Relevant	件 数	該当条項	Relevant	件 数
M 1 N M	provisions	Number of cases	1871年	provisions	Number of cases	10/1/1/19	provisions	Number of cases	10/1/1/19	provisions	Number of cases
		外			外			外			外
		Exc.			Exc.			Exc.			Exc.
第27条第1項	Sec.27, Par.1		第15条第1項	Sec.15,Par.1		第27条第1項	Sec.27,Par.1		第23条第1項	Sec.23,Par.1	
第1号	Sec. 27, Par. 1-1	_	第1号	Sec. 15, Par. 1-1	_	第1号	Sec. 27, Par. 1-1	-	第1号	Sec. 23, Par. 1-1	-
第2号	Sec. 27, Par. 1-2	_	第2号	Sec. 15, Par. 1-2	-	第2号	Sec. 27, Par. 1-2	_	第2号	Sec. 23, Par. 1-2	-
第27条第3項	Sec.27,Par.3	_	第15条第3項	Sec.15,Par.3	_	第27条第3項	Sec.27,Par.3	-	第23条第3項	Sec.23,Par.3	-
第28条	Sec.28		第16条第1項	Sec.16,Par.1	_	第28条	Sec.28		第24条	Sec.24	
第1号	$Sec. 28, Par. 1 \cdot 1$	_				第1号	Sec. 28, Par. 1-1	-	第1号	Sec. 24, Par. 1-1	-
第2号	Sec. 28, Par. 1-2	_				第2号	Sec. 28, Par. 1-2	-	第2号	Sec. 24, Par. 1-2	-
第3号	Sec. 28, Par. 1-3	_				第3号	Sec. 28, Par. 1-3	-	第3号	Sec. 24, Par. 1-3	-
第4号	Sec. 28, Par. 1-4	_				第4号	Sec. 28, Par. 1-4	-	第4号	Sec.24,Par.1-4	-
第5号	Sec. 28, Par. 1-5	_				第5号	Sec. 28, Par. 1-5	-	第5号	Sec. 24, Par. 1-5	-
第6号	Sec. 28, Par. 1-6	-				第6号	Sec. 28, Par. 1-6	_	第25条第1項	Sec. 25, Par. 1	-
第29条第1項	Sec.29,Par.1	_				第29条第1項	Sec.29,Par.1	1			
合 計	Total	_	合 計	Total	_	合 計	Total	-	合 計	Total	-

	たばこ税				たばこ特別	税				印紙税				航空機燃料和	兑	
	Tobacco tax			S	pecial tobacco si	urtax				Stamp tax				Aviation fuel ta	X	
該当条項	Relevant		纹	該当条項	Relevant	件	数	該当条	項	Relevant	件	数	該当条項	Relevant	件	数
N 1 N 5	provisions	Number of c	ases	M 1 N N	provisions	Number	of cases	M - 1 / N	. ~	provisions	Number o	f cases	10/1/1/19	provisions	Number o	of cases
		外				外					外				外	
		Exc.				Exc.					Exc.				Exc.	
第27条第1項	Sec.27,Par.1			第21条第1項	Sec.21,Par.1			第21条第	1項	Sec.21,Par.1			第19条第1項	Sec.19,Par.1		
第1号	Sec.27,Par.1-1		-	第1号	Sec. 21, Par. 1-1		_	第1号	7	$Sec. 21, Par. 1 \cdot 1$		-	第1号	Sec.19,Par.1-1		-
第2号	Sec.27,Par.1-2		-	第2号	Sec. 21, Par. 1-2		_	第2号	7	Sec. 21, Par. 1-2		-	第2号	Sec. 19, Par. 1-2		-
第27条第3項	Sec.27,Par.3		-	第21条第3項	Sec.21,Par.3		-	第22条		Sec.22			第19条第3項	Sec.19,Par.3		-
第28条	Sec.28			第22条	Sec.22			第1号	7	$Sec. 22, Par. 1 \cdot 1$		-	第20条	Sec.20		
第1号	Sec.28,Par.1-1		-	第1号	Sec. 22, Par. 1-1		_	第2号	<u>-</u>	Sec. 22, Par. 1-2		-	第1号	Sec.20,Par.1-1		-
第2号	Sec.28,Par.1-2		-	第2号	Sec. 22, Par. 1-2		_	第3号	<u>-</u>	Sec. 22, Par. 1-3		-	第2号	Sec.20,Par.1-2		-
第3号	Sec.28,Par.1-3		-	第23条第1項	Sec. 23, Par. 1		_	第4号	<u>-</u>	Sec. 22, Par. 1-4		-	第21条第1項	Sec.21,Par.1		-
第4号	Sec.28,Par.1-4		-					第23条		Sec.23						
第5号	Sec.28,Par.1-5		-					第1号	<u>-</u>	$Sec. 23, Par. 1 \cdot 1$		-				
第29条第1項	Sec.29,Par.1		-					第2号	<u>-</u>	Sec. 23, Par. 1-2		-				
								第3号	<u>-</u>	Sec. 23, Par. 1-3		-				
								第24条		Sec.24		-				
合 計	Total		-	合 計	Total		-	合	計	Total		-	合 計	Total		-

1	電源開発促進	E 税		国際観光旅客税					
Promotion of p	power-resources	developm	ent tax		Int	ernational tour	ist tax		
該当条項	Relevant	件	数	該当	久百	Relevant	件	数	
	provisions	Number	of cases	10/1	木包	provisions	Number	of cases	
		外					外		
		Exc.					Exc.		
第12条第1項	Sec.12,Par.1		-	第24条	第1項	Sec.24,Par.1		-	
第12条第3項	Sec.12,Par.3		-	第25条		Sec.25			
第13条	Sec.13			第1	号	$Sec. 25, Par. 1 \cdot 1$		-	
第1号	Sec. 13, Par. 1-1		-	第2	2 号	Sec. 25, Par. 1-2		-	
第2号	Sec. 13, Par. 1-2		-	第3	号	Sec. 25, Par. 1-3		-	
第14条第1項	Sec.14,Par.1		-	第26条	第1項	Sec.26,Par.1		-	
合 計	Total		-	合	計	Total		-	

- この表は、「(1)検挙及び処理の状況」について、違反行為別検挙の状況を示したものである。 外書は、共犯による犯則事件及び両罰規定を適用した犯則事件について、主たる者以外の者及び行為者を示す。 外書の括弧書きは、2以上の違反条項に該当する犯則事件について、主たる条項以外の条項に該当する件数を示す。

Note:1 This table shows the status of arrest by type of violations in relation to "(1) Status of arrest and procedure".

- 2 Figures preceded by "Excluding" show the number of offenders other than principal offender in tax crimes committed by joint offence or to which the penalty against employer and employee was applied.
- 3 Figures preceded by "Excluding" show the number of offenders other than principal offender in tax crimes committed by a joint offence or to which a penalty against both the employer and employee was applied.

20-5 資料収集

Information Returns

(1) 法定資料・法定外資料の資料収集

(単位:千枚)

Information returns and documents other than information returns

(Returns in thousands)

X	分		法	定 資 Information return				
事務年度 Business year (July 1st through June 30th)	уре	給与源泉 徵 収 票 Withholding record of employment income	利 子 支払調書 Interest payment record	配 当 支払調書 Dividend payment record	その他 Others	計 Subtotal	法定外 資料 Other information returns	合 計 Total
平成27年度	BY2015	19, 893	10, 416	69, 385	235, 632	335, 326	130, 101	465, 427
28	2016	21, 932	14, 447	64, 533	261, 781	362, 693	151, 626	514, 319
29	2017	21, 362	10, 557	73, 650	257, 822	363, 391	147, 752	511, 143
30	2018	21, 976	8, 695	62, 421	249, 774	342, 866	164, 506	507, 372
令和元	2019	22, 489	9, 235	62, 856	275, 175	369, 755	108, 752	478, 507
2	2020	22, 192	7, 746	61, 214	343, 712	434, 863	271, 218	706, 081

資料:課税総括課調

Source: Taxation Management Division

(2) 「不動産等の譲受けの対価の支払調書」の提出内容の監査事績

(単位:件)

The statistics of audit on description of submitted "record of payment of compensation for real estate, etc."

(Number of cases)

THE	tatibutes of	addit on descript	non or submitted	record or paymen	t of compensation	i ioi icai estate, ete	. (11	diffici of cases)
事務年度 Business year	分 Type	提出者数 Number of submitters	Number of Number of		非違のあった 延 枚 数 Accumulated number of inaccurate returns	監査1件あたり 非違枚数 Number of inaccurate returns per audit case	割 Perce	合 ntage
(July 1st through June 30th)		1)	2	3	4	4/3	2/1	3/2
平成27年度	BY2015	64, 364	4, 502	3, 538	37, 309	11	7. 0	78. 6
28	2016	66, 953	4, 685	3, 732	13,070	4	7.0	79. 7
29	2017	70, 968	3, 684	2, 826	12, 425	4	5. 2	76. 7
30	2018	72, 277	2, 605	1, 944	10,050	5	3. 6	74.6
令和元	2019	63, 286	1, 044	562	3, 482	6	1.6	53. 8
2	2020	63, 526	751	417	2, 436	6	1. 2	55. 5

資料:課税総括課調

Source: Taxation Management Division

20 - 6税務相談

Tax Consultation

税務相談室における相談等の受理状況

(単位:件)

Statistics of reception of tax consultation										
区	分 Гуре	所得税 Income tax	法人税 Corporation tax	資産税 Property tax	間 担 Indire	et tax	通則・徴収 Tax collection	その他 Others	umber of cases 合計 Total	
1	Гуре	Income tax	Corporation tax	rroperty tax	消費税 Consumption tax	その他 Others	1 ax conection	Others	Total	
									外	
平成27年度	FY2015	2, 653, 099	273, 303	1, 052, 004	167, 039	180, 718	291, 356	736, 326	Excluding 1, 622 5, 353, 845	
28	2016	2, 858, 435	237, 121	985, 672	150, 206	160, 409	310, 686	980, 338	1, 985 5, 682, 86	
29	2017	2, 892, 991	221, 575	969, 028	138, 049	162, 488	314, 088	869, 361	2, 047 5, 567, 58	
30	2018	2, 877, 842	202, 188	954, 188	148, 198	162, 665	305, 795	791, 318	1, 537 5, 442, 19	
令和元	2019	2, 603, 587	191, 158	927, 301	252, 076	152, 106	283, 937	698, 612	1, 410 5, 108, 77	
2	2020	3, 038, 750	205, 531	929, 464	154, 042	163, 069	432, 496	899, 562	906 5, 822, 91	
国税局別	By Regional Taxation Bureau									
:L	幌 Sapporo	213, 437	9, 007	53, 047	6, 699	9, 383	24, 094	57, 092	372, 75	
Щ	台 Sendai	208, 967	8, 286	56, 204	9, 105	11, 353	28, 673	80, 392	402, 98	
関東信.	越 Kanto Shinetsu	356, 814	19, 296	156, 033	18, 389	17, 262	46, 006	83, 431	697, 23	
東	京 Tokyo	701, 794	89, 598	240, 659	55, 041	43, 950	122, 586	228, 609	1, 482, 23	
金	沢 Kanazawa	68, 561	2, 845	16, 779	2, 628	3, 907	10, 641	9, 321	114, 68	
古 古	屋 Nagoya	410, 902	22, 049	118, 665	16, 439	17, 762	49, 323	121, 131	756, 27	
大	阪 Osaka	496, 690	31, 568	136, 587	23, 422	25, 964	65, 898	177, 240	957, 36	
	島 Hiroshima	162, 345	6, 312	39, 481	5, 509	8, 785	14, 979	28, 881	266, 29	
制	松 Takamatsu	103, 663	2, 920	26, 331	3, 776	4, 943	13, 617	32, 683	187, 93	
Ħ	置 Fukuoka	192, 914	7, 809	51, 765	7, 699	11, 033	33, 323	50, 696	355, 23	
É	本 Kumamoto	95, 496	4, 658	29, 404	4, 210	6, 899	16, 803	20, 668	178, 13	
中	縄 Okinawa	26, 724	1, 167	4, 452	1, 107	1, 819	6, 527	9, 300	51, 09	
庁	National Tax Agency	443	16	57	18	9	26	118	68	
슴 :	† Total	3, 038, 750	205, 531	929, 464	154, 042	163, 069	432, 496	899, 562	5, 822, 91	

資料:税務相談官調

外書は、苦情件数を示す。

Source: Tax Counsel Office Note: Figures preceded by "Excluding" show the number of complaints.

(2) タックスアンサーの利用状況

(単位:件) Statistics of use of "Tax Answer" (Number of cases)

		(2
年度 Fiscal Y	-	タックスアンサーへのアクセス件数 Number of times "Tax Answer" was accessed
平成27年度	FY2015	69, 944, 487
28	2016	74, 939, 758
29	2017	86, 661, 859
30	2018	58, 222, 394
令和元	2019	73, 679, 057
2	2020	78, 745, 254

資料:税務相談官調 Source: Tax Counsel Office

20-7 税 理 士

Certified Public Tax Accountants

(1) 税理士試験の受験・合格者数

(単位:人)

Numbers of examinees and successful candidates of Certified Public Tax Accountant examination

(In persons)

	区		'ype	分		es of Certified Public Tax Acco 受験者数 Numbers of examinees	5 科目到達者数 Numbers of successful candidates for five subjects	一部科目合格者数 Numbers of successful candidate for part of subjects
第 1 回	回 (昭	和26年	手)	1st Exami	nation (1951)	3, 112	35	963
5	(30)	5	(1955)	7, 849	250	2, 091
10	(35)	10	(1960)	13, 538	618	3, 449
15	(40)	15	(1965)	23, 428	767	5, 370
20	(45)	20	(1970)	30, 579	661	5, 128
25	(50)	25	(1975)	37, 799	781	5, 804
30	(55)	30	(1980)	42, 588	872	6, 815
35	(60)	35	(1985)	39, 739	940	5, 954
40	(平)	式 2)	40	(1990)	39, 591	949	5, 530
45	(7)	45	(1995)	52, 032	943	7, 256
50	(12)	50	(2000)	52, 567	1,076	7, 173
55	(17)	55	(2005)	56, 314	1,055	8, 662
56	(18)	56	(2006)	54, 203	1, 126	8, 726
57	(19)	57	(2007)	53, 324	1,014	7, 413
58	(20)	58	(2008)	51, 863	964	8, 21:
59	(21)	59	(2009)	51, 479	1,058	7, 110
60	(22)	60	(2010)	51, 468	999	7, 45
61	(23)	61	(2011)	49, 510	1,094	7, 97:
62	(24)	62	(2012)	48, 123	1, 104	8, 964
63	(25)	63	(2013)	45, 337	905	7, 44:
64	(26)	64	(2014)	41, 031	910	5, 999
65	(27)	65	(2015)	38, 175	835	6, 067
66	(28)	66	(2016)	35, 589	756	4, 882
67	(29)	67	(2017)	32, 974	795	5, 839
68	(30)	68	(2018)	30, 850	672	4, 044
69	(令	和元)	69	(2019)	29, 779	749	4, 639
70	(2)	70	(2020)	26, 673	648	4, 754

資料:人事課調

Source: Personnel Division

(2) 税理士登録者数 (単位:人)

Number of registrations of Certified Public Tax Accountants

(In persons)

	区	分	弁護士	公 認 会計士	試 験 合格者	試 験 免除者	資 格 認定者	税 務代理士	特別試験 合格者	特例法 認定者	合 計
		уре Уре	Lawyers	Certified public accountants	Those who passed the examination	Those exempted from the examination	Those who were certified as qualified	Tax proxy	Those who passed the special examination	Those authorized under the special measure law	Total
平成2	7年度	FY2015	574	9, 004	34, 531	26, 016	4	26	5, 488	_	75, 643
2	.8	2016	622	9, 315	34, 746	27, 036	3	15	4, 756	_	76, 493
2	9	2017	637	9, 631	34, 914	27, 953	3	13	4, 176	_	77, 327
3	0	2018	662	9, 880	35, 013	28, 830	2	9	3, 632	_	78, 028
令和方	Ē	2019	685	10, 149	35, 108	29, 730	1	7	3, 115	_	78, 795
1	2	2020	698	10, 446	35, 064	30, 471	1	5	2, 719	-	79, 404
(国税	局別)	By Regional Taxation Bureau									
札	幌	Sapporo	5	196	713	834	-	_	121	-	1,869
仙	台	Sendai	8	243	919	1, 134	-	-	172	-	2, 476
関東	信 越	Kanto Shinetsu	35	708	3, 347	3,062	_	1	327	_	7, 480
東	京	Tokyo	260	5, 258	15, 440	9, 307	1	3	835	_	31, 104
金	沢	Kanazawa	5	133	484	767	_	-	33	_	1,422
名言	占 屋	Nagoya	58	937	3, 335	4, 413	_	-	342	_	9,085
大	阪	Osaka	269	1,973	6, 888	5, 408	_	-	551	_	15, 089
広	島	Hiroshima	14	262	1, 214	1,582	_	-	115	_	3, 187
高	松	Takamatsu	7	141	603	820	_	-	61	_	1,632
福	岡	Fukuoka	20	387	1, 317	1,597	_	1	76	_	3, 398
熊	本	Kumamoto	17	157	649	1, 328	_	_	69	_	2, 220
沖	縄	Okinawa	_	51	155	219	_	_	17	_	442
合	計	Total	698	10, 446	35, 064	30, 471	1	5	2, 719	_	79, 404

資料:総務課調

調査時点 : 各年度末(3月31日現在)

用語の説明

- :1 試験合格者とは、税理士試験の試験科目の最終科目が試験合格による者をいう。
 - 2 試験免除者とは、税理士試験の試験科目の最終科目が免除による者をいう。
 - 3 **資格認定者**とは、税理士法施行(昭和26年7月15日)の際、国又は地方公共団体の職員である者で、税理士 試験の合格者と同等以上の学識を有する旨の税理士試験委員の認定を受けた者をいう。
 - 4 税務代理士とは、税務代理士の許可を受けた者をいう。
 - 5 特別試験合格者とは、一定の実務経験を有する者に対し行う特別の税理士試験に合格した者をいう。
 - 6 **特例法認定者**とは、公認会計士特例試験等に関する法律(昭和39年法律第123号)第12条の規定に基づき、税 理士試験委員の認定を受けた者をいう。

Source: Co-ordination Division

Time of survey: On the end of each fiscal year (31st March)

Terminology: 1 "Those who passed the examination" means those who passed the examination on final subjects of the Certified Public Tax Accountant Examination.

- 2 "Those exempted from the examination" means those who were exempted from the examination on final subjects of the Certified Public Tax Accountant Examination.
- 3 "Those who were certified as qualified" means those who were employees of the government or a local public entity as of the date of enforcement of the Certified Public Tax Accountant Law (July 15, 1951), and who were recognized as having an equal or higher level of knowledge compared to those who pass the Certified Public Tax Accountant Examination by the examiners of the examination
- 4 "Tax proxy" means a person who received a permission as tax proxy.
- 5 "Those who passed the special examination" means those who passed the Special Certified Public Tax Accountant Examination held for those having certain operational experience.
- 6 "Those authorized under the special measure law" means those who were authorized according to the provisions of the Law for Special Measure of Certified Public Accountant Examination (Law No. 123 of 1964), Sec. 12 by the examiners of the Certified Public Tax Accountant Examination.

国税局別の通知弁護士数、通知弁護士法人数

Number of enrolled lawyers and enrolled law corporations for each Regional Taxation Bureau

		区分 Type		通 知									
国税月	司		平成 27年度	平成 28年度	平成 29年度	平成 30年度	令和 元年度	令和 2 年度	令和 2年度				
Region	al Taxatio	n Bureau	FY2015	FY2016	FY2017	FY2018	FY2019	FY2020	FY2020				
			人 Person	人 Person	人 Person	人 Person	人 Person	人 Person	社 Number				
札	幌	Sapporo	176	194	214	218	236	265	10				
仙	台	Sendai	190	209	226	231	262	293	14				
関東	信越	Kanto Shinetsu	550	617	688	711	771	800	22				
東	京	Tokyo	1, 711	1, 853	2,006	2,081	2, 170	2, 231	30				
金	沢	Kanazawa	150	163	173	179	197	219	13				
名	古 屋	Nagoya	453	503	543	537	589	621	19				
大	阪	Osaka	586	646	692	704	740	771	14				
広	島	Hiroshima	210	239	251	256	275	309	12				
高	松	Takamatsu	155	164	179	173	189	212	11				
福	岡	Fukuoka	212	237	254	258	282	307	13				
熊	本	Kumamoto	164	181	197	192	202	231	16				
沖	縄	Okinawa	127	139	145	145	163	183	12				
合	計	Total	4, 684	5, 145	5, 568	5, 685	6, 076	6, 442	186				

資 料 : 総務課調

調査時点 : 各年度末(3月31日現在)

通知弁護士とは、税理士法第51条により、税理士業務を行おうとする地域を所轄する国税局長に対し税理士 用語の説明 業務を行うことを通知した弁護士をいう。

乗物を行うことを囲知した弁護工をいう。 2 通知弁護士法人とは、税理士法第51条により、税理士業務を行おうとする地域を所轄する国税局長に対し税 理士業務を行うことを通知した弁護士法人をいう。 通知弁護士数は、国税局ごとに集計しており、合計は延べ人員を示す。

(注)

Source: Co-ordination Division

Time of survey: On the end of each fiscal year (31st March)

Terminology: 1 "Enrolled lawyers" means the lawyers who have notified the Regional Commissioner concerned that they would practice as Certified Public Tax Accountants on the basis of the Certified Public Tax Accountant Law, Sec. 51.

2 "Enrolled law corporations" means the lawyer companies who have notified the Regional Commissioner concerned that they would $practice \ as \ Certified \ Public \ Tax \ Accountants \ on \ the \ basis \ of \ the \ Certified \ Public \ Tax \ Accountant \ Law, \ Sec. \ 51.$

Note: Number of enrolled lawyers is calculated by Regional Taxation Bureau and "Total" means total number.

20-8 電子帳簿保存法に基づく電磁的記録による保存等の承認状況

Statistics of approvals regarding electronic book and record keeping based on Act on Book and Record Keeping through Electronic Methods

承認状況

Statistics of approvals

		Num	本年度要処理件数 fumber of requests to be processed for the current fiscal year						Number of	本年度処理 requests processed year	済件数 I for the current fiscal	本年度	
区	分	前年 未処 繰越作	理	本年申請作			本年度 文下件数				平度 認件数	本年度 却下件数	未処理 繰越件数
	ype	Number unsets over from previous year	tled carried m the fiscal	Number o requested current fise	for the	with	Jumber of hdrawals for current fiscal year	1	計 Fotal		f approvals for ent fiscal year	Number of dismissals for the current fiscal year	Number of unsettled requests carried forward from the current fiscal year
		1		2			3	(①-	4) +2-3)		(5)	6	4 -(5+6)
		内		内		内		内		内		内	内
平成28年度	FY2016	Including 75	1, 692	Including 747	11, 765	Inclu 24	iding	Including 798		Including 680	11, 323	Including 3	Including 115 2, 004
29	2017	115	2, 004	838	13, 358	16	170	937	15, 192	809	12, 585	1 3	127 2, 604
30	2018	127	2, 604	1, 121	26, 193	25	206	1, 223	28, 591	1, 069	24, 877	4 6	3, 708
令和元	2019	150	3, 708	1, 307	49, 146	48	706	1, 409	52, 148	1, 175	47, 255	1 13	233 4, 880
2	2020	233	4, 880	2, 553	71, 898	43	1, 285	2, 743	75, 493	2, 521	71, 705	1 12	3, 776
法人税· 消費税	Corporation tax/ Consumption tax	227	2, 824	2, 206	16, 514	31	145	2, 402	19, 193	2, 197	16, 608	- 1	205 2, 584
源泉 所得税	Withholding income tax	3	23	168	686	_	-	171	709	170	700		1 9
申告 所得税 • 消費税	Self-assessment income tax/ Consumption tax	3	1, 317	179	53, 729	12	1, 136	170	53, 910	154	53, 000	1 11	15 899
間接諸税	Indirect Tax other than Consumption Tax and Liquor Tax	_	20	_	13	_	-	_	33	-	30	 - -	3
酒税	Liquor tax	_	696	_	956	_	4	_	1, 648	_	1, 367	- -	281
	≣† otal	233	4, 880	2, 553	71, 898	43	1, 285	2, 743	75, 493	2, 521	71, 705	1 12	221 3, 776

資料:課稅総括課、個人課稅課、法人課稅課、酒稅課、消費稅室、調查課調

- (注) 1 内書は、スキャナ保存に係る件数である。
 - 2 当年度の年度末累計承認件数 (⑨) = 前年度⑨ (⑦ + ⑧) + ⑤

Source: Taxation Management Division.Individual Taxation Division.Corporation Taxation Division.Liquor Tax and Industry Division. Consumption Tax Office.Large Enterprise Examination Division.

 $Note : 1 \ \ Figures \ preceded \ by \ "Including" \ show \ the \ number \ regarding \ scanned \ books \ and \ records.$

本年度 取りやめ 件数 Number of cancels for the current fiscal year	本年度 取消件数 Number of annulments for the current fiscal year	界 承認 Num cumu approval end of th fisca	度末 計 件数 ber of dative s as of the te current l year	区 1	分 'ype
内	内	内			
Including 10	Including - 11	Including 1, 050	188, 355	平成28年度	FY2016
11 206	2 10	1, 846	200, 724	29	2017
17 212	_ 5	2, 898	225, 384	30	2018
32 228	6	4, 041	272, 405	令和元	2019
48 298	4	6, 514	343, 808	2	2020
35 163		5, 631	193, 005	法人税· 消費税	Corporation tax/ Consumption tax
6		249	18, 763	源泉 所得税	Withholding income tax
13 126	4	634	115, 496	申告 所得税・ 消費税	Self-assessment income tax/ Consumption tax
		_	399	間接諸税	Indirect Tax other than Consumption Tax and Liquor Tax
3		_	16, 145	酒税	Liquor tax
48 298	- 4	6, 514	343, 808		計 otal

調査対象等: 当年7月1日から翌年6月30日までの間に電子帳簿保存法に基づき「承認申請」のなされたものを掲げた。

用語の説明: 1 **取下げ**とは、保存義務者が承認申請を撤回したもの

2 却下とは、承認申請の要件を欠いているため審査の 対象にならないと判定されたもの及び審査の結果、申 請が承認されなかったものをいう。

3 **取りやめ**とは、保存義務者の申し出により、電磁的 記録等による保存をやめたものをいう。

4 取消しとは、承認の取消しをしたものをいう。

Subject of survey:

"Requests for approvals" based on Act on Book and Record Keeping through Electronic Methods from July 1, current year to June 30, next year.

Terminology:

1 "Withdrawals" mean requests canceled by those who shall keep books and records.

2 "Dismissals" mean requests rejected due to the lack of requirements and unapproved as a result of administrative inspection.

3 "Cancels" mean that those who shall keep books and records stopped keeping electronic ones.

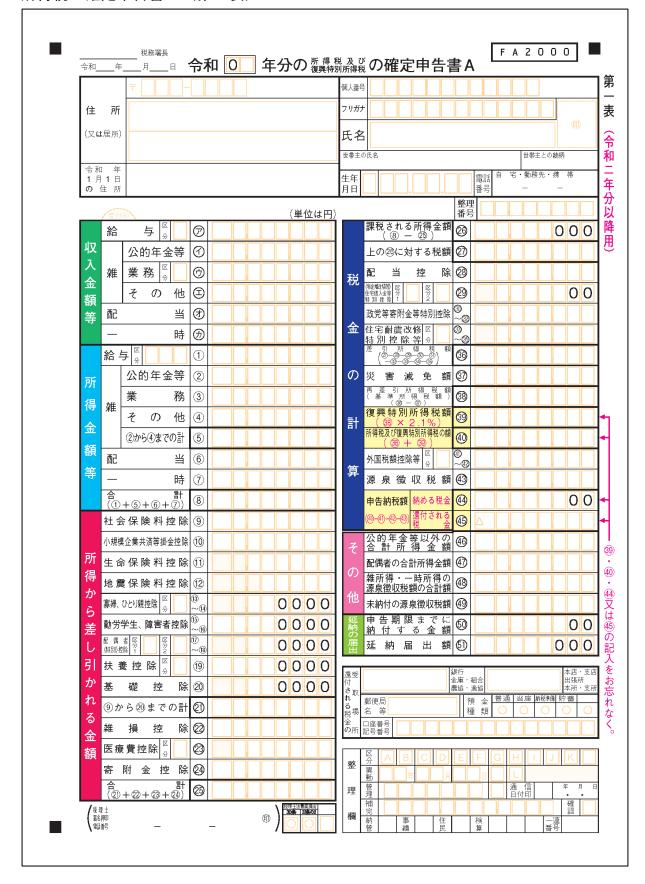
4 "Annulments" mean annuled approvals.

第VI編 様 式 集

Part VI Styles of Forms

〇申告所得税

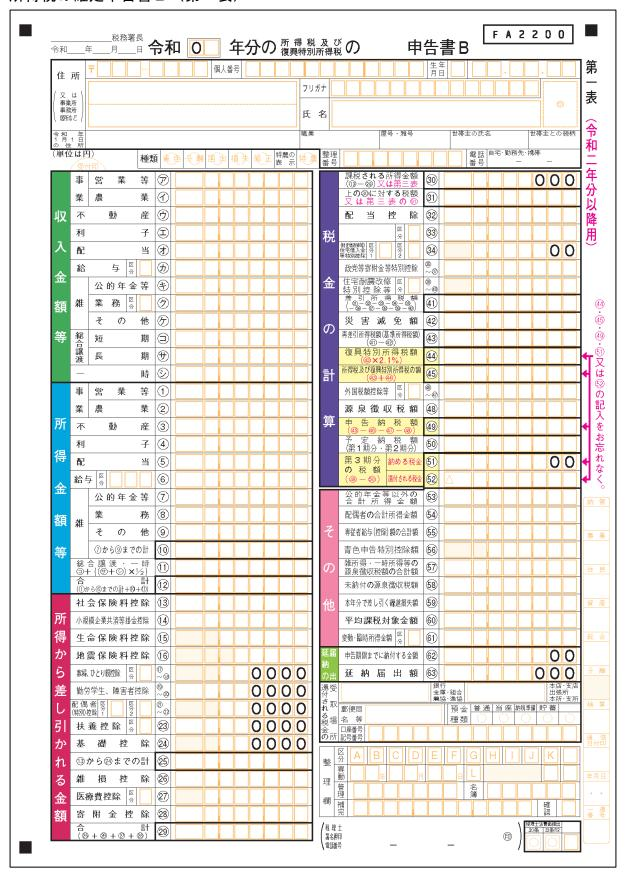
所得税の確定申告書A(第一表)



所得税の確定申告書A (第二表)

令和 🔼 🕯	F分の	所 得 税 復興特別	及 び 所得税	の確	定	申台	書	A 整理番号			等に関			(9)~			
									保険	料等	の種類	支払	4保険料	等の語	計う	ち年え	調整
								9 社 会							4		
								保険							_		
住 所								. 料 控							4		
^{フリ ガナ} 氏 名								除	合		計				円		
								· 10 小等 規 提 排									
								模型 企金 業控							4		
■ 所得の内訳(原	·····································	7が復興#	机所	 得税(り渡り	急徴」	17税级	溶除	合		計				\perp		
	i 与 な ど 0 i 称 ・ 戸			. 入 金			数収税	- [@]	新生	. 命 (保険 料				H		
					円			命	旧生	命 f	保険 料						
								保 険	新個.	人年金	` 保険料						
								料 控。	旧個.	人年至	全保険料						
								除	介護	医療	保険料						
								⑫ 地料	地震	₹ 保	険 料				H		
		43源泉	數収税額	の合計	+額			円 鷹控 保2 険除	旧長	期損害	信保 険 料						
○ 一時所得に関す	する事項	(7)							雑損挖	際に	関する	事項	(22)				
収入金額		出 金	額円	差	5	金		円 損	害の	原	因損	害年	月日	損害	を受り	ナた資	産の利
 ○ 本人に関する導	事項 (①	3)~(6)						-									
真婦	ひとり親	勤。	(学)	生	障	- *	特別障人害人		全額			金などで	•		円 差引担		
□ 死別□ 生死不明□ 未帰還	009	口事	剛以外が 修 学 杉	き等			障、害。		並依		金	興される 額				害関連 の金額	
○寄附金控除に関	関する事	項 (2)						特例遃	[用条	主文等						
寄附先の 名 称 等			寄附	金				ľL									
○ 配偶者や親族に	に関する		(16)~(
氏 名		個	人	番	<u> </u>	号		続柄配偶者	明·大	三 年	月日	障:	害者	国外	居住	住	民税
			-	+	÷	+	Ħ	EC IIA) E	明·大	•	• •	(m)	看薩	重み	车油	60	70
					Ť	$^{+}$	$^{+}$	+	明·大		• •	(産)	特隆	国外	车調	(16)	別
				Ħ	Ť	t	Ħ	=	明·大		• •	(障)	特障	国外	4調	(16)	別用
				\pm	T	Ť	Ħ	+	明·大		• •	(障)	特障	国外	车調	(16)	別原
				\pm	Ť	Ť	Ħ	+	昭·平·令 明·大			(障)	寿 障	国外	车調	(16)	別
	<u> </u>				_				昭·平·令	· ·		0	0	70	100	0	750
 ○ 住民税に関する 申上場株式の 少額配当等を含む 			Т	mm s feasign	eta (± p)	. efect	給与	、公的年金等 係る住民税の	以外の	都道府!	県、市区町村	共同募金	、 日赤	都	3道府県		市區
民配当所得の金額	- P1	居住者	円	配当割	観控防	F 1600		微収 自分		(特例	の寄附 控除対象) 円	その他			指定寄	附一	条例扩
税) <u> </u>									
	うち氏						住										

所得税の確定申告書B(第一表)



所得税の確定申告書B (第二表)

	F /3 1				蕃号								
令和 O	年分0.)所得税及び 復興特別所得税 (り催定り	P古書E		除料和	空除等に関	する事	項(位	13)~(16))		
							斗等の種類	_		· 等の計	うち年	末調整等	穿比
					13					円			
					社会保険料控除								
住 所					控除								
屋 号										円			
フリ ガナ					① 小業掛 一規共済整企等除								
氏 名 -					企等除								
					15	新生	命保険料			H			
					生	旧牛	命保険料						
 ○ 所得の内訓	ででである。	び復興特別所	得税の源泉	徴収税額)	┛┃命 								
所得の種類種	□ 給与など	の支払者の「	又入金額	源泉徴収税額	険	新個人	.年金保険料						
2710 371400 1111	" 名称·	所在地等。	円 円	P		旧個人	.年金保険料						
					除	介護	医療保険料						
					⑥ 地料	Tip each	保険料			円			
					_ 地料 震控 保	212 辰							
					保"	旧長期	損害保険料						
					○ 本	人に関	関する事項	(17)~(2)))				
		(原) 海白 姚(1773	4¢5 ∧ ∆ ∃1¢5	P	9	寡婦			勤労等	生			
		48 源泉徴収積			」		悪不明 ひど	り親一	年調以		障害者	特別	書
○ 総合課税(の譲渡所得、	. 一時所得に	2関する事	項(⑪)	新		- 帰還		専修:	学校等			
所得の種類	収入金額	必要経費		引金額			余に関する						
譲渡(短期)	F	7	Ħ	Р	損	害の!	夏因 損	害年月	В	損害を	受けた資	産の種類	など
譲渡(長期)													
n+													
- 時					損害金	· 答頁	円 保険	される		円度	引援失額の		
·	久 文笙				┙┕─		補塡金	される 額	/@\\	円度う支	5月損失額の 55災害関連 日の金額		
<u> </u>	条文等					附金担	空除に関する	される 額	(28)	対象	5月接失額の 55災害関連 1出の金額		
	条文等				┙┕─	学附金打	補塡金	される 額	(28)	寄附金	ち災害関連		
○ 特例適用		る事項(⑩~				学附金打	補塡金	される 額	(28)	う 支	ち災害関連		
○ 特例適用	親族に関する		~23) 人番号			学 附金 担 先の :等	補塡金	される 額		う 支	ち災害関連	民 税	₹0
○ 特例適用: ○ 常側番や ○ 配偶者や	親族に関する				容附约名称	字附金打 先の 注等 生 用大	空除に関する	る事項	者	寄附金	ち災害関連	民税	その 調
○ 特例適用: ○ 常側番や ○ 配偶者や	親族に関する				を	学 附金 担 先の 年 日 日 大 日 日 大 日 日 日 日 日 日 日 日 日 日 日 日 日	^{循塡} 金 空除に関す 年 月 日	る事項	者	寄附金国外居住	ち災害関連額	ᢧ	その 調
○ 特例適用: ○ 常側番や ○ 配偶者や	親族に関する				容附约名称	学院 金打 生	^{循塡} 金 空除に関す 年 月 日	る事項	者等障碍	寄附金	ち災害関連 は出め 全観	期 期	その調調
○ 特例適用: ○ 常側番や ○ 配偶者や	親族に関する				容附约名称。	字附金	^{循塡} 金 空除に関す 年 月 日	きれる観響	者 静 静 静	家附金 国外居住 国外 年 国外 年	5次審関連出の全額	題 題 題	その調調調
○ 特例適用: ○ 常側番や ○ 配偶者や	親族に関する				容附约名称。	序	編集 空除に関する 年 月 日 ・ ・ ・ ・ ・ ・ ・ ・ ・ ・ ・ ・ ・ ・ ・ ・ ・ ・ ・	きれる観響	者 静 静 静	寄附金	ち災害関連出め全難	期 期	老師題題
○ 特例適用: ○ 常側番や ○ 配偶者や	親族に関する				京	字	ag ag ag ag ag ag ag ag	る事項	者等等等等	家附金 国外居住 国外 年 国外 年	ち災害関連 出める金額 日本	題 題 題	その調調調調調
○ 特例適用: ○ 常側番や ○ 配偶者や	親族に関する				会	字所 金 打 生 大平	横ヶ 空 除に関す 年 月 日 ・・・・・・・・・・・・・・・・・・・・・・・・・・・・・・・・・・・	る事項	者 (事附金 国外居住 国外 年 国外 年	5 沒有関連	題題題	その調調調調調調
特例適用・ 転偶者や・ 氏 名	親族に関する				会	学 生	横ヶ 空 除に関す 年 月 日 ・・・・・・・・・・・・・・・・・・・・・・・・・・・・・・・・・・・	る事項	者 (客附金	5 沒有問題	題 題 題 題	その調調調調調調調
○ 特例適用: ○ 常側番や ○ 配偶者や	親族に関する	1 (65)			会	学院 生 大学 大学 大	横ヶ 空 除に関す 年 月 日 ・・・・・・・・・・・・・・・・・・・・・・・・・・・・・・・・・・・	きれる観響を表現します。	者 静 静 静 静 静	客附金	5 投稿関連 報	題 題 題 題 題	調調調調
● 特例適用部 ● 配偶者や記 ・ 成 年	親族に関する		人 番 号		等 等	学 生 ・	横ヶ 空除に関す	きれる観響を表現します。	者 静 静 静 静 静	雷外居住 年 年 年 年 年 年 年 年 年 年 年 年 年 年 年 年 年 年 年	5 投稿関連 報	題 題 題 題 題	その調調調調調調調
● 特例適用部 ● 配偶者や記 ・ 成 年	親族に関する		人 番 号		会	所の	横ヶ 空除に関す	きれる観響を表現します。	者 静 静 静 静 静	雷外居住 年 年 年 年 年 年 年 年 年 年 年 年 年 年 年 年 年 年 年	5 投稿関連 報	題 題 題 題 題	調調調調調
特例適用配偶者やう正成 ₹事業専従者の	親族に関する 者に関する 10 10 10 10 10 10 10 10 10 10	個 	人 番 号		会	序	横ヶ 空除に関す	きれる観響を表現します。	者 静 静 静 静 静	雷外居住 年 年 年 年 年 年 年 年 年 年 年 年 年 年 年 年 年 年 年	5 投稿関連 報	題 題 題 題 題	調調調調
特例適用配偶者や取偶者や事業専従者の事業専従者の住民税・	親族に関する 者に関する 事業税に関	個 	人 番 号		容粉 粉 統 柄 自 日 日 日 日 日 日 日 日 日 日 日 日 日 日 日 日 日 日	序析の	Mag Ma	きれる前のできます。	者障障障障障障障	寄附金の場合の内の内の内の内の内の内の内の内の内の内の内の内の内の内の内の内の内の内の	5 生	知度 知度 知度 知度	調調調
 特例適用部 配偶者や新展氏 事業専従者の事業専従者の 住民場様を含める当等を含から記当等を含める 	親族に関する 者に関する シ氏名	個 	人番号	MAC 所得に係	字 を	大字	年月日・・・・・・・・・・・・・・・・・・・・・・・・・・・・・・・・・・・・	まれる額の表の表の表の表の表の表の表の表の表の表の表の表の表の表の表の表の表の表の表	者	寄附金の場合の中では、一番道路の内では、一番の内では、一番の内では、「中での内では、」」は、「中での内では、「中での内では、「中での内では、「中での内では、「中での内では、「中での内では、」は、「中での内では、」は、「中での内では、」は、「中での内では、」は、「中での内では、」は、「中での内では、「中での内では、」は、「中でのでは、」は、「・・・・・・・・・・・・・・・・・・・・・・・・・・・・・・・・・・	5 经	知度 知度 知度 知度 和度 者給与供	調調調調調調調調調調調調調調調調調調調調調調調調調調調調調調調調調調調調調調調
 特例適用 配偶者や 取偶者や 事業専従者の 事業専従者の 住民税 株式 単の 単本 /li>	親族に関する 者に関する シ氏名	個 	人 番 号	*^* 所得に係	字 を	学 大学	を	きれる前のできます。	者	寄附金の場合の内の内の内の内の内の内の内の内の内の内の内の内の内の内の内の内の内の内の	5 经	知度 知度 知度 知度	調調調調調調調調調調調調調調調調調調調調調調調調調調調調調調調調調調調調調調調
 特例適用部 配偶者や新展 事業専従者の事業 住民場様を含める場合を表現します。 住民場番等を含める場合を表現します。 	親族に関する。 者に関する。 事業税に関する。 事業税に関する。 事業税に関する。	個 事項(⑤) 個 する事項 配当割額控除	人 番号 株式等額	空除額 特別徴	家附 称	学 大平大平大平大平大平大平大平大平大平大平大平大平大平大平大平大平大平大平大平	年月日・・・・・・・・・・・・・・・・・・・・・・・・・・・・・・・・・・・・	まれる額の表の表の表の表の表の表の表の表の表の表の表の表の表の表の表の表の表の表の表	者 障 障 障 障 障 摩 摩 摩 摩 摩 摩 摩 摩 摩 摩 摩 摩 摩 摩	家附金の場合の内のは、一番の内の内が、一番の内には、一般の内の内が、一般の内の内が、一般の内が、一体のの内が、一体のの内が、一体のの内が、一体のの内が、一体のの内が、一体のの内が、一体のの内が、一体のの内が、一体のの内が、一体のの内が、一体のの内が、一体のの内が、一体のの内が、一体のの内が、一体のののののののののののののののののののののののののののののののののののの	5世 6	知度 知度 知度 知度 新 五 五 五 五 五 五 五 五 五 五 五 五 五 五 五 五 五 五	調調調調調
● 特例適用: 「配偶者や発展を表現して、	親族に関する 者に関する 事業税に関 非居住者	個 	人 番号 株式等額	MAC 所得に係	字 特	学 大平大平大平大平大平大平大平大平大平大平大平大平大平大平大平大平大平大平大平	年月日・・・・・・・・・・・・・・・・・・・・・・・・・・・・・・・・・・・・	まれる額の表の表の表の表の表の表の表の表の表の表の表の表の表の表の表の表の表の表の表	者 障 障 障 障 障 障 障 障 障 障 障 障 障 障 障 障 障 障 障	寄附金の外居住生生生生の内の内部が指定	5世 6	知度 知度 知度 知度 和度 者給与供	調調調調調
 特例適用 配偶者やする 事業専従者の 住民税・式舎金針の配当所のの 住民税 	親族に関する 者に関する お氏名 事業税に関 非居住者 日 ほんき に対しても は前日 に対しても に対	個 事項 (65) 個 する事項 配当割額控除	人 番号 株式等額	所得に係 空除額 特別徴 円 一 1 担益通算の特別	会	学 大学	年月日・・・・・・・・・・・・・・・・・・・・・・・・・・・・・・・・・・・・	まれる額の表の表の表の表の表の表の表の表の表の表の表の表の表の表の表の表の表の表の表	者 障	寄附金の原のを乗り、任事の内のが通信に	5世 5世 5世 5世 5世 5世 5世 5世	知度 知度 知度 知度 知度 知度 知度 不例相 和 不 不 不 不 不 不 不 不 不 不 不 不 不 不 不 不 不 不	調調調調調調調調調調調調調調調調調調調調調調調調調調調調調調調調調調調調調調調

所得税の確定申告書 (分離課税用)

			整理番号	番号
				第 文
住	Ē	Fi	法	項号
屋	5		所法 損法 魔法 像の	項
_{フリ} 氏	7	ታ ፭	所法 損法 魔法 像	項
			(単位は円)	
		短期	⑤ 対応分 83	
収		譲軽減り	税 物 対 応 分 8	
	分	長 一般分	金税勿対応分緣	
7	離	期特定分	(7) 対応分(86)	
人	⊕ 89	渡軽課分	の 対応分 80	
	課	一般株式等の譲	計額 划 対応分 88	
金	税	上場株式等の譲	(a) X7 165 27 189	
		上場株式等の配当	算 ❷ 対応分 ⑩	
額		先物取引	○ 日本	
鉙		4 林	** *** *** *** *** *** *** *** *** ***	
	i	短 職	エ、	
		短期一般分		
所	Λ	腰 軽 減 分 長 一 般 分		
	分	期性定点		
得	離	譲軽課分	O 25 MACHINE - 5 - 200 BOOK (11)	
	課	一般株式等の譲		差引金額 (収入金額) 特別控除名
_	税	上場株式等の譲		
金		上場株式等の配当		
		先 物 取 引	差引金額の合計額 ⑰	
額	L	山 林	特別控除額の合計額 🕸	
	ì	艮 職	○ 上場株式等の譲渡所得等に関す	ス 東 佰
	総合	合課税の合計額 告書 B第─表の⑫)	上場株式等の譲渡所得等の	<u>~ +7×</u>
税	所得;	から差し引かれる金 吉書 B第一表の❷)		
		⑫ 対応分	○○○○○○○○○○○○○○○○○○○○○○○○○○○○○○○○○○○○○	旧解記细协办员
金	課	@⑥ 対応分		退職所得控除額
の	税さ	66000 対応分	000	
	れる	◎◎ 対応が	OOO	
計	所得	① 対応分		
笛	金額	② 対応分	HIR HIR	例
算	供	③ 対応分		
		⑭ 対応5	000	

〇源泉所得税

利子等の所得税徴収高計算書



配当等の所得税徴収高計算書



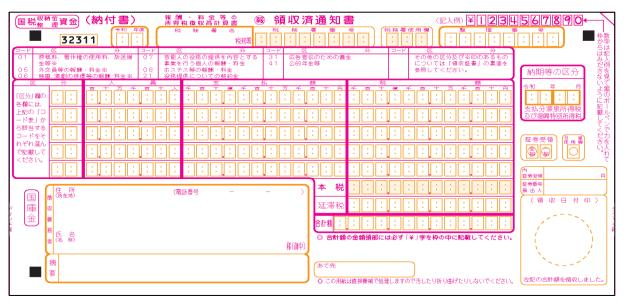
給与所得・退職所得等の所得税徴収高計算書



非居住者・外国法人の所得についての所得税徴収高計算書




報酬・料金等の所得税徴収高計算書



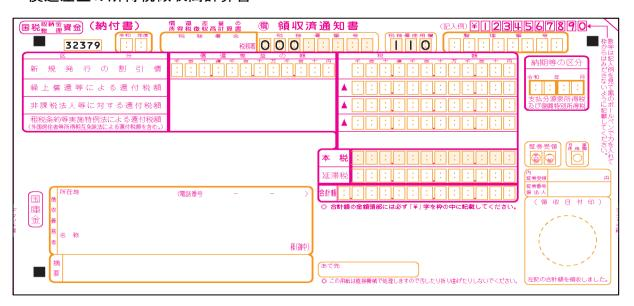
定期積金の給付補てん金等の所得税徴収高計算書



上場株式等の源泉徴収選択口座内調整所得金額及び源泉徴収選択口座内配当等の 所得税徴収高計算書



償還差益の所得税徴収高計算書



割引債の償還金に係る差益金額の所得税徴収高計算書



〇法人税

法人税申告書 (別表一) 白色申告


		務署	e 付)印				令	和	年和	月 務署		配田	管		業種目	1201		拠	Secret Laboratoria	要 否	別 表	*	白色	申告	-	連番	手号				
ŀ	納税地	4							·pu	400 -=	1 34	/SA	<u> </u>	人区		$\overline{}$	[4] [八篇]	である を を は な は な は な は な は な は れ れ れ れ れ れ れ れ れ	高隆 年 合等 特	記以外の 協関。 定の	16等文 16等文 三族法	拉税		番号	ㅗ느				Ţ		I
L	MF17元4 (フリガラ			Ť	電話:	()		_			期末珍	業 利 佐の油 は出資	本金の	,				円非	()	▲ ∧ 務	事業	年度 至)		兆	年	Ц	十億		T F 万
- 1	ンリバラ 法人名												同上が		下の街道	磁人の	(A) 5中/		当しかい	60)	同族会1	┨.	売上	金額							
ŀ	法人番号	+-		T	Т	T	T	Т		1	$\overline{\exists}$	$\overline{1}$					族会	社 '''	小 交牙	11 9F		1		年月日	1 L	/H W	a 46) Alexandria	Ш	
	(フリガラ	h)								<u> </u>	<u> </u>	<u> </u>]	税地								1			(唯認)		滑	定 局	指足	指導等	区 5
ľ	代表 和記名押印	£p									Œ	Ð	114 12	^ / ` '	~ V		貴姓縣	表、損	峰計算1	*、株主	(社員)		年月	Н		L 申	告	<u> </u>	<u></u> 分	Ш	<u> </u>
	代表者 住												添	付書	茅類	本料成係	学安内保証 日保証 10名	計算者 明細者 契治者 資産等	又は預益 ・事業権 等の知用	芸金処分 明况青、 ノ、組稿	E(社員) 分表、勧 組織再 裁再編成	選編に	法人税	O	順	慢		方 入税	O	腴	(C)
3	平成・	令和		年			月			日		業年				去人	、税			申	告書	- 3	2年1	人隆	(₹)	(a 1	用額明	細書	衝	(#
		令和		年		T	月			日	課	说事業 (中間	年度 申告 計算	分の場)地7 :盒	方法 令者	人税 註	年		申 F F	告書	1 ₹8	(付身 (理士	法第	30条	1/4	. Æ	是出の ・ ・ ・ ・ ・ ・ ・ ・ ・ ・ ・ ・ ・	法第	33条 是出有	: @
1	所得金		上 上 	· 町 ₁		十億			<u></u> 万	_	1	(O)	17 异	- ### 	1 ¹	控	_	4	税		超		十億	14 DE		百万			-	ешп	<u>H</u>
ļ	(別 法	表四 [48 人	3の①」) 税 #	¹ 2	뭐	_	井	<u> </u>	+	+		+				除	()3	表六	(-)[(sの③	J) 17			Ц		_[_[Ļ	Ļ	Ц	ᆀ
L	(53 法人称		+ (55)		씸	_	<u> </u>	井	+	<u> </u>		<u> </u>				税額			1 利 六(二) 計			=	<u> </u>	Щ		_		ᆜ	부	Щ	넴
	差 引	装 / (ス)	人税者	+	H	_	_	╬	╬	T		t				か	L) + () した		額 20	=	<u> </u>	띰		_	<u></u>	뉴	╀	屵	닒
の 申	連結納税 場合等に	(2)- の承認を おける既 の報酬数	(3) 取り消され; に控除され; 除額の加算4	2 5	\Box	╗	굮	╁	Ť	Ť	Ϊ	t	Т	Ë		計	- 控	除しき:	(13) れなか	った金	20	F	<u> </u>			_	<u></u>	뉴	╁		ᅰ
制	土利 課	粉化土炭	渡利益金8 「24」+ 別家 別表三(三)[20	ff _		Ì						0	0	0		第 土地	_	地) - (z 譲 渡	税	額の		<u> </u>			╅	╁	╪	t	H	
斠	譲 司	上に対	する税額 3)+(24)													譲渡税	同化		三(二) (二の:		L 93		T	П		T	T	Ť	t	П	
ы	促 ((別表三	保金額 (一)「4」)	0								0	0	0		土地譲渡税額の内訳	同(E(E)		L 24		T			Ť	Ť	Ť	T	0	0
8	,同		する税額 (一)「8」)	9		_										この	所	得税額	等の (21)			Ē				Ī		Ī	Ī		
法人	年 1	Λ ±94	額言	4		_	_	_ _	<u> </u>	<u> </u>	Ļ	<u> </u>	0	0		申告に	` "		納 i) - (1		寶 26										
锐	(4) +	(5) + i	(7)+(9 (7)+(9) (9) (学相当額の整備) ITOL	Щ	4	ᆛ	ᆛ	+	<u> </u>		<u> </u>				による還付	欠よ		の繰 付請			/ <u></u>							T		
n	(別表 天 (1)。 仮装経理	n-J17J+M妻 単に基づ・	(〒6 ⊆ ⊚ + ⊃ 8 〈過大申告	0 10	Н	1	井	4	$\frac{1}{1}$	╁		H				付金額		25) +	計 (26)	+ (27	28	外							Ī		
[控	除	除法人税	頁 1 2	Ш	#	귂	묶	╬	╁		÷				こ月の神	申金	の申初又	告前は欠	の所	得 29		T			Ť	Ť	Ť	T	П	
算	差引所	得に対す	のうち少ない針 る法人税((12) - (13	Ñ 1.4	H		╗	╁	t	T		t	0	0		申告が修	こすが	のべき きゅう	(60) 告によ 法人税 運付言 (65)	り納 額求税	付は 額 30	<u>外</u>					Ī	T	T	0	0
ľ			法人税和	П		i		Ť	Ť	T) 	İ	0	0	1	別	金叉は 表七(一	災害損労)「4の計	長金等の ∫+(別表	当期控除 七(二)[9	第 31		i			Ī	Ť		i		
ŀ	差引確? 法人税?	選 /中間申行 額 (税額と	告の場合はその し、マイナスの 、 (26) へ記入	16	П	┪	寸	╁	Ť	╁		t	0	0		翌期	へ繰り	越す欠損	<u>別表七</u> 絵叉は 「5の	災害損失	金 22		<u> </u>			┪	Ť	╈	t	П	
9	課税	斯子 (4)+(5)	の金額(る法人税を +(7)+(10のが	33					Ť		T	T			it	_	の申-	告によ	よる還	付金額		外		<u> </u>		ı	<u> </u>	_ _	<u>-</u>	اصر	╡
7	標の着	課税が対す	留保金額。 る法人税。 (9)	34					Ī							2 #	# E	. 数:	- (42) 得の まる対		に 額 46		<u> </u>	Н		_	<u> </u>	╬	╁	H	닒
#	人算	(33)	法人税和 + (34)	55								0	0	0		の 伸で	与に) I	(68	3)	版 40 に額 47		+		ᅢ	╬	╬	#	Ť	H	뻬
書	地方	(58)		20	Щ	_[_[_[L					告ま がる	り音	「 課題	(69 見標準) (70	生人税	額 48		T	П		┪	╁	╁	0	0	
Į.		(59)	地方法人税 長 八 税 名	37	Щ	4	_	_ļ	_	<u> </u>		<u> </u>				修 划 正 包	易三		与によ 也方法 (74)	り納え	付 49		Ĺ			j	Ī	Ī	İ	0	0
も	分配時間整分(4.65.44.85)	(36) + 1	(37) 見び外国関係会社	数 oo	뷔	_	4	4	+	╁		<u> </u>							利益分配		配当金額					Ī		I			
万[学売を 外国:	税額の) 控除者	8 33	씸	_	<u>_ </u> L	井	+	╁		<u> </u>] 	後の	脚産の分配	又はⅡ	和	牟				決算	確定0		和	年			
사	(別	表六(二) [50]) / 海上由先	20	뭐	_	_ -	+	╬	+		<u> </u>				還	す	. H L			il	行	-,	Z	本店·支	店		垂	便局は	2等	_
됍			地方法人税 地方法人税 と 人 税 和 (40) - (41)			_	<u> </u>	_	╈	╁		T	0	0		付を必					企庫・組 豊協・漁	合		E	出 張 本所·支	所	Ĭ	質金			
計			(40) - (41 方法人税	- 1 - 1	H	╗	┰	╬	t	T		t	0	0		支けよ	融機に	座			- pre- 1007		ゆうり	上銀行	·0	-					\dashv
昇			告の場合はその し、マイナスの 、 (45) へ記入	1 1		_	'L		<u> </u>	T	, 	1	0	0	<u>,</u>	うと	関層	号	务署处	1理相	# ·		貯金	記号香	뭉		Т	\top			\dashv
	(42) - (4	3) 場合は	、(45) 心配力	/ ^^	لب	<u> </u>	<u>L</u>	_	<u> </u>		<u> </u>	<u> </u>			П	_		,/u/2				_	Ψ	_				<u></u>	_	_	_
																				税 署	理 名 扌	甲 6									(F)

法人税申告書(別表一) 青色申告

		務署	受付 印				4	和	4	= 税務	月署	E 長展		管		種目		法人	伏に 沢 書	会 否	u Mas	別 妻 等	*	青色	申台	<u> </u>	- 連	番	븅				
ı	納税	地	-											-		区 欠種 目		能くま みな 人格	海支の国家)子版社員 しな雑様/ のない社国	等等	以外の 協問組 の 医	6等文 提 法	税税	整理事業		16	$\underline{\rfloor}$		7年日			卫	
ŀ	(フリガ				電影	舌()						期末 額又	見在の は 出生	資本金 (金の)	の調			円	┛非境	小法	務		至)	_	L	兆] [億	<u>_</u>	
	法人	.														urone 区分) 6.中 (灰金	定 同:	ildovier (E)桑社	1		土 署	売上		4	ᆜ	<u> </u>	7年	<u> </u>	<u></u>	ᆚ	
Ì	法人番	持									T	T		IH to	加粉卡	10及で	T	(OPENE	(11±				١	申告· 通信日			見印	炉	」「 指 ?	自局	指定	指道等	Ш
İ	(フリガ 代 表]		名等							理					Ė		11	٦		Ī
١	記名押代表	桕										•)	L	2 t. e	the de		対脈	表、損益 計算者又	計算者、 は損益:	株主(金処分)	社員)	資機			Γ.	. #		#fn	+	分	_	
		所														書 剡			表、損益 計算者 明細者 明 対 対 対 対 対 を が 等 の の の の の の の の の の の の の の の の の の					法人税	O	规	XX	低重	法人		(F)	期限)	长
	平成	・令和			F		J F.			[去人 方法.				申台			2年』 6付ま	以降 要否	(¥	9	雷	通提	用額明 出の7	細書有無	(4)	(#
		令和		í	F [] 月] F	3			月申告計 第			令年		年年	月月		昌)	15	書	法 ! 面 拐	第30 : 出	条	(1)	税の	理土 2の	法第	·33 <i>集</i> 是出有	
Ī		金額又6			1 [1	T		百万]	控い	1′′	f 得 引表六 (Г	十種			百7	ਰ 	ī	7			
		人 53) + (54		'			Ī]	除税	夕		税	額	10	F	\top	Ė		T	t	T	T	t	Н	\parallel
-1	()	税額の制 別表六(デ	t)[4])][額	r		計 + (18		19	Ē	Ï	Ī	Ĺ	Ï	İ	Ë	Ï	Ī		
ומ		引 (2)- 親の承認を	(3)	- 1	4				Ц						L		か計	控	医除し			20					Ĺ	Ī					$\bar{\Box}$
‡ ‡	場合等 法人税 + 311 🛭	税の承認を における 関の特別指 果税土 地割	に控除さ 除額の加 藤渡利益	全類		<u> </u>	<u> </u>		Щ			Щ	L	L	L	╣	算	┸		- (20)	21											
<u>-</u>	地益 [別奏三(元) 三の二(25月) 司上に対	「 24」 + 別 別表三(三 する利	(120 页) 克額			1		Ш				0	0		뷞	土地譲渡		. 地 競 (別表三				L	Ļ	<u> </u>	Ļ	L	<u> </u>	<u> </u>	Ļ	Ļ	L	0
٦	度金 郡	(22)+(果税留	23)+(2 '保金	(4)	╣╞	1	<u> </u>		Н				0		10	1	渡税額の内訳		別表三(ニのニ)	[28] -		L	<u> </u>	L		L	<u> </u>	<u> </u>	<u> </u>	ــــ		0
t 3	保庫	(別表三 司上に対 (別表三	するも	見額		1	i	I	П							╣	ڪ	Ė	, (別表 三 (得税額)			24	Ļ		<u> </u>	<u> </u>	<u> </u> 	+	<u> </u>	<u> </u>	▙	0	0
±	342	(別茲二	(-) 0	1)	1		'n	Ï	П					0	0	il.	の申告に	L	1 間	21) 納 作	寸 額	20	F		<u> </u>	<u> </u>	L	╫		╫	╬	Н	H
人	法 (4)	人 税 +(5)+	額 (7)+1	計 (9)	.0		Ī							İ	Ĺ		による		(損金の		としに	27	炸			Л П	_ 	1	╙	┰	<u>. </u>		
頂	に係る控) (別妻六 (整外国税相当額 除対象所得税。 (エの二) [7] + 別 9	原等相当額の 費十七 ⊂の+	推除額] 二)[3])	.1												還付	1	:る還付	付請求 計	税額		<u>卜</u>					<u>!</u>			<u>_</u>		
_	更正。	理に基づ に伴う控	除法人	税額	.2]	金額この		(25) + (26) +		28	Ļ	<u> </u>			L	<u> </u>		Ļ	ـــ	L	
算		除 (1)-(12)と(U 所得に対す		光婚	.3 _	<u> </u>	<u> </u>		Ц			Щ		L	L	╣	の申告が修正	重 () () () () () () () () () () () () () (の 申 合 で 額 又 ・ の で 少 す き き る さ	ス 火 担 (60) による 人 税 者	(金) (金) (金) (金) (金) (金) (金) (金) (金) (金)	29	<u>上</u>					<u> </u>			<u>. </u>		
ŀ	(10)	- (11) -	(12) -	(13)	4		<u> </u>	<u></u>	Щ			Щ	L	0	0	4			(少 する) 1災害損失	(65)			Ļ				L	<u> </u>	L			0	
		申告分の			⊣⊨	<u> </u>	<u> </u>		Щ			Щ	_	0	╬	≓I.	若し	くは	-)[4の計] [21]又は3 (越す欠損:	表七 (三) [10]))	Н	Ļ	Ļ			L	<u> </u>		Ļ	╄		
4	舞蹈	能定 (中間申 見額 (利額と (15) 場合は 基準 対す	の金銭	額に、	.6	<u> </u>	1						_	0	0	<u> </u>	(別	表	七(一)[5の合	*計」)	32	外								<u> </u>		Ш
_	棁額	法 (4)+(5)+(7)+(10: 賀操食	の外書) `	3 L 34 F		1						_			╣			告によ (43) -	(42)		45											
D		課税標準		兑額	5		t		H				0	0	0	1	こ 申 の 告	` ⊦	こり 野対す	。の金 る法 (68) 留保4	親都を翻げ	46	Ľ	L			L	<u> </u>	L	Ļ		\Box	
. ц	_		人 税	487	6	Ť	İ	Ĺ						İ	Í		申で告え	1	市 課税	留保金 (69) 標準法	人税報	9	F		<u> </u>		L	<u> </u>		Ļ			
Z F		保金額に係 (59	る地方法/)		7]	がる修り	1 6	の申告	(70)		140	F		<u> </u>		L	+	T	╁	0	0	0
3		地方:	(37)		88										L][東 一 乗	i] /	金・ラ金の	(74)´´´ 利益、	の配	1 当	F		Ė		T	Ť		╁	t		H
키	(((ji))考を	整外国税相当額 除別象所得税((五の二)[8])++ : (36)のう	(別表十七(三 ち 少 な い	の十三) (金額)	19				Ц				Ĺ		L		残余	財産 分配	の最 <u>令</u> 又は	和 4		月	F			革確 定	の 目	令和	1 4	Ħ	!		
Ŋ	() (m== 00	税 額 (別表六 (三 理に基づ	二) [50])	1.E.A.	10	<u> </u>	<u> </u>		Щ			Ш		<u> </u>	L	$\ $	選~	Т	の日 L				<u> </u>]	*r=.	±r+	╙		郵	便局名	 Z.等	
ガ頂	更正に 差 引	伴う控除 地 方 i	地方法人 去 八 秒	、税額 4		<u> </u>	<u> </u>		Щ			Ш	_				付:	3				庫·組				本店· 出 引	新		预	金			
D H	(38)	- (39) -	(40) - ((41) 4	2	1	1		Н				_	0	_	≓ Ⅱ	受けよ	額	ابتيا		農	協·漁	Táb	ph 3		本所・	支所						
Ţ		特別の調整 特別で			ᆛ늗		1						_			۲1	よりき	對	口座 番号	1 L	wing Ame-			貯金	記号:	音			_	_			
	北方法八 (42) — 1	無定/中間申 税額(税額と (43) 場合に	いマイナ t. (45) へ	紀 文/ 4	4		<u> </u>	<u> </u>	Ш	Ш			_	0	0	1	Ľ	Ţ	※税務	者処:	理欄	L.		_								_	
																					说 置 名	理	; ; ; ;										(F)

〇相続税

相続税の申告書



第3表の1の回欄の⑥④の金額を記入します。

被相続人

<u>a</u>								2		O IM			-	Тыхрад				りませ	3							
w	課利	总価	格の	0 1	1	十額	į	€	遺	産	K	係	る	基	礎	控	除	額	0	課	税	遺	直	Ē #	È	名
/ 貧	∂ \$1表\						円							(A) の 相続人		'	0	万円		9						
	6A /					,	000		3,00	0 ^{万円}	+ (61	20万円	×	(2))=			(6	0-0	y))					,
	多3表) ⑥④					,	000	Œ	ヨ の,	人数	及び	りのも	企額	を第1	表®)~事	記し	ます。	(@	⊙ }-0	9)					,
4	法	定 ((注	相) 1	粉	_	人		⑤ #	ø :	法定		第1表	きの	「相続	税の	総額	7	の計算	第	3 表	の	「相続和	見の兼	※額⑦	ıj Ø)言
	氏		4	4			目続 との 柄	相応	続 じ	公人・統分	6	応ず	*る耳	続分 対得金 (⑤) 未満切指	額	/1	となって	の総額の る税額 を算表」) ます。)	9	応ず	る取	続分に な得金額 (⑤) 満切捨て	Ą	基と/下の	税な事	5種
														, (円 000			P.	ł			, 00	円)()			
														, (000							, 00	00			
														, (000							, 00	00			
														, (000							, 00	00			
														, (000							, 00	00			
														, (000							, 00	00			
														, (000							, 00	00			
														, (000							, 00	00			
														٠, (000							, 00	00			
	法定	相続	人の	数		A	人	合	計	1	8	(7	の台	の総教 計額 満切捨)			00	(1)	(10)	の合	の総額 計額)				

(注) 1 ④欄の記入に当たっては、被相続人に養子がある場合や相続の放棄があった場合には、「相続税の申告のしかた」をご覧ください。
2 ③欄の金額を第1表⑦欄〜転記します。財産を取得した人のうちに農業相続人がいる場合は、⑧欄の金額を第1表⑦欄〜転記するとともに、⑪欄の金額を第3表⑦欄〜転記します。

相続税の速算表

	ミ相 続う る取得:		10,000千円 以下	30,000千円 以下	50,000千円 以下	100,000千円 以下	200,000千円 以下	300,000千円 以下	600,000千円 以下	600,000千円 超
税		率	10%	15%	20%	30%	40%	45%	50%	55%
控	除	額	_	500千円	2,000千円	7,000千円	17,000千円	27,000千円	42,000千円	72,000千円

この速算表の使用方法は、次のとおりです。 ⑥欄の金額×税率-控除額=⑦欄の税額 ・倒えば、⑥欄の金額30,000千円に対する税額(⑦欄)は、30,000千円×15%-500千円=4,000千円です。

在情報は、300mでは、各相続人等が相続、遺贈や相続時精算課税に係る贈与により受けた利益の価額を限度として、お互いに連帯して納付しなければならない義務があります。


第2表(令2.7)

(資4-20-3-A4統一)

相続財産の種類別価額表

	単位は円)		被	相	繞	人															_	D		5	- 5	9
種類	細目	番号					各	人	0	合	計				Π	(E	名:	•								
*	整 理 番 号	Г	被	支 柞	続	人																				
,	田	1				Γ			T			Τ						Τ								
土地	畑	2				Π			T			Г						П								
土地	宅 地	3	Г			Γ	ī	T	T		Ī	Τ				Ī		T	Ī		П			П		Γ
の上に	山 林	4	Ī		Î	Ī	Ì	T	Ť	Ì	Ì	Ť				i	ì	Ť	Ì					П		Ē
の上に存する権利	その他の土地	5	r		Ī	Ť	Ĭ	Ť	Ť	Ť	Ï	Ť				T	Ť	Ť	Ï		П			П		ī
権利	計	6	Ī			Ī			Ť			T					Ī	Ť						Ī		厂
を含み	③のうち配偶者居住権に 基 づ く 敷 地 利 用 権	7	T		Ī	Ť	Ī	T	Ť	Ī	Ī	Ť					Ť	Ť	Ī		Ī			П		ī
を含みます。)	⑧のう 通 常 価 額	8	r		Ī	Ť			Ť			Ť						Ť			П			П		T
٥	ち特例 農地等 による 価 額	9	r		T	Ť			Ť			Ť			11		T	Ť						П		Ī
家	•	10	T		i	Ť	Ϊ	Ť	Ť		i	Ť			1	Ť	Ť	Ť	Ï					П	T	Ī
	⑩のうち配偶者居住権	11	Ħ	Ī	Ī	Ť	ī	Ť	Ť	ī	Ť	Ť	Ï		1	T	Ť	Ť	ī		П	$\overline{\Box}$		Ħ		Ť
事	機械、器具、農耕具、 その他の減価償却資産	100	r		T	Ť	ī	Ť	Ť	Ť	Ť	Ť	i		1	Ti	Ť	Ť			П			П		Ť
業	商品、製品、半製品、 原材料、農産物等	13	Ħ	Ϊ	i	Ť	Τ̈́	Ť	Ť		Ť	Ť	i		1 †	Tit	i	Ť			П			Ħ		T
(農業)	売 掛 金	+	r		Ϊ	Ť	i	i	Ť	٦'n	Τ̈́	Ť			†	Ť	ī	Ť			П			Ħ		Ť
	その他の財産	15	r		T	Ť	ī	T	Ť	Ť	Ť	Ť				T	Ť	Ť	ī					Ħ		广
用財産	計	18	r			Ť	i		Ť			Ť						Ť			П			П		ī
	特定同族 配当還元方式		r			Ť			Ť			Ť			╽╞			Ť						П		T
有	会社の株式 その他の方式 となったもの によったもの		r		T	Ť	ī	T	Ť	Ť	Ť	Ť	T			T	Ť	Ť	ī	П	П			Ħ		Ē
価	の及び®以外の株式及び出資	19	F			Ť	ī	Ť	Ť	Ť	i	Ť			╽╠	i	Ť	Ť	ï		П			Ħ		T
証	公債及び社債	20	r		i T	Ť	i		Ť			Ť						Ť						Ħ		T
	証券投資信託、貸付信託 の 受 益 証 券		r		Ī	Ť	ī	Ť	Ť			Ť						Ť						Ħ		广
券	計	22	r		Î	Ť	Ī	Ť	Ť			Ť				Ť	Ī	Ť						ī		Ē
現	金、預貯金等	23	r		Ī	Ť	T		Ť			Ť					T	Ť			П			П		ī
家	庭 用 財 産	24	Ī		Ï	Ť	Ï	Ť	Ť	Ť	Ī	Ť					Ť	Ť	Ï					ī		T
そ	生 命 保 険 金 等	25	T		Ī	Ť	Ī	T	Ť	Ī	Ī	Ť					Ť	Ť	Ī		Ī			П		ī
0	退職手当金等	26	Ī			Ī			Ť			Ī						Ť						П		ī
他の	立 木	2	Ī			Ī			Ť			Ī						Ť						Ī		ī
財	そ の 他	28			Ī	Ī	Ī	Ī	Î	ĪĪ	Ī	Ī			1	Ī	ĬĪ	Ť								
産	計	29				Ī		Ī	Ī			I					JĒ	Ī								Ē
合(計 B++++++++++++++++++++++++++++++++++++	30				Γ		I	I			Γ						I								
	続時精算課税適用財産の価額	31				Γ			Ī																	
	動 産 等 の 価 額 ⑤ + ⑩ + ⑫ + ⑰ + ⑱ + ⑳)	32				Ι		I	T			Γ						Τ								
債	僨 務	33				Ī		Ī	T			Г						Γ								
務	葬 式 費 用	34)				I			I																	
等	合 計 (③ + ④)	35				Ī			T			Π						Ι								
差	引純資産価額(⑩+勁-勁) (赤 字 の と き は O)	36				Ī			Ī			Π						Ī			Ō					
	資産価額に加算される 年課税分の贈与財産価額	37				Γ		Ī	T			Γ						Ī								
課	税 価 格 (③ + ③) 1,000円未満切捨て)	38							Ī			0	0	0										0	0	0
	・ 申告 年 分 分 分 の 分 の 分 の の 分 の の の の の の の の の			名字	簿 号							申年月	告日							T	T		グル・ 番	ープ 号		
	表(令2.7)	- 1		, j 188	·2					<u>. — — </u>	<u></u>	<u>+7</u>	нЦ	ارنــــــــــــــــــــــــــــــــــــ							1 - 2				<u> </u>	統一

○贈与税 贈与税の申告書



贈与税の申告書(住宅取得等資金の非課税の計算明細書)

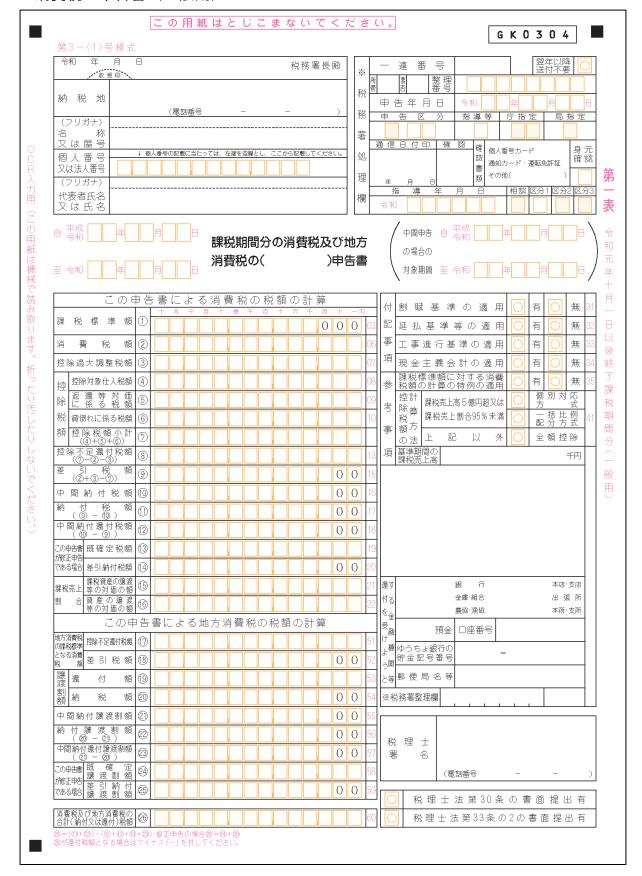
口 和	** ** ** ** ** ** ** ** ** ** ** ** **	非課税	い。 の適	用を受けま	等資金			
日本 クログラング から から から から から から から から から から から から から	は、租税特別措置法第70条の2第1項の規定による住宅取得等資金の の住所・氏名(フリガナ)・申告者との続柄・生年月日	非課税	の適	住宅取得	等資金			
増与者の プリガナの : 所	D住所・氏名(フリガナ)・申告者との続柄・生年月日 取得した財産の正在			住宅取得	等資金			
ワリガナの : 所		易所等					浄しだっ	単位:円 年月日
							の金額	Ę
				令和	年	<u> </u>	月	
.							Щ	
·								
名	(直系柱限)			令和	年		月	E
	祖父3							
¥ H	上記以外 5 期間の場合におします。							
Ĺ _₩	治1、大正2、昭和3、平成4 住宅取得等資金の合計額		32					
		易所等						
所				令和	年		月	E
名	(直系幹期)			令和	年		月	T
	機 展 2 祖父 3					葥		iiir
¥								
4			(23)					100
		1 0	_				+	
非課			_				#	
税限		任3)	$\stackrel{\smile}{-}$		╬	#	#	╬
度	结则仕字资金非理 新第.而得.惟み第.等 亚成	1_	-		╬	井	#	╬
額の	税限度額(注2) に係る契約年月日 令和 +	B	-		#	井	#	<u> </u>
計質			H		44	<u> </u>	#	
	特別住宅資金非課税限度額の残額(⑰-⑱)		_		44	<u> </u>	<u>щ</u>	
受ける	②のうち非課税の適用を受ける金額		-			<u> </u>	<u>Щ</u>	<u> </u>
実績の計	③のうち非課税の適用を受ける金額		41)					
曹	(多の金額と39の金額の合計額を限度とします。)		42					
大変れる	(②に係る贈与者の「財産の価額」欄(申告書第一表又は第二表)にこの金額を転記し	ます。)	43					
兒廳	③のうち課税価格に算入される金額(③-④)		44					
	サラガが 名 非課税限度額の計算 を受ける額の計算 を受ける額の計算	# 課税の適用を受ける金額(第一級) を関係を受ける金額(第一級) を関係を受ける金額(第一級) を関係を受ける金額(第一級) を受ける金額(第一級) ける を使ける を使ける を使ける を使ける を使ける を使	# 2 3 4 4 4 1 1 1 1 1 1 1 1 1 1 1 1 1 1 1 1	# 2 3 4 4 4 4 4 4 4 4 4 4 4 4 4 4 4 4 4 4	# 日本 日本 日本 日本 日本 日本 日本 日本 日本 日本 日本 日本 日本	# 1	#	1

贈与税の申告書(相続時精算課税の計算明細書)

次の特例の適用を受ける場合には、
#########################
特定費与者の住所・氏名(フリガナ)・中告者との統例・生年日日 (フツガナの場に)・中報点(・)は一分化・地名の(・)は一名の理 ・ 学的に見していたが、
#################
特別
日 日 日 日 日 日 日 日 日 日
##
F
F F F F F F F F F F
#####################
#########################
##
日 日 日 日 日 日 日 日 日 日 日 日 日 日 日 日 日 日 日
1
特別
特別控除額の残額(2,500万円一②) (2) 特別控除額(2,500万円一③) (2) 特別控除額(2,500万円一③) (2) 特別控除額(2,500万円一④) (2) 第 中日に繰り越される特別控除額(2,500万円一④) (2) ②の控除後の課税価格(②一③) [1,000円未満切捨て] (2) ②に対する税額(③×20%) (2) (2) (2) (2) (3) 第 2
7
 税 製 額の性験後の課税価格(②一③) [1,000円未満切拾で] ② ② ② ② ② ② ② ② ② ② ② ② ② ② ② ② ② ② ②
税 額 ② (対する税額 (② × 20 %) ② ② ②
の計算
差引税額 (※)→③) ③ ③ ■ ■ □ □ □ □ □ □ □ □ □ □ □ □ □ □ □ □
申告した税務署名 控験を受けた年分 受贈者の住所及び氏名 (「相談時轉算器製選択届出書」に記載した住所・氏名と異なる場合にの上記の特定贈与 写 平成 年分
· · · · · · · · · · · · · · · · · · ·
者からの贈与に 1分別 1分別 1分別 1分別 1分別 1分別 1分別 1分別 1分別 1分別
より取得した 野産に係る過去 零合和 年分
の相続時精算 「課税分の贈与税
の 申 告 状 況
 ♣(注)」上記の標に記入しきれないときは、適宜の用紙に記載し提出してください。 ② 上記に記載された特定贈与者からの贈与について初めて相続時精算課税の適用を受ける場合には、申告書第一表及び「相続時精算課税選択届出書」を必ず提出してください。なお、同じ特定贈与者から翌年以降財産の贈与を受けた場合に算課税選択届出書」を改めて提出する必要はありません。

〇消費税

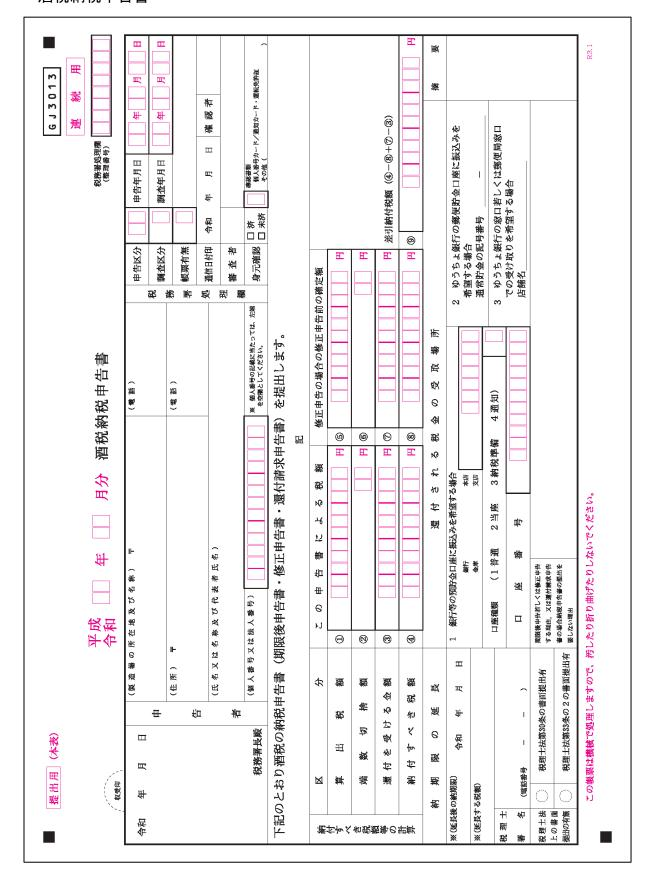
消費税の申告書(一般用)



消費税の申告書 (簡易課税用)

等 2 _ (2) 早 撲	1	この	用	紙(まと	じ	こ ま	まな	: ()	で	< 1	خ خ	<u> </u>	٥ (ر	G K O 4 O 5
第3-(3)号様	8		—						rM vitr		En.	г	Т		* · · · · · · · · · · · · · · · · · · ·
収受印									光榜	署長	. 脱	*	所	_	連番号 翌年以降 送付不要 裏整理
納税地		(冒	· · · · · ·	=		_		_)	税務		申	
(フリガナ) 名 称												署		<u>Ψ</u>	告 区 分 指導等 庁指定 局指定
又は屋号	1 16	国人番号の記	□ ● (/ 一 址	t71	+ 7=141	ds offetea 1.	.1 7	- 4)C	90 % fil	T / +2-	èr ()			通信	日付印確認確個人番号カード 身 :
個 人 番 号 又は法人番号 (フリガナ)	+ 16	37.8.20/8		/C J (I	2. (I.M.)	2 3EMPC			30.4%		50%	9 理		年	認 通知カード・運転免許証 確言 その他() 類
代表者氏名 又 は 氏 名												橇		令和	
自 平成 年]a[•	果税	期間	分	の消	費	脱及	びţ	也方	ī	/	中間申告 自 平成 年 月 日
至令和		月	E		肖費) 申				の場合の 対象期間 至 令和 4 年 月 日
	申台	告書に		る消	肖費:	税の) 税	額 (カ 計	算				<i>i</i> →	割 賦 基 準 の 適 用
課税標準	1	十 兆	i f	Ŧ	十 億	T T	ē	+ :	万 f		+	— <u>н</u>	03	付記	割 賦 基 準 の 適 用 〇 有 〇 無 延 払 基 準 等 の 適 用 〇 有 〇 無
消費税	12		Ħ					T	Ť	Ħ	Ħ	Ħ	06	事	工事進行基準の適用 〇 有 〇 無
賃倒回収に係る消費税	A 3		T		Ť			T	Ť	Ť	Ħ		07	項	現金主義会計の適用 〇 有 〇 無
控除対象仕入税	(4)		T					T	Ť	T	Ħ		08		課税標準額に対する消費
	5							Ti	ī	Ť	Ħ		09	参	区分课税 克上高 売上割合。
税 貸倒れに係る税									Ī	I			10		事 第1種
額控除税額小(4)+(5)+(6)	† ⑦									\mathbb{T}				考	業 第2種
控除不足還付税(8												13		第3種
差 引 税 (②+③-⑦)	9										0	0	15	事	※4種
中間納付税	~										0	0	16		分 第5種
(⑨ - ⑩)	1									<u> </u>	0	0	17	項	第6種
中間納付還付税(00 - 9)	(6)	╀┼┼	<u> </u>		<u> </u>		Ш	<u>_</u>	<u> </u>	<u> </u>	0	0	18		特例計算適用(令57③)
この申告書 既確定税額が修正申告	+		<u> </u>		<u> </u>			<u>_</u>	<u>_</u>	<u> </u>	Щ		19		
である場合差引納付税	Ť	+==	+		4			<u> </u>	4	+	0	0	20		
この課税期間の課税売上	<u> </u>		+		_			4	#	+	屵	_	21	還す付る	銀 行 本店·支店 金庫·組合 出張所
基準期間の課税売上	_			10.	- 20V +	₽ *//		V AT	<u></u>				Ц	を金	
LI L SO ALANI	_	i書に。	ょる ┳━	地方	消貨	章棁	(1) 利	7額	の計	算	$\overline{}$	_	E 4	受融	預金 □座番号
の課税標準」は除个足域的依	+-	+==	╪		<u> </u>	<u> </u>		#	#	┿	0		E0 01	よ機	ゆうちょ銀行の 貯金記号番号 -
	+		+					+	+	+	U	U	UZ 50	一う関	郵 便 局 名 等
没	(19) (19)		+			<u> </u>		#	#	+			00	H	※務署整理欄
割 納 税 等 中間納付譲渡割等	_		+					4	+	┿	0		04 EE	水市	(防有選任儞
納付譲渡割	1 -		+					+	+	+		0	00		
(② - ②) 中間納付還付譲渡割	6		_					#	丰	+	0	0	Eυ	1	理士
(2) - 20)	= 0		+		_			4	#	+	0	U	57	署	
が修正中告 護 渡 割 3	i e		+		_			4	#	+			108 En		(電話番号
である場合 譲渡割り	j (25)						Ш		<u>_L</u>		0	U	59		税理士法第30条の書面提出有
消費税及び地方消費税	D 26		$\overline{}$					$\overline{}$	$\neg \vdash$	\neg			1	To the	税理士法第33条の2の書面提出有

〇酒税 酒税納税申告書



○消費税、酒税以外の間接税

たばこ税及びたばこ特別税納税申告書

/ 収受印	年月分たばこ税及び	整理 番号	
令和年月日	(製造場の所在地及び名称) (〒 −)	
		(電話番号	
	(住所) (〒 一)		
	申 (氏名又は名称及び代表者氏名)	(電話番号 – –	
	告 (個人番号又は法人番号) ↓ 個人番号の記載に当たっる	ては、左端を空欄とし、ここから記載してください。	
74 W W C W.	者 (同上代理人)		
税務署長 殿			
下記のとおりたばこれ します。	税及びたばこ特別税の納税申告書の	(期限後申告書・修正申告書・還付請求申告:	書)を提占
区分	→ この申告書による税額	② 修正申告の場合の ◎ 修正申告前の確定額 ○ 期限後申	
○ たばこ税及びたば○ 別税の税額の合		原工中日前が確定板 日とりる9円	在田 :
⑤ 戻 入 れ よ る も	19	®	
静 一		0	
~ ~ <u> </u>		129	
E 次 害 被 も よ る 期 間 系 は 期 間 系 ま る し に よ る ま ま ま ま ま ま ま ま ま ま ま ま ま ま ま ま ま ま		(3	
金額の計	6 (2+3+4+5)	(4)	
日 還付を受ける:	金額(⑦(⑥-①)	(S)	
① 納付すべき系 (100円未満の端数切り捨	I	(8) (8) (8) (8) (8) (8) (8) (8) (8) (8)	一⑦)
① 還 付 を 受 け と す る 金 融 も	(銀行等への振込) 銀 行 金庫・組合 機 関 農協・漁協	(ゆうちょ銀行の貯金口座への振込) 本店・支店 貯金口座の 出 張 所 記号番号 本所・支所 (郵便局等の窓口受取り)	
未納税·免税物品等亡失	預金 ロ座番号	申告書作成者氏氏 名 名	
たばこ税及びたばこ特別和 書 たばこ税及びたばこ特別和 類 たばこ税及びたばこ特別和	税課税済証明書 通 税災害控除(選付)明細書 通 税課税物件被災確認書 通 損失補償を受けた事実を証する書類 通		出 事類 番号カード/ かード・運転免許
修正申告の場合のこの申告書提出年月	当初 ※ 全和 年 日 日 藤敷	※ 細期限を延長した※	
通信目付	印 ※ 令和 年 月 日 確割	※ 納期限延長の場合の 延長後の納期限	年 月

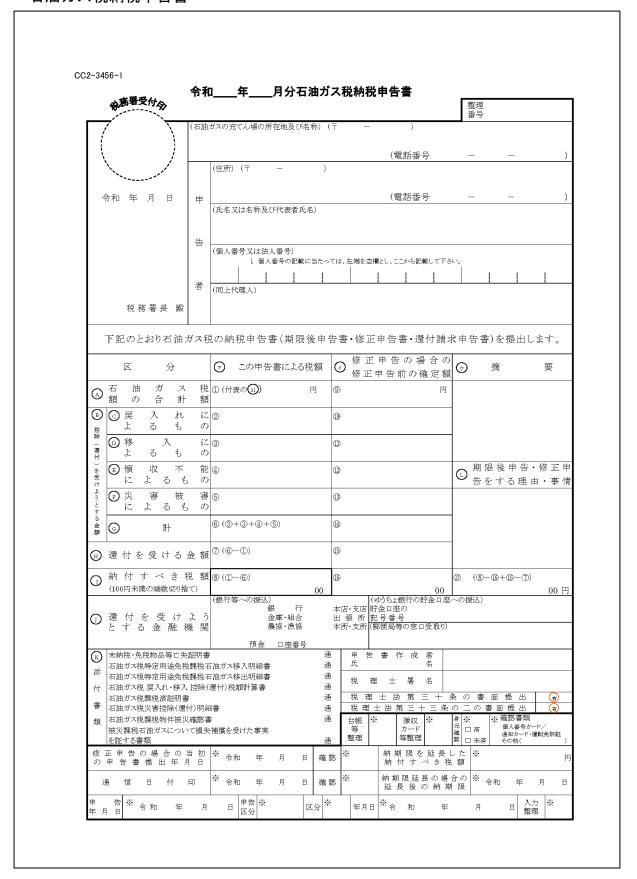
揮発油税及び地方揮発油税納税申告書

					雪	を理	
	製造場の所在地(〒	-)			電	(
令和 年 月 日	及び名称	_)			話電	(
	申 住 所 (フリガナ)					話	
税務署長殿	氏名又は名称 大名又は名称 及び代表者氏名						
	個人番号又は法人番号	: : : :			※ 個人番号の	>記載に当たっては、左端?	≧空欄としてくた
V 受 印 \	者 (フリガナ)						
	同上代理人						
下記のとおり揮発		油税の納税申告	書(□期限後申告	書·□修正申	申告書	期限後申告·修正申	告をする理由
·□還付請求申告書 	f)を提出します。 		税	額			
		十兆千百	十億千百十	万千百	十 — 円 ・ ・		
戻入れに						付 記	事。
控よ						租税特別措置 又は第7項	置法第89条9 の控除又に
湿と	3 & 0 V H 0					沖特令第7· 又は第9項	
付す 保税作業期間経過を 油 発	過による課税分 ^④					還付を受けよう	
受金 平 光 四 次	超過額⑤					1. 銀行等の預金口座に振込み	
け額 計 (②)+3+4+5) 6					-	
還付を受けるst	金 額 (6-1) 7						
納付すべき (100円未満の端数					00		預
こがで 修 正 申 告 前	の確定額⑨					□ 座番号 2. ゆうちょ銀行の貯金口座に振 貯金口座の 記号番号	込みを希望する場合
申正る 差引納付すべき和 生申場	1(10)					記号番号 3、郵便局等の窓口受取りを名	望する場合
書告合 (100円未満の対	而数划指()					L	
① 揮発油税及び 課税標準数量	『地方揮発油税 及び税額計算書	通 ⑩揮	発油稅 未納稅 入 明 和	揮発油	通参考		
'`` ②稅 額 1	(移入) 控除(還付) 計 算 書	①揮3	税・免税物品等亡 発油 税 灯 油 免 税		通通	申告書作成	方 者 氏
③揮発油税災害控付 ④揮発油税課税	物件被災確認書		発油稅航空機 兇揮発油移入		通	, H H I ! ! !	4 · D
⑤ 被災揮発油につい 事 実 を 証			発油 税 航 空 機 兇 揮 発 油 移 出		通 L		
章 ⑥揮発油税保 ⑥経過課税分	税作業期間控除明細書	通 ⑤揮発	油稅石油化学用免	税明細書	通	税 理 士	署
類 ⑦揮発油税課 ⑧揮発油税超			発油税特定		通		
		通 07年	発油 税 特定说揮発油移出	明細書	通	税理士法第309	をの書面 #
「税務署整理欄」は、記録		-			— E	税理士法第33条 税理士法第33条	
	#認書類 個人番号カード/通知 その他(カード・運転免許証					CC2-3
署 申告年月日	: 年: 月:	申告区	分 : : :	区分 :	(年	月日二二年二	: 月:
整 (4 #1 77 17 日	: 0		納期限を延長し	+ 兆	千百十	传 千 百 十 万	千百十


航空機燃料税納税申告書

CC2-3403		n Æ	月分	\ <u>û</u> ± 1717	- 14k kbl: 4k	의 주사 숙.	h #M 년	b#L=1	-				
	令和	ν <u> </u>	<u></u> ЯУ	小机空	俄燃不	斗化化剂	ሳ ተንቲ ዋ	P古書	整理				
	収受印	(納税地の	所在地及び名	4称) (〒	_)		番号	(電	(話)		
令	和年月日												ļ Ž
		(住	所) (〒	=	_)				(電	(話)		
		申	名又は名称	• TL ye /4 :	* * エ ク	`				_			J
		(10	名 人は 名 か	- X O 1 (2	灰有八冶	/							1
		告(個	人番号又は法		11 = 11/ de		F ofte 488 1.1	2.3		· 2 (80° de)			
			↓ 1個人:	番号の記載	に当たつし	は、左端の	₹空欄と	J, CC7739.	配載して	Krean.		I	I
	<₩ ₹₩ ₹₩ ₹₩ ₹₩ ₹₩ ₹₩ ₹₩ ₹₩ ₹₩ ₹₩ ₹₩ ₹₩ ₹₩	者(同	上代理人)	I			-	1	(電	L (話)		
	税務署長 殿												月 香
下	記のとおり航空機燃	4税の納税	申告書(期	限後申	告書・修	正申告						、ます。	>
A	①積込場所の	の所在地	及び名	;称	② 本則	税率適	看 用分		. 数 (税率(沖縄			減税率(離!	島便) 適用
課							Q			Q			£
税標													
準数数													
量													
か計													
算	計 (課 税	標準	数量)	©			6			7		
	税		率		1 kℓ ₹	つき	F.	9 1k	l につき	H		ぱにつき	-
	区 分	この申告	書によるタ	——— 税 額		E申告) [期限行	上 後申台	告・修う 里由・平	正申
③ 本	則 税 率 適 用 分	(6×8))	円	18	. T D	HIL VO 1	正 人 助	· 円	рс	7 2013	еш -	₹ 10
2 軽波	i 就税率(沖縄便)適用分	12 (6×9))		19								
燃料源	或税率(離島便)適用分	(7×10))		2 0								
税	計	14 (11)+(12)	+(3)		(1)								
② 控	除(環付)を受け	(15)			22								
ょ	うとする金額)		3								
	付を受ける金額付すべき税額	(17) ((14)—(15)			(4)				25	\ (M)-	<u>⊕</u> +(33-(16)	,)
_	00円未満の端数切り捨て)	(銀行等への振		00			(uhiti-	00 ちょ銀行の)				00 [
	:付を受けよう	(戦1)寺への旅	銀金庫・組・		本店·3 出 張	所	貯金口 記号番	座の 号			1/2/		
٤	する金融機関	預金	農協・漁「		本所・3	支所	(郵便	局等の窓	口受取り)			
⑤ 添	付書類 航空機燃料 (還付)税額	税取卸控除	— /ab 'pe'		申氏	告 書		者名					
					_	理士							
出 参	考事項					理士							(1)
修正	申告の場合の当初	※ 令和	年 月	日確	32/		₹元 ※	口済	確認	※ 個人	番号カード	一	(有) ※・運転免許
	告書の提出年月日 信 日 付 印	※ 令和	年 月	日確	**		在認 台帳等	一未済※	書類		カード	*	
	in h ili Hi	13 474	十 月	□ 1 ⁹ 唯	th/C2		整理				整理	1	

石油ガス税納税申告書



石油石炭税納税申告書



印紙税納税申告書(書式表示用)

民 出 用○修正申告書として使用するととなば、その直前に確定している統定婦場数者数	世	中 	#	# m m m m m m m m m m m m m m m m m m m	※ ※ ※ ※ ※ ※ ※ ※ ※ ※ ※ ※ ※ ※ ※ ※ ※ ※ ※	発 ※ ※ ※ ※ ※ ※ ※ ※ ※ ※ ※ ※ ※	1		集組	2	
				物业		2計(数量及20日本)	び納付すべき税額) ① ・・・・・・・・・・・・・・・・・・・・・・・・・・・・・・・・・・・・				
v 修正申告理由 · 事情				一种 阿		この申告書が修申告である場	正 常 正 年 古 善 善 善 善 善 善 善 新 納 付 す ベ	2) 備 元 税額 (① - ②	9 00		

印紙税納税申告書 (一括納付用)

G2-371	5	令和	年度分配	印紙税納	税申告書	(一括納付用)		
	収受印	\					整理番号	
,			税文書の作	乍成場所)) (〒 -	-)		
令和	年 月	Ħ				(電話番号)
	114 35는 명	申 告 者		は名称及:) <u>(電話番号</u>) (フリガナ) 左端を空欄とし、こ		一) さい。
	祝務者	■ 長殿						
下	記のとおり T	9 印紙税の納	税申告書			申告書)を提出	します。	
	号 別	預貯金通帳	等の区分	4月:	1 日現在の 座 数	THE 200	税	額
課		普通預金	全通 帳		口座		円	F
	第	通知預金	全通 帳					
税		定期預金	金通 帳					
176	18	当座預金	全通 帳					
		貯蓄預金	全通 帳					
文	号	勤務先預	金通 帳					
		複合預金	全通 帳					
書		小	計				①	
	第19号	複合寄計	毛通 帳				2	
期告をする					納付す	`べき税額	3 (1)+2	0)
後り						修正申告官		
・由修・					この申告書 が修正申告		類 ⑤ (③-4	D)
正事申情					である場合	差引納付すべき税額	4	- ′
参考事項						申告書作成者氏	天名	
	▲ 申告の場合 告書提出	. IVE	战·令和	年 月	確 ※ 認	身元 ※ _{口资} 確認 □未済	※ 確認書類 個人番号カード/通知 その他(知カード・運転免割
	1 目 K H 含 日	*	令和 年	月日	確 ※ 認		※ 徴収ヵ 等 整	l l
申告年月		年 月 日	申告	*	※ 区分	*	1 年 月 日	入力 ※ 整理

電源開発促進税納税申告書

中 中 中 中 中 中 中 中 中 中 中 中 中 中 中 中 中 中 中		月分電源開	発促進税	納税申告	整理整母	
令和 年 月 日	(1	住所)(〒	_)		
	申 (:	名 称)	<u> </u>			
	告 (*	代表者氏名)	(フリガ	ナ)		
	者	法人番号)				
税務署長 殿	(1	同上代理人)	· (フリガ [、]	ナ)		
下記のとおり電源開発	促進税の紀	納税申告書	(期限後申告	告書・修正	申告書)を提出しる	ます。
販売電気の区	分	電	カ	量	税	額
従量料金制の供給販売	重氣			KW時	*	
定額料金制の供給販売	重気				1	
計量自家使用販売					1	
推計自家使用販売					1	
	計	①			2	
					3	
納付すべき税額	100 円	一未満の第	数 切 捨 て)	4	0
この申告書が修正		正申告	前の確分	宮 額	§ (3-4)	0 (
申告である場合	差 ⑥	引納 付	すべき利	. 額		0
推計自家使用販売電気の 電力量の計算方法等の明細		添電源開発(電源開発促)			通のほか、既! 同じ。	に提出
期 限 後 申 告 ・ 修 正 申 告	7			摘		
をする理由・事情						
	*		T *	要	T*	
修正申告の場合の当初		年 月 日	確認	台帳		
修正申告の場合の当初 の申告書提出年月日		<u> </u>	*	等	カード	
	*	年 月 日	確認 ※	等 整理		

国際観光旅客税の計算書

